



Este Boletín se emite por la Bolsa de Comercio de Buenos Aires por cuenta y orden Bolsas y Mercados Argentinos S.A., como Entidad Calificada según Resolución N° 18.629 de la CNV y en ejercicio de las facultades delegadas conforme al art. 32, inc. g) de la Ley 26.831

### INDICE

#### RESUMEN Y PRECIOS DE CIERRE - PROMEDIO PONDERADO

- Resumen Diario..... 2
- Operaciones contado..... 3/8
- Opciones..... 9
- Tasa de pases y cauciones..... 9

#### INFORMACIONES DE SOCIEDADES ANÓNIMAS..... 10

- Artículo 23 del Reglamento de Listado y/o Capítulo XXI de las Normas de la CNV..... 10/15
- Convocatoria..... 15
- Resolución de Asamblea..... 15/16
- Nómina de Directorio..... 16

#### OBLIGACIONES NEGOCIABLES

- Aprobaciones de Programa Global..... 16/17
- Suscripción..... 17/32
- Pago de Intereses y/o Amortización..... 33

#### PYME

- Pago de Intereses y/o Amortización..... 33

#### CEDEARS

- Aprobación y Autorización de Listado..... 34/35
- Aprobación de Ampliación de Monto Máximo de Programa..... 35
- Pago de Dividendo..... 35/43

#### TITULOS PUBLICOS

- Autorización de Listado..... 43
- Pago de Intereses y/o Amortización..... 43/44

#### FIDEICOMISOS FINANCIEROS

- Autorización de Listado..... 44
- Cancelación de Listado..... 44
- Suscripción..... 44/50
- Resultado de Colocación..... 50
- Pago de Intereses y/o Amortización..... 50/51

#### FONDOS COMUNES DE INVERSION

- Adecuación de Montos Listados..... 52
- Resultado de Colocación..... 52/53

#### RESOLUCIONES DE LA CNV..... 53/60

#### INFORMACIONES DE BYMA S.A.

- Arreglos de Negociación Electrónica con Concertación Automática de Operaciones Prioridad Precio-Tiempo (PPT)..... 61
- Análisis de Posiciones Lanzadoras..... 61/64
- Asambleas a realizarse de Sociedades Admitidas a Cotizar..... 65/68

- EDICTOS..... 69/70

#### ANEXO I

(PPT Prioridad-Precio-Tiempo e información Complementaria)

#### OPERACIONES DE VALORES DE RENTA VARIABLE

- Acciones Indice S&P Merval..... 71/95
- Acciones Panel General..... 95/106
- Cedears..... 106/180
- Fondos Cerrados de Inversion Cuotapartes..... 180
- Operaciones a Plazo..... 180

#### OPERACIONES DE VALORES DE RENTA FIJA

- Valores Públicos..... 181/344
- Obligaciones Negociables..... 344/357
- Certificado de Participación..... 357
- Futuro Dolar Estadounidense..... 357

#### OPCIONES

- Operaciones de Opciones..... 358/374
- Operaciones de Pases y Cauciones..... 375/406
- Vtos. de Caución Bursátil y Operaciones de Pase..... 407
- Montos Totales de Vtos. Futuros de Pase y Caución Bursátil..... 407
- Indice sectorial de S&P BYMA
- Préstamos de Títulos..... 407
- Sociedades que se encuentran en "Negociaciones Especiales"..... 407

#### ANEXO II -

Negociación Bilateral SENEBI e Información complementaria.

#### SECUENCIA DE PRECIOS DE COMPRAS Y VENTAS

REGISTRADAS EN SENEBI (Segmento de Negociación Bilateral)

- Títulos Públicos..... 408/415
- Obligaciones Negociables..... 415/418
- Títulos de Deuda..... 418
- Certificados de Participación..... 418
- Arreglos de Negociación Bilateral (SENEBI)..... 419
- Fondos Comunes Cerrados de Inversión Valor de Libros de su Cuota Parte unitaria..... 420/454
- Opciones - Series Habilitadas..... 455/456

#### Se incluyen en la presente edición:

- Síntesis Información Contable Ingresada, Situación Reglamentaria y Calendario de Vencimientos.

#### PROSPECTOS DE:

- ACCS MATBA ROFEX S.A. S/FUSIÓN POR ABSORCIÓN DE MERCADO ABIERTO ELECTRÓNICO S.A.

### RESUMEN BURSATIL

#### INDICE BOLSA - GENERAL

Actual	Anterior	Variación %
73.217.388,430	72.836.128,590	0,520

#### S&P Merval

Actual	Anterior	Variación %
1.727.776,560	1.715.670,670	0,710

#### ESPECIES

Alza 547 ↑ Baja 400 ↓ Sin cambio 73 =

#### CONTADO VALOR NOMINAL VALOR NEGOCIADO

Acc Cupones Plazo	0,000	0,000
Acciones	27.790.326,780	45.104.446.759,220
BONOS	2.435.949.894.278,000	5.206.822.122.794,520
Cauciones	2.519.374.691.676,370	2.668.787.196.627,000
Cedears	5.732.350,000	48.877.231.868,980
Cupones Acciones	0,000	0,000
EQUITY_NO_STD	33.996.749,780	93.982.737.225,510
EQUITY_STD	0,000	0,000
Futuros	11.725,000	11.351.169.250,000
Futuros Indice	4.170.000.000,000	125.620.250,000
Futuros Moneda	11.308,000	11.225.549.000,000
OPTION	214.903,000	1.762.121.873,220
Oblig. Negociables	2.076.606.684,000	44.012.676.340,270
Plazo	0,000	0,000
PxL	0,000	0,000
Cauciones	2.519.374.691.676,370	2.668.787.196.627,000
Cauciones-DOLAR	117.068.743,880	117.078.737,730
Cauciones-DOLAR-PESOS	117.068.743,880	141.136.077.194,709
Cauciones-PESOS	2.519.257.622.932,490	2.527.651.119.432,290
Renta Fija Plazo	0,000	0,000
Senebi Oblig.Negoc	9.047.691.345,000	304.675.334.713,339
Senebi Oblig.Negoc Cl	5.147.176.298,000	144.105.588.808,829
Senebi Oblig.Negoc CN	3.900.515.047,000	160.569.745.904,510
Senebi Publicos	1.668.124.482.513,000	3.466.995.243.101,430
Senebi Publicos Cl	745.998.918.048,000	1.632.472.495.282,740
Senebi Publicos CN	913.077.873.120,000	1.529.847.413.105,340
Senebi Tit Publicos	1.659.076.791.168,000	3.162.319.908.388,090
Préstamo de Valores	5.499.668,000	11.547.708.545,160
Titulos Privados	33.996.749,780	93.982.737.225,510
Titulos Publicos	765.748.805.081,000	1.695.814.203.352,720
Total Contado	2.435.983.891.027,770	5.300.804.860.020,030
Total General	4.955.364.309.000,150	7.994.253.056.315,440

Cantidad de operaciones en rueda del día de la fecha: 552.908 (incluye 21.600 por Opciones)

### EVOLUCION DEL S&P Merval



### ESPECIES CON MAYOR NEGOCIACION

ESPECIE	VTO.	ULTIMO	TOTAL OPERADO
S2S4X	Inm.	113,934	180.200.886.911,000
AL30	Inm.	69.270,000	147.384.251.547,499
AL30	24	69.560,000	66.888.925.655,500
S30S4	Inm.	112,755	53.268.403.673,360
S13D4	24	115,980	41.177.193.801,510

### PRINCIPALES ALZAS

ESPECIE	PRECIO	VARIACION %
FCXD	18,000	23,280
DYCA	526,000	12,750
NIO	1.995,000	12,710
NIOD	1,640	10,810
MCD.B	15.250,000	10,700

### PRINCIPALES BAJAS

ESPECIE	PRECIO	VARIACION %
XPD	4,520	-9,600
PSXD	24,000	-7,690
YPFDB	26.775,000	-7,430
BMA.5	7.500,000	-6,250
MRVLD	5,250	-6,240

### BANCO DE LA NACION ARGENTINA

#### COTIZACIONES DE DIVISAS EN EL MERCADO LIBRE DE CAMBIOS AL CIERRE DE LAS OPERACIONES DEL DIA DE LA FECHA.

DIVISAS	TIPO COMPRADOR \$	TIPO VENDEDOR \$
Dolar U.S.A	967,0000	970,0000
Libra Esterlina	1.293,4592	1.300,3820
Euro	1.078,4951	1.084,2660
Franco Suizos *	114.867,1991	115.379,3598
YENES *	678,7843	682,0023
Dolares Canadienses *	71.472,6014	71.797,5458
Coronas Danesas *	14.449,7766	14.590,5973
Coronas Noruegas *	9.175,9093	9.297,8202
Coronas Suecas *	9.544,5014	9.670,9096
Yuan *	13.547,1274	14.224,4838
Dolar Australiano	666,8432	670,8520

COTIZACION DOLAR BILLETE		
	\$	\$
Dolar U.S.A.	949,5000	989,5000

(\* Cotización cada 100 unidades)

OPERACIONES CONTADO

PRECIOS DE CIERRE Y PROMEDIO PONDERADO

Especie	Cierre		Promedio	Especie	Cierre		Promedio	Especie	Cierre		Promedio			
	Anterior	Del día	Ponderado		Anterior	Del día	Ponderado		Anterior	Del día	Ponderado			
<b>ACCIONES</b>														
AGRO	24hs.	56,800	57,600	57,411	HAVA	Inm.	5,640,000	5,750,000	5,727,279	ABBV	Inm.	23,500,000	24,100,000	24,053,571
AGRO	Inm.	56,300	57,200	57,191	HSAT	24hs.	237,000	235,000	236,256	ABBVD	24hs.	19,450	19,850	19,675
ALUA	24hs.	883,000	882,000	886,146	HSAT	Inm.	246,750	232,000	235,092	ABEV	24hs.	8,730,000	8,830,000	8,811,976
ALUA	Inm.	885,000	878,000	883,354	INTR	24hs.	393,500	392,000	394,995	ABEV	Inm.	8,740,000	8,360,000	8,611,176
ALUAD	24hs.	0,736	0,749	0,740	INVJ	24hs.	400,500	406,000	404,130	ABEVD	24hs.	6,970	7,130	7,191
ALUAD	Inm.	0,730	0,735	0,746	INVJ	Inm.	398,500	408,000	404,595	ABNB	24hs.	10,550,000	10,500,000	10,556,415
AUSO	24hs.	2,950,000	2,975,000	2,960,502	IRS2W	24hs.	1,380,000	1,400,000	1,415,255	ABNB	Inm.	10,550,000	10,450,000	10,474,583
AUSO	Inm.	2,870,000	2,960,000	2,903,433	IRSA	24hs.	1,415,000	1,470,000	1,462,385	ABNBD	24hs.	8,850	9,000	9,078
BBAR	24hs.	4,390,000	4,470,000	4,485,427	IRSA	Inm.	1,410,000	1,455,000	1,442,275	ABT	24hs.	34,600,000	34,600,000	34,893,354
BBAR	Inm.	4,420,000	4,440,000	4,479,968	IRSAD	24hs.	1,150	1,220	1,220	ABT	Inm.	34,100,000	35,225,000	35,085,000
BBARD	24hs.	3,645	3,715	3,714	IRSAD	Inm.	1,200	1,175	1,175	ACN	24hs.	5,770,000	5,710,000	5,748,387
BBARD	Inm.	3,625	3,685	3,684	LEDE	24hs.	1,060,000	1,075,000	1,072,101	ACN	Inm.	5,570,000	5,880,000	5,819,659
BHIP	24hs.	383,000	393,500	391,922	LEDE	Inm.	1,035,000	1,050,000	1,034,841	ACND	24hs.	4,700	5,050	4,976
BHIP	Inm.	384,500	392,000	389,618	LOMA	24hs.	2,120,000	2,045,000	2,053,679	ADBE	24hs.	14,400,000	14,425,000	14,397,357
BMA	24hs.	8,050,000	8,170,000	8,161,672	LOMA	Inm.	2,145,000	2,050,000	2,059,801	ADBE	Inm.	14,325,000	14,425,000	14,402,648
BMA	Inm.	8,050,000	8,120,000	8,149,234	LOMAB	Inm.	2,120,000	2,020,000	2,020,000	ADBED	24hs.	11,900	12,000	11,993
BMA.5	24hs.	8,000,000	7,500,000	7,500,000	LOMAD	24hs.	1,850	1,800	1,804	ADBED	Inm.	11,900	11,800	11,800
BMA.B	24hs.	8,060,000	8,220,000	8,220,000	LONG	24hs.	39,100	39,250	39,227	ADGO	24hs.	14,250,000	14,050,000	14,148,168
BMA.D	24hs.	6,650	6,800	6,769	LONG	Inm.	41,400	39,500	39,364	ADGO	Inm.	14,550,000	13,875,000	14,082,018
BMA.D	Inm.	6,690	6,680	6,746	METR	24hs.	1,115,000	1,115,000	1,124,749	ADGOD	24hs.	11,500	12,600	12,205
BMADB	Inm.	0,000	6,810	6,805	METR	Inm.	1,135,000	1,120,000	1,127,312	ADI	24hs.	19,025,000	19,000,000	19,032,172
BOLT	24hs.	48,450	48,900	49,013	MIRG	24hs.	20,425,000	20,425,000	20,382,491	ADP	24hs.	56,300,000	56,450,000	56,450,000
BOLT	Inm.	48,300	49,150	48,565	MIRG	Inm.	20,450,000	20,375,000	20,486,875	AGE	24hs.	7,930,000	7,840,000	7,898,462
BPAT	24hs.	2,150,000	2,200,000	2,195,462	MOLA	24hs.	18,325,000	18,250,000	18,186,564	AEM	24hs.	17,250,000	16,725,000	16,811,047
BPAT	Inm.	2,105,000	2,165,000	2,172,769	MOLA	Inm.	18,175,000	18,000,000	18,618,805	AIG	24hs.	17,925,000	18,025,000	18,095,577
BYMA	24hs.	307,000	315,000	314,558	MOLI	24hs.	3,075,000	3,080,000	3,072,900	AIG	Inm.	19,850,521	17,125,000	17,125,000
BYMA	Inm.	309,000	316,500	311,188	MOLI	Inm.	3,070,000	3,070,000	3,082,437	AKO.B	24hs.	22,500,000	24,375,000	24,035,776
BYMAD	24hs.	0,254	0,265	0,263	MORI	24hs.	318,500	320,500	321,337	AMAT	24hs.	51,650,000	50,450,000	50,761,866
BYMAD	Inm.	0,261	0,259	0,259	MORI	Inm.	317,000	319,500	319,456	AMAT	Inm.	51,500,000	50,100,000	50,678,082
CADO	24hs.	505,000	508,000	505,478	MTR	24hs.	2,050,000	2,065,000	2,054,841	AMD	24hs.	20,625,000	20,200,000	20,380,766
CADO	Inm.	502,000	507,000	507,000	MTR	Inm.	2,000,000	2,010,000	2,006,466	AMD	Inm.	20,525,000	20,200,000	20,277,882
CAPX	24hs.	6,500,000	6,400,000	6,347,564	OEST	24hs.	1,030,000	1,015,000	1,016,338	AMDD	24hs.	17,000	16,750	16,800
CAPX	Inm.	6,430,000	6,210,000	6,229,109	PAMDB	Inm.	0,000	2,450	2,452	AMDD	Inm.	16,900	16,750	16,862
CARC	24hs.	28,600	29,500	29,296	PAMP	24hs.	2,855,000	2,890,000	2,919,488	AMGN	24hs.	13,100,000	13,250,000	13,339,564
CARC	Inm.	28,450	29,000	29,275	PAMP	Inm.	2,855,000	2,880,000	2,919,936	AMGND	24hs.	11,200	11,500	11,185
CECO2	24hs.	300,500	300,500	302,022	PAMPD	24hs.	2,380	2,405	2,416	AMX	24hs.	20,075,000	20,150,000	20,192,230
CECO2	Inm.	300,500	300,500	300,835	PAMPD	Inm.	2,390	2,400	2,424	AMX	Inm.	20,875,000	19,025,000	19,025,000
CELU	24hs.	1,080,000	1,100,000	1,093,292	PATA	24hs.	1,150,000	1,145,000	1,149,779	AMZN	24hs.	1,625,000	1,600,000	1,612,595
CELU	Inm.	1,070,000	1,095,000	1,098,440	PATA	Inm.	1,150,000	1,150,000	1,150,000	AMZN	Inm.	1,635,000	1,595,000	1,610,028
CEPDB	Inm.	1,020	1,005	1,005	POLL	24hs.	479,000	460,000	460,000	AMZND	24hs.	1,360	1,320	1,335
CEPU	24hs.	1,195,000	1,200,000	1,210,080	RICH	24hs.	903,000	899,000	902,444	AMZND	Inm.	1,340	1,340	1,333
CEPU	Inm.	1,195,000	1,195,000	1,204,130	RICH	Inm.	900,000	902,000	891,781	ANF	24hs.	169,000,000	177,600,000	176,151,705
CEPUD	24hs.	1,025	1,000	1,029	RIGO	24hs.	880,000	870,000	870,909	ANF	Inm.	170,100,000	176,400,000	176,400,000
CEPUD	Inm.	1,060	1,040	1,041	ROSE	24hs.	111,000	111,000	111,000	ARCO	24hs.	21,175,000	21,850,000	21,831,042
CGPA2	24hs.	1,925,000	1,895,000	1,918,226	SAMI	24hs.	850,000	887,000	874,261	ARCO	Inm.	21,125,000	22,675,000	21,990,639
CGPA2	Inm.	2,000,000	1,920,000	1,924,863	SAMI	Inm.	847,000	848,000	866,208	ARKK	24hs.	5,800,000	5,890,000	5,891,851
COME	24hs.	251,000	264,000	256,971	SEMI	24hs.	125,000	135,250	131,098	ARKK	Inm.	5,750,000	5,840,000	5,877,247
COME	Inm.	247,500	258,000	255,276	SEMI	Inm.	124,500	134,750	128,604	ARKKD	24hs.	4,815	4,890	4,888
CRE3W	24hs.	700,000	700,000	700,324	SUPV	24hs.	1,815,000	1,825,000	1,830,784	ASR	24hs.	17,575,000	17,550,000	17,671,875
CRE3W	Inm.	715,000	670,000	642,381	SUPV	Inm.	1,825,000	1,820,000	1,823,297	AVGO	24hs.	5,610,000	5,440,000	5,457,101
CRES	24hs.	1,110,000	1,115,000	1,121,998	TECO2	24hs.	1,910,000	1,905,000	1,934,657	AVGO	Inm.	5,580,000	5,390,000	5,429,177
CRES	Inm.	1,110,000	1,105,000	1,113,402	TECO2	Inm.	1,915,000	1,890,000	1,937,715	AVGOD	24hs.	4,640	4,500	4,537
CRESD	24hs.	0,918	0,934	0,917	TECOD	24hs.	1,600	1,595	1,593	AVGOD	Inm.	4,615	4,510	4,508
CTIO	24hs.	2,315,000	2,370,000	2,375,901	TECOD	Inm.	1,725	1,590	1,590	AVY	24hs.	15,100,000	15,225,000	15,245,833
CVH	24hs.	4,990,000	4,950,000	4,942,435	TGN4D	24hs.	2,700	2,750	2,732	AXP	24hs.	21,925,000	22,225,000	22,245,968
CVH	Inm.	5,020,000	4,950,000	4,932,161	TGN4D	Inm.	0,220	2,850	2,851	AXP	Inm.	21,325,000	22,175,000	22,185,537
DGCE	24hs.	1,330,000	1,365,000	1,372,275	TGNO4	24hs.	3,350,000	3,415,000	3,391,464	AXPD	24hs.	18,500	18,600	17,819
DGCE	Inm.	1,310,000	1,345,000	1,309,444	TGNO4	Inm.	3,370,000	3,400,000	3,389,925	AZN	24hs.	47,950,000	47,800,000	48,024,278
DGCU2	24hs.	1,325,000	1,335,000	1,334,162	TGSU2	24hs.	4,750,000	4,640,000	4,673,240	AZN	Inm.	47,100,000	45,550,000	45,550,000
DGCU2	Inm.	1,300,000	1,320,000	1,327,064	TGSU2	Inm.	4,795,000	4,620,000	4,674,073	BA	24hs.	7,920,000	8,010,000	8,024,550
DOME	24hs.	72,300	67,600	67,869	TGSUD	24hs.	4,300	4,200	4,303	BA	Inm.	7,910,000	8,010,000	8,003,723
DYCA	24hs.	466,500	526,000	507,309	TRAN	24hs.	1,725,000	1,805,000	1,807,600	BAC	24hs.	12,125,000	12,100,000	12,176,394
EDN	24hs.	1,405,000	1,405,000	1,429,754	TRAN	Inm.	1,725,000	1,770,000	1,785,527	BAC	Inm.	12,175,000	12,125,000	12,153,011
EDN	Inm.	1,400,000	1,400,000	1,436,946	TRAND	Inm.	0,193	1,480	1,479	BACD	24hs.	10,050	10,100	10,110
EDND	24hs.	1,160	1,170	1,176	TXAR	24hs.	839,000	852,000	848,887	BACD	Inm.	9,880	10,050	9,988
EDND	Inm.	1,145	1,175	1,205	TXAR	Inm.	839,000	849,000	845,364	BABA	24hs.	14,300,000	14,675,000	14,834,982
FERR	24hs.	146,250	149,500	148,225	TXARD	24hs.								

OPERACIONES CONTADO

PRECIOS DE CIERRE Y PROMEDIO PONDERADO

Especie	Cierre		Promedio	Especie	Cierre		Promedio	Especie	Cierre		Promedio
	Anterior	Del día	Ponderado		Anterior	Del día	Ponderado		Anterior	Del día	Ponderado
BIOX Inm.	9.790,000	9.800,000	9.864,964	DOW Inm.	11.025,000	11.375,000	11.444,886	HUT Inm.	78.450,000	79.700,000	80.205,373
BIOXD 24hs.	8,290	8,310	8,433	E 24hs.	9.280,000	9.410,000	9.410,000	HUTD 24hs.	64,300	66,400	65,906
BIOXD Inm.	8,150	8,100	8,100	EA 24hs.	12.625,000	12.725,000	12.757,952	HWM 24hs.	121.800,000	122.000,000	122.260,000
BITF 24hs.	13.600,000	13.775,000	13.891,966	EA Inm.	12.200,000	12.425,000	12.425,000	IBM 24hs.	18.250,000	18.075,000	18.296,761
BITF Inm.	13.700,000	13.825,000	13.945,341	EBAY 24hs.	39.175,000	39.200,000	39.161,529	IBM Inm.	18.250,000	18.100,000	18.254,310
BITFD 24hs.	11,300	11,400	11,470	EBAYD 24hs.	33,400	32,700	32,700	IBMD 24hs.	15,050	14,900	15,071
BITFD Inm.	10,950	11,550	11,480	EBR 24hs.	35.925,000	36.275,000	36.280,000	IBMD Inm.	15,000	14,900	14,954
BK 24hs.	44.100,000	44.150,000	44.146,429	EBR Inm.	35.275,000	34.350,000	34.350,000	IBN 24hs.	38.375,000	37.650,000	37.804,107
BKNG 24hs.	7.350,000	7.370,000	7.401,686	EEM 24hs.	11.475,000	11.425,000	11.506,615	IFF 24hs.	10.675,000	10.800,000	10.846,875
BKNG Inm.	7.150,000	7.150,000	7.127,559	EEM Inm.	11.500,000	11.425,000	11.507,227	INFY 24hs.	28.075,000	27.550,000	27.556,373
BKR 24hs.	0,000	6.500,000	6.500,000	EEMD 24hs.	9,580	9,510	9,513	INFY Inm.	27.075,000	27.700,000	27.700,000
BMY 24hs.	20.500,000	20.900,000	21.049,532	EEMD Inm.	9,590	9,520	9,493	ING 24hs.	7.390,000	7.620,000	7.620,000
BMY Inm.	20.550,000	21.100,000	21.102,397	EFX 24hs.	22.275,000	22.300,000	22.333,333	INTC 24hs.	5.890,000	5.850,000	5.898,993
BMVD 24hs.	17,450	17,500	17,500	EFX Inm.	22.668,224	21.500,000	21.500,000	INTC Inm.	5.880,000	5.850,000	5.887,548
BNG 24hs.	23.525,000	24.050,000	24.083,118	ERIC 24hs.	4.755,000	4.705,000	4.740,357	INTCD 24hs.	4,870	4,885	4,877
BP 24hs.	7.580,000	7.740,000	7.724,698	ERJ 24hs.	45.425,000	43.950,000	44.711,189	INTCD Inm.	4,810	4,865	4,852
BP Inm.	7.580,000	7.610,000	7.669,072	ERJ Inm.	44.600,000	44.600,000	44.600,000	IP 24hs.	14.950,000	15.075,000	15.075,000
BPD 24hs.	6,220	6,500	6,506	ETSY 24hs.	4.285,000	4.390,000	4.434,833	ITUB 24hs.	8.310,000	8.330,000	8.301,106
BRFS 24hs.	16.650,000	16.450,000	16.578,203	ETSY Inm.	4.120,000	4.260,000	4.261,667	ITUB Inm.	8.470,000	8.140,000	8.301,905
BRFS Inm.	16.800,000	16.600,000	16.600,000	EWZ 24hs.	18.275,000	18.325,000	18.389,265	IWM 24hs.	26.950,000	27.075,000	27.289,733
BRKB 24hs.	25.375,000	25.525,000	25.590,928	EWZ Inm.	18.300,000	18.150,000	18.421,567	IWM Inm.	26.900,000	27.125,000	27.349,857
BRKB Inm.	25.325,000	25.500,000	25.594,695	EWZD 24hs.	15,400	15,200	15,205	IWMD 24hs.	22,300	22,500	22,915
BRKBD 24hs.	21,200	21,150	21,185	EWZD Inm.	15,550	15,200	15,200	IWMD Inm.	22,200	22,600	22,607
BRKBD Inm.	21,050	21,400	21,218	F 24hs.	13.100,000	13.275,000	13.392,855	JD 24hs.	11.625,000	12.200,000	12.169,695
BSBR 24hs.	6.530,000	6.520,000	6.594,464	F Inm.	13.125,000	13.200,000	13.398,000	JD Inm.	11.600,000	12.150,000	12.154,972
BSBR Inm.	6.980,000	6.410,000	6.515,000	FCX 24hs.	21.225,000	21.025,000	21.297,751	JDD 24hs.	9,560	10,150	10,027
C 24hs.	25.250,000	25.350,000	25.514,339	FCX Inm.	21.300,000	21.250,000	21.344,643	JDD Inm.	9,600	10,050	10,033
C Inm.	25.175,000	25.250,000	25.424,490	FCXD 24hs.	14,600	18,000	17,450	JMIA 24hs.	6.500,000	6.730,000	6.701,484
C.D 24hs.	21,000	20,950	21,018	FD 24hs.	10,750	11,300	11,265	JMIA Inm.	6.420,000	6.720,000	6.674,005
C.D Inm.	21,700	21,000	21,004	FDX 24hs.	32.625,000	32.900,000	33.077,847	JMIAD 24hs.	5,390	5,600	5,529
CAAP 24hs.	89.850,000	88.250,000	90.334,073	FDX Inm.	32.850,000	32.950,000	33.067,647	JMIAD Inm.	5,230	5,600	5,527
CAAP Inm.	90.500,000	90.500,000	90.500,000	FDXD 24hs.	27,650	27,950	27,950	JNJ 24hs.	13.200,000	13.275,000	13.323,534
CAH 24hs.	44.900,000	45.000,000	45.143,889	FMX 24hs.	20.700,000	20.375,000	20.758,557	JNJ Inm.	13.250,000	13.325,000	13.324,155
CAR 24hs.	4.050,000	4.125,000	4.164,533	FSLR 24hs.	17.400,000	17.425,000	17.659,251	JNJ 24hs.	10,900	10,950	10,973
CAT 24hs.	24.000,000	24.050,000	24.208,827	FSLR Inm.	17.300,000	17.375,000	17.627,193	JNJD 24hs.	11,300	11,000	11,000
CAT Inm.	24.100,000	23.825,000	24.127,972	GE 24hs.	28.375,000	28.475,000	28.566,783	JNJD Inm.	11,300	11,000	11,000
CATD 24hs.	19,800	20,000	19,900	GE Inm.	26.982,053	28.025,000	27.496,667	JPM 24hs.	17.200,000	17.275,000	17.318,432
CCL 24hs.	7.680,000	7.630,000	7.702,786	GED 24hs.	23,550	23,650	23,609	JPM Inm.	17.125,000	17.175,000	17.335,169
CDE 24hs.	9.220,000	8.750,000	8.831,633	GED Inm.	23,865	22,950	22,950	JPMD 24hs.	14,250	14,250	14,250
CDE Inm.	9.010,000	8.790,000	8.790,000	GFI 24hs.	19.800,000	19.975,000	20.078,883	JPMD Inm.	14,050	14,400	14,361
CL 24hs.	42.275,000	42.400,000	42.561,156	GGB 24hs.	17.050,000	17.125,000	17.226,060	KEP 24hs.	9.510,000	9.740,000	9.740,000
COIN 24hs.	8.230,000	8.710,000	8.584,476	GGBD 24hs.	14,500	14,700	14,669	KGC 24hs.	12.025,000	11.625,000	11.817,969
COIN Inm.	8.210,000	8.670,000	8.600,913	GILD 24hs.	25.525,000	25.650,000	25.824,648	KMB 24hs.	29.100,000	29.275,000	29.321,250
COIND 24hs.	6,750	7,230	7,099	GILD Inm.	25.200,000	25.850,000	25.866,667	KO 24hs.	17.525,000	17.700,000	17.695,036
COIND Inm.	6,790	7,210	7,180	GILDD 24hs.	20,450	21,050	21,240	KO Inm.	17.525,000	17.750,000	17.678,987
COST 24hs.	23.100,000	22.700,000	22.695,748	GLOB 24hs.	13.500,000	13.525,000	13.656,531	KO.B 24hs.	17.525,000	17.700,000	17.696,087
COST Inm.	23.000,000	22.550,000	23.090,741	GLOB Inm.	13.550,000	13.550,000	13.416,820	KOD 24hs.	14,400	14,700	14,576
COSTD 24hs.	18,950	19,700	19,782	GLOBD 24hs.	11,100	11,250	11,305	KOD Inm.	14,450	14,650	14,575
CRM 24hs.	18.800,000	18.900,000	18.861,704	GLW 24hs.	13.850,000	13.725,000	13.804,400	KOFM 24hs.	56.500,000	55.650,000	55.985,795
CRM Inm.	18.700,000	18.875,000	18.809,375	GLW Inm.	13.225,000	13.475,000	13.471,023	LAAC 24hs.	0,000	4.150,000	4.333,753
CRMD 24hs.	15,550	15,600	15,536	GM 24hs.	9.340,000	9.520,000	9.586,924	LAC 24hs.	3.410,000	3.300,000	3.414,053
CRMD Inm.	14,550	15,500	15,500	GM Inm.	9.340,000	9.520,000	9.559,000	LAC Inm.	3.325,000	3.320,000	3.428,141
CSCO 24hs.	12.975,000	13.000,000	13.045,042	GMD Inm.	8,000	7,700	7,700	LACD 24hs.	2,855	2,800	2,841
CSCO Inm.	12.950,000	12.950,000	13.019,531	GOGLD 24hs.	2,880	2,900	2,898	LACD Inm.	2,790	2,800	2,856
CSCOD 24hs.	10,800	10,750	10,733	GOGLD Inm.	2,835	2,910	2,903	LLY 24hs.	19.950,000	19.325,000	19.406,182
CSCOD Inm.	10,450	11,000	11,000	GOLD 24hs.	12.950,000	12.425,000	12.527,984	LLY Inm.	19.825,000	19.300,000	19.363,339
CVS 24hs.	4.865,000	5.050,000	5.115,962	GOLD Inm.	12.925,000	12.425,000	12.585,608	LLYD 24hs.	17,000	16,100	16,138
CVS Inm.	4.855,000	5.150,000	5.012,418	GOLDD 24hs.	10,700	10,350	10,405	LLYD Inm.	16,850	16,000	16,008
CVSD 24hs.	3,880	4,200	4,148	GOLDD Inm.	10,750	10,350	10,351	LMT 24hs.	35.675,000	35.900,000	35.802,019
CVX 24hs.	10.900,000	11.175,000	11.171,857	GOOGL 24hs.	3.445,000	3.475,000	3.496,020	LMT Inm.	37.175,000	36.000,000	35.909,615
CVX Inm.	10.875,000	11.225,000	11.155,357	GOOGL Inm.	3.435,000	3.490,000	3.494,748	LMTD 24hs.	30,200	29,500	29,646
CVXD 24hs.	9,150	9,300	9,197	GPRK 24hs.	9.820,000	9.820,000	9.776,430	LMTD Inm.	29,200	29,500	29,500
CVXD Inm.	9,170	9,200	9,210	GPRKD 24hs.	7,650	8,100	8,100	LND 24hs.	5.790,000	5.800,000	5.762,353
CX 24hs.	7.850,000	7.600,000	7.680,460	GRMN 24hs.	71.300,000	71.150,000	71.233,333	LND Inm.	18.625,000	18.175,000	18.146,803
DAL 24hs.	7.750,000	7.740,000	7.811,389	GS 24hs.	47.075,000	47.225,000	47.370,954	LRCX 24hs.	18.700,000	18.200,000	18.185,969
DAL Inm.	7.730,000	8.000,000	8.000,000	GS Inm.	46.700,000	47.075,000	47.075,000	LRCXD 24hs.	15,500	15,500	15,500
DD 24hs.	21.900,000	22.050,000	22.024,727	GSK 24hs.	12.550,000	12.550,000	12.579,366	LRCXD Inm.	0,000	15,500	15,500
DD Inm.	20.000,000	21.050,000	21.050,000	GSK Inm.	13.800,000	13.400,000	13.400,000	LREN3 24hs.	4.035,000	3.975,000	4.016,452
DE 24hs.	12.625,000	12.775,000	12.818,129	HAL 24hs.	17.075,000	17.600,000	17.492,515	LVS 24hs.	29.725,000	31.500,000	31.370,917
DE Inm.	12.550,000	12.825,000	12.809,733	HALD 24hs.	14,650	14,600	14,558	LVS Inm.	28.825,000	31.325,000	31.325,000
DED Inm.	9,400	10,900	10,900	HALD Inm.	15,514	14,450	14,450	LYG 24hs.	1.935,000	1.905,000	1.936,684
DEO 24hs.	28.750,000	28.925,000	29.119,231	HAPV3 24hs.	921,000	906,000	914,722	LYG Inm.	1.875,000	1.920,000	1.920,000
DEO Inm.	28.825,000	29.000,000	29.175,000	HD 24hs.	15.275,000	15.350,000	15.405,140	MA 24hs.	18.350,000	18.375,000	18.400,747
DESP 24hs.	15.500,000	15.600,000	15.713,761	HD Inm.	15.150,000	15.300,000	15.453,740	MA Inm.	18.275,000	18.250,000	18.332,143
DESP Inm.	15.425,000	15.475,000	15.620,896	HDB 24hs.	40.425,000	39.575,000	39.649,453	MAD 24hs.	15,000	15,250	15,325
DESPD 24hs.	12,900	12,850	12,937	HL 24hs.	8.810,000	8.340,000	8.428,819	MCD 24hs.	15.500,000	15.550,000	15.646,167
DESPD Inm.	12,600	12,950	12,950	HMC 24hs.	41.225,000	39.700,000	39.890,294	MCD Inm.	15.425,000	15.500,000	15.582,802
DIA 24hs.											

## OPERACIONES CONTADO

## PRECIOS DE CIERRE Y PROMEDIO PONDERADO

Especie	Cierre		Promedio	Especie	Cierre		Promedio	Especie	Cierre		Promedio
	Anterior	Del día	Ponderado		Anterior	Del día	Ponderado		Anterior	Del día	Ponderado
METAD 24hs.	24,000	24,000	24,118	PBRD Inm.	15,000	14,900	14,778	SPGI 24hs.	13,875,000	13,975,000	14,106,193
METAD Inm.	23,950	23,950	23,923	PCAR 24hs.	40,000,000	40,200,000	40,562,381	SPOT 24hs.	16,575,000	16,250,000	16,328,758
MFG 24hs.	5,100,000	4,940,000	4,949,348	PEP 24hs.	11,575,000	11,600,000	11,668,528	SPOT Inm.	16,325,000	16,400,000	16,262,500
MGLU3 24hs.	2,210,000	2,280,000	2,322,500	PEP Inm.	11,600,000	11,625,000	11,721,231	SPOTD 24hs.	13,800	13,550	13,444
MMC 24hs.	17,200,000	17,275,000	17,292,500	PEPD 24hs.	9,630	9,750	9,687	SPY 24hs.	35,150,000	35,125,000	35,235,084
MMM 24hs.	17,100,000	16,800,000	16,955,648	PEPD Inm.	9,590	9,700	9,800	SPY Inm.	35,100,000	35,025,000	35,209,079
MMM Inm.	17,125,000	16,800,000	16,854,918	PFE 24hs.	8,880,000	8,930,000	8,972,185	SPYB Inm.	34,650,000	35,300,000	35,300,000
MMMD 24hs.	14,300	13,950	13,951	PFE Inm.	8,840,000	8,950,000	8,957,518	SPYD 24hs.	29,050	29,200	29,120
MMMD Inm.	14,600	14,750	14,750	PFED 24hs.	7,340	7,450	7,429	SPYD Inm.	29,050	29,150	29,199
MO 24hs.	15,650,000	15,675,000	15,774,736	PFED Inm.	7,470	7,450	7,312	SQ 24hs.	4,090,000	4,090,000	4,068,044
MO Inm.	15,600,000	15,725,000	15,723,852	PG 24hs.	14,225,000	14,225,000	14,204,542	SQ Inm.	3,990,000	3,920,000	3,968,605
MOD 24hs.	12,950	12,900	13,151	PG Inm.	14,150,000	14,125,000	14,263,462	SQD 24hs.	3,435	3,380	3,380
MOD Inm.	12,850	12,900	12,900	PGD 24hs.	11,800	11,950	11,921	STLA 24hs.	4,000,000	3,995,000	4,047,641
MOS 24hs.	6,540,000	6,670,000	6,714,286	PHG 24hs.	7,710,000	8,080,000	8,062,566	STLA Inm.	3,900,000	3,900,000	3,900,000
MRK 24hs.	27,800,000	27,950,000	27,968,758	PINS 24hs.	5,610,000	5,760,000	5,729,250	STNE 24hs.	4,560,000	4,695,000	4,755,344
MRK Inm.	28,125,000	28,000,000	28,233,784	PINS Inm.	5,600,000	5,490,000	5,490,000	SUZ 24hs.	11,850,000	12,350,000	12,399,569
MRKD 24hs.	22,600	24,450	24,468	PKS 24hs.	29,800,000	30,100,000	30,186,682	SYU 24hs.	11,975,000	11,975,000	11,980,321
MRNA 24hs.	4,130,000	4,305,000	4,303,040	PKS Inm.	29,675,000	32,000,000	31,108,333	T 24hs.	8,870,000	8,980,000	8,948,351
MRNA Inm.	3,955,000	4,440,000	4,418,462	PLTR 24hs.	15,225,000	15,075,000	15,152,472	T Inm.	8,850,000	8,950,000	8,924,036
MRVL 24hs.	6,460,000	6,320,000	6,258,742	PLTR Inm.	15,375,000	15,125,000	15,363,866	TCOM 24hs.	34,250,000	37,575,000	37,371,573
MRVL Inm.	6,500,000	6,450,000	6,277,568	PLTRD 24hs.	13,300	12,550	12,606	TD 24hs.	7,340	7,400	7,383
MRVLD 24hs.	5,600	5,250	5,381	PLTRD Inm.	12,550	12,350	12,350	TD Inm.	7,370	7,400	7,400
MSFT 24hs.	17,650,000	17,500,000	17,632,189	PM 24hs.	8,350,000	8,000,000	8,115,985	TEFO 24hs.	738,000	737,000	746,281
MSFT Inm.	17,550,000	17,550,000	17,607,196	PRIO3 24hs.	4,835,000	4,910,000	4,839,500	TEFO Inm.	727,000	742,000	738,667
MSFTD 24hs.	14,500	14,500	14,585	PSX 24hs.	26,825,000	26,875,000	26,890,714	TEN 24hs.	37,925,000	38,775,000	38,758,163
MSFTD Inm.	14,600	14,450	14,532	PSXD 24hs.	26,000	24,000	24,000	TEN Inm.	37,500,000	38,425,000	38,538,986
MSI 24hs.	27,475,000	27,575,000	27,484,868	PYPL 24hs.	12,300,000	11,925,000	12,068,620	TEND 24hs.	31,250	32,050	32,064
MSI Inm.	26,750,000	26,200,000	26,200,000	PYPL Inm.	12,300,000	11,950,000	11,986,988	TEND Inm.	32,000	32,000	32,000
MSTR 24hs.	10,700,000	10,875,000	10,999,286	PYPLD 24hs.	10,200	9,900	9,986	TGT 24hs.	7,970,000	7,930,000	7,981,325
MSTR Inm.	10,675,000	10,725,000	11,040,216	QCOM 24hs.	19,300,000	19,025,000	19,205,298	TGT Inm.	7,900,000	8,190,000	8,100,000
MSTRD 24hs.	9,290	9,240	9,232	QCOM Inm.	19,350,000	19,125,000	19,191,717	TIMB 24hs.	21,050,000	21,250,000	21,443,750
MSTRD Inm.	8,300	9,050	8,945	QCOMD 24hs.	16,100	16,100	16,084	TM 24hs.	15,475,000	15,000,000	15,050,085
MU 24hs.	27,100,000	26,500,000	26,648,902	QQQ 24hs.	30,075,000	29,950,000	30,051,604	TM Inm.	15,675,000	15,000,000	15,142,518
MU Inm.	27,600,000	26,700,000	26,583,746	QQQ Inm.	30,050,000	29,925,000	30,039,756	TMD 24hs.	12,800	12,750	12,565
MUD 24hs.	22,450	22,650	22,071	QQQD 24hs.	24,950	24,700	24,850	TMUS 24hs.	7,300,000	7,520,000	7,525,455
MUD Inm.	22,050	21,950	21,960	QQQD Inm.	25,000	24,950	24,865	TRIP 24hs.	8,950,000	9,090,000	9,131,325
MUFG 24hs.	12,750,000	12,400,000	12,605,319	RACE 24hs.	7,060,000	6,830,000	7,039,436	TRVV 24hs.	48,300,000	48,825,000	48,825,000
MUX 24hs.	6,250,000	5,920,000	5,990,748	RACE Inm.	7,220,000	6,780,000	7,036,477	TLA 24hs.	20,750,000	21,275,000	21,189,596
MUX Inm.	6,400,000	5,830,000	6,028,738	RACED 24hs.	5,850	5,710	5,827	TLA Inm.	20,725,000	21,225,000	21,094,460
NEM 24hs.	22,725,000	22,000,000	22,247,410	RBLX 24hs.	27,500,000	27,075,000	27,264,227	TLAD 24hs.	17,150	17,550	17,478
NEM Inm.	21,775,000	21,350,000	21,350,000	RBLX Inm.	27,575,000	27,150,000	27,138,462	TLAD Inm.	17,050	17,550	17,461
NFLX 24hs.	18,175,000	18,150,000	18,110,952	RENT3 24hs.	4,680,000	4,725,000	4,721,667	TSM 24hs.	25,475,000	24,325,000	24,478,158
NFLX Inm.	18,200,000	18,000,000	18,033,094	RIO 24hs.	10,850,000	10,925,000	10,958,191	TSM Inm.	25,450,000	24,275,000	24,470,506
NFLXD 24hs.	15,200	15,100	14,994	RIO Inm.	10,800,000	10,950,000	10,929,636	TSM 24hs.	21,050	20,200	20,281
NFLXD Inm.	15,550	15,000	15,001	RIOD 24hs.	8,950	9,050	9,134	TSMD Inm.	21,000	20,150	20,154
NG 24hs.	21,400,000	20,775,000	20,913,500	RIOD Inm.	8,990	9,080	9,039	TTE 24hs.	26,925,000	27,200,000	27,018,672
NGG 24hs.	43,125,000	43,075,000	43,010,714	RIOT 24hs.	3,275,000	3,205,000	3,288,956	TTE Inm.	27,719,055	27,075,000	27,075,000
NIO 24hs.	1,770,000	1,985,000	1,986,189	RIOT Inm.	3,280,000	3,245,000	3,307,141	TV 24hs.	975,000	1,000,000	1,002,352
NIO Inm.	1,785,000	1,965,000	1,970,134	RIOTD 24hs.	2,875	2,740	2,751	TWLO 24hs.	2,200,000	2,180,000	2,204,615
NIOD 24hs.	1,480	1,635	1,643	ROKU 24hs.	7,130,000	6,830,000	7,017,169	TWLO Inm.	2,040,000	2,085,000	2,085,000
NIOD Inm.	1,460	1,650	1,658	ROST 24hs.	46,775,000	46,650,000	47,000,000	TWLOD 24hs.	1,710	1,790	1,790
NKE 24hs.	9,120,000	9,140,000	9,225,468	RTX 24hs.	29,625,000	29,775,000	29,699,457	TXN 24hs.	51,500,000	51,600,000	51,889,858
NKE Inm.	9,080,000	9,170,000	9,185,149	RTX Inm.	28,850,000	29,800,000	30,585,714	TXN Inm.	51,250,000	51,650,000	51,840,000
NKED 24hs.	7,510	7,580	7,584	SAN 24hs.	25,250,000	25,375,000	25,469,725	TXND 24hs.	44,100	44,100	44,100
NKED Inm.	7,510	7,590	7,563	SAP 24hs.	46,675,000	46,750,000	46,928,289	TXR 24hs.	11,300,000	11,350,000	11,412,267
NMR 24hs.	6,880,000	6,750,000	6,784,286	SATL 24hs.	1,225,000	1,300,000	1,270,801	TXR Inm.	11,300,000	11,275,000	11,435,551
NOKA 24hs.	5,340,000	5,390,000	5,406,364	SATL Inm.	1,230,000	1,250,000	1,254,675	TXRD 24hs.	9,260	9,440	9,549
NTES 24hs.	7,980,000	8,190,000	8,242,766	SATLD 24hs.	1,020	1,060	1,028	TXRD Inm.	9,250	9,360	9,360
NU 24hs.	8,520,000	8,550,000	8,559,790	SATLD Inm.	1,020	1,020	1,020	UAL 24hs.	14,525,000	14,275,000	14,485,958
NU Inm.	8,510,000	8,540,000	8,572,052	SBS 24hs.	41,150,000	40,875,000	40,875,000	UBER 24hs.	47,025,000	46,650,000	46,978,495
NUD 24hs.	7,230	7,150	7,109	SBUX 24hs.	9,950,000	9,960,000	9,994,209	UBER Inm.	46,950,000	47,250,000	47,100,000
NUD Inm.	7,550	7,000	7,000	SBUX Inm.	9,990,000	9,930,000	9,977,389	UGP 24hs.	4,815,000	4,860,000	4,835,974
NUE 24hs.	11,533,586	11,450,000	11,567,703	SBUXD 24hs.	8,220	8,290	8,232	UL 24hs.	26,675,000	26,750,000	26,888,107
NVDA 24hs.	6,330,000	6,200,000	6,197,518	SBUXD Inm.	8,160	8,210	8,210	UL Inm.	26,575,000	26,725,000	26,783,333
NVDA Inm.	6,330,000	6,130,000	6,177,613	SCCO 24hs.	74,000,000	72,850,000	72,751,351	ULD 24hs.	21,000	21,800	22,031
NVDAD 24hs.	5,250	5,150	5,115	SDA 24hs.	6,350,000	6,240,000	6,260,000	UNH 24hs.	21,375,000	21,625,000	21,633,127
NVDAD Inm.	5,230	5,090	5,118	SE 24hs.	3,625,000	3,605,000	3,617,338	UNH Inm.	21,200,000	21,600,000	21,823,016
NVS 24hs.	35,425,000	35,575,000	35,628,333	SE Inm.	3,465,000	3,575,000	3,575,000	UNHD 24hs.	17,550	18,000	18,000
NVS Inm.	36,875,000	34,300,000	34,300,000	SED 24hs.	3,000	2,860	2,998	UNHD Inm.	17,600	18,000	17,777
NXE 24hs.	0,000	8,500,000	8,500,000	SHEL 24hs.	40,125,000	40,675,000	40,663,743	UNP 24hs.	14,850,000	15,050,000	15,111,752
ORAN 24hs.	14,350,000	14,325,000	14,333,824	SHEL Inm.	40,375,000	40,600,000	40,877,500	UPST 24hs.	10,025,000	10,025,000	10,159,439
ORCL 24hs.	68,950,000	69,100,000	68,856,977	SHOP 24hs.	916,000	907,000	913,162	UPST Inm.	9,900,000	10,375,000	10,472,222
ORCL Inm.	68,850,000	69,100,000	68,575,000	SHOP Inm.	924,000	906,000	909,257	UPSTD 24hs.	7,800	8,310	8,432
ORCLD 24hs.	55,000	59,500	59,500	SHOPD 24hs.	0,760	0,747	0,760	URBN 24hs.	22,975,000	23,500,000	23,500,000
OXY 24hs.	12,275,000	12,600,000	12,487,860	SHOPD Inm.	0,752	0,750	0,755	USB 24hs.	11,175,000	11,150,000	11,237,931
OXY Inm.	12,375,000	12,600,000	12,625,254	SID 24hs.	24,100,000	24,050,000	24,516,764	V 24hs.	18,575,000	18,800,000	18,947,193
OXYD 24hs.	10,400	10,600	10,592	SID Inm.	24,000,000	24,500,000	24,500,000	V Inm.	18,700,000	18,925,000	19,071,862
OXYD Inm.	10,600	10,350	10,262	SLB 24hs.	16,850,000	17,350,000	17,				

OPERACIONES CONTADO

PRECIOS DE CIERRE Y PROMEDIO PONDERADO

Especie	Cierre		Promedio	Especie	Cierre		Promedio	Especie	Cierre		Promedio	
	Anterior	Del día	Ponderado		Anterior	Del día	Ponderado		Anterior	Del día	Ponderado	
VOD 24hs.	12.375,000	12.375,000	12.434,783	BA7DD 24hs.	47,699	47,200	47,035	GD30X 24hs.	72.144,770	71.790,000	71.386,660	
VOD Inm.	12.250,000	12.300,000	12.350,000	BA7DD Inm.	47,000	47,030	46,845	GD30X Inm.	71.595,450	71.215,500	71.311,575	
VRSN 24hs.	38.125,000	39.100,000	39.077,912	BAD25 24hs.	979,772	83.390,000	83.390,000	GD30Y 24hs.	59,501	59,188	59,174	
VZ 24hs.	13.700,000	13.825,000	13.815,048	BB37D 24hs.	52.000,000	52.000,000	51.971,514	GD30Y Inm.	58,822	59,100	58,830	
VZ Inm.	13.725,000	13.800,000	13.791,595	BB37D Inm.	51.950,000	51.510,000	51.804,608	GD30Z 24hs.	58,990	58,199	58,066	
VZD 24hs.	11,600	11,500	11,427	BB7DD 24hs.	43,000	44,500	43,100	GD30Z Inm.	58,000	58,306	58,163	
VZD Inm.	11,550	11,350	11,350	BB7DD Inm.	42,770	43,000	43,008	GD35 24hs.	59.940,000	60.100,000	59.855,539	
WBA 24hs.	3.490,000	3.725,000	3.733,335	BC37D 24hs.	50.500,000	51.000,000	50.750,000	GD35 Inm.	59.850,000	60.020,000	59.703,675	
WBA Inm.	3.470,000	3.795,000	3.759,636	BDC28 24hs.	105,250	105,700	105,396	GD35C 24hs.	49,200	49,200	48,630	
WBAD 24hs.	2,880	3,120	3,118	BDC28 Inm.	104,000	104,000	105,343	GD35C Inm.	48,748	48,761	48,614	
WBAD Inm.	2,800	3,170	3,130	BL304 Inm.	100,630	101,880	101,880	GD35D 24hs.	49,700	50,150	49,469	
WBO 24hs.	1.860,000	2.030,000	2.030,576	BNA26 24hs.	126.800,000	126.000,000	126.955,689	GD35D Inm.	49,501	49,850	49,478	
WBO Inm.	1.865,000	2.130,000	2.112,917	BNA26 Inm.	126.100,001	126.000,000	127.161,063	GD35X 24hs.	59.917,485	59.558,000	59.603,385	
WFC 24hs.	13.850,000	13.725,000	13.873,580	BNA6D 24hs.	106,000	105,999	105,221	GD35X Inm.	61.400,000	60.742,829	60.054,756	
WFC Inm.	13.925,000	13.800,000	13.800,000	BPA7C 24hs.	95,800	95,750	95,209	GD35Y 24hs.	49,400	49,735	49,735	
WMT 24hs.	5.470,000	5.430,000	5.454,288	BPA7C Inm.	95,110	94,990	94,990	GD35Y Inm.	49,459	49,686	49,667	
WMT Inm.	5.470,000	5.470,000	5.466,569	BPA7D 24hs.	98,000	97,400	97,017	GD35Z 24hs.	48,782	48,500	48,437	
WMTD 24hs.	4,590	4,535	4,556	BPA7D Inm.	96,880	97,340	96,462	GD35Z Inm.	50,000	49,412	49,017	
WMTD Inm.	4,495	4,490	4,496	BPA7X 24hs.	118.797,562	117.326,959	117.326,959	GD38 24hs.	65.760,000	65.900,000	65.719,044	
X 24hs.	14.800,000	14.525,000	14.581,936	BPA7X Inm.	119.100,000	117.000,000	117.000,000	GD38 Inm.	65.350,000	65.430,000	65.498,019	
X Inm.	14.800,000	15.400,000	15.399,038	BPB7C 24hs.	86,750	86,250	86,636	GD38C 24hs.	53,410	53,520	53,156	
XD 24hs.	12,050	12,500	12,613	BPB7C Inm.	86,750	86,900	86,941	GD38C Inm.	53,540	53,220	53,072	
XLE 24hs.	52.300,000	53.600,000	53.457,831	BPB7D 24hs.	88,200	88,300	88,218	GD38D 24hs.	54,130	54,850	54,166	
XLE Inm.	52.700,000	53.300,000	53.276,190	BPB7D Inm.	88,100	88,300	87,911	GD38D Inm.	54,150	54,470	54,158	
XLEB 24hs.	52.600,000	53.500,000	53.729,435	BPB7X 24hs.	106.923,000	107.010,000	106.453,200	GD38X 24hs.	65.719,128	65.788,712	65.788,712	
XLED 24hs.	43,450	44,200	44,156	BPB7X Inm.	105.000,000	106.431,400	106.431,400	GD38X Inm.	65.694,348	65.858,500	65.768,665	
XLED Inm.	43,450	44,400	44,400	BPB7Y 24hs.	0,000	87,000	87,000	GD38Z 24hs.	53,704	53,500	53,500	
XLF 24hs.	27.650,000	27.800,000	27.884,069	BPB7Z 24hs.	87,000	87,000	87,000	GD41 24hs.	56.800,000	56.850,000	56.649,915	
XLF Inm.	27.600,000	27.725,000	27.854,091	BPB7Z Inm.	86,700	86,600	86,600	GD41 Inm.	56.560,000	56.650,000	56.447,980	
XLFD 24hs.	22,750	23,100	22,922	BPC7C 24hs.	81,000	81,600	80,791	GD41C 24hs.	46,221	46,250	45,877	
XOM 24hs.	13.875,000	14.200,000	14.194,679	BPC7C Inm.	82,500	80,930	81,034	GD41C Inm.	46,306	46,244	45,970	
XOM Inm.	13.775,000	14.175,000	14.157,813	BPC7D 24hs.	82,350	83,050	82,651	GD41D 24hs.	47,000	47,050	46,885	
XOMD 24hs.	11,500	11,700	11,703	BPC7D Inm.	82,000	82,510	82,209	GD41D Inm.	46,880	47,000	46,637	
XOMD Inm.	11,400	11,750	11,740	BPD7C 24hs.	80,000	80,500	80,330	GD41X 24hs.	56.795,000	56.544,108	56.690,410	
XP 24hs.	5.600,000	5.590,000	5.667,373	BPD7C Inm.	80,250	80,500	80,500	GD41X Inm.	56.682,000	56.452,590	56.534,555	
XP Inm.	5.800,000	5.610,000	5.610,000	BPD7D 24hs.	81,200	81,320	81,671	GD41Z 24hs.	46,250	46,072	46,041	
XPD 24hs.	5,000	4,520	4,501	BPD7D Inm.	81,500	82,250	81,867	GD41Z Inm.	46,976	45,990	46,010	
XROX 24hs.	12.775,000	12.975,000	13.175,654	BPD7X 24hs.	99.092,220	98.273,860	98.273,860	GD46 24hs.	63.460,000	64.250,000	63.855,732	
XROX Inm.	12.575,000	13.000,000	13.210,366	BPD7X Inm.	99.000,000	98.000,000	98.000,000	GD46 Inm.	63.060,000	63.900,000	63.610,403	
YELP 24hs.	21.000,000	21.425,000	21.475,000	BPJ25 24hs.	90.920,617	90.050,000	90.543,003	GD46C 24hs.	45,000	51,930	51,930	
YY 24hs.	9.190,000	9.230,000	9.264,105	BPJ25 Inm.	100.700,000	100.200,000	100.353,328	GD46D 24hs.	52,590	53,050	52,842	
ZM 24hs.	1.805,000	1.820,000	1.819,948	BPJ5C 24hs.	73,986	73,150	73,525	GD46D Inm.	52,470	52,950	52,641	
ZM Inm.	1.860,000	1.760,000	1.781,028	BPJ5C Inm.	82,300	82,000	81,969	GD46G Inm.	63.087,500	64.000,098	64.000,098	
ZMD 24hs.	1,480	1,515	1,515	BPJ5D 24hs.	74,670	74,600	75,536	GD46G Inm.	51,500	51,906	51,906	
ZMD Inm.	1,510	1,475	1,475	BPJ5D Inm.	83,380	83,320	83,342	NDT25 24hs.	109.000,000	109.850,000	109.604,779	
<b>FONDOS CERRADOS DE INVERSION CUOTAPARTES</b>												
PNIZF 24hs.	2,220	2,240	2,233	BPJ5X Inm.	101.000,000	100.709,380	99.438,704	NDT25 Inm.	108.700,000	110.590,000	110.087,305	
<b>TITULOS PUBLICOS</b>												
AE38 24hs.	63.100,000	63.150,000	63.111,838	BPJ5Z Inm.	82,500	82,078	82,078	NDT5D 24hs.	90,700	90,600	90,947	
AE38 Inm.	63.170,000	62.870,000	62.885,813	BPOA7 24hs.	117.350,000	117.040,000	117.282,463	NDT5D Inm.	90,100	91,000	91,765	
AE38C 24hs.	52,900	51,540	51,382	BPOA7 Inm.	117.490,000	113.570,000	117.071,279	PAP0 24hs.	15.219,977	15.030,000	15.015,388	
AE38C Inm.	49,828	51,310	51,153	BPOB7 24hs.	106.200,000	106.190,000	106.850,105	PAP0 24hs.	15.304,977	15.600,000	15.440,070	
AE38D 24hs.	52,270	52,430	52,017	BPOB7 Inm.	104.140,000	106.210,000	106.559,176	PAPX Inm.	15.565,000	15.255,000	15.490,003	
AE38D Inm.	52,250	52,200	51,886	BPOC7 24hs.	99.250,000	99.400,000	99.621,532	PAPX 24hs.	15.500,000	14.930,000	15.179,203	
AE38X 24hs.	63.108,732	63.181,233	63.179,507	BPOC7 Inm.	99.350,000	102.900,000	100.858,887	PAPX Inm.	16.100,000	15.400,000	15.400,000	
AE38X Inm.	63.050,000	63.700,000	63.280,000	BPOD7 24hs.	98.030,000	98.300,000	98.392,671	PBA25 24hs.	107,000	107,950	107,491	
AL29 24hs.	77.610,000	77.390,000	77.254,686	BPOD7 Inm.	98.200,000	98.190,000	98.669,734	PBA25 Inm.	107,600	108,100	107,126	
AL29 Inm.	77.650,000	77.000,000	76.999,427	BPY26 24hs.	104.910,000	104.620,000	104.896,859	PBA5X 24hs.	107,620	107,861	107,861	
AL29C 24hs.	65,000	62,580	62,728	BPY26 Inm.	104.900,000	104.500,000	104.645,830	PBA5X Inm.	107,500	107,500	107,500	
AL29C Inm.	65,000	62,930	62,850	BPY6C 24hs.	85,340	85,500	85,359	PM29D 24hs.	65,200	66,000	66,363	
AL29D 24hs.	64,300	64,000	63,732	BPY6C Inm.	85,750	86,000	86,000	PM29 24hs.	32,327	38,000	38,000	
AL29D Inm.	64,200	64,090	63,682	BPY6D 24hs.	86,800	86,700	86,661	PMM29 24hs.	78.300,000	79.000,000	78.617,647	
AL30 24hs.	69.690,000	69.600,000	69.472,616	BPY6D Inm.	86,800	86,700	86,722	PMM29 Inm.	77.000,000	78.700,000	80.291,667	
AL30 Inm.	69.790,000	69.270,000	69.245,253	BPY6Z 24hs.	85,050	85,000	85,000	PR17 24hs.	362,950	363,400	363,067	
AL30C 24hs.	56,800	56,530	56,409	CO21X 24hs.	58.565,392	58.696,656	58.696,656	PR17 Inm.	363,600	363,400	361,893	
AL30C Inm.	56,900	56,550	56,354	CO21X Inm.	58.500,000	58.500,000	58.500,000	S11N4 24hs.	103,410	103,950	103,839	
AL30D 24hs.	57,550	57,570	57,263	CO26 24hs.	35.090,000	34.595,000	34.544,710	S11N4 Inm.	103,283	103,650	103,554	
AL30D Inm.	57,700	57,410	57,106	CO26 Inm.	34.955,000	33.700,000	34.062,500	S125 24hs.	102,000	102,650	102,535	
AL30X 24hs.	70.010,250	69.933,300	69.450,829	CO26D 24hs.	28,800	28,550	28,579	S125 Inm.	101,900	102,290	102,197	
AL30X Inm.	69.852,046	69.882,000	69.637,652	CO26X 24hs.	34.984,904	35.227,480	35.227,480	S13D4 24hs.	115,387	115,980	115,916	
AL30Y 24hs.	57,500	56,784	57,259	CO26X Inm.	34.945,835	35.109,310	35.109,310	S13D4 Inm.	115,300	115,655	115,544	
AL30Z 24hs.	57,000	57,000	56,508	CUAP 24hs.	19.670,000	19.520,000	19.514,310	S14F5 24hs.	101,579	102,300	102,080	
AL30Z Inm.	56,898	57,000	56,493	CUAP Inm.	19.065,000	19.400,000	19.427,105	S14F5 Inm.	101,999	102,250	101,834	
AL35 24hs.	59.500,000	59.700,000	59.511,184	DICP 24hs.	31.950,000	32.375,000	32.194,632	S14M5 24hs.	101,890	102,500	102,225	
AL35 Inm.	59.700,000	59.340,000	59.243,007	DICP Inm.	31.930,000	32.115,000	32.076,832	S14M5 Inm.	101,695	101,992	102,010	
AL35D 24hs.	49,250	49,679	49,373	DICPD 24hs.	26,400	27,000	27,000	S14O4 24hs.	129,210	129,790	129,734	
AL35D Inm.	49,109	49,200	49,125	DIP0 24hs.	32.660,000	32.950,000	32.963,333	S14O4 Inm.	129,120	129,550	129,296	
AL35X 24hs.	59.736,036	60.150,078	60.150,078	DIP0 Inm.	33.000,000	32.990,000	32.990,000	S16A5 24hs.	101,550	102,850	102,107	
AL35Y 24hs.	49,000	49,800	49,800	ERF25 24hs.	77.000,000	78.000,000	77.983,217	S16A5 Inm.	101,399			

## OPERACIONES CONTADO

## PRECIOS DE CIERRE Y PROMEDIO PONDERADO

Especie	Cierre			Especie	Cierre			Especie	Cierre					
	Anterior	Del día	Ponderado		Anterior	Del día	Ponderado		Anterior	Del día	Ponderado			
S29G5	Inm.	102,904	103,080	103,033	TC25X	24hs.	5,155,757	5,117,144	5,117,144	CLSID	24hs.	30,600	31,300	31,163
S29N4	24hs.	125,250	125,850	125,725	TC25X	Inm.	5,150,000	5,100,000	5,100,000	CLSI0	24hs.	37,100,000	37,500,000	37,309,522
S29N4	Inm.	125,590	124,901	125,292	TDE25	24hs.	117,250,000	118,470,000	117,974,906	CLSI0	Inm.	35,525,000	37,300,000	36,424,800
S2D4D	24hs.	0,100	0,098	0,098	TDE25	Inm.	117,360,000	117,660,000	116,559,383	CP17D	24hs.	34,500	34,200	34,854
S2D4D	Inm.	0,099	0,095	0,096	TDE5D	24hs.	95,000	95,000	95,000	CP17D	Inm.	33,000	33,550	33,550
S2D4X	24hs.	115,320	116,100	115,993	TDN24	24hs.	119,100,000	116,750,000	116,750,000	CP170	24hs.	41,300,000	41,255,000	41,255,000
S2D4X	Inm.	115,275	115,500	115,734	TFU27	24hs.	37,594,805	61,000,000	61,000,000	CP31D	Inm.	69,400	69,700	69,700
S2E5X	24hs.	114,170	114,700	114,642	TG25	24hs.	490,000	490,000	490,000	CP310	Inm.	87,000,000	87,000,000	87,000,000
S2E5Y	Inm.	0,093	0,093	0,093	TO26	24hs.	73,490	74,380	74,312	CP32D	24hs.	103,900	105,000	101,190
S2E5Z	Inm.	0,093	0,093	0,093	TO26	Inm.	74,150	74,450	75,728	CP320	24hs.	128,000,000	128,500,000	128,500,000
S2F5X	24hs.	101,600	102,200	102,139	TO26D	24hs.	0,067	0,065	0,061	CP34D	24hs.	101,500	101,600	102,465
S2F5X	Inm.	101,640	101,917	101,917	TV25	24hs.	96,958,021	97,200,000	97,224,896	CP34D	Inm.	103,000	101,000	101,000
S2J5X	24hs.	103,250	103,534	103,587	TV25	Inm.	97,710,000	95,500,000	99,674,493	CP340	24hs.	118,300,000	120,000,000	119,086,011
S2J5X	Inm.	103,152	102,900	103,298	TVPA	24hs.	1,244,500	1,230,000	1,215,319	CRCED	24hs.	24,789	24,750	24,384
S2J5Z	24hs.	0,077	0,084	0,084	TVPAD	24hs.	1,000	1,010	1,010	CRCED	Inm.	24,224	24,300	24,300
S2J5Z	Inm.	0,084	0,084	0,084	TVPE	24hs.	8,000,000	8,000,000	8,000,000	CRCEO	24hs.	29,560,000	29,500,000	29,218,546
S2M5X	24hs.	101,924	101,830	102,029	TVPP	24hs.	7,375	7,375	7,256	CRCEO	Inm.	30,795,000	30,100,000	29,399,451
S2N4X	24hs.	103,400	103,900	103,899	TVPP	Inm.	7,260	7,399	7,226	CRDJD	24hs.	97,900	97,640	97,477
S2S4C	Inm.	0,092	0,093	0,091	TVPY	24hs.	2,600,000	2,600,000	2,617,956	CRDJD	Inm.	98,000	98,800	98,766
S2S4D	Inm.	0,093	0,093	0,093	TVPYX	24hs.	2,402,683	2,709,076	2,709,076	CRDJO	24hs.	116,950,000	117,400,000	117,371,361
S2S4X	Inm.	112,620	113,934	112,737	TVPYX	Inm.	2,400,000	2,700,000	2,700,000	CRDJO	Inm.	115,560,000	118,000,000	117,495,210
S2S4Y	Inm.	0,094	0,093	0,092	TVY0	24hs.	2,190,000	2,100,000	2,100,025	CRCLD	24hs.	101,500	102,000	102,885
S2S4Z	Inm.	0,092	0,093	0,092	TVY0	Inm.	2,800,000	2,800,000	2,800,000	CRCL0	24hs.	123,480,000	121,400,000	122,889,685
S30J5	24hs.	103,240	103,650	103,631	TX25	24hs.	940,900	942,500	939,802	CRCL0	Inm.	117,000,000	127,000,000	127,000,000
S30J5	Inm.	103,104	103,438	103,289	TX25	Inm.	929,100	938,000	933,655	CS37D	24hs.	101,600	102,000	101,866
S30S4	Inm.	112,630	112,755	112,737	TX25D	24hs.	0,759	0,788	0,788	CS370	24hs.	123,300,000	122,400,000	122,436,732
S31E5	24hs.	147,550	148,600	148,135	TX26	24hs.	1,894,500	1,898,000	1,896,793	CS38D	24hs.	105,250	106,000	105,496
S31E5	Inm.	147,381	147,954	147,850	TX26	Inm.	1,891,000	1,898,500	1,889,748	CS38D	Inm.	103,050	104,300	104,300
S31M5	24hs.	123,000	123,650	123,446	TX26D	24hs.	1,566	1,579	1,555	CS380	24hs.	127,000,000	126,500,000	127,419,469
S31M5	Inm.	123,000	123,890	123,294	TX26D	Inm.	1,533	1,550	1,537	CS380	Inm.	127,050,000	125,110,000	125,110,000
SA24D	24hs.	98,000,000	97,990,000	97,765,841	TX26X	24hs.	1,894,000	1,894,000	1,894,000	CS430	24hs.	105,250	105,600	105,333
SA24D	Inm.	95,000,000	97,100,000	97,049,265	TX28	24hs.	1,567,000	1,565,000	1,558,372	CS430	Inm.	103,850	104,500	104,504
SA5X	24hs.	101,600	102,000	102,000	TX28	Inm.	1,566,500	1,562,000	1,557,771	CS44D	24hs.	100,900	101,000	100,870
SA5X	Inm.	101,695	102,732	102,585	TX28D	Inm.	1,310	1,251	1,266	CS440	24hs.	121,980,000	121,000,000	121,132,234
SA5Y	Inm.	0,000	0,084	0,084	TX31	24hs.	704,000	700,000	702,419	CS45D	24hs.	102,000	102,000	102,000
SA5Z	Inm.	0,083	0,084	0,084	TX31	Inm.	703,400	699,000	702,851	CS450	24hs.	125,500,000	125,500,000	125,500,000
SE5D	24hs.	0,122	0,126	0,126	TXD5X	24hs.	149,583	149,500	150,706	CS46D	Inm.	76,330	75,950	75,990
SE5X	24hs.	148,000	148,306	148,171	TXD6X	24hs.	134,900	133,600	134,884	DHS8D	Inm.	0,082	0,082	0,081
SE5X	Inm.	147,454	147,896	147,791	TXD7X	24hs.	120,499	120,246	120,377	DHS80	24hs.	91,000	92,510	92,608
SF5X	24hs.	130,168	131,503	131,348	TXD7Z	24hs.	0,120	0,098	0,098	DHS80	Inm.	99,300	98,100	98,757
SF5X	Inm.	128,154	130,483	130,483	TXM5X	24hs.	124,500	124,500	124,500	DNC1D	24hs.	108,500	108,500	108,500
SF5Y	24hs.	0,000	0,108	0,108	TXM6X	24hs.	118,500	118,250	118,364	DNC10	24hs.	135,700,000	133,000,000	133,000,000
SF5Z	24hs.	0,106	0,107	0,108	TXM6X	Inm.	118,000	118,000	118,000	DNC2D	24hs.	104,050	104,900	104,343
SG5D	Inm.	0,084	0,078	0,081	TZV25	24hs.	97,300,000	97,250,000	97,003,040	DNC2D	Inm.	103,800	103,900	105,448
SG5X	24hs.	103,451	103,300	103,623	TZV25	Inm.	97,000,000	96,230,000	95,473,407	DNC20	24hs.	126,000,000	125,000,000	125,959,580
SG5X	Inm.	102,000	102,950	102,950	TZV25	24hs.	95,880,000	99,900,000	98,215,556	DNC20	Inm.	123,900,000	124,500,000	125,901,667
SJ5D	24hs.	0,089	0,089	0,089	TZX25	24hs.	178,800	178,900	178,793	DNC3D	24hs.	106,000	105,850	105,792
SJ5D	Inm.	0,088	0,087	0,087	TZX25	Inm.	178,500	178,500	178,171	DNC3D	Inm.	105,950	106,200	105,419
SJ5X	24hs.	104,838	105,935	105,930	TZX26	24hs.	193,900	193,950	191,503	DNC30	24hs.	128,500,000	128,250,000	128,560,630
SJ5X	Inm.	106,749	105,357	105,455	TZX26	Inm.	194,700	192,700	191,514	DNC30	Inm.	128,970,000	127,800,000	126,797,967
SJ5Z	Inm.	0,087	0,086	0,086	TZX27	24hs.	171,000	175,000	172,896	DNC40	24hs.	98,000	101,650	99,547
SM5D	24hs.	0,109	0,102	0,108	TZX27	Inm.	168,900	174,250	171,438	DNC5D	24hs.	105,000	105,000	104,834
SM5X	24hs.	122,950	123,500	123,373	TZX28	24hs.	153,000	153,000	150,724	DNC5D	Inm.	105,500	103,950	105,291
SM5X	Inm.	122,812	122,600	122,984	TZX28	Inm.	152,900	151,800	151,748	DNC50	24hs.	126,600,000	127,200,000	126,731,543
SM5Z	Inm.	0,098	0,100	0,100	TZX5X	24hs.	178,750	179,000	178,788	DNC50	Inm.	125,600,000	125,530,000	125,767,852
SN4D	Inm.	0,101	0,102	0,102	TZX5X	Inm.	178,200	178,500	178,211	DNC60	24hs.	101,050	104,000	103,921
SN4X	24hs.	125,401	125,800	125,748	TZX6X	24hs.	193,500	193,191	190,402	EAC10	24hs.	75,000,000	77,250,000	77,250,000
SN4X	Inm.	124,950	125,350	125,183	TZX6X	Inm.	192,444	196,000	195,998	GMC00	Inm.	0,000	101,260,000	101,260,000
SN4Z	Inm.	0,099	0,102	0,102	TZX6Z	Inm.	0,158	0,160	0,160	GMCJO	Inm.	0,000	106,000,000	106,000,000
SO4D	24hs.	0,107	0,107	0,107	TZX8X	24hs.	153,250	152,035	151,427	GN400	24hs.	125,000,000	122,500,000	122,494,522
SO4D	Inm.	0,106	0,108	0,107	TZX8X	Inm.	155,000	152,250	152,302	GN430	24hs.	120,100,000	120,200,000	120,200,000
SO4X	24hs.	129,220	129,749	129,739	TZXD5	24hs.	151,000	151,400	151,407	GNCXD	24hs.	62,740	62,750	62,756
SO4X	Inm.	128,896	129,300	129,300	TZXD5	Inm.	150,400	150,850	151,061	GNCXD	Inm.	61,620	63,000	63,000
SO4Y	Inm.	0,107	0,107	0,107	TZXD6	24hs.	135,150	135,450	135,167	GNCX0	24hs.	74,510,000	75,300,000	75,283,775
SS5X	24hs.	102,050	102,671	102,726	TZXD6	Inm.	134,750	135,100	134,651	GNCX0	Inm.	75,000,000	76,500,000	76,492,500
SS5X	Inm.	102,190	102,360	102,401	TZXD7	24hs.	120,400	120,500	120,268	HJCB0	24hs.	101,000	101,000	101,470
SY5X	24hs.	101,892	102,500	102,378	TZXD7	Inm.	120,100	120,600	120,600	IRCFD	24hs.	88,780	88,700	88,003
SY5X	Inm.	102,480	104,014	103,678	TZXM5	24hs.	124,400	124,550	124,455	IRCFD	Inm.	89,000	88,350	88,506
SY5Y	Inm.	0,086	0,087	0,086	TZXM5	Inm.	124,450	124,150	124,150	IRCF0	24hs.	107,110,000	106,200,000	106,825,265
SY5Z	Inm.	0,085	0,085	0,085	TZXM6	24hs.	118,000	118,400	118,109	IRCF0	Inm.	106,980,000	109,200,000	107,301,873
T2V4	Inm.	96,500,000	96,550,000	96,605,949	TZXM6	Inm.	117,900	118,200	116,691	IRCGD	24hs.	103,300	102,600	102,916
T2X5	24hs.	566,700	568,000	567,915	TZXM7	24hs.	103,800	103,500	104,880	IRCGD	Inm.	102,000	102,000	102,000
T2X5	Inm.	569,100	566,200	565,750	TZXM7	Inm.	106,900	104,000	104,000	IRCG0	24hs.	124,800,000	124,950,000	125,514,318
T2X5D	24hs.	0,499	0,489	0,487	<b>OBLIGACIONES NEGOCIABLES</b>			101,000	101,000	101,492	IRCG			

## OPERACIONES CONTADO

## PRECIOS DE CIERRE Y PROMEDIO PONDERADO

Especie	Cierre		Promedio	Especie	Cierre		Promedio	Especie	Cierre		Promedio
	Anterior	Del día	Ponderado		Anterior	Del día	Ponderado		Anterior	Del día	Ponderado
LECAO 24hs.	76.450,000	76.890,000	76.399,910	MSSD 24hs.	102,000	100,000	101,347	TLCMD 24hs.	107,750	108,800	107,863
LECBD 24hs.	102,300	103,750	102,343	MSSD Inm.	100,000	93,000	93,237	TLCMD Inm.	107,500	108,650	107,478
LECBO 24hs.	122.510,000	118.500,000	121.698,219	MSSEO 24hs.	121.100,000	120.590,000	122.323,708	TLCMO 24hs.	130.500,000	130.080,000	130.038,768
LECBO Inm.	117.800,000	117.850,000	117.850,000	MSSFD 24hs.	100,500	99,000	99,206	TLCMO Inm.	129.980,000	132.000,000	131.085,714
LECED 24hs.	102,000	101,000	101,000	MSSFO 24hs.	124.000,000	123.900,000	123.900,000	TSC3C 24hs.	106,200	106,000	106,000
LECEO 24hs.	123.000,000	121.990,000	118.794,884	MTCGD 24hs.	108,663	109,150	109,815	TSC3D 24hs.	107,600	107,800	107,708
LECEO Inm.	117.000,000	117.500,000	117.500,000	MTCGD Inm.	111,000	110,050	113,985	TSC3D Inm.	107,700	108,200	107,897
LECFO 24hs.	101,650	102,150	101,955	MTCGO 24hs.	129.687,598	130.790,000	131.990,704	TSC3O 24hs.	130.600,000	130.540,000	130.688,889
LECFO Inm.	101,000	102,000	102,000	MTCGO Inm.	133.100,000	133.210,000	133.135,947	TTC7D 24hs.	104,200	104,400	104,783
LECGD 24hs.	100,000	100,400	100,367	NBS1D 24hs.	100,800	101,500	101,546	TTC7D Inm.	103,550	105,000	105,000
LECGO 24hs.	120.780,000	120.990,000	120.584,855	NBS1D Inm.	101,100	100,000	100,000	TTC7O 24hs.	125.250,000	126.000,000	126.033,609
LECGO Inm.	124.950,000	123.450,000	123.450,000	NPCAD 24hs.	105,500	105,000	103,522	TTC7O Inm.	123.100,000	127.000,000	125.974,209
LECHO 24hs.	68.390,000	68.800,000	68.706,070	NPCAO 24hs.	125.000,000	124.150,000	124.501,237	VSCFD 24hs.	109,000	111,700	108,447
LECHO Inm.	68.980,000	67.000,000	67.375,207	NPCAO Inm.	122.700,000	127.000,000	127.000,000	VSCFO 24hs.	130.000,000	133.800,000	133.043,284
LECIO 24hs.	70.000,000	71.230,000	71.005,620	NPCBD 24hs.	108,000	108,750	107,920	VSCFO Inm.	126.000,000	130.100,000	130.100,000
LIC6O 24hs.	119.200,000	120.970,000	120.970,000	NPCBO 24hs.	130.900,000	130.500,000	130.900,000	VSCGD 24hs.	98,600	101,500	101,500
LMS7D 24hs.	104,000	105,000	104,595	OTS2D 24hs.	104,000	104,000	105,617	VSCGO 24hs.	119.000,000	123.000,000	122.999,971
LMS7D Inm.	103,900	104,000	104,000	OTS2D Inm.	103,000	103,000	103,000	VSCJO 24hs.	88.450,000	86.000,000	86.000,000
LMS7O 24hs.	125.500,000	126.800,000	126.937,321	OTS2O 24hs.	124.000,000	122.010,000	124.118,781	VSLD 24hs.	101,000	96,400	96,663
LMS7O Inm.	122.400,000	130.000,000	125.035,598	OTS2O Inm.	122.880,000	124.210,000	124.210,000	VSLCO 24hs.	118.030,000	122.500,000	120.968,679
LMS8D 24hs.	101,600	102,000	102,045	PECBD 24hs.	108,000	106,600	107,300	VSCLO Inm.	124.000,000	118.000,000	118.000,000
LMS8D Inm.	103,700	101,000	101,000	PECBO 24hs.	128.850,000	127.540,000	126.506,154	VSCOD 24hs.	104,000	102,900	102,900
LMS8O 24hs.	123.380,000	122.500,000	123.767,762	PECBO Inm.	126.000,000	129.000,000	129.000,000	VSCOQ 24hs.	119.100,000	122.000,000	121.969,574
LMS9D 24hs.	103,200	102,000	103,129	PN34D 24hs.	0,000	100,000	100,000	VSCPD 24hs.	107,900	107,700	107,325
LMS9D Inm.	104,100	102,000	102,000	PN34D Inm.	0,000	100,000	100,000	VSCPO 24hs.	130.100,000	131.000,000	129.712,666
LMS9O 24hs.	125.000,000	124.500,000	123.051,763	PN34O Inm.	0,000	123.000,000	123.000,000	VSCPO Inm.	129.400,000	135.000,000	135.000,000
LOC2D 24hs.	102,800	102,700	102,461	PN35D 24hs.	0,000	100,500	100,500	VSCQO 24hs.	77.000,000	77.000,000	77.000,000
LOC2D Inm.	102,000	103,000	101,905	PN35D Inm.	0,000	100,000	100,000	YCA6C 24hs.	102,200	102,400	102,400
LOC2O 24hs.	124.880,000	122.220,000	123.022,944	PN35O 24hs.	0,000	122.500,000	122.875,000	YCA6O 24hs.	125.500,000	125.520,000	125.858,155
LOC3D 24hs.	103,000	102,700	102,207	PN35O Inm.	0,000	121.500,000	121.500,000	YCA6O Inm.	125.740,000	126.000,000	124.884,444
LOC3O 24hs.	124.000,000	124.300,000	124.049,231	PN35Y Inm.	0,000	100,000	100,000	YCA6P 24hs.	104,750	105,200	104,468
LOC3O Inm.	128.000,000	127.000,000	127.000,000	PN7CO 24hs.	105.690,000	104.490,000	104.597,340	YCA6P Inm.	104,000	104,750	104,517
LR3DO 24hs.	135.849,207	135.000,000	135.000,000	PND 24hs.	113,800	113,000	112,878	YCAMC 24hs.	98,800	98,950	98,950
LLC2O 24hs.	77.800,000	95.600,000	95.600,000	PND 24hs.	135.000,000	133.510,000	134.241,538	YCAMC Inm.	98,650	98,800	98,800
MGC3D 24hs.	109,900	109,800	109,860	PND 24hs.	86.800,000	87.000,000	87.000,000	YCAMD 24hs.	100,000	100,000	100,000
MGC3O 24hs.	26.438,950	132.860,000	132.860,000	PNVCO 24hs.	126.500,000	127.600,000	127.600,000	YCAMO 24hs.	120.580,000	121.690,000	121.690,000
MGC9D 24hs.	109,300	109,200	109,373	PNXCC 24hs.	109,750	109,300	109,300	YFC2D 24hs.	105,900	106,500	106,101
MGC9D Inm.	108,300	108,200	109,373	PNXCC Inm.	110,750	109,650	110,075	YFC2O 24hs.	128.290,000	128.650,000	128.847,248
MGC9O 24hs.	131.200,000	131.500,000	131.817,295	PNXCD 24hs.	111,900	111,400	111,225	YFC2O Inm.	127.000,000	128.500,000	128.168,333
MGC9O Inm.	133.600,000	131.200,000	131.073,743	PNXCO 24hs.	134.490,000	134.000,000	135.055,527	YFCEO 24hs.	93.680,000	95.500,000	95.500,000
MGCED 24hs.	70,000	69,500	69,475	RAC5D 24hs.	107,100	107,100	107,100	YFCGD 24hs.	101,500	101,000	101,000
MGCEO 24hs.	83.000,000	83.500,000	81.714,212	RAC5O 24hs.	131.070,000	131.070,000	131.070,000	YFCGO 24hs.	124.900,000	124.000,000	124.000,000
MGCEO Inm.	80.110,000	85.000,000	83.271,171	RAC6D 24hs.	102,850	101,000	101,000	YFCHO 24hs.	95.960,000	95.960,000	95.960,000
MGCHD 24hs.	101,650	102,000	101,980	RAC6O 24hs.	121.000,000	121.010,000	122.337,458	YFCIO 24hs.	120.200,000	124.000,000	121.930,684
MGCHD Inm.	101,500	100,500	102,578	RAC6O Inm.	110,000	109,550	109,607	YMCMD 24hs.	48,000	48,000	48,084
MGCHO 24hs.	122.550,000	122.800,000	122.870,806	RCCJD 24hs.	107,100	108,000	107,976	YMCMD Inm.	47,510	48,350	47,998
MGCHO Inm.	120.020,000	122.500,000	122.505,018	RCCJO 24hs.	133.000,000	132.000,000	132.484,425	YMCDO 24hs.	57.830,000	58.020,000	58.414,956
MGCJD 24hs.	101,500	101,950	101,628	RCCMD 24hs.	101,500	101,750	101,568	YMCDO Inm.	58.110,000	58.540,000	58.116,297
MGCJD Inm.	100,100	100,100	100,100	RCCMO 24hs.	122.400,000	122.000,000	121.590,217	YMCDO Inm.	57.716,000	58.944,000	58.944,000
MGCJO 24hs.	124.470,000	122.000,000	122.640,826	RFCAD 24hs.	100,000	100,000	100,000	YMCDO Inm.	47,000	48,000	48,000
MGCJO Inm.	124.000,000	119.100,000	119.711,263	RFCAD Inm.	103,000	103,000	103,226	YMCID 24hs.	107,850	113,000	108,042
MGLD 24hs.	102,800	100,000	102,357	RFCAD Inm.	125.710,000	122.720,000	124.105,419	YMCID Inm.	107,000	108,100	107,425
MGLCO 24hs.	124.000,000	118.550,000	120.997,206	RUC6D 24hs.	104,500	104,500	104,501	YMCIO 24hs.	129.700,000	130.500,000	130.032,609
MGLCO Inm.	108.345,639	124.000,000	124.000,000	RUC6D Inm.	103,500	104,950	104,746	YMCIO Inm.	129.700,000	130.500,000	130.032,609
MGCMC 24hs.	102,550	102,550	102,550	RUC6O 24hs.	125.120,000	126.210,000	126.725,624	YMCJD 24hs.	97,801	97,770	97,944
MGCMC Inm.	104,050	105,100	105,100	RUC6O Inm.	125.100,000	125.010,000	124.745,318	YMCJD Inm.	101,000	100,900	100,909
MGCMO 24hs.	126.330,000	126.450,000	126.450,000	RUC7D 24hs.	102,450	102,150	102,451	YMCJO 24hs.	117.285,255	118.000,000	118.362,427
MR35D 24hs.	100,000	101,450	100,049	RUC7O 24hs.	125.100,000	125.500,000	125.975,904	YMCJO Inm.	121.910,000	121.010,000	121.057,872
MR35D Inm.	100,000	100,500	100,284	RUC8O 24hs.	101,000	103,000	103,000	YMCMO 24hs.	93.510,000	92.200,000	92.229,819
MR35O 24hs.	118.700,000	120.000,000	119.716,961	RUCAD 24hs.	102,900	102,150	102,122	YMCMO Inm.	92.500,000	93.000,000	93.000,000
MR35O Inm.	120.900,000	120.400,000	119.390,136	RUCAO 24hs.	123.500,000	123.700,000	123.452,396	YMCOD 24hs.	76,010	77,000	77,000
MR36D 24hs.	57,990	60,700	57,941	RUCAO Inm.	124.890,000	124.500,000	122.635,849	YMCOD Inm.	94.840,000	95.100,000	95.138,192
MR36O 24hs.	68.400,000	68.900,000	68.841,736	RZ8BO 24hs.	85.043,874	90.000,000	90.000,000	YMCOD Inm.	99.900,000	97.500,000	97.500,000
MR36O Inm.	65.900,000	67.000,000	66.794,571	RZ9AO 24hs.	90.830,000	90.820,000	90.820,000	YMCQD 24hs.	101,000	100,550	100,591
MR37O 24hs.	68.000,000	68.450,000	68.181,697	RZ9BD 24hs.	101,068	101,000	101,000	YMCQD Inm.	100,000	101,700	101,497
MR38O 24hs.	80.000,000	89.600,000	89.354,181	RZ9BO 24hs.	121.662,866	120.500,000	120.508,953	YMCQO 24hs.	121.500,000	121.000,000	121.479,217
MRCAD 24hs.	69,900	70,560	70,309	SNABD 24hs.	102,500	102,000	102,209	YMCQO Inm.	121.730,000	121.180,000	121.966,676
MRCAD Inm.	69,690	70,980	70,457	SNABO 24hs.	128.000,000	127.000,000	124.666,647	YMCVD 24hs.	103,000	102,800	102,611
MRCAD Inm.	84.810,000	84.800,000	84.694,634	SNS8O 24hs.	93.500,000	94.000,000	94.000,000	YMCVD Inm.	102,800	103,800	103,800
MRCAD Inm.	84.140,000	84.540,000	84.603,430	SNS9D 24hs.	69,960	69,860	69,348	YMCVO 24hs.	123.950,000	124.590,000	124.404,042
MRCGO 24hs.	60.110,000	65.000,000	62.938,499	SNS9O 24hs.	83.010,000	83.010,000	82.789,378	YMCVO Inm.	126.000,000	123.510,000	125.408,790
MRCJO 24hs.	126.500,000	126.500,000	126.348,718	SNS9O Inm.	82.900,000	83.200,000	82.319,998	YMCXC 24hs.	101,900	102,050	102,053
MRCJO Inm.	85.000,000	93.000,000	92.887,262	TLC1D 24hs.	104,850	104,850	104,559	YMCXD 24hs.	103,700	104,150	103,904
MRCCKO 24hs.	95.000,000	99.990,000	99.536,610	TLC1D Inm.							

**OPERACIONES A TERMINO**

**OPCIONES**

SERIE	CIERRE	POND.	SERIE	CIERRE	POND.	SERIE	CIERRE	POND.	SERIE	CIERRE	POND.	SERIE	CIERRE	POND.
ALUC1000OC	11,000	10,233	COMC240.OC	32,497	30,520	COMV300.OC	38,892	42,964	GFGC7000DI	160,000	162,222	PAMC2930OC	112,000	125,546
ALUC1050OC	4,790	4,853	COMC250.DI	53,125	50,779	CREC1400DI	57,000	57,000	GFGC7000OC	7,937	8,345	PAMC3040OC	71,000	75,690
ALUC500.OC	395,000	387,956	COMC250.OC	24,875	21,826	CREC1400FE	190,000	190,000	GFGC7200FE	256,000	256,000	PAMC3200OC	26,500	34,588
ALUC550.DI	420,000	420,727	COMC260.DI	42,000	44,571	EDNC1300DI	300,000	300,000	GFGC7200OC	6,697	6,575	PAMC3300OC	12,000	17,510
ALUC700.DI	274,360	273,834	COMC260.FE	64,000	63,530	GFGC29581O	2.460,000	2.381,477	GFGC7400OC	5,739	5,681	PAMC3400OC	8,000	11,430
ALUC850.OC	70,000	70,000	COMC260.OC	19,122	16,772	GFGC31081O	2.318,128	2.317,892	GFGC7600DI	72,525	81,307	PAMV2140OC	0,625	0,335
ALUC900.FE	170,000	170,000	COMC270.OC	14,013	12,292	GFGC3150OC	2.290,000	2.270,000	GFGC7600FE	265,000	265,000	PAMV2210OC	19,000	16,493
ALUC900.OC	38,863	38,001	COMC280.FE	52,359	51,619	GFGC32581O	2.165,712	2.165,712	GFGC7600OC	4,811	5,057	PAMV2820OC	48,828	42,042
ALUC950.OC	19,137	20,045	COMC280.OC	9,858	9,109	GFGC35581O	1.870,000	1.877,270	GFGV29581O	0,371	0,284	PAMV3040OC	153,667	143,753
ALUV850.OC	11,615	11,979	COMC290.OC	6,559	6,385	GFGC37522O	1.660,001	1.679,500	GFGV31081O	0,260	0,260	SPYC2900OC	7.230,620	7.230,620
BHIC23957O	155,000	154,111	COMC300.DI	21,574	21,259	GFGC38581O	1.605,000	1.599,533	GFGV3150OC	0,250	0,247	TGNC3300DI	500,000	500,000
BHIC34957O	55,000	55,000	COMC300.FE	37,000	37,000	GFGC42581O	1.215,000	1.198,921	GFGV32581O	0,320	0,414	TRAV1400FE	12,250	12,250
BHIC39929O	16,000	15,500	COMC300.OC	4,500	4,249	GFGC42964D	1.585,000	1.585,000	GFGV35581O	0,358	0,535	TXAC1000DI	45,000	43,929
BHIC40941D	62,000	62,000	COMC310.OC	3,450	3,007	GFGC44581O	1.018,036	1.003,288	GFGV3750OC	0,783	0,699	TXAC1000OC	6,000	5,714
BMAV8000OC	330,000	330,000	COMC320.OC	2,333	2,125	GFGC46581O	825,143	817,381	GFGV37522O	0,879	0,744	TXAC900.OC	30,000	24,714
BMAV58607O	4,000	4,916	COMC340.OC	1,330	1,046	GFGC4800DI	1.100,000	1.120,000	GFGV38581O	0,827	0,782	TXAV800.DI	14,200	14,200
BMAV6400FE	68,105	68,000	COMC350.DI	10,900	9,980	GFGC48581O	635,000	632,860	GFGV41973O	2,127	1,670	TXAV800.FE	20,000	20,000
BMAV6600FE	81,400	81,400	COMC350.OC	0,900	0,883	GFGC5000FE	1.300,000	1.300,000	GFGV42581O	2,422	1,988	TXAV850.OC	25,000	25,000
COMC113.OC	142,500	142,500	COMC400.DI	4,540	4,446	GFGC50964D	880,000	891,428	GFGV44581O	4,640	4,268	UAOC56.OOC	1,870	1,851
COMC128.OC	132,000	130,539	COMC400.OC	0,500	0,500	GFGC51973O	369,756	370,112	GFGV4600DI	60,000	63,564	YFPC2240OC	5.155,470	5.412,590
COMC164.OC	97,250	96,500	COMC350.OC	0,025	0,028	GFGC53973O	238,004	242,280	GFGV46581O	10,751	10,777	YFPC2350OC	4.118,770	4.219,107
COMC172.FE	135,000	125,048	COMV196.OC	0,044	0,046	GFGC5600DI	690,000	677,727	GFGV48581O	26,817	29,514	YFPC2900OC	729,498	698,400
COMC172.OC	89,000	88,770	COMV205.OC	0,044	0,046	GFGC5600DI	690,000	677,727	GFGV51973O	91,017	92,897	YFPC3100OC	380,000	404,610
COMC180.OC	81,120	81,120	COMV210.OC	0,750	0,913	GFGC56964O	122,779	126,870	GFGV51973O	91,017	92,897	YFPC31600D	1.500,000	1.500,000
COMC188.OC	75,000	71,913	COMV220.OC	1,250	1,581	GFGC6000OC	61,794	68,575	GFGV53973O	160,096	167,996	YFPC31600O	150,000	178,333
COMC205.OC	56,210	56,294	COMV230.OC	2,500	2,836	GFGC60964D	337,826	364,856	GFGV5600DI	245,200	245,200	YFPC31600O	50,000	57,391
COMC210.DI	80,000	74,558	COMV240.FE	8,280	8,280	GFGC60964O	49,891	56,092	GFGV56964O	352,969	357,646	YFPC33100O	605,000	605,975
COMC210.OC	57,345	53,234	COMV240.OC	3,463	3,728	GFGC6200FE	690,000	695,000	GFGV6000OC	630,000	636,633	YFPC37600D	605,000	605,975
COMC220.DI	74,000	74,219	COMV250.OC	6,500	8,114	GFGC6400DI	250,000	250,000	GFGV60964O	700,000	711,701	YFPC37600O	90,000	95,000
COMC220.OC	48,209	47,439	COMV260.OC	5,605	10,504	GFGC6400FE	750,000	750,000	GFGV6200FE	610,200	610,200	YFPC37600O	197,000	180,667
COMC230.DI	79,000	79,000	COMV270.FE	18,330	18,330	GFGC6400OC	23,763	27,280	HARC2100DI	173,100	173,100	YFPC2680OC	450,000	450,000
COMC230.OC	40,929	36,638	COMV270.OC	14,130	16,846	GFGC6600DI	250,000	250,000	PAMC2380OC	612,150	649,493	YFPC2900OC	1.775,000	1.254,167
COMC240.DI	60,000	57,273	COMV280.OC	21,000	23,392	GFGC6600OC	15,692	17,030	PAMC2710OC	250,000	250,000	YFPC31600O	5.000,000	5.000,000
			COMV290.OC	35,000	35,149	GFGC6800OC	10,883	11,135	PAMC2820OC	169,500	189,724			

Nota: Los precios a que se refiere el inc. 4) art. 1º del Estatuto de esta Asociación se hacen públicos en el Boletín Diario, Asimismo las cotizaciones detalladas son a tanto por un PESO de valor nominal, excluidos Banco Santander, Telefonica e YPF que se negocian por acción, con respecto a los CEDEAR, su cotización se efectúa por cada certificado, asimismo los certificados de valores se operan por unidad, Los Títulos Públicos se negocian por 100, excepto las Letras y Notas del BCRA, que se concertan por 1,000, En cuanto a los Fondos Cerrados de Inversión su cotización se efectúa por una cuota parte.

**OPERACIONES DE PASES Y CAUCIONES**

MONEDA	PLAZO	VTO.	T.APERT	T.MIN.	T.MAX.	T.U.L.	T.PROM.	N.OPE	M. CTDO	M. FUTU.
DOLAR	3	30/09/24	0,350	0,250	0,750	0,430	0,432	807	102.688.941,830	102.692.586,800
DOLAR	4	01/10/24	0,800	0,800	1,300	1,300	1,188	4	28.189,000	28.192,670
DOLAR	5	02/10/24	0,300	0,300	0,500	0,300	0,327	10	39.911,110	39.912,890
DOLAR	7	04/10/24	1,000	0,250	1,000	0,750	0,705	287	6.862.171,890	6.863.099,710
DOLAR	10	07/10/24	0,700	0,700	0,700	0,700	0,700	20	793.148,000	793.300,100
DOLAR	11	08/10/24	0,900	0,900	0,900	0,900	0,900	1	191,100	191,150
DOLAR	12	09/10/24	0,700	0,700	0,800	0,700	0,703	11	707.100,000	707.263,370
DOLAR	17	14/10/24	1,880	1,770	2,000	1,770	1,973	11	137.798,880	137.925,520
DOLAR	19	16/10/24	0,750	0,750	0,750	0,750	0,750	1	8.300,000	8.303,240
DOLAR	20	17/10/24	0,750	0,750	0,750	0,750	0,750	6	33.242,530	33.256,190
DOLAR	28	25/10/24	1,100	0,900	2,000	1,900	1,024	27	2.633.471,000	2.635.539,250
DOLAR	31	28/10/24	1,300	0,900	1,490	1,000	1,046	53	3.111.278,540	3.114.043,550
DOLAR	90	26/12/24	2,000	2,000	2,000	2,000	2,000	2	25.000,000	25.123,290
PESOS	3	30/09/24	37,610	37,510	43,000	38,650	39,322	36.973	0,000	0,000
PESOS	4	01/10/24	36,270	36,270	41,990	37,520	39,214	1.267	3.547.751.524,270	3.562.997.579,960
PESOS	5	02/10/24	35,300	35,300	43,000	37,020	39,695	690	1.324.734.934,910	1.331.938.333,750
PESOS	6	03/10/24	35,380	35,380	43,000	37,020	39,605	328	699.472.736,000	704.026.613,480
PESOS	7	04/10/24	38,050	36,500	49,970	37,110	40,426	2.995	39.944.284.554,100	40.253.970.542,560
PESOS	10	07/10/24	36,000	36,000	41,500	37,000	39,228	281	306.621.257,290	309.916.628,400
PESOS	11	08/10/24	38,500	36,060	41,800	36,060	39,432	53	44.564.395,100	45.093.977,570
PESOS	12	09/10/24	38,000	36,100	43,000	36,100	39,321	84	63.606.000,340	64.428.256,900
PESOS	13	10/10/24	37,810	35,500	42,000	35,500	40,326	220	737.463.379,010	748.055.419,000
PESOS	17	14/10/24	40,000	38,020	42,000	38,110	40,287	93	298.492.765,400	304.093.606,620
PESOS	18	15/10/24	37,730	37,000	41,000	38,000	38,511	59	222.983.620,140	227.218.516,790
PESOS	19	16/10/24	38,500	38,500	41,000	38,700	40,316	12	6.176.335,400	6.305.954,240
PESOS	20	17/10/24	38,500	38,000	40,000	39,200	38,970	25	6.292.863,460	6.427.236,860
PESOS	21	18/10/24	39,600	39,000	41,800	39,000	39,318	17	40.410.676,650	41.324.815,880
PESOS	24	21/10/24	38,000	38,000	40,000	38,200	39,586	4	353.216,430	362.410,380
PESOS	25	22/10/24	39,800	39,700	40,130	39,800	39,905	8	220.813,360	226.848,700
PESOS	26	23/10/24	39,810	38,810	45,990	39,400	40,308	6	981.668,640	1.009.854,870
PESOS	27	24/10/24	39,700	39,700	42,500	42,000	41,800	32	104.316.588,070	107.542.143,960
PESOS	28	25/10/24	40,000	33,000	44,000	33,500	41,938	79	136.318.782,610	140.704.362,680
PESOS	31	28/10/24	35,000	35,000	44,500	41,250	42,010	258	1.041.602.667,360	1.078.766.928,870
PESOS	32	29/10/24	38,500	38,500	40,000	39,200	39,742	6	2.151.785,850	2.226.759,740
PESOS	33	30/10/24	36,500	36,500	37,500	37,500	36,856	13	2.211.740,480	2.285.440,360
PESOS	34	31/10/24	37,000	37,000	41,000	41,000	40,167	3	103.863,750	107.749,860
PESOS	35	01/11/24	35,000	35,000	36,710	36,710	35,809	10	2.157.098,760	2.231.168,310
PESOS	38	04/11/24	35,000	35,000	36,700	36,700	36,593	3	117.000,000	121.457,350
PESOS	39	05/11/24	35,280	35,280	36,500	36,500	35,987	3	191.000,000	198.344,390
PESOS	42	08/11/24	36,500	36,500	36,500	36,500	36,500	1	100.000,000	104.200,000
PESOS	66	02/12/24	36,500	36,500	36,500	36,500	36,500	1	2.000,000	2.132,000
PESOS	90	26/12/24	41,000	36,000	41,000	36,000	40,829	2	1.574.388,360	1.732.886,800

## INFORMACION SOBRE SOCIEDADES ANONIMAS

### GAROVAGLIO Y ZORRAQUIN S.A.

Buenos Aires, septiembre 27 de 2024

Señores  
Bolsas y Mercados Argentinos S.A.  
25 de Mayo 359  
CABA

Ref.: Proyecto de Reforma del Estatuto Social de Garovaglio y Zorraquín S.A. a ser sometido a consideración de la Asamblea General Ordinaria y Extraordinaria del 24/10/2024.

De nuestra consideración:

Nos dirigimos a Uds. en cumplimiento de lo dispuesto por el artículo 8, Sección II, Capítulo IV, Título II, de las Normas de la CNV (2013), a fin de informar sobre la reforma de los Artículos: 16°, 21° y 22° del Estatuto Social de Garovaglio y Zorraquín S.A. a ser sometido a consideración de los accionistas en la Asamblea General Ordinaria y Extraordinaria de la Sociedad de fecha 24/10/2024.

A los efectos indicados adjuntamos: Proyecto de Reforma de Estatuto en forma de cuadro comparativo con cambios resaltados.

Garovaglio y Zorraquín S.A. CUIT N° 30-50928486-1.  
Domicilio legal: Av. del Libertador 6570 Piso 6°. 1428 CABA.  
Correo electrónico infogyz@gyz.com.ar.  
Presidente Ambrosio Nougues. CUIT 20-11478807-5.

Nos encontramos a su disposición por cualquier aclaración que estimen conveniente.

Sin otro particular, saludamos a Uds. muy atentamente.

Ambrosio Nougues  
Presidente

#### PROYECTO DE REFORMA ESTATUTO SOCIAL DE GAROVAGLIO Y ZORRAQUIN S.A.

TEXTO ACTUAL	PROPUESTA DE REFORMA
<p><b>Artículo 16°:</b> El Directorio tomará sus resoluciones por mayoría de votos presentes y podrá funcionar con la presencia de dos (2) de sus miembros cuando el total sea de tres (3) y de tres (3) miembros cuando el total sea hasta de cinco (5). El Presidente tendrá voz y voto y será decisivo su voto en caso de empate. Las resoluciones se harán constar en un libro de actas firmadas por los Directores presentes.</p>	<p><b>Artículo 16°:</b> El Directorio tomará sus resoluciones por mayoría de votos presentes y podrá funcionar con la presencia de dos (2) de sus miembros cuando el total sea de tres (3) y de tres (3) miembros cuando el total sea hasta de cinco (5). El Presidente tendrá voz y voto y será decisivo su voto en caso de empate. Las resoluciones se harán constar en un libro de actas firmadas por los Directores presentes. <b>El Directorio podrá reunirse celebrándose las reuniones a distancia utilizando medios de transmisión en simultáneo de audio y video que les permitan libre acceso y participación con voz y voto a todos los socios. La convocatoria a las Reuniones que se celebren a distancia deberá informar de manera clara y sencilla cuál es el medio de comunicación que se usará y cuál es el modo de acceso a los efectos de permitir la participación. Las reuniones celebradas a distancia deberán ser grabadas en soporte digital y el representante legal de la Sociedad deberá conservar una copia por cinco (5) años, la cual deberá estar a disposición de cualquier Director que la solicite. Una vez celebrada la reunión de Directorio a distancia, la misma deberá ser transcripta en el correspondiente libro social, dejando expresa constancia de las personas que participaron de la reunión. Dicha acta deberá estar suscripta por el representante legal de la Sociedad.</b></p>

TEXTO ACTUAL	PROPUESTA DE REFORMA
<p><b>Art. 21°.</b> La Asamblea General nombrará una Comisión Fiscalizadora que estará constituida por tres (3) síndicos titulares e igual número de suplentes, que reemplazarán por su orden a aquéllos en caso de ausencia, muerte, renuncia</p>	<p><b>Art. 21°.</b> La Asamblea General nombrará una Comisión Fiscalizadora que estará constituida por tres (3) síndicos titulares e igual número de suplentes, que reemplazarán por su orden a aquéllos en caso de ausencia, muerte, renuncia o</p>

o impedimento sobreviniente para el desempeño del cargo, cuyas funciones, facultades y obligaciones serán las que determina el Artículo 294 del Decreto Ley 19.550. Su remuneración será determinada por la Asamblea, conforme al Artículo 29, inciso a). El mandato durará un (1) año pudiendo ser todos reelegibles. La Comisión Fiscalizadora sesionará y adoptará sus resoluciones con la presencia y el voto favorable de por lo menos dos (2) de sus miembros, sin perjuicio de los derechos y atribuciones que la ley acuerda al disidente. Las resoluciones se harán constar en un libro de actas que se llevará al efecto.

impedimento sobreviniente para el desempeño del cargo, cuyas funciones, facultades y obligaciones serán las que determina el Artículo 294 del Decreto Ley 19.550. Su remuneración será determinada por la Asamblea, conforme al Artículo 29, inciso a). El mandato durará un (1) año pudiendo ser todos reelegibles. La Comisión Fiscalizadora sesionará **de manera presencial o a distancia** y adoptará sus resoluciones con la presencia y el voto favorable de por lo menos dos (2) de sus miembros, sin perjuicio de los derechos y atribuciones que la ley acuerda al disidente. **La comisión fiscalizadora podrá reunirse celebrándose reuniones a distancia utilizando medios de transmisión en simultáneo de audio y video que les permitan libre acceso y participación con voz y voto a todos los síndicos.** Las resoluciones se harán constar en un libro de actas que se llevará al efecto.

#### TEXTO ACTUAL

**Artículo 22°:** La Sociedad celebrará por lo menos una vez al año una Asamblea Ordinaria de Accionistas, en el domicilio legal, a los fines Ley 19.550 previstos en el Artículo 234 del Decreto Ley 19.550. Podrán celebrarse Asambleas Ordinarias y Extraordinarias de acuerdo a lo establecido por el Artículo 235 de la misma y de este Estatuto. Las convocatorias tanto de Asambleas Ordinarias y Extraordinarias, ya sean efectuadas por el Directorio o la Sindicatura o a requerimiento de accionistas que representen por lo menos el cinco por ciento (5%) del capital social se efectuarán mediante publicaciones durante cinco (5) días en el Boletín Oficial y en uno de los diarios de mayor circulación en el País. Las publicaciones se harán con diez días de anticipación y no más de treinta al de la realización de la Asamblea. Cuando se trate de segunda convocatoria, la Asamblea deberá celebrarse dentro de los treinta días siguientes al que debió efectuarse la primera y las publicaciones se efectuarán por tres (3) días con ocho (8) de anticipación como mínimo en los mismos órganos de publicidad. Formarán parte de la Asamblea los accionistas que con tres (3) días hábiles de anticipación a la fijada para la misma, depositen sus acciones en la Sociedad o presenten certificados conforme a las disposiciones de la Ley 20.643. Los accionistas podrán hacerse representar por mandatarios que podrán ser o no accionistas, pero no miembros del Directorio, Síndicos, Gerentes o Empleados de la Sociedad.

#### PROPUESTA DE REFORMA

**Artículo 22°:** La Sociedad celebrará por lo menos una vez al año una Asamblea Ordinaria de Accionistas, en el domicilio legal, **de manera presencial o a distancia**, a los fines previstos en el Artículo 234 del Decreto Ley 19.550. Podrán celebrarse Asambleas Extraordinarias de acuerdo a lo establecido por el artículo 235 de la misma y de este Estatuto **también de manera presencial o a distancia. Las Asambleas a distancia se podrán celebrar a través de medios que garanticen la libre accesibilidad a las reuniones de todos los accionistas con voz y voto, la transmisión simultánea de sonido, imágenes y palabras, la igualdad de trato entre todos los accionistas participantes, todo ello de conformidad con la normativa vigente y la reglamentación de la Comisión Nacional de Valores.** Las convocatorias tanto de Asambleas Ordinarias y Extraordinarias, ya sean efectuadas por el Directorio o la Sindicatura o a requerimiento de accionistas que representen por lo menos el cinco por ciento (5%) del capital social, se efectuarán mediante publicaciones de cinco (5) días en el Boletín Oficial y en uno de los diarios de mayor circulación en el País. Las publicaciones se harán con diez días de anticipación y no más de treinta al de la realización de la Asamblea. Cuando se trate de segunda convocatoria, la Asamblea deberá celebrarse dentro de los treinta días siguientes al que debió efectuarse la primera y las publicaciones se efectuarán por (3) días con ocho (8) de anticipación como mínimo en los mismos órganos de publicidad. Formarán parte de la Asamblea los accionistas que con tres (3) días hábiles de anticipación a la fijada para la misma, depositen sus acciones en la Sociedad o presenten certificados conforme a las disposiciones de la Ley 20.643. Los accionistas podrán hacerse representar por mandatarios que podrán ser o no accionistas, pero no miembros del Directorio, Síndicos, Gerentes o Empleados de la Sociedad.

## ARTICULO 23 Y/O CAPITULO XXI DE LAS NORMAS DE LA COMISIÓN NACIONAL DE VALORES

### MSU GREEN ENERGY S.A.U.

Ciudad Autónoma de Buenos Aires, 26 de septiembre de 2024

Sres.

**COMISIÓN NACIONAL DE VALORES  
MERCADO ABIERTO ELECTRÓNICO S.A.  
BOLSAS Y MERCADOS ARGENTINOS S.A.**

**Ref.: MSU Green Energy S.A.U. – Hecho Relevante**

De mi mayor consideración,

Me dirijo a Uds., en mi carácter de Responsable de Relaciones

**VOLVER AL INICIO**

con el Mercado Suplente de **MSU Green Energy S.A.**, anteriormente denominada **MSU Green Energy S.A.U.** (la "Sociedad") a fin de informar que en el día de la fecha, 26 de septiembre de 2024, a las 17:00 horas, se celebró de manera autoconvocada una Asamblea General Extraordinaria en la cual se aprobó por unanimidad: (i) aumentar el capital social en la suma de \$30.948.000.000, es decir de \$2.469.710.754 a \$33.417.710.754 en virtud de los aportes en efectivo de MSU Servicios S.A. y MSU Energy Renovables S.A.; (ii) emitir en consecuencia 30.948.000.000 acciones ordinarias, nominativas, no endosables, de valor nominal \$1 cada una y con derecho a un voto por acción; y (iii) reformar el artículo cuarto del Estatuto Social, a fin de reflejar el nuevo capital social en virtud del aumento.

Asimismo, se resolvió: (i) modificar la actual denominación social de la Sociedad por la siguiente: "MSU GREEN ENERGY S.A."; (ii) en consecuencia, reformar el artículo primero del Estatuto Social.

Sin otro particular, los saluda atentamente,

**Ezequiel Matías ABAL**

Responsable Suplente de Relaciones con el Mercado

**Nota de la Bolsa:** La información precedentemente transcrita ingresó el 27.09.24 a las 10:08 hs.

## INVERSORA JURAMENTO S.A.

Salta, 26 de septiembre de 2024

Señores  
**CNV/BYMA/MAE**  
Presente

### Ref.: Préstamo con Parte Relacionada

De mi mayor consideración:

Tengo el agrado de dirigirme a Uds., en mi carácter de Responsable de Relaciones con el Mercado de **Inversora Juramento S.A.** (la "Sociedad"), a fin de informar que en el día de la fecha el Directorio de la Sociedad ha aprobado la celebración de un contrato de préstamo con Macro Bank Ltd., una "parte relacionada" a la Sociedad en los términos del artículo 72 de la Ley de Mercado de Capitales N° 26.831 (conforme fuera modificada y complementada, la "Ley de Mercado de Capitales"), en los principales términos y condiciones detallados a continuación: (i) Capital: el total del capital prestado será de hasta dólares estadounidenses siete millones (US\$ 7.000.000) (el "Capital"); (ii) Amortización: el total desembolsado en concepto de Capital será cancelado en un ÚNICO desembolso a los 12 (doce) meses contados desde la fecha de suscripción del contrato de préstamo (la "Fecha de Vencimiento"). La Sociedad podrá precancelar total o parcialmente el Capital con anterioridad a la Fecha de Vencimiento. La Fecha de Vencimiento podrá ser prorrogada por un plazo adicional de hasta 12 (doce) meses; y (iii) Intereses: los intereses compensatorios serán devengados trimestralmente a una tasa fija del 5% nominal anual. Dicha operación fue llevada a cabo asimismo en el día de la fecha.

Con anterioridad a la decisión del Directorio indicada, se solicitó al Comité de Auditoría de la Sociedad que se expida sobre la adecuación a las condiciones normales y habituales del mercado en los términos del artículo 72 y siguientes de la Ley de Mercado de Capitales. El Comité de Auditoría dictaminó en el día de la fecha que dichas condiciones son adecuadas a las condi-

ciones normales y habituales del mercado para operaciones similares celebradas entre partes relacionadas.

Se informa que la opinión del Comité de Auditoría se encuentra a disposición de los Señores Accionistas que así lo requieran en la Autopista de Información Financiera de la Comisión Nacional de Valores y en la sede social de la Sociedad.

Sin otro particular, saludamos a Uds. muy atentamente.

**Francisco Müller Neto**

Responsable de Relaciones con el Mercado

**Nota de la Bolsa:** La información precedentemente transcrita ingresó el 27.09.24 a las 10:14 hs.

## ALUAR ALUMINIO ARGENTINO S.A.I.C.

Buenos Aires, 27 de septiembre de 2024

Señores  
**Comisión Nacional de Valores**  
Gerencia de Emisoras  
25 de Mayo 175  
(C1002ABE) Ciudad A. de Buenos Aires

Señores  
**Bolsas y Mercados Argentinos S.A.**  
Sarmiento 299  
C1041AAE - Ciudad A. de Buenos Aires

Señores  
**Mercado Abierto Electrónico**  
Maipú 1210  
C1006ACT, Ciudad A. de Buenos Aires  
Presente  
De nuestra consideración:

Nos dirigimos a ustedes con motivo de la información solicitada por el Fondo de Garantía de Sustentabilidad del Sistema Integrado Previsional Argentino (ANSES -FGS) en su carácter de accionista de la Sociedad, con relación a los puntos del Orden del Día de la Asamblea General Ordinaria convocada para el próximo 24 de octubre de 2024.

En tal sentido, cumplimos en acompañar la respuesta emitida al efecto.

Por último y dando cumplimiento a la Resolución General N° 492/06 de la Comisión Nacional de Valores, hacemos constar que el número de CUIT de la sociedad es 30-52278060-6.

Sin otro particular, saludamos a ustedes muy atentamente.

ALUAR Aluminio Argentino SAIC

Dr. ALBERTO EDUARDO MARTINEZ COSTA  
Presidente  
CUIT 20-10306115-7

Buenos Aires, 27 de septiembre de 2024

Señora  
Coordinadora Dirección de Asuntos Societarios  
Administración Nacional de Seguridad Social  
Flavia Vanesa Bevilaqua  
Presente

**Referencia:** NO – 2024- 98524906- ANSES -DAS#ANSES  
Nota Pedido de información - ALUAR ALUMINIO ARGENTINO S.A.I.C.  
Asamblea 24.10.24

Tenemos el agrado de dirigimos a Usted en repuesta al pedido de información que nos efectuara mediante nota NO-2024-98524906-ANSES-DAS#ANSES de fecha 11 de septiembre del corriente, sobre el tema de la referencia.

En tal sentido, a continuación procederemos a brindar la información solicitada respecto a cada punto según el orden de nuestra nota, indicando en su caso la propuesta del Directorio y /o la información correspondiente.

a. La composición accionaria a la fecha, indicando un detalle del registro de accionistas donde se especifiquen los porcentajes de cada accionista con más del 5% de participación, por clase de acción; indicando total de acciones, participación accionaria y total de votos.

Adjuntamos detalle de los accionistas de Aluar Aluminio Argentino S.A.I.C. que participan con más del 5% del capital social.

El capital social de esta sociedad es de \$ 2.800.000.000.- representado por la misma cantidad de acciones escriturales ordinarias de un peso valor nominal cada una y un voto por acción.

**DETALLE COMPOSICIÓN ACCIONARIA** (Accionistas con más del 5% de tenencia accionaria)

ACCIONISTA	CANTIDAD DE ACCIONES	PARTICIPACIÓN ACCIONARIA (%)
CBNY CITIBANK N.A. PRIVATE	468.120.809	16,72
ESTANCIAS SAN JAVIER DE CATAMARCA S.A.	357.329.364	12,76
CIPAL COMPAÑÍA INVERSORA	291.933.243	10,43
FGS ANSES	264.724.769	9,45
JOSÉ MADANES QUINTANILLA	214.743.877	7,67
PIA MADANES QUINTANILLA	214.743.877	7,67
RAMÓN MADANES QUINTANILLA	214.743.877	7,67
ANGERONA G.T. (NZ) LTD. TRUSTEE OF MQ	170.000.000	6,07
	2.196.339.816	78,44
Resto	603.660.184	21,56
Total	2.800.000.000	100
Acciones Ordinarias de 1 voto por acción - V/N \$1		

**b. Copia firmada del Acta de Directorio que convoca a Asamblea de Accionistas;**

El testimonio parcial del Acta de Directorio correspondiente a la reunión celebrada el pasado 3 de septiembre, que convoca a Asamblea General Ordinaria a celebrarse el 24 de octubre de 2024 se encuentra publicado en AIF bajo el ID 3249026 con fecha 05.09.24.

**c. Indicación expresa de personal autorizado y/o apoderado por la empresa para la firma de esta solicitud,** con copia del documento que así lo acredita (de ser muy extenso, podrá acompañarse solo la parte pertinente);

La presente nota lleva firma del Presidente de la Sociedad, Dr. Alberto Eduardo Martínez Costa.

**d. Sobre los siguientes puntos del Orden del Día publicados en el Boletín Oficial:**

**1. Designación de dos accionistas para firmar el acta de Asamblea.**

El Directorio no formuló propuesta sobre este punto del Orden del Día. No obstante, es de suponer que de mantenerse el criterio seguido en Asambleas anteriores, se designarían para

firmar el acta a los representantes de los accionistas Estancias San Javier de Catamarca S.A. y Cípal Compañía Inversora para Argentina y Latinoamérica S.A.

**2. Consideración y resolución acerca de la documentación prescripta en el inciso 1° del artículo 234 de la Ley General de Sociedades N° 19.550, T.O 1984, y documentación complementaria, correspondiente al 55° ejercicio económico cerrado al 30 de junio de 2024.**

En caso de que la misma no se encuentre publicada en la Autopista de Información Financiera ("AIF") de la Comisión Nacional de Valores ("CNV"), brindar una copia de toda la documentación contable correspondiente según el artículo 234 de la Ley N° 19.550 aprobados y firmados por el Directorio, con los respectivos Informes de la Comisión Fiscalizadora y Auditor Externo;

-Un detalle del índice de indexación utilizado; en caso que los Estados Financieros que se someten a consideración (ejercicio económico cerrado al 30 de junio de 2024) estén reexpresados en moneda homogénea (conforme Resolución General CNV N° 777/2018);

A los efectos requeridos, la documentación relacionada con este punto, se encuentra publicada en la AIF de la CNV, bajo los ID 3249198 y ID 3249191, con fecha 5 de septiembre del corriente. Sin perjuicio de ello, le hacemos notar que se encuentra a disposición en la sede social copia de la documentación prescripta en el inciso 1° del artículo 234 de la Ley General de Sociedades N° 19.550, T.O 1984.

Los Estados Financieros Anuales de la Sociedad son presentados en moneda homogénea de acuerdo con lo dispuesto por la Resolución General 777/2018 de la CNV. Ver Notas 2.2.2. a los Estados Financieros Consolidados y Separados al 30.06.2024.

Asimismo, la mencionada normativa establece que la serie de índices a aplicar para la reexpresión de los estados financieros en moneda homogénea será aquella determinada por la Federación Argentina de Consejos Profesionales de Ciencias Económicas (FACPCE) para la aplicación de la Resolución Técnica N 6.

A continuación, se detalla parte de la respectiva normativa, desde el inicio del ejercicio al que corresponden los Estados Financieros Consolidados y Separados de la Sociedad al 30 de junio de 2024 (para ver la serie completa consultar en [www.facpce.com.ar](http://www.facpce.com.ar)):

MES	IPC NACIONAL EMPALME IPIM
jun-23	1709,6115
jul-23	1818,0838
ago-23	2044,2832
sep-23	2304,9242
oct-23	2496,2730
nov-23	2816,0628
dic-23	3533,1922
ene-24	4261,5324
feb-24	4825,7881

mar-24	5357,0929
abr-24	5830,2271
may-24	6073,7165
jun-24	6351,7145

La propuesta del Directorio sobre este punto del Orden del Día es que la Asamblea apruebe la documentación involucrada en la forma que la misma se encuentra transcripta en el Libro Copiador Inventario y Balances N° 35 y N° 36.

**3. Gestión del Directorio, del Comité de Auditoría y de la Comisión Fiscalizadora en el período indicado en el punto 2°.**

-Sírvese informar la composición de Directorio, Comisión Fiscalizadora y Comité de Auditoría (nombre completo y DNI de los titulares y suplentes) a la fecha, indicando la fecha de designación y vencimiento del mandato;

-Informar si hubo renunciaciones o modificaciones a las composiciones de cada órgano y nuevas designaciones, en su caso indique nombre completo y fechas que ocurrieron las mismas, como así también los hechos relevantes publicados ante CNV;

-Informar sobre la gestión cumplida por los miembros de cada Cuerpo durante el ejercicio económico cerrado al 30 de junio de 2024.

La composición del Directorio, del Comité de Auditoría y de la Comisión Fiscalizadora con indicación de la fecha de designación y vencimiento del mandato, se encuentra publicada en AIF bajo los ID 3107173 y 3107178.

Con posterioridad, en reunión de Directorio de fecha 7 de diciembre de 2023 se aceptó la renuncia -no dolosa ni intempestiva y por razones de estricta índole personal- del doctor Raúl Joaquín Pérez a su cargo de director titular y se designó en su reemplazo para completar el mandato, al director suplente, doctor José Alejandro Sánchez; siendo este el único cambio producido en el Directorio; conservándose sin modificaciones la composición del Comité de Auditoría y de la Comisión Fiscalizadora.

El hecho relevante correspondiente se encuentra publicado en AIF bajo el ID3125120 con 7 de diciembre de 2023

La Asamblea evaluará el desempeño de los miembros del Directorio, del Comité de Auditoría y de la Comisión Fiscalizadora a través de la información que surge de los Estados Financieros anuales, juntamente con la Memoria, en donde se detallan todos los asuntos relevantes ocurridos durante el ejercicio económico, la operatoria de la Sociedad y sus resultados.

El Directorio no formuló propuesta sobre este punto del Orden del Día, dejando el mismo a consideración de la Asamblea.

**4. Consideración y resolución respecto al destino de los resultados que arrojan los estados financieros correspondientes al ejercicio económico Nro. 55° y del saldo de la Reserva para Futuros Dividendos constituida por la Asamblea celebrada el 21 de octubre de 2021, teniendo en cuenta al efecto el dividendo en efectivo puesto a disposición por el Directorio a partir del 2 de enero de 2024 por el ejercicio social cerrado al 30.06.2023.**

-Se solicita informar el resultado correspondiente al ejercicio económico Nro 55° y la propuesta de tratamiento y destino del mismo;

-Se solicita informar el resultado correspondiente al saldo de la Reserva para Futuros Dividendos y la propuesta de tratamiento y destino del mismo;

-Asimismo, sírvase brindar un detalle de la evolución de la Reserva Legal y Reserva para Futuros Dividendos, especificándose el motivo de su constitución y su composición actual, fecha en la que se constituyó y sus últimos movimientos;

Para el caso que haya propuesta de constitución o asignación de sumas alguna a reservas:

-Informar la razón y conveniencia de la constitución o asignación de sumas a las reservas existentes deberá ser explicada clara y circunstanciadamente, expresando si las mismas resultan razonables y responden a una prudente administración, todo ello conforme los artículos 66 inc. 3 y 70 de la Ley N° 19.550;

Para el caso que haya propuesta de distribución de dividendos:

-Informar la propuesta de distribución de dividendos:

-Informar la razón del pago de los mismos;

-Informar la especie y/o el tipo de moneda (pesos argentinos, dólares estadounidenses u otro tipo de moneda extranjera) en la cual se propone realizar el pago de dividendos;

-Indicar monto total a pagar por acción en circulación y valor porcentual del dividendo sobre el capital social en circulación;

-Informar los activos líquidos que dispone la Compañía para hacer frente a una efectiva distribución de dividendos;

-Indicar si la Sociedad dispone de alguna restricción y/o política a la distribución de dividendos, la cual se encuentre vigente al momento de la presente Asamblea;

-Siendo que la Resolución N° 777/18 CNV señala que la distribución de utilidades deberá ser tratada en la moneda de fecha de celebración de la Asamblea de Accionistas mediante la utilización del índice de precios correspondiente al mes anterior a dicha reunión, se solicita confirmar si la propuesta sería reexpresada. En ese caso, indicar Índice de cálculo y montos actualizados;

-Informar si se propone delegar al Directorio/ subdelegar en determinadas personas facultadas a efectos de la determinación de la forma y fecha de pago de los dividendos. En caso afirmativo, indicar plazo estimativo en el que la distribución de dividendos se efectivizaría, cuáles serían las facultades que se delegaría/subdelegarían y sobre que miembros del Directorio u otras personas recaerían dichas delegaciones;

-Informar todo contrato vigente con empresas relacionadas para la prestación de servicios corporativos y técnicos, indicándose fecha de celebración de contrato, objeto, precio, vigencia, renovación y adendas y detalle de los montos abonados en concepto de honorarios al cierre del ejercicio económico cerrado al 30/06/2024, en caso de corresponder;

La propuesta a considerarse en la Asamblea es la que surge de la Memoria que acompaña los Estados Financieros al 30 de junio de 2024 en el ítem "La Reserva para Futuros Dividendos, los Resultados del Ejercicio, los Resultados No Asignados, y la Propuesta de Distribución de los Mismos." La Memoria se encuentra publicada en la AIF conjuntamente a los Estados Financieros al 30.06.2024 bajo los ID 3249198 y 3249191.

Respecto a la evolución de la Reserva Legal y Reserva para Futuros Dividendos y sus últimos movimientos se solicita ver el Estado de Cambios en el Patrimonio de los Estados Financieros Consolidados y Separados al 30 de junio de 2024 y la Nota 13 a dichos Estados Financieros.

Con relación a restricciones a la distribución de dividendos se solicita ver el punto b de la nota 31 a los Estados Financieros Separados al 30 de junio de 2024.

La información sobre transacciones con empresas relacionadas para la prestación de servicios corporativos y técnicos se encuentra publicada en la AIF bajo el ID 3095728, Prospecto de Actualización de Programa Global Obligaciones Negociables, ítem ESTRUCTURA DE LA COMPAÑÍA, ACCIONISTAS Y TRANSACCIONES CON PARTES RELACIONADAS, en la nota N° 22 a los Estados Financieros Consolidados al 30.06.2024 y en la nota N° 21 a los Estados Financieros Separados.

#### 5. Fijación del número y elección de Directores titulares y de Directores suplentes.

-Sirvase informar la propuesta del número de miembros titulares y suplentes que integrarán el Directorio.

-Asimismo, informar la propuesta de designación de miembros titulares y suplentes del Directorio, indicándose nombre completo y DNI de los candidatos propuestos, duración de sus mandatos e información de sus antecedentes y/o currículums que acrediten idoneidad para el cargo.

El Directorio se abstuvo de formular propuesta respecto a las personas a designar como directores titulares y suplentes.

El Estatuto de la Sociedad en su artículo 10° establece que la dirección y administración de la sociedad estará a cargo de un Directorio compuesto de siete a once miembros

titulares, debiendo la Asamblea designar miembros suplentes en igual o menor número. Asimismo, al proponer la designación de directores, se deberá informar a la Asamblea si revisten la condición de "Independientes" o "No Independientes" de conformidad con lo establecido en el Título XII, Capítulo I, Sección III, artículo 4° de las Normas de la Comisión Nacional de Valores (N.T. 2013 y mod.).

Es de suponer que habrá de mantenerse el número de directores titulares y suplentes, sin mayores cambios en la nómina de integrantes. La duración de los respectivos mandatos es por un año, hasta la Asamblea que apruebe los estados financieros al 30.06.25.

Los antecedentes personales de los actuales Directores Titulares y Suplentes, se pueden consultar en el Prospecto de Actualización del Programa Global Obligaciones Negociables publicado en AIF bajo ID 3095728.

#### 6. Elección de miembros titulares y suplentes de la Comisión Fiscalizadora.

-Informar la propuesta de designación de miembros titulares y suplentes de la Comisión Fiscalizadora, indicándose nombre completo y DNI de los candidatos propuestos, duración de sus mandatos e información de sus antecedentes y/o currículums que acrediten idoneidad para el cargo.

El Directorio se abstuvo de formular propuesta respecto a las personas a designar como miembros titulares y suplentes de la Comisión Fiscalizadora.

El Estatuto de la Sociedad en su artículo 16° establece que la Asamblea General Ordinaria designará tres síndicos titulares y tres suplentes. Asimismo, al proponer la designación de síndicos, se deberá informar a la Asamblea si revisten la condición de "Independientes" o "No Independientes" de conformidad con lo establecido en el Título XII, Capítulo I, Sección III, artículo 4° de las Normas de la Comisión Nacional de Valores (N.T. 2013 y mod.).

Es de suponer que habrá de mantenerse la Comisión Fiscalizadora, sin mayores cambios en la nómina de integrantes. La duración de los respectivos mandatos es por un año, hasta la Asamblea que apruebe los estados financieros al 30.06.25.

Los antecedentes personales de los actuales integrantes titulares de la Comisión Fiscalizadora se pueden consultar en el Prospecto de Actualización del Programa Global Obligaciones Negociables publicado en AIF bajo ID 3095728.

#### 7. Determinación de honorarios para Directores y Síndicos por los ejercicios económicos Nros. 55 y 56.

-Respecto del Directorio sirvase informar la propuesta de honorarios correspondiente al ejercicio económico N°55 (ejercicio económico finalizado al 30 de junio de 2024);

Asimismo, sirvase detallar:

-cantidad de miembros del Directorio y cuántos de ellos percibirían remuneraciones;

-la suma total de adelantos asignados en concepto de honorarios al Directorio al 30 de junio de 2024. En caso de haber efectuado dichos pagos, individualizar cuánto percibieron como adelanto cada uno de los directores;

-Si del monto global propuesto se incluyen retribuciones adicionales por el ejercicio de tareas técnico administrativas, por la integración del Comité de Auditoría y/o por Comisiones Especiales. En caso afirmativo, individualizar cuánto percibieron por funciones técnico administrativas detallando las funciones realizadas, cuánto percibieron por Comisiones Especiales y/o cuánto por integrar el Comité de Auditoría por director;

-Si del monto global propuesto se incluyen remuneraciones a directores que se encuentren bajo relación de dependencia. En caso afirmativo, detallar cuántos directores se encuentran en dicha situación, cuánto se le retribuye a cada uno y qué funciones desempeña;

-Un comparativo del monto aprobado respecto del último ejercicio anual y la propuesta para el ejercicio económico cerrado al 30 de junio de 2024, utilizando de ser posible el siguiente modelo:

Honorarios al Directorio	Aprobado	Propuesta
	Ej. Finalizado 0/06/2023	Ej. Finalizado 0/06/2024
Monto Global		
Incremento Nominal		
Incremento Porcentual		

-Informar la utilidad computable del ejercicio que se somete a consideración; explícitamente los ajustes realizados al resultado del ejercicio para llegar a la utilidad computable. Todo ello a fin de verificar el cumplimiento de los límites establecidos por el artículo 261 de la Ley N° 19.550;

-Respecto de los Síndicos, sirvase informar:

-Informar la propuesta de honorarios a los Síndicos correspondiente al ejercicio económico N°55 (ejercicio económico finalizado al 30 de junio de 2024);

-la apertura del monto total propuesto, como así también, el monto adelantado por síndico durante el ejercicio económico cerrado al 30 de junio de 2024;

-Un comparativo del monto aprobado respecto del último ejercicio anual y la propuesta para el ejercicio económico cerrado al 30 de junio de 2024, utilizando de ser posible el siguiente modelo:

Honorarios a los Síndicos	Aprobado	Propuesta
	Ej. Finalizado 0/06/2023	Ej. Finalizado 0/06/2024
Monto Global		
Incremento Nominal		
Incremento Porcentual		

-Asimismo, se solicita se informe la propuesta a considerar para los honorarios de Directores y Síndicos para el ejercicio económico N° 56 (ejercicio económico iniciado el 1 de julio de 2024).

El monto global en concepto de remuneraciones al Directorio correspondiente al ejercicio cerrado al 30 de junio de 2024 ascendió a valores constantes a \$ 1.580.386.997.-, importe que se apertura en remuneraciones por \$ 1.366.656.419.- y anticipo de honorarios por \$ 213.730.579.-

El Directorio propuso que la Asamblea apruebe en concepto de honorarios a directores por el ejercicio económico cerrado al 30 de junio de 2024 la referida suma de \$ 213.730.579.-, a distribuir entre sus miembros en funciones durante dicho periodo en la proporción que dicho cuerpo asigne, abonados como anticipos autorizados por las asambleas celebradas el 26 de octubre de 2022 y el 25 de octubre de 2023, que se encuentran contenidos en los Estados Financieros por el ejercicio cerrado al 30 de junio de 2024.

Asimismo, el Directorio propuso que los honorarios para directores por el ejercicio No. 56 sean fijados por la Asamblea que considere los Estados Financieros correspondientes al ejercicio a cerrar el 30.06.25 y se autorice la percepción de anticipos a cuenta de montos que la Asamblea determine al efecto. Se estima que los importes de los anticipos mantendrán los valores del ejercicio anterior, ajustados a la fecha de la Asamblea para compensar la pérdida de su valor.

Los miembros del Directorio que perciben honorarios son los once Directores Titulares en ejercicio del cargo. El monto de honorarios al Directorio incluye los honorarios a los tres miembros integrantes del Comité de Auditoría. Los Directores bajo relación de dependencia que perciben remuneraciones por tareas técnico administrativas son siete y el monto global de las remuneraciones a valores históricos ascienden a \$ 1.366.656.419.

Adjuntamos los siguientes detalles: (i) comparativo del monto aprobado respecto

del último ejercicio anual y la propuesta para el ejercicio económico cerrado al 30 de junio de 2024 y (ii) utilidad computable del ejercicio que se somete a consideración; explícitamente los ajustes realizados al resultado del ejercicio para llegar a la utilidad computable. Todo ello a fin de verificar el cumplimiento de los límites establecidos por el artículo 261 de la Ley N° 19.550.

#### MONTOS PAGADOS POR EJERCICIO

INFORMACIÓN EXPRESADA EN VALORES HISTÓRICOS			
Aluar Aluminio Argentino S.A.I.C. Remuneraciones al Directorio	Aprobado 2023	Propuesta 2024 (*)	
Monto Global	52.395.000	213.790.579	
Cantidad de Directores	11	11	
Monto Promedio por Director Anual	4.763.182	19.430.053	
Monto Promedio por Director Mensual	396.932	1.619.171	
Incremento Nominal	30.000.000	161.335.579	
Incremento Porcentual	134%	308%	

#### UTILIDAD COMPUTABLE A VALORES CONSTANTES DEL 30/06/2024

Ejercicio Económico	2024
Resultado del ejercicio	122.054.902.973
Asignaciones al Directorio imputadas en Resultados	2.655.257.602
Reserva legal	6.102.745.149
<b>Utilidad computable</b>	<b>118.607.415.426</b>

Proporción entre la utilidad computable y las asignaciones al Directorio 2,24%

Respecto a los honorarios a la Comisión Fiscalizadora por el ejercicio económico cerrado al 30 de junio de 2024, la propuesta del Directorio a la Asamblea es aprobar en concepto de honorarios a favor de la Comisión Fiscalizadora por el período julio 2023-junio 2024 una suma global de \$55.251.874.- a distribuir entre sus miembros en funciones durante dicho período en la proporción que dicho cuerpo asigne.

Asimismo, el Directorio propuso que los honorarios para síndicos por el ejercicio No. 56 sean fijados por la Asamblea que considere los Estados Financieros correspondientes al ejercicio a cerrar el 30.06.25 y se autorice la percepción de anticipos a cuenta de montos que la Asamblea determine al efecto. Se estima que los importes de los anticipos mantendrán los valores del ejercicio anterior, ajustados a la fecha de la Asamblea para compensar la pérdida de su valor.

Adjuntamos el siguiente detalle: (i) Un comparativo del monto aprobado respecto del último ejercicio anual y la propuesta para el ejercicio económico cerrado al 30 de junio de 2024.

#### B) MONTOS PAGADOS POR EJERCICIO

##### INFORMACIÓN EXPRESADA EN VALORES HISTÓRICOS

Aluar Aluminio Argentino S.A.I.C. Comisión Fiscalizadora	Aprobado 2023	Propuesta 2024
Monto Global	13.455.000	55.251.874
Cantidad de Síndicos	3	3
Monto Promedio por Síndico Anual	4.485.000	18.417.291
Monto Promedio por Síndico Mensual	373.750	1.534.774
Incremento Nominal	7.713.000	41.796.874
Incremento Porcentual	134%	311%

#### 8. Determinación del presupuesto anual al Comité de Auditoría para el ejercicio económico Nro. 56.

- Informar la composición del Comité de Auditoría;

- Informar la propuesta de presupuesto para el Comité de Auditoría.

- Informar el monto real ejecutado por el mismo concepto en oportunidad del último ejercicio, utilizando de ser posible, el siguiente modelo:

	Ej. Finalizado el 30/06/2024	Ej. Iniciado 01/07/2024
Monto Global		
Incremento Nominal		
Incremento Porcentual		

El Comité de Auditoría está integrado por tres miembros de los cuales dos de ellos reúnen la condición de independientes.

Es de suponer que se propondrá fijar la asignación de un presupuesto anual máximo de \$ 30.000.000.- al Comité de Auditoría por el ejercicio que finalizará el 30.06.2025.

Adjuntamos detalle con el incremento nominal y porcentual del presupuesto anual del Comité Auditoría por el período 2022-2024.

#### MONTOS POR EJERCICIO - solo presupuesto no incluye honorarios

INFORMACIÓN EXPRESADA EN VALORES HISTÓRICOS			
Aluar Aluminio Argentino S.A.I.C. Comité de Auditoría	Aprobado 2022 para ejercicio 2022	Aprobado 2023 para ejercicio 2023	Propuesta 2024 para ejercicio 2024
Monto Global Presupuesto	4.000.000	10.000.000	30.000.000
Incremento Nominal	1.200.000	6.000.000	20.000.000
Incremento Porcentual	43%	150%	300%

#### 9. Determinación de la remuneración al Contador Certificante por el ejercicio económico Nro. 55.

-Informar la propuesta de remuneración del Contador Certificante por el ejercicio finalizado el 30 de junio de 2024 y el monto real ejecutado por el mismo concepto en oportunidad del ejercicio anterior, especificando si se registró un cambio de tareas respecto a las realizadas para los Estados Financieros del ejercicio previo;

-En caso de registrarse un incremento considerable se solicita fundamentar los motivos del mismo;

-Informar el monto abonado respecto del último ejercicio anual, distinguiendo si el mismo incluye impuestos, utilizando, de ser posible, el siguiente modelo:

Es de suponer que se propondrá ratificar a favor del Auditor, un honorario igual a los anticipos por un total de \$ 155.007.743.- percibidos por las tareas desarrolladas durante el ejercicio económico cerrado al 30.06.24. Asimismo, confirmamos que no se ha registrado cambios de las tareas realizadas respecto a los Estados Financieros del ejercicio anterior. Adjuntamos el detalle solicitado.

#### MONTOS POR EJERCICIO

INFORMACIÓN EXPRESADA EN VALORES HISTÓRICOS		
Aluar Aluminio Argentino S.A.I.C. Auditores externos	Aprobado 2023	Propuesta 2024
Monto Global Presupuesto	41.721.494	155.007.743
Incremento Nominal	22.368.381	113.286.249
Incremento Porcentual	116%	272%

El incremento del 272% coincide con el índice de actualización utilizado en los estados financieros para la reexpresión de los importes a moneda homogénea. Dicho importe se calculó de acuerdo a lo establecido por la Federación Argentina de Consejos Profesionales de Ciencias Económicas (FACPCE) para la aplicación de la Resolución Técnica N° 6.

#### 10. Designación de Contador Certificante para el ejercicio económico Nro. 56 y determinación de su remuneración.

-Informar la propuesta de designación del Contador Certificante (nombre completo y DNI de los candidatos y nombre de la Firma), tanto del Titular como del Suplente, con sus antecedentes que acrediten idoneidad para el cargo.

-Informar la propuesta de remuneración del contador certificante por el ejercicio iniciado el 1 de julio de 2024, especificando si se registró un cambio de tareas respecto a las realizadas para los Estados Financieros del ejercicio previo.

-En caso de registrarse un incremento considerable se solicita fundamentar los motivos del mismo.

Es de suponer que se propondrá mantener a Price Waterhouse & Co. SRL como Contador Certificante, el cual designaría a Marcelo Pablo De Nicola como auditor titular y a Reinaldo Sergio Cravero y a Paula Verónica Aniasi como auditores suplentes y que su remuneración sea fijada por la Asamblea que considere el ejercicio a cerrar el 30 de junio de 2025, autorizándose al Directorio para efectuar entregas a cuenta, de montos que el mismo considere adecuados a la actividad que dicha firma desarrolle para cumplir con su cometido.

Las Declaraciones Juradas de Contador Público de los señores Marcelo Pablo De Nicola y Reinaldo Sergio Cravero, y de la Contadora Pública Paula Verónica Aniasi se encuentran publicadas en AIF bajo el ID 3256538.

Respecto a la propuesta de remuneración y tareas realizadas nos remitimos al detalle informado en el punto anterior.

#### 11. Ampliación del monto del Programa Global para la emisión y reemisión de Obligaciones Negociables Simples (no convertibles en acciones) vigente por un valor nominal máximo en circulación en cualquier momento de hasta US\$ 600.000.000, para alcanzar un monto máximo en circulación de US\$ 1.000.000.000 (dólares estadounidenses mil millones) o su equivalente en otras monedas y/o unidades de medida o valor.

-Informar la propuesta de ampliación del monto del Programa Global;

-Informar el motivo de la ampliación del mismo;

-Además, sírvase informar sobre el destino que se les daría a los fondos del nuevo monto del Programa Global.

-Por último, se solicita toda información relevante sobre el punto del orden del día.

Teniendo en cuenta las Obligaciones Negociables emitidas dentro del Programa, se propone ampliar el monto del mismo en US\$ 400.000.000 para alcanzar un monto en máximo en circulación de US\$ 1.000.000.000 o su equivalente en otras monedas y/o unidades de medida o valor. La razonabilidad de la referida ampliación del monto está vinculada a la posibilidad de contar con una eventual fuente de financiamiento futuro.

El Programa Global actualmente vigente se encuentra publicado en AIF bajo ID 3095728 y el último Informe Trimestral ON (al 30.06.2024) se encuentra publicado bajo el ID 322050.

**12. Delegación de facultades en el Directorio, con facultad de subdelegar, de las más amplias facultades relativas al Programa referido en el punto 11° y las emisiones de obligaciones negociables bajo el mismo El Directorio.**

*-Informar las facultades que se proponen delegar y nombre completo de los miembros del Directorio que proponen la delegación.*

*-Además, sírvase brindar información sobre quienes recaerán las subdelegaciones, indicando facultades que se proponen subdelegar, nombre completo y cargo dentro de la Sociedad.*

Es de suponer en este punto que la Asamblea mantendrá la delegación de las facultades conferidas al Directorio por la Asamblea General Ordinaria y Extraordinaria celebrada el 26 de octubre de 2022 con relación al Programa Global para la emisión y reemisión de Obligaciones Negociables Simples (no convertibles en acciones), por un valor nominal máximo en circulación en cualquier momento de hasta US\$ 600.000.000.- o su equivalente en otras monedas y/o unidades de medida o valor, autorizado por Resolución N° 19.626 de fecha 20 de julio de 2018 de la Comisión Nacional de Valores.

El Acta de la mencionada Asamblea se encuentra publicada en AIF bajo el ID 2964163 y la última delegación de facultades según reunión de Directorio de fecha 17 de mayo de 2024, se encuentra publicada en la AIF bajo el ID 3209455.

Sin más que informar, hacemos propicia la oportunidad para saludarla con atenta consideración.

  
Aluar Aluminio Argentino S.A.I.C.  
Alberto Eduardo Martínez Costa  
Presidente

**Nota de la Bolsa:** La información precedentemente transcrita ingresó el 27.09.24 a las 15:21 hs.

## CONVOCATORIA

### GAROVAGLIO Y ZORRAQUIN S.A.

CUIT 30-50928486-1 Garovaglio y Zorraquín S.A. Convo-case a los Señores Accionistas de Garovaglio y Zorraquín S.A. a Asamblea General Ordinaria y Extraordinaria a celebrarse el día 24 de octubre de 2024 a la hora 10:00 en Primera Convocatoria en Marcelo Torcuato Alvear 742, CABA, Hotel Shel-ton, Salón Renoir, para el tratamiento del siguiente Orden del Día: 1. Designación de dos accionistas para aprobar y suscribir el acta de la Asamblea. 2. Consideración de la documentación requerida por el Artículo 234 inc.1° de la Ley General de Sociedades 19.550 correspondientes al ejercicio económico cerrado el 30 de junio de 2024. 3. Consideración del resultado del ejercicio económico finalizado el 30 de junio de 2024, que arrojó una pérdida de \$ 1.333.925.120. Se propone absorber la totalidad de los resultados no asignados negativos con la reserva facultativa. 4. Consideración de la gestión del Directorio y de la Comisión Fiscalizadora (artículo 275 de la Ley 19.550). 5. Consideración de las remuneraciones al directorio correspondientes al ejercicio económico finalizado el 30 de junio de 2024 por \$ 8.009.448 en exceso del límite del Artículo 261 de la Ley General de Sociedades 19.550. 6. Determinación del número de Directores Titulares y Suplentes y elección de los mismos por el término de un ejercicio. 7. Elección de Síndicos Titulares y Suplentes integrantes de la Comisión Fiscalizadora por el término de un ejercicio. 8. Remuneración del Contador Certificante del balance del

ejercicio cerrado el 30 de junio de 2024. Designación del Contador que certificará el balance correspondiente al ejercicio económico iniciado el 1 de julio de 2024 y fijación de su remuneración. Consideración presupuesto del Comité de Auditoría. 9. Consideración de Reforma del Estatuto, de los Artículos 16, 21 y 22. Se deja constancia que para asistir a la Asamblea, los Sres. Accionistas deberán presentar constancia de su cuenta de acciones escriturales librada al efecto por Caja de Valores S.A. o certificado de depósito, para su registro en el libro de Depósito de Acciones y Registro de Asistencia a Asambleas, el cual deberá remitirse vía mail a la siguiente dirección: infoasamblea@gyz.com.ar, hasta el 18 de octubre a las 17 horas. Para tratar el punto 9 del Orden del Día la Asamblea deberá sesionar en carácter de Extraordinaria. Buenos Aires, 23 de septiembre de 2024. Ambrosio Nougues Presidente Designado según instrumento privado acta de ASAMBLEA GENERAL ORDINARIA 31/10/2023

**AMBROSIO NOUGUES**  
Presidente

## RESOLUCION DE ASAMBLEA

### CARBOCLOR S.A.

Ciudad Autónoma de Buenos Aires, 26 de septiembre de 2024

Sres.

**Bolsas y Mercados Argentinos S.A. (BYMA)**

Presente

S \_\_\_\_\_ / D \_\_\_\_\_

**Ref.: Síntesis Asamblea General Ordinaria de Accionistas del 26/09/2024**

De nuestra consideración:

Nos dirigimos a Uds. en cumplimiento de lo dispuesto por el Art. 79, Capítulo IV, Título 2 del Reglamento de Listado de BYMA, a fin de informar en forma resumida lo resuelto en cada uno de los puntos del Orden del Día de la Asamblea General Ordinaria de Accionistas de CARBOCLOR S.A. celebrada el día 26 de septiembre de 2024.

Aclaremos que la Asamblea se constituyó en primera convocatoria con la presencia de 2 (dos) accionistas, ambos por representación que totalizaban un capital de V/N \$918.128.339 con derecho a 918.128.339 votos. Atento a que se encontraba representado el 84,1066170 % del capital social y votos, existía quórum necesario para tratar los puntos correspondientes a la Asamblea General Ordinaria de Accionistas. Se verificó la presencia del Cr. Eduardo Kupfer (DNI N° 20.574.556) en representación de la Bolsas y Mercados Argentinos S.A. y de la Sra. Daniela Diaz Callejas (DNI N°18.837.217) en representación de la Comisión Nacional de Valores.

Se deja constancia que en cumplimiento con lo dispuesto por la Resolución General de CNV 939/22, la reunión se celebró mediante videoconferencia a través de la plataforma Microsoft Teams, desde la sede social de la Sociedad sita en Avda. del Libertador 498 piso 12 Oficina "1220", de la Ciudad Autónoma de Buenos Aires.

1) **DESIGNACIÓN DE DOS ACCIONISTAS PARA FIRMAR EL ACTA.** Se resolvió por unanimidad de votos de los accionistas presentes en la Asamblea la designación de Paola María Licandro en represent-

acción del accionista ANCSOL S.A. y María Belén Macchione Sartoris en representación del accionista PETROURUGUAY S.A.U. para firmar el texto del acta.

2) CONSIDERACIÓN DE LA RENUNCIA PRESENTADA POR EL SR. NICOLAS SPINELLI CIGANDA A SU CARGO DE PRESIDENTE Y DIRECTOR TITULAR. CONSIDERACIÓN DE SUS HONORARIOS Y GESTIÓN. Se resolvió por unanimidad de votos de los accionistas presentes en la Asamblea (i) Aceptar la renuncia presentada por el Sr. Nicolas Spinelli Ciganda como Presidente y Director Titular con efectos a partir del 16 de agosto de 2024; (ii) Agradecer la renuncia a los honorarios que le pudiesen corresponder por su función como Presidente y Director Titular presentada por el Sr. Nicolas Spinelli Ciganda; y (iii) Aprobar la gestión desempeñada por el Sr. Nicolas Spinelli Ciganda hasta el 16 de agosto de 2024.

3) CONSIDERACIÓN DE LA DESIGNACIÓN DE UN DIRECTOR TITULAR EN REEMPLAZO DEL DIRECTOR SALIENTE POR EL TÉRMINO DE UN EJERCICIO O REDUCCIÓN DE 6 MIEMBROS A 5 MIEMBROS EL NÚMERO DE DIRECTORES TITULARES. Se aprobó por unanimidad de votos de los accionistas presentes: (i) Mantener en seis el número de directores titulares en el directorio de Carboclor S.A. (ii) Designar al Ing. Alejandro Javier Pedezert Nuñez De Moraes como director titular en reemplazo del Ing. Spinelli por el período de vigencia de su mandato; y (iii) Informar que el Ing. Pedezert debe ser considerado "no independiente" de conformidad con lo establecido en la normativa de la Comisión Nacional de Valores, por ser funcionario de ANCAP (Administración Nacional de Combustibles, Alcohol y Portland), sociedad controlante de ANCSOL S.A., accionista controlante a su vez de Carboclor S.A.

4) AUTORIZACIONES. Se resolvió por unanimidad de votos de los accionistas presentes en la Asamblea autorizar al apoderado Ignacio María Sammartino, a realizar todas las gestiones necesarias para inscribir las resoluciones tomadas en la presente reunión ante la Comisión Nacional de Valores y realizar cuantos más actos fueren necesarios para, firmar notas, contestar observaciones de dicho organismo, presentar y suscribir toda clase de documentos o instrumentos públicos y/o privados que fueren necesarios a tales efectos y realizar cuanto otro acto les sea requerido a tales fines.

Sin otro particular, saludamos a Uds. atentamente

**María Agustina Bermani**  
Responsable Suplente de Relaciones con el Mercado  
**Carboclor S.A.**

## NOMINA DE DIRECTORIO

**CARBOCLOR S.A.**

**NÓMINA DE AUTORIDADES AÑO 2024 CARBOCLOR S.A.**  
Título II Capítulo IV Artículo 79

**Asamblea General Ordinaria 2/5/2024/Asamblea General Ordinaria 26/9/2024**

**Reunión de directorio del 2/5/2024/Reunión de directorio 26/9/2024**

<b>DIRECTORIO</b>	
<b>Directores Titulares</b>	<b>Vto. Mandato (*)</b>
Ernesto Bastarrica Piñeyro (Presidente)	31/12/2024
Néstor Aníbal Ramírez (Vicepresidente)	31/12/2024
Mario Ezzelino Mariuzzi	31/12/2024
Alejandro Javier Pedezert Núñez de Moraes	31/12/2024

Alejandro Humberto Lonetti Natel	31/12/2024
Ricardo Braconi	31/12/2024

(\*) NOTA: Si bien el ejercicio culmina en la fecha señalada, los cargos estarán vigentes hasta la próxima Asamblea General Ordinaria, en donde se consideren: los Estados Contables correspondientes al ejercicio cerrado el 31 de diciembre de 2024 y la designación del nuevo Directorio, integrantes de la Comisión Fiscalizadora y Auditor Externo.

**María Agustina Bermani**  
Responsable de Relaciones con el Mercado Suplente/  
Apoderada  
**Carboclor S.A.**

## OBLIGACIONES NEGOCIABLES

### APROBACIONES DE PROGRAMA GLOBAL



### AVISO

#### APROBACIÓN DE UN PROGRAMA GLOBAL DE EMISIÓN DE OBLIGACIONES NEGOCIABLES

#### AUTORIZACIÓN DE LISTADO DE OBLIGACIONES NEGOCIABLES

**EMISORA:** REBA COMPAÑÍA FINANCIERA S.A

**DOMICILIO LEGAL:** Maipú N° 272 - Ciudad Autónoma de Buenos Aires.

**ACTIVIDAD PRINCIPAL:** Entidad Financiera.

Esta Bolsa de Comercio, en ejercicio de las actividades delegadas de conformidad con el artículo 32, inciso b) de la Ley 26.831, ha dispuesto aprobar el Programa Global de Emisión de Obligaciones Negociables por un monto máximo de hasta v/n u\$s 40.000.000,- (o su equivalente en otras monedas u otras unidades de valor) estructurado por la Sociedad del rubro y autorizar el listado de los siguientes valores negociables a ser emitidos en el marco del mismo:

#### MONTO Y MONEDA DE LA EMISIÓN:

Obligaciones Negociables Serie I por v/n \$ 2.000.000.000,-

#### DENOMINACIÓN DE NEGOCIACIÓN:

\$ 1.000.000,- y múltiplos de \$ 1,- por encima de dicho monto.

#### CÓDIGOS DE ESPECIE:

Pesos: FNS1O  
Dólar MEP: FNS1D  
Cable: FNS1C

**De los estados financieros intermedios de la Sociedad al 30.06.2024 (2do. trimestre) surgen resultados no asignados negativos que insumen el total de aportes no capitalizados y el 77,24% del capital ajustado, por lo que se dispone la negociación de los presentes valores con Advertencias Especiales por aplicación de las disposiciones del artículo 39, inciso f) -en su remisión al artículo 39, inciso b) del Reglamento de Listado de BYMA-**

Además, atento al párrafo de énfasis incluido por el Auditor y la Comisión Fiscalizadora en sus informes sobre los citados estados financieros, se individualiza a los valores negociables con el código 1-d).

La totalidad de las condiciones generales de la presente emisión consta en el Prospecto del Programa Global y en el Suplemento de Prospecto enviados por la Comisión Nacional de Valores y la Emisora, cuyas versiones resumidas fueron difundidas los días 22.08.2024 y 20.09.2024, respectivamente, en los medios informativos de este Mercado, de acuerdo con la delegación de actividades del inciso g) del artículo legal precedentemente aludido.

Los estados contables de la Emisora pueden ser consultados en los referidos medios informativos.

La lectura de los mencionados documentos resulta imprescindible ante cualquier decisión de inversión.

Buenos Aires, 27 de septiembre de 2024.

## SUSCRIPCION

### AVISO DE SUSCRIPCIÓN

#### BANCO DE GALICIA Y BUENOS AIRES SOCIEDAD ANÓNIMA UNIPERSONAL

**OBLIGACIONES NEGOCIABLES CLASE XVI, SIMPLES, NO CONVERTIBLES EN ACCIONES, NO GARANTIZADAS, DENOMINADAS EN DÓLARES ESTADOUNIDENSES, A SER INTEGRADAS Y PAGADERAS EN DÓLARES ESTADOUNIDENSES EN EL EXTERIOR, A TASA DE INTERÉS FIJA, CON VENCIMIENTO HASTA LOS 4 (CUATRO) AÑOS DESDE LA FECHA DE EMISIÓN Y LIQUIDACIÓN (CONFORME SE DEFINE MAS ADELANTE), POR UN VALOR NOMINAL DE HASTA US\$300.000.000 (DÓLARES ESTADOUNIDENSES TRESCIENTOS MILLONES) AMPLIABLE POR HASTA UN VALOR NOMINAL DE HASTA US\$400.000.000 (DÓLARES ESTADOUNIDENSES CUATROCIENTOS MILLONES) (EL "MONTO MÁXIMO").**

Se comunica a al público inversor en general que Banco de Galicia y Buenos Aires S.A.U. (el "Emisor", la "Sociedad", la "Compañía" o "Galicia", indistintamente) ofrece en suscripción las obligaciones negociables clase XVI denominadas en Dólares Estadounidenses ("Dólares", "Dólares Estadounidenses", "US\$" o "U.S.\$."), a ser integradas y pagaderas en Dólares Estadounidenses en el exterior, a tasa de interés fija, con vencimiento hasta los 4 (cuatro) años contados desde la Fecha de Emisión y Liquidación (tal como dicho término se define más adelante) por un valor nominal de hasta US\$300.000.000 (Dólares Estadounidenses trescientos millones) ampliable por hasta un valor nominal de hasta US\$400.000.000 (Dólares Estadounidenses cuatrocientos millones) (las "Obligaciones Negociables"), a ser emitidas por el Emisor de acuerdo con el Prospecto de Emisión de Obligaciones Negociables en tramos por hasta un monto máximo de emisión de US\$1.000.000.000 (Dólares Estadounidenses mil millones) (o su equivalente en otras monedas, unidades de medida y/o unidades de valor) de fecha 9 de mayo de 2024 (el "Prospecto") bajo el Régimen de Emisor Frecuente, autorizado por la Comisión Nacional de Valores (la "CNV") mediante la Resolución N° 20.555 del Directorio de la CNV de fecha 13 de noviembre de 2019, cuya última ratificación y el aumento del monto bajo el mismo a US\$1.000.000.000 (Dólares Estadounidenses mil millones) (o su equivalente en otras monedas, unidades de medida y/o unidades de valor) fue aprobado por la CNV en su Disposición N° DI-2024-23-APN-GE#CNV de fecha 26 de abril de 2024. Las Obligaciones Negociables serán emitidas de acuerdo

con los principales términos y condiciones que se resumen a continuación y que forman parte del Prospecto, y del suplemento de Prospecto relativo a la emisión de las Obligaciones Negociables de fecha 26 de septiembre de 2024 (el "Suplemento de Prospecto"), publicados en la autopista de información financiera del sitio web de la CNV, [www.argentina.gob.ar/cnv](http://www.argentina.gob.ar/cnv) bajo el ítem "Empresas - Banco de Galicia y Buenos Aires S.A.U." (la "AIF"), en el boletín electrónico del Mercado Abierto Electrónico S.A. (el "MAE" y el "Boletín Electrónico del MAE", respectivamente), en el boletín electrónico de la Bolsa de Comercio de Buenos Aires (el "Boletín Diario de la BCBA") y en el sitio web del Emisor [www.galicia.ar](http://www.galicia.ar) (el "Sitio Web del Emisor").

**LA OFERTA PÚBLICA DE OBLIGACIONES NEGOCIABLES ESTÁ DESTINADA EXCLUSIVAMENTE (1) EN LA ARGENTINA Y MEDIANTE EL AGENTE COLOCADOR LOCAL, AL PÚBLICO INVERSOR EN GENERAL. LA COLOCACIÓN DE LAS OBLIGACIONES NEGOCIABLES EN ARGENTINA SE REALIZARÁ A TRAVÉS DE UN PROCESO DE BOOK-BUILDING. PARA MÁS INFORMACIÓN, VEA LA SECCIÓN "NOTIFICACIÓN A LOS INVERSORES" Y PLAN DE DISTRIBUCIÓN DEL SUPLEMENTO DE PROSPECTO; y (2) CON RESPECTO A LA OFERTA INTERNACIONAL, A TRAVÉS DE LOS COLOCADORES INTERNACIONALES (A) A INVERSORES QUE SEAN, EN LOS ESTADOS UNIDOS "COMPRADORES INSTITUCIONALES CALIFICADOS" (QUALIFIED INSTITUTIONAL BUYERS), SEGÚN SE DEFINE EN LA REGLA 144A (LA "NORMA 144A") DE LA LEY DE TÍTULOS VALORES DE LOS ESTADOS UNIDOS (TAL COMO SE DEFINE A CONTINUACIÓN), EN UNA OPERACIÓN PRIVADA BASADA EN LA EXENCIÓN DE LOS REQUISITOS DE REGISTRO DE LA LEY DE TÍTULOS VALORES DE LOS ESTADOS UNIDOS PREVISTA EN EL ARTÍCULO 4(A)(2) DE LA MISMA ("QIBS"); Y (B) FUERA DE LOS ESTADOS UNIDOS, A PERSONAS QUE NO SEAN "PERSONAS ESTADOUNIDENSES", SEGÚN SE DEFINE EN LA REGLA 902 DE LA REGULATION S ("REGULACIÓN S") DE LA LEY DE TÍTULOS VALORES DE LOS ESTADOS UNIDOS, A PERSONAS QUE NO ACTÚEN POR CUENTA O BENEFICIO DE UNA PERSONA ESTADOUNIDENSE, Y A PERSONAS QUE NO CALIFICAN COMO OFERENTES NO ESTADOUNIDENSES CALIFICADOS.**

El Emisor no ha registrado ni registrará las Obligaciones Negociables bajo la Ley de Títulos Valores de 1933 de los Estados Unidos (*Securities Act of 1933*) (conforme fue modificada, "Ley de Títulos Valores de los Estados Unidos"), ni estarán registradas ante la *Securities and Exchange Commission* de Estados Unidos ni ante cualquier otra comisión de los Estados Unidos ni ninguna otra autoridad reguladora de valores de ningún estado ni de ninguna otra jurisdicción, y ninguna de dichas autoridades ha evaluado o autorizado los méritos de la oferta ni la veracidad del Suplemento de Prospecto.

La entrega de las Obligaciones Negociables se realizará a los inversores adjudicados en forma de anotaciones en cuenta a través de The Depository Trust Company para las cuentas de sus participantes, incluyendo Euroclear Bank S.A./N.V., como operador del sistema Euroclear, y Clearstream Banking, société anonyme en la Fecha de Emisión y Liquidación.

Los términos en mayúsculas utilizados que no estén definidos en el presente tienen el significado que se les asigna en el Prospecto y/o Suplemento de Prospecto. A continuación, se detallan los principales términos de la oferta de las Obligaciones Negociables:

- 1) **Emisor:** Banco de Galicia y Buenos Aires S.A.U.
- 2) **Agente Colocador Local:** Banco de Galicia y Buenos Aires S.A.U.
- 3) **Colocadores Internacionales:** BofA Securities, Inc., Citi-

group Global Markets Inc., J.P. Morgan Securities LLC y Standard Chartered Bank.

**4) Fiduciario, Co-Agente de Registro, Agente de Pago Principal y Agente de Transferencia:** The Bank of New York Mellon.

**5) Agente de Registro, Agente de Pago, Agente de Transferencias y Representante del Fiduciario en Argentina:** TMF Trust Company (Argentina) S.A.

**6) Período de Oferta:** Comenzará el 26 de septiembre de 2024 y finalizará a las 13:00 horas de Buenos Aires del 3 de octubre de 2024, o en aquella fecha y/o horario que oportunamente se indique mediante un aviso complementario al Suplemento de Prospecto y presente Aviso de Suscripción.

**7) Fecha Límite de Presentación de Manifestaciones de Interés:** El Agente Colocador Local y los Colocadores Internacionales recibirán Manifestaciones de Interés hasta las 13:00 horas de Buenos Aires de la Fecha de Adjudicación, es decir, el 3 de octubre de 2024, o en aquella fecha y/o horario que oportunamente se indique mediante un aviso complementario al Suplemento de Prospecto y presente Aviso de Suscripción. A partir de la Fecha Límite para la Presentación de Manifestaciones de Interés, no se recibirán nuevas Manifestaciones de Interés. Las Manifestaciones de Interés recibidas hasta la Fecha Límite de Presentación de Manifestaciones de Interés no serán vinculantes, y podrán ser retiradas o modificadas hasta la Fecha de Cierre del Registro. De acuerdo con las disposiciones del Artículo 7, Sección II, Capítulo IV, Título VI de las Normas de la CNV, los inversores renuncian a su derecho de ratificar expresamente sus Manifestaciones de Interés a partir de la Fecha de Cierre del Registro. En consecuencia, todas las Manifestaciones de Interés no retiradas o modificadas a partir de la Fecha de Cierre del Registro constituirán ofertas firmes, vinculantes y definitivas basadas en los términos presentados (según enmendados en ese momento) sin necesidad de ninguna acción adicional por parte del inversor.

**8) Fecha de Cierre del Registro:** En la Fecha de Adjudicación, es decir, el 3 de octubre de 2024, entre las 13:00 y las 17:00 horas de Buenos Aires, o en aquella fecha y/o horario que oportunamente se indique mediante un aviso complementario al Suplemento de Prospecto y presente Aviso de Suscripción, los Colocadores Internacionales, ingresarán en el Registro todas las Manifestaciones de Interés recibidas hasta la Fecha Límite de Presentación de Manifestaciones de Interés, y procederán a su cierre quedando la hora del efectivo ingreso de las Manifestaciones de Interés y posterior cierre del Registro a su exclusivo criterio, dentro del horario antes referido.

**9) Fecha de Adjudicación:** Será el 3 de octubre de 2024, o aquella fecha que oportunamente se indique mediante un aviso complementario al Suplemento de Prospecto y presente Aviso de Suscripción.

**10) Monto de la Emisión:** Las Obligaciones Negociables se ofrecen por un valor nominal de hasta US\$300.000.000 (Dólares Estadounidenses trescientos millones) ampliable por hasta el Monto Máximo, es decir, hasta US\$400.000.000 (Dólares Estadounidenses cuatrocientos millones). El valor nominal definitivo a ser emitido de las Obligaciones Negociables será determinado con anterioridad a la Fecha de Emisión y Liquidación e informado mediante la publicación del Aviso de Resultados.

**11) Precio de Emisión:** El precio de emisión de las Obligaciones Negociables será determinado por el Emisor con anterioridad a la Fecha de Emisión y Liquidación. Dicha determinación será efectuada sobre la base del resultado del procedimiento de colocación y adjudicación de las Obligaciones Negociables

detallado en la sección "*Plan de Distribución*" del Suplemento de Prospecto y será informado en el Aviso de Resultados.

**12) Denominaciones Mínimas:** Las Obligaciones Negociables se emitirán en denominaciones mínimas de US\$2.000 y en múltiplos enteros de US\$1 en exceso de dicho monto.

**13) Procedimiento de Colocación y Adjudicación:** De conformidad con lo establecido por el Artículo 1, Sección I, del Capítulo IV, Título VI de las Normas de la CNV, la colocación de las Obligaciones Negociables será realizada a través de un proceso denominado de formación de libro, conocido internacionalmente como "*book building*". El mecanismo de adjudicación se encuentra descrito en el Suplemento de Prospecto. Para mayor información sobre estas y otras cuestiones relativas a la colocación de las Obligaciones Negociables, ver "*Plan de Distribución*" del Suplemento de Prospecto.

**14) Modificación, Reducción, Suspensión y/o Prórroga:** El Período de Oferta y/o la Fecha de Adjudicación, podrán ser modificados, reducidos, suspendidos o extendidos antes de la expiración del plazo original, mediante aviso dado por los mismos medios por los cuales se anunció la oferta original. Ni el Emisor, los Agentes Colocadoras Locales o los Colocadores Internacionales será responsable en caso de modificación, reducción, suspensión o extensión del Período de Oferta o de la Fecha de Adjudicación, y los inversores que hayan presentado Manifestaciones de Interés no tendrán derecho a compensación y/o de indemnización alguna.

En caso que se reduzca el Período de Oferta, las Manifestaciones de Interés presentadas por los inversores antes de la comunicación de dicha reducción serán válidas y vinculantes, sin perjuicio del derecho de los inversores a retirar y/o modificar dichas Manifestaciones de Interés de conformidad con los términos del Suplemento de Prospecto.

En caso de que se termine o revoque la Fecha de Adjudicación y/o se decida no emitir las Obligaciones Negociables o continuar con la oferta, todas las Manifestaciones de Interés que hayan sido recibidas quedarán automáticamente sin efecto. En caso de que el Período de Oferta o la Fecha de Adjudicación sea suspendido o prorrogado, los inversores que presentaron Manifestaciones de Interés durante dicho período podrán, a su criterio y sin ninguna penalidad, retirar dichas Manifestaciones de Interés en cualquier momento durante el período de la suspensión o el nuevo Período de Oferta prorrogado.

**15) Moneda de denominación:** Las Obligaciones Negociables estarán denominadas en Dólares Estadounidenses.

**16) Moneda de integración y pago:** Las Obligaciones Negociables deberán ser integradas en Dólares Estadounidenses en el exterior conforme se detalla en "*Plan de Distribución*" del Suplemento de Prospecto. Todos los pagos bajo las Obligaciones Negociables se realizarán en Dólares Estadounidenses en el exterior en cada fecha de pago de capital, intereses y de cualquier otra suma bajo las mismas de conformidad con lo descrito en el Suplemento de Prospecto.

Conforme lo establecido en el Artículo 4° de la Ley de Obligaciones Negociables, cualquier pago en virtud de las Obligaciones Negociables será realizado única y exclusivamente en Dólares Estadounidenses, no teniendo efecto cancelatorio ningún pago realizado en cualquier otra moneda que no fuera Dólares Estadounidenses, siendo de estricta aplicación lo establecido en el artículo 765 del Código Civil y Comercial de la Nación (el "**CCCN**"), conforme fuera modificado por el Decreto de Necesidad y Urgencia N° 70/2023 (publicado en el Boletín Oficial el 21 de diciembre de 2023) (el "**DNU 70/23**").

En caso de que recobre vigencia el artículo 765 del CCN conforme la redacción previa al dictado del DNU 70/23, el Banco renunciará para siempre e irrevocablemente a cualquier derecho que pudiera facilitarle a alegar que cualquier pago relacionado con las Obligaciones Negociables podría ser pagadero en cualquier moneda distinta al Dólar Estadounidense, renunciando a y dispensando su aplicabilidad a cualquier pago relacionado con las Obligaciones Negociables.

**17) Fecha de Emisión y Liquidación:** La Fecha de Emisión y Liquidación será informada oportunamente a través del Aviso de Resultados y tendrá lugar dentro de los 5 (cinco) Días Hábiles de finalizada la Fecha de Adjudicación.

**18) Fecha de Vencimiento:** Será la fecha de hasta 4 (cuatro) años contados desde la Fecha de Emisión y Liquidación, que será informada en el Aviso de Resultados.

**19) Amortización:** El 100% del capital de las Obligaciones Negociables será repagado en un único pago en la Fecha de Vencimiento.

**20) Intereses:** las Obligaciones Negociables devengarán intereses a tasa fija respecto del monto de capital pendiente de pago, que será determinada por el Emisor junto con los Colocadores Internacionales de conformidad con el procedimiento previsto en la sección "*Plan de Distribución*" del Suplemento de Prospecto y será informada en el Aviso de Resultados.

**21) Período de Devengamiento:** Serán aquellos períodos sucesivos que comenzarán en la Fecha de Emisión y Liquidación de las Obligaciones Negociables (inclusive), respecto del primer período de devengamiento de intereses, y en cada Fecha de Pago de Intereses de las Obligaciones Negociables (inclusive), respecto de los demás períodos de devengamiento de intereses, y que finalizarán en la Fecha de Pago de Intereses de las Obligaciones Negociables inmediatamente siguiente (exclusive), salvo respecto del último período de devengamiento de intereses de las Obligaciones Negociables, que finalizará en la Fecha de Vencimiento de las Obligaciones Negociables (exclusive).

**22) Fecha de Pago de Intereses:** Los intereses se pagarán semestralmente en efectivo, por períodos vencidos, y en las fechas que sean un número idéntico a la Fecha de Emisión y Liquidación de las Obligaciones Negociables, pero del correspondiente mes, hasta la Fecha de Vencimiento (cada una, una "**Fecha de Pago de Intereses**"). Las Fechas de Pago de Intereses serán informadas en el Aviso de Resultados.

**23) Base para el Cálculo de Intereses:** Los intereses se calcularán sobre la base de un año de 360 días compuesto por 12 meses de 30 días.

**24) Rescate Opcional:** Las Obligaciones Negociables podrán ser rescatadas a opción del Emisor en determinados supuestos detallados en la sección "*Descripción de las Obligaciones Negociables—Rescate Opcional*".

**25) Rescate Opcional por Razones Impositivas:** Las Obligaciones Negociables podrán ser rescatadas, (siempre que se lo permita la normativa aplicable, incluyendo la del BCRA) en su totalidad pero no en forma parcial, a opción del Emisor, mediante notificación cursada en la forma prevista en el Contrato de Fideicomiso, a un precio de rescate equivalente al 100% del monto de capital de dichas Obligaciones Negociables, con más los intereses devengados e impagos hasta la fecha de rescate exclusive, junto con cualesquiera Montos Adicionales. Véase "*Descripción de las Obligaciones Negociables—Rescate Opcional por Cuestiones Impositivas*" del Suplemento de Prospecto.

**26) Compromisos:** El Contrato de Fideicomiso incluirá ciertos compromisos. Para mayor información véase "*Descripción de las*

*Obligaciones Negociables—Compromisos*" del Suplemento de Prospecto.

**27) Montos Adicionales:** Todos los pagos de capital e intereses que efectúe el Banco respecto de las Obligaciones Negociables serán efectuados libres de y sin retención o deducción alguna en concepto o a cuenta de impuestos, aranceles, imposiciones u otras cargas públicas, presentes o futuros, de cualquier naturaleza (incluyendo cualquier interés o penalidad relacionado) impuestos, gravados, recaudados, retenidos o liquidados por o dentro de Argentina o por o dentro de cualquier subdivisión política de dicho país o autoridad de dicho país con facultades tributarias o por cualquier jurisdicción desde o a través de la cual se efectúen pagos de las Obligaciones Negociables, a menos que dicha retención o deducción deba realizarse por requerimiento de ley. En el supuesto de una retención o deducción de tal naturaleza, el Banco deberá pagar a los tenedores en dólares estadounidenses los Montos Adicionales necesarios para cumplimentar el pago a dicho tenedor del monto en dólares estadounidenses que habría recibido en ausencia de dicha retención o deducción, con la salvedad de que dichos Montos Adicionales no serán pagaderos en ciertas circunstancias, véase "*Descripción de las Obligaciones Negociables—Montos Adicionales*" del Suplemento de Prospecto.

**28) Obligaciones Negociables Adicionales:** En el futuro, en el caso en que sea permitido por la ley aplicable y de conformidad con lo establecido en el Contrato de Fideicomiso, el Emisor podrá emitir Obligaciones Negociables adicionales (las "**Obligaciones Negociables Adicionales**"), sin previo aviso o consentimiento de los tenedores de las Obligaciones Negociables; quedando establecido que dichas Obligaciones Negociables Adicionales tendrán los mismos términos y condiciones en todo sentido que las Obligaciones Negociables aquí descritas (excepto por la fecha de emisión, el precio de emisión y la primera Fecha de Pago de Intereses); quedando establecido, asimismo, que las Obligaciones Negociables Adicionales no tendrán el mismo número CUSIP que las Obligaciones Negociables, a menos que dichas Obligaciones Negociables Adicionales formen parte de la misma "emisión" o sean instrumentos de deuda tales como las Obligaciones Negociables, que se emitan de conformidad con una "reapertura calificada" de las Obligaciones Negociables o se emitan con menos un monto de minimis de descuento de emisión original, en cada caso a los efectos del impuesto a las ganancias federal de los Estados Unidos. En ese caso, las Obligaciones Negociables Adicionales constituirán una única clase y serán totalmente fungibles con las Obligaciones Negociables que se ofrecen en el Suplemento de Prospecto.

**29) Restricciones a la transferencia:** El Emisor no ha registrado las Obligaciones Negociables bajo la Ley de Títulos Valores de los Estados Unidos. Las Obligaciones Negociables están sujetas a restricciones a la transferencia y únicamente podrán ser ofrecidas en operaciones exentas o no sujetas a los requisitos de registro establecidos en la Ley de Títulos Valores de Estados Unidos. Véase "*Restricciones a la Transferencia*" del Suplemento de Prospecto.

**30) Forma y Acción Ejecutiva:** Las Obligaciones Negociables estarán representadas por uno o más Certificados Globales sin cupones de interés, registrados a nombre de un representante de DTC, en calidad de depositario, para las cuentas de sus participantes directos e indirectos, incluyendo Euroclear y Clearstream. Las Obligaciones Negociables otorgan a sus tenedores acción ejecutiva en los términos del artículo 29 de la Ley de Obligaciones Negociables, derecho éste que no podrá ser restringido ni afectado sin el previo consentimiento de dicho tenedor. Cualquier depositario, se encuentra habilitado para expedir y todo tenedor tiene el derecho de obtener, de acuerdo con el Artículo 129 de la Ley de Mercado de Capitales, certificados respecto de las Obligaciones Negociables, a ser expedido a favor

de cualquier tenedor. Estos certificados habilitan a sus titulares beneficiarios a demandar judicialmente, incluyendo por vía ejecutiva en la Argentina con el fin de reclamar las sumas adeudadas bajo las Obligaciones Negociables.

**31) Listado y Negociación:** El Emisor ha solicitado autorización para el listado y negociación de las Obligaciones Negociables en BYMA y en el MAE. El Emisor tiene la intención de solicitar el listado y la cotización de las Obligaciones Negociables en la Singapore Stock Exchange ("**SGX-ST**"). La SGX-ST no se hace responsable de la exactitud de las declaraciones realizadas o las opiniones expresadas o los informes contenidos en el presente Suplemento de Prospecto. La aprobación preliminar de SGX-ST y la admisión al Listado oficial, y el listado y la cotización de las Obligaciones Negociables en SGX-ST no deben interpretarse como una indicación del mérito de la oferta, las Obligaciones Negociables o el Banco. En la medida en que el listado sea aceptado, mientras las Obligaciones Negociables estén cotizadas en la SGX-ST y las normas de la misma así lo requieran, las Obligaciones Negociables se negociaran en la SGX-ST en un monto mínimo de suscripción de US\$2.000 y múltiplos enteros de US\$1 en exceso de dicho monto.

**32) Calificación de Riesgo:** Las Obligaciones Negociables no contarán con calificación de riesgo a nivel local. A nivel internacional, las Obligaciones Negociables contarán con una o más calificaciones de riesgo las cuales serán informadas a través de un aviso complementario al Suplemento de Prospecto y presente Aviso de Suscripción. Para mayor información véase "*Calificación de Riesgo*" del Suplemento de Prospecto.

**33) Destino de los Fondos:** El Emisor utilizará los fondos netos de la colocación de las Obligaciones Negociables, después de deducir honorarios, comisiones y gastos, en cumplimiento con los requisitos del Artículo 36 de la Ley de Obligaciones Negociables y de conformidad con lo establecido en la sección "*Destino de los Fondos*" del Suplemento de Prospecto.

**34) Ley Aplicable:** Todos los asuntos relacionados con la debida autorización, otorgamiento, emisión y entrega de las Obligaciones Negociables por parte del Emisor y todo lo relacionado con los requisitos legales necesarios para que las Obligaciones Negociables califiquen como "*obligaciones negociables simples no convertibles en acciones*" según la ley argentina se regirán por leyes y regulaciones argentinas. Los derechos y obligaciones del Emisor y los derechos de los tenedores de las Obligaciones Negociables que surjan de o en conexión con el Contrato de Fideicomiso y las Obligaciones Negociables se regirán y serán interpretados de conformidad con las leyes del Estado de Nueva York sin dar efecto a las disposiciones sobre conflicto de leyes de las mismas.

**35) Jurisdicción:** En virtud de lo provisto por los artículos 32 y 46 de la Ley de Mercado de Capitales, el Emisor se someterá irrevocablemente a la jurisdicción del Tribunal de Arbitraje General de la Bolsa de Comercio de Buenos Aires y del Tribunal de Arbitraje del MAE y/o aquel que en el futuro los reemplace, en sus relaciones con los tenedores de las Obligaciones Negociables. No obstante lo anterior, los inversores también tendrán el derecho de optar por acudir a los tribunales judiciales competentes, a opción exclusiva del inversor en cuestión. A su vez, en los casos en que las normas vigentes establezcan la acumulación de acciones entabladas con idéntica finalidad ante un solo tribunal, la acumulación se efectuará ante el tribunal judicial.

Sin perjuicio de lo anterior, el Emisor se someterá en forma irrevocable a la jurisdicción no exclusiva de cualquier tribunal federal o estadual con asiento en el Distrito de Manhattan, Ciudad y Estado de Nueva York, cualquier tribunal argentino con asiento en la Ciudad Autónoma de Buenos Aires, incluyendo los

tribunales comerciales ordinarios, el Tribunal de Arbitraje General de la Bolsa de Comercio de Buenos Aires y el Tribunal de Arbitraje del MAE.

**36) Día Hábil:** Se considerará "Día Hábil" a cualquier día que no sea sábado, domingo o cualquier otro día en el cual los bancos comerciales se encuentren cerrados en la Ciudad Autónoma de Buenos Aires o la Ciudad de Nueva York, Estados Unidos, ya sea porque estuvieran autorizados o requeridos por las normas vigentes.

**37) Condición y Rango:** Las Obligaciones Negociables constituirán obligaciones negociables simples no convertibles en acciones y se emitirán conforme y dando cumplimiento a la Ley de Obligaciones Negociables. Las Obligaciones Negociables constituirán obligaciones quirografarias, directas, no garantizadas y no subordinadas del Emisor y tendrán en todo momento igual prioridad de pago, sin preferencia entre ellas, con todas las demás obligaciones no garantizadas y no subordinadas presentes y futuras del Emisor que se encuentren en circulación oportunamente, salvo por las obligaciones negociables que gozan de preferencia por una disposición legal o por imperio de la ley. Las Obligaciones Negociables estarán subordinadas a la totalidad de las obligaciones garantizadas existentes y futuras del Emisor, en la medida del valor de los activos que garanticen tales obligaciones. Para más información, ver "*Descripción de las Obligaciones Negociables*" del Suplemento de Prospecto.

**38) Exclusión del Sistema de Seguro de Garantía de los Depósitos Bancarios:** Las Obligaciones Negociables no calificarán para el sistema de seguro de garantía de los depósitos bancarios establecido de conformidad con la Ley N° 24.485, tal como fuera modificada, y no se beneficiarán del derecho de prioridad exclusivo otorgado a los depositantes de conformidad con el Artículo 49(e) de la Ley de Entidades Financieras N° 21.526. Las Obligaciones Negociables no estarán garantizadas por ninguna garantía flotante o especial ni estarán garantizadas por ningún otro medio o por cualquier entidad financiera. El producido de las Obligaciones Negociables a emitirse no será destinado a los fines establecidos por el Decreto N° 621/2021, sin perjuicio de lo cual serán aplicados de conformidad con lo establecido por la Ley de Obligaciones Negociables.

Este aviso de suscripción no constituye, y no podrá ser utilizado a los fines de, una oferta o solicitud por alguien en ninguna jurisdicción en la cual tal oferta o solicitud no se encuentra autorizada o a alguna persona a quien es ilegal realizar tal oferta o solicitud, y ninguna acción está siendo adoptada para permitir una oferta de las Obligaciones Negociables o la distribución de este aviso de suscripción en cualquier jurisdicción donde tal acción es requerida.

**Oferta Pública autorizada por Resolución N° 20.555 de fecha 13 de noviembre de 2019 de la CNV, conforme fuera enmendado reduciéndose su monto de US\$2.000.000.000 a US\$500.000.000, lo cual fue aprobado por la CNV en su Disposición N° DI-2023-23-APN-GE#CNV de fecha 24 de mayo de 2023 y posteriormente aumentándose su monto a US\$1.000.000.000, lo cual fue aprobado por la CNV en su Disposición N° DI-2024- 23-APN-GE#CNV de fecha 26 de abril de 2024. La autorización de oferta pública sólo significa que se ha cumplido con los requisitos establecidos en materia de información. La CNV no ha emitido juicio sobre los datos contenidos en el Prospecto o en el Suplemento de Prospecto. La oferta pública de las Obligaciones Negociables que se describen en el Suplemento de Prospecto y el presente aviso de suscripción se encuentra comprendida dentro de la autorización de oferta pública otorgada por la CNV al Programa, en el marco de lo establecido por el artículo 41, Sección V, Capítulo V, Título II de las Normas de la CNV. El Suplemento de Prospecto no ha sido previamente revisado**

por la CNV. De acuerdo con el procedimiento establecido en el artículo 51, Sección V, del Título II de las Normas de la CNV, dentro de los cinco Días Hábiles de suscriptas las Obligaciones Negociables, el Emisor presentará la documentación definitiva relativa a las mismas ante la CNV.

La información contenida en el Prospecto y en el Suplemento de Prospecto no ha sido objeto de revisión por parte de MAE. La veracidad de la información contable, financiera y económica, así como de toda otra información suministrada en el Suplemento de Prospecto es exclusiva responsabilidad del órgano de administración y, en lo que les atañe, del órgano de fiscalización del Banco y de los auditores en cuanto a sus respectivos informes sobre los estados financieros que se acompañan y demás responsables contemplados en los artículos 119 y 120 de la Ley de Mercado de Capitales. El órgano de administración del Banco manifiesta, con carácter de declaración jurada, que el Prospecto y el Suplemento de Prospecto contienen a la fecha de su publicación información veraz y suficiente sobre todo hecho relevante que pueda afectar la situación patrimonial, económica y financiera del Banco y de toda aquella que deba ser de conocimiento del público inversor con relación a la presente emisión, conforme las normas vigentes.

El Prospecto, el Suplemento de Prospecto y demás documentos relevantes para la emisión de las Obligaciones Negociables se encontrarán a disposición de los interesados en la sede social del Emisor, sita en Tte. Gral. J. D. Perón 430 (C1038AAI), Ciudad Autónoma de Buenos Aires, República Argentina, Teléfono +54 (011) 6329-0000, y en las oficinas del Agente Colocador Local, sitas en las direcciones que se indican en la última página del Suplemento de Prospecto. Asimismo, el Prospecto y el Suplemento de Prospecto se encontrarán disponibles en la AIF, en el Boletín Electrónico del MAE, Boletín Diario de la BCBA y en la Página Web del Emisor. El Emisor recomienda la lectura y examen del Prospecto, el Suplemento de Prospecto, el presente Aviso de Suscripción y demás documentos relevantes para la emisión de las Obligaciones Negociables en su totalidad y de los estados financieros consolidados del Emisor referidos en los mismos y sus notas correspondientes a los últimos tres ejercicios anuales cerrados el 31 de diciembre de 2023, 2022 y 2021, y por los períodos intermedios cerrados el 30 de junio de 2024 y 2023.

#### COLOCADORES INTERNACIONALES

BofA Securites

Citigroup

Standard Chartered Bank

J.P. Morgan

#### AGENTE COLOCADOR LOCAL

**Banco de Galicia y Buenos Aires S.A.U.**  
Agente de Liquidación y Compensación  
y Agente de Negociación Integral  
Matrícula CNV N° 22

La fecha de este Aviso de Suscripción es 26 de septiembre de 2024

Luciana Denegri  
Autorizada

#### AVISO COMPLEMENTARIO

#### BANCO DE GALICIA Y BUENOS AIRES SOCIEDAD ANÓNIMA UNIPERSONAL

**OBLIGACIONES NEGOCIABLES CLASE XVI, SIMPLES, NO CONVERTIBLES EN ACCIONES, NO GARANTIZADAS, DENOMINADAS EN DÓLARES ESTADOUNIDENSES, A SER INTEGRADAS Y PAGADERAS EN DÓLARES ESTADOUNIDENSES EN EL EXTERIOR, A TASA DE INTERÉS FIJA, CON VENCIMIENTO HASTA LOS 4 (CUATRO) AÑOS DESDE LA FECHA DE EMISIÓN Y LIQUIDACIÓN (CONFORME SE DEFINE MAS ADELANTE), POR UN VALOR NOMINAL DE HASTA US\$300.000.000 (DÓLARES ESTADOUNIDENSES TRESCIENTOS MILLONES) AMPLIABLE POR HASTA UN VALOR NOMINAL DE HASTA US\$400.000.000 (DÓLARES ESTADOUNIDENSES CUATROCIENTOS MILLONES) (EL "MONTO MÁXIMO").**

El presente es un aviso complementario (el "Aviso Complementario") al suplemento de prospecto de fecha 26 de septiembre de 2024 (el "Suplemento") y al aviso de suscripción de fecha 26 de septiembre de 2024 (el "Aviso de Suscripción"), publicados en la autopista de información financiera del sitio web de la CNV, [www.argentina.gob.ar/cnv](http://www.argentina.gob.ar/cnv) bajo el ítem "Empresas - Banco de Galicia y Buenos Aires S.A.U." (la "AIF"), en el boletín electrónico del Mercado Abierto Electrónico S.A. (el "MAE" y el "Boletín Electrónico del MAE", respectivamente), en el boletín electrónico de la Bolsa de Comercio de Buenos Aires (el "Boletín Diario de la BCBA") y en el sitio web del Emisor [www.galicia.ar](http://www.galicia.ar) (el "Sitio Web del Emisor"), en relación con las obligaciones negociables clase XVI denominadas en Dólares Estadounidenses ("Dólares", "Dólares Estadounidenses", "US\$" o "U.S.\$."), a ser integradas y pagaderas en Dólares Estadounidenses en el exterior, a tasa de interés fija, con vencimiento hasta los 4 (cuatro) años contados desde la Fecha de Emisión y Liquidación (tal como dicho término se define más adelante) por un valor nominal de hasta US\$300.000.000 (Dólares Estadounidenses trescientos millones) ampliable por hasta un valor nominal de hasta US\$400.000.000 (Dólares Estadounidenses cuatrocientos millones) (las "Obligaciones Negociables") que serán emitidas por Banco de Galicia y Buenos Aires S.A.U. (la "Emisora", la "Sociedad" o "Galicia", indistintamente) de acuerdo con el Prospecto de Emisión de Obligaciones Negociables en tramos por hasta un monto máximo de emisión de US\$1.000.000.000 (Dólares Estadounidenses mil millones) (o su equivalente en otras monedas, unidades de medida y/o unidades de valor) de fecha 9 de mayo de 2024 (el "Prospecto") bajo el Régimen de Emisor Frecuente, autorizado por la Comisión Nacional de Valores (la "CNV") mediante la Resolución N° 20.555 del Directorio de la CNV de fecha 13 de noviembre de 2019, cuya última ratificación y el aumento del monto bajo el mismo a US\$1.000.000.000 (Dólares Estadounidenses mil millones) (o su equivalente en otras monedas, unidades de medida y/o unidades de valor) fue aprobado por la CNV en su Disposición N° DI-2024-23-APN-GE#CNV de fecha 26 de abril de 2024, y con el Suplemento de Prospecto.

Todos los términos utilizados en mayúscula que no estén definidos en el presente tendrán el significado que se les asigna en el Aviso de Suscripción, el Suplemento de Prospecto y/o el Prospecto, según corresponda.

Por la presente, se comunica a los inversores la calificación de riesgo otorgada a las Obligaciones Negociables.

#### Calificación de Riesgo:

Con fecha 26 de septiembre de 2024 Moody's Investors Ser-

vice, Inc. ha calificado internacionalmente a las Obligaciones Negociables como "Caa3". Adicionalmente, en la misma fecha, Standard & Poor's ha calificado internacionalmente a las Obligaciones Negociables como "CCC".

Las calificaciones podrán ser modificadas, suspendidas o revocadas en cualquier momento y no representan en ningún caso una recomendación para comprar, mantener o vender las Obligaciones Negociables. Los mecanismos para asignar una calificación utilizados por las agencias calificadoras argentinas podrán ser diferentes en aspectos importantes de los utilizados por las agencias calificadoras de Estados Unidos u otros países. Podrá solicitarse a la sociedad calificadora un detalle del significado de las calificaciones que asigna cada una de ellas.

El Prospecto no cuenta con calificación de riesgo. A nivel local, las Obligaciones Negociables no contarán con calificación de riesgo.

Las restantes condiciones expuestas en el Suplemento de Prospecto y en el Aviso de Suscripción no sufren modificación alguna por medio del presente aviso.

**Oferta Pública autorizada por Resolución N° 20.555 de fecha 13 de noviembre de 2019 de la CNV, conforme fuera enmendado reduciéndose su monto de US\$2.000.000.000 a US\$500.000.000, lo cual fue aprobado por la CNV en su Disposición N° DI-2023-23-APN-GE#CNV de fecha 24 de mayo de 2023 y posteriormente aumentándose su monto a US\$1.000.000.000, lo cual fue aprobado por la CNV en su Disposición N° DI-2024-23-APN-GE#CNV de fecha 26 de abril de 2024. La autorización de oferta pública sólo significa que se ha cumplido con los requisitos establecidos en materia de información. La CNV no ha emitido juicio sobre los datos contenidos en el Prospecto o en el Suplemento de Prospecto. La oferta pública de las Obligaciones Negociables que se describen en el Suplemento de Prospecto y el Aviso de Suscripción se encuentra comprendida dentro de la autorización de oferta pública otorgada por la CNV al Programa, en el marco de lo establecido por el artículo 41, Sección V, Capítulo V, Título II de las Normas de la CNV. El Suplemento de Prospecto no ha sido previamente revisado por la CNV. De acuerdo con el procedimiento establecido en el artículo 51, Sección V, del Título II de las Normas de la CNV, dentro de los cinco Días Hábiles de suscriptas las Obligaciones Negociables, el Emisor presentará la documentación definitiva relativa a las mismas ante la CNV.**

La información contenida en el Prospecto y en el Suplemento de Prospecto no ha sido objeto de revisión por parte de MAE. La veracidad de la información contable, financiera y económica, así como de toda otra información suministrada en el Suplemento de Prospecto es exclusiva responsabilidad del órgano de administración y, en lo que les atañe, del órgano de fiscalización del Banco y de los auditores en cuanto a sus respectivos informes sobre los estados financieros que se acompañan y demás responsables contemplados en los artículos 119 y 120 de la Ley de Mercado de Capitales. El órgano de administración del Banco manifiesta, con carácter de declaración jurada, que el Prospecto y el Suplemento de Prospecto contienen a la fecha de su publicación información veraz y suficiente sobre todo hecho relevante que pueda afectar la situación patrimonial, económica y financiera del Banco y de toda aquella que deba ser de conocimiento del público inversor con relación a la presente emisión, conforme las normas vigentes.

**El Prospecto, el Suplemento de Prospecto y demás documentos relevantes para la emisión de las Obligaciones Negociables se encontrarán a disposición de los interesados en la sede social del Emisor, sita en Tte. Gral. J. D. Perón 430 (C1038AAI), Ciudad Autónoma de Buenos Aires, República Argentina, Teléfono +54 (011) 6329-0000, y en las oficinas del Agente Colocador Local, sitas en las direcciones que se indican en la última página del Suplemento de Prospecto. Asimismo, el Prospecto y el Suplemento de Prospecto se encontrarán disponibles en la AIF, en el Boletín Electrónico del MAE, Boletín Diario de la BCBA y en la Página Web del Emisor. El Emisor recomienda la lectura y examen del Prospecto, el Suplemento de Prospecto, el Aviso de Suscripción, el presente Aviso Complementario y demás documentos relevantes para la emisión de las Obligaciones Negociables en su totalidad y de los estados financieros consolidados del Emisor referidos en los mismos y sus notas correspondientes a los últimos tres ejercicios anuales cerrados el 31 de diciembre de 2023, 2022 y 2021, y por los períodos intermedios cerrados el 30 de junio de 2024 y 2023.**

#### COLOCADORES INTERNACIONALES

BofA Securites

Citigroup

Standard Chartered Bank

J.P. Morgan

#### AGENTE COLOCADOR LOCAL

**Banco de Galicia y Buenos Aires S.A.U.**

Agente de Liquidación y Compensación

y Agente de Negociación Integral

Matrícula CNV N° 22

La fecha de este Aviso Complementario es 27 de septiembre de 2024

**Luciana Denegri**

Autorizada

#### AVISO DE SUSCRIPCIÓN

**PAMPA ENERGÍA S.A.**

**OBLIGACIONES NEGOCIABLES CLASE 22 DENOMINADAS Y PAGADERAS EN DÓLARES A TASA FIJA CON VENCIMIENTO A LOS 48 MESES CONTADOS DESDE LA FECHA DE EMISIÓN Y LIQUIDACIÓN POR UN VALOR NOMINAL DE HASTA US\$50.000.000 AMPLIABLE POR HASTA US\$100.000.000 A SER SUSCRITAS E INTEGRADAS EN DÓLARES EN ARGENTINA**

**A EMITIRSE EN EL MARCO DEL PROGRAMA DE EMISIÓN DE OBLIGACIONES NEGOCIABLES SIMPLES (NO CONVERTIBLES EN ACCIONES) Y/O DE OBLIGACIONES NEGOCIABLES CONVERTIBLES EN ACCIONES POR HASTA US\$1.400.000.000 (O SU EQUIVALENTE EN OTRAS MONEDAS O UNIDADES DE VALOR)**

Pampa Energía S.A. (la “**Emisora**”) comunica al público inversor en general que ofrece en suscripción las obligaciones negociables clase 22, denominadas y pagaderas en dólares estadounidenses (“**US\$**”, “**USD**” o “**Dólares**”) y a ser suscriptas e integradas en Dólares, a tasa de interés fija con vencimiento a los 48 meses contados desde la Fecha de Emisión y Liquidación (tal como dicho término se define más adelante) por un valor nominal de hasta US\$ 50.000.000 ampliable por hasta US\$100.000.000 (las “**Obligaciones Negociables Clase 22**” o las “**Obligaciones Negociables**”); en el marco de su programa de emisión de obligaciones negociables simples (no convertibles en acciones) y/o de obligaciones negociables convertibles en acciones por hasta US\$1.400.000.000 (o su equivalente en otras monedas o unidades de valor) autorizado por la Comisión Nacional de Valores (la “**CNV**”) mediante la Resolución N° 21.540 de fecha 9 de diciembre de 2021 del Directorio de la CNV (el “**Programa**”), conforme fuera enmendado reduciéndose su monto de US\$2.000.000.000 a US\$1.400.000.000, aprobado por la CNV en su Disposición N° DI-2023-60-APN-GE#CNV de fecha 13 de noviembre de 2023, y de acuerdo con los principales términos y condiciones que se resumen a continuación y que forman parte del prospecto del Programa de fecha 18 de marzo de 2024 (el “**Prospecto**”), del suplemento al Prospecto relativo a la emisión de las Obligaciones Negociables de fecha 26 de septiembre de 2024 (el “**Suplemento**”) publicados en Boletín Diario de la Bolsa de Comercio de Buenos Aires (la “**BCBA**”) en virtud del ejercicio de la facultad delegada por Bolsas y Mercados Argentinos S.A. (“**BYMA**”) a la BCBA, conforme lo dispuesto en la Resolución N° 18.629 de la CNV, en la Autopista de la Información Financiera de la CNV (la “**Página Web de la CNV**”), en el Boletín Electrónico del Mercado Abierto Electrónico S.A. (“**MAE**”) ([www.mae.com.ar](http://www.mae.com.ar)) (la “**Página Web del MAE**”) y en el sitio web institucional de la Emisora ([www.pampa.com](http://www.pampa.com)) (la “**Página Web de la Emisora**”).

**Los términos en mayúsculas utilizados que no estén definidos en el presente tienen el significado que se les asigna en el Prospecto y/o en el Suplemento, según corresponda.**

**A continuación se detallan los principales términos de las Obligaciones Negociables:**

- 1) **Emisora:** Pampa Energía S.A.
- 2) **Descripción:** Obligaciones negociables simples, no convertibles en acciones, no subordinadas, con garantía común, sin recurso limitado, y sin garantía de terceros.
- 3) **Colocadores:** Banco de Galicia y Buenos Aires S.A.U., Banco Santander Argentina S.A., Cocos Capital S.A., Banco Mariva S.A., Banco Patagonia S.A., Industrial and Commercial Bank of China (Argentina) S.A.U., Banco de la Provincia de Buenos Aires, Banco Comafi S.A. (los “**Agentes Colocadores**”).
- 4) **Agente de Liquidación:** Banco de Galicia y Buenos Aires S.A.U. La integración se liquidará a través del MAE, mediante el sistema de liquidación y compensación de operaciones denominado MAECLEAR, a través de transferencia bancaria al Agente Colocador y/o autorización para que se debite el monto correspondiente.
- 5) **Período de Difusión:** Comenzará a las 10:00 hs. del 27 de septiembre de 2024 y finalizará el 2 de octubre de 2024 a las 10:00hs.
- 6) **Período de Subasta:** Comenzará a las 10:00 hs. y finalizará a las 16:00 hs. del 2 de octubre de 2024, pudiendo los inversores remitir Órdenes de Compra a los Agentes Colocadores desde el inicio del Período de Subasta hasta su cierre. A su vez, todos los agentes intermediarios habilitados que contaren con línea de crédito otorgada por los Colocadores (“**Agentes del MAE**”) podrán ingresar como ofertas a través del módulo de licitaciones del sistema “**SIPEL**” del MAE, las Órdenes de Compra que hayan recibido de los inversores. La solicitud de alta de los Agentes del MAE deberá ser realizada antes de las 16:00 hs. del

día que inicia el Período de Difusión e implicará el alta en la rueda de la Subasta.

7) **Fecha de Emisión y Liquidación:** Tendrá lugar a los dos (2) Días Hábiles posteriores al cierre del Período de Subasta y será informada en el Aviso de Resultados.

8) **Suscripción e Integración:** las sumas correspondientes a las Obligaciones Negociables deberán ser suscriptas e integradas por los Oferentes, en Dólares en Argentina.

9) **Precio de Emisión:** 100% del valor nominal de las Obligaciones Negociables.

10) **Valor Nominal Ofrecido:** por un valor nominal de hasta US\$50.000.000 (Dólares cincuenta millones), ampliable por hasta US\$100.000.000 (Dólares cien millones).

11) **Denominación Mínima y Unidad Mínima de Negociación:** denominaciones mínimas de US\$1 (Dólares uno) y en múltiplos enteros de US\$1 (Dólares uno) por encima de esa suma. La Unidad Mínima de Negociación es de US\$1 (Dólares uno) y en múltiplos enteros de US\$1 (Dólares uno) por encima de esa suma.

12) **Moneda de denominación y pago:** denominadas y pagaderas en Dólares.

De conformidad con lo previsto en el artículo 4° de la Ley de Obligaciones Negociables y el artículo 765 del Código Civil y Comercial de la Nación, conforme fuera modificado por el Decreto de Necesidad y Urgencia N° 70/2023 (publicado en el Boletín Oficial el 21 de diciembre de 2023) (el “**DNU 70/23**”), cualquier pago en virtud de las Obligaciones Negociables será realizado en Dólares, no teniendo efecto cancelatorio ningún pago realizado en cualquier otra moneda que no fuera Dólares.

En caso de que recobre vigencia el artículo 765 del Código Civil y Comercial de la Nación conforme la redacción previa al dictado del DNU 70/23, de conformidad con lo previsto en el Artículo 4 de la Ley de Obligaciones Negociables, no será de aplicación lo allí dispuesto.

Asimismo, la Emisora renuncia a oponer los argumentos de la teoría de la imprevisión, caso fortuito, fuerza mayor, acto del príncipe, lesión subjetiva, imposibilidad de pago, abuso del derecho, abuso de posición dominante, frustración de la finalidad, principios de equidad, esfuerzo compartido o cualquier otro derecho, y/o cualquier otra doctrina figura o instituto, creado o a crearse en el futuro, legal, jurisprudencial o doctrinariamente, o cualquier otra similar que en base a presuntas e imprevisibles alteraciones en los mercados (o de cualquier otro tipo) persiga el propósito de alterar el compromiso de la Emisora en relación con lo previsto en el Suplemento.

Si en cualquier fecha de pago de intereses y/o de capital con respecto a las Obligaciones Negociables la Sociedad no tuviera acceso a Dólares como resultado de una restricción o prohibición legal impuesta en Argentina, la Sociedad a su sola opción obtendrá dichos Dólares ya sea mediante (i) la entrega de cualquier título público denominado en Dólares por un monto y valor nominal cuyo precio de realización de venta sea equivalente, neto de impuestos, gastos y comisiones que puedan ser de aplicación en relación con la venta de dichos títulos, a una suma de Dólares igual al monto en Dólares adeudado en concepto de pago de intereses y/o de amortización bajo las Obligaciones Negociables; o (ii) cualquier otra forma lícita para la adquisición de Dólares.

13) **Monto mínimo de suscripción:** US\$50 (Dólares cincuenta) y múltiplos de US\$ 1 (Dólares uno) por encima de dicho monto.

14) **Órdenes de Compra:** deberán contener el nombre o la denominación del inversor, el monto nominal total a suscribir, la tasa de interés fija solicitada expresada como porcentaje nominal anual truncado a dos decimales, la declaración del inversor respecto de su conocimiento total del Prospecto,

Suplemento y demás documentos conexos, entre otros. Ningún Oferente podrá presentar Órdenes de Compra bajo el Tramo Competitivo cuyo valor nominal solicitado superen el monto de US\$100.000.000, ya sea que se presenten en una o más Órdenes de Compra del mismo inversor y fueran presentadas ante uno o más Colocadores y/o agentes del MAE y/o sus adherentes habilitados a participar en la rueda de licitación.

**15) Procedimiento de Colocación:** Las Obligaciones Negociables serán colocadas a través de un proceso licitatorio denominado "subasta o licitación pública" abierta ("**Subasta**") (conforme lo establece el artículo 8, inciso d), Sección II, Capítulo IV del Título VI de las Normas de la CNV). Los Agentes Colocadores serán habilitados en la rueda en forma automática y los Agentes del MAE podrán, a pedido de ellos, ser, dados de alta para participar en la Subasta por el Agente de Liquidación siempre que acrediten su inscripción ante la CNV como "Agente Registrado" en los términos de la Ley de Mercado de Capitales y el cumplimiento de las normas en materia de prevención de lavado de activos y financiación del terrorismo de forma satisfactoria para el Agente de Liquidación, quien observará y respetará en todo momento el trato igualitario entre los inversores. Se aclara a los inversores que la tasa aplicable de las Obligaciones Negociables podrá ser igual, pero nunca menor a 0,0%, en cuyo caso no se devengará ni pagará interés alguno sobre las Obligaciones Negociables Clase 22. El mecanismo de adjudicación y prorrateo podrá consultarse en el Suplemento en la sección "*Plan de Distribución - Mecanismo de adjudicación*".

Para mayor información sobre estas y otras cuestiones relativas a la colocación de las Obligaciones Negociables, ver "*Plan de Distribución*" del Suplemento.

**16) Tramo Competitivo y Tramo no Competitivo:** La oferta de las Obligaciones Negociables constará de un tramo competitivo (el "**Tramo Competitivo**") y de un tramo no competitivo (el "**Tramo No Competitivo**"). Las Órdenes de Compra de las Obligaciones Negociables remitidas bajo el Tramo Competitivo deberán indefectiblemente incluir la Tasa Fija Solicitada, mientras que aquellas que se remitan bajo el Tramo No Competitivo no incluirán la Tasa Fija Solicitada. (i) Tramo Competitivo: podrán participar en el Tramo Competitivo de las Obligaciones Negociables los inversores interesados que fueran personas humanas o jurídicas y remitieran una o más Órdenes de Compra que contengan el valor nominal que se pretenda suscribir denominado en Dólares y la Tasa Fija Solicitada, incluso con distintos valores nominales o Tasa Fija Solicitada entre las distintas Órdenes de Compra del mismo inversor interesado, pudiendo quedar adjudicadas una, todas, o ninguna de las Órdenes de Compra remitidas, de conformidad con el procedimiento que se describe en el Suplemento. (ii) Tramo No Competitivo: podrán participar del Tramo No Competitivo de las Obligaciones Negociables los Oferentes que remitieran Órdenes de Compra de Obligaciones Negociables no superiores a US\$50.000 (Dólares cincuenta mil) y que no indiquen una Tasa Fija Solicitada. Aquellas Órdenes de Compra remitidas bajo esta modalidad serán consideradas, a todos los efectos, como ofertas irrevocables y en firme. Las Órdenes de Compra que conformen el Tramo No Competitivo no se tomarán en cuenta para la determinación de la Tasa Aplicable de las Obligaciones Negociables. A las Órdenes de Compra que conformen el Tramo No Competitivo se les aplicará la Tasa Aplicable de las Obligaciones Negociables que finalmente se determine en el Tramo Competitivo.

Para más información ver la sección "*Plan de Distribución - Tramo Competitivo y Tramo No Competitivo*" del Suplemento.

**17) Modificación, Suspensión y/o Prórroga:** La Emisora, de

común acuerdo con los Agentes Colocadores, podrá terminar y dejar sin efecto, modificar, suspender y/o prorrogar el Período de Difusión y/o el Período de Subasta en cualquier momento, debiendo comunicar a más tardar el mismo día con una (1) hora de anticipación a que finalice el período o al cierre de la rueda dicha circunstancia a la CNV, a BYMA y al MAE, y publicar un aviso indicando tal situación en el Boletín Diario de la BCBA, en la Página Web de la CNV, y en la página web del MAE. En el supuesto que se termine, modifique, suspenda o prorrogue el Período Subasta, los inversores que hubieren presentado Órdenes de Compra podrán, a su solo criterio y sin penalidad alguna, retirar tales Órdenes de Compra en cualquier momento, debiendo notificar de forma escrita a los Agentes Colocadores y/o los Agentes del MAE, según corresponda, y a la Emisora, con anterioridad al vencimiento de la terminación, modificación, suspensión o prórroga del Período de Subasta.

**18) Fecha de Vencimiento:** será a los 48 meses desde la Fecha de Emisión y Liquidación, y será informada oportunamente en el Aviso de Resultados.

Si la Fecha de Vencimiento no fuese un Día Hábil, la Fecha de Vencimiento será el Día Hábil inmediato posterior.

**19) Amortización:** el capital de las Obligaciones Negociables será amortizado en un único pago a ser realizado en la Fecha de Vencimiento.

**20) Base para el cómputo de intereses:** Los intereses se computarán en base a los días corridos sobre un año de 365 días.

**21) Intereses:** devengarán intereses a una tasa de interés fija nominal anual equivalente a la Tasa Aplicable (según se define más adelante) desde la Fecha de Emisión y Liquidación (inclusive) hasta la Fecha de Vencimiento (exclusive) que será informada oportunamente mediante el Aviso de Resultados.

Por "Tasa Aplicable" se entiende a la tasa fija nominal anual, expresada como porcentaje nominal anual truncado a dos decimales, que surgirá del proceso licitatorio descrito que se determinará una vez finalizado el Período de Subasta, conforme al procedimiento que se establece en la sección "*Plan de Distribución*" del Suplemento y que será informada a los inversores mediante el Aviso de Resultados.

**22) Fecha de Pago de Intereses:** Los intereses se pagarán en forma vencida, semestralmente, a partir de la Fecha de Emisión y Liquidación (las "Fechas de Pago de Intereses" y cada una, una "Fecha de Pago de Intereses"). En caso que alguna de las Fechas de Pago de Intereses no sea un Día Hábil, será de aplicación lo previsto en la sección "*—Descripción de la Oferta y la Negociación—Descripción de las Obligaciones Negociables—Pago de Capital e Intereses*" del Suplemento.

**23) Rango:** Las Obligaciones Negociables serán obligaciones directas e incondicionales de la Emisora, con garantía común sobre su patrimonio y gozarán del mismo grado de privilegio sin ninguna preferencia entre sí. Las obligaciones de pago de la Emisora respecto de las Obligaciones Negociables, salvo lo dispuesto o lo que pudiera ser contemplado por la ley argentina, tendrán en todo momento por lo menos igual prioridad de pago que todas las demás obligaciones con garantía común y no subordinadas, presentes y futuras, de la Emisora oportunamente vigentes.

**24) Rescate a opción de la Emisora:** La Emisora podrá, a su sola opción, rescatar total o parcialmente las Obligaciones Negociables, en o desde la fecha en que se cumplan 12 meses previos a la Fecha de Vencimiento, previa notificación con al menos 10 días hábiles. En caso de rescate de las Obligaciones Negociables, se rescatarán la totalidad o una parte de las Obligaciones Negociables que se encuentren en circulación al valor nominal con más los intereses devengados y cualquier monto adeudado e impago bajo las Obligaciones Negociables hasta la fecha del rescate. En el caso de un rescate parcial, la selección de las Ob-

ligaciones Negociables para el rescate será realizada a prorrata entre los tenedores de las Obligaciones Negociables.

A dichos efectos, la Emisora notificará a los tenedores de las Obligaciones Negociables con una anticipación de no menos de diez (10) Días Hábiles y ni mayor de veinte (20) Días Hábiles de la fecha en que se realizará el rescate, y que se efectuará mediante un aviso complementario a este Suplemento en la Página Web de la CNV, en BYMA y en el Boletín Electrónico del MAE. Sin perjuicio del procedimiento que se establezca, en todos los casos de rescate, se garantizará el trato igualitario entre los inversores. El rescate parcial será realizado a pro rata entre los tenedores de Obligaciones Negociables.

**25) Obligaciones Negociables adicionales:** La Emisora, sin el consentimiento de los tenedores de las Obligaciones Negociables, podrá en cualquier momento, pero sujeto a la autorización de la CNV en caso de ser exigible, emitir nuevas obligaciones negociables de diferentes series dentro de esta misma Clase que tengan los mismos términos y condiciones que las Obligaciones Negociables y que sean iguales en todo sentido, excepto por sus fechas de emisión, primera fecha de pago de intereses y/o precios de emisión, de manera que tales nuevas obligaciones negociables sean consideradas Obligaciones Negociables de la misma Clase y sean fungibles con las mismas.

La Emisora no requerirá el consentimiento de los tenedores de las Obligaciones Negociables para emitir nuevas clases bajo el Programa ni obligaciones negociables adicionales a las Obligaciones Negociables, sin perjuicio de que, al igual que en el caso mencionado en el párrafo precedente, dicha emisión estará sujeta a la autorización de la CNV, en caso de que esta autorización sea requerida.

**26) Forma:** Las Obligaciones Negociables se encontrarán representadas bajo la forma de un certificado global permanente, que será depositado por la Emisora en el sistema de depósito colectivo llevado por Caja de Valores S.A. de acuerdo a lo establecido por la Ley de Nominatividad. Los tenedores renuncian al derecho a exigir la entrega de láminas individuales.

**27) Listado y Negociación:** La Emisora solicitó autorización para el listado de las Obligaciones Negociables en BYMA y su negociación en el MAE.

**28) Calificación de Riesgo:** El Programa no cuenta con calificación de riesgo. Las Obligaciones Negociables contarán con una calificación de riesgo que otorgará FIX SCR S.A. Agente de Calificación de Riesgo ("FIX") que será informada mediante un aviso complementario al presente.

**29) Destino de los Fondos:** La Emisora aplicará los fondos netos procedentes de la colocación para los destinos permitidos por el Artículo 36 de la Ley de Obligaciones Negociables, especificados en la Sección "Destino de los Fondos" del Suplemento.

**30) Ley Aplicable:** Las Obligaciones Negociables se registrarán e interpretarán por las leyes de Argentina.

**31) Jurisdicción:** La Emisora se someterá irrevocablemente a la jurisdicción de cualquier tribunal argentino con asiento en la Ciudad Autónoma de Buenos Aires, incluyendo los tribunales ordinarios en lo comercial y el Tribunal de Arbitraje General de la Bolsa de Comercio de Buenos Aires, o el que se cree en el futuro de conformidad con el artículo 46 de la Ley de Mercado de Capitales, y a cualquier tribunal competente en el lugar en que la Emisora tenga su sede social a los efectos de cualquier acción o procedimiento que surja de o en relación con las Obligaciones Negociables.

Sin perjuicio de lo anterior, de acuerdo con el Artículo 46 de la Ley de Mercado de Capitales, los tenedores de Obligaciones Negociables podrán someter controversias relacionadas con las Obligaciones Negociables a la jurisdicción no exclusiva del Tribunal de Arbitraje General de la BCBA, o el tribunal arbitral del mercado de valores que lo reemplace, todo ello, de acuerdo con el artículo 46 de la Ley de Mercado de Capitales. A su vez, en los

casos en que las normas vigentes establezcan la acumulación de acciones entabladas con idéntica finalidad ante un solo tribunal, la acumulación se efectuará ante el tribunal judicial.

**32) Agente de Cálculo:** Pampa Energía S.A.

**33) Comisión de Colocación:** Los Colocadores recibirán por sus servicios una comisión de parte de la Emisora. Para más información, véase la sección "Gastos de Emisión" del Suplemento.

**La oferta pública fue autorizada por Resolución de la CNV N° 21.540 de fecha 9 de diciembre de 2021. Esta autorización sólo significa que se ha cumplido con los requisitos establecidos en materia de información. La CNV no ha emitido juicio sobre los datos contenidos en el Prospecto y/o en el Suplemento. La información contenida en el Prospecto y en el Suplemento no ha sido objeto de revisión por parte de MAE, siendo la misma exclusiva responsabilidad de los miembros del órgano de administración y fiscalización, en lo que resulta de su competencia y de los Agentes Colocadores en la oferta pública conforme con lo previsto por los artículos 119 y 120 de la Ley 26.831. La veracidad de la información contable, económica y financiera, así como de toda otra información suministrada en el Prospecto y/o en el Suplemento, es exclusiva responsabilidad del Directorio y, en lo que les atañe, de los Órganos de Fiscalización y de los Auditores en cuanto a sus respectivos informes sobre los estados contables que se acompañan y demás responsables contemplados en los artículos 119 y 120 de la Ley de Mercado de Capitales. El Directorio manifiesta, con carácter de declaración jurada, que el Prospecto y el Suplemento contienen, a la fecha de su publicación, información veraz y suficiente sobre todo hecho relevante que pueda afectar la situación patrimonial, económica y financiera de la Emisora y de toda aquélla que deba ser de conocimiento del público inversor con relación a la presente emisión, conforme las normas vigentes.**

**El Prospecto, el Suplemento, el presente Aviso de Suscripción y demás documentos relevantes para la emisión de las Obligaciones Negociables, se encontrarán a disposición de los interesados en la sede social de la Emisora, sita en Maipú 1, C1084ABA, Buenos Aires, Argentina, Teléfono +54-11-4344-6000, y en las oficinas de los Agentes Colocadores, sitas en las direcciones que se indican en la última página del Suplemento. Asimismo, el Prospecto y el Suplemento se encontrarán disponibles en la Página Web de la CNV, en la Página Web del MAE y en la Página Web de la Emisora. La Emisora recomienda la lectura y examen del Prospecto y del Suplemento en su totalidad y de los estados financieros condensados consolidados de la Emisora referidos en los mismos y sus notas correspondientes a los últimos tres ejercicios anuales cerrados el 31 de diciembre de 2023, 2022 y 2021 así como los estados financieros condensados consolidados intermedios de la Emisora, correspondientes a los periodos intermedios de seis meses finalizados el 30 de junio de 2024 y 2023.**

#### AGENTES COLOCADORES

**Banco de Galicia y Buenos Aires S.A.U.**  
Agente de Liquidación y Compensación Integral y Agente de Negociación Matrícula CNV N°22

**Banco Santander Argentina S.A.**  
Agente de Liquidación y Compensación y Agente de Negociación Integral Matrícula CNV N° 72

**Cocos Capital S.A.**

Agente de Liquidación y  
Compensación y  
Agente de Negociación Propio  
Matrícula CNV N° 688

**Banco Mariva S.A.**

Agente de Liquidación y  
Compensación y Agente de  
Negociación Integral  
Matrícula N° 49 de la CNV

**Banco Patagonia S.A.**

Agente de Liquidación y  
Compensación y Agente de  
Negociación Integral  
Matrícula N° 66 de la CNV

**Industrial and Commercial  
Bank of China (Argentina)**

S.A.U. Agente de Liquidación  
y Compensación y Agente de  
Negociación Integral.  
Matrícula N° 74 de la CNV

**Banco Comafi S.A.**

Agente de Liquidación y  
Compensación y Agente de  
Negociación Integral  
Matrícula CNV N° 54

**Banco de la Provincia  
de Buenos Aires**

Agente de Liquidación y  
Compensación y Agente de  
Negociación Integral  
Matrícula CNV N° 43

La fecha de este Aviso de Suscripción es 26 de septiembre de 2024

**María Agustina Montes**  
Delegada

**AVISO COMPLEMENTARIO****PAMPA ENERGÍA S.A.**

**OBLIGACIONES NEGOCIABLES CLASE 22 DENOMINADAS Y PAGADERAS EN DÓLARES A TASA FIJA CON VENCIMIENTO A LOS 48 MESES CONTADOS DESDE LA FECHA DE EMISIÓN Y LIQUIDACIÓN POR UN VALOR NOMINAL DE HASTA US\$50.000.000 AMPLIABLE POR HASTA US\$100.000.000 A SER SUSCRIPTAS E INTEGRADAS EN DÓLARES EN ARGENTINA**

**A EMITIRSE EN EL MARCO DEL PROGRAMA DE EMISIÓN DE OBLIGACIONES NEGOCIABLES SIMPLES (NO CONVERTIBLES EN ACCIONES) Y/O DE OBLIGACIONES NEGOCIABLES CONVERTIBLES EN ACCIONES POR HASTA US\$1.400.000.000 (O SU EQUIVALENTE EN OTRAS MONEDAS O UNIDADES DE VALOR)**

El presente es un aviso complementario (el "Aviso Complementario N° 1") al aviso de suscripción de fecha 26 de septiembre de 2024 (el "Aviso de Suscripción"), y al suplemento de prospecto de fecha 26 de septiembre de 2024 (el "Suplemento"), relativo a la oferta pública por parte de Pampa Energía S.A. (la "Emisora") de las obligaciones negociables clase 22, denominadas y pagaderas en dólares estadounidenses y a ser suscriptas e integradas en Dólares, a tasa de interés fija con vencimiento a los 48 meses contados desde la Fecha de Emisión y Liquidación por un valor nominal de hasta US\$ 50.000.000 ampliable por hasta US\$100.000.000 (las "Obligaciones Negociables Clase 22" o las "Obligaciones Negociables"), a ser emitidas en el marco de su programa de emisión de obligaciones negociables simples (no convertibles en acciones) y/o de obligaciones negociables convertibles en acciones por hasta US\$1.400.000.000 (o su equivalente en otras monedas o unidades de valor) autorizado por la Comisión Nacional de Valores (la "CNV") mediante la Resolución N° 21.540 de fecha 9 de diciembre de 2021 del Directorio de la CNV, conforme fuera enmendado reduciéndose su monto de US\$2.000.000.000 a US\$1.400.000.000, la cual fue aprobada por la CNV en su Disposición N° DI-2023-60-APN-

GE#CNV de fecha 13 de noviembre de 2023 (el "Programa"), y de acuerdo con los principales términos y condiciones que forman parte del prospecto del Programa de fecha 18 de marzo de 2024 (el "Prospecto") y del Suplemento, publicados en Boletín Diario de la Bolsa de Comercio de Buenos Aires (la "BCBA") en virtud del ejercicio de la facultad delegada por Bolsas y Mercados Argentinos S.A. ("BYMA") a la BCBA, conforme lo dispuesto en la Resolución N° 18.629 de la CNV, en la Autopista de la Información Financiera de la CNV (la "Página Web de la CNV"), en el Boletín Electrónico del Mercado Abierto Electrónico S.A. ("MAE") ([www.mae.com.ar](http://www.mae.com.ar)) (la "Página Web del MAE") y en el sitio web institucional de la Emisora ([www.pampa.com](http://www.pampa.com)) (la "Página Web de la Emisora").

**Los términos en mayúsculas utilizados que no estén definidos en el presente tienen el significado que se les asigna en el Prospecto y/o en el Suplemento y/o en el Aviso de Suscripción y/o en el presente Aviso Complementario N° 1, según corresponda.**

**El contenido del presente Aviso Complementario N° 1 no deberá ser interpretado como asesoramiento de inversión, impositivo, cambiario o legal. Se recomienda consultar a sus propios asesores legales, contables, financieros y de negocios respecto de asuntos legales, impositivos, cambiarios, comerciales y sobre cualquier otro aspecto relacionado con una potencial adquisición de las Obligaciones Negociables.**

Con relación al punto 28 del Aviso de Suscripción, y referencias en el Suplemento, se comunica al público inversor en general la siguiente información:

Calificación de Riesgo:

FIX SCR S.A. Agente de Calificación de Riesgo ("FIX") en su informe de fecha 27 de septiembre de 2024 ha asignado a las Obligaciones Negociables Clase 22 la calificación de "AA+ (arg)", con perspectiva estable. Dicho informe se encuentra disponible en el sitio web de FIX: <https://www.fixscr.com/emisor/view-pdf?file=Tyn6HcumSf4fdyEnchwP045tHJS9jR.pdf>.

La calificación "AA+ (arg)" emitida por FIX implica una muy sólida calidad crediticia respecto de otros emisores o emisiones del país. El riesgo crediticio inherente a estas obligaciones financieras difiere levemente de los emisores o emisiones mejor calificadas dentro del país.

**La oferta pública fue autorizada por Resolución de la CNV N° 21.540 de fecha 9 de diciembre de 2021. Esta autorización sólo significa que se ha cumplido con los requisitos establecidos en materia de información. La CNV no ha emitido juicio sobre los datos contenidos en el Prospecto y/o en el Suplemento. La información contenida en el Prospecto y en el Suplemento no ha sido objeto de revisión por parte de MAE, siendo la misma exclusiva responsabilidad de los miembros del órgano de administración y fiscalización, en lo que resulta de su competencia y de los Agentes Colocadores en la oferta pública conforme con lo previsto por los artículos 119 y 120 de la Ley 26.831. La veracidad de la información contable, económica y financiera, así como de toda otra información suministrada en el Prospecto y/o en el Suplemento, es exclusiva responsabilidad del Directorio y, en lo que les atañe, de los Órganos de Fiscalización y de los Auditores en cuanto a sus respectivos informes sobre los estados contables que se acompañan y demás responsables contemplados en los artículos 119 y 120 de la Ley de Mercado de Capitales. El Directorio manifiesta, con carácter de declaración jurada, que el Prospecto y el Suplemento contienen, a la fecha de su publicación, información veraz y suficiente sobre todo hecho relevante que pueda afectar la**

situación patrimonial, económica y financiera de la Emisora y de toda aquella que deba ser de conocimiento del público inversor con relación a la presente emisión, conforme las normas vigentes.

El Prospecto, el Suplemento, el Aviso de Suscripción, el presente Aviso Complementario N° 1 y demás documentos relevantes para la emisión de las Obligaciones Negociables, se encontrarán a disposición de los interesados en la sede social de la Emisora, sita en Maipú 1, C1084ABA, Buenos Aires, Argentina, Teléfono +54-11-4344-6000, y en las oficinas de los Agentes Colocadores, sitas en las direcciones que se indican en la última página del Suplemento. Asimismo, el Prospecto y el Suplemento se encontrarán disponibles en la Página Web de la CNV, en la Página Web del MAE y en la Página Web de la Emisora. La Emisora recomienda la lectura y examen del Prospecto y del Suplemento en su totalidad y de los estados financieros condensados consolidados de la Emisora referidos en los mismos y sus notas correspondientes a los últimos tres ejercicios anuales cerrados el 31 de diciembre de 2023, 2022 y 2021 así como los estados financieros condensados consolidados intermedios de la Emisora, correspondientes a los periodos intermedios de seis meses finalizados el 30 de junio de 2024 y 2023.

#### AGENTES COLOCADORES

##### Banco de Galicia y Buenos Aires S.A.U.

Agente de Liquidación y Compensación Integral y Agente de Negociación  
Matrícula CNV N° 22

##### Banco Santander Argentina S.A.

Agente de Liquidación y Compensación y Agente de Negociación Integral Matrícula CNV N° 72

##### Cocos Capital S.A.

Agente de Liquidación y Compensación y Agente de Negociación Propio  
Matrícula CNV N° 688

##### Banco Mariva S.A.

Agente de Liquidación y Compensación y Agente de Negociación Integral Matrícula N° 49 de la CNV

##### Banco Patagonia S.A.

Agente de Liquidación y Compensación y Agente de Negociación Integral Matrícula N° 66 de la CNV

##### Industrial and Commercial Bank of China (Argentina) S.A.U.

Agente de Liquidación y Compensación y Agente de Negociación Integral. Matrícula N° 74 de la CNV

##### Banco Comafi S.A.

Agente de Liquidación y Compensación y Agente de Negociación Integral Matrícula CNV N° 54

##### Banco de la Provincia de Buenos Aires

Agente de Liquidación y Compensación y Agente de Negociación Integral Matrícula CNV N° 43

La fecha de este Aviso Complementario N°1 es 27 de septiembre de 2024

**María Agustina Montes**  
Delegada

#### AVISO DE SUSCRIPCIÓN

##### GRUPO ST S.A.

**OBLIGACIONES NEGOCIABLES CLASE 13 DENOMINADAS Y PAGADERAS EN DÓLARES A TASA DE INTERÉS FIJA CON VENCIMIENTO A LOS 9 MESES CONTADOS DESDE LA FECHA DE EMISIÓN Y LIQUIDACIÓN, POR UN VALOR NOMINAL DE HASTA US\$5.000.000 AMPLIABLE POR HASTA US\$10.000.000, A SER SUSCRIPTAS E INTEGRADAS EN EFECTIVO EN DÓLARES, EN ARGENTINA.**

**A EMITIRSE EN EL MARCO DEL PROGRAMA GLOBAL DE EMISIÓN DE OBLIGACIONES NEGOCIABLES SIMPLES (NO CONVERTIBLES EN ACCIONES) POR HASTA US\$75.000.000 (DÓLARES SETENTA Y CINCO MILLONES) (O SU EQUIVALENTE EN OTRAS MONEDAS O UNIDADES DE VALOR).**

Grupo ST S.A. ("GST" o la "Emisora") comunica al público inversor que ofrece en suscripción las obligaciones negociables clase 13 denominadas y a ser suscriptas, integradas y pagaderas en dólares estadounidenses ("Dólares", "USD" o "US\$") en Argentina, a tasa de interés fija a licitar con vencimiento a los 9 meses contados desde la Fecha de Emisión y Liquidación (conforme dicho término se define más adelante) (las "Obligaciones Negociables Clase 13" u "Obligaciones Negociables", indistintamente) por un valor nominal de hasta US\$5.000.000 (Dólares cinco millones) ampliable por hasta US\$10.000.000 (Dólares diez millones) (el "Monto Máximo de Emisión"); a emitirse en el marco del programa global de emisión de obligaciones negociables simples (no convertibles en acciones) por hasta US\$75.000.000 (Dólares setenta y cinco millones) (o su equivalente en otras monedas o unidades de valor) (el "Programa"), autorizado por la Comisión Nacional de Valores (la "CNV") mediante Resolución N° 17.947 del Directorio de la CNV de fecha 28 de diciembre de 2015. El aumento del monto del Programa de \$500.000.000 a \$2.000.000.000 fue autorizado mediante Resolución N° 20.501 de fecha 17 de octubre de 2019; la prórroga del plazo, modificación de los términos y condiciones y aumento de monto de \$2.000.000.000 a US\$75.000.000 fue autorizado por la Disposición N°40 de la Gerencia de Emisoras de la CNV de fecha 24 de agosto de 2020; y la actualización de la información comercial, contable y financiera fue autorizada por Resolución N° RE-2024-91457193-APN-GE#CNV con fecha 26 de agosto de 2024, de acuerdo con los términos y condiciones del prospecto del Programa de fecha 26 de agosto de 2024 (el "Prospecto"), cuya versión resumida fue publicada en igual fecha en el boletín diario de la Bolsa de Comercio de Buenos Aires (la "BCBA"), en virtud del ejercicio de la facultad delegada por Bolsas y Mercados Argentinos S.A. ("BYMA") a la BCBA, conforme lo dispuesto por la Resolución N° 18.629 de la CNV (el "Boletín Diario de la BCBA"), y del suplemento de Prospecto de fecha 26 de septiembre de 2024 (el "Suplemento de Prospecto" o el "Suplemento"), que fue publicado en el Boletín Diario de la BCBA con igual fecha. Dichos documentos podrán ser encontrados también en la Autopista de Información Financiera en la página web de la CNV (<https://www.argentina.gob.ar/cnv/empresas>) (la "Página Web de la CNV"), en el micro sitio web de colocaciones primarias (MPMAE) del Mercado Abierto Electrónico S.A. (el "MAE"), en el boletín diario electrónico del MAE (el "Boletín Diario Electrónico del MAE") y en la página web de la Emisora ([www.grupost.com.ar](http://www.grupost.com.ar)) (la "Página Web de la Emisora"). El presente es un aviso complementario al Suplemento de Prospecto.

Todos los términos que comiencen en mayúscula que no estén definidos expresamente en el presente aviso tendrán el significado que se les asigna en el Prospecto y/o en el Suplemento de Prospecto, según corresponda.

A continuación se detallan los principales términos y condiciones de las Obligaciones Negociables:

- 1) **Emisora:** Grupo ST S.A., con domicilio en Tte. Gral. Juan Domingo Perón 646, Piso 4 (C1038AAN), Ciudad Autónoma de Buenos Aires, Argentina.
- 2) **Descripción:** Obligaciones negociables simples, no convertibles en acciones, no subordinadas, con garantía común de la Emisora y sin garantía de terceros.
- 3) **Clase:** 13.
- 4) **Moneda de Denominación:** las Obligaciones Negociables estarán denominadas en Dólares.
- 5) **Moneda de Suscripción e Integración:** las Obligaciones Negociables serán suscriptas e integradas en efectivo a su valor nominal en Dólares, en Argentina.
- 6) **Moneda de Pago:** las Obligaciones Negociables serán pagaderas en Dólares.

Conforme lo establecido en el Artículo 4° de la Ley de Obligaciones Negociables, cualquier pago en virtud de las Obligaciones Negociables será realizado única y exclusivamente en Dólares, no teniendo efecto cancelatorio ningún pago realizado en cualquier otra moneda que no fuera Dólares, siendo de estricta aplicación lo establecido en el artículo 765 del Código Civil y Comercial de la Nación ("CCCN"), conforme fuera modificado por el Decreto de Necesidad y Urgencia N° 70/2023 (publicado en el Boletín Oficial el 21 de diciembre de 2023) (el "DNU 70/23").

En caso de que recobre vigencia el artículo 765 del CCCN conforme la redacción previa al dictado del DNU 70/23, la Emisora renuncia a liberarse de sus obligaciones de pago dando el equivalente en moneda de curso legal, no teniendo efecto cancelatorio ningún pago realizado en cualquier otra moneda que no fuera Dólares. Asimismo, la Emisora renuncia a oponer los argumentos de la teoría de la imprevisión, lesión subjetiva, caso fortuito, fuerza mayor, acto del príncipe, abuso del derecho, abuso de posición dominante, frustración de la finalidad, principios de equidad, esfuerzo compartido o cualquier otro derecho, y/o cualquier otra doctrina figura o instituto, creado o a crearse en el futuro, legal, jurisprudencial o doctrinariamente, o cualquier otra similar que en base a presuntas e imprevisibles alteraciones en los mercados (o de cualquier otro tipo) persiga el propósito de alterar el compromiso de la Emisora en relación con lo previsto en el Suplemento.

Sin perjuicio de ello, si en cualquier fecha de pago de intereses y/o de capital con respecto a las Obligaciones Negociables la Sociedad no tuviera acceso a Dólares como resultado de una restricción o prohibición legal impuesta en Argentina, la Sociedad a su sola opción obtendrá dichos Dólares ya sea mediante (i) la entrega de cualquier título público denominado en Dólares por un monto y valor nominal cuyo precio de realización de venta sea equivalente, neto de impuestos, gastos y comisiones que puedan ser de aplicación en relación con la venta de dichos títulos, a una suma de Dólares igual al monto en Dólares adeudado en concepto de pago de intereses y/o de amortización bajo las Obligaciones Negociables; o (ii) cualquier otra forma lícita para la adquisición de Dólares.

- 7) **Monto Máximo de Emisión:** se emitirán Obligaciones Negociables por un valor nominal de hasta US\$5.000.000 (Dólares cinco millones), ampliable por hasta US\$10.000.000 (Dólares diez millones). El valor nominal de las Obligaciones Negociables Clase 13 a ser efectivamente emitido será informado

oportunamente en el Aviso de Resultados.

- 8) **Precio de Emisión:** las Obligaciones Negociables Clase 13 deberán ser integradas al 100% de su valor nominal.
- 9) **Fecha de Emisión y Liquidación:** será el 4 de octubre de 2024.

Tan pronto como sea posible luego de finalizado el Período de Licitación Pública, la Emisora a su solo criterio podrá resolver que la colocación se realice en forma parcial y, conforme a ello, emitir Obligaciones Negociables por un monto menor del máximo autorizado o decidir declarar desierta la colocación en forma total de las Obligaciones Negociables, basándose en las condiciones de mercado vigentes, quedando sin efecto alguno la totalidad de las Ofertas recibidas durante el Período de Licitación Pública. Esta circunstancia no otorgará a los inversores derecho a compensación ni indemnización alguna y dejará sin efecto la obligación de integrar las Obligaciones Negociables adjudicadas. Para mayor información, ver la sección "Plan de Distribución" del Suplemento de Prospecto.

- 10) **Fecha de Vencimiento:** la Fecha de Vencimiento de las Obligaciones Negociables será la fecha en que se cumplan 9 meses contados desde la Fecha de Emisión y Liquidación o el Día Hábil inmediato posterior si aquella fecha no fuese un Día Hábil.

- 11) **Amortización:** el capital de las Obligaciones Negociables será amortizado en un único pago a ser realizado en la Fecha de Vencimiento.

- 12) **Intereses:** las Obligaciones Negociables devengarán intereses a una tasa de interés fija nominal anual equivalente a la Tasa Aplicable (según se define más adelante) desde la Fecha de Emisión y Liquidación (inclusive) hasta la Fecha de Vencimiento (exclusive), que será informada oportunamente mediante el Aviso de Resultados.

Por "Tasa Aplicable" se entiende a la tasa fija nominal anual, expresada como porcentaje nominal anual truncado a dos decimales, que surgirá del proceso licitatorio descrito que se determinará una vez finalizado el Período de Subasta, conforme al procedimiento que se establece en la sección "Plan de Distribución" del Suplemento y que será informada a los inversores mediante el Aviso de Resultados.

**SE ACLARA A LOS INVERSORES QUE EN VIRTUD DEL PROCESO LICITATORIO LA TASA APLICABLE DE LAS OBLIGACIONES NEGOCIABLES CLASE 13 PODRÍA SER IGUAL A 0,00%, EN CUYO CASO DICHAS CLASES NO DEVENGARÁN NI PAGARÁN INTERÉS ALGUNO.**

- 13) **Base para el cómputo de los días:** para el cálculo de los intereses se considerará la cantidad real de días transcurridos en un año de 365 días (cantidad real de días transcurridos/365).

- 14) **Fecha de Pago de Intereses:** los intereses se pagarán trimestralmente en forma vencida, de acuerdo a lo que se informe en el Aviso de Resultados, a partir de la Fecha de Emisión y Liquidación (las "Fechas de Pago de Intereses", y cada una, una "Fecha de Pago de Intereses"). En caso que alguna de las Fechas de Pago de Intereses no sea un Día Hábil, será de aplicación lo previsto en la sección "—De la Oferta y la Negociación—Descripción de las Obligaciones Negociables—Pago de Capital e Intereses" del Suplemento.

- 15) **Pagos:** todos los pagos serán efectuados por la Emisora mediante transferencia de los importes correspondientes a la Caja de Valores S.A. ("CVSA") para su acreditación en las respec-

tivas cuentas de los tenedores con derecho a cobro. El pago de capital, intereses, montos adicionales y/o cualquier otro monto adeudado será efectuado a través de CVSA de acuerdo con los procedimientos aplicables de CVSA. Si el correspondiente día de pago de capital, intereses, montos adicionales y/o cualquier otro monto adeudado no fuera un Día Hábil, el pago será efectuado el Día Hábil inmediatamente posterior. Cualquier pago de capital, intereses, montos adicionales y/o cualquier otro monto adeudado efectuado en ese Día Hábil inmediatamente posterior tendrá la misma validez que si hubiera sido efectuado en la fecha en la cual vencía el pago de capital, intereses, montos adicionales y/o cualquier otro monto adeudado en cuestión, devengándose intereses durante el período comprendido entre tal fecha y el Día Hábil inmediato posterior.

**16) Forma:** las Obligaciones Negociables estarán representadas en un certificado global permanente, a ser depositado en CVSA de acuerdo con lo establecido por la Ley N° 24.587 de Nominatividad de los Títulos Valores Privados. Los tenedores renuncian al derecho a exigir la entrega de láminas individuales. Las transferencias se realizarán dentro del sistema de depósito colectivo, conforme a la Ley N° 20.643 y sus posteriores modificaciones, encontrándose habilitada CVSA para cobrar los aranceles de los depositantes, que estos podrán trasladar a los tenedores. Cualquier tenedor podrá elegir mantener una participación en las Obligaciones Negociables mediante depósito en cuentas de Euroclear Bank y/o Clearstream Banking a través de CVSA.

**17) Monto Mínimo de Suscripción:** US\$100 (Dólares cien) y múltiplos de US\$1 (Dólares uno) por encima de dicho monto.

**18) Unidad Mínima de Negociación:** US\$1 (Dólares uno) y en múltiplos enteros de US\$1 (Dólares uno) por encima de esa suma.

**19) Denominación Mínima:** US\$1 (Dólares uno) y en múltiplos enteros de US\$1 (Dólares uno) por encima de esa suma.

**20) Ley Aplicable:** las Obligaciones Negociables se registrarán por, y serán interpretadas de conformidad con, las leyes de Argentina.

**21) Jurisdicción:** toda controversia que se suscite entre la Emisora y los tenedores de las Obligaciones Negociables en relación con las Obligaciones Negociables se resolverá definitivamente por el Tribunal de Arbitraje General de la BCBA, o el que se cree en el futuro en la BCBA, en virtud de la delegación de facultades otorgadas por BYMA a la BCBA en materia de constitución de tribunales arbitrales, de conformidad con lo dispuesto en la Resolución 18.629 de la CNV. No obstante lo anterior, de conformidad con el Artículo 46 de la Ley de Mercado de Capitales, los inversores tendrán el derecho de optar por acudir a los tribunales judiciales competentes. Asimismo, en los casos en que las normas vigentes establezcan la acumulación de acciones entabladas con idéntica finalidad ante un solo tribunal, la acumulación se efectuará ante el tribunal judicial competente.

**22) Listado y Negociación:** se ha solicitado el listado de las Obligaciones Negociables en BYMA, a través de la BCBA, en virtud del ejercicio de la facultad delegada por el BYMA a la BCBA, conforme lo dispuesto por la Resolución N° 18.629 de la CNV, y su negociación en el MAE.

**23) Calificación de Riesgo:** el Programa no cuenta con calificación de riesgo. Las Obligaciones Negociables contarán con una calificación de riesgo que otorgarán Moody's y FIX y que será informada en un aviso complementario al Suplemento.

**24) Terminación, Suspensión y/o prórroga del Período**

**de Difusión Pública y/o el Período de Licitación Pública:** la Emisora a su solo criterio podrá terminar y dejar sin efecto, suspender y/o prorrogar el Período de Difusión Pública y/o el Período de Licitación Pública, respecto de las Obligaciones Negociables, en cualquier momento del mismo, y hasta dos horas antes de la finalización del Período de Difusión Pública y/o el Período de Licitación Pública, lo cual, en su caso, será informado (antes que finalice el período de que se trate) mediante un aviso complementario al Suplemento de Prospecto y al presente aviso, que será publicado en la Página Web de la CNV y en la Página Web de la Emisora, y por un día en el Boletín Diario de la BCBA y en el micro sitio web de licitaciones del sistema "SIOPEL" y el Boletín Electrónico del MAE.

La terminación, suspensión y/o prórroga del Período de Difusión Pública y/o del Período de Licitación Pública no generará responsabilidad alguna a la Emisora ni a los Agentes Colocadores ni otorgará a los inversores que hayan presentado órdenes de compra, ni a los agentes del MAE y/o adherentes del mismo que hayan presentado Ofertas, derecho a compensación y/o indemnización alguna. En caso de terminación del Período de Difusión Pública y/o del Período de Licitación Pública, todas las Ofertas que, en su caso, se hayan presentado hasta ese momento, quedarán automáticamente sin efecto. En caso de suspensión y/o prórroga del Período de Difusión Pública y/o del Período de Licitación Pública, las Ofertas presentadas con anterioridad a dicha suspensión y/o prórroga podrán ser retiradas en cualquier momento anterior a la finalización del Período de Licitación Pública, sin penalidad alguna.

**25) Órdenes de Compra:** deberán contener los datos identificatorios del inversor, el monto nominal total a suscribir, la tasa de interés fija ofrecida expresada como porcentaje nominal anual truncado a dos decimales, solo para las Órdenes de Compra pertenecientes al Tramo Competitivo, la declaración del inversor respecto de su conocimiento total del Prospecto, Suplemento y demás documentos conexos, entre otros.

**26) Procedimiento de Colocación:** las Obligaciones Negociables serán colocadas a través de un proceso licitatorio denominado "subasta o licitación pública" abierta ("**Subasta**") (conforme lo establece el artículo 8, inciso d), Sección II, Capítulo IV del Título VI de las Normas de la CNV). Los Agentes Colocadores serán habilitados en la rueda en forma automática y los Agentes del MAE podrán, a pedido de ellos, ser, dados de alta para participar en la Subasta por el Agente de Liquidación siempre que acrediten su inscripción ante la CNV como "Agente Registrado" en los términos de la Ley de Mercado de Capitales y el cumplimiento de las normas en materia de prevención de lavado de activos y financiación del terrorismo de forma satisfactoria para el Agente de Liquidación, quien observará y respetará en todo momento el trato igualitario entre los inversores. En cualquier caso, la solicitud de alta deberá ser realizada por los Agentes del MAE antes de las 16:00 horas del día que inicia el Período de Difusión e implicará el alta en la rueda de la Subasta. El mecanismo de adjudicación y prorrateo podrá consultarse en el Suplemento en la sección "*Plan de Distribución -Mecanismo de adjudicación*".

Para mayor información sobre estas y otras cuestiones relativas a la colocación de las Obligaciones Negociables, ver "*Plan de Distribución*" del Suplemento.

**27) Tramo Competitivo y Tramo no Competitivo:** la oferta de las Obligaciones Negociables constará de un tramo competitivo (el "**Tramo Competitivo**") y de un tramo no competitivo (el "**Tramo No Competitivo**"). Las Órdenes de Compra de las Obligaciones Negociables remitidas bajo el Tramo Competitivo deberán indefectiblemente incluir la Tasa Ofrecida, mientras que aquellas que se remitan bajo el Tramo No Competitivo no

incluirán la Tasa Ofrecida.

(i) **Tramo Competitivo:** podrán participar en el Tramo Competitivo los inversores interesados que fueran personas humanas o jurídicas y remitieran una o más Órdenes de Compra que contengan el valor nominal que se pretenda suscribir denominado en Dólares y la Tasa Ofrecida, incluso cuando sean distintos entre las distintas Órdenes de Compra del mismo inversor interesado, pudiendo quedar adjudicadas una, todas, o ninguna de las Órdenes de Compra remitidas.

Bajo el Tramo Competitivo, los Oferentes, en caso que así lo deseen, podrán limitar su adjudicación final en un porcentaje máximo del valor nominal total a emitirse de las Obligaciones Negociables, porcentaje que deberá ser detallado por cada oferente en la respectiva Orden de Compra. Para la adjudicación final de las Obligaciones Negociables se tomará en consideración: (i) el monto que resulte de aplicar el porcentaje máximo al monto de Obligaciones Negociables que decida emitir la Emisora, y (ii) el monto nominal previsto en la orden de compra solicitada; el que sea menor.

(ii) **Tramo No Competitivo:** podrán participar del Tramo No Competitivo los Oferentes que remitieran Órdenes de Compra no superiores a US\$50.000 (Dólares cincuenta mil) y que no indiquen una Tasa Ofrecida. Aquellas Órdenes de Compra remitidas bajo esta modalidad serán consideradas, a todos los efectos, como ofertas irrevocables y en firme. Las Órdenes de Compra que conformen el Tramo No Competitivo no se tomarán en cuenta para la determinación de la Tasa Aplicable a las Obligaciones Negociables.

Ningún Oferente podrá presentar Órdenes de Compra bajo el Tramo Competitivo cuyo valor nominal solicitado superen el Monto Máximo de Emisión, ya sea que se presenten en una o más Órdenes de Compra del mismo inversor y fueran presentadas ante uno o más Colocadores y/o agentes del MAE y/o adherentes al mismo habilitados a participar en la rueda de licitación.

Para más información ver la sección "*Plan de Distribución – Tramo Competitivo y Tramo No Competitivo*" del Suplemento.

**28) Rango:** las Obligaciones Negociables constituirán un endeudamiento directo, incondicional, no subordinado, no privilegiado y no garantizado de la Emisora.

**29) Obligaciones Negociables Adicionales:** la Emisora podrá, periódicamente, sujeto a la autorización de la CNV (excepto por lo previsto en el artículo 41, sección V, capítulo V, título II de las Normas de la CNV), y sin el consentimiento de los respectivos tenedores de las Obligaciones Negociables, crear y emitir Obligaciones Negociables adicionales con los mismos términos y condiciones que los de las Obligaciones Negociables o que sean iguales en todos sus aspectos significativos, con excepción de la fecha de emisión, fechas de inicio del período de intereses (según sea el caso) y/o precios de emisión, de forma tal que puedan consolidarse y formar una única clase con las Obligaciones Negociables en circulación.

**30) Destino de los Fondos:** la Emisora utilizará la totalidad del producido neto proveniente de la colocación de las Obligaciones Negociables, de acuerdo con lo establecido bajo la sección "*Destino de los Fondos*" del Suplemento.

**31) Organizador:** Banco de Servicios y Transacciones S.A.

**32) Agentes Colocadores:** Banco de Servicios y Transacciones S.A., Banco Santander Argentina S.A., Banco Supervielle S.A., Invertironline S.A.U., Cocos Capital S.A. y Balanz Capital Valores S.A.U. (los "**Agentes Colocadores**").

**33) Agente de Liquidación:** Banco de Servicios y Transacciones S.A. a través de MAE Clear.

**El Período de Difusión Pública de las Obligaciones Negociables se iniciará a las 10:00 horas del 27 de septiembre de 2024 y finalizará a las 10:00 horas del 2 de octubre de 2024. El Período de Licitación Pública de las Obligaciones Negociables se iniciará a las 10:00 horas del 2 de octubre de 2024 y finalizará a las 16:00 horas del mismo día.** Durante el Período de Licitación Pública, los inversores interesados en suscribir Obligaciones Negociables deberán presentar a los Agentes Colocadores que se detallan más arriba o a los agentes del MAE (incluyendo, sin limitación, los Agentes Colocadores) y/o adherentes al mismo, en el horario indicado, las correspondientes Ofertas conforme con lo previsto en "*Plan de Distribución de las Obligaciones Negociables*" del Suplemento de Prospecto.

La licitación pública que se realizará durante el Período de Licitación Pública será abierta, a través del módulo de licitaciones del sistema "SIOPEL" del MAE. Los Agentes Colocadores habilitados a operar en la rueda será dado de alta en forma automática y todos los Agentes del MAE que contaren con línea de crédito otorgada por los Agentes Colocadores, podrán, a pedido de ellos, ser dados de alta para participar en la subasta. La solicitud de alta deberá ser realizada por los Agentes del MAE antes de las 16:00 horas del día que inicia el Período de Difusión e implicará el alta en la rueda de la subasta. Aquellos agentes del MAE y/o adherentes del mismo deberán acreditar su inscripción ante la CNV como "Agente Registrado" en los términos de la Ley de Mercado de Capitales.

**El Prospecto, el Suplemento de Prospecto y demás documentos relevantes para la emisión de las Obligaciones Negociables se encuentran a disposición de los interesados en las oficinas de la Emisora, del Organizador y de los Agentes Colocadores, en la Página Web de la CNV y en el micrositio web de colocaciones primarias del MAE. La información incluida en el presente es información parcial que deberá ser completada con la información contenida en el Prospecto y en el Suplemento de Prospecto. Los interesados deben considerar cuidadosamente la información contenida en dichos documentos antes de tomar una decisión de invertir en las Obligaciones Negociables. La Emisora recomienda la lectura y examen del Prospecto y del Suplemento de Prospecto en su totalidad y de los estados contables de la Emisora y sus notas correspondientes. La CNV no ha emitido juicio sobre los datos contenidos en el Prospecto y/o en el Suplemento. La información contenida en el Prospecto y en el Suplemento no ha sido objeto de revisión por parte de MAE, siendo la misma exclusiva responsabilidad de los miembros del órgano de administración y fiscalización, en lo que resulta de su competencia, y de los Agentes Colocadores en la oferta pública conforme con lo previsto por los artículos 119 y 120 de la Ley 26.831. La veracidad de la información contable, económica y financiera, así como de toda otra información suministrada en el Prospecto y/o en el Suplemento, es exclusiva responsabilidad del Directorio y, en lo que les atañe, de los Órganos de Fiscalización y de los Auditores en cuanto a sus respectivos informes sobre los estados contables que se acompañan y demás responsables contemplados en los artículos 119 y 120 de la Ley de Mercado de Capitales. El Directorio manifiesta, con carácter de declaración jurada, que el Prospecto y el Suplemento contienen, a la fecha de su publicación, información veraz y suficiente sobre todo hecho relevante que pueda afectar la situación patrimonial, económica y financiera de la Emisora y de toda aquélla que deba ser de conocimiento del público inversor con relación a la presente emisión, conforme las normas vigentes.**

**Organizador y Agente Colocador****Banco de Servicios y Transacciones S.A.**

ALYC Integral y AN.

Matrícula N° 64 de la CNV.

**Agentes Colocadores****Banco de Servicios y Transacciones S.A.**

ALYC Integral y AN.

Matrícula N° 64 de la CNV.

**Invertironline S.A.U.**Agente de Liquidación y  
Compensación Integral  
Matrícula CNV N° 273**Cocos Capital S.A.**ALYC Integral y AN Propio  
Matrícula CNV N°688**Banco Santander Argentina S.A.**

ALYC Integral y AN.

Matrícula N° 72 de la CNV.

**Banco Supervielle S.A.**Matrícula AlyC y AN Integral  
57 de la CNV**Balanz Capital Valores S.A.U.**Agente de Liquidación y  
Compensación y Agente de  
Negociación Integral  
Matrícula CNV N° 210**La fecha de este Aviso de Suscripción es 26 de septiembre de 2024****Marcelo Testa**  
Subdelegado

GRUPO COHEN S.A.

AVISO DE SUSCRIPCIÓN

**GrupoCohen™****OBLIGACIONES NEGOCIABLES CLASE 8 DENOMINADAS Y PAGADERAS EN DÓLARES ESTADOUNIDENSES A TASA DE INTERÉS FIJA CON VENCIMIENTO A LOS 15 MESES CONTADOS DESDE LA FECHA DE EMISIÓN Y LIQUIDACIÓN POR UN VALOR NOMINAL DE HASTA US\$ 2.000.000 (DÓLARES ESTADOUNIDENSES DOS MILLONES), AMPLIABLES HASTA US\$ 15.000.000 (DÓLARES ESTADOUNIDENSES QUINCE MILLONES)****A SER EMITIDAS BAJO EL PROGRAMA GLOBAL DE EMISIÓN DE OBLIGACIONES NEGOCIABLES POR UN VALOR NOMINAL DE HASTA US\$ 15.000.000 (O SU EQUIVALENTE EN OTRAS MONEDAS)**

El presente aviso de suscripción (el "Aviso de Suscripción") corresponde a las obligaciones negociables clase 8 a tasa de interés fija con vencimiento a los 15 meses contados desde su Fecha de Emisión y Liquidación, denominadas y pagaderas en Dólares Estadounidenses, a ser suscriptas e integradas en efectivo en Dólares Estadounidenses o Pesos al Tipo de Cambio Inicial (las "Obligaciones Negociables Clase 8" o las "Obligaciones Negociables", indistintamente), que serán emitidas por Grupo Cohen S.A. (la "Sociedad", "Grupo Cohen", la "Emisora" o la "Compañía", indistintamente) por un valor nominal de hasta US\$2.000.000 (Dólares Estadounidenses dos millones), ampliable hasta US\$15.000.000 (Dólares Estadounidenses quince millones) (el "Monto Máximo de Emisión"), en el marco de su programa global de emisión de obligaciones negociables por un valor nominal de hasta US\$15.000.000 (Dólares Estadounidenses quince millones) (o su equivalente en otras monedas) (el "Programa"). Los principales términos y condiciones de las Obligaciones Negociables se resumen a continuación y se encuentran descriptos en (i) el prospecto del Programa de fecha 11 de septiembre de 2024 (el "Prospecto"); (ii) el suplemento de precio de fecha 26 de septiembre de 2024 (el "Suplemento de Precio"), y junto con el Prospecto y el Aviso de Suscripción, los "Documentos de la Oferta" y (iii) el presente Aviso de Suscripción, todos ellos publicados en Bolsas y Mercados Argentinos S.A. ("BYMA") a través del Boletín Diario de la Bolsa de Comercio de Buenos Aires (la "BCBA"), en virtud del ejercicio de la facultades delegadas por BYMA a la BCBA (el "Boletín Diario"), y que se encuentran también disponibles al público inversor en la página web de la CNV (<https://www.argentina.gob.ar/cnv>) (la "Página Web de la CNV"), el micrositio web del Mercado Abierto Electrónico (el "MAE") (<http://www.mae.com.ar/old.aspx?m=mercados/mpmae/index.aspx>) (la "Página Web del MAE") y su boletín electrónico (el "Boletín Electrónico"), y el sitio web institucional de Grupo Cohen ([http://www.cohen.com.ar/grupo\\_cohen.asp](http://www.cohen.com.ar/grupo_cohen.asp)) (la "Página Web de Grupo Cohen").

LA OFERTA PÚBLICA PRIMARIA DE LAS OBLIGACIONES NEGOCIABLES QUE SE EMITEN EN EL MARCO DEL PRESENTE ESTÁ DESTINADA EXCLUSIVAMENTE A INVERSORES CALIFICADOS MIENTRAS QUE EL PÚBLICO INVERSOR EN GENERAL PODRÁ PARTICIPAR DE LA NEGOCIACIÓN SECUNDARIA DE LAS OBLIGACIONES NEGOCIABLES.

Todos los términos utilizados en mayúscula no definidos en el presente Aviso de Suscripción tendrán el significado que se les asigna en el Prospecto y/o el Suplemento de Precio, según corresponda.

A continuación se detallan los principales términos de las Obligaciones Negociables Clase 8:

- Emisora:** Grupo Cohen S.A. con domicilio en Ortiz de Ocampo 3302, módulo 4, Piso 2 (1425) Ciudad Autónoma de Buenos Aires, Argentina (At. Mariana Lendoiro; Matías Salcedo / Tel.: (54-11) 5218-1100 / E-mail: [contabilidad@cohen.com.ar](mailto:contabilidad@cohen.com.ar)).
- Agentes Colocadores:** Cohen S.A., con domicilio en Working Ocampo, calle Ortiz de Ocampo 3302, módulo 4, Piso 2 (1425) Ciudad Autónoma de Buenos Aires, Argentina (At. Mariana Lendoiro; Matías Salcedo / Tel.: (54-11) 5218-1100 / E-mail: [contabilidad@cohen.com.ar](mailto:contabilidad@cohen.com.ar)); S&C Inversiones S.A. con domicilio en Av. Hipólito Yrigoyen 146, Piso 9º, Ciudad Autónoma de Buenos Aires, Argentina (Tel.: (54-11) 351 5690259 / 60 / E-mail: [legales@svcinversiones.com](mailto:legales@svcinversiones.com)), y Rosental S.A., con domicilio en Rioja 1521, Piso 3, Rosario, Provincia de Santa Fe, Argentina (Tel: 341-4207500 / E-mail: [mprimario@rosental.com](mailto:mprimario@rosental.com)).
- Tipo de valores negociables ofrecidos: Obligaciones Negociables.** Las Obligaciones Negociables serán obligaciones negociables simples, no convertibles en acciones, no subordinadas y con garantía común sobre el patrimonio de la Compañía y tendrán en todo momento igual prioridad de pago entre sí y con todas las demás obligaciones no subordinadas y con garantía común de la Compañía, presentes o futuras, salvo las obligaciones que gozarán de privilegios en virtud de disposiciones legales y/o contractuales.
- Clase:** 8.
- Monto Ofertado:** Se ofrecerán Obligaciones Negociables por un valor nominal por hasta US\$ 2.000.000 (Dólares Estadounidenses dos millones) ampliable hasta US\$ 15.000.000 (Dólares Estadounidenses quince millones) (el "Monto Máximo de Emisión").

El Valor Nominal de las Obligaciones Negociables a emitirse será informado en la fecha de cierre del Periodo de Subasta (según se define en el Suplemento de Precio), mediante un Aviso de Resultados (según se define más adelante), conforme se indica en la sección "Plan de Distribución" del Suplemento de Precio.

Dicha determinación será efectuada sobre la base del resultado del procedimiento de adjudicación de las Obligaciones Negociables detallado en la sección "Plan de Distribución" del Suplemento de Precio.

LA EMISORA PODRÁ DECLARAR DESIERTA LA COLOCACIÓN RESPECTO DE LAS OBLIGACIONES NEGOCIABLES CLASE 8 EN CUALQUIER MOMENTO ANTERIOR A LA FINALIZACIÓN DEL PERÍODO DE SUBASTA, LO CUAL IMPLICARÁ QUE NO SE EMITIRÁ OBLIGACIÓN NEGOCIABLE ALGUNA, CIRCUNSTANCIA QUE NO GENERARÁ RESPONSABILIDAD ALGUNA PARA LA EMISORA LOS AGENTES COLOCADORES, NI TAMPOCO OTORGARÁ DERECHO DE COMPENSACIÓN O DE INDEMNIZACIÓN ALGUNO.

6) **Moneda de Denominación:** Las Obligaciones Negociables estarán denominadas en Dólares Estadounidenses

7) **Moneda de Pago:** Las Obligaciones Negociables serán pagaderas en Dólares Estadounidenses.

De conformidad con lo previsto en el artículo 4 de la Ley de Obligaciones Negociables, en caso de que el Congreso de la Nación rechace el Decreto de Necesidad y Urgencia 70/2023, no será de aplicación lo dispuesto en el artículo 765 del Código Civil y Comercial de la Nación. La Emisora renuncia a invocar en el futuro la norma de los artículos 1077 a 1079 del Código Civil y Comercial de la Nación, teoría de la imprevisión, caso fortuito, fuerza mayor, acto del príncipe, lesión subjetiva, imposibilidad de pago, abuso del derecho, abuso de posición dominante, frustración de la finalidad, principios de equidad, esfuerzo compartido o cualquier otro derecho, y/o cualquier otra doctrina figura o instituto, creado o a crearse en el futuro, legal, jurisprudencial o doctrinariamente, o cualquier otra similar que en base a presuntas e imprevisibles alteraciones en los mercados (o de cualquier otro tipo) persiga el propósito de alterar el compromiso de la Emisora en relación con lo previsto en el Suplemento de Precio.

Si en la Fecha de Vencimiento (según se define más adelante) o en cualquier Fecha de Pago de Intereses (según se define más adelante) y/o de amortización de las Obligaciones Negociables la Sociedad no tuviera acceso a la compra de Dólares Estadounidenses como resultado de una restricción o prohibición legal impuesta en Argentina, la Sociedad obtendrá dichos Dólares Estadounidenses mediante (i) la entrega de cualquier título público denominado en Dólares Estadounidenses por un monto y valor nominal cuyo precio de realización

administra CVSA (según se define más adelante) de acuerdo con lo establecido por la Ley N° 24.587 de Nominatividad de los Títulos Valores Privados. Los tenedores de las Obligaciones Negociables renuncian al derecho de exigir la entrega de láminas individuales. Las transferencias de Obligaciones Negociables podrán realizarse dentro del sistema de depósito colectivo conforme a la Ley N° 20.643 y sus posteriores modificaciones.

16) **Fecha de Vencimiento:** Las Obligaciones Negociables vencerán el día en que se cumplan 15 meses contados desde la Fecha de Emisión y Liquidación (en adelante, la "Fecha de Vencimiento"). En caso de que la Fecha de Vencimiento correspondiera a un día que no sea el Día Hábil, la Fecha de Vencimiento será el Día Hábil inmediatamente siguiente. La Fecha de Vencimiento se informará oportunamente en el Aviso de Resultados.

17) **Amortización:** El 100% del valor nominal de las Obligaciones Negociables será amortizado en un pago a ser realizado en la Fecha de Vencimiento.

18) **Tasa de Interés:** Las Obligaciones Negociables devengarán intereses a una tasa de interés fija nominal anual que será el equivalente a la Tasa Aplicable (según se define más adelante) desde la Fecha de Emisión y Liquidación (inclusive) hasta la Fecha de Vencimiento (exclusive) que será informada oportunamente mediante el Aviso de Resultados.

Por "Tasa Aplicable" se entiende a la tasa de interés fija nominal anual, expresada como porcentaje nominal anual truncado a dos decimales, que surgirá del proceso licitatorio descrito en el Suplemento de Precio que se determinará una vez finalizado el Periodo de Subasta, conforme al procedimiento que se establece en la sección "Plan de Distribución" del Suplemento de Precio y que será informada a los Inversores Calificados mediante el Aviso de Resultados.

En ningún caso, la Tasa Aplicable podrá ser inferior al

de venta sea equivalente, neto de impuestos, gastos y comisiones que puedan ser de aplicación en relación con la venta de dichos títulos, a una suma de Dólares Estadounidenses igual al monto en Dólares Estadounidenses adeudado en concepto de pago de intereses y/o de amortización bajo las Obligaciones Negociables; o (ii) cualquier otra forma lícita para la adquisición de Dólares Estadounidenses.

8) **Monto Mínimo de Suscripción:** US\$ 1.000 (Dólares Estadounidenses mil) y múltiplos enteros de US\$ 1.000 (Dólares Estadounidenses uno) en exceso de dicha suma (el "Monto Mínimo de Suscripción").

9) **Unidad Mínima de Negociación:** US\$1.000 (Dólares Estadounidenses mil) y múltiplos enteros de US\$1.000 (Dólares Estadounidenses mil) en exceso de dicha suma.

10) **Denominación Mínima:** US\$ 1.000 (Dólares Estadounidenses mil) y múltiplos enteros de US\$ 1.000 (Dólares Estadounidenses mil) en exceso de dicha suma.

11) **Precio de Emisión:** 100% del valor nominal.

12) **Moneda de Suscripción e Integración:** Las Obligaciones Negociables serán suscriptas e integradas en la Fecha de Emisión y Liquidación en efectivo en Dólares Estadounidenses o en Pesos al Tipo de Cambio Inicial (según se define a continuación).

13) **Tipo de Cambio Inicial:** Será el tipo de cambio implícito que resulte de dividir (i) el precio de cierre del Bono de la República Argentina USD Step Up 2030 (Ticker: AL30) con liquidación en 24 hs. en moneda local, correspondiente al día anterior a la Fecha de Licitación, y (ii) el precio de cierre con liquidación en 24 hs. en moneda extranjera (Ticker: AL30D), correspondiente a idéntica fecha.

El Tipo de Cambio Inicial será informado mediante la publicación de un aviso complementario previo a la Fecha de Licitación.

14) **Acreditación de la condición de Inversor Calificado:** Los Agentes Colocadores verificará la condición de Inversor Calificado. Aquellos Inversores Calificados interesados en suscribir las Obligaciones Negociables a ser emitidas bajo el Suplemento de Precio, deberán acreditar su condición de Inversor Calificado conforme lo dispuesto por el Artículo 12 y concordantes, Sección I, Capítulo VI, Título II de las Normas de la CNV. Para el caso previsto en el inciso m) del artículo 12, Sección I, Capítulo VI, Título II de las Normas de la CNV, las personas allí mencionadas deberán acreditar que cuentan con inversiones en valores negociables y/o depósitos en entidades financieras por un monto equivalente a 350.000 UVA mediante declaración jurada, la que deberá ser presentada al Colocador correspondiente, manifestando, adicionalmente, haber tomado conocimiento de los riesgos de cada instrumento objeto de inversión.

15) **Forma:** Las Obligaciones Negociables estarán representadas en un certificado global permanente, a ser depositado en el sistema de depósito colectivo que

Vencimiento (cada una, una "Fecha de Pago de Intereses"). Cualquier pago adeudado bajo las Obligaciones Negociables efectuado en dicho Día Hábil inmediatamente posterior tendrá la misma validez que si hubiera sido efectuado en la fecha en la cual vencía el mismo, y no se devengarán intereses durante el periodo comprendido entre dicha fecha y el Día Hábil inmediato posterior establecido, sin embargo, que si la Fecha de Vencimiento fuera un día inhábil, se devengarán intereses durante el periodo comprendido entre dicha fecha y el Día Hábil inmediato posterior. Las Fechas de Pago de Intereses serán informadas mediante la publicación del Aviso de Resultados de la colocación de las Obligaciones Negociables.

20) **Intereses Punitivos:** Todo importe adeudado por la Emisora bajo las Obligaciones Negociables que no sea abonado en la correspondiente fecha y forma, cualquiera sea la causa o motivo de ello, devengarán intereses punitivos sobre los importes impagos desde la fecha en que dicho importe debería haber sido abonado inclusive, y hasta la fecha de su efectivo pago no inclusive, a la tasa del 2,00% nominal anual.

No se devengarán intereses punitivos cuando la demora no sea imputable a la Emisora, en la medida que la Emisora haya puesto a disposición de CVSA los fondos en cuestión con la anticipación necesaria indicada por CVSA con el objeto de que los fondos sean puestos a disposición de los tenedores de Obligaciones Negociables en la correspondiente fecha de pago.

21) **Periodo de Devengamiento de Intereses:** Significa el periodo comprendido entre una Fecha de Pago de Intereses y la Fecha de Pago de Intereses inmediata siguiente, incluyendo el primer día y excluyendo el último día. El primer Periodo de Devengamiento de Intereses es el comprendido entre la Fecha de Emisión y Liquidación y la Fecha de Pago de Intereses inmediata siguiente a la Fecha de Emisión y Liquidación, incluyendo el primer día y excluyendo el último día. El

**VOLVER AL INICIO**

0,00%. En caso de que la Tasa Aplicable fuera del 0,00%, no se devengará ni pagará interés alguno sobre las Obligaciones Negociables.

Los intereses correspondientes a cada Período de Devengamiento de Intereses serán calculados en cada Fecha de Pago de Intereses por el Agente de Cálculo e informada en el aviso de pago correspondiente a los intereses devengados durante dicho período a ser publicado en el Boletín Diario de la BCBA (en virtud del ejercicio de la facultad delegada por BYMA a la BCBA, conforme lo dispuesto por la Resolución N° 18.629 de la CNV), en el sitio web del MAE y en la AIF.

**19) Fechas de Pago de Intereses:** Los intereses de las Obligaciones Negociables serán pagados en las fechas en que se cumplan 6, 12 y 15 meses a partir de la Fecha de Emisión y Liquidación, en forma vencida, en las fechas que sean un número de día idéntico a la Fecha de Emisión y Liquidación, pero del correspondiente mes o, de no ser un Día Hábil o de no existir dicho día, el primer Día Hábil posterior, salvo por la última Fecha de Pago de Intereses que se realizará en la Fecha de

Obligaciones Negociables de la misma Clase y sean fungibles con las mismas.

La Emisora no requerirá el consentimiento de los tenedores de las Obligaciones Negociables para emitir nuevas Clases bajo el Programa, sin perjuicio de que, al igual que en el caso mencionado en el párrafo precedente, dicha emisión estará sujeta a la autorización de la CNV, en caso de que esta autorización sea requerida.

**24) Fecha de Emisión y Liquidación:** Será el 9 de octubre de 2024. La liquidación e integración de las Obligaciones Negociables se podrá efectuar a través del sistema de compensación de BYMA o a través de los Agentes Colocadores.

**25) Pagos:** Todos los pagos serán efectuados por la Emisora mediante transferencia de los importes correspondientes a la CVSA para su acreditación en las respectivas cuentas de los tenedores con derecho a cobrar.

Si cualquier día de pago de cualquier monto bajo las Obligaciones Negociables no fuera un Día Hábil, dicho pago será efectuado en el Día Hábil inmediatamente posterior. Cualquier pago adeudado bajo las Obligaciones Negociables efectuado en dicho Día Hábil inmediatamente posterior tendrá la misma validez que si hubiera sido efectuado en la fecha en la cual vencía el mismo, y no se devengarán intereses durante el período comprendido entre dicha Fecha de Pago de Intereses y el Día Hábil inmediato posterior, estableciéndose, sin embargo, que si la Fecha de Vencimiento fuera un día inhábil, se devengarán intereses durante el período comprendido entre dicha fecha y el Día Hábil inmediato posterior.

La Emisora será la encargada de realizar todos los cálculos y determinar las sumas que se deberán pagar en cada caso, incluyendo las sumas que corresponda pagar en cada una de las Fechas de Pago de Intereses, las fechas de rescate y las fechas en las que se subsane cualquier incumplimiento.

La Emisora tendrá a su cargo informar a los tenedores de Obligaciones Negociables mediante la publicación en el sitio web de la CNV ([www.argentina.gob.ar/cnv](http://www.argentina.gob.ar/cnv)), en el ítem "Información Financiera", en el Boletín Diario de la BCBA, en virtud del ejercicio de la facultad delegada por BYMA a la BCBA conforme lo dispuesto por la Resolución N° 18.629 de la CNV, en el Boletín Diario del MAE y en el sitio web de la Emisora, de un aviso de pago de servicios, los importes a ser abonados bajo las Obligaciones Negociables en cada fecha en que corresponda realizar un pago bajo éstas, discriminando los conceptos. El aviso de pago de servicios se publicará con al menos cinco (5) Días Hábiles de anticipación a la fecha prevista para el pago en cuestión.

**26) Período de Difusión:** Comenzará el 27 de septiembre de 2024 a las 10:00 hs y finalizará el 4 de octubre de 2024 a las 16:00 hs. Durante el Período de Difusión no se aceptarán Órdenes de Compra.

arbitraje y gastos que se deriven del procedimiento arbitral serán determinados de conformidad a la legislación aplicable al Tribunal.

**33) Aprobaciones Societarias:** La emisión de las Obligaciones Negociables fue aprobada por el Directorio en su reunión N° 312 de fecha 17 de septiembre de 2024.

**34) Compromisos de la Emisora:** Se deberá considerar que el Emisor ha asumido respecto de las Obligaciones Negociables, los compromisos que se detallan en la sección "DE LA OFERTA Y LA NEGOCIACIÓN - Compromisos" del Prospecto.

**35) Rango:** Las Obligaciones Negociables serán obligaciones directas e incondicionales de la Emisora, con garantía común sobre su patrimonio y gozarán del mismo grado de privilegio sin ninguna preferencia entre sí. Las obligaciones de pago de la Emisora respecto de las Obligaciones Negociables, salvo lo dispuesto o lo que pudiera ser contemplado por la ley argentina, tendrán en todo momento por lo menos igual prioridad de pago que todas las demás obligaciones con garantía común y no subordinadas, presentes y futuras, de la Emisora oportunamente vigentes.

**36) Calificación de Riesgo:** Las Obligaciones Negociables no cuentan ni contarán con una calificación de riesgo.

**37) Acción Ejecutiva:** Las Obligaciones Negociables otorgan, en la Fecha de Vencimiento (tanto para el pago de capital como de intereses vencidos), acción ejecutiva a sus tenedores para reclamar el capital, actualizaciones e intereses y para ejecutar las garantías otorgadas (si las hubiera).

De acuerdo con el artículo 129 inciso (e) de la Ley de Mercado de Capitales se podrán expedir comprobantes de las Obligaciones Negociables a favor de las personas que tengan una participación en las mismas, a los efectos de (a) reclamar judicialmente, o ante jurisdicción arbitral, en su caso, incluso mediante acción ejecutiva si correspondiere; y (b) presentar solicitudes de

último Período de Devengamiento de Intereses correspondiente a las Obligaciones Negociables es el comprendido entre la Fecha de Pago de Intereses inmediata anterior a la Fecha de Vencimiento y la Fecha de Vencimiento, incluyendo el primer día y excluyendo el último día.

**22) Base de Cálculo para el Pago de Intereses:** Para el cálculo de los intereses se considerará la cantidad real de días transcurridos y un año de trescientos sesenta y cinco (365) días (cantidad real de días transcurridos/365).

**23) Obligaciones Negociables Adicionales:** La Emisora, sin el consentimiento de los tenedores de las Obligaciones Negociables, podrá en cualquier momento, pero sujeto a la autorización de la CNV en caso de ser exigible, emitir nuevas obligaciones negociables de diferentes series dentro de esta misma Clase que tengan los mismos términos y condiciones que las Obligaciones Negociables y que sean iguales en todo sentido, excepto por sus fechas de emisión, primera fecha de pago de intereses y/o precios de emisión, de manera que tales nuevas obligaciones negociables sean consideradas

**27) Período de Subasta:** Tendrá lugar entre las 10:00 hs. y las 16:00 hs del 7 de octubre de 2024.

**28) Día Hábil:** significa cualquier día que no sea sábado, domingo o cualquier otro día en el cual los bancos comerciales en la Ciudad Autónoma de Buenos Aires y/o los mercados autorizados en los cuales están listados o se negocian las Obligaciones Negociables estuvieran autorizados o requeridos por las normas vigentes a cerrar o que, de otra forma, no estuvieran abiertos para opera.

**29) Listado y Negociación:** La Emisora podrá solicitar el listado de las Obligaciones Negociables en el BYMA y su negociación en el MAE.

**30) Método de Colocación:** Las Obligaciones Negociables serán colocadas mediante el sistema de subasta pública, conforme el mecanismo establecido en el Capítulo IV, Título VI de las Normas de la CNV y demás normativa aplicable. Al respecto ver "Plan de Distribución" del Suplemento de Precio.

La oferta pública primaria de las Obligaciones Negociables que se emiten en el marco de los Documentos de la Oferta está destinada a Inversores Calificados interesados.

**31) Destino de los Fondos:** Los fondos netos provenientes de la colocación de las Obligaciones Negociables serán aplicados de conformidad con lo establecido en la sección "Destino de los Fondos" del Suplemento de Precio.

**32) Ley Aplicable y Jurisdicción:** Todas las cuestiones relacionadas con las Obligaciones Negociables se registrarán por, y deberán ser interpretadas exclusivamente de conformidad con, las leyes de la Argentina.

Toda controversia que se suscite entre la Emisora por un lado, y cualquier persona que intervenga en cualquier carácter en la colocación y suscripción de las Obligaciones Negociables y cualquier tercero, por otro lado, en relación a las Obligaciones Negociables (incluyendo, sin limitación, sobre la existencia, validez, calificación, interpretación, alcance o cumplimiento de las Obligaciones Negociables), será resuelta por el Tribunal de Arbitraje General de la BCBA, en virtud del ejercicio de la facultad delegada por BYMA a la BCBA conforme lo dispuesto por la Resolución N° 18.629 de la CNV, o el que en el futuro lo reemplace (el "Tribunal"), y de acuerdo con la reglamentación vigente para el arbitraje de derecho, salvo lo dispuesto, en el artículo 46 de la Ley de Mercado de Capitales relativo al derecho de los inversores de las Obligaciones Negociables de optar por acudir a los tribunales judiciales competentes, y todo ello sin perjuicio del derecho de dichos inversores de reclamar el cobro judicial de cualquier suma adeudada por la Emisora bajo las Obligaciones Negociables, acudiendo a los tribunales judiciales competentes a los que también podrá acudir la Emisora en caso que el Tribunal cese en sus funciones. La sentencia que dicte el Tribunal será apelable y se encontrará sujeta a los recursos que se encuentren disponibles. La tasa de

**42) Eventos de Incumplimiento:** Al respecto ver la sección "De la Oferta y la Negociación - Eventos de Incumplimiento" del Prospecto.

**43) Reconpra:** La Emisora podrá en cualquier momento comprar o de otro modo adquirir Obligaciones Negociables mediante la compra o a través de acuerdos privados, en el mercado abierto o de otra forma, a cualquier precio, y podrá venderlas o cancelarlas en cualquier momento a su solo criterio. Para determinar mayorías si los tenedores representativos del capital requerido de Obligaciones Negociables en circulación han formulado o no una solicitud, demanda, autorización, instrucción, notificación, consentimiento o dispensa en los términos del Prospecto y del Suplemento de Precio respectivo, las Obligaciones Negociables que mantenga la Emisora no se computarán y se considerarán fuera de circulación a tales efectos.

**44) Rescate Opcional:** La Emisora podrá, a su sola opción, rescatar total o parcialmente las Obligaciones Negociables, a partir de la fecha en que se cumplan 6 meses contados desde la Fecha de Emisión y Liquidación a un precio de rescate del 101% del valor nominal de las Obligaciones Negociables junto con los intereses devengados y no pagados, en caso de corresponder, calculados hasta la fecha de rescate, y Montos Adicionales, si hubiera, previa notificación con al menos 15 días de anticipación, mediante la publicación de un aviso en los mercados en los que se encuentren listadas las Obligaciones Negociables e informándose a la CNV a través de la AIF.

En todos los casos de rescate, se garantizará el trato igualitario entre los tenedores. El rescate parcial será realizado a pro-rata entre los tenedores de las Obligaciones Negociables.

**45) Rescate por razones impositivas:** La Emisora podrá rescatar las Obligaciones Negociables por razones impositivas según se describe en la sección "DE LA OFERTA Y LA NEGOCIACIÓN - Rescate por Razones Impositivas" del Prospecto.

verificación de crédito como acreedores o participar en los procedimientos concursales de los emisores de dichos valores negociables. Los comprobantes serán emitidos de acuerdo con el artículo 131 de la Ley de Mercado de Capitales por CVSA.

**38) Montos Adicionales:** La Emisora pagará ciertos montos adicionales en caso de que se deban efectuar ciertas deducciones y/o retenciones por, o a cuenta de, ciertos impuestos, tasas y/o contribuciones de acuerdo con lo detallado en "De la Oferta y la Negociación - Montos Adicionales" del Prospecto.

**39) Agente de Depósito Colectivo:** Caja de Valores S.A. ("CVSA").

**40) Agente de Cálculo:** Grupo Cohen S.A.

**41) Agente de Liquidación:** Cohen S.A.

Obligaciones Negociables adjudicadas al Tramo No Competitivo no podrá superar el 50% de las Obligaciones Negociables a emitirse.

Bajo el Tramo Competitivo los oferentes podrán presentar sin limitación alguna más de una Orden de Compra que contengan montos de las Obligaciones Negociables y la Tasa Fija Solicitada, y ser distintos entre sí de las distintas Órdenes de Compra del mismo inversor, pudiendo quedar adjudicadas una, todas o

Los restantes términos y condiciones de las Obligaciones Negociables se detallan en el Suplemento de Precio.

Mediante la presentación de Órdenes de Compra o la adquisición posterior de las Obligaciones Negociables los adquirentes deberán otorgar ciertas declaraciones y garantías a la Emisora y a los Agentes Colocadores, entre ellas: (i) que que están en posición de soportar los riesgos económicos de invertir en las Obligaciones Negociables; (ii) que han recibido copia, y han revisado el Prospecto, el Suplemento de Precio y todo otro documento relacionado con la emisión de las Obligaciones Negociables; y (iii) que no han recibido asesoramiento legal, comercial, financiero, cambiario, impositivo y/o de otro tipo por parte de la Emisora ni de los Agentes Colocadores.

Este Aviso de Suscripción no constituye, y no podrá ser utilizado a los fines de, una oferta o solicitud por alguien en ninguna jurisdicción en la cual tal oferta o solicitud no se encuentra autorizada o a alguna persona a quien es ilegal realizar tal oferta o solicitud, y ninguna acción está siendo adoptada para permitir una oferta de las Obligaciones Negociables Clase 8 o la distribución de este Aviso de Suscripción en cualquier jurisdicción donde tal acción es requerida.

La oferta pública fue aprobada por Resolución N° RESFC-2022-22017-APN-DIR#CNV de fecha 8 de noviembre de 2022 de la CNV. La ampliación del monto del Programa y la actualización del Prospecto ha sido autorizada con condicionamientos por Disposición N° DI-2024-67-APN-GE#CNV de la Gerencia de Emisoras de la CNV con fecha 6 de septiembre de 2024 y dichos condicionamientos han sido levantados el 11 de septiembre de 2024. Estas autorizaciones sólo significan que se ha cumplido con los requisitos establecidos en materia de información. La CNV no ha emitido juicio sobre los datos contenidos en el Prospecto y/o en el Suplemento de Precio. La información contenida en el Prospecto y en el Suplemento de Precio no ha sido objeto de revisión por parte de MAE, siendo la misma exclusiva responsabilidad del Directorio de la Compañía y de su órgano de fiscalización, en lo que resulta de su competencia y de los Agentes Colocadores en la oferta pública conforme con lo previsto por los artículos 119 y 120 de la Ley de Mercado de Capitales. La veracidad de la información contable, financiera y económica, así como de toda otra información suministrada en el Prospecto y en el Suplemento de Precio es exclusiva responsabilidad del Directorio de la Compañía y, en lo que de su competencia, del órgano de fiscalización de la Compañía y de los auditores en cuanto a sus respectivos informes sobre los estados financieros que se acompañan al Prospecto y al Suplemento de Precio, y demás responsables contemplados en los artículos 119 y 120 de la Ley de Mercado de Capitales. El Directorio de la Compañía manifiesta, con carácter de declaración jurada, que los Documentos de la Oferta contienen, a la fecha de su respectiva publicación, información veraz y suficiente sobre todo hecho relevante que pueda afectar la situación patrimonial, económica y financiera de la Compañía y de toda aquella que deba ser de conocimiento de los Inversores Calificados con relación a la presente emisión, conforme las normas vigentes en la Argentina.

La oferta pública de las Obligaciones Negociables que se describen en el presente Suplemento de Precio se encuentra comprendida dentro de la autorización de oferta pública otorgada por la CNV en el marco del Programa, en virtud de lo establecido por el artículo 41, Sección V, Capítulo V, Título II de las Normas de la CNV. Este Suplemento de Precio no ha sido previamente revisado ni conformado por la CNV. De conformidad con el procedimiento establecido por el artículo 51, Sección V, Capítulo V, Título II de las Normas de la CNV, dentro de los cinco (5) Días Hábiles de suscritas las Obligaciones Negociables la Compañía presentará la documentación definitiva relativa a las mismas ante la CNV.

**TODO EVENTUAL INVERSOR CALIFICADO DEBERÁ LEER CUIDADOSAMENTE LOS FACTORES DE RIESGO PARA LA INVERSIÓN CONTENIDOS EN EL PROSPECTO Y EN EL SUPLEMENTO DE PRECIO. INVERTIR EN LAS OBLIGACIONES NEGOCIABLES DEL GRUPO COHEN IMPLICA RIESGOS. VÉASE LA SECCIÓN TITULADA "FACTORES DE RIESGO" DEL PROSPECTO Y DEL SUPLEMENTO DE PRECIO.**

La información contenida en este Aviso de Suscripción debe ser leída conjuntamente con, y está totalmente calificada por referencia a, los Documentos de la Oferta. Copias de los Documentos de la Oferta podrán ser

obtenidas en la sede social de la Emisora detallada en el punto 1) o en la oficina de los Agentes Colocadores detallada en el punto 2) más arriba.

#### AGENTES COLOCADORES



Cohen S.A.  
Agente de Liquidación y Compensación  
Integral y Agente de Negociación  
Número de matrícula asignado 21 de la CNV



S&C Inversiones S.A.  
Agente de Liquidación y Compensación  
Integral y Agente de Negociación  
Número de matrícula asignado 105 de la CNV



Rosental S.A.  
Agente de Liquidación y Compensación  
Integral y Agente de Negociación  
Número de matrícula asignado 313 de la CNV

La fecha de este Aviso de Suscripción es 26 de septiembre de 2024

  
MARCELO R. OBIAS  
APODERADO

  
JOAQUIN E. COHEN

**PAGO DE INTERESES Y/O AMORTIZACION****CRESUD S.A.C.I.F. Y A.**

Ciudad de Buenos Aires, 27 de septiembre de 2024

Señores

**COMISIÓN NACIONAL DE VALORES  
BOLSAS Y MERCADOS ARGENTINOS S.A.  
MERCADO ABIERTO ELECTRÓNICO S.A.**Presente**Ref: Pago de la sexta cuota de intereses y cuota del capital de la referida emisión de Obligaciones Negociables Clase XLI emitidas el 4 de abril de 2023.-**

De mi consideración:

Me dirijo a ustedes en representación de Cresud S.A.C.I.F. y A. ("Cresud") con relación al tema de referencia. A tal efecto transcribo el aviso de pago respectivo:

**CRESUD Sociedad Anónima Comercial, Inmobiliaria, Financiera y Agropecuaria Obligaciones Negociables Clase XLI a Tasa Variable por v/n ARS 4.147.329.600 - Vencimiento en el año 2024.**

Se hace saber que el día 4 de octubre de 2024, se iniciará el pago de la sexta cuota de intereses y cuota del capital de la referida emisión de Obligaciones Negociables Clase XLI emitidas el 4 de abril de 2023.-

**Agente de Pago:** Caja de Valores S.A. (25 de mayo 362, CABA)**Fecha de Efectivo Pago:** 4 de octubre de 2024**Numero de servicio a abonar:** 6ta cuota de intereses + Cuota de capital**Período que abarcará el servicio financiero:** 4 de julio de 2024 / 4 de octubre de 2024 (92 días)**Concepto que se abona:** Intereses (100%) y Cuota de capital (100%)**Moneda de Pago:** Pesos**Valor Nominal:** ARS 4.147.329.600**Capital Outstanding:** ARS 4.147.329.600**Tasa de interés nominal anual:** 41,0038%**Interés que se abona (sobre el valor nominal):** 10,33520438356%**Monto que se abona:** ARS 428.634.990,62**Capital que se abona:** ARS 4.147.329.600

El pago de los intereses se efectuará a través de Caja de Valores S.A. en el Domicilio de Pago a las personas a cuyo nombre se encuentren registradas las Obligaciones Negociables al 3 de octubre de 2024.

Sin otro particular los saludo atentamente.

**Lucila Huidobro**  
Apoderada**PYMES****PAGO DE INTERESES Y/O AMORTIZACION****PYME AVAL S.G.R.****AVISO DE PAGO****Entidad de Garantía**

OBLIGACIONES NEGOCIABLES BAJO EL RÉGIMEN PYME CNV GARANTIZADA CROWE AR S.A. SERIE I por V/N \$ 60.000.000

Se informa a los tenedores de las Obligaciones Negociables PYME CNV GARANTIZADA SERIE I, emitidas por CROWE AR S.A. (la "Emisora") que PYME AVAL S.G.R. en su carácter de Entidad de Garantía – conforme surge del Prospecto de Emisión de Obligaciones Negociables por hasta VN \$60.000.000 (el "Prospecto") – procedió al pago del servicio de Interés y de amortización de capital conforme el siguiente detalle:

**Fecha de pago:** 27/9/2024**Moneda de pago:** Pesos.**Periodo de devengamiento:** 27 de Junio 2024, al 27 de Septiembre 2024.**Tasa de referencia:** 44,2583 %**Margen sobre Badlar:** 8,00%**Tasa de interés del período:** 52,2583%**Interés del período:** \$ 3.951.589,04**Amortización:** \$ 30.000.000**Monto abonado por Pyme Aval SGR: \$ 33.951.589,04**

El pago se efectuó a través de Caja de Valores S.A., en su domicilio de 25 de mayo 362 PB, Ciudad Autónoma de Buenos Aires, en el horario de 10 hs. a 15 hs. quien tomará los recaudos necesarios para la acreditación de los fondos correspondientes a los respectivos depositarios.

Sin otro particular, saludamos a ustedes atentamente,

**BIBLIOTECA**

Especializada en materia de Bolsas, Sociedades Anónimas, Derecho Comercial en general, Economía, Finanzas y disciplinas afines.

El Centro Bibliográfico reúne referencias a obras y publicaciones periódicas propias y las existencias en las principales bibliotecas de carácter similar.

La sección Legislación recopila los textos de leyes, decretos y resoluciones administrativas sobre materias pertinentes. Servicio de revistas y diarios

**HORARIO DE SERVICIO DE REVISTAS Y DIARIOS: 10 A 18 HS.**

## CEDEARS

## BANCO COMAFI S.A.

Buenos Aires, 27 de septiembre de 2024

**Bolsa de Comercio de Buenos Aires**

Gerencia Técnica y de Valores Negociables

**Comisión Nacional de Valores**

Gerencia de Emisoras

**Presente****INFORMACION SOBRE CEDEARS - STOCK SPLIT  
LAM RESEARCH CORP- ISIN ARBCOM4603X6- Cód. 8565**

Banco Comafi, en su carácter de Emisor del programa de CEDEARS de **LAM RESEARCH CORP- ISIN ARBCOM4603X6- Cód. 8565**, informa a los tenedores que la Compañía **LAM RESEARCH CORP - ISIN US5128071082** ha anunciado un Stock Split de 10:1.

Factor de ajuste: 10

Los tenedores de **LAM RESEARCH CORP- ISIN ARBCOM4603X6- Cód. 8565** recibirán 9 acciones adicionales de **LAM RESEARCH CORP - ISIN US5128071082** por cada acción en tenencia al RECORD DATE, 02 de octubre de 2024. La fecha estipulada para su liquidación es el 03 de octubre de 2024.

Con respecto a los CEDEARS los mismos seguirán las pautas de su activo subyacente. Lo que significara un incremento del 900% de tenencia sobre la posición.

Banco Comafi S.A. cobrará una comisión de USD 0.01 por CED-  
EAR emitido.

Banco Comafi S.A., en carácter de emisor del programa de CED-  
EARS, continuará monitoreando la información relacionada con  
el valor subyacente de los programas de Cedears e informará  
las actualizaciones respectivas

Sin otro particular, saludamos a Uds. muy atentamente.

**Amado, Valeria Sabrina**

Apoderado

**BANCO COMAFI S.A.**

## BANCO COMAFI S.A.

Buenos Aires, 27 de septiembre de 2024

**Bolsa de Comercio de Buenos Aires**

Gerencia Técnica y de Valores Negociables

**Comisión Nacional de Valores**

Gerencia de Emisoras

**Presente****INFORMACION SOBRE CEDEARS  
LAM RESEARCH CORP- ISIN ARBCOM4603X6- Cód. 8565**

Banco Comafi, en su carácter de Emisor del programa de CE-  
DEARS de **LAM RESEARCH CORP- ISIN ARBCOM4603X6- Cód.  
8565**, informa a los tenedores que el ISIN de la compañía de refer-  
encia ha sido modificado de acuerdo con el siguiente detalle:

**ISIN anterior:** US5128071082**ISIN nuevo:** US5128073062**CUSIP anterior:** 512807108**CUSIP nuevo:** 512807306

El cambio será efectivo el 03 de octubre de 2024 debido al Stock  
Split llevado a cabo por la compañía.

El presente cambio no implica la modificación del ratio original,  
Código de Caja ni TICKER del CEDEAR.

Sin otro particular, saludamos a Uds. muy atentamente.

**Amado, Valeria Sabrina**

Apoderado

**BANCO COMAFI S.A.**

## APROBACIÓN Y AUTORIZACIÓN DE LISTADO



## AVISO

## APROBACIÓN Y AUTORIZACIÓN DE LISTADO

PROGRAMAS PARA LA EMISIÓN DE CERTIFICADOS  
DE DEPÓSITO  
ARGENTINOS (CEDEARS) -NO PATROCINADOS-**EMISOR:** BANCO COMAFI S.A.**BANCO CUSTODIO:** BANK OF NEW YORK MELLON.

Esta Bolsa de Comercio, en ejercicio de las actividades delegadas de conformidad al artículo 32, inciso b) de la Ley 26.831, ha dispuesto aprobar 2 (dos) Programas -No Patrocinados- para la emisión de Certificados de Depósito Argentinos (CEDEARS) representativos del depósito de American Depositary Receipts representativos de acciones de 2 (dos) sociedades (en adelante, los "ADRs") y autorizar el listado de los CEDEARS a ser emitidos en el marco de dichos Pro- gramas, según el detalle y montos máximos que constan en el Anexo que se agrega al presente aviso.

**FORMA DE LOS CEDEARS:** Escriturales. El agente de registro será Caja de Valores S.A.**CÓDIGOS DE ESPECIES:** Se encuentran detallados en la columna "Códigos de negociación en BYMA" del Anexo.**VOLVER AL INICIO**

La totalidad de las condiciones generales de los Programas que se aprueban consta en el Prospecto enviado por la Comisión Nacional de Valores y difundido el 12.09.2024 en los medios informativos de este Mercado, de acuerdo con la delegación de actividades del inciso g) del artículo legal precedentemente aludido. La lectura del mencionado documento es imprescindible ante cualquier decisión de inversión.

Buenos Aires, 26 de septiembre de 2024.

## ANEXO

#	Nombre de la Compañía Emisora del ADR	Código de negociación en BYMA	Identificación en el Mercado de cotización del ADR	Número de Identificación #ISIN del ADR	Nombre del Banco Depositario de los ADRs	Dirección Internet de las Compañías Emisoras de las Acciones Subyacentes de los ADRs	País de Origen de las Compañías Emisoras de las Acciones Subyacentes de los ADRs	Clase de Acción Subyacente del ADR	Valor Nominal por Acción Subyacente del ADR
1	EQUINOR ASA	EQNR	EQNR	US29446M1027	JP Morgan Chase Bank	<a href="http://www.equinor.com">www.equinor.com</a>	NORUEGA	Acción Ordinaria	NOK 2,50
2	ARM HOLDINGS PLC	ARM	ARM	US0420682058	Citibank, N.A.	<a href="http://www.arm.com">www.arm.com</a>	GRAN BRETAÑA	Acción Ordinaria	GBP 0,001

#	Nombre de la Compañía Emisora del ADR	Nro. de ADRs en Circulación al 06/08/2024	Volumen Promedio últimos 30 días USD	Precio del ADR Registrado al 06/08/2024 USD	Bolsa o Mercado de Cotización	Relación ADR/Acción	Relación Cedear/ADR	Cantidad Máxima a ser emitida en CEDEARs
1	EQUINOR ASA	2.792.781.230	22.834.783	25,73	NYSE	1:1	6:1	100.000
2	ARM HOLDINGS PLC	1.048.000.000	683.627.966	113,39	NASDAQ	1:1	27:1	100.000

### APROBACIÓN DE AMPLIACIÓN DE MONTO MÁXIMO DE PROGRAMA



#### AVISO

### APROBACIÓN DE AMPLIACIÓN DE MONTO MÁXIMO DE PROGRAMA (NO PATROCINADO) PARA LA EMISIÓN DE CERTIFICADOS DE DEPÓSITO ARGENTINOS (CEDEARs)

**EMISORA:** BANCO COMAFI S.A.

Esta Bolsa de Comercio, en ejercicio de las actividades delegadas de conformidad con el artículo 32, inciso b) de la Ley 26.831, ha dispuesto aprobar la ampliación -de 1.000.000 a 2.000.000 de certificados- del monto máximo del Programa (No Patrocinado) para la emisión de Certificados de Depósito Argentinos (CEDEARs) representativos de acciones de STELLANTIS NV., en virtud de lo resuelto por el Directorio de la Emisora en reunión celebrada el 12.07.2024 y por sus subdelegados el 26.09.2024.

La mencionada modificación introducida al Programa consta en el Suplemento Modificadorio de Prospecto enviado por la Comisión Nacional de Valores y difundido el 26.09.2024 en los medios informativos de este Mercado, de acuerdo con la delegación de actividades del inciso g) del artículo legal precedentemente aludido. La lectura del mencionado documento resulta imprescindible ante cualquier decisión de inversión.

Buenos Aires, 27 de septiembre de 2024.

### PAGO DE DIVIDENDO

**BANCO COMAFI S.A.**

C.A.B.A., 26/09/24

*Bolsa de Comercio de Buenos Aires  
Gerencia Técnica y de Valores Negociables  
Comisión Nacional de Valores  
Gerencia de Emisoras*

#### ANUNCIO DE DIVIDENDO

Mediante la presente cumplimos en informar que el emisor de los siguientes títulos subyacentes de CEDEAR ha anunciado el pago del siguiente dividendo **en Efectivo**:

**Especie:** RIO TINTO PLC  
**Código Caja de Valores:** 8267  
**ISIN:** ARDEUT112638  
**CUSIP (títulos valores subyacentes):** 767204100  
**Fecha de Registro:** 16/8/2024  
**Fecha Ex Date en USA:** 16/8/2024  
**Fecha de Pago:** 26/9/2024  
**Ratio a pagar por valor subyacente:** 1,77  
**Ratio (Cedear/Valor Subyacente):** 8  
**Ratio a pagar por Cedears (Imp.Bruto):** U\$D 0,221250  
**Retenciones:** 0,282500 % U\$D 0,000625  
**Comisión( 6 %)\*:** U\$D 0,013237  
**IVA:** U\$D 0,002780  
**Ratio a pagar por CEDEARs (Imp.Netto):** U\$D 0,204608  
**Lugar de Pago:** Caja de Valores S.A.  
**Nro. de CEDEAR emitidos al Día de Registro:** 648.696,00

Total a pagar en USD (Ratio x CEDEAR emitidos): U\$D 132.728,13

**BANCO COMAFI S.A.**

**Valeria Sabrina Amado**  
Apoderada

\*La comisión aplicada corresponde a lo informado en el hecho relevante publicado con fecha 01/09/2022.

**BANCO COMAFI S.A.**

C.A.B.A., 26 de septiembre de 2024

Bolsa de Comercio de Buenos Aires  
Gerencia Técnica y de Valores Negociables  
Comisión Nacional de Valores  
Gerencia de Emisoras

**ANUNCIO DE DIVIDENDO**

Mediante la presente cumplimos en informar que el emisor de los siguientes títulos subyacentes de CEDEAR ha anunciado el pago del siguiente dividendo **en Efectivo**:

**Especie: QUALCOMM INCORPORATED**

**Código Caja de Valores:** 8151

**ISIN:** ARDEUT111457

**CUSIP (títulos valores subyacentes):** 747525103

**Fecha de Registro:** 5/9/2024

**Fecha Ex Date en USA:** 5/9/2024

**Fecha de Pago:** 26/9/2024

**Ratio a pagar por valor subyacente:** 0,85

**Ratio (Cedear/Valor Subyacente):** 11

**Ratio a pagar por Cedears (Imp.Bruto):** U\$D 0,077273

**Retención Impositiva (30%):** U\$D 0,023182

**Comisión (7 %\*):** U\$D 0,003786

**IVA:** U\$D 0,000795

**Ratio a pagar por CEDEARs (Imp.Netto):** U\$D 0,049509

**Lugar de Pago:** Caja de Valores S.A.

**Nro. de CEDEAR emitidos al Día de Registro:** 671.011,00

**Total a pagar en USD (Ratio x CEDEAR emitidos):** U\$D 33.221,36

**BANCO COMAFI S.A.**

**Valeria Sabrina Amado**  
Apoderada

\*La comisión aplicada corresponde a lo informado en el hecho relevante publicado con fecha 01/09/2022.

**BANCO COMAFI S.A.**

C.A.B.A., 26 de septiembre de 2024

Bolsa de Comercio de Buenos Aires  
Gerencia Técnica y de Valores Negociables  
Comisión Nacional de Valores  
Gerencia de Emisoras

**ANUNCIO DE DIVIDENDO**

Mediante la presente cumplimos en informar que el emisor de los siguientes títulos subyacentes de CEDEAR ha anunciado el pago del siguiente dividendo **en Efectivo**:

**Especie: AEGON LTD NPV**

**Código Caja de Valores:** 8242

**ISIN:** ARDEUT112398

**CUSIP (títulos valores subyacentes):** 0076CA104

**Fecha de Registro:** 5/9/2024

**Fecha Ex Date en USA:** 5/9/2024

**Fecha de Pago:** 26/9/2024

**Ratio a pagar por valor subyacente:** 0,17668

**Ratio (Cedear/Valor Subyacente):** 1

**Ratio a pagar por Cedears (Imp.Bruto):** U\$D 0,176680

**Retenciones:** 15,000300% U\$D 0,026503

**Comisión (8 %\*):** U\$D 0,012014

**IVA:** U\$D 0,002523

**Ratio a pagar por CEDEARs (Imp.Netto):** U\$D 0,135640

**Lugar de Pago:** Caja de Valores S.A.

**Nro. de CEDEAR emitidos al Día de Registro:** 2.874,00

**Total a pagar en USD (Ratio x CEDEAR emitidos):** U\$D 389,83

**BANCO COMAFI S.A.**

**Valeria Sabrina Amado**  
Apoderada

\*La comisión aplicada corresponde a lo informado en el hecho relevante publicado con fecha 01/09/2022.

**BANCO COMAFI S.A.**

C.A.B.A., 26/09/24

Bolsa de Comercio de Buenos Aires  
Gerencia Técnica y de Valores Negociables  
Comisión Nacional de Valores  
Gerencia de Emisoras

**ANUNCIO DE DIVIDENDO**

Mediante la presente cumplimos en informar que el emisor de los siguientes títulos subyacentes de CEDEAR ha anunciado el pago del siguiente dividendo **en Efectivo**:

**Especie: GOLD FIELDS LTD.**

**Código Caja de Valores:** 8420

**ISIN:** ARDEUT115425

**CUSIP (títulos valores subyacentes):** 38059T106

**Fecha de Registro:** 13/9/2024

**Fecha Ex Date en USA:** 13/9/2024

**Fecha de Pago:** 26/9/2024

**Ratio a pagar por valor subyacente:** 0,169246

**Ratio (Cedear/Valor Subyacente):** 1

**Ratio a pagar por Cedears (Imp.Bruto):** U\$D 0,169246

**Retenciones:** 20,000000 % U\$D 0,033849

**Comisión (8 %\*):** U\$D 0,010832

**IVA:** U\$D 0,002275

**Ratio a pagar por CEDEARs (Imp.Netto):** U\$D 0,122290

**Lugar de Pago:** Caja de Valores S.A.

**Nro. de CEDEAR emitidos al Día de Registro:** 13.308,00

**Total a pagar en USD (Ratio x CEDEAR emitidos):** U\$D 1.627,44

**BANCO COMAFI S.A.**

**Valeria Sabrina Amado**  
Apoderada

\*La comisión aplicada corresponde a lo informado en el hecho relevante publicado con fecha 01/09/2022.

**BANCO COMAFI S.A.**

C.A.B.A., 26 de septiembre de 2024

Bolsa de Comercio de Buenos Aires  
Gerencia Técnica y de Valores Negociables  
Comisión Nacional de **Valores**  
**Gerencia de Emisoras**

**ANUNCIO DE DIVIDENDO**

Mediante la presente cumplimos en informar que el emisor de los siguientes títulos subyacentes de CEDEAR ha anunciado el pago del siguiente dividendo **en Efectivo**:

**Especie: Meta Platforms Inc****Código Caja de Valores:** 8467**ISIN:** ARBCOM460168**CUSIP (títulos valores subyacentes):** 30303M102**Fecha de Registro:** 16/9/2024**Fecha Ex Date en USA:** 16/9/2024

Fecha de Pago: 26/9/2024

**Ratio a pagar por valor subyacente:** 0,5**Ratio (Cedear/Valor Subyacente):** 24**Ratio a pagar por Cedears (Imp.Bruto):** U\$D 0,020833

Retención Impositiva (30%): U\$D 0,006250

**Comisión (7 %\*):** U\$D 0,001021

IVA: U\$D 0,000214

**Ratio a pagar por CEDEARS (Imp.Netto):** U\$D 0,013348

Lugar de Pago: Caja de Valores S.A.

Nro. de CEDEAR emitidos al Día de Registro: 2.077.680,00

Total a pagar en USD (Ratio x CEDEAR emitidos): U\$D 27.733,13

**BANCO COMAFI S.A.****Valeria Sabrina Amado**

Apoderada

\*La comisión aplicada corresponde a lo informado en el hecho relevante publicado con fecha 01/09/2022.

**BANCO COMAFI S.A.**

C.A.B.A., 26 de septiembre de 2024

Bolsa de Comercio de Buenos Aires  
Gerencia Técnica y de Valores Negociables  
Comisión Nacional de Valores  
**Gerencia de Emisoras**

**ANUNCIO DE DIVIDENDO**

Mediante la presente cumplimos en informar que el emisor de los siguientes títulos subyacentes de CEDEAR ha **anunciado** el pago del siguiente dividendo **en Efectivo**:

**Especie: Mc Donald's.****Código Caja de Valores:** 8030**ISIN:** ARDEUT110269**CUSIP (títulos valores subyacentes):** 580135101**Fecha de Registro:** 2/12/2024**Fecha Ex Date en USA:** 2/12/2024**Fecha de Pago:** 16/12/2024**Ratio a pagar por valor subyacente:** 1,77**Ratio (Cedear/Valor Subyacente):** 24**Ratio a pagar por Cedears (Imp.Bruto):** U\$D 0,073750**Retención Impositiva (30%):** U\$D 0,022125**Comisión( \*):** U\$D A determinar en fecha de pago**IVA (\*) :** U\$D A determinar en fecha de pago**Ratio a pagar por CEDEARS (Imp.Netto):** U\$D A determinar en fecha de pago**BANCO COMAFI S.A.****Valeria Sabrina Amado**

Apoderada

\*La comisión / IVA a aplicar estará sujeta a los rangos informados el el hecho relevante publicado con fecha 01/09/2022.

\*\*Por cuestiones de liquidación en origen, la fecha de pago podría verse afectada

**BANCO COMAFI S.A.**

C.A.B.A. 26/09/24

Bolsa de Comercio de Buenos Aires  
Gerencia Técnica y de Valores Negociables  
Comisión Nacional de Valores  
**Gerencia de Emisoras**

**ANUNCIO DE DIVIDENDO**

Mediante la presente cumplimos en informar que el emisor de los siguientes títulos subyacentes de CEDEAR ha **anunciado** el pago del siguiente dividendo **en Efectivo**:

**Especie: BASF SE****Código Caja de Valores:** 8245**ISIN:** ARDEUT112497**CUSIP (títulos valores subyacentes):** DE000BASF111**Fecha de Registro:** TBA**Fecha Ex Date en USA:** TBA**Fecha de Pago:** TBA**Importe en EUR a pagar por Valor subyacente: (estimado\*)** 2,25**Ratio (Cedear/Valor Subyacente):** 2**Importe en EUR a pagar por CEDEARS: (Importe Bruto - estimado\*)** EUR 1,125000**Retenciones:** U\$D A determinar en fecha de pago**Comisión (\*\*):** U\$D A determinar en fecha de pago**IVA (\*\*):** U\$D A determinar en fecha de pago**Importe a pagar por CEDEAR** U\$D A determinar en fecha de pago**BANCO COMAFI S.A.****Valeria Sabrina Amado**

Apoderada

\*Los montos en USD mencionados están sujetos a variación del tipo de cambio vigente a la fecha de pago

\*\*La comisión / IVA a aplicar estará sujeta a los rangos informados el el hecho relevante publicado con fecha 01/09/2022.

\*\*\*Por cuestiones de liquidación en origen, la fecha de pago podría verse afectada.

**BANCO COMAFI S.A.**

C.A.B.A., 26 de septiembre de 2024

Bolsa de Comercio de Buenos Aires

**Gerencia Técnica y de Valores Negociables**  
**Comisión Nacional de Valores**  
**Gerencia de Emisoras**

### ANUNCIO DE DIVIDENDO

Mediante la presente cumplimos en informar que el emisor de los siguientes títulos subyacentes de CEDEAR ha **anunciado** el pago del siguiente dividendo **en Efectivo**:

**Especie: BANCO BILBAO VIZCAYA-SP ADR**  
**Código Caja de Valores: 8229**  
**ISIN: ARDEUT112232**  
**CUSIP (títulos valores subyacentes): 05946K101**  
**Fecha de Registro: 9/10/2024**  
**Fecha Ex Date en USA: 9/10/2024**  
**Fecha de Pago: 25/10/2024**  
**Importe en USD a pagar por Valor subyacente (estimado\*): 0,324365**  
**Ratio (Cedear/Valor Subyacente): 1**  
**Importe en USD a pagar por CEDEARS: (Importe Bruto - estimado\*) U\$D 0,324365**  
**Retenciones: U\$D A determinar en fecha de pago**  
**Comisión (\*\*): U\$D A determinar en fecha de pago**  
**IVA (\*\*): U\$D A determinar en fecha de pago**  
**Importe a pagar por CEDEAR U\$D A determinar en fecha de pago**

**BANCO COMAFI S.A.**

**Valeria Sabrina Amado**  
 Apoderada

\*Los montos en USD mencionados están sujetos a variación del tipo de cambio vigente a la fecha de pago  
 \*\*La comisión / IVA a aplicar estará sujeta a los rangos informados el el hecho relevante publicado con fecha 01/09/2022.  
 \*\*\*Por cuestiones de liquidación en origen, la fecha de pago podría verse afectada.

**BANCO COMAFI S.A.**

C.A.B.A., 26 de septiembre de 2024

**Bolsa de Comercio de Buenos Aires**  
**Gerencia Técnica y de Valores Negociables**  
**Comisión Nacional de Valores**  
**Gerencia de Emisoras**

### ANUNCIO DE DIVIDENDO

Mediante la presente cumplimos en informar que el emisor de los siguientes títulos subyacentes de CEDEAR ha **anunciado** el pago del siguiente dividendo **en Efectivo**:

**Especie: Especie: BANCO SANTANDER S.A. (ADR)**  
**Código Caja de Valores: 8525**  
**ISIN: ARBCOM4602T6**  
**CUSIP (títulos valores subyacentes): 05964H105**  
**Fecha de Registro: 31/10/2024**  
**Fecha Ex Date en USA: 31/10/2024**  
**Fecha de Pago: 6/11/2024**  
**Importe en USD a pagar por Valor subyacente (estimado\*): 0,11164**  
**Ratio (Cedear/Valor Subyacente): 0,25**  
**Importe en USD a pagar por Cedears (Importe Bruto - estimado\*): U\$D 0,446560**  
**Retenciones: U\$D A determinar en fecha de pago**

**Comisión(\*\*): U\$D A determinar en fecha de pago**  
**IVA (\*\*): U\$D A determinar en fecha de pago**  
**Importe a pagar por CEDEAR: U\$D A determinar en fecha de pago**

**BANCO COMAFI S.A.**

**Valeria Sabrina Amado**  
 Apoderada

\*Los montos en USD mencionados están sujetos a variación del tipo de cambio vigente a la fecha de pago  
 \*\*La comisión / IVA a aplicar estará sujeta a los rangos informados el el hecho relevante publicado con fecha 01/09/2022.  
 \*\*\*Por cuestiones de liquidación en origen, la fecha de pago podría verse afectada.

**BANCO COMAFI S.A.**

C.A.B.A., 26/09/24

**Bolsa de Comercio de Buenos Aires**  
**Gerencia Técnica y de Valores Negociables**  
**Comisión Nacional de Valores**  
**Gerencia de Emisoras**

### ANUNCIO DE DIVIDENDO

Mediante la presente cumplimos en informar que el emisor de los siguientes títulos subyacentes de CEDEAR ha **anunciado** el pago del siguiente dividendo **en Efectivo**:

**Especie: TJX COMPANIES INC./THE**  
**Código Caja de Valores: 8654**  
**ISIN: AR0831219149**  
**CUSIP (títulos valores subyacentes): 872540109**  
**Fecha de Registro: 14/11/2024**  
**Fecha Ex Date en USA: 14/11/2024**  
**Fecha de Pago: 5/12/2024**  
**Ratio a pagar por valor subyacente: 0,375**  
**Ratio (Cedear/Valor Subyacente): 22**  
**Ratio a pagar por Cedears (Imp.Bruto): U\$D 0,017045**  
**Retención Impositiva (30%): U\$D 0,005114**  
**Comisión( \*): U\$D A determinar en fecha de pago**  
**IVA (\*) : U\$D A determinar en fecha de pago**  
**Ratio a pagar por CEDEARS (Imp.Netto): U\$D A determinar en fecha de pago**

**BANCO COMAFI S.A.**

**Valeria Sabrina Amado**  
 Apoderada

\*La comisión / IVA a aplicar estará sujeta a los rangos informados el el hecho relevante publicado con fecha 01/09/2022.  
 \*\*Por cuestiones de liquidación en origen, la fecha de pago podría verse afectada

**BANCO COMAFI S.A.**

C.A.B.A., 26 de septiembre de 2024

**Bolsa de Comercio de Buenos Aires**  
**Gerencia Técnica y de Valores Negociables**  
**Comisión Nacional de Valores**  
**Gerencia de Emisoras**

**ANUNCIO DE DIVIDENDO**

Mediante la presente cumplimos en informar que el emisor de los siguientes títulos subyacentes de CEDEAR ha **anunciado** el pago del siguiente dividendo **en Efectivo**:

**Especie: ACCENTURE PLC**  
**Código Caja de Valores:** 8635  
**ISIN:** AR0334997050  
**CUSIP (títulos valores subyacentes):** G1151C101  
**Fecha de Registro:** 10/10/2024  
**Fecha Ex Date en USA:** 10/10/2024  
**Fecha de Pago:** 15/11/2024  
**Importe en USD a pagar por Valor subyacente (estimado\*):** 1,48  
**Ratio (Cedear/Valor Subyacente):** 75  
**Importe en USD a pagar por CEDEARs: (Importe Bruto - estimado\*)** U\$D 0,019733  
**Retenciones:** U\$D A determinar en fecha de pago  
**Comisión (\*\*):** U\$D A determinar en fecha de pago  
**IVA (\*\*):** U\$D A determinar en fecha de pago  
**Importe a pagar por CEDEAR** U\$D A determinar en fecha de pago

**BANCO COMAFI S.A.**

**Valeria Sabrina Amado**  
 Apoderada

\*Los montos en USD mencionados están sujetos a variación del tipo de cambio vigente a la fecha de pago  
 \*\*La comisión / IVA a aplicar estará sujeta a los rangos informados el el hecho relevante publicado con fecha 01/09/2022.  
 \*\*\*Por cuestiones de liquidación en origen, la fecha de pago podría verse afectada.

**BANCO COMAFI S.A.**

C.A.B.A., 26 de septiembre de 2024

**Bolsa de Comercio de Buenos Aires**  
**Gerencia Técnica y de Valores Negociables**  
**Comisión Nacional de Valores**  
**Gerencia de Emisoras**

**ANUNCIO DE DIVIDENDO**

Mediante la presente cumplimos en informar que el emisor de los siguientes títulos subyacentes de CEDEAR ha **anunciado** el pago del siguiente dividendo **en Efectivo**:

**Especie: Howmet Aerospace Inc.**  
**Código Caja de Valores:** 8007  
**ISIN:** ARDEUT110020  
**CUSIP (títulos valores subyacentes):** 443201108  
**Fecha de Registro:** 8/11/2024  
**Fecha Ex Date en USA:** 8/11/2024  
**Fecha de Pago:** 25/11/2024  
**Ratio a pagar por valor subyacente:** 0,08  
**Ratio (Cedear/Valor Subyacente):** 1  
**Ratio a pagar por Cedears (Imp.Bruto):** U\$D 0,080000  
**Retención Impositiva (30%):** U\$D 0,024000  
**Comisión (\*):** U\$D A determinar en fecha de pago  
**IVA (\*):** U\$D A determinar en fecha de pago  
**Ratio a pagar por CEDEARs (Imp.Netto):** U\$D A determinar en fecha de pago

**BANCO COMAFI S.A.**

**Valeria Sabrina Amado**  
 Apoderada

\*La comisión / IVA a aplicar estará sujeta a los rangos informados el el hecho relevante publicado con fecha 01/09/2022.  
 \*\*Por cuestiones de liquidación en origen, la fecha de pago podría verse afectada

**BANCO COMAFI S.A.**

C.A.B.A., 27 de septiembre de 2024

**Bolsa de Comercio de Buenos Aires**  
**Gerencia Técnica y de Valores Negociables**  
**Comisión Nacional de Valores**  
**Gerencia de Emisoras**

**ACTUALIZACIÓN DE ANUNCIO DE DIVIDENDO**

Mediante la presente cumplimos en informar que el emisor de los siguientes títulos subyacentes de CEDEAR ha **actualizado** el pago del siguiente dividendo **en Efectivo**:

**Especie: Especie: PETROLEO BRASILEIRO SA – PETROBRAS**  
**Código Caja de Valores:** 8526  
**ISIN:** ARBCOM4602U4  
**CUSIP (títulos valores subyacentes):** 71654V4086  
**Fecha de Registro:** 13/6/2024  
**Fecha Ex Date en USA:** 13/6/2024  
**Fecha de Pago:** 27/9/2024  
**Importe en USD a pagar por Valor subyacente (estimado\*):** 0,163276  
**Ratio (Cedear/Valor Subyacente):** 1  
**Importe en USD a pagar por Cedears (Importe Bruto - estimado\*):** U\$D 0,163276  
**Retenciones:** U\$D A determinar en fecha de pago  
**Comisión(\*\*):** U\$D A determinar en fecha de pago  
**IVA (\*\*):** U\$D A determinar en fecha de pago  
**Importe a pagar por CEDEAR:** U\$D A determinar en fecha de pago

**BANCO COMAFI S.A.**

**Valeria Sabrina Amado**  
 Apoderada

\*Los montos en USD mencionados están sujetos a variación del tipo de cambio vigente a la fecha de pago  
 \*\*La comisión / IVA a aplicar estará sujeta a los rangos informados el el hecho relevante publicado con fecha 01/09/2022.  
 \*\*\*Por cuestiones de liquidación en origen, la fecha de pago podría verse afectada.

**BANCO COMAFI S.A.**

C.A.B.A., 27/09/24

**Bolsa de Comercio de Buenos Aires**  
**Gerencia Técnica y de Valores Negociables**  
**Comisión Nacional de Valores**  
**Gerencia de Emisoras**

**ANUNCIO DE DIVIDENDO**

Mediante la presente cumplimos en informar que el emisor de los siguientes títulos subyacentes de CEDEAR ha **anunciado** el pago del siguiente dividendo **en Efectivo**:

**Especie:** Honeywell International  
**Código Caja de Valores:** 8008  
**ISIN:** ARDEUT110038  
**CUSIP (títulos valores subyacentes):** 438516106  
**Fecha de Registro:** 15/11/2024  
**Fecha Ex Date en USA:** 15/11/2024  
**Fecha de Pago:** 6/12/2024  
**Ratio a pagar por valor subyacente:** 1,13  
**Ratio (Cedear/Valor Subyacente):** 8  
**Ratio a pagar por Cedears (Imp.Bruto):** U\$D 0,141250  
**Retención Impositiva (30%):** U\$D 0,042375  
**Comisión (\*):** U\$D A determinar en fecha de pago  
**IVA (\*):** U\$D A determinar en fecha de pago  
**Ratio a pagar por CEDEARs (Imp.Netto):** U\$D A determinar en fecha de pago

**BANCO COMAFI S.A.**

**Valeria Sabrina Amado**  
 Apoderada

\*La comisión / IVA a aplicar estará sujeta a los rangos informados en el hecho relevante publicado con fecha 01/09/2022.  
 \*\*Por cuestiones de liquidación en origen, la fecha de pago podría verse afectada

**BANCO COMAFI S.A.**

C.A.B.A., 27 de septiembre de 2024

**Bolsa de Comercio de Buenos Aires**  
**Gerencia Técnica y de Valores Negociables**  
**Comisión Nacional de Valores**  
**Gerencia de Emisoras**

**ACTUALIZACIÓN DE ANUNCIO DE DIVIDENDO**

Mediante la presente cumplimos en informar que el emisor de los siguientes títulos subyacentes de CEDEAR ha **actualizado** el pago del siguiente dividendo **en Efectivo**:

**Especie:** Especie: PETROLEO BRASILEIRO SA – PETROBRAS  
**Código Caja de Valores:** 8526  
**ISIN:** ARBCOM4602U4  
**CUSIP (títulos valores subyacentes):** 71654V4086  
**Fecha de Registro:** 13/6/2024  
**Fecha Ex Date en USA:** 13/6/2024  
**Fecha de Pago:** 27/9/2024  
**Importe en USD a pagar por Valor subyacente (estimado\*):** 0,0268033  
**Ratio (Cedear/Valor Subyacente):** 1  
**Importe en USD a pagar por Cedears (Importe Bruto – estimado\*):** U\$D 0,026803  
**Retenciones:** U\$D A determinar en fecha de pago  
**Comisión(\*\*):** U\$D A determinar en fecha de pago  
**IVA (\*\*):** U\$D A determinar en fecha de pago  
**Importe a pagar por CEDEAR:** U\$D A determinar en fecha de pago

**BANCO COMAFI S.A.**

**Valeria Sabrina Amado**  
 Apoderada

\*Los montos en USD mencionados están sujetos a variación del tipo de cambio vigente a la fecha de pago  
 \*\*La comisión / IVA a aplicar estará sujeta a los rangos informados en el hecho relevante publicado con fecha 01/09/2022.  
 \*\*\*Por cuestiones de liquidación en origen, la fecha de pago podría verse afectada.

**BANCO COMAFI S.A.**

C.A.B.A., 27/09/24

**Bolsa de Comercio de Buenos Aires**  
**Gerencia Técnica y de Valores Negociables**  
**Comisión Nacional de Valores**  
**Gerencia de Emisoras**

**ANUNCIO DE DIVIDENDO**

Mediante la presente cumplimos en informar que el emisor de los siguientes títulos subyacentes de CEDEAR ha anunciado el pago del siguiente dividendo **en Efectivo**:

**Especie:** HARLEY DAVIDSON INC.  
**Código Caja de Valores:** 8111  
**ISIN:** ARDEUT111069  
**CUSIP (títulos valores subyacentes):** 412822108  
**Fecha de Registro:** 16/9/2024  
**Fecha Ex Date en USA:** 16/9/2024  
**Fecha de Pago:** 27/9/2024  
**Ratio a pagar por valor subyacente:** 0,1725  
**Ratio (Cedear/Valor Subyacente):** 3  
**Ratio a pagar por Cedears (Imp.Bruto):** U\$D 0,057500  
**Retención Impositiva (30%):** U\$D 0,017250  
**Comisión( 8 %\*):** U\$D 0,003220  
**IVA:** U\$D 0,000676  
**Ratio a pagar por CEDEARs (Imp.Netto):** U\$D 0,036354  
**Lugar de Pago:** Caja de Valores S.A.  
**Nro. de CEDEAR emitidos al Día de Registro:** 10.686,00  
**Total a pagar en USD (Ratio x CEDEAR emitidos):** U\$D 388,48

**BANCO COMAFI S.A.**

**Valeria Sabrina Amado**  
 Apoderada

\*La comisión aplicada corresponde a lo informado en el hecho relevante publicado con fecha 01/09/2022.

**BANCO COMAFI S.A.**

C.A.B.A., 27 de septiembre de 2024

**Bolsa de Comercio de Buenos Aires**  
**Gerencia Técnica y de Valores Negociables**  
**Comisión Nacional de Valores**  
**Gerencia de Emisoras**

**ANUNCIO DE DIVIDENDO**

Mediante la presente cumplimos en informar que el emisor de los siguientes títulos subyacentes de CEDEAR ha anunciado el pago del siguiente dividendo **en Efectivo**:

**Especie:** HSBC HOLDINGS plc ADR  
**Código Caja de Valores:** 8231  
**ISIN:** ARDEUT112257  
**CUSIP (títulos valores subyacentes):** 404280406  
**Fecha de Registro:** 16/8/2024  
**Fecha Ex Date en USA:** 16/8/2024  
**Fecha de Pago:** 27/9/2024  
**Ratio a pagar por valor subyacente:** 0,5  
**Ratio (Cedear/Valor Subyacente):** 2  
**Ratio a pagar por Cedears (Imp.Bruto):** U\$D 0,250000  
**Retenciones:** 1,000100 % U\$D 0,002500

**Comisión( 8 %)\*:** U\$D 0,019800  
**IVA:** U\$D 0,004158  
**Ratio a pagar por CEDEARs (Imp.Neto):** U\$D 0,223542  
**Lugar de Pago:** Caja de Valores S.A.  
**Nro. de CEDEAR emitidos al Día de Registro:** 30.266,00  
**Total a pagar en USD (Ratio x CEDEAR emitidos):** U\$D 6.765,72

**BANCO COMAFI S.A.**

**Valeria Sabrina Amado**  
 Apoderada

\*La comisión aplicada corresponde a lo informado en el hecho relevante publicado con fecha 01/09/2022.

**BANCO COMAFI S.A.**

C.A.B.A., 27/09/24

**Bolsa de Comercio de Buenos Aires**  
**Gerencia Técnica y de Valores Negociables**  
**Comisión Nacional de Valores**  
**Gerencia de Emisoras**

**ANUNCIO DE DIVIDENDO**

Mediante la presente cumplimos en informar que el emisor de los siguientes títulos subyacentes de CEDEAR ha anunciado el pago del siguiente dividendo **en Efectivo:**

**Especie:** GARMIN LTD.  
**Código Caja de Valores:** 8487  
**ISIN:** ARBCOM4601G5  
**CUSIP (títulos valores subyacentes):** H2906T109  
**Fecha de Registro:** 13/9/2024  
**Fecha Ex Date en USA:** 13/9/2024  
**Fecha de Pago:** 27/9/2024  
**Ratio a pagar por valor subyacente:** 0,75  
**Ratio (Cedear/Valor Subyacente):** 3  
**Ratio a pagar por Cedears (Imp.Bruto):** U\$D 0,250000  
 Retenciones: 0 % U\$D 0,000000  
**Comisión( 8 %)\*:** U\$D 0,020000  
 IVA: U\$D 0,004200  
**Ratio a pagar por CEDEARs (Imp.Neto):** U\$D 0,225800  
**Lugar de Pago:** Caja de Valores S.A.  
**Nro. de CEDEAR emitidos al Día de Registro:** 1.587,00  
**Total a pagar en USD (Ratio x CEDEAR emitidos):** U\$D 358,34

**BANCO COMAFI S.A.**

**Valeria Sabrina Amado**  
 Apoderada

\*La comisión aplicada corresponde a lo informado en el hecho relevante publicado con fecha 01/09/2022.

**BANCO COMAFI S.A.**

C.A.B.A., 27 de septiembre de 2024

**Bolsa de Comercio de Buenos Aires**  
**Gerencia Técnica y de Valores Negociables**  
**Comisión Nacional de Valores**  
**Gerencia de Emisoras**

**ANUNCIO DE DIVIDENDO**

Mediante la presente cumplimos en informar que el emisor de los siguientes títulos subyacentes de CEDEAR ha anunciado el pago del siguiente dividendo **en Efectivo:**

**Especie:** GILEAD SCIENCES, INC.  
**Código Caja de Valores:** 8473  
**ISIN:** ARBCOM4601C4  
**CUSIP (títulos valores subyacentes):** 375558103  
**Fecha de Registro:** 13/9/2024  
**Fecha Ex Date en USA:** 13/9/2024  
**Fecha de Pago:** 27/9/2024  
**Ratio a pagar por valor subyacente:** 0,77  
**Ratio (Cedear/Valor Subyacente):** 4  
**Ratio a pagar por Cedears (Imp. Bruto):** U\$D 0,192500  
**Retención Impositiva (30%):** U\$D 0,057750  
**Comisión(8%\*):** U\$D 0,010780  
**IVA:** U\$D 0,002264  
**Ratio a pagar por CEDEARs (Imp. Neto):** U\$D 0,121706  
**Lugar de Pago:** Caja de Valores S.A.  
**Nro. de CEDEAR emitidos al Día de Registro:** 69.428,00  
**Total a pagar en USD (Ratio x CEDEAR emitidos):** U\$D 8.449,82

**BANCO COMAFI S.A.**

**Valeria Sabrina Amado**  
 Apoderada

\*La comisión aplicada corresponde a lo informado en el hecho relevante publicado con fecha 01/09/2022.

**BANCO COMAFI S.A.**

C.A.B.A., 27/09/24

**Bolsa de Comercio de Buenos Aires**  
**Gerencia Técnica y de Valores Negociables**  
**Comisión Nacional de Valores**  
**Gerencia de Emisoras**

**ANUNCIO DE DIVIDENDO**

Mediante la presente cumplimos en informar que el emisor de los siguientes títulos subyacentes de CEDEAR ha anunciado el pago del siguiente dividendo **en Efectivo:**

**Especie:** LOCKHEED MARTIN CORPORATION  
**Código Caja de Valores:** 8125  
**ISIN:** ARDEUT111200  
**CUSIP (títulos valores subyacentes):** 539830109  
**Fecha de Registro:** 3/9/2024  
**Fecha Ex Date en USA:** 3/9/2024  
**Fecha de Pago:** 27/9/2024  
**Ratio a pagar por valor subyacente:** 3,15  
**Ratio (Cedear/Valor Subyacente):** 20  
**Ratio a pagar por Cedears (Imp.Bruto):** U\$D 0,157500  
 Retención Impositiva (30%): U\$D 0,047250  
**Comisión( 8 %)\*:** U\$D 0,008820  
 IVA: U\$D 0,001852  
**Ratio a pagar por CEDEARs (Imp.Neto):** U\$D 0,099578  
**Lugar de Pago:** Caja de Valores S.A.  
**Nro. de CEDEAR emitidos al Día de Registro:** 141.000,00  
**Total a pagar en USD (Ratio x CEDEAR emitidos):** U\$D 14.040,47

**BANCO COMAFI S.A.**

**Valeria Sabrina Amado**  
 Apoderada

\*La comisión aplicada corresponde a lo informado en el hecho relevante publicado con fecha 01/09/2022.

**BANCO COMAFI S.A.**

C.A.B.A., 27 de septiembre de 2024

**Bolsa de Comercio de Buenos Aires**  
**Gerencia Técnica y de Valores Negociables**  
**Comisión Nacional de Valores**  
**Gerencia de Emisoras**

**ANUNCIO DE DIVIDENDO**

Mediante la presente cumplimos en informar que el emisor de los siguientes títulos subyacentes de CEDEAR ha anunciado el pago del siguiente dividendo **en Efectivo**:

**Especie: ARCOS DORADOS HOLDING INC.**  
**Código Caja de Valores:** 8496  
**ISIN:** ARBCOM460135  
**CUSIP (títulos valores subyacentes):** G0457F107  
**Fecha de Registro:** 24/9/2024  
**Fecha Ex Date en USA:** 24/9/2024  
**Fecha de Pago:** 27/9/2024  
**Ratio a pagar por valor subyacente:** 0,06  
**Ratio (Cedear/Valor Subyacente):** 0,5  
**Ratio a pagar por Cedears (Imp. Bruto):** U\$D 0,120000  
**Retenciones 0%:** U\$D 0,000000  
**Comisión(8%)\*:** U\$D 0,009600  
**IVA:** U\$D 0,002016  
**Ratio a pagar por CEDEARs (Imp. Neto):** U\$D 0,108384  
**Lugar de Pago:** Caja de Valores S.A.  
**Nro. de CEDEAR emitidos al Día de Registro:** 101.092,00  
**Total a pagar en USD (Ratio x CEDEAR emitidos):** U\$D 10.956,76

**BANCO COMAFI S.A.**

**Valeria Sabrina Amado**  
 Apoderada

\*La comisión aplicada corresponde a lo informado en el hecho relevante publicado con fecha 01/09/2022.

**BANCO COMAFI S.A.**

C.A.B.A., 27/09/24

**Bolsa de Comercio de Buenos Aires**  
**Gerencia Técnica y de Valores Negociables**  
**Comisión Nacional de Valores**  
**Gerencia de Emisoras**

**ANUNCIO DE DIVIDENDO**

Mediante la presente cumplimos en informar que el emisor de los siguientes títulos subyacentes de CEDEAR ha anunciado el pago del siguiente dividendo **en Efectivo**:

**Especie: CORNING INCORPORATED**  
**Código Caja de Valores:** 8105  
**ISIN:** ARDEUT111002  
**CUSIP (títulos valores subyacentes):** 219350105  
**Fecha de Registro:** 30/8/2024  
**Fecha Ex Date en USA:** 30/8/2024  
**Fecha de Pago:** 27/9/2024  
**Ratio a pagar por valor subyacente:** 0,28  
**Ratio (Cedear/Valor Subyacente):** 4  
**Ratio a pagar por Cedears (Imp.Bruto):** U\$D 0,070000  
**Retención Impositiva (30%):** U\$D 0,021000

**Comisión( 8 %\*):** U\$D 0,003920

IVA: U\$D 0,000823

**Ratio a pagar por CEDEARs (Imp.Netto):** U\$D 0,044257

Lugar de Pago: Caja de Valores S.A.

Nro. de CEDEAR emitidos al Día de Registro: 31.100,00

Total a pagar en USD (Ratio x CEDEAR emitidos): U\$D 1.376,39

**BANCO COMAFI S.A.**

**Valeria Sabrina Amado**  
 Apoderada

\*La comisión aplicada corresponde a lo informado en el hecho relevante publicado con fecha 01/09/2022.

**BANCO COMAFI S.A.**

C.A.B.A., 27/09/24

**Bolsa de Comercio de Buenos Aires**  
**Gerencia Técnica y de Valores Negociables**  
**Comisión Nacional de Valores**  
**Gerencia de Emisoras**

**ANUNCIO DE DIVIDENDO**

Mediante la presente cumplimos en informar que el emisor de los siguientes títulos subyacentes de CEDEAR ha anunciado el pago del siguiente dividendo **en Efectivo**:

**Especie: THE GOLDMAN SACHS GROUP, INC.**  
**Código Caja de Valores:** 8494  
**ISIN:** ARBCOM460119  
**CUSIP (títulos valores subyacentes):** 38141G104  
**Fecha de Registro:** 30/8/2024  
**Fecha Ex Date en USA:** 30/8/2024  
**Fecha de Pago:** 27/9/2024  
**Ratio a pagar por valor subyacente:** 3  
**Ratio (Cedear/Valor Subyacente):** 13  
**Ratio a pagar por Cedears (Imp.Bruto):** U\$D 0,230769  
**Retención Impositiva (30%):** U\$D 0,069231  
**Comisión( 6 %\*):** U\$D 0,009692  
**IVA:** U\$D 0,002035  
**Ratio a pagar por CEDEARs (Imp.Netto):** U\$D 0,149811  
**Lugar de Pago:** Caja de Valores S.A.  
**Nro. de CEDEAR emitidos al Día de Registro:** 950.066,00  
**Total a pagar en USD (Ratio x CEDEAR emitidos):** U\$D 142.330,12

**BANCO COMAFI S.A.**

**Valeria Sabrina Amado**  
 Apoderada

\*La comisión aplicada corresponde a lo informado en el hecho relevante publicado con fecha 01/09/2022.

**BANCO COMAFI S.A.**

C.A.B.A., 27/09/24

**Bolsa de Comercio de Buenos Aires**  
**Gerencia Técnica y de Valores Negociables**  
**Comisión Nacional de Valores**  
**Gerencia de Emisoras**

**ANUNCIO DE DIVIDENDO**

Mediante la presente cumplimos en informar que el emisor de los siguientes títulos subyacentes de CEDEAR ha anunciado el pago del siguiente dividendo **en Efectivo**:

**Especie: Bank Of America Corporation**  
**Código Caja de Valores:** 8281  
**ISIN:** ARDEUT112851  
**CUSIP (títulos valores subyacentes):** 060505104  
**Fecha de Registro:** 6/9/2024  
**Fecha Ex Date en USA:** 6/9/2024  
**Fecha de Pago:** 27/9/2024  
**Ratio a pagar por valor subyacente:** 0,26  
**Ratio (Cedear/Valor Subyacente):** 4  
**Ratio a pagar por Cedears (Imp.Bruto):** U\$D 0,065000  
**Retención Impositiva (30%):** U\$D 0,019500  
**Comisión( 7 %\*):** U\$D 0,003185  
**IVA:** U\$D 0,000669  
**Ratio a pagar por CEDEARs (Imp.Netto):** U\$D 0,041646  
**Lugar de Pago:** Caja de Valores S.A.  
**Nro. de CEDEAR emitidos al Día de Registro:** 1.341.228,00  
**Total a pagar en USD (Ratio x CEDEAR emitidos):** U\$D 55.856,98

**BANCO COMAFI S.A.**

**Valeria Sabrina Amado**  
 Apoderada

\*La comisión aplicada corresponde a lo informado en el hecho relevante publicado con fecha 01/09/2022.

**VENCIMIENTO 28 DE ABRIL DE 2025****Códigos de Especies:**

**Pesos:** S28A5  
**Dólar MEP:** S2A5D  
**Cable:** S2A5C

**Tasa efectiva mensual:** 3,95%

**LETRA DEL TESORO NACIONAL CAPITALIZABLE EN PESOS CON VENCIMIENTO 30 DE MAYO DE 2025****Códigos de Especies:**

**Pesos:** S30Y5  
**Dólar MEP:** S2Y5D  
**Cable:** S2Y5C

**Tasa efectiva mensual:** 3,95%

**LETRA DEL TESORO NACIONAL CAPITALIZABLE EN PESOS CON VENCIMIENTO 31 DE JULIO DE 2025****Códigos de Especies:**

**Pesos:** S31L5  
**Dólar MEP:** SL5D  
**Cable:** SL5C

**Tasa efectiva mensual:** 3,98%

**LETRA DEL TESORO NACIONAL CAPITALIZABLE EN PESOS CON VENCIMIENTO 30 DE SEPTIEMBRE DE 2025****Códigos de Especies:**

**Pesos:** S30S5  
**Dólar MEP:** S2S5D  
**Cable:** S2S5C

**Tasa efectiva mensual:** 3,98%

**CONDICIONES COMUNES:**

**Fecha de emisión:** 30.09.2024

**Intereses:** Pagarán una tasa efectiva mensual capitalizable mensualmente hasta el vencimiento del instrumento.

**Amortización:** Íntegra al vencimiento.

Buenos Aires, 27 de septiembre de 2024.

**PAGO DE INTERESES Y/O AMORTIZACION****PROVINCIA DE RIO NEGRO****Nota**

**Número:** NO-2024-00609495-GDERNE-SSFD#ME

VIEDMA, RIO NEGRO  
 Viernes 27 de Septiembre de 2024

**Referencia:** Bonos Garantizados Clase II Serie III Código de Especie Nro.: 32263 Cupón N° 139

**A:** Caja de Valores (25 de Mayo N° 362), Bolsa de Comercio (Sarmiento N° 299), Mercado Abierto Electrónico (Maipú N° 1210),

**Con Copia A:**

**De mi mayor consideración:**

**TITULOS PUBLICOS****AUTORIZACION DE LISTADO****AVISO****AUTORIZACIÓN DE LISTADO  
TÍTULOS PÚBLICOS**

**Emisor: Gobierno Nacional**

En virtud de lo comunicado por el Ministerio de Economía de la Nación, esta Bolsa de Comercio, en ejercicio de las actividades delegadas de conformidad al art. 32 inc. b) de la Ley 26.831, ha resuelto autorizar el listado de los valores negociables que se detallan a continuación:

**Emisiones resueltas por:** Resolución Conjunta Nro. 55/2024 de las Secretarías de Finanzas y de Hacienda

**LETRA DEL TESORO NACIONAL CAPITALIZABLE EN PESOS CON VENCIMIENTO 31 DE OCTUBRE DE 2024****Códigos de Especies:**

**Pesos:** S3104  
**Dólar MEP:** S204D  
**Cable:** S204C

**Tasa efectiva mensual:** 3,75%

**LETRA DEL TESORO NACIONAL CAPITALIZABLE EN PESOS CON**

**VOLVER AL INICIO**

Tengo el agrado de dirigirme a Ud. con motivo del vencimiento del CENTESIMO TRIGESIMO NOVENO servicio de los títulos de referencia, informando:

1. Porcentaje de tasa que se abona: 3,0608% **BOGAR Clase II Serie III.**
2. Valor efectivo que se abona por renta al **04/10/2024** en forma discriminada por la denominación mínima:  
Pagará en concepto de renta 1,5453%  
Pagará en concepto de capital 1,0482%  
Total cupón 2,5935%
3. **Tasa Encuesta Aplicada al 04/09/2024: 37,2400% (Fuente: BCRA)**
3. Número del servicio al que corresponde el pago y período que comprende: **Servicio N° 139 Período 05/09/2024 al 04/10/2024.**
4. Nombre y Domicilio del Agente Pagador: Banco Patagonia S.A. Pte. Juan Domingo PERÓN Nro. 500 - Capital Federal (Bs. As). 25 de Mayo Nro. 99, Viedma (8500) - Pcia. de Río Negro.

Sin otro particular saluda atte.

**Bernardo Damian Pesado**  
Subsecretario  
Subsecretaría de Financiamiento  
Ministerio de Hacienda

#### BIENES FIDEICOMITIDOS:

Créditos para la financiación de consumos y préstamos personales en pesos otorgados por el Fiduciante.

**Atento a que estos valores fiduciarios sólo podrán ser adquiridos por los Inversores Calificados que se definen en el Suplemento de Prospecto, corresponde individualizarlos con la llamada Nro. 8.**

**La totalidad de las condiciones generales de la presente emisión consta en el Suplemento de Prospecto, cuya versión resumida fue difundida el 24.09.2024 en los medios informativos de este Mercado, de acuerdo con la delegación de actividades del inciso g) del artículo legal precedentemente aludido. La lectura del mencionado documento resulta imprescindible ante cualquier decisión de inversión.**

Buenos Aires, 27 de septiembre de 2024.

#### CANCELACION DE LISTADO



#### AVISO

#### CANCELACIÓN DE LISTADO DE FIDEICOMISOS FINANCIEROS

Atento que TMF Trust Company (Argentina) S.A. en su carácter de Fiduciario ha remitido y completado la documentación contable relativa a la Liquidación Final de los Fideicomisos Financieros que se detallan a continuación, esta Bolsa de Comercio, en ejercicio de las actividades delegadas de conformidad al artículo 32, inciso b) de la Ley 26.831 y su modificatoria, ha resuelto dejar sin efecto la autorización otorgada en su momento a los valores emitidos en los citados Fideicomisos:

Fideicomisos	Estados Contables de liquidación al
AMFAyS-Serie 39	31/07/2024
Red Mutual 61	31/07/2024
Red Mutual 62	31/07/2024
Red Mutual 63	31/07/2024
Red Mutual 64	31/07/2024
San Cristóbal Servicios Financieros II	31/07/2024
Unicred Factoring XX	31/07/2024

Buenos Aires, 27 de septiembre de 2024

#### SUSCRIPCION

#### MONI ONLINE S.A.

**Fiduciante, Administrador, Agente de Cobro y Fiduciario**

#### AVISO DE SUSCRIPCIÓN

**FIDEICOMISO FINANCIERO MONI MOBILE SERIE XII**

#### FIDEICOMISOS FINANCIEROS

#### AUTORIZACION DE LISTADO



#### AVISO

#### AUTORIZACIÓN DE LISTADO

#### FIDEICOMISO FINANCIERO MEGABONO CRÉDITO 306

**FIDUCIARIO:** BANCO DE VALORES S.A.

**FIDUCIANTE:** CFN S.R.L.

Esta Bolsa de Comercio, en ejercicio de las actividades delegadas de conformidad con el artículo 32, inciso b) de la Ley 26.831, ha dispuesto autorizar el listado de los siguientes valores fiduciarios a ser emitidos en el Fideicomiso Financiero del título dentro del marco del Programa Global de Emisión de Valores Fiduciarios "SECUVAL" según se detallan a continuación:

#### MONTOS Y MONEDA DE EMISIÓN:

Valores de Deuda Fiduciaria Clase A por	v/n \$ 13.917.992.944,-
Valores de Deuda Fiduciaria Clase B por	v/n \$ 2.247.602.508,-
Valores de Deuda Fiduciaria Clase C por	v/n \$ 1.363.362.916,-
	v/n \$ 17.528.958.368,-

#### DENOMINACIÓN MÍNIMA DE NEGOCIACIÓN:

\$ 1,-

#### CÓDIGOS DE ESPECIE:

Valores de Deuda Fiduciaria Clase A	M306A
Valores de Deuda Fiduciaria Clase B	M306B
Valores de Deuda Fiduciaria Clase C	M306C

**Valor Nominal de hasta \$3.136.777.000**

**Valores de Deuda  
Fiduciaria Clase A  
Interés Variable V/N de  
hasta \$ 2.868.349.000**

**Valores de Deuda  
Fiduciaria Clase B  
Interés Variable V/N de  
hasta \$ 268.428.000**

Se comunica al público inversor en general que Banco de Valores S.A. ("VALO") como Fiduciario, Organizador y Colocador (y los Agentes miembros de Bolsas y Mercados Argentinos SA), First Corporate Finance Advisors S.A. como Organizador, y First Capital Markets S.A., Banco de Servicios y Transacciones S.A., BACS Banco de Crédito y Securitización S.A. y Banco Patagonia S.A. como Colocadores (y conjuntamente con Banco de Valores S.A., los Colocadores), ofrecen en suscripción los valores fiduciarios descritos en el presente (los "Valores Fiduciarios"), los que serán emitidos por Banco de Valores S.A., actuando exclusivamente como fiduciario financiero del *Fideicomiso Financiero MONI MOBILE XII* y no a título personal, constituido conforme a la Ley 24.441, su reglamentación y demás leyes y reglamentaciones aplicables en la República Argentina, y que cuenta con autorización de la Comisión Nacional de Valores (la "CNV") para hacer oferta pública de los mismos, la cual ha sido otorgada por la Gerencia de Fideicomisos Financieros el 25 de Septiembre de 2024 y del Programa por Resolución N°19.449 del 05 de abril de 2018 y Resolución N°22.270 del 10 de mayo de 2023.

Los activos del Fideicomiso consisten en Préstamos personales originados por el Fiduciante a través de la página de Internet de Moni o de su aplicación móvil (cualesquiera de tales medios, la "Plataforma de Moni"), por capital e intereses.

**Las condiciones de emisión de los Valores Fiduciarios son:**

**Valores de Deuda Fiduciaria Clase A:** V/N \$ 2.868.349.000.-  
Moneda de Pago: Pesos  
Intereses: Variable. Tasa de Referencia más 100 puntos básicos, pagaderos mensualmente, Mínimo: 35.00%. - Máximo: 65.00%.  
Amortización: mensual, secuencial.  
Calificación: A1+ sf (arg) Plazo: 318 días;

**Valores de Deuda Fiduciaria Clase B:** V/N \$ 268.428.000.-  
Moneda de Pago: Pesos  
Intereses: Variable. Tasa de Referencia más 200 puntos básicos pagaderos mensualmente (una vez cancelados los VDFA), Mínimo: 36.00%. - Máximo: 66.00%.  
Amortización: mensual, secuencial.  
Calificación: BBB sf (arg) Plazo: 379 días;

Todos los Valores Fiduciarios han sido calificados por FIX SCR S.A. AGENTE DE CALIFICACION DE RIESGO

**Forma de los Valores Fiduciarios:**

- Monto mínimo de suscripción: V/N \$ 1.000. para los Valores de Deuda Fiduciaria Unidad mínima de negociación: V/N \$ 1.-

**Listado – Negociación:** Los Valores Fiduciarios se podrán listar en Bolsas y Mercados Argentinos SA y negociarse en el Mercado Abierto Electrónico S.A.

**Comisión de Colocación:** La colocación estará a cargo de Banco de Valores S.A., First Capital Markets S.A., Banco de Servicios y Transacciones S.A., BACS Banco de Crédito y Securitización S.A., Provincia Bursatil S.A. y Banco Patagonia S.A., los que percibirán una comisión de hasta el 0,60% sobre el monto efectivamente colocado entre terceros.

Los términos y condiciones de emisión, suscripción y adjudicación de los Valores Fiduciarios se encuentran descritos en el Suplemento de Prospecto (el "Suplemento de Prospecto") de fecha 25 de Septiembre de 2024, publicado en Bolsas y Mercados

Argentinos SA, el cual debe ser leído conjuntamente con el Prospecto del Programa arriba mencionado. Asimismo, el Suplemento de Prospecto y el Prospecto se encuentran disponibles en el domicilio de los Colocadores consignados en el presente aviso, y en las oficinas del Fiduciario, sitas en Sarmiento 310, de la Ciudad Autónoma de Buenos Aires, en el horario de 10 a 15 horas. Todos los términos en mayúsculas no definidos en el presente tendrán el significado que a los mismos se les asigna en el Suplemento de Prospecto.

**Los Valores Fiduciarios serán ofrecidos conforme el siguiente cronograma:**

**Período de Difusión: del 26 de septiembre al 27 de septiembre de 2024.**

**Período de Licitación: el 30 de septiembre de 2024 en el horario de 10 a 16 horas.**

Se aplicará el procedimiento de colocación a través del Sistema de Colocaciones Primarias de Bolsas y Mercados Argentinos SA (BYMA PRIMARIAS) optando por el mecanismo de subasta o licitación pública bajo la modalidad abierta. Luego del cierre del período de Licitación Pública, el Fiduciario u Organizador informará mediante aviso a publicar en el Bolsas y Mercados Argentinos SA los resultados de la colocación.

**Procedimiento de Adjudicación:**

Las ofertas recibidas para los Valores Fiduciarios serán adjudicadas de la siguiente manera en forma separada para cada una de las clases: en primera instancia se adjudicará la sumatoria de los montos de las ofertas recibidas por el Tramo no Competitivo -teniendo en cuenta las disposiciones de la RG 662 de la CNV - luego el monto restante se adjudicará a quienes la formularan bajo el Tramo Competitivo, comenzando con las ofertas que soliciten la menor TIR o el mayor precio, según corresponda y continuando hasta agotar los títulos disponibles de la clase correspondiente. A los efectos de la determinación de la Tasa de Corte o el Precio de Corte, se tomará en cuenta la sumatoria de los montos de las ofertas recibidas por el Tramo no Competitivo y Competitivo.

La adjudicación se realizará a un precio único para cada clase (establecido sobre la base de la mayor tasa aceptada) para todas las Ofertas aceptadas (la "Tasa de Corte"), que se corresponderá con la mayor tasa que agote la cantidad de Valores de Deuda Fiduciaria de cada clase que se resuelva colocar.

En el caso de que varios inversores presenten ofertas de suscripción de igual TIR ofrecidas a la Tasa de Corte o igual al Precio de Corte, según corresponda, y el monto de la suma de esas ofertas supere el importe remanente para adjudicar, entonces dichas ofertas serán aceptadas parcialmente prorrateando la cantidad de Valores Fiduciarios correspondiente entre dichos oferentes.

**La Fecha de Liquidación y Emisión será el día: 01 de octubre de 2024 (a las 24 hs. de cerrado el período de licitación).**

Ciudad Autónoma de Buenos Aires, 25 de septiembre de 2024

**Banco de Valores S.A.**  
y los Agentes miembros  
de BYMA)  
Sarmiento 310  
Buenos Aires  
jmontoya@valo.ar  
iimventarza@valor.ar

**Banco de Servicios  
y Transacciones S.A.**  
Corrientes 1174, piso 3  
Buenos Aires  
mesa@bst.com.ar

**First Capital Markets S.A.**  
Av. Ortiz de  
Ocampo 3302 Mod 1  
Piso 2 of. 15 Buenos Aires  
pedro.cristia@firstcma.com  
rodrigo.terre@firstcma.com

**BACS Banco de Crédito y  
Securitización S.A.**  
Tucumán 1,  
piso 19 "A"  
Buenos Aires  
fbrundi@bacs.com.ar

**Provincia Bursatil S.A.**  
San Martín 108, piso 12  
Buenos Aires  
EstebandeApellaniz@  
provinfondos.com.ar

**Banco Patagonia S.A.**  
Av de Mayo 701, Piso 17  
Buenos Aires  
pnieto@bancopatagonia.com.  
ar

**Banco Supervielle S.A.**  
Bmé. Mitre 434  
Buenos Aires  
santiago.barros@supervielle.com.ar

en su carácter de Fiduciario Financiero del  
**Fideicomiso Financiero Moni Mobile Serie XII**

**Mariano Avellaneda**  
Autorizado

### Aviso de Suscripción

**"FIDEICOMISO FINANCIERO CUOTAS CENCOSUD SERIE  
XXXVII"  
HASTA V/N \$ 8.888.366.194  
PROGRAMA GLOBAL DE VALORES FIDUCIARIOS "MÁS  
CUOTAS II"**

**Valores de Deuda  
Fiduciaria Clase A  
V/N \$ 7.524.109.401**

**Valores de Deuda  
Fiduciaria Clase B  
V/N \$ 1.364.256.793**

**TMF TRUST COMPANY (ARGENTINA) S.A.**  
FIDUCIARIO FINANCIERO  
Número de matrícula asignado 40 de la CNV.  
**Fiduciario y Emisor**

**BANCO DE GALICIA Y BUENOS AIRES S.A.U**  
(Agente de Liquidación y Compensación y Agente de  
Negociación Integral Número de matrícula asignado  
22 de la CNV)  
**Organizador y Co-Colocador**

**CENCOSUD S.A.**  
**Fiduciante, Administrador, Agente de Cobro y  
Fideicomisario**

**SBS TRADING S.A.**  
(Agente de Liquidación y Compensación y Agente de  
Negociación Integral. Número de matrícula asignado  
53 de la CNV)  
**Co-Colocador**

**Banco Patagonia S.A.**  
(Agente de Liquidación y Compensación y Agente de  
Negociación Integral.  
Número de matrícula asignado 66 de la CNV)  
**Co-Colocador**

Cencosud S.A., en carácter de Fiduciante, Fideicomisario, Administrador y Agente de Cobro (el "Fiduciante"), TMF Trust Company (Argentina) S.A. en su carácter de fiduciario y emisor (el "Fiduciario" o "TMF"), Banco de Galicia y Buenos Aires S.A.U ( "Banco Galicia"), en carácter de Organizador y Co-Colocador, SBS Trading S.A. ("SBS") en carácter de Co-Colocador y Banco

Patagonia S.A. ("Banco Patagonia") en carácter de CoColocador, anuncian la emisión del "Fideicomiso Financiero Cuotas Cencosud Serie XXXVII", dentro del marco del Programa Global de Valores Fiduciarios "MÁS CUOTAS II".

Los principales términos y condiciones de emisión de los Valores Fiduciarios son los siguientes:

**Monto Total de Emisión:** Hasta V/N \$ 8.888.366.194

**Bienes Fideicomitados:** Serán los Créditos originados por Cencosud, de origenación física y/o digital, derivados de la utilización de las tarjetas de crédito emitidas por Cencosud con vencimiento a partir del 01 de octubre de 2024. En tal sentido, dichos Créditos son: derechos de crédito contra los Tarjetahabientes con los cuales se hubiera celebrado el respectivo Contrato de Tarjeta, originados en: (a) débitos automáticos, y/o (b) demás consumos de bienes y servicios efectuados por los Tarjetahabientes, y que se encuentran reflejados en las Liquidaciones Mensuales. Los mismos cumplen con los Criterios de Elegibilidad e incluyen, sin limitación, derechos, créditos y acciones emergentes de tales Créditos y todos los Documentos relativos a los mismos. También constituyen Bienes Fideicomitados todo producido, renta, amortización, indemnización, fruto, accesión y derecho obtenidos de dichos Bienes Fideicomitados o de la inversión en Inversiones Elegibles. Los Créditos originados digitalmente representan el 28,85% del total de los Bienes Fideicomitados mientras que los Créditos físicos representan el 71,15% del total de los Bienes Fideicomitados.

**Valores de Deuda Fiduciaria Clase A:** V/N \$ 7.524.109.401  
**Interés fijo:** Tasa variable equivalente a Tasa BADLAR, más 300 puntos básicos, con un mínimo de 20% nominal anual y un máximo de 60% nominal anual devengado durante el Período de Devengamiento  
**Amortización:** Mensual  
**Plazo:** 5,70 meses  
**Duración:** 3,32 meses  
**Calificación:** AAAsf (arg) por FIX SCR S.A. Agente de Calificación de Riesgo.  
**Moneda de denominación, integración y pago:** Pesos

**Valores de Deuda Fiduciaria Clase B:** V/N \$ 1.364.256.793  
**Interés fijo:** Tasa variable equivalente a Tasa BADLAR, más 300 puntos básicos, con un mínimo de 20% nominal anual y un máximo de 60% nominal anual devengado durante el Período de Devengamiento.  
**Amortización:** Mensual  
**Plazo:** 8,70 meses  
**Duración:** 6,98 meses  
**Calificación:** CCsf(arg) por FIX SCR S.A. Agente de Calificación de Riesgo  
**Moneda de denominación, integración y pago:** Pesos

**Sobreintegración:** Valor nominal de la Sobreintegración: \$ 177.345.791 (Pesos ciento setenta y siete millones trescientos cuarenta y cinco mil setecientos noventa y uno) equivalente al 1,96% del Valor Fideicomitado. Significa el Valor Fideicomitado en exceso respecto del valor nominal de los VDF.

**Forma de los Valores Fiduciarios:** Los Valores Fiduciarios estarán representados por Certificados Globales permanentes, a ser depositados en Caja de Valores S.A. Las transferencias se realizarán dentro del sistema de depósito colectivo administrado por dicha Caja de Valores S.A.

**Monto mínimo de suscripción:** \$1.000 (pesos mil). Sin perjuicio de ello, los potenciales inversores podrán cursar Solicitudes de Suscripción para la suscripción de Valores Fiduciarios por montos superiores a dicha cifra, en múltiplos de \$ 1.

**Unidad mínima de negociación y valor nominal unitario:** \$1 (pesos uno).

**Listado - Negociación:** Se ha solicitado autorización para que

los Valores Fiduciarios se listen y negocien en Bolsas y Mercados Argentinos S.A. (el "BYMA") y en el Mercado Abierto Electrónico S.A. (el "MAE").

**Colocación:** La colocación estará a cargo de Banco Galicia, SBS y Banco Patagonia quienes percibirán una comisión por colocación equivalente al 0,35% sobre el total de los Valores Fiduciarios colocados. Además, el Banco Galicia percibirá una comisión por organización equivalente al 0,15% sobre el total de los Valores Fiduciarios colocados.

De conformidad con lo establecido por las NORMAS (N.T. 2013 y mod.), la colocación de los Valores Fiduciarios será realizada a través de un proceso licitatorio o subasta pública con posibilidad de participación de todos los Inversores interesados (la "Subasta Pública"), que será llevado adelante por medio del sistema denominado SIOPEL de propiedad de, y operado por, el MAE (el "Sistema Siopel"). Por lo expuesto, aquellos inversores interesados que quieran suscribir Valores Fiduciarios deberán presentar sus correspondientes Solicitudes de Suscripción en los términos descriptos más abajo, las cuales deberán ser ingresadas como ofertas por agentes del MAE (incluyendo, sin limitación, los Co-Colocadores) y/o agentes adherentes del mismo habilitados para operar a través del módulo de licitaciones del Sistema Siopel y la adjudicación se realizará mediante el sistema de subasta holandesa modificada ("Modified Dutch Auction"), un sistema que garantiza la transparencia y la igualdad de trato entre los inversores, de conformidad con las NORMAS (N.T. 2013 y mod.), el Prospecto y el presente Suplemento de Prospecto de Términos Particulares. La licitación pública bajo la modalidad abierta. Todos aquellos agentes del MAE que cuenten con línea de crédito otorgada por los Co-Colocadores serán, a pedido de dichos agentes, dados de alta para participar en la rueda, sin más. Aquellos Agentes del MAE que no cuenten con línea de crédito otorgada por los Co-Colocadores, una vez acreditada su calidad de "Agente Registrado" ante la CNV serán, previa solicitud a Banco Galicia (att. Juan Ignacio Roldán - Lucila Zalio) por vía telefónica mediante línea grabada al teléfono 6329-3084/3085 y/o través del sistema de mensajería denominado Thomson Reuters Eikon Messenger (cuyos mensajes quedan registrados para ambas partes) o a SBS Trading S.A. (att Francisco Bordo Villanueva) por vía telefónica mediante línea grabada al Teléfono: +54-11-4894-1800 Int: 401, [scc@gruposbs.com](mailto:scc@gruposbs.com), o Banco Patagonia (Tomas Salmain / María Fernanda Geragalet / Pamela Pereyra / Bautista Tettamanti, línea grabada al Teléfono: 4343-5150); dados de alta para participar en la rueda, una vez confirmada por Banco Galicia la recepción de la solicitud de habilitación. En cualquier caso, la solicitud deberá realizarse antes de las 12 horas del último día del período de difusión.

Podrán remitirse Solicitudes de Suscripción que constituirán el tramo competitivo y Solicitudes de Suscripción que constituirán el tramo no competitivo. Serán consideradas suscripciones para el tramo no competitivo las Solicitudes de Suscripción en las cuales los inversores ofrezcan suscribir únicamente una cantidad de Valores Fiduciarios de una determinada Clase o tipo por un monto igual o inferior a V/N \$50.000 y no contengan un Precio Ofrecido para los VDFA y/o Precio Ofrecido para los VDFB. Tanto el tramo competitivo como el no competitivo se adjudicarán al Precio de Corte de los VDFA y el Precio de Corte de los VDFB. El tramo no competitivo se adjudicará conforme las cantidades solicitadas sin prorrato alguno, no pudiendo superar el cincuenta por ciento (50%) del total adjudicado a terceros de la emisión de la Clase respectiva. Cuando las Solicitudes de Suscripción en el tramo no competitivo superen el cincuenta por ciento (50%) mencionado, la totalidad de las mismas serán prorrateadas reduciéndose por lo tanto en forma proporcional los montos adjudicados hasta alcanzar el cincuenta por ciento (50%) del monto total adjudicado a terceros de la emisión de la Clase respectiva.

Todas las Solicitudes de Suscripción ingresadas a través de los Co-Colocadores deberán detallar los datos identificatorios del inversor, el valor nominal de los Valores Fiduciarios de cada Clase o tipo, y en el caso de las Solicitudes de Suscripción cor-

respondientes al tramo competitivo el precio ofrecido para los VDFA (el "Precio Ofrecido para los VDFA") y el precio ofrecido para los VDFB (el "Precio Ofrecido para los VDFB") al que se pretende suscribir expresado cómo número truncado a cuatro decimales.

Si como resultado de los prorratos, el monto a asignar a una oferta de compra fuera un monto que incluya entre 1 y 49 centavos, el monto asignado será el importe entero inferior. Si como resultado de los prorratos, el monto a asignar a una Oferta de Compra fuera un monto que incluya entre 50 y 99 centavos, el monto asignado será el importe entero superior.

Siempre que las Solicitudes de Suscripción inferiores a \$50.000, indiquen un Precio Ofrecido para los VDFA, y/o Precio Ofrecido para los VDFB, serán consideradas del tramo competitivo.

**Integración y Pagos:** La suscripción y el pago de los Valores Fiduciarios se realizarán en Pesos directamente por los inversores en la Fecha de Liquidación y Emisión y serán acreditadas en sus respectivas cuentas abiertas en Caja de Valores S.A. en la Fecha de Liquidación y Emisión.

**Período de Difusión:** Comenzará y finalizará el 26 de septiembre de 2024.

**Período de Licitación:** Será el 27 de septiembre de 2024, de 10 hs. a 16 hs.

Durante el Período de Licitación los Agentes ingresarán al Módulo de Licitaciones del Sistema SIOPEL las posturas recibidas de los inversores interesados. Luego del cierre del período de Licitación Pública, el Fiduciario y los Co-Colocadores informarán mediante aviso a publicar en el Boletín de la Bolsa de Buenos Aires, en la Autopista de la Información Financiera y en la WEB del MAE los resultados de la colocación.

**Suspensión, modificación, y/o Prórroga del Período de Colocación:** El Período de Difusión y/o Período de Colocación podrá ser suspendido, modificado o prorrogado por los Co-Colocadores, previa aprobación del Fiduciante y previa notificación al Fiduciario, debiendo comunicar los Co-Colocadores dicha circunstancia mediante la publicación de un aviso en la AIF a la CNV, en el boletín informativo del BYMA, en el Micrositio MP-MAE de la WEB del MAE y en el Boletín Electrónico del MAE, a más tardar el día anterior a la fecha en que finalice el período de difusión o de licitación, o en el mismo día, al menos dos horas antes del cierre de la rueda en el caso en que el Período de Licitación Pública fuere de un día. En caso de prórroga del Período de Colocación, los inversores que hasta ese momento hayan presentado una Solicitud de Suscripción podrán, en su caso, retirar la misma hasta el Día Hábil inmediato anterior al cierre del Período de Colocación determinado en el aviso de prórroga, sin ser objeto de penalización alguna. Vencido dicho plazo y en caso que los inversores iniciales no hubieran retirado las Solicitudes de Suscripción presentadas, se considerará que es intención del inversor inicial no retirar dicha Solicitud de Suscripción, considerándose la misma válida; ello sin perjuicio del derecho de los Co-Colocadores y del Fiduciante de rechazar y/o no aceptar, según corresponda cualquier oferta en los casos y con el alcance detallado en la presente Sección.

El mecanismo de adjudicación se encuentra descripto en el Suplemento de Prospecto. Para mayor información sobre estas y otras cuestiones relativas a la colocación, ver el título "XIV. CO-COLOCADORES. PROCEDIMIENTO DE COLOCACIÓN" del Suplemento de Prospecto. Ningún inversor podrá presentar Órdenes de Compra cuyos importes ofrecidos superen el Monto de Emisión (para Valores de Deuda Fiduciaria Clase A y Clase B), ya sea que se presenten en una o más Órdenes de Compra del mismo inversor y fueran presentadas ante uno o más Colocadores y/o agentes del MAE y/o adherentes al mismo habilitados a participar en la rueda de licitación.

**Liquidación:** Se liquidará a través del MAE, mediante el Sistema de Liquidación y compensación de Operaciones denominado

MAECLEAR. Banco de Galicia y de Buenos Aires S.A.U, SBS Trading S.A. y Banco Patagonia S.A. oficiarán como Colocadores.

**Fecha de Liquidación y de Emisión:** Será el día 30 de septiembre de 2024.

**Ley Aplicable:** Ley de la República Argentina.

**Jurisdicción:** Tribunal Arbitral de la BCBA.

**Agente de Liquidación:** Será Banco de Galicia y Buenos Aires S.A.U.

Los términos y condiciones de emisión, suscripción y adjudicación de los Valores Fiduciarios se encuentran descriptos en el Suplemento de Prospecto de Términos Particulares publicado en el Boletín Informativo del BYMA con fecha 25 de septiembre de 2024, en la Autopista de la Información Financiera de la CNV y en el micrositio de Colocaciones Primarias en la WEB del MAE (<http://www.mae.com.ar/mercados/mpmae/>) el cual debe ser leído conjuntamente con el Prospecto del Programa. Asimismo el Suplemento de Prospecto y el Prospecto del Programa se encuentran disponibles en el domicilio del Fiduciario, sito en Av. Chiclana 3345, Piso 5º, (C1260ACA) Ciudad Autónoma de Buenos Aires.

Oferta Pública del Programa fue autorizada por la CNV mediante Resolución del Directorio N°RESFC- 201819.690-APN-DIR#CNV de fecha 24 de agosto de 2018. Oferta Pública del presente Fideicomiso autorizada por la Gerencia de Fideicomisos Financieros con fecha 25 de septiembre de 2024 de la Comisión Nacional de Valores.

Las autorizaciones de oferta pública de los Valores Fiduciarios y de creación del Programa sólo significan que se ha cumplido con los requisitos establecidos en materia de información. La CNV, el BYMA y el MAE no han emitido juicio sobre los datos contenidos en el Prospecto del Programa y en el Suplemento de Prospecto.

Ciudad Autónoma de Buenos Aires, 25 de septiembre de 2024.

**María Sol Martínez**  
Autorizada

**AVISO DE SUSCRIPCIÓN  
FIDEICOMISO FINANCIERO "CLUB RIVER PLATE"**

**BANCO DE VALORES S.A.**  
Co-organizador - Fiduciario - Emisor

**CLUB ATLÉTICO RIVER PLATE ASOCIACIÓN CIVIL**  
Fiduciante y Administrador

**Banco de Valores S.A.** Co-organizador  
Co-organizador

**Banco de Valores S.A.** **PP Inversiones S.A.**  
(y los agentes miembros del Agente de /Negociación/Liquidación y Compensación - Integral N°686 CNV Colocador  
**BYMA**)  
CNV N°60 Agente de Negociación/Liquidación y Compensación Integral Colocador

**Banco Supervielle** **Banco CMF S.A.**  
Agente de /Negociación/ Liquidación y Compensación - Integral N°57 CNV Colocador  
Agente de /Negociación/Liquidación y Compensación - Integral N°63 CNV Colocador

**Banco de la Ciudad de Buenos Aires**  
Agente de /Negociación/Liquidación y Compensación - Integral N°108 CNV Colocador

**Valores de Deuda Fiduciaria**  
**Por hasta un valor nominal equivalente a UVAs 16.607.294**

Se comunica al público inversor en general que VALO (Banco de Valores S. A.) como Co-Organizador y Colocador (y los Agentes miembros de Bolsas y Mercados Argentinos SA), y los demás agentes arriba indicados (conjuntamente los Colocadores), ofrecen en suscripción los valores de deuda fiduciaria descriptos en el presente (los "Valores de Deuda Fiduciaria o los "VDF"), los que serán emitidos por VALO, actuando exclusivamente como fiduciario financiero del Fideicomiso Financiero CLUB RIVER PLATE y no a título personal, constituido conforme a lo dispuesto en el Capítulo 30 del Título IV del Libro Tercero del Código Civil y Comercial ("CCC"), las Normas de la CNV (N.T. 2013 y mod. - las "Normas" -), y los términos y condiciones del contrato de fideicomiso financiero, y que cuenta con autorización de la Comisión Nacional de Valores (la "CNV") para hacer oferta pública de los mismos, la cual ha sido otorgada por la resolución RESFC-2024-22869-APN-DIR#CNV del 18-09-2024 del directorio, y los condicionamientos fueron levantados por la Gerencia de Fideicomisos Financieros el 26 de septiembre de 2024, de la CNV.

Los activos del Fideicomiso consisten en (a) (i) Créditos por Naming, (ii) los Créditos del Programa Somos River; y, en caso de insuficiencia de estos, (iii) los Derechos por Comercialización de Plateas (conforme estos términos se definen en el Contrato de Fideicomiso); (b) los importes destinados a los Fondos de Gastos, al Fondo de Impuestos y al Fondo de Liquidez que se distraigan del producido de la colocación de los VDF; (c) los Fondos Líquidos Disponibles y el producido que surja de las Inversiones Permitidas

**Las condiciones de emisión de los Valores de Deuda Fiduciaria son:**

<b>Valores de Deuda Fiduciaria a emitir</b>	<p><b>Monto en valor nominal:</b> hasta UVAs 16.607.294.</p> <p><b>Pago de Servicios:</b> Los Beneficiarios tendrán derecho al cobro de servicios de capital, interés o rendimiento, según corresponda, así como los pagos que por otros conceptos corresponda hacer a los Beneficiarios bajo los Valores Fiduciarios conforme los términos y condiciones del Contrato de Fideicomiso (los "Servicios"). El pago de los Servicios se realizará luego de satisfechas las prioridades estipuladas en el artículo 6.7 del Contrato de Fideicomiso. Las fechas de pago de Servicios estimadas y por hasta las sumas debidas en cada una de ellas que se indican en el cronograma de pago estimado de los VDF que se adjunta en la sección XI "Cronograma de Pagos de Servicios" del Prospecto.</p> <p>(i) <b>Interés</b> Los VDF devengarán durante cada Período de Devengamiento un interés fijo nominal anual del 9% aplicable sobre el saldo de capital. Los intereses serán pagaderos en las Fechas de Pago de Servicios, y su cálculo será realizado sobre el saldo de capital, tomándose como base un año de 360 días (12 meses de 30 días).</p> <p>(ii) <b>Amortización</b> Los Valores Fiduciarios darán derecho al repago de su capital nominal en 10 (diez) cuotas trimestrales consecutivas en cada Fecha de Pago de Servicios. El importe a abonar en cada cuota estará determinado de conformidad con el importe de la Cobranza percibida durante el Período de Devengamiento correspondiente y de acuerdo con el cuadro de pago estimado de los VDF que se adjunta en la sección XI "Cronograma de Pagos de Servicios" del Prospecto.</p> <p><b>Forma de Integración:</b> Los inversores que resulten adjudicatarios de los VDF deberán integrar el precio de los mismos en pesos al Valor UVA de Integración.</p>
---	--

<b>Valor UVA de Integración</b>	Será la cotización de la UVA publicada por el BCRA en su sitio web ( <a href="http://www.bcra.gov.ar/PublicacionesEstadisticas/Principales_variables.asp">www.bcra.gov.ar/PublicacionesEstadisticas/Principales_variables.asp</a> ) correspondiente al día de la Fecha de Emisión ("Valor UVA de Integración"), que será informada al público inversor a través de un aviso a ser publicado en la AIF, así como también en los sistemas de información de los mercados autorizados donde se listen los Valores Fiduciarios (el "Aviso de Resultados").
<b>Valor UVA de Pago</b>	Será la cotización de la UVA publicada por el BCRA en su sitio web ( <a href="http://www.bcra.gov.ar/PublicacionesEstadisticas/Principales_variables.asp">www.bcra.gov.ar/PublicacionesEstadisticas/Principales_variables.asp</a> ) correspondiente al Día Hábil anterior de cada Fecha de Pago de Servicios o de la Fecha de Vencimiento Final, según corresponda, que será informada por el Fiduciario (el "Valor UVA de Pago") en el Aviso de Pago. En el caso de no encontrarse disponible el valor UVA diario, se utilizará el último valor disponible. En caso de que el último valor disponible tuviera una antigüedad mayor de 15 (quince) días, el Fiduciario utilizará la expresión que surge de la Comunicación "A" 6069 y complementarias y modificatorias del BCRA y la información disponible del valor del CER para calcular el valor de la UVA.
<b>Fecha de vencimiento de los Valores de Deuda Fiduciaria</b>	El vencimiento de los VDF se producirá en la última Fecha de Pago de Servicios conforme al Cuadro de Pago de Servicios, sin perjuicio de lo estipulado en el artículo 6.3 del Contrato de Fideicomiso, según el cual el vencimiento final se producirá a los ciento ochenta (180) días de la última Fecha de Pago de Servicios que figura en el Cuadro de Pago de Servicios.
<b>Forma en que están representados los VDF</b>	Los VDF estarán documentados en un certificado global permanente, a ser depositado en Caja de Valores S.A. Los Beneficiarios renuncian al derecho a exigir la entrega de láminas individuales. Las transferencias se realizarán dentro del sistema de depósito colectivo, conforme a la ley 20.643, encontrándose habilitada la Caja de Valores S. A. para cobrar aranceles de los depositantes, que éstos podrán trasladar a los Beneficiarios.
<b>Monto mínimo de suscripción. Valor nominal unitario y unidad mínima de negociación</b>	Las ofertas de suscripción relativas a los Valores de Deuda Fiduciaria deberán ser iguales o superiores a la suma de UVAs 10 (diez UVAs). Se estará al valor de la UVA, publicado por el BCRA correspondiente al día inmediato anterior al inicio del período de difusión, el cual es informado en el presente Aviso de Suscripción. El valor nominal unitario - unidad mínima de negociación- será de UVA 1 (una UVA).
<b>Valor UVA del 7 de octubre de 2024 a los efectos del cálculo del monto mínimo de suscripción.</b>	\$ 1.191,74
<b>Ámbito de negociación</b>	Los Valores de Deuda Fiduciaria estarán listados en ByMA y en otros mercados autorizados.
<b>Calificación de riesgo</b>	A+sf(arg) Estable . Otorgada por FIX SCR S.A. 5 de septiembre de 2024. La información fue provista a la calificadoras con fecha 4 de septiembre de 2024. El informe de calificación podría experimentar cambios ante variaciones en la información recibida. Sus actualizaciones estarán disponibles en la AIF. Categoría Asf(arg): "A" nacional implica una sólida calidad crediticia respecto de otros emisores o emisiones del país. Sin embargo, cambios en las circunstancias o condiciones económicas pueden afectar la capacidad de repago en tiempo y forma en un grado mayor que para aquellas obligaciones financieras calificadas con categorías superiores.

**Comisión de colocación:** Los Colocadores percibirán una comisión de hasta el 0,60% sobre el monto efectivamente colocado entre terceros.

Las condiciones de emisión, así como las de colocación, suscripción e integración de los VDF se encuentran descriptos en el

Prospecto del 26 de septiembre de 2024 publicado en Bolsas y Mercados Argentinos SA (el "Prospecto"). El Prospecto se encuentran disponibles en el domicilio de los Colocadores consignados en el presente aviso, y en las oficinas del Fiduciario sitas en Sarmiento 310 de la Ciudad de Buenos Aires, en el horario de 10 a 15 horas. Todos los términos en mayúsculas no definidos en el presente tendrán el significado que a los mismos se les asigna en el Prospecto

**Los Valores Fiduciarios serán ofrecidos conforme el siguiente cronograma:**

**Período de Difusión: 27 de septiembre de 2024 al 2 de octubre de 2024.**

**Período de Licitación: el 3 de octubre de 2024 en el horario de 10 a 16 horas.**

Se aplicará el procedimiento de colocación establecido en las NORMAS (N.T. 2013 y mod.), a través del sistema de colocación del mercado denominado "Bolsas y Mercados Argentinos S.A." ("BYMA") denominado BYMA Primarias, bajo la modalidad "abierto". Luego del cierre del período de Licitación Pública, el Fiduciario informará mediante aviso a publicar en el Bolsas y Mercados Argentinos SA los resultados de la colocación.

**Procedimiento de Adjudicación:** Los VDF serán colocados mediante el sistema denominado "Subasta Holandesa Modificada" al precio que surja de la oferta y demanda, incluso bajo la par, conforme al rango de ofrecidos en las ofertas de suscripción recibidas por los Colocadores y demás Agentes durante el Período de Licitación (el "Precio de Suscripción").

Cada oferente podrá presentar una o más ofertas de suscripción por los *Tramos Competitivo y no Competitivo*.

**Tramo Competitivo:** La totalidad de las ofertas de cualquier inversor mayores a VN UVAs 150 se consideran "ofertas de tramo competitivo" y deberán indicar el precio solicitado.

**Tramo no Competitivo:** La totalidad de las ofertas de cualquier inversor iguales o inferiores a VN UVAs 150 se consideran "ofertas de tramo no competitivo" y, a diferencia de las del "tramo competitivo", no deberán incluir el precio solicitado. Se adjudicarán al Precio de Corte, conforme las cantidades solicitadas sin prorrateo alguno, no pudiendo superar el 50% del monto de la emisión adjudicado a terceros. Cuando las solicitudes de suscripción en el "tramo no competitivo" superen el 50% mencionado, la totalidad de las mismas serán prorrateadas reduciéndose por lo tanto en forma proporcional los montos adjudicados hasta alcanzar el 50% del monto total adjudicado a terceros de la emisión. En primera instancia se adjudicará la sumatoria de los montos de las ofertas recibidas por el Tramo no Competitivo - teniendo en cuenta las restricciones del párrafo precedente-; luego el monto restante se adjudicará a quienes la formularan bajo el Tramo Competitivo comenzando con las ofertas que soliciten el mayor precio, y continuando hasta agotar los valores disponibles.

La adjudicación se realizará a un precio único (establecido sobre la base del menor precio aceptado) para todas las ofertas aceptadas (el "Precio de Corte"), que se corresponderá con el menor precio ofrecido que agote la cantidad de VDF que se resuelva colocar entre terceros.

El Fiduciario declarará desierta la colocación en caso de haberse recibido ofertas por un monto total inferior al 75% de los VDF ofrecidos.

El Fiduciario, siguiendo instrucciones del Fiduciante y de común acuerdo con los Colocadores, podrán considerar desierta la licitación en caso de que las ofertas determinen un Precio de Corte para los VDF que no sea aceptable para el Fiduciante. En dichos casos, las respectivas solicitudes de suscripción quedarán automáticamente sin efecto sin que tal circunstancia otorgue a los

ofertantes derecho a compensación ni indemnización alguna. En el caso de que varios inversores presenten ofertas de suscripción a un precio igual al Precio de Corte, y el monto de la suma de esas ofertas supere el importe remanente para adjudicar, entonces dichas ofertas serán aceptadas parcialmente prorrateando la cantidad de VDF correspondiente entre dichos oferentes.

Si como resultado del prorrateo bajo el procedimiento de adjudicación arriba descrito, el valor nominal a adjudicar a un Oferente bajo su respectiva oferta de suscripción contuviera decimales los mismos serán suprimidos a efectos de redondear el valor nominal de los VDF a adjudicar. Los VDF residuales como consecuencia de esta supresión de decimales serán adjudicados a alguna o algunas de las ofertas de suscripción participantes en el prorrateo por orden de ingreso de las mismas a BYMA PRIMARIAS.

Los montos parcial o totalmente excluidos de las ofertas de suscripción en función de la aplicación de los prorrateos y de la metodología de determinación del Precio de Corte antes descrita quedarán automáticamente sin efecto sin que tal circunstancia genere responsabilidad de ningún tipo para los Colocadores ni otorgue a los respectivos Oferentes derecho a reclamo o a compensación alguna. Los Colocadores no estarán obligados a informar de manera individual a cada uno de los Oferentes que sus ofertas de suscripción han sido totalmente excluidas.

**La Fecha de Emisión: el 7 de octubre de 2024.**

Ciudad de Buenos Aires, 26 de septiembre de 2024

**Banco de Valores S.A.**  
**Co-Organizador y Fiduciario**

**Facundo Chiarello**  
Apoderado

**Tasa de Corte: 36.00%. Precio de Integración: 103,30138**  
**No se recibieron ofertas. No hay factor de prorrateo.**  
**Los Valores de Deuda Fiduciaria Clase B se adjudicaron al fiduciante.**

**Valores de Deuda Fiduciaria Clase C**  
**Renta Variable V/N \$1.363.362.916.**

**Tasa de Corte: 37.00%. Precio de Integración: 102,61660**  
**No se recibieron ofertas. No hay factor de prorrateo.**  
**Los Valores de Deuda Fiduciaria Clase C se adjudicaron al fiduciante.**

**Fechas de pago de los servicios:**  
**Valores de Deuda Fiduciaria Clase A**  
**Fecha del primer pago: 27 de noviembre de 2024**  
**Fecha del último pago: 27 de mayo de 2025**

**Valores de Deuda Fiduciaria Clase B**  
**Fecha del primer pago: 27 de mayo de 2025**  
**Fecha del último pago: 28 de julio de 2025**

**Valores de Deuda Fiduciaria Clase C**  
**Fecha del primer pago: 28 de julio de 2025**  
**Fecha del último pago: 27 de agosto de 2025**

**Fecha de Corte: 31 de octubre de 2024**  
**Fecha de cierre de Estados Contables: 31 de diciembre de cada año**  
**Fecha de Emisión: 30 de septiembre de 2024**

Asimismo, informamos que a la fecha se han formalizado todos los actos tendientes a la transferencia de los activos fideicomitidos.

Sin otro particular, saluda a Uds. muy atentamente,

**Christian Torrado**  
Autorizado

## RESULTADO DE COLOCACION

### BANCO DE VALORES S.A.

Buenos Aires, 27 de septiembre de 2024

Señores:

**Bolsas y Mercados Argentinos S.A.**

Presente

**Ref.: Aviso de Resultado de la Colocación del Fideicomiso Financiero Megabono Crédito 306**

De mi mayor consideración:

Por la presente, en mi carácter de autorizado del Fiduciario VALO (Banco de Valores S.A.) del Fideicomiso de la referencia, informo que ha sido suscripta la totalidad de la emisión de la Serie 306 por un monto total de V/N \$ 17.528.958.368.

**Valores de Deuda Fiduciaria Clase A**  
**Renta Variable V/N \$13.917.992.944.**  
**Tasa de Corte: 48.97%. Precio de Integración: 100,04460**  
**Se recibieron 28 ofertas por V/N \$ 15.938.000.000. El factor de prorrateo es 0,8644366.**

**Valores de Deuda Fiduciaria Clase B**  
**Renta Variable V/N \$2.247.602.508.**

## PAGO DE INTERESES Y/O AMORTIZACION

### TMF TRUST COMPANY (ARGENTINA) S.A.

Señores:

**Bolsas y Mercados Argentinos S.A.**

Presente

Señores:

**Mercado Abierto Electrónico S.A.**

Presente

### PAGO DE CAPITAL E INTERESES

#### Fideicomiso Financiero Ames XXII

"TMF TRUST Company (Argentina) S.A., en su carácter de Fiduciario del Fideicomiso Financiero Ames XXII (el "Fideicomiso"), comunica a los Sres. Tenedores de Valores Fiduciarios que con fecha 30 de septiembre 2024, hará efectivo a través de "Caja de Valores S.A." el pago correspondiente al 19° Servicio de los Valores Fiduciarios emitidos bajo el Fideicomiso con los fondos percibidos en el periodo de cobranza iniciado el **01/09/2024** y finalizado el **30/09/2024**, según el siguiente detalle:

#### **Valores de Deuda Fiduciaria Tasa Variable A:**

Valor Nominal Emitido: **\$ 156.000.000,00.-**

Valor Residual Inicial en pesos: **\$ 42.549.304,09-**

**(27,275194930%/s/VN)**Período de Devengamiento: **01/09/2024 al 30/09/2024.**Monto de Intereses que se abonarán: \$ **2.448.042,15.-****(1,569257790%/s/VN)**Tasa nominal anual: **70,00000000%**Amortización Normal en pesos: \$ **13.002.574,65.-****(8,334983748%/s/VN)**Nuevo Valor Residual en pesos: \$ **29.546.729,44.-****(18,940211182%/s/VN)****Valores de Deuda Fiduciaria Tasa Variable B:**Valor Nominal Emitido: \$ **15.000.000,00.-****Certificado de Participación:**Valor Nominal Emitido: \$ **70.103.844,00.-**Total a transferir: \$ **15.450.616,80.-**

El pago se efectuará a través de Caja de Valores S.A., en su domicilio de 25 de Mayo 362 P.B. -Ciudad de Buenos Aires- en horario de 10,00 a 15,00 Hs., quien tomará los recaudos necesarios para la acreditación de los fondos correspondientes a los respectivos depositarios conforme su participación.

Buenos Aires, septiembre de 2024

**TMF Trust Company (Argentina) S.A.**  
Actuando en su carácter de Fiduciario del Fideicomiso  
Financiero Ames XXII y no a título personal

**Rodrigo Pagano**  
(Apoderado)

**Jorge Sodano**  
(Apoderado)

**TMF TRUST COMPANY (ARGENTINA) S.A.**

Señores:

**Bolsas y Mercados Argentinos S.A.**Presente

Señores:

**Mercado Abierto Electrónico S.A.**Presente**PAGO DE CAPITAL E INTERESES**  
**Fideicomiso Financiero Ames XXIV**

"TMF TRUST Company (Argentina) S.A., en su carácter de Fiduciario del Fideicomiso Financiero Ames XXIV (el "Fideicomiso"), comunica a los Sres. Tenedores de Valores Fiduciarios que con fecha 30 de septiembre 2024, hará efectivo a través de "Caja de Valores S.A." el pago correspondiente al 4º Servicio de los Valores Fiduciarios emitidos bajo el Fideicomiso con los fondos percibidos en el periodo de cobranza iniciado el **01/09/2024 y finalizado el 30/09/2024**, según el siguiente detalle:

**Valores de Deuda Fiduciaria Tasa Fija A:**Valor Nominal Emitido: \$ **350.000.000,00.-**Valor Residual Inicial en pesos: \$ **204.822.498,53.-****(58,520713866%/s/VN)**Período de Devengamiento: **01/09/2024 al 30/09/2024.**Monto de Intereses que se abonarán: \$ **10.942.571,84.-****(3,126449097%/s/VN)**Tasa fija nominal anual: **65,000000000%**Amortización Normal en pesos: \$ **54.741.072,45.-****(15,640306414%/s/VN)**Nuevo Valor Residual en pesos: \$ **150.081.426,08.-****(42,880407452%/s/VN)****Valores de Deuda Fiduciaria Tasa Fija B:**Valor Nominal Emitido: \$ **26.000.000,00.-****Certificado de Participación:**Valor Nominal Emitido: \$ **211.679.986,00.-**Total a transferir: \$ **65.683.644,29.-**

El pago se efectuará a través de Caja de Valores S.A., en su domicilio de 25 de Mayo 362 P.B. -Ciudad de Buenos Aires- en horario de 10,00 a 15,00 Hs., quien tomará los recaudos necesarios para la acreditación de los fondos correspondientes a los respectivos depositarios conforme su participación.

Buenos Aires, septiembre de 2024

**TMF Trust Company (Argentina) S.A.**  
Actuando en su carácter de Fiduciario del Fideicomiso  
Financiero Ames XXIV y no a título personal

**Rodrigo Pagano**  
(Apoderado)

**Jorge Sodano**  
(Apoderado)

**FONDOS COMUNES DE INVERSION**

**ALLARIA FONDOS ADMINISTRADOS**  
**SOCIEDAD GERENTE DE FONDOS COMUNES DE INVERSION**  
**S.A.**

**ALLARIA NOMADA RENTA CORPORATIVA**  
**FONDO COMUN DE INVERSION CERRADO INMOBILIARIO**

Ciudad Autónoma de Buenos Aires, 27 de septiembre de  
2024

Señores

**Comisión Nacional de Valores****y****Bolsas y Mercados Argentinos S.A.**Presente

**Ref.: ALLARIA NÓMADA RENTA CORPORATIVA**  
**FONDO COMÚN DE INVERSIÓN CERRADO**  
**INMOBILIARIO - HECHO RELEVANTE**

De mi consideración:

Me dirijo a ustedes en representación de la sociedad **ALLARIA FONDOS ADMINISTRADOS SOCIEDAD GERENTE DE FONDOS COMUNES DE INVERSIÓN S.A.** en su carácter de Sociedad Gerente del fondo común de inversión cerrado **ALLARIA NÓMADA RENTA CORPORATIVA FONDO COMÚN DE INVERSIÓN CERRADO INMOBILIARIO** (el "Fondo").

Por medio de la presente, se informa al público inversor que, en virtud de la Resolución N° RESFC-2024-22872-APN-DIR#CNV de la Comisión Nacional de Valores de fecha 18

de septiembre de 2024, se procedieron a cancelar 13.023 (trece mil veintitrés) cuotapartes del Fondo, de los cuales 813 (ochocientos treces) Cuotapartes corresponden a Clase A y 12.210 (doce mil doscientos diez) Cuotapartes a la Clase C. En consecuencia, el Valor Nominal que quedará en circulación es V/N \$ 9.123.702 (Pesos nueve millones ciento veintitrés mil setecientos dos) por la Clase A y V/N \$ 28.406.280 (Pesos veintiocho millones cuatrocientos seis mil doscientos ochenta) por la Clase C.

Sin otro particular, los saludamos atentamente,

**Allaria Fondos Administrados S.G.F.C.I.S.A.**

**SBS ASSET MANAGEMENT S.A. SOCIEDAD GERENTE DE FONDOS COMUNES DE INVERSION**

**GNNW SBS FONDO COMUN DE INVERSION CERRADO GANADERO W86**

Ciudad Autónoma de Buenos Aires, 27 de Septiembre de 2024

Bolsas y Mercados Argentinos S.A.  
25 de Mayo 359  
Ciudad Autónoma de Buenos Aires

REF.: Liquidación Final **FONDO COMÚN DE INVERSIÓN CERRADO GNNW SBS FCIC GANADERO W86**

De mi mayor consideración:

Tengo el agrado de dirigirme a Ud. en representación de SBS Asset Management S.A.S.G.F.C.I. (la "Sociedad"), a efectos de informar el importe a abonar a los titulares de cuotapartes del **FONDO COMÚN DE INVERSIÓN CERRADO GNNW SBS FCIC GANADERO W86 (el "Fondo")**, en virtud de la liquidación final del mismo conforme el Capítulo 8 del Reglamento de Gestión.

La distribución final será realizada según el siguiente detalle:

- (i) Según Estados Contables al: 30/06/2024
- (ii) Valor de Cuotaparte: 8,703567
- (iii) Nuevo valor en circulación: 0
- (iv) Fecha de registración: 30/09/2024
- (v) Cantidad de Cuotapartes: 360.000.000
- (vi) Valor a pagar: 3.133.284.120
- (vii) Moneda de pago: Pesos
- (viii) Fecha de pago: 30/09/2024
- (ix) Especie: 14516 CUOT. GNNW SBS GANADERO W86 FCIC \$

Sin otro particular, saludamos a Ud. muy atentamente.

Por: **SBS ASSET MANAGEMENT S.A.**  
**SOCIEDAD GERENTE DE FONDOS COMUNES DE INVERSIÓN**

Aclaración: **Damián M. Zuzek**  
Carácter: Apoderado

## ADECUACION DE MONTOS LISTADOS



### AVISO

#### ADECUACIÓN DE MONTO LISTADO

#### ALLARIA NÓMADA RENTA CORPORATIVA FONDO COMÚN DE INVERSIÓN CERRADO INMOBILIARIO

<b>SOCIEDAD GERENTE:</b>	ALLARIA FONDOS ADMINISTRADOS SOCIEDAD GERENTE DE FONDOS COMUNES DE INVERSIÓN S.A.
<b>SOCIEDAD DEPOSITARIA:</b>	BANCO COMAFI S.A.

En razón de la información y documentación suministrada por la Sociedad Gerente, esta Bolsa de Comercio, en ejercicio de las actividades delegadas de conformidad con el artículo 32 inc. b) de la Ley 26.831, ha resuelto cancelar la autorización oportunamente acordada para listar 813 Cuotapartes Clase A y 12.210 Cuotapartes Clase C, emitidas oportunamente en el Fondo Común de Inversión Cerrado del título.

Los citados valores han sido rescatados de acuerdo a lo previsto en su Reglamento de Gestión y cancelados por decisión del Directorio de la Sociedad Gerente en sus reuniones del 22.07.2024 y del 21.08.2024, respectivamente.

En consecuencia, luego de la cancelación, el valor nominal en circulación de cuotapartes emitidas y admitidas al listado quedará conformado por:

Cuotapartes Clase A (ALNAF)	\$ 9.123.702.-
Cuotapartes Clase B (ALNBF)	\$ 426.620.944.-
Cuotapartes Clase C (ALNCF)	\$ 28.406.280.-

Buenos Aires, 27 de septiembre de 2024.

## RESULTADO DE COLOCACION

### AVISO DE COMPLEMENTARIO AL AVISO DE RESULTADOS

#### CORRESPONDIENTE AL TERCER TRAMO DEL FONDO COMÚN DE INVERSIÓN CERRADO "ADBLICK GRANOS PLUS FONDO COMÚN DE INVERSIÓN CERRADO AGROPECUARIO"

#### SOCIEDAD GERENTE

**ALLARIA FONDOS ADMINISTRADOS SOCIEDAD GERENTE DE FONDOS COMUNES DE INVERSIÓN S.A.**

Sociedad Gerente de Fondos Comunes de Inversión Registrado bajo N° 29 de la CNV

#### SOCIEDAD DEPOSITARIA

**BANCO COMAFI S.A.**  
Sociedad Depositaria de Fondos Comunes de Inversión Registrado bajo N° 26 de la CNV

**ORGANIZADOR  
Y  
AGENTE COLOCADOR  
PRINCIPAL**

**ALLARIA S.A.**  
Agente de Liquidación y  
Compensación y  
Agente de Negociación  
Integral  
Registrado bajo N° 24 de la  
CNV

**AGENTES COLOCADORES**

**ZOFINGEN SECURITIES S.A.**  
Agente de Liquidación y  
Compensación Propio  
Registrado bajo N° 196 de la  
CNV

**ASESOR DE INVERSIÓN  
ADBLICK GRANOS S.A.**

**cuentan con ninguna de las garantías que tales depósitos a la vista o a plazo puedan gozar de acuerdo a la legislación y reglamentación aplicables en materia de depósitos en entidades financieras.**

**Agente Colocador Principal**

**Allaria S.A.**  
Agente de Liquidación y Compensación  
y Agente de Negociación – Integral N° 24

**Agente Colocador**

**Zofingen Securities S.A.**  
Agente de Liquidación y Compensación  
Propio registrado bajo el N° 196

La fecha de este aviso es 26 de septiembre de 2024.

**Ignacio Nantes**  
Autorizado

**POR UN VALOR NOMINAL DESDE U\$S 3.000.000 HASTA U\$S  
100.000.000  
(O SU EQUIVALENTE EN OTRAS MONEDAS)**

**EL MONTO MÍNIMO DE EMISIÓN DEL TERCER TRAMO DEL  
FONDO SERÁ DE VN U\$S  
500.000 Y EL MONTO MÁXIMO DE EMISIÓN SERÁ DE VN U\$S  
5.000.000  
(O SU EQUIVALENTE EN OTRAS MONEDAS)**

El presente aviso es complementario al Aviso de Resultados de fecha 25 de septiembre de 2024 publicado en el Boletín Diario de la BCBA de ese mismo día, en la Página Web de la CNV y en la Página Web de la Emisora, en la misma fecha (el "Aviso Complementario"). Los términos en mayúsculas utilizados que no estén definidos en el presente tienen el significado que se les asigna en el Prospecto actualizado y/o en el Reglamento y/o en el Aviso de Suscripción, según corresponda.

Se comunica a continuación a los inversores el Tipo de Cambio Inicial aplicable: \$ 968,7500.

**LAS CUOTAPARTES DEBERÁN ESTAR TOTALMENTE SUSCRITAS E INTEGRADAS POR LOS OFERENTES ADJUDICATARIOS PARA SU EMISIÓN Y REGISTRO. EN LA FECHA DE EMISIÓN, UNA VEZ EFECTUADA LA INTEGRACIÓN, LAS CUOTAPARTES SERÁN DEPOSITADAS EN LAS CUENTAS DEPOSITANTES Y COMITENTES EN CVSA INDICADAS POR LOS OFERENTES.**

**La oferta pública de las Cuotapartes del Fondo ha sido autorizada por la CNV mediante RESFC-2022-21904-APN-DIR#CNV de fecha 17 de agosto de 2022. Dicha autorización significa solamente que se ha dado cumplimiento a los requisitos de información de la CNV. La CNV no se ha expedido respecto de la información contenida en el Prospecto actualizado. La información incluida en el presente es información parcial que deberá ser completada con la información contenida en el Prospecto actualizado. Los interesados deben considerar cuidadosamente la información contenida en dichos documentos antes de tomar una decisión de invertir en las Cuotapartes. El fondo se encuentra registrado bajo el N° 1327 de la CNV.**

**Se deja asentado que las inversiones en cuotas de fondos comunes de inversión no constituyen depósitos en la sociedad depositaria, a los fines de la Ley de Entidades Financieras ni**

## RESOLUCIONES DE LA CNV

**REPUBLICA ARGENTINA - PODER EJECUTIVO NACIONAL**  
AÑO DE LA DEFENSA DE LA VIDA, LA LIBERTAD Y LA  
PROPIEDAD

**Resolución Reservada de Firma Conjunta**

**Número:** RRFCCO-2024-282-APN-DIR#CNV  
CIUDAD DE BUENOS AIRES  
Jueves 22 de Agosto de 2024

**Referencia:** Expediente N° 127/2021 "PROFICIO INVESTMENTS S.A. S/ VERIFICACIÓN IN SITU"

VISTO el Expediente N° 127/2021 caratulado "PROFICIO INVESTMENTS S.A. S/ VERIFICACIÓN IN SITU", lo dictaminado por la Subgerencia de Sumarios por Incumplimientos Normativos a fs. 418/439 y fs. 440/441 y la Gerencia de Sumarios a fs. 443/444, y

CONSIDERANDO:

### I.- ANTECEDENTES

Que en el marco de las funciones que desarrolla la COMISIÓN NACIONAL DE VALORES (en adelante, "CNV" u el "Organismo", indistintamente) y, con basamento en las facultades conferidas por los artículos 19, 20 y concordantes de la Ley N° 26.831, se resolvió proceder a una inspección *in situ* en la sede social de PROFICIO INVESTMENT S.A. (en adelante, "PROFICIO" y/o la "Sociedad", indistintamente) a fin de corroborar el cumplimiento de lo establecido mediante la Resolución General N° 878/2021.

Que, durante el curso de la inspección, los agentes a cargo de ésta efectuaron diversos requerimientos, los cuales fueron contestados por parte del Sr. Eduardo J.J. GANAPOLSKY, en su carácter de presidente de la firma PROFICIO, todo lo cual, se encuentra detallado en el Acta glosada a fs. 3/5.

Que culminada la inspección, cumplimentados los requerimientos que adicionalmente le fueran efectuados a la Sociedad y, analizados los elementos incorporados en autos (fs. 6/7; fs. 8/11; fs. 12 -pendrive con documentos en formato PDF y EXCEL- y fs. 14/15), funcionarios del Organismo emitieron

un informe (fs. 16/25) en el cual se destacaron las siguientes cuestiones: *"(...) surge que el ALyC podría haber implementado un esquema de operaciones facilitando su concreción brindado su asistencia en cuanto a financiamiento, cuentas operativas y facilidad de operación desde los canales de internet, todo ello en su propio beneficio y libre de riesgo dado que es quien obtiene mayor ganancia de las operaciones, desvirtuando su correcta actuación como ALyC"*.

Que, en este andamio, a través del Dictamen Jurídico obrante a fs. 26/31, se propuso la instrucción de sumario.

## II.- LA RESOLUCIÓN DE APERTURA DEL SUMARIO

Que, mediante el dictado de la Resolución N° RRFCO-2021-155-APN-DIR#CNV de fecha 15.04.2021 (fs. 35/41), se fijaron los hechos y la normativa que se habría incumplido por parte de los sujetos allí individualizados.

**ii.1.-** Que, en diversos casos analizados se observó que no se encontraba explicitado el perfil de riesgo del inversor, lo cual habría configurado un incumplimiento a lo establecido por esta CNV en lo relativo a las obligaciones de conducta por parte del Agente de Liquidación y Compensación (en adelante, "ALyC" o el "Agente" indistintamente).

Que, por consiguiente, se habría incurrido la presunta infracción al artículo 16, inciso j) del Capítulo II del Título VIII de las NORMAS (N.T. 2013 y mod.).

Que, asimismo, se detectó que en varios legajos cotejados -con apertura 22.04.2020, 07.06.2020, 07.12.2020 y 15.01.2020- no figuraba ningún tipo de documentación respaldatoria, tales como constancia de las cuentas bancarias, ni constancia de inscripción en AFIP, ni chequeos en listados de terroristas, ni documentación vinculante al origen de los fondos de ningún tipo.

Que se observó también en esa oportunidad, que uno de los legajos (N° 1038) abierto el 15.01.2021, poseería operaciones realizadas previamente a esa fecha de apertura, lo que sugirió una manifiesta despreocupación por establecer mecanismos reales de control interno que permitan conocer el perfil de inversión de sus clientes, lo que de acuerdo con la resolución de apertura, permitiría inferir que PROFICIO no contaba con la estructura organizativa y administrativa necesaria para llevar adelante los controles establecidos por la normativa, por lo que se habría incurrido en una presunta infracción al artículo 15, inciso a.2) del Capítulo VII del Título VII de las NORMAS (N.T. 2013 y mod.).

Que, en otro orden de ideas, se observó que no resultaba claro el origen de los fondos iniciales de la operatoria, máxime cuando los clientes operan sin fondos, lo que podría implicar que el Agente estaría "prestando" el dinero para financiar la operación, pudiendo implicar dicha actividad un financiamiento encubierto y con ello, un posible quebranto al artículo 11 del Capítulo II del Título VII de las NORMAS (N.T. 2013 y mod.). Asimismo, dicha actividad realizada por parte del Agente implicaría un posible incumplimiento a los términos establecidos en el artículo 16, incisos a), b) y f) del Capítulo II del Título VII de las NORMAS (N.T. 2013 y mod.).

Que, en la inspección realizada, se verificó que la modalidad cable operada por distintos clientes se liquidó a través de la cuenta bancaria de titularidad del Agente en el exterior, y que no acreditaron mecanismos que garanticen la separabilidad de los fondos de sus clientes, lo cual implicaría una posible vulneración a lo dispuesto por el artículo 9° del Capítulo II del Título VII de las NORMAS (N.T. 2013 y mod.).

**ii.2- Presunta responsabilidad de los administradores y síndicos**

Que, de acuerdo a la apertura del sumario, los hechos expuestos previamente y, la normativa que se habría infringido implicarían que los directores titulares de PROFICIO, se habrían apartado del deber de actuar con la diligencia del buen hombre de negocios, en posible contravención a lo previsto por el artículo 59 de la Ley N° 19.550.

Que, de igual modo, se cuestionó la actitud asumida por el síndico titular de PROFICIO, quien tiene el mandato y control de supervisión de los actos emanados del órgano de administración, según lo previsto por el artículo 294, inciso 9° de la Ley N° 19.550.

## III.- CARGOS

Que, a partir de lo precedente, se ordenó instruir sumario a: PROFICIO INVESTMENTS S.A, junto con sus directores titulares al momento de los hechos analizados, Sres. Eduardo Juan Javier GANAPOLSKY (D.N.I. N° 21.511.712), Alejandro Guillermo HENKE (D.N.I. N° 14.621.422) y Sra. Silvia Verónica TRIACA (D.N.I. N° 21.003.138), por posible infracción a los artículos 9° del Capítulo II, del Título VII de las NORMAS (N.T. 2013 y mod.); 11 del Capítulo II del Título VII de las NORMAS (N.T. 2013 y mod.); 16, incisos a), b), f) y j) del Capítulo II, del Título VII de las NORMAS (N.T. 2013 y mod.); 15, inciso a), del Capítulo VII, del Título VII de las NORMAS (N.T. 2013 y mod.); 2°, incisos 15) y 19) de la Sección I del Título XI de las NORMAS (N.T. 2013 y mod.); y 59 de la Ley N° 19.550, este último únicamente con relación a los directores; y al Sr. Sergio Ernesto BORSALINO (D.N.I N° 20.267.750), en su calidad de síndico titular al momento de los hechos por presunta infracción al artículo 294, inciso 9°), de la Ley N° 19.550.

Que, respecto a la Sociedad sumariada, corresponde tener presente lo advertido por la Subgerencia de Sumarios a fs. 389/395, en donde se constató que por un error material involuntario fue nombrada como PROFICIO INVESTMENTS S.A., cuando su denominación correcta es PROFICIO INVESTMENT S.A.

Que, las normas que en su parte pertinente se transcriben a continuación, son las que han sustentado los cargos del sumario.

**- Artículo 11 del Capítulo II, del Título VII de las NORMAS (N.T. 2013 y mod.):** *"Los ALyC no podrán conceder financiamiento ni otorgar préstamos a clientes propios, a AN o a clientes de AN, ni a clientes del AAGI, incluso a través de la cesión de derechos, no quedando comprendidos en tal prohibición: a) los contratos de Underwriting celebrados en el marco de colocaciones primarias bajo el régimen de la oferta pública, y b) los adelantos transitorios con fondos propios del Agente, a los fines de cubrir eventos de descalce en las liquidaciones de operaciones y demoras en la transferencia de fondos, y/o anticipo de operaciones ya concertadas pero no liquidadas, en la medida que se trate de operaciones realizadas en segmentos garantizados, previo acuerdo con el cliente. En caso de arancelar el saldo deudor, la tasa de interés a aplicar por el Agente - considerando comisiones, tasas y gastos y, transformada a la tasa de interés equivalente, no podrá superar a la fecha de inicio del saldo deudor, la tasa de interés establecida para las operaciones de caución a SIETE (7) días. A tales fines, no se considerará como financiamiento a clientes al saldo deudor originado por comisiones y gastos provenientes de la operatoria. Lo dispuesto en el presente artículo resulta exigible a los ALyC que no revisten el carácter de entidades financieras autorizadas a actuar como tales en los términos de la Ley N° 21.526" (Artículo sustituido por art. 7° de la Resolución General N° 821/2019 de la Comisión Nacional de Valores B.O. 10/12/2019. Vigencia: a partir del día siguiente al de su publicación en el Boletín Oficial de la República Argentina).*

**- Artículo 16, incisos a), b), f) y j) del Capítulo II, del Título VII de las NORMAS (N.T. 2013 y mod.):** *"En su actuación general el ALyC deberá: a) Actuar con honestidad, imparcialidad,*

profesionalidad, diligencia y lealtad para el mejor interés de los clientes. b) Tener un conocimiento de los clientes que les permita evaluar su experiencia y objetivos de inversión y adecuar sus servicios a tales fines, arbitrando los medios y procedimientos necesarios a estos efectos. (...) f) Evitar toda práctica que pueda inducir a engaño o de alguna forma viciar el consentimiento de sus contrapartes u otros participantes en el mercado (...) j) Conocer el perfil de riesgo de sus clientes, para lo cual deberá considerar como mínimo los siguientes aspectos: la experiencia del cliente en inversiones dentro del mercado de capitales, el grado de conocimiento del cliente de los instrumentos disponibles en el mercado de capitales, el objetivo de inversión del cliente, la situación financiera del cliente, el horizonte de inversión previsto por el cliente, el porcentaje de ahorros del cliente destinado a estas inversiones, el nivel de ahorros que el cliente está dispuesto a arriesgar y toda otra circunstancia relevante. En caso de personas jurídicas el perfil deberá considerar, adicionalmente, las políticas de inversión definidas por el órgano de administración o en su caso, las establecidas por el representante legal o apoderado. Deberá realizarse la revisión del perfil del cliente con periodicidad mínima anual o en la primera oportunidad en que el cliente pretenda operar con posterioridad a dicho plazo. El agente deberá contar con sistemas o procesos internos que permitan demostrar la acreditación de que su cliente tuvo conocimiento efectivo del resultado del perfilamiento inicial y de las revisiones posteriores. El perfilamiento inicial del cliente, así como las modificaciones producto del proceso de actualización deberán incluir la fecha de elaboración. Lo dispuesto en el presente inciso no será de aplicación cuando se trate de inversores institucionales, tales como el Estado Nacional, las Provincias y Municipalidades, Entidades Autárquicas, Bancos y Entidades Financieras Oficiales, Sociedades del Estado, Organismos Internacionales, Personas Jurídicas de Derecho Público, Administración Nacional de la Seguridad Social (ANSeS), Cajas previsionales, Entidades Financieras, Fondos Comunes de Inversión y Compañías de Seguros. (Inciso sustituido por art. 10 de la Resolución General N° 821/2019 de la Comisión Nacional de Valores B.O. 10/12/2019. Vigencia: a partir del día siguiente al de su publicación en el Boletín Oficial de la República Argentina”.

- **Artículo 15, inciso a), del Capítulo VII, del Título VII de las NORMAS (N.T. 2013 y mod.) texto vigente al momento de los hechos:** “El Agente deberá contar con la estructura organizativa, operativa y de control adecuada al tipo, complejidad y volumen de negocio que desarrolla y observar los siguientes requisitos a los efectos del cumplimiento de sus funciones: a) Implementar un adecuado sistema de control interno. Al efecto, se entenderá por sistema de control interno al conjunto de objetivos, políticas, planes, métodos, procedimientos, información, registros y otras medidas que establezca el Agente con el propósito de: a.1) Adoptar y aplicar procedimientos adecuados que permitan al Responsable de Cumplimiento Regulatorio y Control Interno designado acceder a la información necesaria para el cumplimiento cabal de las funciones establecidas en el artículo siguiente del presente Capítulo. a.2) Delimitar las diferentes funciones y responsabilidades de manera de asegurar que sólo el personal acreditado como idóneo tenga contacto con el público inversor. a.3) Contar con información financiera, económica, contable, legal y administrativa, que sea completa, correcta, precisa, íntegra, confiable y oportuna”.

- **Artículo 2º, incisos 15) y 19) de la Sección I del Título XI de las NORMAS (N.T. 2013 y mod.):** “Los sujetos obligados mencionados en el artículo anterior, deberán remitir por medio de la Autopista de Información Financiera, en los términos del contenido de los Formularios que se identifican para cada caso en el Anexo I del presente Título, la siguiente información y documentación: 15) Perfiles Transaccionales (artículo 35 de la Resolución UIF N° 21/2018 y mod.) (...) 19) Sistemas Monitoreo Transaccional Análisis (artículo 36 de la Resolución UIF N° 21/2018 y mod.)”.

- **Artículo 9º del Capítulo II, del Título VII de las NORMAS (N.T. 2013 y mod.) texto vigente al momento de los hechos:** “El ALyC deberá abrir la cantidad de cuentas de custodia de valores negociables que sean necesarias a los fines de mantener una clara

separación e individualización de los activos propios del ALyC, de los activos de clientes propios del ALyC, de los activos de los AN, de los de los clientes de cada AN así como de los clientes del AAGI. En relación al depósito de los fondos, el ALyC deberá al menos abrir DOS (2) cuentas bancarias a los efectos de mantener segregados los fondos afectados al giro de su actividad comercial, de aquellos fondos provenientes o aplicados a operaciones de sus clientes y los fondos provenientes o aplicados a operaciones por cuenta propia. Cuando el agente revista el carácter de entidad financiera, la liquidación de los fondos de las operaciones en el mercado de capitales, concertadas tanto por cuenta y orden de clientes como por cuenta propia del ALyC, podrá realizarse desde y hacia la cuenta corriente de la entidad financiera abierta en el BCRA, utilizando los códigos de operatoria MEP que habilite dicha entidad para la liquidación de operaciones en el mercado de capitales. El ALyC deberá remitir a la Comisión, por medio de la AUTOPISTA DE LA INFORMACIÓN FINANCIERA (AIF) el procedimiento implementado a estos efectos e información con el detalle de entidad, número y denominación completa de las cuentas utilizadas para la separación de activos, donde se encuentran en custodia y depositados, los valores negociables y los fondos”.

- **Artículo 59 de la Ley N° 19.550:** “Los administradores y los representantes de la sociedad deben obrar con lealtad y con la diligencia de un buen hombre de negocios. Los que faltaren a sus obligaciones son responsables, ilimitada y solidariamente, por los daños y perjuicios que resultaren de su acción u omisión”.

- **Artículo 294, inciso 9º), de la Ley N° 19.550:** “Son atribuciones y deberes del síndico, sin perjuicio de los demás que esta ley determina y los que le confiera el estatuto:(...) inciso 9º): Vigilar que los órganos sociales den debido cumplimiento a la ley, estatuto, reglamento y decisiones asamblearias (...)”.

#### IV.- SUSTANCIACIÓN DEL SUMARIO

##### iv.1.- Notificaciones. Descargos presentados.

Que los sumariados fueron debidamente notificados de la Resolución N° RRFCO-2021-155-APN-DIR#CNV de fecha 15.04.2021, que dio inicio al presente sumario (fs. 44/58 vta.).

Que, efectuadas las respectivas notificaciones, los sumariados tomaron vista de estos obrados (fs. 78) y, posteriormente procedieron en legal tiempo y forma a ejercer su derecho de defensa a través de la presentación de un Descargo en forma conjunta (fs. 95/233 vta.) y posteriormente, un anexo del Descargo (fs. 234/265).

##### iv.2.- Audiencia Preliminar.

Que en fecha 09.06.2021, se celebró la audiencia preliminar mediante video conferencia (fs. 266/269) y, se dejó expresa constancia por parte de esta CNV, de las presuntas infracciones en las que habrían incurrido los sumariados, todo ello de conformidad con lo dispuesto mediante el dictado de la Resolución N° RRFCO-2021- 155- APN-DIR#CNV.

##### iv.3.- Apertura a prueba.

Que, con arreglo a la posición adoptada por los sumariados en cuanto a los hechos y la normativa aplicable, por Disposición de fecha 23.06.2021 (fs. 281/288) se ordenó la apertura a prueba de estas actuaciones y, de la certificación obrante a fs. 384/388 vta., surge que no ha quedado prueba pendiente de producción.

##### iv.4.- Memoriales.

Que por Disposición de fecha 18.11.2021 (fs. 389/395), se ordenó la clausura de la etapa probatoria y se le confirió a los sumariados la facultad de presentar un memorial de todo lo actuado, la que fue debidamente ejercida (fs. 400/412 vta.).

#### V.- TRATAMIENTO DEL PLANTEO DE NULIDAD DE LA

**RESOLUCIÓN DE APERTURA**

Que, en sus descargos, los sumariados solicitaron la nulidad de la Resolución de Apertura, por lo cual, ante todo deviene forzoso conferir tratamiento al planteo introducido.

Que por economía procedimental, se dan por íntegramente reproducidos los fundamentos que los sumariados esgrimieron al momento de plantear la nulidad de la Resolución de Apertura, quienes –entre otros- sostuvieron “(...) *la Resolución 155 presenta un grave vicio en su motivación, en tanto ese acto acusatorio hace referencia a hechos que configurarían una infracción, pero no cita la norma (supuestamente) infringida que conllevaría tal configuración (...) obsérvese que la Resolución 155 parece criticar las comisiones aplicadas por Proficio a sus clientes (...) Ahora bien, ninguna norma cita la CNV que regule el monto de las comisiones aplicables (...) la afirmación de la CNV carece de respaldo normativo (...) la Resolución 155 formula una imputación objetiva, sustentada únicamente en el cargo de las personas humanas imputadas (...) no precisa de qué modo nuestros representados habrían incumplido los deberes a su cargo (...) la CNV formuló (improcedentemente) una imputación objetiva contra las personas humanas imputadas (y, por derivación, contra Proficio) (...) Resulta entonces inválido e ineficaz lo actuado por la CNV, pues para que una imputación penal y/o penal administrativa (como es el caso de la Resolución 155) sea válida, es necesario que el sujeto acusador (en el caso la CNV) no sólo identifique en forma clara (por nombre y apellido) al sujeto supuestamente responsable, sino que además es necesario que se invoque, precise y detalle en forma clara, cuál fue la intervención material (...)” (fs. 196 vta./198 vta.).*

Que, para robustecer el planteo, argumentaron que, la Resolución era nula de nulidad absoluta, por haberse sustentado en un “procedimiento presumarial nulo de nulidad absoluta”, para lo cual, indicaron que: “(...) *entre los cargos formulado por esa CNV contra nuestros mandantes, se encuentra el de (supuestamente) carecer de legajos completos de sus clientes. La CNV llega a esa (errada, inadmisibles e improcedente) conclusión luego de revisar la documentación entregada en formato digital a los inspectores que concurrieron el 18.1.2021(...) La documentación entregada en formato digital se encontraba incompleta porque, involuntariamente, la asistente de Proficio que atendió a los inspectores no copió la totalidad de los documentos obrantes en los sistemas de la compañía (...) esa CNV, luego de revisar el pendrive entregado por la asistente, si tenía alguna duda acerca de si los legajos estaban completos o no, debía formular un nuevo requerimiento a Proficio (...) la CNV, antes de adoptar cualquier medida extrema (...) debía profundizar la investigación (...)” (fs. 203/203 vta.).*

Que, en este sentido, agregaron que “(...) *la Resolución 155 no precisa el alcance de las obligaciones (supuestamente) incumplidas por nuestros mandantes. En efecto, la CNV se limita a citar normas, pero sin desarrollar el alcance de éstas y relacionarlas con los hechos del caso” (fs. 203 vta.).*

Que, para abordar el estudio del planteo introducido, ante todo debe tenerse presente que, como resultado obligado de los vicios jurídicos, “(...) *la nulidad es una de las sanciones posibles aplicables al acto defectuoso” (HUTCHINSON Tomás, “Ley nacional de procedimientos administrativos - Ley 19.594 - Comentada, anotada y concordada con las normas provinciales”, Ed. Astrea, Buenos Aires, 1985, Tomo 1, pág. 287).*

Que, en materia de nulidades, el artículo 14 de la Ley N° 19.549 reza: “*El acto administrativo es nulo, de nulidad absoluta e insanable en los siguientes casos: a) Cuando la voluntad de la Administración resultare excluida por error esencial; dolo, en cuanto se tengan como existentes hechos o antecedentes inexistentes o falsos; violencia física o moral ejercida sobre el agente; o por simulación absoluta. b) Cuando fuere emitido mediando incompetencia en razón de la materia, del territorio, del tiempo o del grado, salvo,*

*en este último supuesto, que la delegación o sustitución estuvieren permitidas; falta de causa por no existir o ser falsos los hechos o el derecho invocados; o por violación de la ley aplicable, de las formas esenciales o de la finalidad que inspiró su dictado”.*

Que, al integrar los argumentos de los sumariados con las reglas legales, se advierte que la nulidad planteada no responde a ninguno de los supuestos previstos por el artículo 14 de la Ley N° 19.549, por lo que ya desde aquí, se adelanta que, el planteo introducido no puede prosperar.

Que, sin menoscabo de la aclaración efectuada, se procederá a verificar si la Resolución atacada presenta vicios, lo que importaría declarar la nulidad absoluta del acto.

Que un “(...) *acto es nulo de nulidad absoluta cuando carece de alguno de sus elementos esenciales, o padece en ellos un vicio grave.” (COMADIRA Julio Rodolfo, “El Acto Administrativo en la Ley de Procedimientos Administrativos”, Ed. La Ley, Buenos Aires 2003, pág. 76).*

Que el principio denominado *favor acti*, consagra la presunción de legitimidad de los actos administrativos, receptado a través de la redacción del artículo 12 de la Ley N° 19.549, por esta razón, la doctrina señala que “*Toda la teoría de la invalidez de los actos administrativos está condicionada por esta presunción de legitimidad, que supone una tendencia a la reducción de la invalidación de las infracciones y vicios en que incurra la administración (...)”*, de allí entonces que “(...) *los casos de nulidad absoluta deben restringirse al máximo sin que se convierta en supuestos tasados, deben ser de interpretación restrictiva” (HUTCHINSON Tomás, Obra citada, pág. 296).*

Que, de este modo, “*La presunción de legitimidad es la suposición de que el acto fue emitido conforme a derecho, dictado en armonía con el ordenamiento jurídico (...) En principio, el acto es regular y por tanto válido, pues reúne todos sus requisitos” (DROMI Roberto, “Acto Administrativo”, Ed. Ciudad Argentina, Buenos Aires, 2008, pág. 119).*

Que, en la especie, la resolución atacada reúne todos los elementos constitutivos y esenciales, de conformidad con lo previsto por el artículo 7° de la Ley N° 19.549: (i) competencia; (ii) causa; (iii) objeto; (iv) procedimientos; (v) motivación y (vi) finalidad, de lo cual se colige que el acto no presenta vicios ostensibles.

Que, a tal efecto, surge que: (i) ha sido dictado por autoridad competente (Directorio de esta C.N.V.); (ii) se sustenta en los hechos y antecedentes que le sirvieron de causa, tales como los dictámenes precedentes (fs. 16/25 y fs. 26/31); (iii) posee objeto cierto (se dispuso la apertura del sumario a fin de verificar si los hechos advertidos han configurado o no un quebranto a las normas por parte de los sujetos individualizados); (iv) antes de su emisión se cumplieron los procedimientos esenciales y sustanciales en cuanto a los actos de trámite y preparatorios que le precedieron; y (v) ha sido motivado por haberse expresado en forma concreta las razones que indujeron a emitirlo, para cumplir con la finalidad que resulta de las normas que otorgan las facultades pertinentes del órgano emisor siendo lo medular de la competencia de esta CNV la función de control de quienes intervengan en el mercado de capitales, por lo que corresponde al organismo fiscalizar el cumplimiento de las normas legales, estatutarias y reglamentarias.

Que, por consiguiente, se verifica la existencia de todos los elementos esenciales y constitutivos de la resolución atacada y, en virtud de su naturaleza jurídica, como acto administrativo que es, se presume su legitimidad, no obstante, dicha presunción es *iuris tantum* “(...) *pues el interesado puede demostrar que el acto viola el ordenamiento jurídico. Por lo tanto, no es un valor absoluto ‘iuris et de iure’, sino que es un ‘juicio hipotético’ que puede ser*

*invertido acreditando que el acto tiene ilegitimidad (...)*" (DROMI Roberto, "Acto Administrativo", Obra citada, págs. 121/122).

Que, los sumariados en su carácter de administrados, tenían la carga de demostrar concretamente los vicios del acto cuya nulidad fue solicitada y, al recapitular sus fundamentos, estos redundan en cuestiones inherentes a la sustanciación del sumario o bien, a la pretendida aplicación de principios del derecho penal en el ámbito del derecho administrativo sancionatorio.

Que, en otro orden de ideas, han pretendido la nulidad del acto, únicamente por hechos detallados a lo largo de la Resolución de Apertura, que no han integrado los cargos formulados y, mal podrían ser materia de tratamiento en el procedimiento sumarial.

Que, de este modo, deviene notorio que los sumariados tampoco han demostrado la existencia de vicios constitutivos en el acto.

Que en lo que atañe a los fundamentos vinculados a elementos de tipo penal, debe ponerse de resalto que las facultades y alcances que han sido otorgados a este Organismo, a través del Congreso Nacional y su cristalización en el derecho positivo, son ínsitas al ámbito administrativo, lo cual responde a la voluntad del legislador, surgiendo con meridiana claridad del artículo 136 de la Ley N° 26.138: "*Las sanciones establecidas en el presente título serán aplicadas por el directorio de la Comisión Nacional de Valores, mediante resolución fundada, previo sumario sustanciado a través del procedimiento que establezca el organismo. Serán de aplicación supletoria los principios y normas del procedimiento administrativo y deberá resguardarse a través de la transcripción en actas de las audiencias orales, la totalidad de lo actuado para la eventual revisión en segunda instancia*".

Que de este modo "*(...) los reproches que se imponen como consecuencia de la inobservancia de las prescripciones contenidas en las normas que conforman el plexo normativo bajo examen, constituyen infracciones administrativas; respecto de las cuales no puede convalidarse la aplicación indiscriminada de los principios que rigen en materia penal, teniendo en cuenta las particularidades del bien jurídico protegido por la normativa específica, lo que se ve reafirmado por la naturaleza preventiva del derecho administrativo sancionador, por contraposición con la represiva del derecho penal (conf. CSJN, Fallos: 330:1855)*" (Cámara Nacional de Apelaciones en lo Civil y Comercial Federal, Sala 1, *ELECTROINGENIERÍA S.A. Y OTROS C/ COMISIÓN NACIONAL DE VALORES S/ APEL. DE RESOLUCIÓN ADMINISTRATIVA*" Expte. N° 2.222/2021, 02.12.2021).

Que al integrar la letra del artículo 136 de la Ley N° 26.831, tenemos que el cuerpo de la Ley N° 19.549 y el Decreto Reglamentario N° 1759/72 y mod., en diversos pasajes remiten, a la aplicación de artículos del Código Procesal Civil y Comercial de la Nación, destacándose que, estos cuerpos legales, no hacen alusión alguna a materias de naturaleza penal, particularmente del Código Procesal Penal de la Nación.

Que más aún, las propias normas dictadas por esta CNV, particularmente las que rigen en la tramitación del sumario, contienen previsiones del Código Procesal Civil y Comercial de la Nación, siendo ello, congruente con la competencia asignada a los tribunales para su revisión judicial, habida cuenta de que el artículo 143 de la Ley N° 26.831 establece: "*Recurso. Competencia. I. Recursos directos. Corresponde a las Cámaras de Apelaciones Federales con competencia en materia comercial*".

Que, en estos términos, las sucesivas sentencias de la Cámara competente reflejaron que "*(...) la función asignada a la Comisión Nacional de Valores excede el marco del derecho privado para adoptar características típicas del ejercicio de la actividad de policía administrativa que compete al Estado. El objeto de ese ente estatal*

*es la protección del público inversor, considerando genéricamente el interés general, en tanto persigue prevenir y restaurar la violación de la ley de oferta pública de títulos valores y sus reglamentaciones, indispensables, insisto, si se pretende lograr un ordenado, eficaz y transparente desenvolvimiento del mercado bursátil (cfr. CSJN, in re "Comisión Nacional de Valores c/Establecimiento Modelo Terrabusi S.A. s/transferencia paquete accionario a Nabisco", del 24/04/07). (Cámara Nacional de Apelaciones en lo Civil y Comercial Federal, Sala I, "ROPERTI JORGE ALBERTO y otros c/COMISIÓN NACIONAL DE VALORES s/ APEL. DE RESOLUCIÓN ADMINISTRATIVA" Expte. N° 14619/2021, 02.06.2022).*

Que, para concluir, no es ocioso destacar que en todo momento, dentro del derecho penal, se encuentra en juego la "privación ambulatoria del sujeto de derecho", extremo que en rigor de verdad, jamás está contemplado como *ultima ratio* en las sanciones que este Organismo se encuentra facultado a aplicar -lo cual se reserva en materia penal a los organismos jurisdiccionales competentes- dado que, el interés jurídico protegido y el fin perseguido a través de las sanciones administrativas, es antagónico al derecho penal, a tal punto que, "*El Estado ha asumido el papel de garante de un funcionamiento social inocuo y el Derecho Administrativo - e indirectamente el Derecho Administrativo Sancionador- se ha convertido en un instrumento de prevención de riesgos. (...) el progreso sustantivador del Derecho Administrativo Sancionador, ha de conducir inevitablemente a una mayor atención de la actividad administrativa originaria, es decir, a la protección de los intereses generales, sin perjuicio del respeto a la ley*". (NIETO Alejandro, "*Régimen sancionador de las Administraciones públicas: últimas novedades. Pasos recientes del proceso sustantivador del Derecho Administrativo Sancionador*", QDL Estudios, Fundación Democracia y Gobierno Local, 14.06.2007, pág. 11).

Que, como corolario de lo expuesto, la naturaleza jurídica de las presentes actuaciones se circunscribe al derecho administrativo sancionatorio y, como inferencia de esta premisa, le son aplicables los principios rectores de esta rama del derecho.

Que en mérito a los fundamentos de hecho y derecho, plasmados en el análisis desarrollado, corresponde rechazar *in totum* el planteo de nulidad introducido por los sumariados.

## VI.- ANÁLISIS DE LOS CARGOS

Que a través de sus descargos -los que por economía procedimental se dan por íntegramente reproducidos- los sumariados solicitaron el rechazo de los cargos, puesto que, desde su valoración, los hechos advertidos en autos no constituyen una infracción administrativa y, por ende, debería ser rechazada la imputación efectuada a través de la Resolución de Apertura, toda vez que, según sostuvieron, se configura tanto una atipicidad objetiva como subjetiva en torno a esos hechos.

Que, de igual modo, al presentar su memorial, los sumariados ratificaron los planteos vertidos en sus descargos, todo ello con apoyo en la prueba producida en autos.

Que, por otro lado, se destaca que durante la etapa de investigación se incorporó la documental y las aclaraciones aportadas por los propios sumariados con motivo del requerimiento efectuado en el curso de la inspección in situ (fs. 6/7, fs. 8/11, contenido del pendrive de fs. 12, fs. 14/14 vta. y fs. 15); todo lo cual no ha sido cuestionado por los sumariados y, en consecuencia, posee plena eficacia probatoria.

Que, en vista de lo precedente, importa recordar que "*La prueba debe ser valorada en su conjunto, tratando de vincular armoniosamente sus distintos elementos...*" (Fenochietto -Arazi, "*Código Procesal Civil y Comercial de la Nación, comentado y concordado con el Código Procesal Civil y Comercial de la Provincia de Buenos Aires, Ed. Astrea, segunda quincena de julio de 1993,*

*Capital Federal*, Tomo 2, pág. 343).

Que, bajo tales parámetros, la prueba será integrada al análisis de los cargos junto con las valoraciones conferidas por los sumariados en sus respectivos descargos.

**vi.1.- Cargos formulados a PROFICIO y sus directores titulares al momento de los hechos observados por posible infracción al artículo 16, inciso j) del Capítulo II del Título VII de las NORMAS (N.T. 2013 y mod.)**

Que en fecha 18.01.2021, durante la inspección *in situ* en la sede de la Sociedad, el personal de este Organismo solicitó "*Copia de los legajos completos de los comitentes indicados en el punto 4 de la presente...*" (fs. 3/5).

Que, con motivo de ello, el Sr. GANAPOLSKY entregó la siguiente documentación: (i) planilla de datos personales de los comitentes en copia simple (fs. 8/11); y (ii) los legajos en formato PDF, grabado en un pendrive (fs. 12).

Que, sobre estos elementos particulares, la Resolución de Apertura (con sustento en el informe obrante a fs. 16/25 y, en el dictamen jurídico obrante a fs. 26/31), reprochó que no se encontraban explicitados los perfiles de riesgo de los inversores.

Que del análisis de los legajos entregados en formato PDF -grabados en el pendrive incorporado a fs. 12- resulta que: (i) el comitente N° 2081 tiene asignado un perfil de inversor "Alto"; (ii) el comitente N° 1409 tiene asignado un perfil de inversor "Alto"; (iii) el comitente N° 1831 tiene asignado un perfil de inversor "Mediano"; (iv) el comitente N° 1038 tiene asignado un perfil de inversor "Alto"; y (v) el comitente N° 1849 tiene un perfil de inversor "Alto".

Que, por consiguiente, el perfil de riesgo asignado -y debidamente identificado-, posee la conformidad del comitente, expresada a través de su firma.

Que, en consideración a lo expuesto, corresponde absolver a PROFICIO y sus directores titulares del cargo formulado por presunta infracción al artículo 16, inciso j) del Capítulo II del Título VII de las NORMAS (N.T. 2013 y mod.).

**vi.2.- Cargos formulados a PROFICIO y sus directores titulares al momento de los hechos observados por posible infracción al artículo 2°, incisos 15) y 19) de la Sección I del Título XI de las NORMAS (N.T. 2013 y mod.)**

Que la Resolución de Apertura, precisó que los sumariados no le asignaron a sus clientes un cupo operativo para su accionar, por lo que se habría incumplido con la determinación del perfil transaccional y su monitoreo.

Que la regla legal en análisis establece que: "*Los sujetos obligados mencionados en el artículo anterior, deberán remitir por medio de la Autopista de Información Financiera, en los términos del contenido de los Formularios que se identifican para cada caso en el Anexo I del presente Título, la siguiente información y documentación:*

15) *Perfiles Transaccionales (artículo 35 de la Resolución UIF N° 21/2018 y mod.) (...)* 19) *Sistemas Monitoreo Transaccional Análisis (artículo 36 de la Resolución UIF N° 21/2018 y mod.)*".

Que, al respecto, se observa que los incisos de la norma que brindaron sustento a los cargos cuyo incumplimiento se imputara, establecen la obligación de remitir por medio de la AIF: a) Perfiles transaccionales (inciso 15); y b) Sistemas Monitoreo Transaccional Análisis (inciso 19).

Que como puede advertirse, la norma presuntamente infringida no refiere a la obligación de asignar un cupo operativo a los clientes, sino a las obligaciones respecto a la información que

debe publicarse a través de la AIF, lo que no se relaciona con los hechos analizados en el expediente.

Que, en estos términos, corresponde absolver a PROFICIO y sus directores titulares, del cargo formulado por la presunta infracción a los incisos 15) y 19) del artículo 2° de la Sección I del Título XI de las NORMAS (N.T. 2013 y mod.).

**vi.3.- Cargos formulados a PROFICIO y sus directores titulares al momento de los hechos observados por posible infracción al artículo 15, inciso a) del Capítulo VII del Título VII de las NORMAS (N.T. 2013 y mod.)**

Que el artículo en estudio está integrado por una serie de reglas y requisitos que los agentes de liquidación y compensación se ven instados a cumplimentar con miras a contar con la estructura organizativa, operativa y de control adecuada al tipo, complejidad y volumen de negocio que desarrolla.

Que, en el caso de autos, a partir de la verificación *in situ*, se detectó que en varios legajos cotejados -con apertura en fechas 22.04.2020, 07.06.2020, 07.12.2020 y 15.01.2020- no figuraba documentación respaldatoria (constancia de cuentas bancarias; constancia de inscripción en AFIP; chequeos en listados de terroristas; documentación vinculada al origen de los fondos).

Que, por otro lado, se observó que el legajo N° 1038 poseía fecha de apertura 15.01.2021 pero habría ejecutado operaciones con anterioridad a ello.

Que, mediante la compulsión de la documentación aportada por los sumariados en el curso de la verificación, los legajos responden al: (i) Comitente N° 1409 (apertura de fecha 07.06.2020); (ii) Comitente N° 1849 (apertura de fecha 07.12.2020); (iii) Comitente N° 2081 (apertura de fecha 22.04.2020); y (iv) Comitente N° 1038 (apertura de fecha 15.01.2021).

Que, de la documentación acompañada junto con el descargo, se aprecia que, en rigor de verdad, el legajo del Comitente N° 1038 posee fecha de apertura 13.03.2012 -ver contenido de CD obrante a fs. 149, archivo en carpeta Punto 3 denominado "Escaneo (3)". Asimismo, a fs. 121 (informe del Ing. Presman), surgen registros en el servidor de PROFICIO para el comitente N° 1038, con fecha 11.01.2019, por lo que el hecho aquí observado, no configura un quebranto a la normativa.

Que en cuanto la ausencia de documentación respaldatoria en los legajos importa observar que la clase de elementos detallados no guarda estricta relación con los recaudos exigidos por la regla legal en estudio y, en última instancia, responden a un análisis en materia de Prevención de Lavado de Activos Financieros y Financiación del Terrorismo (Título XI de las NORMAS N.T. 2013 y mod.), excediendo el marco del presente procedimiento sumarial.

Que, como resultado del estudio aquí desplegado, corresponde absolver a PROFICIO y sus directores titulares al momento de los hechos observados del cargo formulado por posible infracción al artículo 15, inciso a) del Capítulo VII del Título VII de las NORMAS (N.T. 2013 y mod.).

**vi.4.- Cargos formulados a PROFICIO y sus directores titulares al momento de los hechos observados por posible infracción al artículo 11 del Capítulo II del Título VII de las NORMAS (N.T. 2013 y mod.)**

Que en la Resolución de Apertura se indicó que los clientes estarían operando sin fondos, lo que podría implicar que el agente estaría prestando el dinero para financiar la operación, pudiendo implicar ello un posible financiamiento encubierto.

Que con relación a este cargo, los sumariados sostuvieron en su Descargo que "*(...) el mero hecho de dar curso a una orden de un cliente sin saldo suficiente al momento de colocar una orden*

no encuadra como 'financiamiento' (...) ninguna restricción se desprende de esa norma para dar curso a órdenes por cantidades de títulos que, al momento de colocar la orden, el cliente no tiene (...) la norma supuestamente infringida no prohíbe dar curso a órdenes de clientes que, al momento de colocar ellas, no tienen los fondos por el monto objeto de la operación correspondiente a tal orden (...) en ninguna de las operaciones investigadas el cliente tuvo saldo negativo al finalizar su operatoria (...) no debe soslayarse que las operaciones aquí investigadas fueron realizadas en el segmento garantizado (...) resultaría aplicable en este caso la excepción del inciso b) de la norma supuestamente infringida." (fs. 215/218).

Que, de acuerdo con lo establecido en la norma bajo análisis, salvo por las excepciones expresamente contempladas, "Los ALyC no podrán conceder financiamiento ni otorgar préstamos a clientes propios, a AN o a clientes de AN, ni a clientes del AAGI, incluso a través de la cesión de derechos (...)" (cnfr. artículo 11 del Capítulo II, del Título VII de las NORMAS (N.T. 2013 y mod.).

Que, a fs. 418/439 obra el dictamen de la Subgerencia de Sumarios por Incumplimientos Normativos -al que se remite por economía procedimental- en el que analizados los antecedentes de autos y, particularmente la documentación aportada por la Sociedad en soporte PDF y EXCEL grabada en el pendrive incorporado a fs. 12 (boletos de operaciones de los comitentes para el lapso comprendido entre los días 11.01.2021 y 15.01.2021; Histórico Cuenta Corriente en Pesos, Dólar Mep y Cable, para el período comprendido entre los días 11.01.2021 y 15.01.2021) se verificó que al liquidarse las operaciones observadas para los comitentes en muestra, en tan sólo dos casos se detectó la existencia de saldo negativo, pero en concepto de "gastos provenientes de la operatoria", siendo ello un supuesto de excepción contemplado por la regla en estudio.

Que, por consiguiente, corresponde absolver a PROFICIO y sus directores titulares al momento de los hechos, del cargo formulado por presunta infracción al artículo 11, del Capítulo II, del Título VII de las NORMAS (N.T. 2013 y mod.).

**vi.5.- Cargos formulados a PROFICIO y sus directores titulares al momento de los hechos observados por posible infracción al artículo 16, incisos a), b) y f) del Capítulo II del Título VII de las NORMAS (N.T. 2013 y mod.).**

Que la norma presuntamente infringida impone una serie de deberes que los agentes, han de cumplimentar con relación a sus clientes: (a) actuar con honestidad, imparcialidad, profesionalidad, diligencia y lealtad para el mejor interés de los clientes; (b) tener un conocimiento de los clientes que les permita evaluar su experiencia y objetivos de inversión adecuar sus servicios a tales fines, arbitrando los medios y procedimientos necesarios a estos efectos; y (c) evitar toda práctica que pueda inducir a engaño o del alguna forma viciar el consentimiento de sus contrapartes u otros participantes en el mercado.

Que, con sustento en la presunta actividad de financiamiento, al haberse dictado la Resolución de Apertura del Sumario, se concluyó que los sumariados habrían incurrido en diversas inobservancias a la norma en estudio.

Que, no obstante, a través del desarrollo y análisis vertido en el apartado anterior se concluyó que no ha existido una actividad de financiamiento por parte de los sumariados, por lo tanto, corresponde absolver a PROFICIO y sus directores titulares del cargo formulado por posible infracción al artículo 16, incisos a), b) y f) del Capítulo II del Título VII de las NORMAS (N.T. 2013 y mod.).

**vi.6.- Cargos formulados a PROFICIO y sus directores titulares al momento de los hechos observados por posible infracción al artículo 9° del Capítulo II del Título VII de las NORMAS (N.T. 2013 y mod.).**

Que la Resolución de Apertura, observó que los clientes no poseerían cuenta en el exterior a fin de que se le depositen los Dólares liquidados por modalidad Cable.

Que "(...) las liquidaciones de las operaciones instruidas por los clientes en el exterior se producen en la cuenta bancaria de titularidad del Agente -que el ALyC presta a sus clientes- lo que podría significar una infracción a los deberes de separación e individualización de los activos y las cuentas propias del Agente y la de sus clientes".

Que "(...) el mecanismo reseñado anteriormente no garantizará que los fondos propios del Agente se encuentren separados de los de sus clientes, ni tampoco se acreditan mecanismos eficientes para proteger el interés de los inversores en caso de que las cuentas del exterior del Agente resulten restringidas o embargadas en su operatoria por cualquier motivo".

Que la norma bajo análisis refería que "El ALyC deberá abrir la cantidad de cuentas de custodia de valores negociables que sean necesarias a los fines de mantener una clara separación e individualización de los activos propios del ALyC, de los activos de clientes propios del ALyC, de los activos de los AN, de los de los clientes de cada AN así como de los clientes del AAGI...".

Que al respecto se destaca que de acuerdo con lo que surge de la resolución de apertura de sumario el hecho observado no se relaciona con la cantidad de cuentas de custodia de valores negociables abiertas por el ALyC.

Que la norma continuaba diciendo: "En relación al depósito de los fondos, el ALyC deberá al menos abrir DOS

(2) cuentas bancarias a los efectos de mantener segregados los fondos afectados al giro de su actividad comercial, de aquellos fondos provenientes o aplicados a operaciones de sus clientes y los fondos provenientes o aplicados a operaciones por cuenta propia".

Que, en consecuencia, la norma exigía que el ALyC tuviera para el giro de su actividad comercial, una cuenta bancaria diferenciada de la o las cuenta/as destinadas a los fondos provenientes o aplicados a las operaciones bursátiles.

Que, en este sentido, no se encuentra acreditado en autos que la Sociedad tuviese actividad comercial en el exterior.

Que, en virtud de los fundamentos precedentes, corresponde absolver a PROFICIO y sus directores titulares al momento de los hechos del cargo formulado por posible infracción al artículo 9° del Capítulo II del Título VII de las NORMAS (N.T. 2013 y mod.).

**vi.7.- Cargo formulado a los directores titulares de PROFICIO al momento de los hechos observados, por posible infracción al artículo 59 de la Ley N° 19.550.**

Que, según el análisis desplegado en los apartados anteriores, no se han verificado incumplimientos a las normas conforme los cargos oportunamente formulados, fundamento por el cual, mal podría considerarse que los directores titulares de PROFICIO obraron en contravención a lo previsto por el artículo 59 de la Ley N° 19.550.

Que, por lo tanto, corresponde absolver a los directores titulares de PROFICIO del cargo formulado por posible infracción al artículo 59 de la Ley N° 19.550.

**vi.8.- Cargo formulado al síndico titular de PROFICIO al momento de los hechos observados, por presunto incumplimiento al artículo 294, inciso 9°), de la Ley N° 19.550.**

Que, por las mismas razones expuestas en el apartado vi.7.-, no existen fundamentos a fin de considerar que el síndico de la

firma sumariada, ha obrado en contravención a lo previsto por el artículo 294, inciso 9°), de la Ley N° 19.550.

Que, de acuerdo con lo expuesto, corresponde absolver al síndico titular de PROFICIO del cargo formulado por posible incumplimiento al artículo 294, inciso 9°), de la Ley N° 19.550.

## VII.- CONCLUSIÓN

Que, en virtud del análisis que antecede, se concluye que no se ha verificado que las normas que sustentaron los cargos formulados por la Resolución de Apertura RRFCO-2021-155-APN-DIR#CNV hayan sido infringidas.

Que, la presente Resolución se dicta en ejercicio de las atribuciones conferidas por los artículos 19, 132 y cctes. de la Ley N° 26.831 (y mod.).

Por ello,

LA COMISIÓN NACIONAL DE VALORES  
RESUELVE:

ARTÍCULO 1°.- RECHAZAR íntegramente el planteo de nulidad incoado en autos.

ARTÍCULO 2°.- ABSOLVER a PROFICIO INVESTMENT S.A. (C.U.I.T. N° 30-71104191-1) y a sus directores titulares al momento de los hechos analizados Sres. Eduardo Juan Javier GANAPOLSKY (D.N.I. N° 21.511.712), Alejandro Guillermo HENKE (D.N.I. N° 14.621.422) y Sra. Silvia Verónica TRIACA (D.N.I. N° 21.003.138) de los cargos formulados con sustento en una posible infracción a los artículos 9° del Capítulo II del Título VII de las NORMAS (N.T. 2013 y mod.); 11 del Capítulo II del Título VII de las NORMAS (N.T. 2013 y mod.); 16, incisos a), b), f) y j) del Capítulo II del Título VII de las NORMAS (N.T. 2013 y mod.); 15, inciso a) del Capítulo VII del Título VII de las NORMAS (N.T. 2013 y mod.); 2°, incisos 15) y 19) de la Sección I del Título XI de las NORMAS (N.T. 2013 y mod.); y 59 de la Ley N° 19.550.

ARTÍCULO 3°.- ABSOLVER al síndico titular de PROFICIO INVESTMENT S.A. al momento de los hechos, Sr. Sergio Ernesto BORSALINO (D.N.I. N° 20.267.750), del cargo formulado por presunta infracción al artículo 294, inciso 9°) de la Ley N° 19.550.

ARTÍCULO 4°.- Notificar a todos los sumariados con copia autenticada de la presente Resolución.

ARTÍCULO 5°.- Notificar con copia autenticada de la presente Resolución a la Gerencia de Inspecciones e Investigaciones, a la Gerencia de Agentes y Mercados y, a BOLSAS Y MERCADOS ARGENTINOS S.A. a los efectos de publicar la Resolución que se adopta en su Boletín Diario, e incorporarla en el sitio web del Organismo ([www.argentina.gob.ar/cnv](http://www.argentina.gob.ar/cnv)).

**Sonia Fabiana Salvatierra**  
Vocal  
Directorio  
Comisión Nacional de Valores

**Patricia Noemi Boedo**  
Vicepresidente  
Directorio  
Comisión Nacional de Valores

**Roberto Emilio Silva**  
Presidente

## HORARIOS DE FUNCIONAMIENTO DE LOS DISTINTOS SERVICIOS

### RECINTO DE SOCIOS

Sarmiento 299

10 a 18 hs.

### BIBLIOTECA

Sala de lectura

10 a 18 hs.

Consultas, entrega diario "La Bolsa"  
suscriptores

10 a 18 hs.

### HEMEROTECA

10 a 18 hs.

### CONTADURÍA

Caja

Registro de Contratos

11 a 16 hs.

### ADMINISTRACIÓN

25 de Mayo 347 2° entpiso

Tramitación solicitudes de socios

Suscripciones al Boletín Diario y/o

Boletín Semanal "La Bolsa"

10 a 16 hs.

Compras

10 a 18 hs.

### SECRETARÍA ADMINISTRATIVA Y EVENTOS

Consultas en general

10 a 18 hs.

### BOLETÍN

T.E. 4316-7084

Recepción

edictos, Publicidad, Títulos Perdidos, etc.

Sarmiento 299 piso 2°

11 a 16 hs.

### VALORES MOBILIARIOS

T.E. 4316-7159 Fax 4316-7121

Atención sociedades que cotizan,

recepción documentación, etc.

Sarmiento 299 piso 2°

10 a 18hs.

### BALANCES

T.E. 4316-7100 Fax 4316-7128

Recepción Balances sociedades

y demás documentación contable

Sarmiento 299 piso 2°

10 a 18 hs.

### INFORMACIÓN SOCIETARIA

T.E. 4316-7100 Fax 4316-7121/7128

Recepción información relevante de

Sociedades que cotizan

Sarmiento 299 piso 2°

10 a 18hs.

### HORARIO DE OPERACIONES

11 a 17hs.

### SESIÓN CONTINUA DE NEGOCIACIÓN

11 a 17hs.

### CONMUTADOR BOLSA

4316-7000

## INFORMACIONES DE BYMA S.A.

NEGOCIACION ELECTRONICA CON CONCERTACION  
AUTOMATICA DE OPERACIONES  
PRIORIDAD PRECIO-TIEMPO  
(PPT)

## Arreglos de Operaciones

## -Alta y Bajas-

Bolsas y Mercados Argentinos S.A. remitió el día 27.09.2024, los arreglos de Negociación Electrónica con Concertación Automática de Operaciones Prioridad Precio-Tiempo (PPT) que seguidamente se detallan:

## Alta de Operaciones

Especie	Vto.	Cantidad	Precio	Fecha Oper.	Fecha Liq.
PESOS	1 Días	575.000.000	39,00%	26.09.24	27.09.24
PESOS	1 Días	200.000.000	39,00%	26.09.24	27.09.24
PESOS	1 Días	2.272.000.000	38,25%	26.09.24	27.09.24
DOLAR	1 Días	315.000	4,00%	26.09.24	27.09.24
PESOS	1 Días	7.000.000	38,00%	26.09.24	27.09.24
PESOS	1 Días	250.000.000	39,00%	26.09.24	27.09.24
PESOS	1 Días	33.000.000	39,00%	26.09.24	27.09.24

## Baja de Operaciones

Especie	Vto.	Cantidad	Precio	Fecha Oper.	Fecha Liq.
YPFD	1 Días	2.953	2,60%	26.09.24	27.09.24

PUBLICACION DE PROSPECTOS Y  
DIFUSION DE INFORMACION

## BOLSA DE COMERCIO DE BUENOS AIRES

## PAGO DE DIVIDENDOS

Se recuerda a las sociedades cotizantes de acciones que dispongan abonar capitalizaciones o dividendos, que los avisos por los cuales se comunica a esta Bolsa la puesta a disposición de los fondos deben ser presentados por lo menos con cinco (5) días hábiles de anticipación a la fecha de pago, de acuerdo con lo establecido por los artículos 85 y 87 del Reglamento de Cotización.

La comunicación oficial por parte de las sociedades de la puesta a disposición de los fondos o valores con la debida anticipación es imprescindible a los efectos del cálculo de la paridad técnica, que debe realizarse con una antelación de 72 horas hábiles del día de comienzo del pago.

BOLSAS Y MERCADOS ARGENTINOS S.A.  
SUBSISTEMA DE OPCIONES  
ANALISIS DE POSICIONES LANZADORAS  
SERIES DE COMPRA EXPRESADO EN V\$N  
Fecha de la rueda 26/09/2024

Serie	Especie	Códigos	Cubierto	Opuesto	Cruzado	Descubierto
<b>ALUAR ALUMINIO ARGENTINO S.A.</b>						
ALUC1000DI			400,00	6.000,00	0,00	8.300,00
ALUC1000OC			97.000,00	63.300,00	0,00	72.600,00
ALUC1050DI			15.300,00	1.800,00	1.000,00	200,00
ALUC1050OC			35.100,00	0,00	0,00	25.500,00
ALUC1100OC			364.400,00	600,00	0,00	9.500,00
ALUC1300OC			4.400,00	0,00	0,00	1.300,00
ALUC1400DI			500,00	0,00	0,00	0,00
ALUC1500DI			10.000,00	300,00	0,00	0,00
ALUC500.OC			1.298.600,00	100,00	67.174,00	618.226,00
ALUC550.DI			6.100,00	6.800,00	0,00	83.100,00
ALUC700.DI			968.900,00	0,00	27.300,00	201.100,00
ALUC700.OC			58.400,00	17.600,00	0,00	1.000,00
ALUC800.OC			50.200,00	38.400,00	1.818,00	148.182,00
ALUC850.OC			1.400,00	1.200,00	0,00	1.200,00
ALUC900.DI			1.900,00	0,00	0,00	200,00
ALUC900.FE			7.600,00	6.500,00	0,00	228.200,00
ALUC900.OC			36.500,00	13.300,00	0,00	28.300,00
ALUC950.OC			29.600,00	54.100,00	0,00	20.700,00
<b>Total:</b>			<b>2.986.300,00</b>	<b>210.000,00</b>	<b>97.292,00</b>	<b>1.447.608,00</b>
<b>BANCO BBVA ARGENTINA S.A.</b>						
BBAC3400OC			0,00	0,00	0,00	200,00
BBAC4000OC			0,00	0,00	0,00	200,00
BBAC4400OC			100,00	0,00	0,00	200,00
BBAC4600OC			100,00	0,00	0,00	400,00
<b>Total:</b>			<b>200,00</b>	<b>0,00</b>	<b>0,00</b>	<b>1.000,00</b>
<b>BANCO COMAFI S.A.</b>						
AMZC1100OC			100,00	0,00	0,00	0,00
<b>Total:</b>			<b>100,00</b>	<b>0,00</b>	<b>0,00</b>	<b>0,00</b>
<b>BANCO COMAFI S.A.</b>						
VSTC170000			0,00	0,00	0,00	40,00
<b>Total:</b>			<b>0,00</b>	<b>0,00</b>	<b>0,00</b>	<b>40,00</b>
<b>BANCO HIPOTECARIO S.A.</b>						
BHIC179570			2.700,00	0,00	0,00	0,00
BHIC239570			473.200,00	0,00	0,00	0,00
BHIC349570			66.000,00	5.800,00	0,00	0,00
BHIC36941D			3.400,00	0,00	0,00	0,00
BHIC379290			21.900,00	1.700,00	0,00	0,00
BHIC38941D			400,00	0,00	0,00	0,00
BHIC399290			700,00	0,00	0,00	0,00
BHIC40941D			13.200,00	0,00	0,00	2.100,00
BHIC419290			192.200,00	2.700,00	0,00	0,00
BHIC42941D			2.500,00	0,00	0,00	0,00
BHIC440.OC			1.400,00	0,00	0,00	0,00
BHIC44941D			2.700,00	0,00	0,00	0,00
BHIC460.FE			800,00	0,00	0,00	0,00
BHIC46941D			11.200,00	0,00	0,00	0,00
BHIC480.FE			1.000,00	0,00	0,00	0,00
BHIC480.OC			3.300,00	0,00	0,00	0,00
BHIC48941D			5.700,00	4.500,00	0,00	0,00
BHIC50941D			2.700,00	500,00	0,00	0,00
BHIC52941D			1.000,00	0,00	0,00	0,00
BHIC52941O			100,00	0,00	0,00	0,00
BHIC54941D			4.900,00	0,00	0,00	0,00
<b>Total:</b>			<b>811.000,00</b>	<b>15.200,00</b>	<b>0,00</b>	<b>2.100,00</b>
<b>BANCO MACRO S.A.</b>						
BMAC586070			0,00	100,00	0,00	200,00
BMAC626070			0,00	0,00	0,00	200,00
BMAC6600OC			0,00	0,00	0,00	100,00
BMAC7200OC			0,00	0,00	0,00	100,00
BMAC7600OC			200,00	0,00	0,00	0,00
BMAC7800OC			1.600,00	0,00	0,00	0,00
BMAC8000DI			100,00	0,00	0,00	0,00
BMAC8000OC			1.400,00	100,00	0,00	100,00
<b>Total:</b>			<b>3.300,00</b>	<b>200,00</b>	<b>0,00</b>	<b>700,00</b>
<b>BOLSAS Y MERCADOS ARGENTINOS S.A. (BYMA)</b>						
BYMC260.DI			72.600,00	0,00	0,00	85.500,00
BYMC280.OC			10.000,00	0,00	0,00	0,00
BYMC300.OC			1.000,00	0,00	0,00	22.000,00
BYMC340.OC			7.500,00	0,00	0,00	14.000,00
BYMC360.DI			0,00	0,00	0,00	300,00
BYMC400.FE			2.500,00	0,00	0,00	0,00
BYMC400.OC			2.500,00	0,00	0,00	0,00
<b>Total:</b>			<b>96.100,00</b>	<b>0,00</b>	<b>0,00</b>	<b>121.800,00</b>
<b>CENTRAL COSTANERA SOCIEDAD ANONIMA</b>						
CECC320.OC			100,00	0,00	0,00	0,00





Serie	Códigos	Cubierto	Opuesto	Cruzado	Descubierto
<b>CENTRAL PUERTO S.A.</b>					
CEPV1100DI		0,00	0,00	0,00	10.000,00
CEPV1200FE		0,00	0,00	0,00	7.200,00
CEPV1300DI		0,00	0,00	0,00	300,00
CEPV1300OC		0,00	0,00	0,00	100,00
<b>Total:</b>		<b>0,00</b>	<b>0,00</b>	<b>0,00</b>	<b>17.600,00</b>
<b>CRESUD S.A.</b>					
CREV1000OC		0,00	400,00	0,00	3.800,00
CREV1050FE		0,00	0,00	0,00	300,00
CREV1200OC		0,00	0,00	0,00	400,00
CREV84945O		0,00	0,00	0,00	300,00
CREV89945O		0,00	0,00	0,00	200,00
CREV99945O		0,00	100,00	0,00	3.400,00
<b>Total:</b>		<b>0,00</b>	<b>500,00</b>	<b>0,00</b>	<b>8.400,00</b>
<b>EMPRESA DISTRIB. Y COMERCIALIZADORA NORTE S.A. (EDENOR S.A.)</b>					
EDNV1200FE		0,00	0,00	0,00	31.000,00
EDNV1300FE		0,00	200,00	0,00	8.400,00
EDNV1300OC		0,00	0,00	0,00	100,00
EDNV1400FE		0,00	0,00	0,00	1.000,00
EDNV900.OC		0,00	2.000,00	0,00	300,00
<b>Total:</b>		<b>0,00</b>	<b>2.200,00</b>	<b>0,00</b>	<b>40.800,00</b>
<b>GRUPO FINANCIERO GALICIA S.A.</b>					
GFGV29581O		0,00	169.000,00	0,00	6.133.800,00
GFGV31081O		0,00	390.300,00	0,00	355.300,00
GFGV3150DI		0,00	700,00	0,00	1.500,00
GFGV3150OC		0,00	192.800,00	0,00	50.500,00
GFGV32581O		0,00	546.700,00	0,00	681.600,00
GFGV35581O		0,00	868.100,00	0,00	453.800,00
GFGV36464D		0,00	0,00	0,00	100,00
GFGV3750OC		0,00	1.042.400,00	0,00	303.400,00
GFGV37522O		0,00	904.600,00	0,00	321.700,00
GFGV37964D		0,00	600,00	0,00	100,00
GFGV38581O		0,00	2.379.800,00	0,00	1.357.000,00
GFGV4050DI		0,00	100,00	0,00	1.800,00
GFGV41973O		0,00	1.362.091,00	0,00	453.809,00
GFGV42581O		0,00	1.509.700,00	0,00	798.900,00
GFGV44581O		0,00	1.520.569,00	0,00	1.220.931,00
GFGV4600DI		0,00	3.900,00	0,00	1.000,00
GFGV46581O		0,00	1.677.300,00	0,00	663.100,00
GFGV48581O		0,00	925.000,00	0,00	1.194.300,00
GFGV5000DI		0,00	0,00	0,00	1.100,00
GFGV50964D		0,00	2.000,00	0,00	0,00
GFGV51973O		0,00	913.600,00	0,00	1.558.700,00
GFGV53973O		0,00	243.446,00	0,00	1.050.154,00
GFGV5400DI		0,00	100,00	0,00	5.000,00
GFGV56964O		0,00	535.150,00	0,00	276.550,00
GFGV6000OC		0,00	118.600,00	0,00	16.100,00
GFGV60964O		0,00	500,00	0,00	3.700,00
GFGV6200FE		0,00	0,00	0,00	200,00
GFGV6400OC		0,00	0,00	0,00	4.200,00
GFGV6600OC		0,00	0,00	0,00	0,00
GFGV6800OC		0,00	0,00	0,00	500,00
GFGV7000OC		0,00	0,00	0,00	0,00
GFGV7200OC		0,00	0,00	0,00	0,00
GFGV7400OC		0,00	0,00	0,00	0,00
<b>Total:</b>		<b>0,00</b>	<b>15.307.056,00</b>	<b>0,00</b>	<b>16.908.844,00</b>
<b>GRUPO SUPERVIELLE S.A.</b>					
SUPV1300OC		0,00	0,00	0,00	1.000,00
SUPV1900OC		0,00	0,00	0,00	300,00
<b>Total:</b>		<b>0,00</b>	<b>0,00</b>	<b>0,00</b>	<b>1.300,00</b>
<b>PAMPA ENERGIA S.A.</b>					
PAMV1900DI		0,00	0,00	0,00	300,00
PAMV2140OC		0,00	0,00	0,00	30.000,00
PAMV2380OC		0,00	200,00	0,00	24.900,00
PAMV2490OC		0,00	1.400,00	0,00	16.500,00
PAMV2600OC		0,00	3.700,00	0,00	13.700,00
PAMV2710DI		0,00	0,00	0,00	700,00
PAMV2710OC		0,00	2.300,00	0,00	35.400,00
PAMV2820OC		0,00	1.300,00	0,00	19.900,00
PAMV2930OC		0,00	100,00	0,00	38.000,00
PAMV3040OC		0,00	1.000,00	0,00	36.100,00
PAMV3200OC		0,00	700,00	0,00	300,00
<b>Total:</b>		<b>0,00</b>	<b>10.700,00</b>	<b>0,00</b>	<b>215.800,00</b>
<b>SOCIEDAD COMERCIAL DEL PLATA S.A.</b>					
COMV102.OC		0,00	0,00	0,00	1.900,00
COMV113.OC		0,00	0,00	0,00	2.100,00
COMV123.OC		0,00	236.500,00	0,00	907.100,00
COMV128.OC		0,00	6.000,00	0,00	0,00
COMV134.OC		0,00	5.000,00	0,00	0,00
COMV140.OC		0,00	1.000,00	0,00	0,00
COMV152.OC		0,00	0,00	0,00	112.900,00
COMV158.OC		0,00	11.000,00	0,00	0,00
COMV164.OC		0,00	31.300,00	0,00	0,00
COMV172.OC		0,00	1.200,00	0,00	0,00
COMV180.OC		0,00	147.000,00	0,00	21.100,00
COMV188.DI		0,00	2.400,00	0,00	60.300,00

Serie	Códigos	Cubierto	Opuesto	Cruzado	Descubierto
COMV188.OC		0,00	284.300,00	0,00	410.600,00
COMV196.DI		0,00	300,00	0,00	0,00
COMV196.OC		0,00	92.600,00	0,00	1.240.400,00
COMV205.DI		0,00	0,00	0,00	500,00
COMV205.OC		0,00	105.600,00	0,00	582.400,00
COMV210.DI		0,00	700,00	0,00	13.800,00
COMV210.OC		0,00	226.300,00	0,00	561.200,00
COMV220.DI		0,00	0,00	0,00	0,00
COMV220.OC		0,00	162.400,00	0,00	142.900,00
COMV230.DI		0,00	100,00	0,00	0,00
COMV230.FE		0,00	0,00	0,00	33.400,00
COMV230.OC		0,00	102.200,00	0,00	47.500,00
COMV240.DI		0,00	500,00	0,00	100,00
COMV240.OC		0,00	58.800,00	0,00	293.500,00
COMV250.DI		0,00	100,00	0,00	0,00
COMV250.OC		0,00	195.600,00	0,00	122.800,00
COMV260.OC		0,00	8.300,00	0,00	156.500,00
COMV270.DI		0,00	0,00	0,00	2.000,00
COMV270.FE		0,00	0,00	0,00	14.700,00
COMV270.OC		0,00	15.700,00	0,00	279.300,00
COMV280.FE		0,00	0,00	0,00	100,00
COMV280.OC		0,00	9.700,00	0,00	28.700,00
COMV290.DI		0,00	0,00	0,00	100,00
COMV290.OC		0,00	200,00	0,00	42.800,00
COMV300.DI		0,00	0,00	0,00	1.100,00
COMV300.FE		0,00	0,00	0,00	200,00
COMV300.OC		0,00	12.800,00	0,00	80.200,00
COMV310.DI		0,00	0,00	0,00	400,00
COMV340.OC		0,00	100,00	0,00	700,00
<b>Total:</b>		<b>0,00</b>	<b>1.717.700,00</b>	<b>0,00</b>	<b>5.161.300,00</b>
<b>TERNIUM ARGENTINA SOCIEDAD ANONIMA</b>					
TXAV1000DI		0,00	0,00	0,00	0,00
TXAV1000OC		0,00	0,00	0,00	100,00
TXAV1100OC		0,00	0,00	0,00	500,00
TXAV550.OC		0,00	0,00	0,00	39.700,00
TXAV800.DI		0,00	0,00	0,00	1.000,00
TXAV800.FE		0,00	0,00	0,00	30.000,00
TXAV800.OC		0,00	0,00	0,00	10.700,00
TXAV850.DI		0,00	200,00	0,00	137.500,00
TXAV850.OC		0,00	0,00	0,00	119.100,00
TXAV900.DI		0,00	0,00	0,00	100,00
TXAV900.OC		0,00	0,00	0,00	300,00
TXAV950.DI		0,00	0,00	0,00	0,00
TXAV950.OC		0,00	0,00	0,00	100,00
<b>Total:</b>		<b>0,00</b>	<b>200,00</b>	<b>0,00</b>	<b>339.100,00</b>
<b>TRANSENER CIA. DE TRANSP. DE ENERGIA ELECTR. EN ALTA TENSION S.A.</b>					
TRAV1300OC		0,00	0,00	0,00	17.800,00
TRAV1400FE		0,00	0,00	0,00	10.000,00
TRAV1400OC		0,00	0,00	0,00	6.500,00
TRAV1500OC		0,00	0,00	0,00	500,00
TRAV1600DI		0,00	0,00	0,00	28.800,00
TRAV1600OC		0,00	0,00	0,00	200,00
TRAV1700OC		0,00	0,00	0,00	300,00
TRAV1800OC		0,00	0,00	0,00	500,00
TRAV2000OC		0,00	0,00	0,00	100,00
<b>Total:</b>		<b>0,00</b>	<b>0,00</b>	<b>0,00</b>	<b>64.700,00</b>
<b>TRANSPORTADORA DE GAS DEL SUR S.A.</b>					
TGSV3900OC		0,00	0,00	0,00	9.600,00
TGSV4000OC		0,00	0,00	0,00	2.200,00
TGSV4100OC		0,00	0,00	0,00	2.100,00
TGSV4400FE		0,00	0,00	0,00	2.100,00
TGSV4400OC		0,00	0,00	0,00	2.300,00
TGSV4500FE		0,00	0,00	0,00	2.100,00
TGSV4500OC		0,00	0,00	0,00	20.000,00
<b>Total:</b>		<b>0,00</b>	<b>0,00</b>	<b>0,00</b>	<b>40.400,00</b>
<b>YPF S.A.</b>					
YPFV18800O		0,00	300,00	0,00	15.500,00
YPFV21500O		0,00	0,00	0,00	7.500,00
YPFV23500O		0,00	0,00	0,00	5.700,00
YPFV24600O		0,00	0,00	0,00	2.100,00
YPFV25700O		0,00	0,00	0,00	5.500,00
YPFV26800D		0,00	0,00	0,00	100,00
YPFV26800O		0,00	300,00	0,00	4.900,00
YPFV27900D		0,00	0,00	0,00	500,00
YPFV27900O		0,00	300,00	0,00	2.300,00
YPFV29000O		0,00	300,00	0,00	6.100,00
YPFV30100O		0,00	200,00	0,00	500,00
YPFV31600O		0,00	0,00	0,00	300,00
YPFV33100O		0,00	0,00	0,00	0,00
<b>Total:</b>		<b>0,00</b>	<b>1.400,00</b>	<b>0,00</b>	<b>51.000,00</b>
<b>Total series de venta:</b>		<b>0,00</b>	<b>17.079.356,00</b>	<b>0,00</b>	<b>23.397.344,00</b>

## ASAMBLEAS A REALIZARSE

## SOCIEDADES QUE COTIZAN ACCIONES

Sociedad	Domicilio donde se realizará la Asamblea	Característica	Fecha	Hora	Fecha Publicación Convocatoria	Fecha Cierre Depósito Acciones	Hora
<b>Sociedad Anónima Importadora y Exportadora de la Patagonia</b>	Av. Leandro N. Alem 1134, piso 8, Ciudad Autónoma de Buenos Aires (sede social)	Ord.	03/10	10.00	30/08/2024	(2) 27/09/2024	15.00
<b>Fiplasto S.A.</b>	Se celebrará a distancia mediante el sistema Microsoft Teams	Ord. / Ext. 1ª 2ª (Ord.)	08/10 08/10	15.00 16.00	10/09/2024 10/09/2024	(6) 02/10/2024 (6) 02/10/2024	18.00 18.00
<b>Ferrum S.A. de Cerámica y Metalurgia</b>	Se celebrará a distancia mediante la plataforma virtual "Zoom"	Ord. / Ext. 1ª 2ª	16/10 16/10	10.00 11.00	12/09/2024 12/09/2024	(13) 11/10/2024 (13) 11/10/2024	— —
<b>Edesa Holding S.A.</b>	Ortiz de Ocampo 3302, Módulo 3, piso 4º, oficina 23, Ciudad Autónoma de Buenos Aires	Ord. 1ª	22/10	14.00	17/09/2024	(17) 16/10/2024	17.00
<b>Continental Urbana S.A.I.</b>	Cerrito 866, 6º piso, Ciudad Autónoma de Buenos Aires	Ord.	23/10	9.00	—	(18) 17/10/2024	15.30
<b>Compañía Introdutora de Buenos Aires S.A.</b>	Se celebrará a distancia mediante la plataforma Microsoft Teams	Ord. / Ext. 1ª	24/10	10.00	26/09/2024	(1) 18/10/2024	16.00
<b>ALUAR Aluminio Argentino S.A.I.C.</b>	San Martín 920, Entre Piso, Ciudad Autónoma de Buenos Aires (Hotel Dazzler Tower)	Ord.	24/10	15.00	09/09/2024	(12) 18/10/2024	16.00
<b>Garovaglio y Zorraquín S.A.</b>	Marcelo T. de Alvear 742, Hotel Sheltown, Salón Renoir, Ciudad Autónoma de Buenos Aires	Ord. / Ext. 1ª	24/10	10.00	—	(20) 18/10/2024	17.00
<b>IRSA Inversiones y Representaciones S.A.</b>	A distancia desde la sede social sita en Carlos María Della Paolera 261 Piso 9 de la Ciudad Autónoma de Buenos Aires	Ord. / Ext. 1ª 2ª	28/10 28/10	12.00 13.00	16/09/2024 16/09/2024	(16) 22/10/2024 (16) 22/10/2024	15.00 15.00
<b>Cresud S.A.C.I.F y A.</b>	Carlos María Della Paolera 261 Piso 9 de la Ciudad Autónoma de Buenos Aires (sede social)	Ord. / Ext. 1ª 2ª	28/10 28/10	14.00 15.00	16/09/2024 16/09/2024	(15) 22/10/2024 (15) 22/10/2024	15.00 15.00
<b>Carlos Casado S.A.</b>	Av. Leandro N. Alem 855 Piso 15 de la Ciudad Autónoma de Buenos Aires (sede social)	Ord. / Ext.	30/10	12.00	12/09/2024	(14) 24/10/2024	—
<b>Matba Rofex S.A.</b>	Córdoba 1402, Rosario, Provincia de Santa Fe	Ord. / Ext. 1ª 2ª (Ord)	30/10 30/10	17.00 18.00	— —	— —	— —
<b>Patricios S.A.I.C.</b>	—	Ord.	31/10	—	—	—	—

## SOCIEDADES QUE COTIZAN OBLIGACIONES NEGOCIABLES

<b>Tarjetas del Mar S.A.</b>	Sede Social	Ord.	02/10	17.00	—	—	—
<b>Futuros y Opciones.com S.A.</b>	Se celebrará a distancia	Ord.	02/10	15.00	—	(7)	—
<b>MSU S.A.</b>	—	Ord. / Ext.	03/10	12.00	—	—	—
<b>Liag Argentina S.A.U.</b>	Maipú 1300, piso 26, Ciudad Autónoma de Buenos Aires (sede social)	Ord.	03/10	11.00	09/09/2024	—	—
<b>Rizobacter Argentina S.A.</b>	Se celebrará a distancia mediante la plataforma Zoom	Ord. 1ª 2ª	15/10 15/10	15.00 16.00	25/09/2024 25/09/2024	(11) (11)	— —
<b>Insumos Agroquímicos S.A.</b>	Av. Santa Fe 1731, piso 3 oficina 12, Ciudad Autónoma de Buenos Aires y será celebrada en modalidad a distancia a través de la plataforma Zoom	Ord.	17/10	15.00	—	(10) 11/09/2024	17.00

## SOCIEDADES QUE COTIZAN OBLIGACIONES NEGOCIABLES PYME

<b>Tecnovax S.A.</b>	Luis Viale 2835 (sede social)	Ord.	30/09	11.00	—	—	—
----------------------	-------------------------------	------	-------	-------	---	---	---

Sociedad	Domicilio donde se realizará la Asamblea	Característica	Fecha	Hora	Fecha Publicación Convocatoria	Fecha Cierre Depósito Acciones	Hora
Meranol S.A.C.I.	Azopardo Nro. 770 piso 23° Oficina "6", Ciudad Autónoma de Buenos Aires (sede social)	Ord. / Ext. 1ª 2ª	15/10	12.00	16/10/2024	07/10/2024	—
Insumos Agroquímicos S.A	Avda. Santa Fe 1731 Piso 3 Oficina 12 de la ciudad Autónoma de Buenos Aires (sede social)	Ord.	17/10	15.00	19/09/2024	(19) 11/10/2024	17.00
<b>SOCIEDADES QUE COTIZAN FONDOS COMUNES DE INVERSION</b>							
Allaria Fondos Administrados Sociedad Gerente de Fondos Comunes de Inversión S.A	25 de Mayo 359, Piso 5°, CABA	Ext. cuotapartista	03/10	17.30	—	27/10/2024	—

- (1) **NOTAS:** A los efectos de asistir a la Asamblea, los Sres. Accionistas deberán, de conformidad con el artículo 238 de la Ley General de Sociedades y el artículo 22 del Capítulo II, del Título II de las Normas CNV, comunicar su asistencia a la misma, debiendo a tal efecto: (i) adjuntar constancia de la cuenta de acciones escriturales librada al efecto por Caja de Valores S.A., para su inscripción en el Registro de Asistencia a Asambleas. Los accionistas que tengan sus acciones directamente en el libro de Registro llevado por Caja de Valores S.A. deberán gestionar tal constancia a través del correo electrónico [registro@cajadevalores.com.ar](mailto:registro@cajadevalores.com.ar) En el supuesto de acciones depositadas en cuentas comitentes, los titulares de esas acciones deberán requerir la gestión de dicha constancia por ante el depositante correspondiente.; (ii) Los accionistas deberán, hasta el 18 de octubre de 2024 a las 16 horas, enviar las constancias referidas mediante correo electrónico a la dirección e-mail [gimenezb@dosanclas.com.ar](mailto:gimenezb@dosanclas.com.ar) o presentarlas en la Sede Social, sita en calle Chile 778, Capital Federal en el horario de 12 a 16 horas, a elección del Accionista. En el caso de tratarse de apoderados, deberá remitirse a la Sociedad, ya sea al correo electrónico antes indicado o mediante su presentación en la Sede Social, con cinco (5) días hábiles de antelación a la celebración, el instrumento habilitante correspondiente, suficientemente autenticado, junto con la restante documentación requerida a los accionistas para participar de la asamblea. Al momento de registrarse, les solicitamos informar sus datos de contacto (teléfono, dirección de correo electrónico y domicilio) a fin de mantenerlos al tanto de eventuales medidas que se dispongan respecto de la celebración de la Asamblea. A fin de garantizar la participación de los accionistas que hubieren comunicado su asistencia en debida forma, así como a los directores y síndicos, además de la publicación en los diarios legalmente exigidos, se enviará con la debida anticipación, una invitación a través de los correos electrónicos informados por los mismos, un instructivo técnico de la plataforma elegida por la Sociedad, en este caso Zoom, y un instructivo con las reglas societarias para llevar a cabo la Asamblea, a fin de permitirles el libre acceso y participación en el acto asambleario. La plataforma Zoom, permite la transmisión en simultáneo de sonido, imágenes y palabras, y la libre accesibilidad de todos los accionistas con voz y voto. Asimismo, la reunión celebrada de este modo será grabada en soporte digital y su copia se conservará en copia digital por el término de cinco (5) años, estando a disposición de cualquier accionista que la solicite y será transcrita en el correspondiente libro social, dejándose expresa constancia de las personas que participaron de la misma. Con la supervisión de los miembros de la Comisión de Vigilancia, se identificará a cada uno de los accionistas (y/o sus apoderados) participantes de la Asamblea, exhibiendo éstos el documento que acredite su identidad, quienes emitirán su voto a viva voz. El Consejo de Vigilancia, ejercerá sus atribuciones durante la Asamblea, a fin de velar por el debido cumplimiento a las normas legales, reglamentarias y estatutarias. Asimismo, se dejará constancia en el acta de los sujetos y el carácter en que participaron en el acto a distancia, el lugar donde se encontraban, y de los mecanismos técnicos utilizados. Para la consideración del punto 4° del Orden del Día, la Asamblea sesionará en carácter de Extraordinaria. Los accionistas tendrán derecho a participar de la Asamblea a distancia desde la sede social, en cuyo caso solicitamos a aquellos que deseen hacer ejercicio de esta opción, que lo comuniquen por escrito al correo electrónico [gimenezb@dosanclas.com.ar](mailto:gimenezb@dosanclas.com.ar), con por lo menos 3 días hábiles de anticipación a la fecha de celebración de la Asamblea, a fin de coordinar lo que resulte pertinente.
- (2) Para asistir a la asamblea los accionistas deberán depositar hasta el día 27 de septiembre de 2024 inclusive, en la sede social sita en Av. Leandro N. Alem 1134, Piso 8°, Ciudad Autónoma de Buenos Aires, de lunes a viernes de 10 a 15 horas, la constancia de su cuenta de acciones escriturales emitida por la Caja de Valores S.A. En los términos de la Resolución General N° 7/2003 de la Inspección General de Justicia, los accionistas que sean sociedades constituidas en el extranjero deberán acreditar su inscripción a los fines del artículo 123 de la Ley General de Sociedades y sus modificatorias. Cuando se trate de accionistas bajo la forma de personas jurídicas, deberán acreditar sus datos de inscripción societaria en el Registro respectivo, para su correcta individualización en el Libro de Depósito de Acciones y Registro de Asistencia a Asambleas.
- (6) La Asamblea se celebrará a distancia –conforme lo dispuesto en el Artículo Décimo Primero del Estatuto Social– mediante el sistema Microsoft Teams®, desde la sede social sita en Adolfo Alsina 756, Piso 10 de la Ciudad Autónoma de Buenos Aires, y se garantizará la posibilidad de participación de forma presencial para aquellos accionistas que así lo dispongan al momento de comunicar su asistencia y/o hasta el día del cierre del plazo legal previsto para la comunicación de asistencia.
- (7) Se deja constancia: (I) Que la totalidad de los accionistas de la Sociedad han comprometido su concurrencia a la Asamblea, como asimismo que las decisiones que se adopten serán aprobadas por unanimidad de votos, razón por la cual, de acuerdo con lo dispuesto por el art. 237 in fine de la Ley N° 19.550, no se procederá a la publicación de edictos y (II) Que los accionistas podrán remitir por correo electrónico a la dirección [legales@fyo.com](mailto:legales@fyo.com) los instrumentos habilitantes para votar en la Asamblea a distancia hasta el momento previo a iniciarse la asamblea.
- (10) **NOTA:** Los señores accionistas que deseen concurrir a la Asamblea, deberán presentar el certificado de concurrencia a la misma, el cual debe ser solicitado en la Caja de Valores. Podrán presentar los certificados mencionados: (a) en la sede social, cuyo domicilio es Av. Santa Fe 1731 3 piso, oficina 12, CABA, en el horario de 13 a 17 horas, o (b) por medio de correo electrónico, a la casilla que se indicará a continuación. En ambos casos, el plazo para su presentación vence el viernes 11 de octubre de 2024 a las 17 horas. Se informa que la Asamblea se celebrará a distancia, conforme lo establece el artículo DECIMOQUINTO del Estatuto de la Sociedad, y en plena conformidad con lo estipulado en el artículo 158, 2do párrafo inciso a) del Código Civil y Comercial, y la Resolución de la Comisión Nacional de Valores 939/2022, mediante la plataforma Zoom Meetings. Los accionistas deberán comunicar su asistencia y enviar copia de la documentación habilitante para asistir a la Asamblea, a la dirección de correo electrónico: [sdallag@insuagro.com.ar](mailto:sdallag@insuagro.com.ar) consignando en el asunto: "Asamblea 2024". Al momento de la comunicación de asistencia y de la efectiva concurrencia deberá acreditarse respecto de los titulares de acciones y/o su representante: (a) una dirección de correo electrónico (e-mail) y un teléfono de contacto, (b) el nombre de la persona que participará de la Asamblea y una copia legible (escaneada o fotografiada) de su D.N.I., y (c) a quienes participen de la Asamblea a través de un mandatario, deberán remitir a la casilla de correo electrónico mencionada el instrumento habilitante correspondiente, suficientemente autenticado, en el plazo dispuesto por el art. 238 de la Ley General de Sociedades. En la apertura de la Asamblea cada uno de los participantes deberá acreditar su identidad e indicar el lugar donde se encuentra. Durante el transcurso de la Asamblea los señores accionistas podrán participar con voz y emitir su voto en forma oral y/o electrónica. El link y el modo de acceso al sistema serán enviados a los accionistas que comuniquen su asistencia, a la dirección de correo electrónico que indiquen en la notificación de asistencia. Los accionistas o representantes de accionistas deberán sumarse a la Asamblea al menos 15 minutos antes de su inicio, con el fin de no demorar el proceso de registración virtual. Todos los participantes deberán prender su cámara y micrófono, y permitir a la plataforma "Zoom" que acceda a éstos. Los miembros de la Comisión Fiscalizadora que participen de la Asamblea verificarán el cumplimiento de los recaudos y la normativa aplicable.
- (11) **NOTAS:** A los efectos de asistir a la Asamblea, los Sres. Accionistas deberán, de conformidad con el artículo 238 de la Ley General de Sociedades y el artículo 22 del Capítulo II, del Título II de las Normas CNV, comunicar su asistencia a la misma, debiendo a tal efecto: (i) adjuntar constancia de la cuenta de acciones escriturales librada al efecto por Caja de Valores S.A., para su inscripción en el Registro de Asistencia a Asambleas. Los accionistas que tengan sus acciones directamente en el libro de Registro llevado por Caja de Valores S.A. deberán gestionar tal constancia a través del correo electrónico [registro@cajadevalores.com.ar](mailto:registro@cajadevalores.com.ar) En el supuesto de acciones depositadas en cuentas comitentes, los titulares de esas acciones deberán requerir la gestión de dicha constancia por ante el depositante correspondiente.; (ii) Los accionistas deberán, hasta el 18 de octubre de 2024 a las 16 horas, enviar las constancias referidas mediante correo electrónico a la dirección e-mail [gimenezb@dosanclas.com.ar](mailto:gimenezb@dosanclas.com.ar) o presentarlas en la Sede Social, sita en calle Chile 778, Capital Federal en el horario de 12 a 16 horas, a elección del Accionista. En el caso de tratarse de apoderados, deberá remitirse a la Sociedad, ya sea al correo electrónico antes indicado o mediante su presentación en la Sede Social, con cinco (5) días hábiles de antelación a la celebración, el instrumento habilitante correspondiente, suficientemente autenticado, junto con la restante documentación requerida a los accionistas para participar de la asamblea. Al momento de registrarse, les solicitamos informar sus datos de contacto (teléfono, dirección de correo electrónico y domicilio) a fin de mantenerlos al tanto de eventuales medidas que se dispongan respecto de la celebración de la Asamblea. A fin de garantizar la

participación de los accionistas que hubieren comunicado su asistencia en debida forma, así como a los directores y síndicos, además de la publicación en los diarios legalmente exigidos, se enviará con la debida anticipación, una invitación a través de los correos electrónicos informados por los mismos, un instructivo técnico de la plataforma elegida por la Sociedad, en este caso Zoom, y un instructivo con las reglas societarias para llevar a cabo la Asamblea, a fin de permitirles el libre acceso y participación en el acto asambleario. La plataforma Zoom, permite la transmisión en simultáneo de sonido, imágenes y palabras, y la libre accesibilidad de todos los accionistas con voz y voto. Asimismo, la reunión celebrada de este modo será grabada en soporte digital y su copia se conservará en copia digital por el término de cinco (5) años, estando a disposición de cualquier accionista que la solicite y será transcrita en el correspondiente libro social, dejándose expresa constancia de las personas que participaron de la misma. Con la supervisión de los miembros de la Comisión de Vigilancia, se identificará a cada uno de los accionistas (y/o sus apoderados) participantes de la Asamblea, exhibiendo éstos el documento que acredite su identidad, quienes emitirán su voto a viva voz. El Consejo de Vigilancia, ejercerá sus atribuciones durante la Asamblea, a fin de velar por el debido cumplimiento a las normas legales, reglamentarias y estatutarias. Asimismo, se dejará constancia en el acta de los sujetos y el carácter en que participaron en el acto a distancia, el lugar donde se encontraban, y de los mecanismos técnicos utilizados. B) Para la consideración del punto 4° del Orden del Día, la Asamblea sesionará en carácter de Extraordinaria. C) Los accionistas tendrán derecho a participar de la Asamblea a distancia desde la sede social, en cuyo caso solicitamos a aquellos que deseen hacer ejercicio de esta opción, que lo comuniquen por escrito al correo electrónico [gimenezb@dosanclas.com.ar](mailto:gimenezb@dosanclas.com.ar), con por lo menos 3 días hábiles de anticipación a la fecha de celebración de la Asamblea, a fin de coordinar lo que resulte pertinente.

(12) NOTAS: A los efectos previstos en el artículo 67 de la Ley General de Sociedades N° 19.550, T.O 1984 y en el artículo 70 de la Ley 26.831, la documentación aludida en el punto 2., se encuentra a disposición de los accionistas en la sede social de Marcelo T. de Alvear 590, 3° piso, Ciudad Autónoma de Buenos Aires. Para la concurrencia a la Asamblea los accionistas deberán depositar constancias de sus cuentas de acciones escriturales expedidas por la Caja de Valores S.A., a efectos que se inscriba en el libro de asistencia, lo que deberán cumplimentar personalmente de lunes a viernes, en días hábiles, de 10:00 a 16:00 horas, hasta el día 18 de octubre de 2024 inclusive, en el domicilio de la sede social antes mencionado. Las registraciones de asistencia a la Asamblea se iniciarán a las 13:30 horas del día de su celebración. Para participar de la Asamblea los accionistas y/o quienes concurren en su representación, deberán dar cumplimiento a lo establecido por los artículos 22, 24, 25 y 26 del Capítulo II del Título II de las Normas de la Comisión Nacional de Valores y sus modificatorias (N.T. 2013 y mod.). El mecanismo previsto para el desarrollo de la Asamblea es únicamente de forma presencial.

(13) NOTA 2: Al celebrarse la Asamblea con la modalidad a distancia por videoconferencia y a fines de garantizar la participación de los accionistas que hubieren comunicado su asistencia en debida forma, así como la de los directores y consejeros, además de la publicación en los diarios legalmente exigidos, se enviará con la debida anticipación, una invitación a través de los correos electrónicos informados por los mismos, con un instructivo técnico de la plataforma elegida por la Sociedad, en este caso Zoom, y un instructivo con las reglas societarias para llevar a cabo la Asamblea, a fin de permitirles el libre acceso y participación en el acto asambleario. Con la supervisión de los miembros del Consejo de Vigilancia, se identificará a cada uno de los accionistas (y/o sus apoderados) participantes de la Asamblea, exhibiendo éstos el documento que acredite su identidad, quienes emitirán su voto a viva voz. El Consejo de Vigilancia ejercerá sus atribuciones durante la Asamblea, a fin de velar por el debido cumplimiento a las normas legales, reglamentarias y estatutarias. Asimismo, se dejará constancia en el acta de los sujetos y el carácter en que participaron en el acto a distancia, el lugar donde se encontraban, y de los mecanismos técnicos utilizados. La plataforma Zoom permite la transmisión en simultáneo de sonido, imágenes y palabras, así como la accesibilidad y participación de todos los accionistas debidamente registrados para participar de la asamblea, con voz y voto. Asimismo, la Asamblea celebrada de este modo será grabada en soporte digital y su copia se conservará en copia digital por el término de cinco (5) años, estando a disposición de cualquier accionista que la solicite y será transcrita en el correspondiente libro social. NOTA 3: Para el tratamiento de los puntos 5 y 12 del Orden del Día, la Asamblea sesionará con el carácter de extraordinaria. NOTA 4: Los accionistas tendrán derecho a participar de la Asamblea a distancia desde la sede social, en cuyo caso solicitamos a aquellos que deseen hacer ejercicio de esta opción, que lo comuniquen por escrito al correo electrónico: [infosocietaria@ferrum.com](mailto:infosocietaria@ferrum.com), con por lo menos 3 días hábiles de anticipación a la fecha de celebración de la Asamblea, a fin de coordinar lo pertinente.

(14) Nota: El registro de acciones escriturales es llevado por Caja de Valores S.A. (CVSA) domiciliada en 25 de Mayo 362 CABA por lo que para asistir a la Asamblea deberán obtener una constancia de la cuenta de acciones escriturales llevada por CVSA. Conforme lo dispuesto por el estatuto social y las Normas de Comisión Nacional de Valores, la asamblea de accionistas se celebrará bajo modalidad a distancia desde la sede social sita en Av. Leandro N. Alem 855 Piso 15 de la Ciudad Autónoma de Buenos Aires y se garantizará la posibilidad de participación de forma presencial de aquellos accionistas que así lo dispongan al momento de comunicar su asistencia a asamblea y/o hasta el día del cierre del plazo legal previsto para la comunicación de asistencia. A tales efectos se establece la casilla de correo [administracion@carloscasadosa.com.ar](mailto:administracion@carloscasadosa.com.ar) a fin de permitir la registración a la Asamblea de forma electrónica y la recepción de los certificados emitidos por la Caja de Valores S.A., que hayan sido gestionados por el accionista. El plazo para comunicar la asistencia a dicha dirección de correo electrónico vence el día 24 de octubre de 2024 a las 15:00 horas, y deberá el accionista indicar los siguientes datos: nombre y apellido o denominación social completa; tipo y número de documento de identidad o datos de inscripción registral con expresa individualización del específico registro y de su jurisdicción; domicilio en el que se encuentran a los efectos de dejar constancia del mismo en la asamblea. Además, en caso de encontrarse representados mediante representante legal y/o apoderados, los accionistas deberán proporcionar a través de la misma dirección de correo electrónico denunciada en este aviso, con cinco (5) días hábiles de antelación a la celebración de la asamblea, es decir, hasta el día 22 de octubre de 2024, los mismos datos respecto de los apoderados que asistirán a la asamblea en su representación, como así también la documentación que acredite la personería, suficientemente autenticada, todo ello en formato pdf. Por su parte, los representantes de los accionistas que decidan participar de forma presencial, podrán acreditar tal carácter presentando la documentación habilitante ante la emisora el mismo día de la asamblea. Los accionistas que comuniquen su asistencia a través de la dirección de correo electrónico indicada ut supra, deberán informar además sus datos de contacto (teléfono y correo electrónico) a efectos de que la Sociedad los mantenga informados de eventuales medidas que se dispongan respecto de la celebración de la Asamblea. La Sociedad remitirá en forma electrónica a los accionistas que se hubieran registrado al mail indicado precedentemente un comprobante de recibo para la admisión de su participación en la Asamblea. Asimismo, se solicita a los accionistas personas jurídicas, locales o extranjeras, que informen los beneficiarios finales titulares de las acciones que conforman el capital social del accionista y la cantidad de acciones con las que votarán. Al sistema de videoconferencia a utilizarse para la celebración de la asamblea podrán acceder los accionistas que hayan comunicado asistencia, mediante el link que se les enviará junto con el correspondiente instructivo a la casilla de correo electrónico denunciada por los mismos. El sistema a utilizarse será la aplicación Zoom y permitirá: (i) garantizar la libre accesibilidad de todos los accionistas debidamente identificados o de sus representantes acreditados con instrumentos habilitantes validados, incluyendo en todos los casos copia del DNI y la accesibilidad de los restantes participantes de la asamblea (directores y síndicos, entre otros); (ii) la posibilidad de participar de la asamblea con voz y voto mediante la transmisión simultánea de sonido, imágenes y palabras durante el transcurso de toda la Asamblea, asegurando el principio de igualdad de trato a todos los participantes; y (iii) la grabación del desarrollo de toda la Asamblea en forma digital y la conservación de una copia en soporte digital por el plazo de 5 (cinco) años la que estará a disposición de los accionistas que así la requieran. Al momento de la votación de cada punto del orden del día se interpellará a cada uno de los accionistas presentes sobre el sentido de su voto, el que podrá expresarse a viva voz. En el acta de asamblea se dejará constancia de los sujetos y el carácter en que participaron, el lugar donde se encontraban y de los mecanismos técnicos utilizados. Dicha acta se suscribirá dentro de los cinco (5) días hábiles de celebrada la reunión. Asimismo, se deja constancia que al tratar el punto cuarto del orden del día, la asamblea sesionará en carácter de extraordinaria y se requerirá un quórum del 60%, por ello, y de conformidad a las disposiciones del art. 237 de la Ley General de Sociedades, habiéndose convocado en primera y segunda convocatoria en forma simultánea, en el caso de celebrarse la asamblea en segunda convocatoria por haber fracasado la primera, tratándose CARLOS CASADO SA de una sociedad que hace oferta pública de sus acciones, sólo podrán considerarse los puntos del orden del día correspondientes a la asamblea ordinaria debiendo celebrarse asamblea extraordinaria en segunda convocatoria para tratar el cuarto punto del orden del día dentro del plazo previsto en el artículo citado y conforme las disposiciones de convocatoria allí establecidas. El Directorio.

(15) Nota: El registro de acciones escriturales es llevado por Caja de Valores S.A. ("CVSA") domiciliada en 25 de Mayo 362 CABA por lo que para asistir a la Asamblea deberán obtener una constancia de la cuenta de acciones escriturales llevada por CVSA. Conforme lo dispuesto en el artículo vigésimo cuarto del estatuto social y las Normas de Comisión Nacional de Valores, la asamblea de accionistas se celebrará bajo modalidad a distancia desde la sede social sita en Carlos María Della Paolera 261 Piso 9 de la Ciudad Autónoma de Buenos Aires y se garantizará la posibilidad de participación de aquellos accionistas que así lo dispongan al momento de comunicar su asistencia a asamblea y/o hasta el día del cierre del plazo legal previsto para la comunicación de asistencia. A tales efectos se establece la casilla de correo [lhuidobro@zbv.com.ar](mailto:lhuidobro@zbv.com.ar) a fin de permitir la registración a la Asamblea de forma electrónica y la recepción de los certificados emitidos por la Caja de Valores S.A., que hayan sido gestionados por el accionista. El plazo para comunicar la asistencia a dicha dirección de correo electrónico vence el día 22 de octubre de 2024 a las 15:00 horas, de conformidad a lo dispuesto en el artículo 238 de la Ley General de Sociedades y deberá el accionista indicar los siguientes datos: nombre y apellido o denominación social completa; tipo y número de documento de identidad o datos de inscripción registral con expresa individualización del específico registro y de su jurisdicción; domicilio en el que se encuentra a los efectos de dejar constancia del mismo en la asamblea. Además, en caso de encontrarse representados mediante representante legal y/o apoderados, los accionistas que decidan participar a distancia deberán proporcionar a través de la misma dirección de correo electrónico denunciada en este aviso y también hasta el día 22 de octubre de 2024 (conf. art. 238 Ley General de Sociedades), los mismos datos respecto de los apoderados que asistirán a la asamblea en su representación, como así también la documentación que acredite la personería, suficientemente autenticada, todo ello en formato pdf. Por su parte, los representantes de los accionistas que decidan participar de forma presencial podrán acreditar tal carácter presentando la documentación habilitante ante la emisora el mismo día de la asamblea. Los accionistas que comuniquen su asistencia a través de la dirección de correo electrónico indicada ut supra, deberán informar además sus datos de contacto (teléfono y correo electrónico) a efectos de que la Sociedad los mantenga informados de eventuales medidas que se dispongan respecto de la celebración de la Asamblea. La Sociedad remitirá en forma electrónica a los accionistas que se hubieran registrado al mail indicado precedentemente un comprobante de recibo para la

admisión de su participación en la Asamblea. Asimismo, se solicita a los accionistas personas jurídicas, locales o extranjeras, que informen los beneficiarios finales titulares de las acciones que conforman el capital social del accionista y la cantidad de acciones con las que votarán. Al sistema de videoconferencia a utilizarse para la celebración de la asamblea podrán acceder los accionistas que hayan comunicado asistencia, mediante el link que se les enviará junto con el correspondiente instructivo a la casilla de correo electrónico denunciada por los mismos. El sistema a utilizarse será la aplicación Zoom y permitirá: (i) garantizar la libre accesibilidad de todos los accionistas debidamente identificados o de sus representantes acreditados con instrumentos habilitantes validados, incluyendo en todos los casos copia del DNI y la accesibilidad de los restantes participantes de la asamblea (directores y síndicos, entre otros); (ii) la posibilidad de participar de la asamblea con voz y voto mediante la transmisión simultánea de sonido, imágenes y palabras durante el transcurso de toda la Asamblea, asegurando el principio de igualdad de trato a todos los participantes; y (iii) la grabación del desarrollo de toda la Asamblea en forma digital y la conservación de una copia en soporte digital por el plazo de 5 (cinco) años la que estará a disposición de los accionistas que así la requieran. Al momento de la votación de cada punto del orden del día se interpellará a cada uno de los accionistas presentes sobre el sentido de su voto, el que podrá expresarse a viva voz. En el acta de asamblea se dejará constancia de los sujetos y el carácter en que participaron, el lugar donde se encontraban y de los mecanismos técnicos utilizados. Dicha acta se suscribirá dentro de los cinco (5) días hábiles de celebrada la reunión. Asimismo, se deja constancia que al tratar los puntos cuarto, décimo tercero y décimo cuarto del orden del día, la asamblea sesionará en carácter de extraordinaria y se requerirá un quórum del 60%, por ello, y de conformidad a las disposiciones del art. 237 de la Ley General de Sociedades, habiéndose convocado en primera y segunda convocatoria en forma simultánea, en el caso de celebrarse la asamblea en segunda convocatoria por haber fracasado la primera, tratándose CRESUD S.A.C.I.F. y A. de una sociedad que hace oferta pública de sus acciones, sólo podrán considerarse los puntos del orden del día correspondientes a la asamblea ordinaria debiendo celebrarse asamblea extraordinaria en segunda convocatoria para tratar los puntos correspondientes del orden del día dentro del plazo previsto en el artículo citado y conforme las disposiciones de convocatoria allí establecidas. El Directorio.

- (16) Nota: El registro de acciones escriturales es llevado por Caja de Valores S.A. ("CVSA") domiciliada en 25 de Mayo 362 CABA por lo que para asistir a la Asamblea deberán obtener una constancia de la cuenta de acciones escriturales llevada por CVSA. Conforme lo dispuesto en el artículo vigésimo cuarto del estatuto social y las Normas de Comisión Nacional de Valores, la asamblea de accionistas se celebrará bajo modalidad a distancia desde la sede social sita en Carlos María Della Paolera 261 Piso 9 de la Ciudad Autónoma de Buenos Aires y se garantizará la posibilidad de participación de forma presencial de aquellos accionistas que así lo dispongan al momento de comunicar su asistencia a asamblea y/o hasta el día del cierre del plazo legal previsto para la comunicación de asistencia. A tales efectos se establece la casilla de correo l.huidobro@zbv.com.ar a fin de permitir la registración a la Asamblea de forma electrónica y la recepción de los certificados emitidos por la Caja de Valores S.A., que hayan sido gestionados por el accionista. El plazo para comunicar la asistencia a dicha dirección de correo electrónico vence el día 22 de octubre de 2024 a las 15:00 horas, de conformidad a lo dispuesto en el artículo 238 de la Ley General de Sociedades y deberá el accionista indicar los siguientes datos: nombre y apellido o denominación social completa; tipo y número de documento de identidad o datos de inscripción registral con expresa individualización del específico registro y de su jurisdicción; domicilio en el que se encuentra a los efectos de dejar constancia del mismo en la asamblea. Además, en caso de encontrarse representados mediante representante legal y/o apoderados, los accionistas que decidan participar a distancia deberán proporcionar a través de la misma dirección de correo electrónico denunciada en este aviso y también hasta el día 22 de octubre de 2024 (conf. art. 238 Ley General de Sociedades), los mismos datos respecto de los apoderados que asistirán a la asamblea en su representación, como así también la documentación que acredite la personería, suficientemente autenticada, todo ello en formato pdf. Por su parte, los representantes de los accionistas que decidan participar de forma presencial, podrán acreditar tal carácter presentando la documentación habilitante ante la emisora el mismo día de la asamblea. Los accionistas que comuniquen su asistencia a través de la dirección de correo electrónico indicada ut supra, deberán informar además sus datos de contacto (teléfono y correo electrónico) a efectos de que la Sociedad los mantenga informados de eventuales medidas que se dispongan respecto de la celebración de la Asamblea. La Sociedad remitirá en forma electrónica a los accionistas que se hubieran registrado al mail indicado precedentemente un comprobante de recibo para la admisión de su participación en la Asamblea. Asimismo, se solicita a los accionistas personas jurídicas, locales o extranjeras, que informen los beneficiarios finales titulares de las acciones que conforman el capital social del accionista y la cantidad de acciones con las que votarán. Al sistema de videoconferencia a utilizarse para la celebración de la asamblea podrán acceder los accionistas que hayan comunicado asistencia, mediante el link que se les enviará junto con el correspondiente instructivo a la casilla de correo electrónico denunciada por los mismos. El sistema a utilizarse será la aplicación Zoom y permitirá: (i) garantizar la libre accesibilidad de todos los accionistas debidamente identificados o de sus representantes acreditados con instrumentos habilitantes validados, incluyendo en todos los casos copia del DNI y la accesibilidad de los restantes participantes de la asamblea (directores y síndicos, entre otros); (ii) la posibilidad de participar de la asamblea con voz y voto mediante la transmisión simultánea de sonido, imágenes y palabras durante el transcurso de toda la Asamblea, asegurando el principio de igualdad de trato a todos los participantes; y (iii) la grabación del desarrollo de toda la Asamblea en forma digital y la conservación de una copia en soporte digital por el plazo de 5 (cinco) años la que estará a disposición de los accionistas que así la requieran. Al momento de la votación de cada punto del orden del día se interpellará a cada uno de los accionistas presentes sobre el sentido de su voto, el que podrá expresarse a viva voz. En el acta de asamblea se dejará constancia de los sujetos y el carácter en que participaron, el lugar donde se encontraban y de los mecanismos técnicos utilizados. Dicha acta se suscribirá dentro de los cinco (5) días hábiles de celebrada la reunión. Asimismo, se deja constancia que al tratar los puntos cuarto, décimo tercero, décimo cuarto, décimo quinto, décimo sexto y décimo séptimo del orden del día, la asamblea sesionará en carácter de extraordinaria y se requerirá un quórum del 60%, por ello, y de conformidad a las disposiciones del art. 237 de la Ley General de Sociedades, habiéndose convocado en primera y segunda convocatoria en forma simultánea, en el caso de celebrarse la asamblea en segunda convocatoria por haber fracasado la primera, tratándose IRSA INVERSIONES Y REPRESENTACIONES SOCIEDAD ANÓNIMA de una sociedad que hace oferta pública de sus acciones, sólo podrán considerarse los puntos del orden del día correspondientes a la asamblea ordinaria debiendo celebrarse asamblea extraordinaria en segunda convocatoria para tratar los puntos correspondientes del orden del día dentro del plazo previsto en el artículo citado y conforme las disposiciones de convocatoria allí establecidas. El Directorio.
- (17) NOTA 1: Los Sres. Accionistas deberán remitir sus correspondientes constancias de saldo de cuenta de acciones escriturales, libradas al efecto por Caja de Valores S.A., a Ortiz de Ocampo 3302, Edificio 3, Piso 5º, Ciudad Autónoma de Buenos Aires, o mediante correo electrónico a la dirección secretariadedirectorio@desasa.com.ar, en cualquier día hábil de 10:00 a 17:00 horas y hasta el día 16 de octubre de 2024, inclusive. NOTA 2: Atento lo dispuesto por el Artículo 22, Capítulo II, Sección I, Título II de las Normas de la Comisión Nacional de Valores, al momento de inscripción para participar de la Asamblea, se deberán informar los siguientes datos del titular de las acciones: nombre y apellido o denominación social completa; tipo y número de documento de identidad de las personas físicas o datos de inscripción registral de las personas jurídicas con expresa indicación del Registro donde se hallan inscriptas y de su jurisdicción; domicilio con indicación de su carácter. Los mismos datos deberán ser proporcionados por quien asista a la Asamblea como representante del titular de las acciones. Asimismo, los representantes de los accionistas deberán acreditar su personería conforme la normativa vigente. NOTA 3: Los accionistas deberán informar a la Sociedad sus beneficiarios finales en los términos del artículo 24 del Capítulo II del Título II de las Normas de la Comisión Nacional de Valores (N.T. 2013 y mod.). NOTA 4: Los Sres. Accionistas deberán presentarse con no menos de 15 minutos de anticipación a la hora prevista para la realización de la Asamblea, a fin de acreditar los poderes y firmar el Registro de Asistencia.
- (18) Nota: Se recuerda a los señores Accionistas (i) que la documentación que se somete a consideración en el punto 2º del Orden del Día estará a disposición de los mismos en la sede social sita en Cerrito 866, 6º piso, Ciudad Autónoma de Buenos Aires dentro de los plazos legales y (ii) que la presentación de las constancias de las cuentas de acciones escriturales libradas por la Caja de Valores SA, a efectos de ser inscriptas en el Registro de Asistencia a Asamblea debe hacerse en la sede social sita en Cerrito 866, 6º piso, Ciudad Autónoma de Buenos Aires, hasta el día 17 de Octubre de 2024 de lunes a viernes, en el horario de 11.30 a 15.30 horas
- (19) NOTA: Los señores accionistas que deseen concurrir a la Asamblea, deberán presentar el certificado de concurrencia a la misma, el cual debe ser solicitado en la Caja de Valores. Podrán presentar los certificados mencionados: (a) en la sede social, cuyo domicilio es Av. Santa Fe 1731 3 piso, oficina 12, CABA, en el horario de 13 a 17 horas, o (b) por medio de correo electrónico, a la casilla que se indicará a continuación. En ambos casos, el plazo para su presentación vence el viernes 11 de octubre de 2024 a las 17 horas. Se informa que la Asamblea se celebrará a distancia, conforme lo establece el artículo DECIMOQUINTO del Estatuto de la Sociedad, y en plena conformidad con lo estipulado en el artículo 158, 2do párrafo inciso a) del Código Civil y Comercial, y la Resolución de la Comisión Nacional de Valores 939/2022, mediante la plataforma Zoom Meetings. Los accionistas deberán comunicar su asistencia y enviar copia de la documentación habilitante para asistir a la Asamblea, a la dirección de correo electrónico: sdallag@insuagro.com.ar consignando en el asunto: "Asamblea 2024". Al momento de la comunicación de asistencia y de la efectiva concurrencia deberá acreditarse respecto de los titulares de acciones y/o su representante: (a) una dirección de correo electrónico (e-mail) y un teléfono de contacto, (b) el nombre de la persona que participará de la Asamblea y una copia legible (escaneada o fotografiada) de su D.N.I., y (c) a quienes participen de la Asamblea a través de un mandatario, deberán remitir a la casilla de correo electrónico mencionada el instrumento habilitante correspondiente, suficientemente autenticado, en el plazo dispuesto por el art. 238 de la Ley General de Sociedades. En la apertura de la Asamblea cada uno de los participantes deberá acreditar su identidad e indicar el lugar donde se encuentra. Durante el transcurso de la Asamblea los señores accionistas podrán participar con voz y emitir su voto en forma oral y/o electrónica. El link y el modo de acceso al sistema serán enviados a los accionistas que comuniquen su asistencia, a la dirección de correo electrónico que indiquen en la notificación de asistencia. Los accionistas o representantes de accionistas deberán sumarse a la Asamblea al menos 15 minutos antes de su inicio, con el fin de no demorar el proceso de registración virtual. Todos los participantes deberán prender su cámara y micrófono, y permitir a la plataforma "Zoom" que acceda a éstos. Los miembros de la Comisión Fiscalizadora que participen de la Asamblea verificarán el cumplimiento de los recaudos y la normativa aplicable. Designado según instrumento privado Acta de Asamblea n° 29 de fecha 13/07/2022.
- (20) Se deja constancia que para asistir a la Asamblea, los Sres. Accionistas deberán presentar constancia de su cuenta de acciones escriturales librada al efecto por Caja de Valores S.A. o certificado de depósito, para su registro en el libro de Depósito de Acciones y Registro de Asistencia a Asambleas, el cual deberá remitirse vía mail a la siguiente dirección: infoasamblea@gyz.com.ar, hasta el 18 de octubre a las 17 horas.

## EDICTOS

## EDICTO JUDICIAL

El Juzgado Nacional de Primera Instancia en lo Civil y Comercial Federal N° 7, a cargo del Dr. Javier Pico Terrero, Secretaria N° 13, a mi cargo, sito en Libertad 731 Piso 6° de CABA, comunica que la Sra. **VALLEJO CORREA ANDREA VALENTINA DNI N°: 95868941** nacida el 18 de marzo de 1998, en **El Tigre, Anzoátegui, Venezuela**, ha solicitado la declaración de la ciudadanía argentina.-Cualquier persona que tuviere conocimiento de algún acontecimiento que pudiere obstar dicha concesión, deberá hacer saber su oposición fundada al Juzgado. El presente se publica a los efectos del art. 11 de la Ley 346. Publíquese por dos días dentro de un plazo de quince días.- Buenos Aires, 20 de agosto de 2024. **Fernando G. Galati**, Secretario.

## EDICTO JUDICIAL

El Juzgado Nacional de Primera Instancia en lo Civil y Comercial Federal n7, a cargo de Dr. Javier Pico Terrero, Secretaría n 14, a mi cargo, sito en Libertad 731, 6 piso de la Capital Federal, comunica que el Sr. **Leonel Jose Mendoza Toro con DNI N° 95.975.363**, nacido el 22/02/1995 en Guarenas, Miranda, República Bolivariana de Venezuela, ha solicitado la declaración de la ciudadanía argentina. Cualquier persona que tuviere conocimiento de algún acontecimiento que pudiere obstar a dicha concesión, deberá hacer saber su oposición fundada al Juzgado. El presente se publica a los efectos del Art. 11 de la ley 346. Publíquese por dos días dentro de un plazo de quince días. Buenos Aires, 17 de septiembre de 2024. **Carlos Mallo**, Secretario.

## EDICTO

El Juzgado Nacional de Primera Instancia en lo Civil y Comercial Federal N° 9, secretaria N° 17, sito en Libertad 731 6° Piso de esta ciudad, informa que la Sra. **DIAZ RODRIGUEZ, MILAGROS con DNI 94.920.314** ha iniciado los trámites tendientes a obtener la ciudadanía argentina. Por ello cualquier persona que tuviere conocimiento de algún acontecimiento que estimara podría obstar a dicha concesión, deberá hacerlo saber a este Juzgado. Publíquese por dos días. Buenos Aires, 30 de agosto de 2024. **Lucas Rocca Rivarola**, Secretario Federal.

## EDICTO JUDICIAL

Ante el Juzgado Nacional de Primera Instancia en lo Civil y Comercial Federal N°6, Secretaria N°12, sito en la calle Libertad 731, piso 5°, ciudad de Bs. As., tramita el pedido de Carta de Ciudadanía de **Ana Karina MORA MARCANO, D.N.I. N°: 95.938.554**, nacida el **26 de marzo de 1992**, en **VENEZUELA**, hijo de **Gerardo MORA y Rosibel MARCANO DURAN**. Según Expte. " MORA MARCANO, ANA KARINA s/SOLICITUD DE CARTA DE CIUDADANIA" (EXPTE. 20967/2022), se hace saber que quien conozca motivos que considere pueden obstar a la obtención de la Ciudadanía, puede hacerlo conocer a través del Ministerio Público "Ley 24.533", (modif. por la ley 24951). Publíquese por dos días en el diario **BOLETIN DE LA BOLSA DE COMERCIO**. Buenos Aires 14 de febrero de 2023. **Eugenio Bulygin**, Secretario.

## EDICTO DE CIUDADANIA

El Juzgado Nacional de 1ª Inst. en lo Civ. y Com. Fed. N°11, Secretaría N° 21, sito en Libertad 731, 7° Piso, de esta Capital, hace saber que **PAVEL ABRAMOV, cuyo PASAPORTE es el N°:753358623**, nacida en **REGIÓN DE KALININ, RUSIA**, ha solicitado la ciudadanía argentina. Quien conozca algún impedimento para la concesión del beneficio, podrá comunicarlo a través del Ministerio Público. Publíquese por DOS DÍAS, en un lapso de quince días. Buenos Aires, 19 de Septiembre de 2024. **Alejandro J. Nobili**, Juez Federal.

## EDICTO

El Juzgado Nacional de Primera Instancia en lo Civil y Comercial Federal N°3, a cargo del Dr. Juan Rafael Stinco, Juez, sito en Libertad 731, piso 4°, de esta ciudad, hace saber que **CARMEN ROSA MARTELL HUAMAN, DNI 93.637.956**, de nacionalidad peruana ha solicitado la declaración de la "Ciudadanía Argentina".- Cualquier persona que conozca algún impedimento para la concesión de dicho beneficio podrá hacerlo saber a través del Ministerio Público, dentro del plazo de quince días. **Publíquese por dos días.**- Buenos Aires, 13 de septiembre de 2024. **María Florencia Millara**, Secretaria Federal.

## EDICTO

El Juzgado Nacional de Primera Instancia en lo Civil y Comercial Federal N°3, a cargo del Dr. Juan Rafael Stinco, Juez, sito en Libertad 731, piso 4°, de esta ciudad, hace saber que **DARIA SIVKOVA (GRUZEVICH), DNI 96.368.716**, de nacionalidad rusa ha solicitado la declaración de la "Ciudadanía Argentina".- Cualquier persona que conozca algún impedimento para la concesión de dicho beneficio podrá hacerlo saber a través del Ministerio Público, dentro del plazo de quince días. Publíquese por dos días.- Buenos Aires, 18 de septiembre de 2024 **María Florencia Millara**, Secretaria Federal.

## EDICTO

El Juzgado Nacional de Primera Instancia en lo Civil y Comercial Federal N° 9, secretaria N° 17, sito en Libertad 731 6° Piso de esta ciudad, informa que la Sra. **JORGE PEÑA, MILETCY IRALI de nacionalidad VENEZOLANA con D.N.I. N° 95.562.935** ha iniciado los trámites tendientes a obtener la ciudadanía argentina. Por ello cualquier persona que tuviere conocimiento de algún acontecimiento que estimara podría obstar a dicha concesión, deberá hacerlo saber a este Juzgado. Publíquese por dos días. Buenos Aires, 18 de septiembre de 2024. **Lucas Rocca Rivarola**, Secretario Federal.



## EDICTOS JUDICIALES

Para la Publicación de Edictos Judiciales, solicite información a:  
**publicaciones@labolsa.com.ar**  
 o por telefono al : **4316-7137 / 4316-7147** de 12.00 a 17.00 hs.

**EDICTO**

El Juzg. Nac. de 1ra. Inst. en lo Civ. y Com. Fed. Nro. 4, Sec. Nro. 7, informa que **SERGEI KRUCHININ**, de nacionalidad **rusa**, **D.N.I. N° PAS 76-0096948**, ha iniciado los trámites para obtener la Ciudadanía Argentina. Cualquier persona que conozca algún impedimento al respecto deberá hacer saber su oposición fundada al Juzgado. Publíquese por dos veces en un lapso de 15 días. Buenos Aires, 13 de agosto de 2024. **Dr. Mariano Rodríguez**, Secretario.

**EDICTO DE CIUDADANIA**

El Juzgado Nacional de 1ª Inst. en lo Civ. y Com. Fed. N°11, Secretaría N° 21, sito en Libertad 731, 7° Piso, de esta Capital, hace saber que **ANASTASIIA KALOSHINA** cuyo **PASAPORTE es el N° 77 2032103**, nacida en **CIUDAD DE RUZAYEVKA, REPUBLICA DE MORDOVIA**, ha solicitado la ciudadanía argentina. Quien conozca algún impedimento para la concesión del beneficio, podrá comunicarlo a través del Ministerio Público. Publíquese por DOS DÍAS, en un lapso de quince días. Buenos Aires, 08 de agosto de 2024. **Alejandro J. Nobili**, Juez Federal.

**EDICTO DE CIUDADANIA**

El Juzgado Nacional de Primera Instancia en lo Civil y Comercial Federal N° 11, Secretaría N° 22, sito en Libertad 731, 7° piso, de esta Capital, hace saber que el Sr. **Xavier Alejandro RANGEL**, cuyo **D.N.I. es el N° 95.905.972**, de nacionalidad **venezolana**, ha solicitado la ciudadanía argentina. Quien conozca algún impedimento para la concesión del beneficio, podrá comunicarlo a través del Ministerio Público. Publíquese por DOS DIAS en un lapso de QUINCE días. Buenos Aires, 31 de agosto de 2022. **M. Victoria Tripiccio**, Secretaria.

**EDICTO**

El Juzg. Nac. de 1ra. Inst. en lo Civ. y Com. Fed. Nro. 4, Sec. Nro. 8, informa que **IULIA MARUFZHANOVA**, de nacionalidad **rusa**, **D.N.I. Nro. 96.386.294**, ha iniciado los trámites para obtener la ciudadanía argentina. Cualquier persona que conozca algún impedimento al respecto deberá hacer saber su oposición fundada al Juzgado. Publíquese por dos veces en un lapso de 15 días. Buenos Aires, 1 de agosto de 2024. **Dr. Federico Matías Krysa**, Secretario.

**EDICTO**

El Juzgado Nacional de Primera Instancia en lo Civil y Comercial Federal N°9, secretaria N° 17, sito en Libertad 731 6° Piso de esta ciudad, informa que la Sra. **SHITAYA, ANNA**, de nacionalidad **RUSA**, con **PASAPORTEN° 769458253**, ha iniciado los trámites tendientes a obtener la ciudadanía argentina. Por ello cualquier persona que tuviere conocimiento de algún acontecimiento que estimara podría obstar a dicha concesión, deberá hacerlo saber a este Juzgado. Publíquese por dos días. Buenos Aires, 30 de junio de 2024. **Lucas Rocca Rivarola**, Secretario Federal.

**EDICTO**

Ante el Juzgado Nacional de Primera Instancia en lo Civil y Comercial Federal N°6, a cargo del Dr. Juan Rafael Stinco, Subrogante, Secretaría N° 12, a mi cargo, sito en Libertad 731, piso 5°, Capital Federal, hace saber que **GREBENNIKOV, DMITRII, D.N.I. N°: 55 0933586**, de nacionalidad **Federación de Rusla**, hijo de **Aleksandr Grebennikov** y de **Olga Grebennikova**, ha iniciado los trámites tendientes a la obtención de la Ciudadanía argentina. Cualquier persona que tuviere conocimiento de algún acontecimiento que pudiese obstar a dicha concesión, deberá hacer saber su oposición fundada al Juzgado. Publíquese por dos veces. Buenos Aires, 17 de septiembre de 2024. **Eugenio Bulygin**, Secretario.

**EDICTO**

El Juzgado Nacional de Primera Instancia en lo Civil y Comercial Federal N°9, secretaria N° 18, sito en Libertad 731 6° Piso de esta ciudad, informa que el/la Sr/a. **Jessica Alexandra Araujo Guzmán** de nacionalidad **venezolana** con **D.N.I. N° 95.665.124**, ha iniciado los trámites tendientes a obtener la ciudadanía argentina. Por ello cualquier persona que tuviere conocimiento de algún acontecimiento que estimara podría obstar a dicha concesión, deberá hacerlo saber a este Juzgado. Publíquese por dos días. Buenos Aires, 10 de septiembre de 2024. **Miguel Augusto Alvarez**, Secretario.

**TRIBUNAL DE ARBITRAJE GENERAL****BOLSA DE COMERCIO DE BUENOS AIRES****HORARIO DE ATENCION AL PUBLICO**

Lunes a Viernes de 13:00 hs. a 18:00 hs.



 LinkedIn

 YouTube



 Facebook

 YouTube



Table with multiple columns containing numerical data, likely representing a daily report or ledger. Columns include various numbers and some text labels like 'BBAR' and 'c/a: 4.390,00'.

Main table containing numerical data organized in columns, likely representing a schedule or list of items.



Table with multiple columns of numbers and dates. Includes a legend for 'CEPU' at the bottom right.



Table with 5 columns containing time intervals, numerical values, and identifiers. The data is organized in 10 rows of 5 columns each, with values ranging from 1 to 9585.

Main data table containing multiple columns of numbers and identifiers. Includes sub-sections for CRES (11:00:00-16:59:48), EDN (11:00:23-11:50:42), and P. Clerre (11:00:00-11:50:42).







Table with multiple columns of numerical data, likely representing stock market transactions. Includes columns for time, volume, price, and other identifiers. A section labeled 'IRSA' is present in the middle of the table.



Table with multiple columns containing numerical data, likely representing market indicators or prices. Includes sub-sections for METR (24hs), PAMP, and MIRG (24hs).

Table with multiple columns containing numerical data points, likely representing a schedule or statistical record. The table is organized in a grid format with rows and columns.







Table with multiple columns containing numerical data, likely representing a daily market report or index values. The table is organized into several vertical sections with varying column widths. It includes various identifiers and values ranging from 1 to 950+ in some columns.



Table with multiple columns of numerical data, including time intervals and associated values. The table is organized into vertical columns, with the leftmost column containing a sequence of numbers and subsequent columns containing various numerical values. There are some highlighted rows and a section labeled 'VALO' in the lower right quadrant.

Table with multiple columns containing numerical data, likely representing a daily report or ledger. The table is organized into several vertical sections, each with its own set of columns. The data includes various numbers, possibly representing counts, values, or identifiers, arranged in a structured grid.

















Main table containing multiple columns of numerical data, likely representing exchange rates or market prices. Includes various sub-sections like IRS2W, IRSA, INTR, INVJ, HSAT, IRSD, LEDE, and HAVA.



Table with multiple columns containing numerical data, likely representing exchange rates or market values. The table is organized into several sections, each with a header (e.g., PAMDB, PAMP, PATATA, MTR) and a sub-header (24hs, c/a:). The data is presented in a grid format with multiple rows and columns of numbers.



Main table containing multiple columns of numerical data, organized into sections such as TECO2, TECOD, TGN4D, TGN04, TGSUD, TRAN, TXARD, VALO, TRAND, and TXAR. Each section lists time slots, quantities, and prices.

Table with multiple columns containing numerical data, likely representing exchange rates or market values. Columns include various numbers and labels such as 'YPPDB', 'YPFD', 'YPPFDB', 'YPFDD', 'AAL', and 'CEDEARS'. Some cells contain text like 'c/a: 27.325,00' or '24hs.'.

Table with 12 columns: time, count, value, time, count, value, time, count, value, time, count, value. Contains numerical data and text labels like 'P. Cierre', 'Inm.', 'AAP', 'AALD', 'AAPL'.

Table with multiple columns containing numerical data, likely representing market transactions or prices. Includes various identifiers and values.



Table with multiple columns containing numerical data, likely representing a schedule or list of items. Includes sub-sections like AKO.B, AMAT, and AMD. The table is organized into vertical columns with varying widths and content density.

Table with multiple columns containing numerical data, likely representing exchange rates or market values. Includes sub-sections like AMX, AMZN, AMDD, and AMGN.





Main table containing multiple columns of data, including names (e.g., P. Cierre, ARKK, ARKKD, ASR, AVGO, AVGGOD, AVY, AXP), numerical values, and various alphanumeric codes.

Table with multiple columns containing numerical data, likely representing a daily report or ledger. The table is organized into several vertical sections, each with a header (e.g., '11:03:27', '11:03:51', '11:04:01', etc.) and rows of numbers. Some rows include labels like 'P. Cierre', 'Inm.', 'BA.CD', 'BABA', 'BA.C', 'BA', and 'AZPD'.



Table with multiple columns containing numerical data, likely representing market transactions or prices. Includes sub-sections for BAH, BAK, BB, BABAD, and P. Cierre.

Table with multiple columns containing numerical data, likely representing market prices or exchange rates. The table is organized into several vertical sections, each with its own header (e.g., BBAS3, BBDD, BBV, BCS, BBD, BHP) and a corresponding 'c/a' (close/previous) value. Each entry includes a numerical value and a corresponding time or date stamp.





Table with multiple columns containing numerical data, time slots (e.g., 11:00:04, 11:00:08), and various codes (BP, BRKB, BPD, BRFS, BRKBD). Includes sub-sections like 'P. Cierre' and 'Inm.' with associated values.

Main table containing multiple columns of data, likely representing market transactions or prices. Includes various numerical values and categorical labels like 'Inm.', 'P. Cierre', 'C.D.', 'CAAP', 'CAH', 'CAR', 'CAT', 'COIN', 'CL', 'CDE', 'CCL', 'C.D.', 'CAAP', 'CAH', 'CAR', 'CAT', 'COIN', 'CL', 'CDE', 'CCL'.

Table with multiple columns containing numerical data, likely representing exchange rates or market data. The columns contain various numbers, some with decimal points, and some with bolded text. The rows are numbered from 1 to 113.





Table with multiple columns containing numerical data and time slots. Includes sub-sections: P. Cierre, DIAD 24hs., DESPDI 24hs., DIA 24hs., and DISN 24hs. The table lists various time slots from 11:40:10 to 11:10:39, corresponding to different activities or data points, with associated numerical values.

Table with multiple columns containing numerical data, likely representing a daily market report or index values. The table is organized in a grid format with rows and columns of numbers.

Main data table with multiple columns containing numerical values, codes (e.g., E, EA, DOCU, DOW, EBR, EEM, EMD), and time slots. It is organized into several vertical sections.















Table with multiple columns containing numerical data, likely representing exchange rates or market indices. Includes sub-sections like HWM, IBM, IBM D, IBN, IFF, INFY, ING, INT, and HUTD.

Main data table with multiple columns containing numerical values, possibly representing flight data or market statistics. Includes various codes and sub-sections like IP, ITUB, and IWMD.

Table with multiple columns containing numerical data, likely representing a daily schedule or results. Includes labels like 'JD', 'JDD', 'P. Cierre', and 'Inm.' along with various numbers and time slots.

Table with 14 columns: JMA, 24hs, c/a: 6.500,00, and 11-hour time slots (11:19:35 to 11:19:35) with corresponding counts and values.









Table with multiple columns containing numerical data, likely representing exchange rates or market values. Includes various codes like LREN3, LVS, LRCXD, and LYG, along with numerical values and currency symbols like c/a.



Table with multiple columns containing numerical data, likely representing a schedule or statistical report. Includes sub-sections like 'META 24hs.' and 'MELID 24hs.' with associated values.

Main table containing multiple columns of numerical data, likely representing market prices or exchange rates for various commodities and currencies. Includes sub-sections like MFG, MGLU3, MMC, MMM, MOD, MO, MOS, MRK, MRKD, MRNA, and MRVL.

Table with 3 columns: Time, Quantity, and Price. Includes sub-sections for MRVLD (24hs) and MSFT (24hs).

Table with 3 columns: Time, Quantity, and Price. Includes sub-sections for MRVLD (24hs) and MSFT (24hs).

Table with 3 columns: Time, Quantity, and Price. Includes sub-sections for MRVLD (24hs) and MSFT (24hs).

Table with 3 columns: Time, Quantity, and Price. Includes sub-sections for MRVLD (24hs) and MSFT (24hs).

Table with 3 columns: Time, Quantity, and Price. Includes sub-sections for MRVLD (24hs) and MSFT (24hs).

Main data table with multiple columns containing codes, values, and dates. It is organized into sections: P. Cierre, MSI (24hs), MSTR (24hs), and Inm. Each section lists various codes and their corresponding values.

Table with multiple columns containing numerical data, including values such as 16:57:50, 51, 10,975,00, 16:26:12, 81, 9,05, 11:44:15, 36, 26,600,00, 13:46:58, 194, 26,750,00, 16:49:32, 213, 26,475,00, etc.

Table with multiple columns showing numerical data, likely representing a daily report or ledger. Columns include various numbers, possibly representing time slots, counts, or values. The data is organized into several distinct sections or groups.







Table with multiple columns containing numerical data, likely representing exchange rates or financial metrics. Includes sub-sections like NKED, NNU, NVDA, NMR, NOKA, NNTES, and NUD. Each section lists various values and their corresponding categories.







Table with multiple columns containing numerical data, likely representing exchange rates or market indicators. Includes various codes and values.



Main table containing multiple columns of numerical data, likely representing market prices or indices. Includes sub-sections like P. Cierre, PLTR, PGD, PHG, PINS, PFKD, PM, PRI03, PSX, PSXD, and PYPL.

Main table with multiple columns containing data points, likely representing stock prices or market indices, with a grid structure and various numerical entries.

Table with multiple columns containing numerical data, likely representing market transactions or financial records. Includes various codes, dates, and numerical values.

Table with multiple columns containing numerical data, time slots, and various codes (e.g., SAN, SAP, SATL, RIOD, RIOT, ROKU, ROST, RTX). The table lists data for various time intervals from 11:09:45 to 16:16:01.

Table with multiple columns containing numerical data, time slots, and category labels (e.g., SATLD, SBUXD, SED, SHEL, SBS, SBUX, SDA, SE, SHOP). The table lists various items and their corresponding values across different time periods.

Main data table with multiple columns containing numerical values, codes, and identifiers. Includes sub-sections like SID, SNOW, SNA, SPCE, SPGL, SPOTD, SPY, and SNAP.



Table with multiple columns containing numerical data, likely representing flight or schedule information. The table is organized in vertical columns with various numbers and alphanumeric codes.



Main data table with multiple columns containing time slots, codes (e.g., SY, T, TC, TD, TE, TEND, TGT, TMD, TMUS, TRIP), and numerical values. Includes sub-sections like SY, T, TC, TD, TE, TEND, TGT, TMD, TMUS, TRIP.

Table with multiple columns of stock data including time, quantity, price, and various symbols like TRVV and TSLA.







Main data table with multiple columns containing numerical values, time slots, and identifiers. Includes sub-sections for 'VD', 'VIST', and 'VALED'.

Table with multiple columns containing numerical data, likely representing market activity or exchange rates. The table is organized into columns with varying numbers of rows per column.



Main table with multiple columns containing numerical data, likely representing a daily log or schedule. It includes various time slots and associated values.

Table with multiple columns containing numerical data, possibly representing market prices or exchange rates, organized in a grid-like structure.





Table with multiple columns containing numerical data, time slots, and various codes. The table is organized into several vertical sections, likely representing different time periods or categories. It includes a mix of integers and floating-point numbers, along with some text labels like 'Inm.', 'c/a', and 'P. Cierre'. The data appears to be a detailed record of daily transactions or measurements.





Table with multiple columns containing numerical data and time intervals (e.g., 15:09:53, 15:18:07, etc.). Includes sub-sections like 'AL30' and 'c/a: 69.690,00'.





















Table with multiple columns containing numerical data and time stamps (HH:MM:SS). The table lists various values across different time intervals, likely representing a daily report or ledger.











Table with columns representing time (HH:MM), numerical values, and currency (e.g., 69.400,00). The table lists data for various time slots from 11:20:30 to 11:20:41, with values ranging from 0.00 to 20.000.





Table with multiple columns containing numerical data and time stamps (e.g., 11:23:43, 3.048, 69.410,00, 11:24:11, 64, 69.440,00, 11:24:45, 939, 69.430,00, 11:25:05, 6.604, 69.420,00, 11:25:22, 12, 69.420,00).







Table with multiple columns containing numerical data points, organized in a grid-like structure. The data appears to be a daily log or ledger with various entries and values.



Table with 12 columns of numerical data, organized in four groups of three columns each. The data consists of various values, likely representing exchange rates or prices, with some cells containing zeros or small integers.

VOLVER AL INICIO





Table with multiple columns of numerical data, including values for dates (e.g., 11:43:11) and corresponding figures (e.g., 578, 69.110,00).











Table with multiple columns containing numerical data points. The first column lists dates from 12:08:10 to 12:09:15. The second column lists values ranging from 1 to 14,508. The third column lists values ranging from 69,150.00 to 69,200.00. The fourth column lists dates from 12:09:15 to 12:09:53. The fifth column lists values ranging from 1 to 14,508. The sixth column lists values ranging from 69,150.00 to 69,200.00. The seventh column lists dates from 12:09:53 to 12:10:48. The eighth column lists values ranging from 1 to 14,508. The ninth column lists values ranging from 69,150.00 to 69,200.00. The tenth column lists dates from 12:10:48 to 12:11:38. The eleventh column lists values ranging from 1 to 14,508. The twelfth column lists values ranging from 69,150.00 to 69,200.00. The thirteenth column lists dates from 12:11:38 to 12:12:34. The fourteenth column lists values ranging from 1 to 14,508. The fifteenth column lists values ranging from 69,150.00 to 69,200.00.











Table with 12 columns containing numerical data. The table lists values across various categories and sub-categories, with some values reaching up to 165,393. The columns represent different data points and time intervals.

Table with multiple columns of numerical data, likely representing a daily market report or index values. Each row contains 12 columns of numbers.









Table with multiple columns of numerical data. Each row represents a specific time slot (e.g., 13:12:31) and lists associated values across several columns.



Table with multiple columns containing numerical data and alphanumeric codes (e.g., 13:27:40, 812, 69.240,00, 13:29:03, 522, 69.240,00, 13:30:28, 3.054, 69.240,00, 13:31:31, 125, 69.210,00, 13:33:01, 1.606, 69.190,00).



Table with 14 columns and approximately 110 rows of numerical data. The columns contain various values, likely representing different categories or metrics. The data is organized in a grid format with multiple rows per column.

Table with 14 columns containing numerical data and time intervals. The data is organized in a grid format, likely representing a daily schedule or report.

Table with multiple columns containing numerical data and timestamps. The data is organized in vertical columns, with each column representing a time slot and its corresponding numerical values.





Table with multiple columns containing numerical data points and timestamps (e.g., 14:21:10, 1.768, 69.260,00, 14:22:28, 3.692, 69.260,00, 14:24:27, 2.019, 69.240,00, 14:25:59, 1.033, 69.240,00, 14:27:52, 556, 69.240,00).









Table with multiple columns containing time, numerical values, and alphanumeric codes. The data is organized in a grid format, likely representing a daily schedule or report.



Table with 12 columns of numerical data, organized in rows. The columns represent various categories of values, likely financial or statistical data points.













Table with 12 columns of numerical data representing various time intervals and values.



Table with 10 columns of numerical data. Each row represents a data entry with values ranging from 0 to over 1000. The table is organized into a grid format with 10 columns and 100 rows.



Table with 12 columns of numerical data, likely representing a time-series or index values. The data is organized in a grid format with rows and columns.

Table with multiple columns of numerical data, organized in a grid-like structure. Each row contains several values, likely representing different categories or measurements over time.





Table with 5 columns containing numerical data. Each row represents a time slot from 15:00:11 to 15:19:59, with values in the second, third, fourth, and fifth columns.





Table with 12 columns and 98 rows of numerical data. Each row represents a time slot and corresponding values across different categories.







Table with 12 columns of numerical data, likely representing daily statistics or reports. The columns contain various numbers ranging from 1 to 15,000, organized in a grid-like structure.

Table with multiple columns containing numerical data points, likely representing a daily log or ledger. Each row contains several columns of numbers, possibly representing time intervals and associated values.







11:32:27	63	56,95	11:32:37	17	56,92	11:32:54	1.358	56,92	11:33:10	21.242	56,87	11:33:29	63	56,84
11:32:27	564	56,91	11:32:37	20.670	56,94	11:32:54	3.625	56,91	11:33:10	28.759	56,88	11:33:29	35.161	56,88
11:32:27	126	56,95	11:32:37	8.728	56,90	11:32:54	24.545	56,90	11:33:10	86	56,87	11:33:29	8.798	56,85
11:32:27	5.028	56,91	11:32:37	1.860	56,94	11:32:54	5.500	56,92	11:33:10	14.712	56,88	11:33:30	13.183	56,84
11:32:27	4.946	56,90	11:32:37	718	56,92	11:32:54	6.172	56,90	11:33:10	38	56,89	11:33:31	15.414	56,88
11:32:27	348	56,95	11:32:37	1.860	56,93	11:32:54	1.183	56,92	11:33:10	7.355	56,88	11:33:31	2.061	56,84
11:32:27	599	56,90	11:32:37	6.542	56,92	11:32:54	7.146	56,91	11:33:11	1.537	56,89	11:33:32	8.466	56,87
11:32:27	1.755	56,95	11:32:37	2.423	56,91	11:32:54	1.566	56,92	11:33:11	8.223	56,88	11:33:32	708	56,84
11:32:27	1.412	56,90	11:32:37	20.000	56,92	11:32:54	1.641	56,91	11:33:11	1.853	56,89	11:33:32	1.758	56,83
11:32:27	17.780	56,95	11:32:37	517	56,91	11:32:54	958	56,90	11:33:11	1.222	56,90	11:33:32	317	56,82
11:32:27	211	56,90	11:32:37	16.050	56,90	11:32:54	171	56,91	11:33:11	8.148	56,89	11:33:32	841	56,87
11:32:27	121	56,95	11:32:38	17.281	56,93	11:32:54	2.736	56,92	11:33:12	179	56,90	11:33:32	1.507	56,82
11:32:27	3.570	56,91	11:32:38	95.516	56,94	11:32:54	114	56,91	11:33:12	1.109	56,89	11:33:32	9.174	56,85
11:32:27	1	56,95	11:32:38	2.232	56,93	11:32:54	4.493	56,92	11:33:12	2.442	56,88	11:33:33	8.713	56,86
11:32:27	243	56,91	11:32:39	3.365	56,90	11:32:54	903	56,91	11:33:12	19.535	56,89	11:33:34	8.888	56,85
11:32:28	1.245	56,94	11:32:39	47	56,91	11:32:54	2.953	56,92	11:33:13	28.036	56,88	11:33:34	1.537	56,87
11:32:28	3.769	56,95	11:32:39	115	56,92	11:32:54	1.066	56,91	11:33:14	1.034	56,89	11:33:34	334	56,85
11:32:28	1.269	56,91	11:32:39	1.849	56,95	11:32:55	9.172	56,90	11:33:14	175	56,90	11:33:34	4.784	56,84
11:32:28	24	56,95	11:32:39	1.006	56,91	11:32:55	1.575	56,92	11:33:14	14.041	56,88	11:33:34	50.000	56,87
11:32:28	3.022	56,91	11:32:39	24.641	56,90	11:32:55	2.645	56,90	11:33:14	97	56,90	11:33:34	564	56,84
11:32:28	17.780	56,95	11:32:40	3.493	56,91	11:32:55	1.894	56,92	11:33:14	710	56,88	11:33:34	1.174	56,85
11:32:28	181	56,92	11:32:40	6.371	56,90	11:32:55	2.260	56,90	11:33:14	862	56,90	11:33:35	310	56,84
11:32:28	838	56,95	11:32:41	337	56,91	11:32:55	5.500	56,92	11:33:14	7.455	56,88	11:33:35	7.922	56,86
11:32:28	3.706	56,92	11:32:41	3.246	56,90	11:32:55	16.501	56,90	11:33:14	9	56,87	11:33:35	1.172	56,85
11:32:28	309	56,95	11:32:41	3.190	56,91	11:32:56	5.500	56,92	11:33:15	8.607	56,88	11:33:35	383	56,83
11:32:28	213	56,92	11:32:41	56.310	56,90	11:32:56	37	56,90	11:33:15	23.595	56,89	11:33:35	2.441	56,84
11:32:28	289	56,91	11:32:41	346	56,93	11:32:56	832	56,87	11:33:15	8.867	56,87	11:33:36	7.949	56,87
11:32:28	41	56,95	11:32:41	450	56,90	11:32:56	9.869	56,90	11:33:15	14	56,88	11:33:36	3.639	56,86
11:32:28	353	56,91	11:32:41	47	56,92	11:32:56	1.254	56,88	11:33:15	3.939	56,90	11:33:36	19	56,87
11:32:28	41	56,92	11:32:41	1	56,93	11:32:56	1.007	56,92	11:33:15	8.873	56,88	11:33:36	2.715	56,86
11:32:28	551	56,91	11:32:41	3	56,94	11:32:56	2.901	56,89	11:33:15	8.934	56,89	11:33:36	402	56,85
11:32:28	33.794	56,95	11:32:41	313	56,91	11:32:57	2.014	56,91	11:33:15	91.066	56,90	11:33:36	575	56,83
11:32:28	8	56,96	11:32:41	1.119	56,93	11:32:57	1.934	56,89	11:33:15	11.127	56,88	11:33:36	2.826	56,87
11:32:28	1.856	56,95	11:32:42	11.346	56,91	11:32:57	5.500	56,91	11:33:16	4.686	56,87	11:33:36	166	56,83
11:32:29	4	56,96	11:32:42	169	56,93	11:32:57	6.510	56,89	11:33:16	34.551	56,88	11:33:36	367	56,85
11:32:29	8.823	56,95	11:32:42	10.341	56,91	11:32:57	5.500	56,91	11:33:16	19.747	56,87	11:33:36	84	56,86
11:32:29	140	56,96	11:32:42	151	56,90	11:32:57	10	56,89	11:33:17	124	56,89	11:33:36	603	56,87
11:32:29	5.832	56,95	11:32:42	35	56,93	11:32:57	5.500	56,91	11:33:17	10.005	56,87	11:33:36	2.014	56,86
11:32:29	7.021	56,96	11:32:42	30.059	56,90	11:32:57	867	56,89	11:33:17	1	56,88	11:33:36	14	56,87
11:32:29	1.293	56,95	11:32:44	10.271	56,93	11:32:57	395	56,91	11:33:17	8.872	56,87	11:33:36	28	56,86
11:32:29	11.278	56,91	11:32:44	9.409	56,90	11:32:57	13.055	56,89	11:33:18	5.222	56,88	11:33:36	5.444	56,87
11:32:30	54	56,95	11:32:44	3.975	56,93	11:32:58	1.117	56,87	11:33:18	20.000	56,89	11:33:36	3.328	56,86
11:32:30	32	56,96	11:32:44	1.546	56,90	11:32:58	3.846	56,88	11:33:18	797	56,88	11:33:37	216	56,87
11:32:30	142	56,91	11:32:45	18.181	56,92	11:32:58	252	56,91	11:33:18	61.099	56,87	11:33:37	86	56,86
11:32:30	720	56,96	11:32:45	618	56,90	11:32:58	12.815	56,88	11:33:19	14.000	56,88	11:33:37	351	56,87
11:32:30	54	56,95	11:32:45	4.460	56,93	11:32:58	27.571	56,91	11:33:19	32.040	56,87	11:33:37	1.385	56,86
11:32:30	409	56,91	11:32:45	2.255	56,90	11:32:58	351	56,88	11:33:19	1.736	56,89	11:33:37	884	56,87
11:32:30	87	56,96	11:32:45	2.805	56,91	11:32:58	5.034	56,89	11:33:19	49.863	56,87	11:33:37	1.873	56,86
11:32:30	54	56,95	11:32:45	214	56,92	11:32:58	2.200	56,90	11:33:20	175	56,89	11:33:37	950	56,84
11:32:30	2.017	56,91	11:32:45	1.851	56,90	11:32:58	4.743	56,89	11:33:20	13.921	56,87	11:33:37	349	56,85
11:32:30	3.023	56,90	11:32:45	24	56,92	11:32:59	3.357	56,90	11:33:20	20.000	56,88	11:33:37	3.891	56,84
11:32:30	25	56,96	11:32:45	11.499	56,90	11:32:59	10.223	56,89	11:33:21	140.069	56,87	11:33:37	4.400	56,87
11:32:31	3.968	56,91	11:32:46	4.260	56,92	11:32:59	8.466	56,88	11:33:23	346	56,88	11:33:37	988	56,84
11:32:31	16	56,94	11:32:46	2.859	56,90	11:32:59	263	56,90	11:33:23	21	56,87	11:33:37	715	56,87
11:32:31	733	56,90	11:32:46	920	56,91	11:32:59	1.108	56,88	11:33:23	183	56,88	11:33:37	1.934	56,84
11:32:31	3.358	56,95	11:32:46	872	56,92	11:32:59	8.044	56,87	11:33:23	849	56,87	11:33:37	35	56,87
11:32:31	1.413	56,90	11:32:46	19.080	56,91	11:32:59	389	56,88	11:33:23	520	56,88	11:33:37	1.413	56,84
11:32:31	121	56,91	11:32:46	61.356	56,90	11:32:59	112	56,90	11:33:23	4.612	56,87	11:33:37	78	56,85
11:32:31	86	56,94	11:32:47	6.012	56,92	11:32:59	8.402	56,88	11:33:24	1.912	56,88	11:33:37	3.611	56,86
11:32:31	180	56,91	11:32:47	1	56,90	11:33:00	4.156	56,87	11:33:24	28	56,87	11:33:38	231	56,84
11:32:31	14.095	56,90	11:32:47	143	56,92	11:33:00	8.791	56,88	11:33:24	84	56,88	11:33:38	183	56,85
11:32:31	1.294	56,94	11:32:47	102.327	56,90	11:33:00	2.946	56,87	11:33:24	176	56,87	11:33:38	10.000	56,87
11:32:31	675	56,96	11:32:47	1.475	56,92	11:33:01	1.198	56,88	11:33:24	5.564	56,88	11:33:38	3.475	56,85
11:32:31	56	56,94	11:32:47	549	56,90	11:33:01	18.294	56,90	11:33:24	4.879	56,87	11:33:38	2.802	56,87
11:32:31	4.178	56,91	11:32:47	399	56,92	11:33:01	7.593	56,88	11:33:25	123	56,88	11:33:38	5.138	56,85
11:32:31	66	56,94	11:32:47	5.015	56,90	11:33:01	21.633	56,87	11:33:25	175	56,87	11:33:38	1.758	56,83
11:32:32	17	56,96	11:32:48	1.475	56,92	11:33:01	298	56,88	11:33:25	174	56,88	11:33:38	2.035	56,82
11:32:32	87	56,94	11:32:48	17.178	56,90	11:33:01	20.000	56,89	11:33:25	39	56,87	11:33:38	5.602	56,87
11:32:32	149	56,96	11:32:49	101	56,92	11:33:01	1.457	56,88	11:33:25	544	56,88	11:33:38	78	56,82
11:32:32	17	56,91	11:32:49	8.389	56,90	11:33:01	4.028	56,90	11:33:25	408	56,87	11:33:38	1.023	56,85
11:32:32	19	56,95	11:32:49	1.475	56,92	11:33:01	3.568	56,88	11:33:25	174	56,88	11:33:38	2.539	56,87
11:32:32	471	56,91	11:32:49	299	56,90	11:33:01	14.985	56,89	11:33:25	14	56,87	11:33:38	6.838	56,85
11:32:32	93	56,95	11:32:49	5.768	56,92	11:33:01	19.142	56,88	11:33:25	69	56,88	11:33:38	8.795	56,86
11:32:32	603	56,95	11:32:49	628	56,90	11:33:02	13.684	56,87	11:33:25	260	56,87	11:33:38	19.	



11:34:34	1.972	56,85	11:35:00	5.362	56,85	11:35:31	400	56,83	11:36:00	352	56,85	11:36:13	2.679	56,87
11:34:34	3.450	56,86	11:35:00	175	56,87	11:35:31	8.507	56,84	11:36:00	515	56,86	11:36:13	750	56,88
11:34:34	730	56,85	11:35:01	110.617	56,85	11:35:32	21.514	56,86	11:36:00	597	56,85	11:36:13	55	56,85
11:34:34	101	56,86	11:35:04	11.000	56,87	11:35:32	13.840	56,84	11:36:00	351	56,86	11:36:13	10.459	56,86
11:34:34	425	56,85	11:35:04	1.669	56,85	11:35:32	1.141	56,85	11:36:00	777	56,85	11:36:14	13.888	56,85
11:34:34	101	56,86	11:35:05	348	56,87	11:35:32	33	56,86	11:36:00	1.772	56,86	11:36:14	2.063	56,84
11:34:34	28	56,85	11:35:05	296	56,85	11:35:32	905	56,85	11:36:00	1.127	56,85	11:36:14	8.795	56,85
11:34:34	101	56,86	11:35:05	9.615	56,87	11:35:33	19.967	56,86	11:36:01	115	56,86	11:36:14	3.082	56,84
11:34:34	1.371	56,85	11:35:05	33.314	56,85	11:35:33	1.785	56,87	11:36:01	62	56,85	11:36:14	28	56,87
11:34:35	7.014	56,86	11:35:06	10.454	56,84	11:35:33	17.954	56,85	11:36:01	591	56,87	11:36:14	3.773	56,85
11:34:35	6.156	56,85	11:35:06	16.905	56,85	11:35:34	1.638	56,84	11:36:01	19	56,86	11:36:14	2.755	56,84
11:34:35	874	56,86	11:35:07	1.856	56,86	11:35:34	20.000	56,85	11:36:01	345	56,87	11:36:14	60	56,87
11:34:35	84	56,85	11:35:07	3.095	56,85	11:35:35	6.398	56,84	11:36:01	1.122	56,86	11:36:14	12.061	56,84
11:34:35	8.359	56,86	11:35:07	45.319	56,84	11:35:35	3.362	56,86	11:36:01	2.453	56,85	11:36:14	35	56,87
11:34:35	1.065	56,85	11:35:08	23.153	56,86	11:35:35	355	56,84	11:36:01	1.406	56,87	11:36:14	340	56,84
11:34:35	3.709	56,87	11:35:08	36.096	56,84	11:35:35	1.681	56,86	11:36:01	181	56,85	11:36:15	307	56,87
11:34:35	1.091	56,86	11:35:10	390	56,87	11:35:35	3.574	56,84	11:36:01	174	56,87	11:36:15	7	56,84
11:34:35	406	56,87	11:35:10	470	56,85	11:35:36	861	56,86	11:36:01	983	56,85	11:36:15	298	56,87
11:34:35	7.035	56,86	11:35:10	17.809	56,86	11:35:36	6.150	56,84	11:36:01	278	56,87	11:36:15	3.604	56,84
11:34:36	1.006	56,85	11:35:10	11.352	56,85	11:35:36	2.650	56,86	11:36:01	2.743	56,85	11:36:15	79	56,87
11:34:36	1.935	56,87	11:35:11	3.890	56,86	11:35:37	3.498	56,84	11:36:01	128	56,87	11:36:15	19.353	56,84
11:34:36	7.163	56,85	11:35:11	8.178	56,85	11:35:37	38	56,85	11:36:01	5.899	56,85	11:36:15	1.012	56,87
11:34:36	5.746	56,84	11:35:11	8.214	56,84	11:35:37	312	56,86	11:36:02	186	56,87	11:36:15	15.683	56,84
11:34:36	4.502	56,87	11:35:11	3.305	56,85	11:35:37	424	56,84	11:36:02	10	56,86	11:36:15	1.150	56,87
11:34:36	16.524	56,84	11:35:12	6.594	56,86	11:35:38	32.557	56,85	11:36:02	242	56,87	11:36:15	38	56,84
11:34:36	5.810	56,85	11:35:12	2.120	56,85	11:35:39	89	56,86	11:36:02	529	56,86	11:36:15	369	56,87
11:34:36	23.809	56,87	11:35:12	120	56,86	11:35:39	28.968	56,85	11:36:02	366	56,87	11:36:15	13	56,84
11:34:37	82	56,88	11:35:12	4.597	56,85	11:35:42	16.192	56,86	11:36:02	1.114	56,86	11:36:15	321	56,87
11:34:37	3.131	56,87	11:35:12	13.286	56,86	11:35:42	875	56,87	11:36:02	44	56,87	11:36:15	88	56,84
11:34:37	4.388	56,88	11:35:12	6.351	56,85	11:35:42	3.887	56,86	11:36:02	1.208	56,86	11:36:15	1.391	56,87
11:34:37	3.496	56,87	11:35:12	26	56,87	11:35:43	3.938	56,87	11:36:02	17	56,87	11:36:15	269	56,84
11:34:38	14.332	56,88	11:35:12	3.627	56,85	11:35:43	10.335	56,86	11:36:02	2.295	56,86	11:36:16	116	56,87
11:34:38	7.357	56,87	11:35:12	23.597	56,84	11:35:44	18.390	56,87	11:36:03	407	56,85	11:36:16	7.107	56,84
11:34:38	31.458	56,86	11:35:12	6.003	56,85	11:35:44	43.792	56,86	11:36:03	1.496	56,87	11:36:16	930	56,87
11:34:39	122	56,88	11:35:12	17.809	56,86	11:35:44	185	56,85	11:36:03	7.148	56,88	11:36:16	1.961	56,85
11:34:39	5.854	56,86	11:35:12	13.997	56,85	11:35:45	513	56,86	11:36:03	4.138	56,89	11:36:16	9.079	56,84
11:34:40	11.044	56,88	11:35:13	678	56,84	11:35:45	171	56,85	11:36:03	3.079	56,86	11:36:16	17	56,87
11:34:40	1.028	56,86	11:35:13	79	56,86	11:35:45	172	56,86	11:36:03	154	56,85	11:36:16	1.392	56,84
11:34:40	5.522	56,88	11:35:13	7.719	56,84	11:35:45	9.100	56,85	11:36:03	6	56,87	11:36:16	528	56,87
11:34:40	11.660	56,86	11:35:13	2.112	56,86	11:35:45	432	56,86	11:36:03	76	56,85	11:36:16	884	56,84
11:34:41	14.736	56,85	11:35:13	1.941	56,84	11:35:45	9	56,85	11:36:03	501	56,87	11:36:16	157	56,87
11:34:41	13.994	56,86	11:35:13	14.540	56,85	11:35:45	1.720	56,86	11:36:03	41	56,85	11:36:16	1.773	56,84
11:34:42	389	56,87	11:35:14	17.809	56,86	11:35:45	5.498	56,85	11:36:03	501	56,87	11:36:16	1.286	56,87
11:34:42	6.006	56,86	11:35:14	5.460	56,85	11:35:46	3.663	56,86	11:36:03	3.341	56,86	11:36:16	3.662	56,84
11:34:42	4.398	56,85	11:35:14	10.202	56,84	11:35:46	2.715	56,85	11:36:03	15	56,88	11:36:16	43	56,87
11:34:42	54.551	56,87	11:35:14	6.931	56,86	11:35:46	6.198	56,86	11:36:03	322	56,86	11:36:16	912	56,84
11:34:44	10.861	56,88	11:35:14	22.835	56,84	11:35:46	1.066	56,85	11:36:03	2.939	56,85	11:36:16	568	56,87
11:34:44	28.849	56,87	11:35:15	59	56,86	11:35:46	248	56,86	11:36:04	2.814	56,86	11:36:16	13.764	56,84
11:34:44	2.131	56,85	11:35:15	13.513	56,84	11:35:46	8.954	56,85	11:36:04	3.821	56,85	11:36:16	571	56,87
11:34:44	20.000	56,86	11:35:15	25.496	56,86	11:35:47	3.482	56,86	11:36:05	1	56,87	11:36:16	6.445	56,84
11:34:44	30.518	56,85	11:35:15	59.712	56,84	11:35:47	523	56,85	11:36:05	10.408	56,85	11:36:16	19	56,87
11:34:45	8.129	56,84	11:35:17	173	56,86	11:35:47	784	56,86	11:36:05	3	56,87	11:36:16	11.569	56,84
11:34:46	1.231	56,87	11:35:17	4.288	56,84	11:35:47	140	56,85	11:36:05	357	56,85	11:36:17	931	56,87
11:34:46	10.426	56,84	11:35:17	511	56,85	11:35:47	6.215	56,86	11:36:05	338	56,87	11:36:17	4.452	56,84
11:34:47	12.622	56,87	11:35:17	184	56,84	11:35:47	1.413	56,85	11:36:05	9.578	56,85	11:36:17	6	56,87
11:34:47	8.554	56,84	11:35:17	510	56,85	11:35:47	2.753	56,86	11:36:06	412	56,87	11:36:17	14.379	56,84
11:34:47	2.867	56,87	11:35:17	1.687	56,84	11:35:47	991	56,85	11:36:06	991	56,85	11:36:17	609	56,87
11:34:47	752	56,84	11:35:17	19.148	56,85	11:35:47	38.684	56,86	11:36:06	873	56,87	11:36:17	2.717	56,84
11:34:47	115	56,87	11:35:17	3.088	56,84	11:35:47	10.268	56,85	11:36:06	707	56,85	11:36:17	10.586	56,87
11:34:47	4.671	56,84	11:35:17	18.806	56,85	11:35:48	5.533	56,86	11:36:06	9	56,87	11:36:17	5.504	56,84
11:34:48	3.165	56,87	11:35:17	1.681	56,84	11:35:48	916	56,85	11:36:06	8.234	56,85	11:36:17	8.182	56,87
11:34:48	406	56,84	11:35:17	199.490	56,85	11:35:48	353	56,86	11:36:06	1.219	56,87	11:36:17	364	56,84
11:34:48	761	56,85	11:35:18	1.531	56,84	11:35:48	152.629	56,85	11:36:06	2.380	56,85	11:36:17	180	56,87
11:34:48	3.165	56,87	11:35:18	2.177	56,86	11:35:49	967	56,86	11:36:06	428	56,87	11:36:17	2.260	56,85
11:34:48	8.608	56,85	11:35:18	17.912	56,84	11:35:49	84	56,85	11:36:06	768	56,85	11:36:17	319	56,86
11:34:49	395	56,87	11:35:19	20.559	56,85	11:35:49	359	56,86	11:36:07	2.765	56,87	11:36:17	700	56,85
11:34:49	3.464	56,85	11:35:19	26.469	56,86	11:35:49	22.944	56,85	11:36:07	7.786	56,85	11:36:17	28	56,86
11:34:49	10.986	56,87	11:35:19	19.441	56,85	11:35:50	70	56,86	11:36:07	426	56,87	11:36:17	284	56,85
11:34:49	7.167	56,85	11:35:19	30.269	56,84	11:35:50	7.271	56,85	11:36:07	20.958	56,85	11:36:17	212	56,86
11:34:49	2.619	56,84	11:35:20	89	56,86	11:35:50	1.000	56,86	11:36:07	1.436	56,87	11:36:17	2.810	56,85
11:34:49	101	56,87	11:35:20	1.550	56,84	11:35:50	14.832	56,85	11:36:07	21.720	56,85	11:36:17	88	56,86
11:34:50	3.855	56,84	11:35:20	290.886	56,86	11:35:50	372	56,86	11:36:07	882	56,87	11:36:17	595	56,85
11:34:50	6	56,87	11:35:20	3.677	56,84	11:35:51	859	56,85	11:36:07	1.052	56,85	11:36:17	127	56,86
11:34:50	1.782	56,84	11:35:20	11.920	56,85	11:35:51	1.146	56,86	11:36:07					

Table with multiple columns containing numerical data, likely representing a schedule or statistical record. Columns include time slots (e.g., 11:36:20), numerical values, and a final column with values like 56,85 or 28,403.





Table with 6 columns containing numerical data. Each row represents a time slot and its corresponding values across different categories.



Table with multiple columns containing numerical data points, likely representing a daily log or report. The data is organized in a grid format with approximately 15 columns and 100 rows.

Table with 3 columns: Time (HH:MM), Value 1, Value 2. The table contains 24 rows of data, starting from 11:51:28 and ending at 11:53:01. Each row lists a specific time and two corresponding numerical values.









Table with multiple columns containing numerical data points, likely representing a time-series or statistical record. The data is organized in a grid format with 10 columns and 100 rows of entries.





Table with 4 columns containing time intervals (e.g., 12:39:31, 12:40:01), numerical values, and time intervals (e.g., 12:41:03, 12:42:34).

Table with 24 columns containing numerical data (likely exchange rates) for various dates and times, ranging from 12:47:37 to 12:48:50.

Table with multiple columns of data, including time slots and numerical values. The table is organized in a grid format with approximately 15 columns and 100 rows of data points.













15:04:11	7.588	57,46	15:08:30	1.921	57,44	15:14:48	249	57,47	15:18:29	35.346	57,45	15:23:01			57,46
15:04:13	917	57,44	15:08:30	8.491	57,46	15:14:51	144.461	57,46	15:18:29	22.003	57,46	15:23:02	44.411		57,48
15:04:20	20.000	57,45	15:08:31	51.909	57,44	15:14:52	74.202	57,47	15:18:33	1.881	57,47	15:23:02	4.997		57,49
15:04:21	21.147	57,46	15:08:34	1.794	57,46	15:15:02	297	57,45	15:18:39	1.729	57,46	15:23:03	1.760		57,47
15:04:23	142	57,44	15:08:34	19.802	57,44	15:15:02	5.324	57,47	15:18:41	60.391	57,47	15:23:08	711		57,48
15:04:27	8.200	57,46	15:08:34	7.049	57,43	15:15:02	70	57,46	15:18:48	76	57,48	15:23:11	102.197		57,47
15:04:33	3.481	57,44	15:08:35	9.597	57,45	15:15:03	809	57,45	15:18:48	8	57,47	15:23:31	1.223		57,48
15:04:34	5.221	57,46	15:08:39	6.195	57,44	15:15:06	1.042	57,47	15:18:49	24	57,48	15:23:36	87		57,47
15:04:35	354	57,44	15:08:44	806	57,45	15:15:08	1.419	57,45	15:18:49	5.248	57,47	15:23:40	108		57,48
15:04:37	262	57,46	15:08:49	2.122	57,44	15:15:08	84.080	57,47	15:18:53	25.490	57,48	15:23:42	91		57,47
15:04:37	63	57,44	15:08:51	18.903	57,45	15:15:13	350	57,45	15:18:53	33	57,49	15:23:45	510		57,48
15:04:39	4.877	57,46	15:09:00	104.420	57,46	15:15:16	73.457	57,45	15:18:54	27.279	57,48	15:23:45	30		57,47
15:04:40	3.186	57,44	15:09:04	547	57,45	15:15:23	35.490	57,46	15:18:54	6.087	57,49	15:23:46	114.078		57,48
15:04:43	21.825	57,46	15:09:04	1.107	57,46	15:15:23	35.328	57,47	15:18:55	76.166	57,48	15:23:57	76		57,47
15:04:44	5.339	57,44	15:09:10	5.808	57,45	15:15:24	224	57,46	15:18:59	5.092	57,47	15:24:00	170		57,48
15:04:44	19.909	57,46	15:09:14	100.338	57,46	15:15:25	42.780	57,47	15:19:04	76.491	57,49	15:24:01	66		57,47
15:04:45	94	57,44	15:09:17	36.775	57,45	15:15:26	54.451	57,46	15:19:07	2.000	57,47	15:24:01	16		57,48
15:04:46	36	57,46	15:09:17	3.479	57,46	15:15:27	20.804	57,47	15:19:10	265	57,49	15:24:02	225		57,47
15:04:48	14	57,44	15:09:20	9.927	57,45	15:15:28	20.000	57,46	15:19:13	1.490	57,47	15:24:02	2		57,48
15:04:51	1.055	57,46	15:09:21	2.800	57,44	15:15:28	11.460	57,47	15:19:13	522	57,49	15:24:03	2.144		57,47
15:04:51	130	57,44	15:09:25	40.073	57,45	15:15:28	1.300	57,46	15:19:14	7.319	57,47	15:24:05	473		57,48
15:04:52	2.621	57,46	15:09:25	16.461	57,46	15:15:29	162	57,47	15:19:16	3.976	57,49	15:24:07	1.442		57,47
15:04:54	2.293	57,44	15:09:33	400	57,45	15:15:29	16.535	57,46	15:19:19	7.000	57,47	15:24:10	1.107		57,48
15:04:56	1.740	57,46	15:09:36	25.508	57,46	15:15:29	16.535	57,47	15:19:22	27.471	57,49	15:24:11	11.997		57,47
15:04:57	96	57,44	15:09:43	90.000	57,45	15:15:34	919	57,45	15:19:23	4.244	57,47	15:24:14	10.882		57,48
15:04:58	343	57,46	15:09:44	24.801	57,46	15:15:35	522	57,47	15:19:24	80	57,49	15:24:14	9.118		57,49
15:05:00	85	57,44	15:09:56	1.698	57,45	15:15:36	3.293	57,46	15:19:29	21.637	57,47	15:24:14	40.000		57,48
15:05:01	480	57,46	15:10:02	34.317	57,46	15:15:36	3.131	57,45	15:19:30	3.608	57,49	15:24:15	21		57,47
15:05:02	4.011	57,44	15:10:04	3.745	57,45	15:15:36	27.838	57,46	15:19:31	639	57,47	15:24:16	16.709		57,48
15:05:05	2.076	57,46	15:10:04	2.088	57,46	15:15:41	1.038	57,45	15:19:32	33	57,49	15:24:19	1.152		57,47
15:05:06	80	57,44	15:10:05	15.896	57,45	15:15:44	1.873	57,47	15:19:34	5.232	57,47	15:24:29	473		57,48
15:05:09	853	57,46	15:10:07	158	57,46	15:15:50	25	57,46	15:19:36	50	57,49	15:24:30	129		57,47
15:05:09	145.554	57,44	15:10:12	186	57,45	15:15:50	17	57,45	15:19:38	5.112	57,47	15:24:36	12		57,48
15:05:10	64.017	57,43	15:10:19	170	57,46	15:15:51	1.049	57,47	15:19:42	195	57,49	15:24:38	71		57,47
15:05:10	1.206	57,46	15:10:23	7.962	57,45	15:15:53	55	57,45	15:19:47	19.946	57,47	15:24:42	1.000		57,48
15:05:10	26.842	57,45	15:10:34	3.315	57,46	15:15:56	8.000	57,47	15:19:53	6.198	57,48	15:24:42	5.722		57,47
15:05:23	1.163	57,46	15:10:39	1.470	57,45	15:15:58	1.541	57,45	15:19:56	866	57,47	15:24:42	20.000		57,48
15:05:26	5.000	57,45	15:10:40	3.751	57,46	15:16:01	23	57,47	15:19:58	84	57,48	15:24:42	402		57,47
15:05:26	12.728	57,46	15:10:49	21.351	57,45	15:16:01	64	57,45	15:19:59	143	57,47	15:24:42	24.970		57,48
15:05:30	17.772	57,47	15:10:53	935	57,46	15:16:03	292	57,47	15:20:00	13.718	57,48	15:24:42	1.690		57,47
15:05:32	1.718	57,46	15:11:02	1.755	57,45	15:16:04	2.956	57,45	15:20:00	36.207	57,49	15:24:44	49.542		57,48
15:05:33	1.064	57,45	15:11:02	35	57,46	15:16:09	85	57,47	15:20:00	9.606	57,47	15:24:48	1.394		57,47
15:05:36	30.000	57,46	15:11:05	5.408	57,45	15:16:10	3.913	57,45	15:20:03	21.075	57,49	15:24:49	16.252		57,48
15:05:37	171	57,47	15:11:06	16.979	57,46	15:16:13	286	57,47	15:20:06	11.000	57,47	15:24:51	3.572		57,47
15:05:38	5.482	57,46	15:11:29	2.190	57,45	15:16:13	12	57,45	15:20:09	89.124	57,49	15:24:54	81.027		57,48
15:05:40	4.758	57,45	15:11:32	36.844	57,46	15:16:14	68	57,47	15:20:09	110.876	57,50	15:24:56	4.526		57,49
15:05:43	1.800	57,46	15:11:37	8.568	57,45	15:16:15	18.456	57,46	15:20:10	280	57,49	15:24:57	5.002		57,48
15:05:43	5.482	57,47	15:11:38	15.636	57,46	15:16:16	76	57,45	15:20:14	11.122	57,48	15:24:57	429		57,47
15:05:44	11.400	57,45	15:11:43	139	57,47	15:16:17	6.495	57,46	15:20:21	4	57,49	15:25:01	2.719		57,48
15:05:44	21.751	57,46	15:11:43	50.000	57,46	15:16:19	252	57,47	15:20:24	1.927	57,48	15:25:02	5.107		57,47
15:05:46	70	57,45	15:11:45	86	57,47	15:16:21	1.670	57,46	15:20:24	48.091	57,49	15:25:02	279		57,48
15:05:49	1.735	57,46	15:11:46	2.706	57,45	15:16:22	19.090	57,47	15:20:32	172	57,50	15:25:02	303		57,49
15:05:49	428	57,45	15:11:49	173	57,47	15:16:30	3.131	57,46	15:20:34	6.675	57,48	15:25:02	279		57,48
15:05:52	3.572	57,46	15:11:53	4.684	57,45	15:16:30	126	57,47	15:20:41	82	57,49	15:25:02	9.979		57,49
15:05:52	25	57,45	15:11:56	4	57,47	15:16:30	177	57,46	15:20:46	19.020	57,49	15:25:03	478		57,50
15:05:52	9.609	57,46	15:11:56	581	57,45	15:16:33	162	57,47	15:20:50	2.646	57,48	15:25:03	18.791		57,49
15:05:53	116.624	57,45	15:11:59	345	57,47	15:16:33	162	57,46	15:20:51	17.257	57,49	15:25:04	7.714		57,48
15:05:55	24.077	57,46	15:11:59	504	57,45	15:16:39	152.815	57,47	15:20:53	4.223	57,50	15:25:04	3.769		57,49
15:05:58	5	57,44	15:12:00	56	57,47	15:16:40	21.315	57,48	15:20:53	28.629	57,49	15:25:13	2.716		57,50
15:06:01	337	57,46	15:12:01	5.643	57,45	15:16:43	162	57,47	15:20:56	25.135	57,47	15:25:13	2.463		57,49
15:06:01	6.482	57,44	15:12:02	51.204	57,46	15:16:43	162	57,46	15:20:59	10.192	57,46	15:25:13	32.244		57,50
15:06:04	87	57,46	15:12:03	13.900	57,47	15:16:45	10.079	57,47	15:21:03	6	57,48	15:25:22	20.000		57,48
15:06:05	1.259	57,44	15:12:04	1.793	57,46	15:16:50	162	57,46	15:21:03	176	57,46	15:25:23	279		57,49
15:06:07	340	57,46	15:12:04	16.451	57,47	15:16:51	2.492	57,47	15:21:06	1.070	57,48	15:25:24	2.806		57,48
15:06:08	537	57,44	15:12:22	29.427	57,46	15:16:51	14.044	57,48	15:21:15	51	57,47	15:25:27	134		57,49
15:06:16	501	57,46	15:12:26	16	57,47	15:16:52	162	57,47	15:21:17	2.401	57,48	15:25:28	880		57,48
15:06:17	213	57,44	15:12:31	3.445	57,46	15:16:52	723	57,46	15:21:20	9.049	57,47	15:25:29	2.215		57,49
15:06:18	574	57,46	15:12:34	20.409	57,47	15:16:54	35.061	57,47	15:21:23	65	57,46	15:25:30	46		57,48
15:06:20	103	57,44	15:12:38	525	57,45	15:16:57	19.000	57,46	15:21:23	131	57,47	15:25:30	1.038		57,49
15:06:20	10	57,46	15:12:39	7.766	57,46	15:16:58	106	57,47	15:21:29	798	57,47	15:25:35	44.298		57,48
15:06:21	5.752	57,45	15:12:40	4.844	57,47	15:16:58	106	57,46	15:21:32	357	57,47	15:25:35	11.771		57,47
15:06:21	35.948	57,46	15:12:41	3.000	57,45	15:16:58	6	57,47	15:21:39	363	57,46	15:25:36	1.000		57,49
15:06:46	1.883	57,44	1												





Table with multiple columns containing numerical data, likely representing market prices or exchange rates. Includes sub-sections for AL30Z, AL35, AL30X, and AL30Y.



Table with multiple columns containing numerical data and time stamps (e.g., 13:53:27, 49, 59.320,00). Includes a section for 'AL35D' with '24hs.' and 'c/a: 49,25'.

Table with multiple columns containing numerical data, likely representing a schedule or financial report. Includes sub-sections like AL35X, AL35Y, AL35Z, AL41, AL41D, and AL41C. Each section lists time slots and corresponding values.

Main table containing multiple columns of numerical data, likely representing market prices or exchange rates. Includes various codes and values.

Table with columns for time, value, and category. Includes sections for BPA7X, BPB7C, BPB7D, BPB7X, and BPB7Y.

Table with columns for time, value, and category. Includes sections for BPC7C and BPC7D.

Table with columns for time, value, and category. Includes sections for BPD7C and BPD7D.

Table with columns for time, value, and category. Includes sections for BPD7X and BPJ25.

Table with columns for time, value, and category. Includes sections for BPJ5C and BPJ5D.

Table with multiple columns containing numerical data, likely representing market prices or exchange rates. Includes sub-sections like BPJ5X, BPJ5Z, BPOA7, and BPOB7.

Table with multiple columns containing numerical data, including values like 708.836, 99.621,532, 12:32:08, 1.053, 98.240,00, 15:40:26, 25.763, 98.700,00, 11:04:53, 2.300, 105.340,00, 12:05:06, 117.600, 105.000,00. Includes sub-sections for BPOD7 and BPY26.





Main data table with 12 columns of numerical values and time intervals, organized in a grid format.

Table with multiple columns containing numerical data and time intervals (e.g., 15:56:04, 15:56:59, 16:02:14, etc.). Includes sub-sections like GD29C, GD29D, and GD30.

Table with multiple columns of numerical data representing financial or statistical information for various categories and time periods.



Table with multiple columns containing numerical data, likely representing a daily market report or index values. The table is organized in a grid format with approximately 10 columns and 100 rows of data.

Table with multiple columns of numerical data, likely representing a daily bulletin or report. The table is organized into several vertical sections, each with its own column headers. The data includes various numbers, some with decimal points, and some with text labels like 'P. Cierre' and 'GD30D'. The table is very dense and covers a wide range of values.









Table with multiple columns containing numerical data, likely representing exchange rates or market values. The table is organized into several vertical sections, with some sections marked by bold headers like 'GD35C' and 'GD35D'. Each row contains a series of numbers, some with associated dates or times in the leftmost column.

Table with multiple columns containing numerical data, likely representing a schedule or financial report. Includes sub-sections for GD35Z and GD38.

Table with multiple columns containing numerical data, likely representing exchange rates or market prices. The table is organized into columns with varying widths and includes some text-based identifiers like 'GD38C' and 'GD38D' interspersed among the numbers.

Table with multiple columns containing numerical data, likely representing exchange rates or market values. Includes sub-sections like GD38X, GD38Z, GD41, GD41C, GD41D, GD41X, GD41Z, and GD46.

Main data table with multiple columns containing numerical values, time slots, and categorical labels like P. Cierre, NDT5D, GD46C, etc.

Table with multiple columns containing numerical data, likely representing exchange rates or market values. Includes sub-sections like PBA5X, PM29D, S11N4, PMJ25, PMM29, and PR17.

Table with multiple columns containing numerical data, likely representing stock market transactions. Includes columns for time, price, and volume. A section labeled 'S13D4' is present in the lower half of the table.

Table with multiple columns containing numerical data, likely representing market prices or exchange rates. Includes sub-sections like S14F5, S14M5, and S14O4.



Table with multiple columns of numerical data, organized into sections by time (e.g., 14:08:26, 14:15:46, etc.) and including sub-sections like S1E5, S24DC, S24DD, S28F5, and S18J5.

Table with multiple columns containing numerical data, likely representing financial or statistical information. Includes various sub-sections like S29G5 and S29N4.

Table with multiple columns of numerical data, organized into sections with headers like S2D4D, S2D4X, S2E5X, S2E5Y, S2F5X, S2J5X, and S2J5Z. Includes a 'VOLVER AL INICIO' button at the bottom.

Main content area containing multiple columns of financial data, including time slots (e.g., 15:00:28, 12:43:12), numerical values, and section headers (e.g., S2N4X, S2S4C, S305, S305A, S305B, S31E5, S2S4X, S2S4Y).

Table with multiple columns of numerical data, likely representing exchange rates or market values. Includes a section for 'S31M5' and 'c/a' with specific values.

Main table containing financial data with columns for time, values, and various codes (e.g., SA24D, SASX, SASZ, SEDD, SE5X, SF5X, SF5Y, SG5D). Includes sub-sections like P. Cierre and Inm. with associated values.

Table with multiple columns containing financial data, including instrument codes (e.g., SG5X, SO4D, SY5Z), values, and dates. The table is organized into several vertical sections, each representing a different instrument or market segment.

Table with multiple columns containing numerical data, timestamps, and identifiers. Includes sub-sections like T5X4, T4X4D, T4X4Y, T5X4X, T25X5P, T25X5, TDE5D, TDN24, TFU27, TG25, TO26, and TO26D.

Table with multiple columns containing time slots, numerical values, and program identifiers (e.g., TVPA, TVPY, TVPYX, TVYO, TX25, TX26, TVPAD, TVPE, TVPP). The table lists broadcast details for various channels and programs throughout the day.

Table with multiple columns containing numerical data and timestamps. Includes section headers like TX26D, TX26X, TX28, TX28D, TX31, TXD5X, TXD6X, TXD7X. Rows contain various numbers and codes.

Table with multiple columns containing numerical data, dates, and codes (e.g., TXM5X, TZV25, TZX26, TZV25, TZXD5, TZX25, TZV25, TZXD5, TZX25, TZV25, TZXD5, TZX25). Includes sub-headers like '24hs.', 'c/a:', and 'Inm.'.

Main data table containing various financial entries, including bond listings (e.g., P. Cierre, TZXM5, TZXD6), interest rates, and values. It is organized in multiple columns.

OBLIGACIONES NEGOCIABLES

Table with multiple columns of numerical data, organized into sections by code (e.g., CS380, CS440, CS45D, CS450, CS46D, DHS8D, DHS80, CS37D, CS370, CS38D, CS44D, DNC10, DNC20, DNC3D, DNCID). Includes sub-sections like CRCJD, CRCJO, and various time slots.

Table with multiple columns containing numerical data, time slots (e.g., 15:00:39, 12:37:30), and categorical labels (e.g., DNC30, DNC40, DNC50, EACIO, GMCGO, GMCJO, GN400, GN430, GNXCX). Includes sub-sections like 'c/a: 128.500,00' and 'c/a: 126.600,00'.

Table with 3 columns: Time, Value 1, Value 2. Includes sections for HJCBD, IRCFD, and IRCFO.

Table with 3 columns: Time, Value 1, Value 2. Includes sections for IRCHO, IRCGD, IRCEO, and IRCJO.

Table with 3 columns: Time, Value 1, Value 2. Includes sections for IRCID, IRCIO, IRCJD, IRCJO, and IRCCKO.

Table with 3 columns: Time, Value 1, Value 2. Includes sections for IRCLD, IRCHD, and IRCLD.

Table with 3 columns: Time, Value 1, Value 2. Includes sections for IRCMO, LDCFD, LECAD, LECAD, LECBO, and LECED.

Table with columns for time, code, and value. Includes sections for LECEO, LECFO, LECGD, LECGO, and LECHO.

Table with columns for time, code, and value. Includes sections for LECIO, LIC6O, LMS7D, LMS7O, LMS8D, and LMS8O.

Table with columns for time, code, and value. Includes sections for LMS9D, LMS9O, LOC2D, LOC2O, LOC3D, LOC3O, and LR3DO.

Table with columns for time, code, and value. Includes sections for LUC2O, MGC3D, MGC3O, MGC9D, MGC9O, and MGC9O.

Table with columns for time, code, and value. Includes sections for MGCED, MGCEO, and MGCHD.

Main table with multiple columns containing dates, times, and numerical values, organized in a grid-like structure.



Table with multiple columns containing numerical data, likely representing market prices or exchange rates. Includes various codes and values such as 13:20:49, 958, 109,05, 11:43:37, 80, 133.800,00, 14:53:00, 630, 131.780,00, 12:11:12, 100, 133.730,00, 11:48:37, 9.000, 108,00, etc.

Table with columns for time, value, and category. Includes entries like 15:05:14, 16:40:03, 14:08:51, 15:06:55, 15:17:02, 12:01:50, 12:01:50, 12:10:20, 13:18:07, 13:18:07, 14:19:31, 14:47:22, 15:16:50, 15:16:59, 15:58:13, 11:00:08, 13:34:43, 14:57:50, 12:37:20, 15:01:11, 11:08:06, 11:17:49, 11:24:34, 11:25:22, 14:15:38, 14:36:15, 14:36:31, 14:45:44, 15:03:01, 16:00:35, 16:18:15, 16:29:11, 16:29:11, 11:20:33, 12:55:23, 13:18:10, 14:05:19, 14:49:36, 15:09:29, 15:11:26, 15:11:26, 15:46:40, 15:59:27, 16:17:21, 12:30:03, 16:24:30, 14:40:31, 13:09:30, 15:44:24, 16:14:55, and 11:20:33.

Table with columns for time, value, and category. Includes entries like 24hs., c/a: 110,00, 11:00:21, 11:21:18, 11:29:18, 11:49:36, 12:03:09, 12:07:33, 12:07:50, 13:38:32, 13:56:20, 13:56:20, 14:37:27, 15:03:16, 15:05:30, 15:05:30, 15:09:41, 15:26:10, 11:27:28, 15:42:06, 11:05:17, 11:11:07, 11:15:26, 11:25:00, 11:25:00, 11:49:36, 11:54:30, 11:58:15, 11:58:15, 12:02:01, 12:04:06, 12:19:16, 12:21:11, 12:27:30, 12:31:55, 13:47:54, 14:26:27, 14:32:51, 15:25:18, 15:27:11, 15:35:39, 15:35:55, 15:45:58, 15:45:58, 15:48:34, 15:55:13, 16:01:40, 16:03:01, 16:06:42, 16:28:19, 16:36:01, 16:41:34, 11:08:06, 11:17:49, 11:24:34, 11:25:22, 14:15:38, 14:36:15, 14:36:31, 14:45:44, 15:03:01, 16:00:35, 16:18:15, 16:29:11, 16:29:11, 11:20:33, 12:55:23, 13:18:10, 14:05:19, 14:49:36, 15:09:29, 15:11:26, 15:11:26, 15:46:40, 15:59:27, 16:17:21, 12:30:03, 16:24:30, 14:40:31, 13:09:30, 15:44:24, 16:14:55, and 11:20:33.

Table with columns for time, value, and category. Includes entries like 24hs., c/a: 110,00, 11:00:21, 11:21:18, 11:29:18, 11:49:36, 12:03:09, 12:07:33, 12:07:50, 13:38:32, 13:56:20, 13:56:20, 14:37:27, 15:03:16, 15:05:30, 15:05:30, 15:09:41, 15:26:10, 11:27:28, 15:42:06, 11:05:17, 11:11:07, 11:15:26, 11:25:00, 11:25:00, 11:49:36, 11:54:30, 11:58:15, 11:58:15, 12:02:01, 12:04:06, 12:19:16, 12:21:11, 12:27:30, 12:31:55, 13:47:54, 14:26:27, 14:32:51, 15:25:18, 15:27:11, 15:35:39, 15:35:55, 15:45:58, 15:45:58, 15:48:34, 15:55:13, 16:01:40, 16:03:01, 16:06:42, 16:28:19, 16:36:01, 16:41:34, 11:08:06, 11:17:49, 11:24:34, 11:25:22, 14:15:38, 14:36:15, 14:36:31, 14:45:44, 15:03:01, 16:00:35, 16:18:15, 16:29:11, 16:29:11, 11:20:33, 12:55:23, 13:18:10, 14:05:19, 14:49:36, 15:09:29, 15:11:26, 15:11:26, 15:46:40, 15:59:27, 16:17:21, 12:30:03, 16:24:30, 14:40:31, 13:09:30, 15:44:24, 16:14:55, and 11:20:33.

Table with columns for time, value, and category. Includes entries like 24hs., c/a: 110,00, 11:00:21, 11:21:18, 11:29:18, 11:49:36, 12:03:09, 12:07:33, 12:07:50, 13:38:32, 13:56:20, 13:56:20, 14:37:27, 15:03:16, 15:05:30, 15:05:30, 15:09:41, 15:26:10, 11:27:28, 15:42:06, 11:05:17, 11:11:07, 11:15:26, 11:25:00, 11:25:00, 11:49:36, 11:54:30, 11:58:15, 11:58:15, 12:02:01, 12:04:06, 12:19:16, 12:21:11, 12:27:30, 12:31:55, 13:47:54, 14:26:27, 14:32:51, 15:25:18, 15:27:11, 15:35:39, 15:35:55, 15:45:58, 15:45:58, 15:48:34, 15:55:13, 16:01:40, 16:03:01, 16:06:42, 16:28:19, 16:36:01, 16:41:34, 11:08:06, 11:17:49, 11:24:34, 11:25:22, 14:15:38, 14:36:15, 14:36:31, 14:45:44, 15:03:01, 16:00:35, 16:18:15, 16:29:11, 16:29:11, 11:20:33, 12:55:23, 13:18:10, 14:05:19, 14:49:36, 15:09:29, 15:11:26, 15:11:26, 15:46:40, 15:59:27, 16:17:21, 12:30:03, 16:24:30, 14:40:31, 13:09:30, 15:44:24, 16:14:55, and 11:20:33.

Table with columns for time, value, and category. Includes entries like 24hs., c/a: 110,00, 11:00:21, 11:21:18, 11:29:18, 11:49:36, 12:03:09, 12:07:33, 12:07:50, 13:38:32, 13:56:20, 13:56:20, 14:37:27, 15:03:16, 15:05:30, 15:05:30, 15:09:41, 15:26:10, 11:27:28, 15:42:06, 11:05:17, 11:11:07, 11:15:26, 11:25:00, 11:25:00, 11:49:36, 11:54:30, 11:58:15, 11:58:15, 12:02:01, 12:04:06, 12:19:16, 12:21:11, 12:27:30, 12:31:55, 13:47:54, 14:26:27, 14:32:51, 15:25:18, 15:27:11, 15:35:39, 15:35:55, 15:45:58, 15:45:58, 15:48:34, 15:55:13, 16:01:40, 16:03:01, 16:06:42, 16:28:19, 16:36:01, 16:41:34, 11:08:06, 11:17:49, 11:24:34, 11:25:22, 14:15:38, 14:36:15, 14:36:31, 14:45:44, 15:03:01, 16:00:35, 16:18:15, 16:29:11, 16:29:11, 11:20:33, 12:55:23, 13:18:10, 14:05:19, 14:49:36, 15:09:29, 15:11:26, 15:11:26, 15:46:40, 15:59:27, 16:17:21, 12:30:03, 16:24:30, 14:40:31, 13:09:30, 15:44:24, 16:14:55, and 11:20:33.

Table with 3 columns: Time, Value, and P. Cierre. Includes sub-sections for SNS90 and TLCID.

Table with 3 columns: Time, Value, and P. Cierre. Includes sub-sections for TLCID and TLCIO.

Table with 3 columns: Time, Value, and P. Cierre. Includes sub-sections for TLCIX and TLCSD.

Table with 3 columns: Time, Value, and P. Cierre. Includes sub-sections for TLCHO, TLCHX, TLCHZ, TLCMC, TLCMD, and TLCSD.

Table with 3 columns: Time, Value, and P. Cierre. Includes sub-sections for TLCMO, TSC3C, and TSC3D.

Table with columns for time, quantity, and price. Includes sub-sections like TSC30, TTC7D, and VSCFD.

Table with columns for time, quantity, and price. Includes sub-sections like VSCFO, VSCGD, VSCGO, VSCJO, VSCLO, VSCOD, VSCOO, VSCPD, and VSCPO.

Table with columns for time, quantity, and price. Includes sub-sections like YCA6C and YCA6O.

Table with columns for time, quantity, and price. Includes sub-sections like YCA6P and YCAMC.

Table with columns for time, quantity, and price. Includes sub-sections like YCAMO, YFC2D, YFC2O, YFC2A, YFC2B, YFC2C, YFC2D, YFC2E, YFC2F, YFC2G, YFC2H, YFC2I, YFC2J, YFC2K, YFC2L, YFC2M, YFC2N, YFC2O, YFC2P, YFC2Q, YFC2R, YFC2S, YFC2T, YFC2U, YFC2V, YFC2W, YFC2X, YFC2Y, YFC2Z, YFC2AA, YFC2AB, YFC2AC, YFC2AD, YFC2AE, YFC2AF, YFC2AG, YFC2AH, YFC2AI, YFC2AJ, YFC2AK, YFC2AL, YFC2AM, YFC2AN, YFC2AO, YFC2AP, YFC2AQ, YFC2AR, YFC2AS, YFC2AT, YFC2AU, YFC2AV, YFC2AW, YFC2AX, YFC2AY, YFC2AZ, YFC2BA, YFC2BB, YFC2BC, YFC2BD, YFC2BE, YFC2BF, YFC2BG, YFC2BH, YFC2BI, YFC2BJ, YFC2BK, YFC2BL, YFC2BM, YFC2BN, YFC2BO, YFC2BP, YFC2BQ, YFC2BR, YFC2BS, YFC2BT, YFC2BU, YFC2BV, YFC2BW, YFC2BX, YFC2BY, YFC2BZ, YFC2CA, YFC2CB, YFC2CC, YFC2CD, YFC2CE, YFC2CF, YFC2CG, YFC2CH, YFC2CI, YFC2CJ, YFC2CK, YFC2CL, YFC2CM, YFC2CN, YFC2CO, YFC2CP, YFC2CQ, YFC2CR, YFC2CS, YFC2CT, YFC2CU, YFC2CV, YFC2CW, YFC2CX, YFC2CY, YFC2CZ, YFC2DA, YFC2DB, YFC2DC, YFC2DD, YFC2DE, YFC2DF, YFC2DG, YFC2DH, YFC2DI, YFC2DJ, YFC2DK, YFC2DL, YFC2DM, YFC2DN, YFC2DO, YFC2DP, YFC2DQ, YFC2DR, YFC2DS, YFC2DT, YFC2DU, YFC2DV, YFC2DW, YFC2DX, YFC2DY, YFC2DZ, YFC2EA, YFC2EB, YFC2EC, YFC2ED, YFC2EE, YFC2EF, YFC2EG, YFC2EH, YFC2EI, YFC2EJ, YFC2EK, YFC2EL, YFC2EM, YFC2EN, YFC2EO, YFC2EP, YFC2EQ, YFC2ER, YFC2ES, YFC2ET, YFC2EU, YFC2EV, YFC2EW, YFC2EX, YFC2EY, YFC2EZ, YFC2FA, YFC2FB, YFC2FC, YFC2FD, YFC2FE, YFC2FF, YFC2FG, YFC2FH, YFC2FI, YFC2FJ, YFC2FK, YFC2FL, YFC2FM, YFC2FN, YFC2FO, YFC2FP, YFC2FQ, YFC2FR, YFC2FS, YFC2FT, YFC2FU, YFC2FV, YFC2FW, YFC2FX, YFC2FY, YFC2FZ, YFC2GA, YFC2GB, YFC2GC, YFC2GD, YFC2GE, YFC2GF, YFC2GG, YFC2GH, YFC2GI, YFC2GJ, YFC2GK, YFC2GL, YFC2GM, YFC2GN, YFC2GO, YFC2GP, YFC2GQ, YFC2GR, YFC2GS, YFC2GT, YFC2GU, YFC2GV, YFC2GW, YFC2GX, YFC2GY, YFC2GZ, YFC2HA, YFC2HB, YFC2HC, YFC2HD, YFC2HE, YFC2HF, YFC2HG, YFC2HH, YFC2HI, YFC2HJ, YFC2HK, YFC2HL, YFC2HM, YFC2HN, YFC2HO, YFC2HP, YFC2HQ, YFC2HR, YFC2HS, YFC2HT, YFC2HU, YFC2HV, YFC2HW, YFC2HX, YFC2HY, YFC2HZ, YFC2IA, YFC2IB, YFC2IC, YFC2ID, YFC2IE, YFC2IF, YFC2IG, YFC2IH, YFC2II, YFC2IJ, YFC2IK, YFC2IL, YFC2IM, YFC2IN, YFC2IO, YFC2IP, YFC2IQ, YFC2IR, YFC2IS, YFC2IT, YFC2IU, YFC2IV, YFC2IW, YFC2IX, YFC2IY, YFC2IZ, YFC2JA, YFC2JB, YFC2JC, YFC2JD, YFC2JE, YFC2JF, YFC2JG, YFC2JH, YFC2JI, YFC2JJ, YFC2JK, YFC2JL, YFC2JM, YFC2JN, YFC2JO, YFC2JP, YFC2JQ, YFC2JR, YFC2JS, YFC2JT, YFC2JU, YFC2JV, YFC2JW, YFC2JX, YFC2JY, YFC2JZ, YFC2KA, YFC2KB, YFC2KC, YFC2KD, YFC2KE, YFC2KF, YFC2KG, YFC2KH, YFC2KI, YFC2KJ, YFC2KK, YFC2KL, YFC2KM, YFC2KN, YFC2KO, YFC2KP, YFC2KQ, YFC2KR, YFC2KS, YFC2KT, YFC2KU, YFC2KV, YFC2KW, YFC2KX, YFC2KY, YFC2KZ, YFC2LA, YFC2LB, YFC2LC, YFC2LD, YFC2LE, YFC2LF, YFC2LG, YFC2LH, YFC2LI, YFC2LJ, YFC2LK, YFC2LL, YFC2LM, YFC2LN, YFC2LO, YFC2LP, YFC2LQ, YFC2LR, YFC2LS, YFC2LT, YFC2LU, YFC2LV, YFC2LW, YFC2LX, YFC2LY, YFC2LZ, YFC2MA, YFC2MB, YFC2MC, YFC2MD, YFC2ME, YFC2MF, YFC2MG, YFC2MH, YFC2MI, YFC2MJ, YFC2MK, YFC2ML, YFC2MM, YFC2MN, YFC2MO, YFC2MP, YFC2MQ, YFC2MR, YFC2MS, YFC2MT, YFC2MU, YFC2MV, YFC2MW, YFC2MX, YFC2MY, YFC2MZ, YFC2NA, YFC2NB, YFC2NC, YFC2ND, YFC2NE, YFC2NF, YFC2NG, YFC2NH, YFC2NI, YFC2NJ, YFC2NK, YFC2NL, YFC2NM, YFC2NN, YFC2NO, YFC2NP, YFC2NQ, YFC2NR, YFC2NS, YFC2NT, YFC2NU, YFC2NV, YFC2NW, YFC2NX, YFC2NY, YFC2NZ, YFC2OA, YFC2OB, YFC2OC, YFC2OD, YFC2OE, YFC2OF, YFC2OG, YFC2OH, YFC2OI, YFC2OJ, YFC2OK, YFC2OL, YFC2OM, YFC2ON, YFC2OO, YFC2OP, YFC2OQ, YFC2OR, YFC2OS, YFC2OT, YFC2OU, YFC2OV, YFC2OW, YFC2OX, YFC2OY, YFC2OZ, YFC2PA, YFC2PB, YFC2PC, YFC2PD, YFC2PE, YFC2PF, YFC2PG, YFC2PH, YFC2PI, YFC2PJ, YFC2PK, YFC2PL, YFC2PM, YFC2PN, YFC2PO, YFC2PP, YFC2PQ, YFC2PR, YFC2PS, YFC2PT, YFC2PU, YFC2PV, YFC2PW, YFC2PX, YFC2PY, YFC2PZ, YFC2QA, YFC2QB, YFC2QC, YFC2QD, YFC2QE, YFC2QF, YFC2QG, YFC2QH, YFC2QI, YFC2QJ, YFC2QK, YFC2QL, YFC2QM, YFC2QN, YFC2QO, YFC2QP, YFC2QQ, YFC2QR, YFC2QS, YFC2QT, YFC2QU, YFC2QV, YFC2QW, YFC2QX, YFC2QY, YFC2QZ, YFC2RA, YFC2RB, YFC2RC, YFC2RD, YFC2RE, YFC2RF, YFC2RG, YFC2RH, YFC2RI, YFC2RJ, YFC2RK, YFC2RL, YFC2RM, YFC2RN, YFC2RO, YFC2RP, YFC2RQ, YFC2RR, YFC2RS, YFC2RT, YFC2RU, YFC2RV, YFC2RW, YFC2RX, YFC2RY, YFC2RZ, YFC2SA, YFC2SB, YFC2SC, YFC2SD, YFC2SE, YFC2SF, YFC2SG, YFC2SH, YFC2SI, YFC2SJ, YFC2SK, YFC2SL, YFC2SM, YFC2SN, YFC2SO, YFC2SP, YFC2SQ, YFC2SR, YFC2SS, YFC2ST, YFC2SU, YFC2SV, YFC2SW, YFC2SX, YFC2SY, YFC2SZ, YFC2TA, YFC2TB, YFC2TC, YFC2TD, YFC2TE, YFC2TF, YFC2TG, YFC2TH, YFC2TI, YFC2TJ, YFC2TK, YFC2TL, YFC2TM, YFC2TN, YFC2TO, YFC2TP, YFC2TQ, YFC2TR, YFC2TS, YFC2TT, YFC2TU, YFC2TV, YFC2TW, YFC2TX, YFC2TY, YFC2TZ, YFC2UA, YFC2UB, YFC2UC, YFC2UD, YFC2UE, YFC2UF, YFC2UG, YFC2UH, YFC2UI, YFC2UJ, YFC2UK, YFC2UL, YFC2UM, YFC2UN, YFC2UO, YFC2UP, YFC2UQ, YFC2UR, YFC2US, YFC2UT, YFC2UU, YFC2UV, YFC2UW, YFC2UX, YFC2UY, YFC2UZ, YFC2VA, YFC2VB, YFC2VC, YFC2VD, YFC2VE, YFC2VF, YFC2VG, YFC2VH, YFC2VI, YFC2VJ, YFC2VK, YFC2VL, YFC2VM, YFC2VN, YFC2VO, YFC2VP, YFC2VQ, YFC2VR, YFC2VS, YFC2VT, YFC2VU, YFC2VV, YFC2VW, YFC2VX, YFC2VY, YFC2VZ, YFC2WA, YFC2WB, YFC2WC, YFC2WD, YFC2WE, YFC2WF, YFC2WG, YFC2WH, YFC2WI, YFC2WJ, YFC2WK, YFC2WL, YFC2WM, YFC2WN, YFC2WO, YFC2WP, YFC2WQ, YFC2WR, YFC2WS, YFC2WT, YFC2WU, YFC2WV, YFC2WW, YFC2WX, YFC2WY, YFC2WZ, YFC2XA, YFC2XB, YFC2XC, YFC2XD, YFC2XE, YFC2XF, YFC2XG, YFC2XH, YFC2XI, YFC2XJ, YFC2XK, YFC2XL, YFC2XM, YFC2XN, YFC2XO, YFC2XP, YFC2XQ, YFC2XR, YFC2XS, YFC2XT, YFC2XU, YFC2XV, YFC2XW, YFC2XX, YFC2XY, YFC2XZ, YFC2YA, YFC2YB, YFC2YC, YFC2YD, YFC2YE, YFC2YF, YFC2YG, YFC2YH, YFC2YI, YFC2YJ, YFC2YK, YFC2YL, YFC2YM, YFC2YN, YFC2YO, YFC2YP, YFC2YQ, YFC2YR, YFC2YS, YFC2YT, YFC2YU, YFC2YV, YFC2YW, YFC2YX, YFC2YY, YFC2YZ, YFC2ZA, YFC2ZB, YFC2ZC, YFC2ZD, YFC2ZE, YFC2ZF, YFC2ZG, YFC2ZH, YFC2ZI, YFC2ZJ, YFC2ZK, YFC2ZL, YFC2ZM, YFC2ZN, YFC2ZO, YFC2ZP, YFC2ZQ, YFC2ZR, YFC2ZS, YFC2ZT, YFC2ZU, YFC2ZV, YFC2ZW, YFC2ZX, YFC2ZY, YFC2ZZ.

Table with multiple columns representing various data points such as time (24hs), categories (c/a), and numerical values. Includes sub-sections like YMCHO, YMCHX, YMCHZ, and YMCID with their respective data columns.

Table with multiple columns containing numerical data, possibly representing a schedule or statistical report. Includes various numbers and labels like 'P. Cierre', 'YMCJD', 'YMCJO', 'YMCMO'. The table is organized in a grid format with columns for time periods, values, and identifiers.

Table with columns for time, Inm., c/a, and P. Cierre. Includes sub-sections for YMCOD, YMCOO, YMCQD, and YMCQO.

Table with columns for time, Inm., c/a, and P. Cierre. Includes sub-sections for YMCOD, YMCOO, YMCQD, and YMCQO.

Table with columns for time, Inm., c/a, and P. Cierre. Includes sub-sections for YMCOD, YMCOO, YMCQD, and YMCQO.

Table with columns for time, Inm., c/a, and P. Cierre. Includes sub-sections for YMCOD, YMCOO, YMCQD, and YMCQO.

Table with columns for time, Inm., c/a, and P. Cierre. Includes sub-sections for PVIQD, PVR1Q, DONOV24, DOOCT24, DOOCT24M, DOSEP24, and DOSEP24M.

CERTIFICADOS DE PARTICIPACION

FUTURO DOLAR ESTADOUNIDENSE



Table with multiple columns containing numerical data and codes (e.g., COMC270.OC, COMV220.OC). Includes sub-headers like 'Unidad/Lote' and various alphanumeric identifiers.



Table with 5 columns: time, count, value, time, count, value, time, count, value, time, count, value, time, count, value, time, count, value. Contains a detailed list of scheduled activities or observations over a 24-hour period.

Table with multiple columns of numerical data, organized into groups by symbols like GFGC5600DI and GFGC569640. Each group lists time intervals and corresponding values.

Table with multiple columns listing numerical data points, likely representing a daily schedule or event list. Includes a section marker 'GFGC6000OC c/a: 71,706'.

Table with multiple columns containing numerical data, likely representing a daily market report or index values. The table is organized in a grid format with rows and columns of numbers.



Table with 3 columns: Time, Quantity, and Price. Includes entries like 16:47:09 (12, 49,89), 12:40:17 (1, 700,00), 15:29:48 (1, 690,00), 16:42:43 (4, 250,00), 12:30:33 (1, 750,00), 11:00:16 (6, 35,00), 11:01:56 (15, 27,30), 11:02:10 (15, 27,57), 11:02:30 (15, 27,84), 11:04:24 (5, 29,90), 11:07:17 (4, 29,10), 11:08:04 (1, 29,90), 11:09:01 (2, 28,20), 11:09:17 (2, 29,60), 11:09:28 (108, 28,00), 11:12:51 (9, 29,00), 11:15:30 (51, 29,60), 11:18:39 (8, 28,358), 11:21:19 (27, 29,60), 11:21:38 (13, 31,00), 11:24:04 (20, 33,00), 11:24:36 (8, 33,358), 11:24:36 (132, 33,00), 11:26:18 (101, 30,00), 11:27:03 (50, 29,91), 11:27:50 (2, 30,00), 11:28:00 (26, 29,91), 11:28:18 (16, 29,63), 11:31:40 (15, 29,999), 11:33:47 (6, 29,35), 11:33:53 (15, 29,999), 11:34:11 (40, 30,00), 11:35:49 (1, 29,999), 11:36:08 (1, 28,50), 11:36:08 (203, 28,50), 11:37:09 (13, 29,999), 11:37:09 (13, 30,00), 11:37:09 (4, 31,499), 11:37:11 (366, 32,00), 11:38:06 (50, 31,50), 11:38:27 (27, 31,00), 11:38:47 (25, 30,50), 11:40:31 (320, 30,00), 11:43:17 (10, 29,44), 11:44:20 (1, 29,16), 11:47:28 (314, 29,30), 11:50:13 (28, 29,16), 11:50:29 (9, 28,88), 11:55:53 (11, 29,999), 11:57:04 (26, 29,90), 11:57:10 (5, 29,00), 11:57:10 (70, 29,90), 11:58:30 (4, 29,81), 11:58:31 (4, 29,90), 12:01:24 (3, 31,57), 12:02:15 (3, 30,50), 12:03:08 (2, 30,00), 12:03:17 (2, 28,88), 12:04:43 (2, 30,50), 12:05:04 (15, 29,00), 12:05:04 (10, 28,992), 12:05:04 (90, 28,915), 12:05:14 (5, 28,881), 12:10:43 (4, 30,800), 12:11:21 (8, 28,881)

Table with 3 columns: Time, Quantity, and Price. Includes entries like 12:11:30 (60, 28,88), 12:11:51 (2, 28,81), 12:12:03 (50, 28,00), 12:12:29 (50, 28,88), 12:15:09 (10, 29,90), 12:15:20 (6, 30,00), 12:16:29 (14, 29,00), 12:17:11 (110, 28,50), 12:18:32 (18, 29,00), 12:18:52 (50, 28,50), 12:19:14 (5, 29,00), 12:19:28 (36, 28,50), 12:20:10 (100, 28,00), 12:21:29 (6, 28,50), 12:23:10 (6, 27,00), 12:26:45 (5, 28,00), 12:27:29 (4, 27,46), 12:27:31 (53, 27,00), 12:28:27 (4, 27,46), 12:29:47 (30, 28,00), 12:30:47 (1, 26,90), 12:31:04 (15, 28,00), 12:33:00 (1, 27,46), 12:33:03 (14, 27,73), 12:33:28 (1, 26,77), 12:33:55 (2, 28,01), 12:34:10 (13, 27,04), 12:34:14 (15, 27,31), 12:34:20 (13, 27,58), 12:37:43 (40, 27,00), 12:39:32 (2, 27,017), 12:39:38 (2, 27,58), 12:39:38 (143, 28,00), 12:40:18 (3, 28,84), 12:43:08 (30, 28,95), 12:43:10 (10, 28,00), 12:43:37 (30, 28,95), 12:45:48 (3, 28,97), 12:45:48 (68, 29,00), 12:46:54 (25, 29,70), 12:48:55 (2, 28,009), 12:49:30 (20, 29,70), 12:49:31 (26, 28,009), 12:52:27 (49, 28,00), 12:58:27 (4, 29,10), 13:01:12 (5, 29,00), 13:03:04 (5, 28,00), 13:03:48 (33, 27,50), 13:04:42 (43, 27,05), 13:04:46 (29, 27,00), 13:06:44 (10, 26,00), 13:06:44 (5, 25,65), 13:06:44 (5, 24,00), 13:06:44 (23, 25,00), 13:07:56 (50, 26,00), 13:08:14 (21, 27,00), 13:08:24 (50, 26,00), 13:09:02 (1, 25,14), 13:09:21 (250, 26,00), 13:15:52 (100, 27,00), 13:18:35 (2, 26,10), 13:20:20 (1, 26,74), 13:21:10 (2, 27,00), 13:21:14 (6, 26,10), 13:21:23 (200, 26,50), 13:25:16 (8, 27,00), 13:26:34 (1, 26,50), 13:26:43 (40, 27,00), 13:29:03 (50, 27,50), 13:30:34 (40, 28,00), 13:32:12 (14, 27,44), 13:32:47 (9, 27,40), 13:33:01 (10, 27,00), 13:33:14 (16, 27,40), 13:35:04 (3, 26,52), 13:37:22 (11, 27,50), 13:42:25 (2, 26,50), 13:43:49 (50, 27,50), 13:44:51 (200, 28,00), 13:46:12 (4, 29,00), 13:50:48 (5, 28,00), 13:53:32 (19, 28,987), 13:55:10 (43, 29,00), 13:57:15 (2, 27,86), 13:57:33 (186, 29,00), 13:59:16 (12, 28,86), 13:59:24 (13, 29,00), 13:59:41 (2, 28,59), 13:59:42 (8, 29,00), 13:59:47 (6, 28,59), 13:59:52 (1, 29,70), 13:59:56 (50, 29,00), 14:00:04 (3, 28,59), 14:00:13 (3, 29,00), 14:00:24 (2, 28,59), 14:00:27 (88, 29,70), 14:01:02 (4, 29,98), 14:01:19 (16, 29,70), 14:01:42 (9, 29,32), 14:01:50 (12, 29,98), 14:02:11 (7, 29,32), 14:03:08 (12, 29,97), 14:03:19 (1, 29,40), 14:03:22 (16, 29,97), 14:03:54 (15, 29,79), 14:03:57 (12, 29,51), 14:04:10 (2, 29,97), 14:04:11 (2, 29,51), 14:04:14 (47, 29,98), 14:04:39 (1, 29,999), 14:04:42 (40, 29,98), 14:04:53 (462, 30,00), 14:05:22 (1, 29,32), 14:07:11 (20, 27,86), 14:11:40 (3, 26,90), 14:11:40 (96, 26,50), 14:12:04 (6, 26,10), 14:12:11 (5, 26,50), 14:15:01 (2, 28,00), 14:31:13 (15, 29,00), 14:32:57 (6, 27,001)

Table with 3 columns: Time, Quantity, and Price. Includes entries like 14:34:27 (2, 28,99), 14:35:46 (11, 28,98), 14:37:57 (2, 28,95), 14:38:39 (1, 28,94), 14:38:40 (2, 28,00), 14:38:51 (5, 27,001), 14:40:36 (1, 27,00), 14:43:11 (5, 28,90), 14:43:47 (1, 28,94), 14:44:15 (4, 28,30), 14:48:28 (14, 27,00), 14:54:31 (6, 28,30), 14:56:32 (4, 27,00), 15:15:57 (11, 28,30), 15:17:01 (1, 27,50), 15:17:12 (31, 28,30), 15:23:09 (5, 28,00), 15:25:04 (3, 27,10), 15:26:56 (1, 27,101), 15:27:27 (5, 27,02), 15:27:27 (1, 27,011), 15:27:27 (106, 27,00), 15:27:54 (45, 26,501), 15:28:29 (308, 26,50), 15:28:43 (46, 26,501), 15:30:34 (38, 26,10), 15:32:19 (1, 26,01), 15:34:04 (3, 25,00), 15:34:59 (2, 27,00), 15:36:18 (105, 26,00), 15:43:56 (50, 26,50), 15:48:48 (15, 26,19), 15:49:31 (4, 26,50), 15:57:33 (10, 25,79), 15:57:48 (3, 26,00), 15:58:49 (6, 25,79), 15:59:44 (36, 25,70), 16:02:37 (8, 24,84), 16:03:06 (10, 25,60), 16:03:26 (2, 25,70), 16:03:35 (353, 25,00), 16:04:27 (1, 27,00), 16:04:48 (1, 24,00), 16:04:50 (43, 24,90), 16:08:16 (2, 26,89), 16:10:52 (16, 25,80), 16:12:10 (10, 26,00), 16:24:14 (67, 24,55), 16:25:56 (89, 24,00), 16:26:06 (1, 23,46), 16:26:21 (562, 24,00), 16:30:46 (8, 25,00), 16:31:35 (6, 24,97), 16:32:28 (20, 24,999), 16:32:37 (155, 25,00), 16:32:50 (5, 25,88), 16:33:10 (35, 25,00), 16:34:02 (30, 25,25), 16:34:31 (2, 25,00), 16:34:33 (53, 25,50), 16:36:23 (4, 25,10), 16:36:23 (12, 25,50), 16:36:37 (6, 25,10), 16:36:53 (69, 25,00), 16:36:59 (5, 25,38), 16:37:41 (9, 24,48), 16:37:52 (47, 25,00), 16:41:35 (4, 24,40), 16:40:52 (4, 24,88), 16:41:44 (1, 25,00), 16:41:46 (19, 24,88), 16:42:35 (3, 24,62), 16:42:45 (16, 24,88), 16:42:45 (198, 25,00), 16:44:56 (12, 24,62), 16:44:56 (10, 24,01), 16:44:56 (128, 24,00), 16:45:44 (3, 24,75), 16:45:50 (16, 24,38), 16:46:59 (1, 23,49), 16:47:03 (18, 24,13), 16:47:14 (3, 23,88), 16:47:24 (5, 24,13), 16:47:28 (27, 23,88), 16:48:13 (15, 24,00), 16:50:11 (9, 23,64), 16:50:25 (5, 24,00), 16:51:06 (1, 23,64), 16:51:15 (30, 23,99), 16:51:38 (146, 24,00), 16:52:30 (7, 24,50), 16:52:54 (37, 24,00), 16:53:46 (4, 23,99), 16:54:14 (70, 23,00), 16:54:53 (13, 23,90), 16:54:58 (48, 23,99), 16:54:58 (6, 23,79), 16:55:10 (100, 23,00), 16:55:14 (15, 23,79), 16:55:39 (2, 23,999), 16:55:55 (2, 23,70), 16:56:49 (2, 23,11), 16:56:56 (28, 23,70), 16:57:37 (20, 23,13), 16:57:44 (72, 23,70), 16:58:03 (4, 23,90), 16:58:16 (10, 23,899), 16:58:41 (96, 23,90), 16:59:28 (45, 24,00), 16:59:32 (14, 23,899), 16:59:44 (29, 24,00), 16:59:53 (4, 23,90), 16:59:55 (190, 24,00), 16:59:58 (2, 23,90), 10.274

Table with 3 columns: Time, Quantity, and Price. Includes entries like 11:07:24 (10, 17,50), 11:09:48 (5, 17,51), 11:11:18 (395, 17,50), 11:18:25 (7, 17,00), 11:21:20 (10, 18,00), 11:21:34 (24, 19,00), 11:24:50 (6, 19,50), 11:25:22 (3, 19,00), 11:25:55 (1, 19,50), 11:26:07 (4, 19,104), 11:26:32 (3, 19,25), 11:26:43 (1, 19,104), 11:26:46 (22, 18,50), 11:27:08 (23, 18,40), 11:27:49 (3, 19,00), 11:28:11 (2, 18,00), 11:30:16 (6, 19,00), 11:31:07 (3, 18,20), 11:31:35 (8, 18,00), 11:31:46 (26, 17,81), 11:32:16 (10, 17,70), 11:34:11 (2, 17,75), 11:35:22 (8, 18,90), 11:35:49 (35, 18,00), 11:36:56 (1, 17,09), 11:37:38 (12, 18,90), 11:37:59 (167, 19,25), 11:38:44 (6, 18,90), 11:40:35 (11, 18,93), 11:42:31 (16, 19,00), 11:46:06 (1, 19,15), 11:46:26 (87, 19,00), 11:55:02 (2, 18,132), 11:58:50 (11, 18,00), 12:04:08 (2, 18,25), 12:05:07 (6, 18,00), 12:11:51 (2, 18,20), 12:15:12 (2, 18,88), 12:22:44 (17, 16,90), 12:23:20 (84, 17,00), 12:25:07 (2, 16,90), 12:25:07 (16, 17,00), 12:25:53 (5, 16,90), 12:27:20 (9, 16,70), 12:29:02 (3, 16,90), 12:30:29 (3, 17,54), 12:31:21 (5, 18,00), 12:31:48 (6, 16,00), 12:31:53 (11, 16,90), 12:33:00 (13, 17,10), 12:33:13 (2, 18,00), 12:33:15 (1, 17,10), 12:33:28 (1, 16,47), 12:33:33 (2, 16,00), 12:33:57 (6, 17,30), 12:34:10 (8, 16,66), 12:34:21 (5, 16,00), 12:34:59 (10, 16,60), 12:36:09 (1, 16,00), 12:36:12 (7, 16,60), 12:36:26 (5, 16,86), 12:40:14 (8, 17,50), 12:43:59 (13, 16,57), 12:47:17 (9, 17,999), 12:47:29 (1, 17,30), 12:47:41 (11, 17,999), 12:48:02 (14, 18,00), 12:50:30 (3, 17,999), 12:57:15 (6, 17,71), 12:58:29 (8, 17,90), 12:59:49 (15, 16,90), 13:05:38 (1, 16,58), 13:06:20 (2, 16,34), 13:06:44 (5, 17,07), 13:06:46 (15, 16,333), 13:17:55 (4, 17,14), 13:21:18 (2, 16,00), 13:24:33 (59, 16,50), 13:25:13 (20, 17,00), 13:25:19 (18, 16,50), 13:25:34 (9, 16,71), 13:25:37 (14, 16,50), 13:26:34 (6, 16,51), 13:26:45 (134, 16,50), 13:29:03 (12, 16,501), 13:29:16 (15, 16,52), 13:29:45 (22, 16,501), 13:30:06 (22, 16,50), 13:30:20 (10, 16,501), 13:30:48 (19, 16,50), 13:30:48 (30, 16,75), 13:31:02 (5, 16,501), 13:31:16 (6, 16,50), 13:31:48 (2, 16,75), 13:31:51 (35, 16,51), 13:32:39 (66, 16,50), 13:34:40 (2, 17,25), 13:34:41 (3, 16,50), 13:34:44 (2, 17,25), 13:35:05 (5, 16,50), 13:42:03 (9, 16,501), 13:43:59 (14, 16,67), 13:44:32 (1, 17,25), 13:53:03 (1, 17,30), 13:56:23 (1, 17,99), 13:57:16 (4, 17,10), 13:58:46 (8, 17,75), 13:58:51 (3, 17,10), 13:59:10 (15, 16,90), 13:59:24 (15, 17,34), 13:59:41 (15, 17,14), 14:00:13 (15, 16,94), 14:00:27 (5, 16,74), 14:01:02 (5, 17,39), 14:01:16 (30, 17,50), 14:02:35 (11, 18,50)

Table with 3 columns: Time, Quantity, and Price. Includes entries like 14:02:47 (5, 17,39), 14:03:08 (16, 17,19), 14:04:10 (11, 17,64), 14:04:37 (9, 18,50), 14:05:39 (10, 17,19), 14:07:42 (2, 18,11), 14:08:24 (7, 16,75), 14:09:38 (7, 17,00), 14:11:42 (28, 16,75), 14:15:22 (5, 17,00), 14:20:05 (5, 16,497), 14:20:21 (11, 16,804), 14:20:56 (5, 16,00), 14:21:29 (2, 17,00), 14:24:27 (19, 17,40), 14:31:13 (5, 16,01), 14:33:17 (4, 16,10), 14:34:30 (1, 16,01), 14:37:01 (1, 16,01), 14:37:15 (10, 16,05), 14:43:33 (2, 16,01), 14:44:01 (1, 17,00), 14:44:15 (7, 16,01), 14:45:54 (1, 16,001), 14:50:31 (7, 16,50), 14:54:32 (11, 16,101), 14:57:05 (1, 17,00), 14:57:46 (2, 16,12), 14:58:35 (15, 17,00), 15:14:06 (10, 17,30), 15:16:19 (14, 16,50), 15:16:42 (2, 17,21), 15:17:01 (13, 16,50), 15:18:42 (40, 17,21), 15:20:21 (9, 16,50), 15:24:54 (7, 17,21), 15:25:06 (3, 16,77), 15:28:37 (2, 16,121), 15:28:49 (4, 16,70), 15:29:55 (23, 16,121), 15:32:19 (12, 16,10), 15:32:58 (20, 16,00), 15:33:21 (13, 16,15), 15:33:24 (15, 16,34), 15:35:27 (2, 16,50), 15:36:58 (30, 16,30), 15:38:04 (3, 16,49), 15:43:35 (2, 16,05), 15:44:21 (117, 16,00), 15:49:31 (2, 16,001), 15:57:12 (115, 16,20), 16:02:24 (1, 16,201), 16:02:24 (16, 16,20), 16:03:37 (29, 16,21), 16:03:41 (18, 16,201), 16:03:42 (133, 16,20), 16:03:53 (15, 16,201), 16:03:55 (104, 16,20), 16:04:06 (86, 16,201), 16:06:12 (1, 16,20), 16:07:48 (2, 16,95), 16:08:36 (9, 16,20), 16:10:52 (6, 16,201), 16:11:40 (7, 16,20), 16:16:25 (164, 16,50), 16:16:31 (2, 16,20), 16:16:32 (186, 16,50), 16:18:34 (43, 16,20), 16:20:52 (2, 16,94), 16:21:06 (70, 16,20), 16:25:59 (1, 15,50), 16:26:03 (1, 15,45), 16:26:23 (26, 15,27), 16:28:13 (2, 15,30), 16:28:14 (24, 15,27), 16:28:19 (16, 15,15), 16:33:24 (12, 15,67), 16:36:26 (2, 16,28), 16:36:57 (1, 15,67), 16:37:41 (18, 15,48), 16:38:03 (5, 15,29), 16:41:44 (15, 15,70), 16:42:01 (16, 15,51), 16:42:41 (99, 16,50), 16:44:58 (10, 15,34), 16:45:53 (9, 15,15), 16:45:58 (2, 15,10), 16:46:19 (13, 15,33), 16:46:59 (5, 14,80), 16:47:03 (2, 15,33), 16:47:10 (15, 15,14), 16:47:38 (14, 14,96), 16:49:48 (10, 15,999), 16:50:25 (4, 15,00), 16:50:51 (100, 15,999), 16:51:02 (2, 15,00), 16:51:49 (1, 15,55), 16:52:07 (16, 15,36), 16:52:30 (28, 15,50), 16:54:43 (12, 15,00), 16:54:46 (14, 15,18), 16:54:52 (2, 15,00), 16:54:52 (1, 15,18), 16:54:52 (20, 15,00), 16:55:55 (34, 14,65), 16:59:20 (10, 15,998), 16:59:42 (20, 15,999), 16:59:42 (125, 16,00), 5.309

Table with 3 columns: Time, Quantity, and Price. Includes entries like 11:00:57 (5, 9,04), 11:01:06 (15, 9,17), 11:08:44 (20, 9,50), 11:14:00 (10, 11,25), 11:14:05 (14, 11,30), 11:14:10 (15, 11,77), 11:15:02 (24, 11,599)

Table with 6 columns (Time, Count, Time, Count, Time, Count) listing various time slots and their corresponding counts across different categories.



Table with 28 columns containing numerical data, likely representing a daily log or record of events, with various IDs and values.



Table with multiple columns of numerical data, including a central section labeled '■ GFGV485810 c/a: 34,988'. The table lists various numbers in a structured grid format.







OPERACIONES DE PASES Y CAUCIONES

Table with columns: TASA, MTO. CTDO., MTO. FUT., TASA, MTO. CTDO., MTO. FUT., TASA, MTO. CTDO., MTO. FUT. It lists financial transactions for DOLAR and other currencies across various dates and times.



Boletín Diario de la BCBA, viernes 27 de septiembre de 2024

Table with multiple columns containing numerical data, likely representing exchange rates or market values for various items and dates. The table is organized into columns with time-based headers (e.g., 11:11:20, 11:11:26, etc.) and rows of numerical values.



Table with 4 columns and multiple rows containing numerical data. The first column shows time intervals (e.g., 11:33:34), the second and third columns contain values, and the fourth column contains time intervals (e.g., 11:40:41).



11:55:23	38,990	18.057.227,070	18.115.094,300	12:03:11	38,900	1.003.881.296,000	1.007.090.965,780	12:04:50	38,900	1.872.222.222,220	1.878.208.203,950
11:55:30	39,000	385.274.749,380	386.509.739,670	12:03:13	38,880	3.208.135,000	3.218.386,970	12:04:51	38,810	11.502.924,930	11.539.617,690
11:55:31	39,010	719.021.649,170	721.327.049,270	12:03:13	38,900	46.041.835,250	46.189.042,980	12:04:55	38,850	936.115.190,170	939.104.347,050
11:55:32	38,990	18.952.912,330	19.013.649,930	12:03:13	38,880	5.049.247,720	5.065.383,180	12:05:14	38,880	2.135.000,000	2.139.816,250
11:55:37	39,010	21.500,000	21.568,940	12:03:14	38,900	950.000.000,000	953.037.397,260	12:05:14	38,900	897.867.000,000	900.737.714,490
11:55:38	38,990	30.700.464,880	30.798.849,360	12:03:14	38,880	4.952.823,670	4.968.650,990	12:05:14	38,850	6.067.976,210	6.087.352,180
11:55:42	39,010	142.600,000	143.057,220	12:03:15	38,900	850.076.868,750	852.794.785,750	12:05:23	38,900	972.222.222,220	973.330.669,710
11:55:45	38,990	19.430.515,090	19.492.783,230	12:03:18	38,880	636.973,940	639.009,470	12:05:23	38,850	900.629.687,180	903.505.533,480
11:55:48	39,000	56.000,000	56.179,510	12:03:22	38,900	372.000.000,000	373.189.380,820	12:05:26	38,900	2.794.546.251,910	2.803.481.143,630
11:55:48	38,990	501.537,000	503.144,250	12:03:24	38,880	921.939,850	924.886,010	12:05:30	38,850	101.271.981,190	101.595.357,880
11:55:52	39,000	944.000,000	947.025,970	12:03:24	38,900	150.000.000,000	150.479.589,040	12:05:32	38,900	972.222.222,220	975.330.669,710
11:55:52	39,010	899.056.000,000	901.938.644,480	12:03:25	38,880	8.888.117,450	8.916.520,470	12:05:36	38,880	360.000,000	361.150,420
11:55:53	38,990	15.488.947,200	15.538.583,970	12:03:28	38,900	1.833.777.777,820	1.839.640.842,670	12:05:36	38,900	971.862.222,220	974.969.518,690
11:55:54	39,000	116.300,000	116.672,800	12:03:29	38,880	2.389.354,330	2.396.989,790	12:05:36	38,850	3.057.216,150	3.066.978,300
11:55:54	38,990	6.277.204,940	6.297.321,230	12:03:30	38,900	977.777.777,820	980.903.987,870	12:05:40	38,900	972.222.222,220	975.330.669,710
11:55:55	39,000	2.445.823,990	2.453.664,030	12:03:30	38,880	3.740,360	3.752,310	12:05:41	38,850	16.653.755,040	16.706.932,990
11:56:01	39,010	877.667.714,000	880.481.781,200	12:03:32	38,900	603.931.737,230	605.862.664,180	12:05:44	38,900	972.222.222,220	975.330.669,710
11:56:02	39,000	1.471.044,880	1.475.760,280	12:03:33	38,880	53.199,010	53.369,010	12:05:45	38,850	26.366.125,900	26.450.316,910
11:56:03	39,010	180.700,000	181.279,380	12:03:33	38,900	614.752.982,580	616.718.507,870	12:05:46	38,900	1.722.222.222,220	1.727.728.614,920
11:56:05	39,000	237.052.706,790	237.812.574,360	12:03:33	38,880	3.288.359,110	3.298.867,440	12:05:48	38,850	43.067.181,170	43.204.701,170
11:56:19	39,010	734.375.559,150	736.730.188,510	12:03:33	38,900	1.839.741.671,280	1.845.623.804,240	12:05:52	38,900	298.190,000	299.143,390
11:56:23	39,000	958.476.616,000	961.548.923,100	12:03:34	38,880	18.341.570,000	18.400.182,620	12:05:54	38,850	2.335.891,660	2.343.350,510
11:56:47	39,010	601.600,000	603.528,910	12:03:35	38,900	1.493.813.884,360	1.498.589.996,150	12:05:56	38,900	2.500.000,000	2.507.993,150
11:56:47	39,000	1.815.798.644,260	1.821.619.149,520	12:03:35	38,880	1.281,610	1.285,710	12:05:57	38,850	67.768.312,350	67.984.706,770
11:56:56	39,010	3.226.500,000	3.235.241,980	12:03:36	38,900	1.586.426.391,090	1.591.498.609,160	12:06:04	38,900	750.000.000,000	752.397.945,210
11:56:57	39,000	767.355.108,320	769.814.849,350	12:03:37	38,880	733.138,000	735.480,830	12:06:06	38,850	26.566.848,340	26.651.680,290
11:57:02	38,990	207.358.864,890	208.023.379,040	12:03:37	38,900	27.777.777,820	27.866.590,610	12:06:14	38,900	4.738.385,260	4.753.535,110
11:57:05	39,000	63.392.261,420	63.595.464,010	12:03:38	38,880	130.502,780	130.919,820	12:06:15	38,860	187.400,000	187.998,550
11:57:08	38,990	21.094.024,200	21.161.623,340	12:03:38	38,900	27.777.777,820	27.866.590,610	12:06:15	38,850	88.126.858,210	88.408.260,540
11:57:19	39,000	900.000.000,000	902.884.931,510	12:03:38	38,880	1.011.078,740	1.011.078,740	12:06:33	38,890	2.591.664,790	2.599.948,890
11:57:22	38,990	7.275.231,040	7.298.545,670	12:03:38	38,900	950.000.000,000	953.037.397,260	12:06:33	38,900	1.941.852.779,650	1.948.061.388,400
11:57:25	39,000	900.000.000,000	902.884.931,510	12:03:39	38,880	12.802.434,340	12.843.346,010	12:06:36	38,850	7.840.029,910	7.865.064,300
11:57:26	38,990	14.064.265,150	14.109.336,310	12:03:39	38,900	2.822.222.222,180	2.831.245.601,170	12:06:39	38,900	1.944.444.444,440	1.950.661.339,410
11:57:28	39,000	4.305.654,800	4.319.456,490	12:03:40	38,880	2.897.067,920	2.906.325,840	12:06:43	38,850	1.850.000,000	1.855.907,330
11:57:29	38,990	6.994.400,000	7.016.814,650	12:03:40	38,900	4.777.777.777,820	4.793.053.576,910	12:06:45	38,900	972.222.222,220	975.330.669,710
11:57:31	39,000	692.122.664,580	694.341.249,560	12:03:42	38,880	3.514.962,000	3.526.194,470	12:06:46	38,850	2.720.643,510	2.729.330,930
11:57:32	38,990	926.460,050	929.429,040	12:03:42	38,900	77.777.777,820	78.026.453,620	12:06:49	38,900	972.222.222,220	975.330.669,710
11:57:33	39,000	1.277.777.777,770	1.281.873.668,180	12:03:42	38,880	106.000,000	106.338,740	12:06:50	38,850	2.698.652,540	2.707.269,750
11:57:35	38,990	7.592,200	7.616,530	12:03:42	38,900	1.766.666.666,540	1.772.315.159,700	12:06:52	38,900	972.222.222,220	975.330.669,710
11:57:38	39,000	379.248.790,080	380.464.464,280	12:03:43	38,880	2.377.938,070	2.385.537,040	12:06:53	38,850	13.191.727,570	13.233.850,750
11:58:13	39,010	135.068.858,000	135.501.929,460	12:03:44	38,900	83.333.333,460	83.599.771,830	12:06:55	38,900	972.222.222,220	975.330.669,710
11:58:15	39,000	3.456.673,970	3.466.751,060	12:03:45	38,880	2.301.571,870	2.308.926,810	12:06:59	38,850	830.782,000	833.434,810
11:58:18	39,010	585.885.040,000	587.763.564,000	12:03:45	38,900	6.594.444.444,360	6.615.528.599,610	12:07:00	38,900	972.222.222,220	975.330.669,710
11:58:19	39,000	6.382.177,490	6.402.635,430	12:03:48	38,880	1.136,950	1.140,580	12:07:00	38,850	5.988.107,130	6.007.228,060
11:58:29	39,010	2.101.490,000	2.108.228,010	12:03:48	38,900	1.900.000.000,000	1.906.074.794,520	12:07:02	38,900	972.222.222,220	975.330.669,710
11:58:29	39,000	31.437.813,180	31.538.586,450	12:03:49	38,880	2.499.028,190	2.507.014,130	12:07:03	38,850	5.268.858,680	5.285.862,370
11:58:35	39,010	186.000.000,000	186.596.372,050	12:03:49	38,900	4.777.777.777,820	4.793.053.576,910	12:07:06	38,900	107.117.763,000	107.460.246,930
11:58:35	39,000	908.139.701,000	911.050.724,160	12:03:51	38,880	7.069.574,760	7.092.166,410	12:07:06	38,850	987.927,000	991.081,600
11:58:38	39,010	600.000.000,000	601.923.780,830	12:03:51	38,900	950.000.000,000	953.037.397,260	12:07:06	38,900	972.222.222,220	975.330.669,710
11:58:38	39,000	2.737.584.730,190	2.746.360.001,780	12:03:51	38,880	1.253.795,520	1.257.802,170	12:07:09	38,850	501.623.239,000	503.224.997,580
11:58:56	39,010	500.000.000,000	501.603.150,680	12:03:51	38,900	2.766.666.666,540	2.775.512.419,960	12:07:13	38,900	972.222.222,220	975.330.669,710
11:58:59	39,000	333.072,060	334.139,710	12:03:52	38,880	28.651.243,300	28.742.801,680	12:07:14	38,850	8.031.532,820	8.057.178,720
11:58:59	39,010	305.000,000	305.977,920	12:03:52	38,870	234.226.608,790	234.974.914,680	12:07:20	38,900	500.000.000,000	501.598.630,140
11:59:01	39,000	919.117.772,090	922.063.985,230	12:03:52	38,860	61.502.414,800	61.698.851,820	12:07:20	38,850	1.723.446,590	1.728.949,820
11:59:05	39,010	689.130.000,000	691.339.558,460	12:03:52	38,850	575.619.733,110	577.457.773,660	12:07:23	38,900	500.000.000,000	501.598.630,130
11:59:06	39,000	910.202.286,400	913.119.921,100	12:03:52	38,900	1.033.333.333,460	1.036.637.169,090	12:07:25	38,850	508.059.102,000	509.681.411,270
11:59:18	39,010	84.737.956,130	85.009.651,550	12:03:54	38,850	2.049.198,760	2.055.742,160	12:07:27	38,900	900.000.000,000	902.877.534,250
11:59:21	39,000	917.045.991,130	919.985.563,220	12:03:54	38,880	433.931,620	435.318,300	12:07:28	38,850	53.912.306,320	54.084.456,430
11:59:26	39,010	13.252.821,130	13.295.317,750	12:03:54	38,900	3.772.222.222,180	3.784.282.998,430	12:07:33	38,900	900.000.000,000	902.877.534,250
11:59:29	39,000	900.320.656,040	903.206.615,410	12:03:56	38,850	900.050.000,000	902.923.995,260	12:07:35	38,850		

Table with 4 columns: Time (HH:MM), Value 1, Value 2, Value 3. The table contains 144 rows of numerical data.

12:25:19	39,000	137.961.320,010	138.403.552,190	12:29:02	39,000	3.535.994,500	3.547.329,060	12:33:42	38,850	1.810.955.653,460	1.816.738.307,740
12:25:21	38,850	44.986.629,180	45.130.278,270	12:29:03	38,800	189.214.987,530	189.818.401,900	12:33:44	39,000	7.567.810,000	7.592.068,460
12:25:24	39,000	500.000.000,000	501.602.739,720	12:29:04	39,000	310.785.012,470	311.781.227,440	12:33:46	38,850	911.056.833,000	913.965.974,750
12:25:25	38,850	507.792,860	509.414,320	12:29:09	38,850	12.813.517,350	12.854.432,840	12:33:47	38,900	15.966.324,530	16.017.373,030
12:25:26	39,000	447.752.424,130	449.187.685,330	12:29:13	38,850	511.070.869,000	512.709.096,170	12:33:49	39,000	1.336.686,890	1.340.971,610
12:25:28	38,850	4.829.780,820	4.845.203,030	12:29:14	38,850	7.424.916,040	7.448.624,920	12:33:49	38,850	2.046.830.494,870	2.053.366.333,090
12:25:30	39,000	500.000.000,000	501.602.739,720	12:29:19	39,000	500.000.000,000	501.602.739,720	12:33:59	38,810	900.000.000,000	902.870.873,090
12:25:31	38,850	4.384.874,080	4.398.875,630	12:29:16	38,850	10.237.286,980	10.269.976,180	12:34:00	38,900	1.257.516,860	1.261.537,470
12:25:34	39,000	196.231.644,500	196.860.661,000	12:29:19	38,850	1.210.105,000	1.213.983,970	12:34:01	38,810	916.595.412,220	919.519.226,030
12:25:34	38,850	84.115,290	84.383,880	12:29:19	38,850	2.572.321,280	2.580.535,090	12:34:03	38,850	900.000.000,000	902.873.835,620
12:25:36	39,000	500.000.000,000	501.602.739,720	12:29:20	39,000	3.594.443,950	3.605.965,870	12:34:04	38,810	900.186.015,000	903.057.485,070
12:25:37	38,850	306.048,010	307.025,260	12:29:22	38,850	1.651.953,420	1.657.228,360	12:34:04	38,900	6.066.904,250	6.086.301,720
12:25:44	39,000	2.217.600.029,000	2.224.708.500,320	12:29:24	39,000	131.774,540	132.196,940	12:34:06	38,810	1.801.604.115,990	1.807.350.986,320
12:25:46	38,850	394,140	395,400	12:29:26	38,850	336.730.093,540	337.805.323,470	12:34:10	38,850	3.722.000,000	3.733.884,900
12:25:46	39,000	90.665.319,000	90.955.944,820	12:29:34	39,000	290.881.705,940	291.814.121,280	12:34:10	39,000	54.707.288,820	54.882.651,910
12:25:47	38,850	60.346.956,790	60.539.653,720	12:29:46	39,010	500.000.000,000	501.603.150,680	12:34:12	38,810	900.000.000,000	902.870.876,710
12:26:01	39,000	336.961.917,500	338.042.042,000	12:29:48	39,000	209.118.294,060	209.788.618,460	12:34:12	38,850	2.063.372.214,020	2.069.960.872,420
12:26:02	38,850	132.080.047,970	132.501.799,460	12:29:51	38,850	163.482,660	164.004,680	12:34:18	38,950	534.252,020	535.962,360
12:26:09	38,900	7.915.314,150	7.940.621,480	12:29:57	39,000	500.000.000,000	501.602.739,720	12:34:18	38,810	5.235.000,000	5.251.698,930
12:26:20	39,000	200.000.000,000	200.641.095,890	12:29:58	38,850	1.668.882,970	1.674.211,960	12:34:18	38,850	1.457.455.652,020	1.462.109.531,720
12:26:27	38,900	3.513.185,710	3.524.418,290	12:30:02	39,000	500.000.000,000	501.602.739,720	12:34:22	38,810	3.934,570	3.947,120
12:26:32	39,000	345.606.260,100	346.714.093,860	12:30:05	38,850	310.141.353,190	311.131.681,270	12:34:24	38,840	6.362.506,980	6.382.818,200
12:26:33	38,900	13.347.077,060	13.389.751,140	12:30:08	39,000	500.000.000,000	501.602.739,720	12:34:24	38,850	893.602.834,380	896.456.242,880
12:26:36	38,950	13.386.066,540	13.428.920,290	12:30:12	38,850	510.000,000	511.628,510	12:34:24	38,810	6.397.165,620	6.417.571,700
12:26:40	39,000	29.031.088,160	29.124.146,720	12:30:13	39,000	500.000.000,000	501.602.739,720	12:34:25	38,950	315.756.000,000	316.766.851,740
12:26:41	38,950	20.104.475,970	20.168.837,830	12:30:14	38,850	1.250.928,060	1.254.922,460	12:34:26	38,840	5.862.913,600	5.881.629,950
12:26:44	39,000	200.000.000,000	200.641.095,890	12:30:14	39,000	526.374.192,630	528.061.474,290	12:34:27	38,850	1.483.175.495,960	1.487.911.498,810
12:26:46	38,950	2.439.000,000	2.446.808,140	12:30:17	38,850	582.000,000	583.858,410	12:34:29	38,950	412.114,860	413.344,190
12:26:47	39,000	24.328.456,470	24.406.440,840	12:30:19	39,000	500.000.000,000	501.602.739,720	12:34:30	38,810	298.352,860	299.304,560
12:26:49	38,950	13.681.294,280	13.725.931,150	12:30:19	38,850	3.593.720,890	3.605.196,190	12:34:30	38,850	583.709.747,980	585.573.621,160
12:26:53	39,000	534.912.805,560	536.627.457,570	12:30:22	38,990	498.000,000	499.595,920	12:34:30	38,810	316.290.252,020	317.299.174,610
12:26:58	38,950	390.192.521,060	391.441.671,630	12:30:22	39,000	399.502.000,000	400.782.595,450	12:34:33	38,850	583.297.633,120	585.160.190,360
12:27:01	39,000	291.729.391,000	292.664.523,560	12:30:23	38,850	2.506.810,950	2.514.815,570	12:34:33	38,810	4.988.905,090	5.004.819,020
12:27:04	38,950	30.022.822,100	30.118.936,250	12:30:24	39,000	500.000.000,000	501.602.739,720	12:34:34	38,900	452.708,690	454.156,120
12:27:07	39,000	19.290.826,490	19.352.662,840	12:30:24	38,850	33.354.123,020	33.460.627,760	12:34:34	38,950	65.154.291,310	65.362.874,290
12:27:08	38,950	1.529.133,060	1.534.028,380	12:30:30	38,950	500.000.000,000	501.600.684,930	12:34:34	38,810	900.000.000,000	902.870.876,710
12:27:10	39,000	234.115.585,000	234.866.037,780	12:30:33	38,850	13.111.820,420	13.153.688,450	12:34:36	38,820	583.297.633,120	585.158.752,680
12:27:11	38,950	1.800.023.986,430	1.805.785.928,980	12:30:41	38,950	801.497.981,750	804.063.873,240	12:34:36	38,810	1.807.239.780,370	1.813.004.627,690
12:27:13	39,000	889.841.232,660	892.693.600,450	12:30:43	38,850	255.908.295,880	256.725.449,630	12:34:41	38,850	2.500.000,000	2.507.982,880
12:27:14	38,950	910.620.205,230	913.535.437,300	12:30:51	38,950	500.000.000,000	501.600.684,930	12:34:41	38,900	41.222.000,000	41.353.977,460
12:27:16	39,000	889.841.232,660	892.693.600,440	12:30:53	38,850	1.723.336,330	1.728.839,200	12:34:42	38,810	1.135.454,600	1.139.076,540
12:27:16	38,950	900.000.000,000	902.881.232,870	12:30:57	38,950	527.798.623,250	529.488.301,860	12:34:42	38,850	522.150.914,700	523.818.221,250
12:27:16	39,000	112.713.154,000	113.074.453,700	12:31:02	38,850	1.400.335,790	1.404.807,270	12:34:45	38,810	900.288.452,520	902.870.876,710
12:27:16	38,950	900.292.567,900	903.174.737,390	12:31:02	38,950	500.000.000,000	501.600.684,930	12:34:46	38,950	50.520.155,600	50.681.889,300
12:27:20	39,000	513.562.098,880	515.208.311,640	12:31:04	38,900	56.065.015,550	56.244.270,000	12:34:46	38,810	539.377.159,140	541.458.846,740
12:27:21	38,950	1.246.596.556,050	1.250.587.372,620	12:31:20	38,950	117.149.915,430	117.524.955,640	12:34:47	38,850	1.454.126.714,230	1.458.769.959,540
12:27:24	38,900	475.224.423,080	476.743.839,250	12:31:22	38,900	11.095.402,860	11.130.877,750	12:34:50	38,800	900.661.209,730	903.533.455,340
12:27:25	38,850	3.602.107.745,570	3.613.609.818,390	12:31:23	38,950	1.400.000.000,000	1.404.481.917,800	12:34:52	38,850	467.623.186,210	469.116.377,510
12:27:35	38,950	2.568.473,150	2.576.695,780	12:31:25	38,900	53.817.383,550	53.989.451,730	12:34:53	38,950	384.000,000	385.229,330
12:27:35	39,000	297.294,680	298.247,650	12:31:35	38,950	1.141.865.922,000	1.145.521.457,140	12:34:54	38,810	934.862.372,420	937.844.455,330
12:27:37	38,950	15.000.000,000	15.048.020,550	12:31:38	38,900	4.185.613,050	4.198.995,550	12:34:58	38,950	467.239.186,210	468.734.991,660
12:27:37	38,850	1.817.610.079,200	1.823.413.982,080	12:31:38	38,950	893.417,410	896.275,570	12:34:58	38,800	900.000.000,000	902.870.136,990
12:27:41	38,950	206.603.702,950	207.265.117,820	12:31:40	38,900	1.515.590,970	1.520.436,710	12:34:59	38,940	973.262,980	976.377,950
12:27:43	39,000	500.000.000,000	501.602.739,720	12:31:41	38,950	266.334,000	267.186,630	12:34:59	38,950	899.026.737,020	901.904.854,120
12:27:43	38,950	693.396.297,050	695.616.115,060	12:31:42	38,900	23.623.047,720	23.698.576,740	12:35:00	38,810	900.288.452,520	902.870.876,710
12:27:43	38,850	1.448.946,770	1.453.573,480	12:31:51	38,950	20.000.000,000	20.064.027,400	12:35:00	38,800	508.369,820	509.991,030
12:27:44	39,000	16.924.390,110	16.978.640,890	12:31:52	38,900	3.460.888,660	3.471.954,020	12:35:02	38,900	552.423,700	554.189,940
12:27:45	38,950	900.000.000,000	902.881.232,880	12:31:53	38,950	1.092.561,120	1.096.058,810	12:35:02	38,950	5.160.576,300	5.177.097,210
12:27:46	38,850	1.800.389.000,000	1.806.137.913,370	12:31:53	38,900	24.788.793,160	24.868.049,380	12:35:03	38,800	900.006.800,000	902.876.958,670
12:27:48	38,900	691.440,510	693.651,230	12:31:59	38,950	180.000.000,000	180.576.246,580	12:35:04	38,810	901.525.686,680	904.401.430,130
12:27:48	39,000	499.308.559,490	500.909.082,130	12:31:59	38,900	4.297.621,140	4.311.361,750	12:35:05	38,800	917.422.357,270	920.348.054,860
12:27:49	38,850	2.700.475.568,730	2.709.098.594,820	12:32:01	38,950	10.032.010,000	10.032.013,700	12:35:08	38,810	903.326.471,050	906.207.958,760
12:27:54	38,950	5.791.814,980	5.810.356,720	12:32:03	38,900	103.613.390,960	103.944.669,930	12:35:09	38,900	1.400.000.000,000	1.404

12:37:06	38,850	188.267,960	188.869,130	12:41:46	38,800	118.767,306,390	119.146,060,220	12:46:32	39,000	863.232,589,920	865.999,664,250
12:37:06	38,900	900.000,000,000	902.877.534,240	12:41:59	38,810	348.107.175,400	349.217.589,610	12:46:34	38,980	562.773,000	564.576,030
12:37:07	38,850	9.446.915,950	9.477.081,380	12:41:59	38,820	1.939.545,540	1.945.734,020	12:46:36	39,000	1.036.767.410,080	1.040.090.746,710
12:37:10	38,900	900.000,000,000	902.877.534,240	12:42:01	38,850	81.046.208,090	81.305.000,840	12:46:38	38,980	12.093.067,830	12.131.812,030
12:37:10	38,850	2.500.000,000	2.507.982,880	12:42:11	38,800	7.345.130,280	7.368.554,210	12:46:38	39,000	62.381,940	62.581,900
12:37:12	38,900	2.000.000,000	2.006.394,520	12:42:14	38,810	22.363.927,710	22.435.265,580	12:46:39	38,980	4.173.275,250	4.186.645,740
12:37:13	38,900	50.000,000	50.159,820	12:42:14	38,900	25.929.291,860	26.012.194,560	12:46:39	39,000	2.380.997.172,900	2.388.629.410,420
12:37:13	38,900	899.950.000,000	902.827.374,380	12:42:39	38,950	218.366.397,690	219.065.469,290	12:46:44	38,980	3.932.732,900	3.945.332,730
12:37:13	38,850	2.427.755,790	2.435.507,980	12:42:41	38,900	67.016.599,660	67.230.869,170	12:46:45	39,000	610.000,000,000	611.955.342,470
12:37:17	38,900	946.580.512,000	949.606.976,260	12:42:45	38,800	5.696.049,950	5.714.214,890	12:46:47	38,980	16.796.448,000	16.850.261,060
12:37:17	38,850	63.565.058,910	63.768.031,720	12:43:22	38,850	604.507.144,470	606.437.426,870	12:46:48	39,000	404.929.029,030	406.227.020,710
12:37:21	38,900	45.983.100,440	46.130.120,380	12:43:22	38,900	23.760.926,320	23.836.896,180	12:46:50	39,010	52.828,240	52.997,620
12:37:21	38,850	616.168.433,210	618.135.951,870	12:43:22	38,950	871.731.929,210	874.522.665,540	12:46:51	39,000	2.379.570,000	2.387.197,660
12:37:24	38,820	5.197.922,550	5.214.507,480	12:43:23	38,800	1.033.225,980	1.036.520,980	12:46:56	39,010	51.203,330	51.367,500
12:37:25	38,850	900.000.000,000	902.873.835,620	12:43:23	38,950	1.000.000.000,000	1.003.201.369,870	12:46:57	39,000	24.028.482,240	24.105.505,040
12:37:27	38,820	13.000.000,000	13.041.478,990	12:43:24	38,800	548,880	550,630	12:47:00	39,010	451.531.710,050	452.979.456,780
12:37:29	38,850	810.880.429,770	813.469.693,170	12:43:28	38,850	16.469.023,650	16.521.611,710	12:47:02	39,020	51.170,520	51.334,630
12:37:30	38,820	2.697.980,320	2.706.588,730	12:43:32	38,950	301.739.746,000	302.705.726,530	12:47:03	39,010	17.631.736,910	17.688.269,570
12:37:31	38,850	662.035.663,770	664.149.643,410	12:43:35	38,850	26.393.505,360	26.477.783,800	12:47:08	39,020	51.038,290	51.201,980
12:37:31	38,820	530.532,000	532.224,760	12:43:36	38,950	300.000.000,000	300.960.410,960	12:47:08	39,010	4.535.249,530	4.549.790,900
12:37:32	38,850	1.513.541.953,230	1.518.374.920,760	12:43:37	38,850	9.697.827,930	9.728.794,560	12:47:11	39,020	232.575.692,100	233.321.591,030
12:37:36	38,820	2.546.561,240	2.554.686,510	12:43:39	38,950	227.168.645,600	227.895.896,450	12:47:11	39,030	7.579.398,280	7.603.712,580
12:37:37	38,850	1.191.927.834,090	1.195.733.839,280	12:43:39	38,990	13.438.670,000	13.481.736,330	12:47:11	39,040	73.263.950,100	73.499.037,060
12:37:39	38,820	5.628.015,840	5.645.973,070	12:43:39	39,000	31.691.374,400	31.792.960,450	12:47:11	39,050	638.961.911,900	641.012.717,660
12:37:39	38,850	11.117.589,000	11.153.089,140	12:43:41	38,850	3.343.758,210	3.354.435,330	12:47:13	39,010	409,000,000	410.311.380
12:37:39	38,820	890.000,000	892.839,710	12:43:43	38,860	1.427.351,920	1.431.910,840	12:47:14	39,050	952.429.377,150	955.486.284,030
12:37:40	38,850	3.914.846.102,760	3.927.346.796,280	12:43:43	39,000	797.800,080	800.357,410	12:47:15	39,020	31.471.220,980	31.572.153,070
12:37:45	38,820	1.010.088,990	1.013.311,870	12:43:44	38,850	284.874,450	285.784,100	12:47:16	39,050	952.380.952,380	955.437.703,850
12:37:46	38,850	1.486.085.897,240	1.490.831.193,450	12:43:47	39,000	152.319.995,000	152.808.253,620	12:47:18	39,020	11.081.300,200	11.116.568,430
12:37:50	38,820	200.139,500	200.778,000	12:43:47	38,850	11.165.087,700	11.200.739,520	12:47:20	39,050	41.587,090	41.720,570
12:37:50	38,850	1.509.627.492,150	1.514.447.960,280	12:43:51	38,950	98.229.598,000	98.544.067,270	12:47:21	39,020	24.551.748,820	24.630.489,310
12:37:51	38,820	1.480.000,000	1.484.722,210	12:43:51	38,850	3.775.385,630	3.787.441,010	12:47:25	39,010	527.458.372,510	529.149.563,020
12:37:51	38,850	3.595.803.342,050	3.607.285.283,960	12:43:54	38,950	132.908.667,750	133.334.157,550	12:47:25	39,000	376.564.143,670	377.771.212,290
12:37:54	38,820	9.294.369,750	9.324.025,170	12:43:55	38,850	6.544.302,070	6.565.199,010	12:47:26	39,050	39.914,010	40.042,120
12:37:55	38,850	5.418.270.378,000	5.435.571.731,790	12:43:58	38,950	37.975.848,000	38.097.422,740	12:47:27	39,000	92.098.775,060	92.393.995,790
12:38:00	38,820	438.681,950	440.081,640	12:44:00	38,850	403.021.652,510	404.308.561,380	12:47:30	38,980	4.215.382,500	4.228.887,890
12:38:00	38,850	900.000,000,000	902.873.835,620	12:44:02	38,950	16.641.898,000	16.695.174,870	12:47:32	39,000	39.716,860	39.844,170
12:38:00	38,820	1.813.067,420	1.818.853,350	12:44:02	38,850	414.245.075,710	415.567.822,650	12:47:33	38,980	5.203.252,380	5.219.922,750
12:38:01	38,850	3.581.729.622,000	3.593.166.624,390	12:44:05	38,950	907.333.252,000	910.237.961,320	12:47:38	39,000	33.439,780	33.546,970
12:38:04	38,820	2.109.000,000	2.115.729,150	12:44:07	38,850	465.134.719,240	466.619.964,490	12:47:39	38,980	376.037.080,400	377.241.841,390
12:38:05	38,850	900.000,000,000	902.873.835,610	12:44:09	38,950	7.299.452,000	7.322.820,250	12:47:44	39,000	27.692,350	27.781,120
12:38:06	38,820	1.524.963,360	1.529.829,040	12:44:10	38,850	12.067.003,360	12.105.535,120	12:47:44	38,980	23.958.149,440	24.034.907,420
12:38:07	38,850	2.700.000,000,000	2.708.621.506,830	12:44:13	38,950	10.919.983,000	6.933.107,610	12:47:50	39,000	25.599,720	26.684,980
12:38:09	38,820	3.657,040	3.668,710	12:44:14	38,850	4.737.026,640	4.752.152,670	12:47:51	38,980	691.733,000	693.949,200
12:38:10	38,850	1.665.664.368,470	1.670.983.085,780	12:44:16	38,950	4.979.290,000	4.995.230,550	12:47:56	39,000	25.670,950	25.753,240
12:38:11	38,820	6.193.606,580	6.213.368,420	12:44:17	38,850	1.217.360,310	1.221.247,530	12:47:57	38,980	3.941.478,330	3.954.106,180
12:38:15	38,850	3.794.962,000	3.807.079,890	12:44:18	38,950	1.438.076.698,950	1.442.680.514,350	12:47:59	39,000	65.000,000,000	65.208.356,160
12:38:15	38,820	2.408.426,490	2.416.111,010	12:44:20	38,850	407.573.276,000	408.874.718,880	12:48:00	38,980	261.500,860	262.338,670
12:38:20	38,840	269.739,010	270.600,110	12:44:23	38,900	3.981.738,000	3.994.468,650	12:48:02	39,000	24.485,840	24.564,330
12:38:21	38,850	130.540.669.530	130.957.505,560	12:44:24	38,850	400.000.000,000	401.277.260,280	12:48:03	38,980	15.407.691,140	15.457.054,850
12:38:22	38,840	539.478,020	541.200,220	12:44:27	38,900	2.480.918,000	2.488.850,140	12:48:08	39,000	22.523,140	22.595,340
12:38:22	38,820	2.973.862,090	2.983.350,750	12:44:28	38,850	401.971.107,140	403.254.661,460	12:48:09	38,980	244.051.134,060	244.833.033,780
12:38:22	38,850	3.469.459.330,470	3.480.537.836,920	12:44:30	38,900	1.333.410,000	1.337.673,260	12:48:12	38,950	4.498.573,000	4.512.974,600
12:38:25	38,820	168.791,470	169.330,010	12:44:32	38,850	500.776,290	502.375,350	12:48:14	38,980	20.625,040	20.691,120
12:38:25	38,850	1.931.090.669,530	1.937.256.933,010	12:44:32	38,900	412.203.934,000	413.521.857,260	12:48:15	38,950	8.506.281,370	8.533.513,120
12:38:28	38,820	201.633,890	202.277,240	12:44:34	38,950	910.963,000	913.879,330	12:48:20	38,980	20.523,420	20.589,170
12:38:28	38,850	966.600.000,000	969.686.499,460	12:44:34	38,900	84.228.484,510	84.497.784,900	12:48:22	38,950	396.105,000	397.373,080
12:38:29	38,820	1.274.400,320	1.278.466,530	12:44:36	38,850	315.772.776,120	316.781.086,180	12:48:22	38,980	30.306.576,000	30.403.673,290
12:38:30	38,850	1.739.962.150,600	1.745.518.111,950	12:44:37	38,950	48.764.827,300	48.920.941,550	12:48:22	38,950	18.091.758,000	18.149.676,410
12:38:31	38,820	4.103.138,380	4.116.230,210	12:44:37	38,980	321.699,000	322.729,670	12:48:26	38,980	320.300,740	320.365,780
12:38:32	38,850	1.786.875.698,800	1.792.581.462,160	12:44:38	38,950	401.336.141,770	402.620.967,210	12:48:26	38,950	68.783.003,460	69.003.203,310
12:38:33	38,820	1.350.000,000	1.354.307,420	12:44:41	38,980	59.005,000	59.194,040	12:48:32	38,980	102.804.513.730	103.133.882.490
12:38:33	38,850	893.437.849,400	896.290.731,090	12:44:41	38,950	336.596.065,300	337.673.633,790	12:48:33	38,950	5.336.887,710	5.353.973,050
12:38:33	38,820	26.742,990	26.828,320	12:45:03	38,980	8.752.550,000	8.760.527,650	12:48:38	38,980	20.092,160	20.156,530
12:38:34	38,850	1.313.125.395,890	1.317.318.403,140	12:45:04	38,950	2.253.263,000	2.260.476,540	12:48:39	38,950	18.718.687,980	18.778.613,420
12:38:40	38,900	734.265.560,280</									

Table with 6 columns: Date, Category, Value 1, Value 2, Value 3, Value 4. Rows represent daily data from 12:51:09 to 12:56:01 for categories 38,960, 39,000, 39,050, 39,010, 39,020, and 39,060.

13:10:48	39,050	327.851,450	328.903,720	13:15:09	39,040	1.110.469.759,930	1.114.032.998,780	13:17:01	39,000	1.801.035.988,780	1.806.809.172,630
13:10:48	39,060	55.717.320,820	55.896.196,360	13:15:10	39,000	10.454.614,230	10.488.126,280	13:17:03	39,040	9.742.915,910	9.774.178,660
13:10:53	39,070	495.000.000,000	496.589.560,270	13:15:10	39,040	115.369.407,200	115.739.960,760	13:17:03	39,000	900.000.000,000	902.884.931,510
13:10:53	39,060	44.361.446,670	44.503.865,150	13:15:11	39,000	900.000.000,000	902.884.931,500	13:17:04	39,040	9.489.593,240	9.520.043,130
13:11:13	39,070	495.000.000,000	496.589.560,270	13:15:11	39,040	80.868.973,060	81.128.462,760	13:17:04	39,000	900.000.000,000	902.884.931,510
13:11:13	39,060	18.355.392,810	18.414.321,150	13:15:12	39,000	8.990.261,000	9.019.079,100	13:17:05	39,010	200.000.000,000	200.641.260,270
13:11:20	39,070	672.625.914,000	674.785.872,450	13:15:13	39,040	153.041.200,180	153.532.273,760	13:17:05	39,000	700.000.000,000	702.243.835,620
13:11:21	39,060	376.565.839,700	377.774.770,800	13:15:14	39,000	907.686.323,010	910.595.892,870	13:17:05	39,040	9.271.804,400	9.301.555,460
13:11:25	39,050	292.835.699,900	293.775.582,150	13:15:15	39,040	124.820.737,330	125.221.258,010	13:17:05	39,000	1.307.139.221,500	1.311.329.229,420
13:11:26	39,010	958.524,220	961.597,540	13:15:17	39,000	901.105.393,140	903.993.867,960	13:17:07	39,040	8.934.461,340	8.963.129,950
13:11:35	39,050	236.891.090,260	237.651.413,310	13:15:18	39,040	1.052.926.432,250	1.056.305.027,970	13:17:07	39,000	623.082.284,490	625.079.561,950
13:11:36	39,010	3.901.137,050	3.913.645,280	13:15:19	39,000	14.221.072,270	14.266.657,630	13:17:07	38,990	11.581.867,630	11.618.983,550
13:11:37	39,050	900.000.000,000	902.888.630,140	13:15:19	39,040	52.247.713,820	52.415.364,570	13:17:08	39,040	8.769.906,020	8.798.046,610
13:11:39	39,010	266.821,440	267.676,950	13:15:20	39,000	500.000,000	501.602,740	13:17:08	38,990	901.160.000,000	904.047.909,180
13:11:39	39,050	2.517.288.751,500	2.525.368.213,890	13:15:21	39,040	50.952.411,320	51.115.905,740	13:17:09	39,000	8.761.584,090	8.789.669,170
13:11:46	39,010	2.275.034,090	2.282.328,540	13:15:22	39,000	5.001.254,180	5.017.285,600	13:17:09	38,990	900.000.000,000	902.884.911,780
13:11:47	39,050	135.504.106,000	135.939.018,490	13:15:22	39,040	50.034.818,560	50.195.368,640	13:17:10	38,960	1.155.872,800	1.159.574,130
13:11:48	39,010	314.062.566,860	315.069.546,100	13:15:22	39,000	3.177.817,660	3.188.004,090	13:17:10	38,950	900.000.000,000	902.881.232,880
13:11:50	39,050	47.756.644,880	47.909.924,080	13:15:24	39,040	48.697.843,740	48.854.103,780	13:17:11	39,000	16.566.778,940	17.011.073,360
13:11:50	39,010	1.172.546.709,660	1.176.306.247,740	13:15:24	39,000	802.991.117,450	805.565.088,980	13:17:12	38,960	499.999.999,990	501.601.095,880
13:12:13	39,050	315.555.682,000	316.568.486,060	13:15:25	39,040	61.375.840,570	61.572.781,350	13:17:13	39,000	8.215.837,730	8.242.173,430
13:12:14	39,010	1.014.149,000	1.017.400,660	13:15:26	39,050	475.241.691,370	476.767.021,900	13:17:13	38,960	999.999.999,980	1.003.202.191,760
13:12:20	39,020	1.100.000,000	1.103.527,840	13:15:30	39,040	2.299.026,480	2.306.403,520	13:17:15	39,000	16.380.894,350	16.433.402,970
13:12:21	39,050	584.444.318,000	586.320.144,080	13:15:30	39,050	41.134.326,060	41.266.350,340	13:17:16	38,960	500.071.528,050	501.672.852,990
13:12:21	39,020	1.034.593,600	1.037.911,670	13:15:31	39,040	905.768.399,560	908.674.799,420	13:17:17	38,990	235.850,000	236.605,820
13:12:21	39,050	584.444.318,000	586.320.144,080	13:15:31	39,050	40.247.680,340	40.376.858,850	13:17:17	39,000	7.777.470,090	7.902.721,160
13:12:22	39,020	578.544,250	580.399,710	13:15:32	39,040	277,320	278,210	13:17:18	38,960	499.999.999,990	501.601.095,880
13:12:22	39,050	315.555.682,000	316.568.486,060	13:15:33	39,050	39.857.951,350	39.985.878,990	13:17:19	39,000	8.035.902,890	8.061.661,810
13:12:22	39,020	14.526.577,880	14.573.166,410	13:15:33	39,040	72.021.452,330	72.252.552,400	13:17:19	38,960	500.002.166,570	501.603.269,400
13:12:22	39,010	49.984.383,320	50.144.648,320	13:15:34	39,050	39.637.791,110	39.765.012,130	13:17:20	39,000	7.606.877,320	7.731.261,010
13:12:23	39,050	315.555.682,000	316.568.486,060	13:15:34	39,040	81.285,430	81.546,260	13:17:20	38,960	510.161.738,030	511.795.373,760
13:12:23	39,010	890.198,080	893.052,320	13:15:35	39,050	38.808.617,110	38.933.176,820	13:17:21	38,950	211,520	212,200
13:12:24	39,050	3.284.444.318,000	3.294.986.034,500	13:15:36	39,040	52.339.424,870	52.507.369,900	13:17:21	38,960	120.443.018,760	120.828.700,410
13:12:29	39,010	698.171,420	700.409,970	13:15:36	39,000	852.828.585,520	855.562.310,010	13:17:21	39,000	7.449.698,330	7.473.578,180
13:12:30	39,020	3.499.999,670	3.511.224,600	13:15:37	39,050	43.283.293,630	43.422.215,220	13:17:22	38,950	901.295.599,610	904.180.980,190
13:12:30	39,050	896.912.589,330	899.791.310,150	13:15:37	39,000	49.341,000	49.499,160	13:17:23	39,000	7.214.574,350	7.237.700,520
13:12:30	39,010	28.491.382,590	28.582.734,550	13:15:38	39,050	178.774.471,650	179.348.264,240	13:17:24	38,950	900.000.000,000	902.881.232,880
13:12:32	39,050	993.499.999,670	996.688.726,380	13:15:43	39,000	35.571,000	35.685,020	13:17:24	39,000	7.147.694,390	7.170.606,180
13:12:33	39,010	32.797.099,800	32.902.257,190	13:15:45	39,050	33.811.349,460	33.919.870,000	13:17:25	38,950	900.209.633,350	903.091.537,340
13:12:37	39,050	90.000.000,000	90.288.863,010	13:15:46	39,000	500.000,000	501.602,740	13:17:25	39,000	121.167.900,380	121.556.301,590
13:12:39	39,010	38.851.076,490	38.975.644,750	13:15:46	39,050	233.992.009,610	234.743.027,810	13:17:26	38,950	354.040,380	355.173,800
13:12:41	39,020	1.003.501,390	1.006.719,740	13:15:52	39,000	1.739.954,680	1.745.532,070	13:17:27	39,000	6.841.788,610	6.863.719,820
13:12:41	39,050	997.996.498,610	1.001.199.657,240	13:15:53	39,050	388.669.159,350	389.916.627,620	13:17:27	38,990	900.000.000,000	902.881.232,880
13:12:42	39,010	16.511.744,280	16.564.685,960	13:15:55	39,000	510.621,380	512.258,170	13:17:28	38,960	55.289,020	55.466,070
13:12:50	39,050	327.000.000,000	328.049.535,620	13:15:55	39,050	30.644.988,360	30.743.346,180	13:17:28	39,000	6.634.874,780	6.656.142,730
13:12:51	39,010	3.889.047,380	3.901.516,840	13:15:57	39,000	189.404,000	190.011,130	13:17:28	38,950	900.000.000,000	902.881.232,880
13:12:51	39,000	806.684,650	809.270,460	13:15:57	39,050	29.853.113,610	29.948.929,840	13:17:30	39,000	6.629.167,480	6.650.417,140
13:12:52	39,050	1.089.000.000,000	1.092.495.242,460	13:15:58	39,000	53.088,450	53.258,620	13:17:30	38,950	900.000.000,000	902.881.232,870
13:12:53	39,000	80.404.273,640	80.662.007,880	13:15:58	39,050	29.035.481,570	29.128.673,530	13:17:31	39,000	6.594.279,730	6.615.417,560
13:12:58	39,010	23.445.973,130	23.521.147,980	13:15:59	39,000	1.167.562,380	1.171.304,980	13:17:31	38,950	900.199.796,370	903.081.668,870
13:12:58	39,050	3.143.897,640	3.153.988,260	13:15:59	39,050	25.639.585,210	25.721.877,740	13:17:32	39,000	6.485.574,560	6.506.363,940
13:12:58	39,000	7.464.523,730	7.488.451,100	13:16:00	39,000	84.361.148,750	84.631.566,680	13:17:32	38,950	900.000.000,000	902.881.232,870
13:13:02	39,010	268.421.845,890	269.282.487,220	13:16:01	39,050	25.069.962,700	25.150.426,980	13:17:33	39,000	6.409.548,350	6.430.094,030
13:13:03	39,050	999.000.000,000	1.002.206.379,450	13:16:01	39,000	47.241,030	47.392,460	13:17:34	38,950	901.707.918,630	904.594.619,190
13:13:03	39,010	609.497,000	611.451,230	13:16:02	39,050	698.938.690,640	701.181.996,600	13:17:35	39,000	6.240.392,680	6.260.396,130
13:13:04	39,050	23.656.673,560	23.732.601,770	13:16:07	39,000	2.292.380,500	2.299.728,680	13:17:35	38,950	900.000.000,000	902.881.232,880
13:13:09	39,010	676.458.657,110	678.627.587,440	13:16:07	39,050	1.047.136.715,020	1.050.497.593,550	13:17:36	39,000	5.881.568,950	5.900.422,800
13:13:11	39,000	234.345.334,750	235.096.523,900	13:16:09	39,000	48.933,850	49.090,710	13:17:36	38,950	1.800.425.278,150	1.806.189.105,380
13:13:14	39,010	1.167.709,630	1.171.453,660	13:16:09	39,050	22.092.814,250	22.163.723,100	13:17:37	39,000	11.246.881,750	11.282.933,400
13:13:14	39,050	898.832.290,370	901.717.172,640	13:16:10	39,000	624.000,980	626.001,210	13:17:39	38,950	140.996.196,860	141.447.577,840
13:13:15	39,000	649.976,000	652.059,480	13:16:10	39,040	107.660.992,970	108.006.452,020	13:17:39	38,910	3.002.333,140	3.011.934,550
13:13:17	39,050	999.000.000,000	1.002.206.379,450	13:16:16	39,000	100.085,600	100.406,420	13:17:40	38,950	22.191,210	22.262,520
13:13:17	39,000	900.000.000,000	902.884.931,510	13:16:17	39,040	1.623.733.650,680	1.628.943.833,840	13:17:40	39,000	5.489.023,990	5.506.618,940
13:13:19	39,050	34.859,910	34.971,800	13:16:18	39,000	12.041,000	12.079,600	13:17:40	38,910	496.997.666,860	498.587.106,250
13:13:21	39,010	17.928.941,890	17.986.427,480	13:16:18	39,040	1.070.862.548,720	1.074.298.				

13:18:07	38,810	901.406.761,110	904.282.125,200	13:20:34	39,060	471.251.416,710	472.764.327,420	13:23:55	39,100	1.000.000,000	1.003.213,700
13:18:08	39,000	2.609.573,950	2.617.938,890	13:20:34	39,010	225.009,000	225.730,440	13:23:56	39,150	105.800.000,000	106.140.444,110
13:18:08	38,810	900.000.000,000	902.870.876,720	13:20:36	39,050	61.193,990	61.389,990	13:23:57	39,100	5.509.764,000	5.527.470,720
13:18:09	39,000	2.590.213,770	2.598.516,650	13:20:36	39,010	1.700.526,780	1.705.979,180	13:24:03	39,100	7.085.160,730	7.107.918,650
13:18:09	38,810	1.800.004.836,340	1.805.746.605,200	13:20:37	39,060	99.000.000,000	99.317.830,680	13:24:07	39,080	26.670.775,740	26.756.487,580
13:18:11	39,000	2.585.406,360	2.593.693,830	13:20:38	39,050	30.249,100	30.346,190	13:24:24	39,080	476,200	477,300
13:18:12	38,810	900.000.000,000	902.870.876,710	13:20:38	39,010	595.556,790	597.466,330	13:24:27	39,100	20.000.000,000	20.064.273,970
13:18:12	39,000	4.829.008,640	4.844.487,920	13:20:41	39,050	58.224,890	58.411,770	13:24:27	39,080	3.045.300,000	3.055.081,670
13:18:13	38,810	900.000.000,000	902.870.876,710	13:20:41	39,010	3.583.876,540	3.595.367,530	13:24:30	39,100	55.874.384,000	56.053.947,430
13:18:15	38,960	749.323,700	751.723,180	13:20:43	39,050	56.180,120	56.360,440	13:24:32	39,080	424.178.802,500	425.541.288,060
13:18:15	39,000	750.331,050	752.736,220	13:20:43	39,010	4.002,880	4.015,710	13:24:57	39,070	8.234.290,970	8.260.733,190
13:18:15	38,900	900.000.000,000	902.877.534,250	13:20:44	39,050	25.832,710	25.915,620	13:25:05	39,080	236.063.772,410	236.822.022,180
13:18:16	39,000	2.154.645,120	2.161.551,790	13:20:44	39,010	19.681.129,270	19.744.232,900	13:25:17	39,100	2.251.021,000	2.258.255,100
13:18:16	38,810	900.000.000,000	902.870.876,710	13:20:47	39,050	62.516,000	62.716,650	13:25:17	39,080	139.227,000	139.674,200
13:18:17	39,000	2.070.669,620	2.077.307,110	13:20:49	39,010	576.399,430	578.247,540	13:25:18	39,090	900.000.000,000	902.891.589,040
13:18:17	38,810	905.090.051,440	907.977.164,720	13:20:50	39,050	24.276,670	24.354,590	13:26:12	39,080	746.027.011,900	748.423.291,530
13:18:18	39,000	1.987.469,320	1.993.840,110	13:20:50	39,010	419.858,850	421.205,040	13:26:15	39,070	338.191.553,580	339.277.565,420
13:18:19	38,810	893.498.351,110	896.348.488,450	13:20:51	39,050	24.027,120	24.104,240	13:26:15	39,090	133.000,000	133.427,310
13:18:20	38,800	656.345.832,690	658.438.946,530	13:20:51	39,010	8.747.855,880	8.775.904,140	13:26:15	39,100	490.376.323,000	491.952.244,730
13:18:20	39,000	3.629.252,980	3.640.856,380	13:20:52	39,060	66.271.244,000	66.484.001,930	13:26:17	39,070	517.096.972,360	518.757.491,160
13:18:21	38,800	2.456.969,000	2.464.804,380	13:20:52	39,050	21.398,170	21.466,850	13:26:17	39,060	188.495.787,270	189.100.936,210
13:18:22	38,900	1.167.858,050	1.171.591,990	13:20:52	39,010	2.989.967,830	2.999.554,570	13:26:17	39,010	199.261.916,150	199.900.809,900
13:18:22	39,000	1.768.508,070	1.774.176,990	13:20:54	39,050	1.522.666,000	1.527.553,140	13:26:20	39,000	1.641.580.468,730	1.646.842.521,200
13:18:22	38,900	462.070	463,550	13:20:55	39,060	110.759.939,360	111.115.524,280	13:26:24	39,090	15.065,000	15.113,400
13:18:24	39,000	464.772.146,130	466.261.963,700	13:20:56	39,050	18.647,160	18.707,010	13:26:24	39,100	5.561.918,990	5.579.793,320
13:18:24	38,900	465.000,000	466.486,730	13:20:56	39,010	4.747.127,090	4.798.091,400	13:26:24	39,150	75.933.016,010	76.177.353,890
13:18:25	39,000	1.482.577,220	1.487.329,590	13:20:56	39,060	37.728.065,000	37.849.187,560	13:26:24	39,000	902.800.148,220	905.694.055,550
13:18:26	38,900	448.938,060	450.373,430	13:20:57	39,010	436.124,000	437.522,340	13:26:27	39,150	900.000.000,000	902.896.027,400
13:18:27	39,000	5.361.473,040	5.378.659,130	13:20:58	39,060	55.193.011,000	55.370.203,190	13:26:27	39,000	1.802.740.328,840	1.808.518.975,930
13:18:31	38,900	3.631.531,990	3.643.142,940	13:21:01	39,050	50.856,000	51.048,210	13:26:33	39,090	394.698,570	395.966,690
13:18:32	39,000	119.737.252,010	120.121.067,310	13:21:01	39,060	20.000.000,000	20.064.208,200	13:26:33	39,150	49.415.301,430	49.574.310,390
13:18:34	38,900	7.525.708,980	7.549.770,630	13:21:02	39,050	50.200,000	50.361,120	13:26:33	39,000	901.688.790,870	904.579.135,760
13:18:35	39,000	3.534.146,910	3.545.475,540	13:21:02	39,060	25.391.770,000	25.473.288,000	13:26:35	39,150	900.000.000,000	902.896.027,390
13:18:37	38,900	1.113.247,370	1.116.806,710	13:21:04	39,050	28.000,000	28.089,870	13:26:36	39,000	2.704.373.873,430	2.713.042.688,330
13:18:39	39,000	1.109.769.715,850	1.113.327.059,870	13:21:04	39,060	39.521.985,000	39.648.866,780	13:26:43	39,150	949.120.000,000	952.174.086,140
13:18:39	39,010	1.365.009,220	1.369.858,850	13:21:07	39,050	132.855,000	133.281,410	13:26:45	39,000	901.204.626,900	904.093.419,810
13:18:39	39,050	291.057.852,270	291.992.028,370	13:21:08	39,060	10.000.000,000	10.032.104,100	13:26:51	39,150	900.000.000,000	902.896.027,400
13:18:40	39,000	15.102.971,210	15.151.383,470	13:21:08	39,050	487.741,230	489.306,680	13:26:52	39,000	900.000.000,000	902.884.931,510
13:18:41	39,050	4.072.972,870	4.086.045,140	13:21:09	39,060	7.209.557,000	7.232.702,640	13:26:52	39,150	34.760.000,000	34.871.851,010
13:18:45	39,000	400.401.588,070	401.685.067,130	13:21:09	39,050	399.901,000	401.184,520	13:26:54	39,000	27.279.250,010	27.366.693,080
13:18:47	39,050	1.665.870.220,660	1.671.216.979,450	13:21:10	39,060	5.000.000,000	5.016.052,050	13:26:54	38,900	1.793.494.009,110	1.799.228.276,260
13:18:54	39,000	29.258.222,000	29.352.008,630	13:21:11	39,050	1.603.235,700	1.608.381,430	13:26:59	39,150	923.840.000,000	926.817.399,950
13:18:54	39,050	1.753.144.642,880	1.758.771.516,730	13:21:12	39,060	155.000.000,000	155.497.613,680	13:27:00	38,900	1.169.974.392,250	1.173.715.104,990
13:19:02	39,060	900.000.000,000	902.889.369,860	13:21:17	39,050	1.308.232,230	1.312.431,120	13:27:03	38,810	900.000.000,000	902.878.876,720
13:19:07	39,050	548.833.864,320	550.595.359,480	13:21:19	39,060	3.825.524,000	3.837.805,500	13:27:05	38,800	642.400.277,730	644.448.918,610
13:19:13	39,060	406.863.409,320	408.169.608,070	13:21:21	39,050	9.446.135,750	9.476.453,970	13:27:06	39,000	3.428.981,500	3.439.973,030
13:19:15	39,050	720.444,400	722.756,730	13:21:25	39,060	900.000.000,000	902.889.369,860	13:27:06	39,150	185.101.018,500	185.696.638,080
13:19:17	39,000	317.850,640	318.869,500	13:21:26	39,050	777,430	779,930	13:27:09	39,000	23.424.902,000	23.499.909,040
13:19:17	39,050	510.828.236,060	512.467.784,750	13:21:26	39,060	100.000.000,000	100.321.041,100	13:27:09	38,900	3.339.958,000	3.351.915,620
13:19:26	39,060	138.789.344,830	139.234.915,660	13:21:27	39,050	130.142,160	130.559,860	13:27:09	38,800	881.328.500,340	884.139.093,150
13:19:26	39,050	2.054.610,270	2.061.204,730	13:21:29	39,060	303.504.212,730	304.478.585,980	13:27:11	39,000	900.000.000,000	902.884.931,520
13:19:27	39,060	900.000.000,000	902.889.369,870	13:21:36	39,070	33.993.358,150	34.102.518,740	13:27:11	38,800	2.138.866,000	2.145.686,930
13:19:29	39,050	7.879.081,930	7.904.370,550	13:21:38	39,080	11.883.838,350	11.922.009,880	13:27:13	39,150	354.750.000,000	355.891.517,470
13:19:32	39,060	900.000.000,000	902.889.369,870	13:21:38	39,090	9.728.665,950	9.759.922,940	13:27:15	38,800	1.801.347.922,690	1.807.092.495,240
13:19:35	39,050	382.620.514,330	383.848.568,940	13:21:38	39,100	878.387.495,700	881.210.368,390	13:27:21	39,000	199,210	199,250
13:19:41	39,000	371.014.025,690	372.203.303,530	13:21:41	39,070	4.073.824,940	4.086.906,950	13:27:21	39,150	228.649.800,790	229.385.552,000
13:19:42	39,050	5.008.197,700	5.024.271,960	13:21:42	39,080	1.555.291,180	1.560.286,860	13:27:22	38,800	6.053.278,480	6.072.582,630
13:19:43	39,060	581.582.860,300	583.449.980,290	13:21:45	39,090	1.000.000,000	1.003.212,880	13:27:24	39,000	1.156.826.359,230	1.160.534.542,370
13:19:44	39,050	82.947,910	83.214,190	13:21:45	39,100	899.000.000,000	901.889.115,060	13:27:30	38,800	660.470.642,950	662.576.910,980
13:19:44	39,000	7.124.957,090	7.147.795,990	13:21:50	39,080	117.000,000	117.375,810	13:27:33	39,000	901.947,290	904.838,460
13:19:45	39,050	157.826,820	158.333,280	13:21:50	39,100	901.005.805,000	903.901.366,120	13:27:33	39,150	48.888.052,710	49.045.365,090
13:19:47	39,000	1.400.081.928,430	1.404.569.862,280	13:21:53	39,080	450.167,660	451.613,620	13:27:34	38,800	534.680,170	536.385,290
13:19:48	39,050	31.381.923,050	31.482.646,130	13:21:55	39,100	218.288.790,910	218.990.305,330	13:27:37	39,050	66.640.593,000	66.854.481,920
13:19:48	39,060	381.665.620,020	382.890.923,510	13:21:56	39,080	4.966.191,210	4.982.142,890	13:27:37	39,150	183.173.910,390	183.763.328,930
13:19:52	39,050	188.909,640	189.515,970	13:22:02	39,100	1.553.436,000	1.558.428,280	13:27:41	39,180	1.000.000,000	1.003.220,270
13:19:53	38,900	516.815,000	518.467,390	13:22:04	39,080	5.877.091,510	5.895.969,050	13:27:41	39,190	3.100.000,000	

Table with 20 columns containing numerical data for various time slots from 13:29:28 to 13:31:44. Each row contains values for 20 different categories or time intervals.

Table with multiple columns containing numerical data, likely representing market prices or indices for various categories over time.

Boletín Diario de la BCBA, viernes 27 de septiembre de 2024

14:02:09	39,050	798.860,000	801.424,010	39,100	100.000.000,000	100.321.369,860	14:11:37	40,200	960.280,000	963.452,870
14:02:10	39,020	122.199.732,300	122.591.641,900	39,020	15.647.432,000	15.697.615,240	14:11:38	40,000	804.106.321,640	806.749.958.870
14:02:19	39,030	6.577.797,570	6.598.898,790	39,020	91.658.677,090	91.953.240,460	14:11:45	40,100	100.000,000	100.329,590
14:02:19	39,050	23.884.702,430	23.961.362,510	39,020	185.124.079,510	185.718.196,520	14:11:45	40,000	407.662.364,250	409.002.624,090
14:02:21	39,020	689.699,430	691.911,380	39,100	50.819.955,350	50.983.275,370	14:11:48	40,200	50.000,000	50.165,210
14:02:26	39,050	700.000,000	702.246,710	39,020	119.251.152,400	119.633.605,190	14:11:48	40,400	975.133,000	978.370,980
14:02:26	39,020	217.431,370	218.128,700	39,030	79.436,920	79.691,750	14:11:48	40,000	692.117.200,430	694.392.654,250
14:02:29	39,050	305.227.553,480	306.207.208,490	39,050	1.210.000,000	1.213.883,600	14:12:01	40,300	269.520,000	270.412,740
14:02:29	39,020	24.543.320,240	24.532.748,260	39,090	2.727.721,400	2.736.485,240	14:12:02	40,000	6.092.862,170	6.112.893,490
14:02:43	39,050	521.000,000	522.672,200	39,100	340.433.407,600	341.527.457,980	14:12:04	40,300	1.600.000,000	1.605.299,730
14:02:45	39,020	867.430,010	870.211,960	39,020	100.253,000	100.574,520	14:12:05	40,000	1.811.565.445,200	1.817.521.276,800
14:02:46	39,050	144.800.578,860	145.265.329,210	39,100	900.000.000,000	902.892.328,770	14:12:16	40,300	25.256.576,000	25.340.234,080
14:02:47	39,020	129.525.332,230	129.940.735,930	39,030	650.093,900	652.179,360	14:12:16	40,000	6.502.471.022,590	6.523.849.009,500
14:02:59	39,050	426.362.516,860	427.730.965,330	39,100	900.000.000,000	902.892.328,770	14:12:34	40,300	1.466.358,000	1.471.215,060
14:03:00	39,020	12.748.599,200	12.789.485,530	39,030	9.491.113,200	9.521.560,170	14:12:34	40,390	200.000,000	200.663,950
14:03:01	39,050	303.110,000	304.082,860	39,100	900.000.000,000	902.892.328,770	14:12:34	40,400	9.208.332,000	9.238.908,690
14:03:01	39,020	66.592,890	66.806,460	39,030	86.096,550	86.372,740	14:12:35	40,000	930.929.358,270	933.989.947,950
14:03:01	39,050	900.000.000,000	902.888.630,140	39,100	900.000.000,000	902.892.328,770	14:12:48	40,010	403.571.171,000	404.898.312,030
14:03:06	39,020	202.484.379,130	203.133.771,500	39,030	824.475,630	827.120,500	14:12:48	40,000	4.140.991.466,510	4.154.605.685,050
14:03:08	39,030	12.523.192,680	12.563.366,840	39,100	900.000.000,000	902.892.328,770	14:13:12	40,150	245.015,660	245.824,210
14:03:15	39,050	4.151.874,000	4.165.199,810	39,030	2.334.000,000	2.341.487,340	14:13:12	40,440	2.066.298,340	2.073.166,370
14:03:15	39,100	78.083.918,000	78.334.856,180	39,100	900.000.000,000	902.892.328,770	14:13:15	40,000	21.253.053,140	21.322.926,190
14:03:15	39,030	4.358.253,070	4.372.234,100	39,030	4.063.114,320	4.076.148,570	14:13:23	40,440	464.080,000	465.622,530
14:03:16	39,050	100.673,000	100.996,120	39,100	900.000.000,000	902.892.328,770	14:13:24	40,000	6.354.255,180	6.374.915,120
14:03:16	39,030	60.254.948,410	60.448.243,000	39,030	589.208,000	591.098,150	14:13:30	40,100	8.402,400	8.430,100
14:03:24	39,020	34.015.790,560	34.124.883,390	39,100	2.720.372.183,160	2.729.114.639,510	14:13:30	40,000	66.839.990,690	67.059.738,640
14:03:26	39,030	55.489.916,180	55.667.924,790	39,030	683.480,150	685.672,720	14:14:14	40,010	71.000.000,000	71.233.483,010
14:03:30	39,020	209.321.992,540	209.993.313,980	39,100	736.393.546,980	738.760.093,910	14:14:14	40,000	3.383.081.449,530	3.394.203.909,070
14:03:34	39,030	2.557.733,260	2.565.938,330	39,030	274.568,840	275.449,640	14:14:26	40,010	900.000.000,000	902.959.643,830
14:03:34	39,050	907.165.676,140	910.077.305,150	39,020	3.137.947,110	3.148.010,890	14:14:31	40,000	104.235.072,620	104.577.763,270
14:03:36	39,100	45.189.874,780	45.335.101,420	39,100	5.174.761,000	5.191.391,120	14:14:31	40,100	1.852.756,790	1.858.863,280
14:03:36	39,020	50.555.831,490	50.717.970,270	39,020	9.630.846,250	9.661.733,560	14:14:31	40,200	1.640.718,060	1.646.139,170
14:03:53	39,050	900.000.000,000	902.888.630,150	39,030	74.000,000	74.237,390	14:14:31	40,300	296.000,000	296.980,450
14:03:53	39,090	77.940.397,320	78.190.810,210	39,100	8.904.252,000	8.932.867,580	14:14:31	40,400	33.072.560,520	33.182.379,540
14:03:53	39,100	4.878.136.489,680	4.893.813.350,280	39,020	3.741.919,450	3.753.920,240	14:14:31	40,440	36.772,950	36.895,180
14:03:58	39,020	14.649.340,130	14.696.322,380	39,030	5.591.212,750	5.609.149,050	14:14:31	40,450	1.143.806,200	1.147.608,960
14:04:09	39,090	2.027.498,320	2.034.012,520	39,050	1.120.000,740	1.123.595,840	14:14:31	40,480	3.855.506,000	3.868.333,740
14:04:09	39,100	34.501,680	34.612,560	39,100	154.046.638,240	154.541.697,710	14:14:31	40,490	1.483.884.091,480	1.488.822.376,460
14:04:10	39,020	24.319.778,890	24.397.775,420	39,030	2.886.782,770	2.896.043,410	14:14:34	40,000	2.823.179.719,660	2.832.461.406,420
14:04:22	39,100	11.060.738,000	11.096.283,880	39,100	237.080,550	237.842,460	14:14:40	40,490	35.931.340,920	36.050.918,450
14:04:22	39,020	35.218.933,720	35.331.885,180	39,050	3.556.523,480	3.567.938,460	14:14:40	40,000	2.722.223.235,710	2.731.173.010,740
14:04:25	39,030	19.007.273,040	19.068.247,330	39,100	21.000.768,000	21.068.258,140	14:14:50	40,010	900.000.000,000	902.959.643,830
14:04:25	39,020	931.910.489,870	934.899.241,710	39,050	10.177.570,180	10.210.235,990	14:14:52	40,000	2.476.234.962,920	2.484.376.009,350
14:04:37	39,100	96.449.383,000	96.759.342,250	39,090	2.998.286,000	2.506.312,680	14:15:04	39,110	4.707.218,640	4.722.350,090
14:04:37	39,020	126.846.297,640	127.253.109,360	39,050	7.771.986,660	7.796.931,550	14:15:07	39,200	756.962,020	759.400,900
14:04:44	39,000	1.019.003.412,870	1.022.269.807,390	39,090	5.158.869,800	5.175.444,620	14:15:07	40,000	989.243.037,980	992.495.343,860
14:04:52	39,020	1.616.479,000	1.621.663,250	39,100	6.912.712.982,000	6.934.928.358,260	14:15:09	39,110	895.292.813,360	898.170.718,390
14:04:56	39,010	58.487.777,650	58.675.307,090	39,090	1.359.863,420	1.364.232,490	14:15:12	39,100	1.048.562.613,310	1.051.932.377,540
14:04:56	39,000	697.073.917,750	699.308.373,860	39,100	10.995.130.307,110	11.030.465.342,260	14:15:16	39,090	103.379.289,840	103.711.434,750
14:04:56	39,010	862.815,480	865.581,930	39,110	1.137.509,190	1.141.165,740	14:15:19	39,100	900.000.000,000	902.893.068,500
14:04:56	39,020	400.000,000	401.282,850	39,120	2.881.418,000	2.890.699,320	14:15:19	39,100	902.185.672,170	905.085.025,030
14:04:56	39,050	52.000,000	52.166,900	39,040	14.485.882,180	14.532.554,500	14:15:22	40,000	9.825.739,000	9.858.042,800
14:04:56	39,100	3.248.000,000	3.258.438,090	39,250	3.474.804.061,950	3.486.013.875,090	14:15:23	40,480	24.918.504,000	25.001.410,930
14:04:56	39,010	3.066.940,410	3.076.773,950	39,300	19.142.786,500	19.204.620,330	14:15:24	39,100	1.784.920.664,280	1.790.656.861,370
14:04:56	39,050	53.188.442,340	53.359.155,380	39,400	19.526.482,050	19.589.715,760	14:15:31	39,110	900.000.000,000	902.893.068,500
14:04:56	39,090	1.520.628,590	1.525.514,180	39,410	2.282.178,050	2.289.570,430	14:15:31	39,100	57.460,000	57.644,660
14:04:56	39,100	598.479.371,410	600.402.703,740	39,490	5.402.008,390	5.419.541,980	14:15:35	40,000	990.000.000,000	993.254.794,530
14:04:56	39,050	2.763.085,970	2.771.954,340	39,500	5.147.436.633,350	5.164.148.174,240	14:15:38	39,110	22.729.154,000	22.802.217,330
14:04:59	39,090	910.989,000	913.915,900	39,600	362.337,600	363.516,930	14:15:38	39,100	805.318.150,170	807.906.200,010
14:04:59	39,050	14.728.820,940	14.776.094,410	39,690	2.566.530,000	2.574.902,510	14:15:40	39,110	900.000.000,000	902.893.068,490
14:04:59	39,100	200.000.000,000	200.642.739,720	39,700	9.301.024,080	9.060.492,430	14:15:41	39,100	1.816.741.710,350	1.822.580.170,710
14:04:59	39,010	1.173.582,200	1.177.345,060	39,800	1.966.275,710	1.972.707,860	14:15:48	39,110	144.061.889,000	144.524.978,910
14:04:59	39,080	531.850,830	533.559,160	39,890	1.314.698,490	1.319.008,900	14:15:50	39,100	1.170.776.343,030	1.174.538.865,370
14:04:59	39,100	99.648.149,170	99.787.809,820	39,900	887.168,860	890.078,290	14:15:53	39,090	496.497.630,840	498.092.816,520
14:04:59	39,010	4.318.951,660	4.332.799,520	39,950	3.969.174,210	3.982.207,250	14:15:56	39,100	900.000.000,000	902.892.328,770
14:04:59	39,100	100.000.000,000	100.321.369,860	39,980	31.862.704,730	31.967.406,450	14:15:57	39,090	4.388.939,120	4.402.498,500
14:04:59	39,010	521.846.006,350	523.519.201,910	39,990	64.548.075,570	64.760.235,370	14:16:00	39,110	1.334.994,470	1.339.285,840
14:04:59	39,000	1.458.153.993,650	1.462.828.076,310	40,000	157.786.404,000	158.305.153,790	14:16:00	39,150	2.835.447,680	2.844.571,610
14:04:59	39,100	100.000.000,000	100.321.369,860	40,090	25.000,000	25.082,380	14:16:03	39,200	1.496,660	1.501,480
14:04:59	39,000	7.957.992.694,450	7.983.501.876,520	40,100	20.509.141,500	20.576.737,410	14:16:0			

Table with 4 columns: Time, Value 1, Value 2, Value 3. Contains time series data from 14:17:37 to 14:24:58.

Table with 4 columns: Time, Value 1, Value 2, Value 3. Contains time series data from 14:25:09 to 14:29:08.

Table with 4 columns: Time, Value 1, Value 2, Value 3. Contains time series data from 14:29:11 to 14:34:59.

Boletín Diario de la BCBA, viernes 27 de septiembre de 2024

392

14:35:03	40,490	900.000.000,000	902.995.150,680	14:38:34	39,060	28.000,000	28.089,890	14:40:40	39,070	47.802.637,970	47.956.143,370
14:35:05	40,350	859.330.435,720	862.180.352,130	14:38:34	39,100	111.279.929,990	111.637.550,150	14:40:41	39,100	957.075,540	960.151,290
14:35:15	40,200	243.884.477,710	244.690.298,750	14:38:35	39,060	300.000,000	300.963,120	14:40:42	39,070	8.700.000,000	8.727.937,730
14:35:17	40,490	143.856,580	144.335,330	14:38:36	39,100	1.000.000.000,000	1.003.213.698,620	14:40:43	39,100	1.800.000.000,000	1.805.788.557,520
14:35:18	40,200	11.034.985,630	11.071.446,430	14:38:36	39,060	200.000,000	200.642,080	14:40:45	39,070	2.015.396,840	2.021.868,750
14:35:22	40,350	750.758,580	753.248,420	14:38:36	39,100	900.000.000,000	902.892.328,770	14:40:48	39,100	261.000,000	261.838,780
14:35:22	40,490	899.249.241,420	902.241.893,620	14:38:36	39,060	263.556,590	264.402,710	14:40:51	39,070	1.499.649,000	1.504.464,720
14:35:23	40,200	508.772.715,260	510.453.756,060	14:38:37	39,100	2.000.000.000,000	2.006.427.397,260	14:40:51	39,100	6.500.000,000	6.520.889,040
14:35:25	40,400	1.559.315,480	1.564.493,260	14:38:38	39,060	60.500,000	60.694,230	14:40:51	39,070	11.752.459,690	11.790.199,570
14:35:25	40,200	5.831.835,900	5.851.104,930	14:38:38	39,100	1.028.828.626,000	1.032.134.971,130	14:40:53	39,100	339.573.469,790	340.664.756,580
14:35:34	40,350	1.895.594,180	1.901.880,800	14:38:39	39,060	50.000,000	50.160,520	14:40:54	39,070	2.502.222,430	2.510.257,650
14:35:35	40,200	1.436.595,210	1.441.341,880	14:38:39	39,100	1.000.000.000,000	1.003.213.698,630	14:40:55	39,100	33.682.966,140	33.791.213,040
14:35:38	40,250	500.000.000,000	501.654.109,590	14:38:40	39,060	2.142.150,440	2.149.027,630	14:40:55	39,070	1.309.050,420	1.313.254,080
14:35:38	40,200	112.186.646,040	112.557.323,010	14:38:40	39,100	2.000.000.000,000	2.006.427.397,260	14:40:55	39,100	21.547,840	21.617,090
14:35:38	40,100	32.541.490,200	32.648.743,390	14:38:43	39,060	199.735,000	200.376,230	14:40:57	39,080	6.089.554,000	6.109.113,980
14:35:38	40,000	546.815.575,680	548.613.325,520	14:38:43	39,100	1.000.000.000,000	1.003.213.698,620	14:40:59	39,100	900.000.000,000	902.892.328,770
14:35:38	39,700	783.080.137,810	785.635.339,030	14:38:43	39,060	4.994.235,900	5.010.269,450	14:41:00	39,080	2.512.838,180	2.520.909,550
14:35:38	39,550	66.703.887,000	66.920.720,320	14:38:44	39,100	1.000.000.000,000	1.003.213.698,630	14:41:01	39,100	154.000,000	154.494,910
14:35:38	39,500	4.011.098.374,560	4.024.120.707,640	14:38:44	39,060	4.994.235,890	5.010.269,440	14:41:03	39,080	1.055,070	1.058,460
14:35:38	39,420	1.815.896,920	1.821.780,430	14:38:44	39,100	900.476.000,000	903.369.858,490	14:41:05	39,100	783.558.975,000	786.077.097,400
14:35:38	39,310	963.823.279,050	966.937.352,460	14:38:45	39,060	1.036.251,690	1.039.578,490	14:41:07	39,090	3.915.352,190	3.927.931,730
14:35:38	39,300	650.097.621,560	652.197.525,930	14:38:45	39,100	1.000.000.000,000	1.003.213.698,620	14:41:07	39,100	896.979.301,620	899.861.922,760
14:35:38	39,200	10.000.000,000	10.032.219,180	14:38:46	39,060	39.998,670	40.127,080	14:41:10	39,080	4.595.237,740	4.609.997,900
14:35:38	39,150	1.482.213.878,400	1.486.983.358,390	14:38:46	39,100	900.000.000,000	902.892.328,760	14:41:12	39,100	910.353.155,950	913.278.756,640
14:35:38	39,100	577.584.158,060	579.440.339,480	14:38:46	39,060	2.074.289,000	2.080.948,320	14:41:15	39,080	4.220.817,270	4.234.374,780
14:35:41	39,060	357.311,000	358.458,120	14:38:46	39,100	200.044.785,220	200.687.668,870	14:41:17	39,100	80.000,000	80.257,100
14:35:42	39,100	33.278.647,830	33.385.595,370	14:38:48	39,060	5.719.000,000	5.737.360,330	14:41:18	39,080	12.639.990,000	12.680.590,340
14:35:44	39,060	436.116,140	437.516,250	14:38:49	39,100	1.000.000.000,000	1.003.213.698,630	14:41:21	39,100	900.000.000,000	902.892.328,770
14:35:46	39,100	257.520.813,780	258.348.408,060	14:38:50	39,060	1.345.896,340	1.350.217,220	14:41:22	39,080	19.940.507,740	20.004.557,740
14:35:46	39,060	2.208.085,780	2.215.174,640	14:38:50	39,050	254.103,660	254.919,230	14:41:25	39,070	712.204,870	714.491,920
14:35:47	39,100	2.313.718.779,330	2.321.154.374,200	14:38:51	39,100	1.000.000.000,000	1.003.213.698,630	14:41:26	39,080	1.181.162,530	1.184.956,480
14:35:49	39,060	204.984.216,700	205.642.300,280	14:38:51	39,050	323.000,000	324.036,700	14:41:29	39,070	503.402,870	505.019,410
14:35:49	39,100	1.415.041.627,560	1.419.589.144,910	14:38:51	39,100	900.075.648,550	902.968.220,420	14:41:31	39,080	497.904.903,760	499.504.201,600
14:35:50	39,060	2.000.000,000	2.006.420,820	14:38:52	39,050	3.022.441,920	3.032.142,720	14:41:32	39,090	44.600,480	44.743,780
14:35:50	39,100	4.886.703.372,440	4.902.407.764,380	14:38:52	39,100	100.656.000,000	100.979.478,050	14:41:33	39,080	802.168,500	804.745,110
14:35:55	39,060	637.962,000	640.010,120	14:38:53	39,050	558.960,000	560.574,030	14:41:34	39,090	676.310,790	678.483,690
14:35:57	39,100	500.423.000,000	502.031.208,710	14:38:54	39,100	1.100.000.000,000	1.103.535.068,490	14:41:34	39,080	1.292.927,740	1.297.080,690
14:36:00	39,060	518.934,040	520.600,040	14:38:56	39,050	31.100.000,000	31.199.818,220	14:41:34	39,070	434.529,830	435.925,210
14:36:00	39,100	900.000.000,000	902.892.328,770	14:38:57	39,060	1.161.153,000	1.164.880,780	14:41:35	39,090	4.910.135,730	4.925.911,390
14:36:00	39,060	213.806,000	214.492,410	14:38:57	39,100	1.871.189.185,450	1.877.202.623,580	14:41:35	39,100	912.062.507,670	914.993.601,700
14:36:01	39,100	31.750.847,990	31.852.885,640	14:38:58	39,050	2.472.911,640	2.472.911,640	14:41:36	39,070	4.000.000,000	4.012.844,930
14:36:03	39,060	311.328,000	312.327,490	14:38:59	39,100	757.727.665,000	760.162.773,360	14:41:36	39,100	562.000,000	563.806,100
14:36:04	39,100	500.000.000,000	501.606.849,320	14:38:59	39,050	1.086.447,300	1.089.934,360	14:41:37	39,070	18.931.391,530	18.992.184,650
14:36:05	39,060	9.895.990,820	9.927.761,020	14:39:01	39,100	900.000.000,000	902.892.328,770	14:41:41	39,100	37.932,690	38.054,590
14:36:08	39,100	500.000.000,000	501.606.849,320	14:39:02	39,050	510.000,000	511.636,890	14:41:41	39,070	3.366.252,080	3.377.061,890
14:36:09	39,060	13.063.386,310	13.105.325,150	14:39:04	39,060	9.331,000	9.360,960	14:41:46	39,100	2.923.000,000	2.932.393,640
14:36:15	39,100	841.398.229,760	844.102.230,100	14:39:04	39,100	12.576.470,320	12.618.893,730	14:41:46	39,070	1.010.944,380	1.014.190,750
14:36:18	39,060	10.168.701,420	10.201.347,130	14:39:05	39,050	3.266.135,120	3.266.585,970	14:41:50	39,100	3.687.952,990	3.699.804,960
14:36:19	39,100	55.789.116,030	55.968.405,430	14:39:07	39,060	700.000,000	702.247,290	14:41:52	39,070	3.594.428,440	3.605.970,990
14:36:21	39,060	6.661.714,820	6.683.101,670	14:39:07	39,100	1.799.300.000,000	1.805.082.407,930	14:41:55	39,080	152.090,000	152.578,520
14:36:29	39,100	172.456,810	173.011,030	14:39:08	39,050	2.696.837,520	2.705.493,260	14:41:56	39,100	172.069.174,000	172.622.152,470
14:36:29	39,060	11.734.533,000	11.772.205,670	14:39:09	39,100	2.700.000.000,000	2.708.676.986,280	14:41:57	39,090	104.800.000,000	105.136.709,480
14:36:30	39,100	111.492,000	111.850,300	14:39:11	39,050	7.585,880	7.610,230	14:41:57	39,100	3.395.586.000,000	3.406.498.390,090
14:36:30	39,060	408.718.481,710	410.030.636,000	14:39:12	39,100	2.780.362,240	2.789.297,480	14:42:00	39,070	532.708,000	534.418,650
14:36:37	39,100	22.022.631,040	22.093.405,140	14:39:13	39,050	162.427.392,070	162.948.717,250	14:42:00	39,100	2.687.291.476,000	2.695.927.620,960
14:36:38	39,060	23.659.027,400	23.734.982,590	14:39:19	39,060	3.705.048,910	3.716.943,630	14:42:01	39,070	9.523.264,470	9.553.845,890
14:36:42	39,070	1.200.000,000	1.203.853,480	14:39:22	39,090	5.400.000,000	5.417.349,530	14:42:03	39,100	54.755.882,360	54.931.851,270
14:36:42	39,100	498.014.692,700	499.615.161,830	14:39:22	39,100	894.600.000,000	897.474.974,800	14:42:07	39,070	9.183,120	9.212,610
14:36:45	39,060	396.385.274,660	397.657.838,290	14:39:23	39,060	5.260.666,840	5.276.953,810	14:42:08	39,100	3.493.750.030,740	3.504.977.890,740
14:36:48	39,050	85.473.070,880	85.473.528,090	14:39:26	39,100	991.869.716,980	995.057.287,340	14:42:10	39,070	50.588,300	50.750,750
14:36:53	39,060	8.719.401,080	8.747.393,940	14:39:28	39,060	1.401.000,000	1.405.497,790	14:42:11	39,100	100.000,000	100.321,370
14:36:53	39,100	66.362.730,070	66.575.999,880	14:39:30	39,070	953.864,730	956.927,810	14:42:14	39,080	29.341,520	29.435,770
14:36:54	39,050	2.287.473,340	2.294.815,200	14:39:32	39,100	535.318.005,340	537.038.356,070	14:42:16	39,070	199.987,400	200.629,610
14:36:56	39,100	1.973.786,970	1.980.130,130	14:39:36	39,070	3.946.135,270	3.958.807,230	14:42:16	39,080	293.000,000	293.941,130
14:36:57	39,050	400.000.000,000	401.283.835,620	14:39:36	39,060	1.498.499,000	1.503.309,800	14:42:16	39,070	241.754.259,090	242.530.588,310
14:36:58	39,060	7.603.7									

14:43:45	39,070	25.245.667,490	25.326.737,210	14:48:18	39,500	91.537.889,470	91.835.074,120	14:51:55	40,480	5.082.028,260	5.098.936,800
14:43:51	39,090	2.530.000,000	2.538.128,580	14:48:21	40,000	374.782.088,000	376.014.248,290	14:52:01	40,490	900.000.000,000	902.995.150,680
14:43:51	39,070	1.140.681,040	1.144.344,030	14:48:22	39,500	26.824,010	26.911,100	14:52:02	40,480	4.946.745,610	4.963.204,060
14:43:57	39,090	3.595.600,000	3.607.152,220	14:48:23	40,000	10.000.000,000	10.032.876,710	14:52:06	40,490	699.122.698,000	701.449.340,030
14:43:57	39,100	538.907.103,850	540.638.988,870	14:48:24	39,510	2.362.399,540	2.370.071,190	14:52:07	40,480	1.797.036,890	1.803.015,850
14:44:00	39,080	63.373.740,340	63.577.300,260	14:48:25	40,000	118.519.092,000	118.908.743,800	14:52:09	40,490	6.029.609,590	6.049.675,800
14:44:11	39,100	200.000.000,000	200.642.739,730	14:48:26	40,350	3.000.401,470	3.010.352,120	14:52:09	40,480	1.112.493,730	1.116.195,130
14:44:12	39,080	100.000,000	100.321,210	14:48:26	40,450	17.120.381,290	17.177.300,690	14:52:14	40,490	4.174.233,010	4.188.124,630
14:44:13	39,100	200.024.481,700	200.667.200,100	14:48:26	40,000	2.265.135,640	2.272.582,670	14:52:16	40,480	10.703.272,210	10.738.883,320
14:44:16	39,080	461.269,030	462.750,650	14:48:28	40,450	19.904.867,780	19.971.044,650	14:52:18	40,490	74.300.000,000	74.547.266,330
14:44:17	39,100	926.785.000,000	929.763.407,680	14:48:28	40,000	25.800,000	25.884,820	14:52:19	40,480	5.251.689,860	5.269.162,890
14:44:18	39,080	1.899.540,020	1.905.641,450	14:48:29	40,450	5.388.190,030	5.406.103,920	14:52:22	40,000	11.714.027,410	11.752.539,280
14:44:20	39,100	203.636.203,320	204.290.628,710	14:48:30	40,000	666.405.885,360	668.596.808,820	14:52:22	39,800	4.142.877,260	4.156.429,580
14:44:23	39,080	15.385.816,850	15.435.236,940	14:48:31	39,510	1.901.370,010	1.907.544,510	14:52:23	40,000	2.602.212,710	2.610.870,590
14:44:24	39,100	178.080.116,000	178.652.411,820	14:48:31	40,000	38.810,000	38.937,590	14:52:23	40,490	288.171.190,290	289.130.208,220
14:44:25	39,080	1.042.339,020	1.045.687,060	14:48:32	39,510	598.079,420	600.021,620	14:52:23	39,800	5.535.779,990	5.553.888,820
14:44:26	39,100	2.310.518,240	2.317.943,550	14:48:34	40,000	467.943,000	469.481,440	14:52:26	40,480	204.480,000	205.160,330
14:44:28	39,080	512.711,150	514.358,010	14:48:35	39,520	72.572,000	72.807,730	14:52:26	40,490	14.260.265,690	14.307.723,070
14:44:29	39,100	621.094.814,000	623.090.255,560	14:48:36	40,000	907.612.316,000	910.596.246,900	14:52:26	39,800	625.485,410	627.531,520
14:44:32	39,080	1.279.216,740	1.283.325,660	14:48:39	39,520	2.521,180	2.529,370	14:52:28	40,490	86.825.613,050	87.114.563,930
14:44:33	39,100	10.513.139.500,620	10.546.925.662,610	14:48:40	40,000	165.415.473,000	165.959.304,690	14:52:28	39,800	32.826.642,200	32.934.025,780
14:44:34	39,120	1.555.564,990	1.560.566,660	14:48:41	39,520	202.434.390,580	203.091.941,860	14:52:40	40,480	1.806.209,410	1.812.218,890
14:44:34	39,150	142.104,000	142.561,260	14:48:47	39,990	2.331.937,790	2.339.602,520	14:52:40	40,490	674.035.988,070	676.279.142,900
14:44:34	39,200	560.000,000	561.804,270	14:48:47	40,000	10.576.097,210	10.610.867,940	14:52:41	39,800	1.117.015,430	1.120.669,450
14:44:34	39,300	335.000,860	336.082,560	14:48:48	39,520	4.577.387,100	4.592.255,450	14:52:45	40,490	995.257,950	998.570,110
14:44:34	39,400	27.867.130,830	27.957.374,520	14:48:51	39,800	105.852.804,100	106.199.073,280	14:52:45	39,800	204.498,610	205.167,570
14:44:34	39,500	336.000,000	337.090,850	14:48:54	39,520	592.913.129,140	594.839.040,950	14:52:49	39,810	200.000.209,000	200.654.620,640
14:44:34	39,600	4.382.608,920	4.396.873,410	14:48:56	39,500	267.046.927,600	267.913.915,570	14:52:51	40,490	67.924,580	68.150,630
14:44:34	39,700	500.000.000,000	501.631.506,860	14:48:57	39,300	11.330,000	11.366,600	14:52:52	39,810	8.274.576,870	8.301.651,740
14:44:34	39,900	136.057.061,300	136.503.253,890	14:49:01	39,500	8.333.845,460	8.360.901,920	14:52:57	39,850	9.551.062,530	9.582.345,530
14:44:34	40,000	383.085.361,980	384.344.820,680	14:49:01	39,800	37.530.548,780	37.653.319,950	14:53:07	40,000	528.864.850,830	530.603.584,580
14:44:38	39,100	40.815.334,500	40.946.502,700	14:49:02	39,300	165.812,120	166.347,720	14:53:23	40,480	620.301,440	622.365,260
14:44:59	39,110	284.927.803,790	285.843.710,070	14:49:03	39,800	58.038.479,920	58.228.337,300	14:53:23	40,490	434.332.183,780	435.777.617,490
14:45:08	39,500	280.000,000	280.909,040	14:49:03	39,500	500.447,290	502.072,030	14:53:24	40,000	6.469.572,270	6.490.842,100
14:45:09	39,900	304.000,000	304.996,950	14:49:03	39,800	1.678.167,200	1.683.656,880	14:53:25	40,490	67.605.168,380	67.830.154,680
14:45:09	40,000	30.595.496,340	30.696.084,270	14:49:03	39,900	2.512.550,420	2.520.790,210	14:53:25	40,000	364.665.576,900	365.864.477,430
14:45:10	39,500	5.630.276,200	5.648.555,320	14:49:08	39,500	26.264.382,360	26.349.651,660	14:53:27	39,850	36.606.914,140	36.726.814,320
14:45:15	40,000	36.318.676,330	36.438.800,200	14:49:15	39,520	99.999,710	100.324,530	14:53:28	40,480	2.975.943,070	2.985.844,400
14:45:15	39,500	2.786.265,530	2.795.311,350	14:49:16	39,500	7.466.395,670	7.490.635,890	14:53:33	39,860	24.836.203,890	24.917.571,390
14:45:18	40,000	5.003.780,030	5.020.230,810	14:49:22	39,520	1.151.000,290	1.154.738,990	14:53:43	40,000	10.064.148,810	10.097.236,430
14:45:18	39,500	19.000,000	19.061,680	14:49:22	39,800	8.040.070,510	8.040.070,510	14:53:45	40,200	2.198,000	2.205,260
14:45:21	40,000	334.272,070	335.371,050	14:49:26	39,900	8.647.449,580	8.675.808,480	14:53:45	40,300	1.248.857,950	1.252.994,580
14:45:21	39,500	4.045.733,500	4.058.868,280	14:49:26	40,000	17.353.375,500	17.410.427,690	14:53:46	40,000	511.539.661,590	513.221.435,820
14:45:25	40,000	149.573,590	150.065,340	14:49:26	39,800	91.304.767,820	91.603.446,980	14:53:56	40,100	242.000,000	242.797,610
14:45:26	39,500	154.738.724,770	155.241.095,700	14:49:28	40,000	73.169.010,460	73.409.566,110	14:53:56	40,300	5.972.865,640	5.992.649,730
14:45:29	39,200	44.412.389,900	44.555.482,970	14:49:29	39,900	66.900,000	67.119,400	14:53:57	40,000	500.000,000	501.643,840
14:45:30	40,000	21.576.857,370	21.647.794,980	14:49:30	39,800	29.161.521,860	29.256.915,990	14:54:03	40,100	195.694,450	196.339,440
14:45:31	39,200	155.587.610,100	156.080.900,600	14:49:34	40,000	79.691.916,000	79.953.916,820	14:54:03	40,000	867.892,410	870.745,750
14:45:40	39,120	73.273.392,000	73.508.991,050	14:49:36	39,800	523.170,590	524.882,000	14:54:03	40,300	588.000,000	589.947,650
14:45:40	39,110	954.575.070,370	957.643.571,550	14:49:37	40,000	3.395.581,790	3.406.745,350	14:54:06	40,000	25.957.956,500	26.043.297,730
14:45:43	39,500	94.192.283,680	94.498.086,030	14:49:37	39,800	11.159.135,120	11.195.639,250	14:54:08	40,200	2.363.531,700	2.371.341,070
14:45:47	39,300	3.226.712,780	3.237.135,510	14:49:39	39,520	45.000,000	45.146,170	14:54:09	40,000	46.495.394,550	46.648.256,120
14:45:50	39,400	4.000.000,000	4.012.953,420	14:49:39	39,510	850.000,000	852.760,290	14:54:30	40,200	42.686.808,680	42.827.850,580
14:45:51	39,300	40.725.099,000	40.856.646,650	14:49:39	39,500	19.220.497,540	19.282.898,330	14:54:40	40,000	21.725.820,940	21.794.248,000
14:45:53	39,400	269.676,000	270.549,310	14:49:40	39,800	241.927.623,560	242.719.025,160	14:54:48	40,200	428.356,700	429.772,340
14:45:53	39,300	31.501.131,440	31.602.884,410	14:49:40	39,500	70.179.377,450	70.407.220,070	14:54:49	40,000	1.408.887,940	1.413.519,890
14:46:02	39,400	1.118.937,110	1.122.560,630	14:49:44	39,520	445.597,000	447.044,400	14:54:53	40,200	11.912.437,520	11.951.797,520
14:46:03	39,300	338.532.591,780	339.626.098,420	14:49:54	39,800	179.403,000	179.989,870	14:54:56	40,000	7.846.491,530	7.872.288,230
14:46:11	39,400	95.020.450,290	95.328.160,350	14:49:56	39,500	5.049.929,860	5.066.324,840	14:55:09	40,200	116.300.000,000	116.684.267,950
14:46:15	39,300	942.510.486,580	945.554.924,560	14:50:00	39,520	2.000.000,000	2.006.496,440	14:55:10	40,000	8.643.731,010	8.672.148,760
14:46:29	39,400	1.798.200,000	1.804.023,210	14:50:00	39,800	46.771.680,220	46.924.681,280	14:55:12	40,200	262.390.725,580	263.257.693,320
14:46:29	39,300	12.506.996,210	12.547.395,250	14:50:00	39,950	400.000,000	401.313,420	14:55:51	40,250	15.394.132,130	15.585.522,420
14:46:32	39,400	48.803,120	48.961,160	14:50:00	40,000	900.828.319,780	903.789.947,130	14:55:58	40,300	1.530.962,660	1.536.033,710
14:46:32	39,300	3.500.000,000	3.511.305,480	14:50:00	39,500	854.862.717,790	857.638.094,020	14:55:58	40,250	4.592.290,090	4.607.482,990
14:46:33	39,400	8.939.468,870	8.968.418,050	14:50:03	39,300	39.359.566,010	39.486.702,800	14:56:01	40,260	61.059.642,220	61.261.691,090
14:46:33	39,300	42.423.663,340	42.560.697,580	14:50:03	39,120	800.000.000,000	802.572.239,970	14:56:13	40,300	169.334,110	169.895,00

Table with 10 columns representing time, currency values, and exchange rates. It lists data for various times from 14:58:10 to 15:02:29, with values in Argentine Pesos (ARS) and US Dollars (USD).

15:10:00	40,400	47.238.753,520	47.395.612,050	15:16:08	40,800	6.305.480,450	6.326.625,400	15:21:11	40,900	409.103,460	410.478,720
15:10:06	40,450	268.584.084,210	269.477.034,380	15:16:08	40,990	40.526.718,260	40.663.254,440	15:21:12	40,980	6.318.833,000	6.340.116,210
15:10:19	40,480	457.000,000	458.520,500	15:16:08	41,000	453.147.801,290	454.674.847,310	15:21:12	40,990	990.891.167,000	994.229.520,060
15:10:19	40,990	808.423.739,580	811.114.129,480	15:16:09	40,650	7.163.130,790	7.187.063,500	15:21:14	40,700	454.245.599,370	455.765.144,240
15:10:19	40,500	91.119.260,420	91.422.575,250	15:16:13	40,790	10.000,000	10.033,530	15:21:14	40,600	46.094,330	46.248,150
15:10:28	40,450	8.059.735,760	8.086.531,620	15:16:13	40,990	691,860	694,190	15:21:14	40,700	100.000.000,000	100.334.520,550
15:10:35	40,500	1.114.495.153,660	1.118.205.048,490	15:16:13	41,000	541.308,140	543.132,270	15:21:14	40,600	1.100.000,000	1.103.670,680
15:10:48	40,620	1.301.736,000	1.306.082,020	15:16:15	40,650	17.620.678,350	17.679.550,720	15:21:14	40,700	349.627.400,630	350.796.976,130
15:10:50	40,500	3.241.421,000	3.252.210,940	15:16:20	40,700	1.110.887,240	1.114.603,390	15:21:16	40,990	100.000.000,000	100.336.904,110
15:10:53	40,620	79.679.971,920	79.945.993,890	15:16:20	40,790	200.000,000	200.670,520	15:21:17	40,750	302.897,820	303.912,320
15:10:58	40,500	683.766.417,340	686.042.516,510	15:16:20	41,000	114.326.907,040	114.712.173,060	15:21:17	40,990	100.000.000,000	100.336.904,110
15:10:58	40,400	171.588.060,660	172.157.827,040	15:16:24	40,660	52.015.912,370	52.189.745,290	15:21:18	40,750	1.200.600,000	1.204.621,190
15:10:59	40,500	900.000.000,000	902.995.890,420	15:16:29	40,700	800,000	802,680	15:21:18	40,990	100.000.000,000	100.336.904,110
15:11:10	40,400	413.563.561,610	414.936.819,250	15:16:30	40,800	9.455.291,950	9.486.999,550	15:21:18	40,750	3.634.357,180	3.646.529,790
15:11:18	40,500	255.018.189,080	255.867.085,240	15:16:30	40,990	110.884.163,420	111.257.736,720	15:21:20	40,700	553.476,230	555.327,730
15:11:21	40,400	27.355.912,140	27.446.748,760	15:16:31	40,700	3.202.688,880	3.213.402,530	15:21:20	40,750	3.560.942,660	3.572.869,380
15:11:27	40,500	233.223.228,490	233.999.574,310	15:16:32	40,800	18.146.887,160	18.207.741,380	15:21:21	40,700	13.077.395,000	13.121.141,570
15:11:28	40,400	35.946.710,200	36.066.072,970	15:16:34	40,700	596.796.511,120	598.792.918,070	15:21:21	40,990	100.000.000,000	100.336.904,110
15:11:31	40,600	999.000.000,000	1.002.333.649,320	15:16:36	40,660	1.035.463,880	1.038.924,320	15:21:21	40,700	19.714.743,000	19.780.692,860
15:11:31	40,400	143.625.844,790	144.102.761,280	15:16:59	40,750	105.359.742,000	105.712.624,970	15:21:22	40,990	100.000.000,000	100.336.904,110
15:11:49	40,500	70.963.433,710	71.199.654,460	15:16:59	40,660	56.882.464,700	57.072.561,230	15:21:22	40,700	4.709.636,680	4.725.391,390
15:12:05	40,600	800.000,000	802.669,590	15:17:01	40,750	30.000.000,000	30.100.479,450	15:21:23	40,990	100.000.000,000	100.336.904,110
15:12:05	40,610	1.248.982,000	1.253.150,880	15:17:03	40,660	2.707.753,440	2.716.802,530	15:21:24	40,990	48.475.224,930	48.637.384,520
15:12:06	40,500	355.512,000	356.695,410	15:17:06	40,750	3.455.867,000	3.467.441,790	15:21:26	40,700	100.000.000,000	100.336.904,110
15:12:08	40,600	7.712.193,000	7.737.928,480	15:17:09	40,660	376.740,000	377.999,030	15:21:26	40,700	136.915,310	137.373,320
15:12:09	40,500	43.752.249,260	43.897.890,310	15:17:09	40,750	6.610.449,390	6.632.589,870	15:21:29	40,990	100.000.000,000	100.336.904,110
15:12:18	40,600	5.667,950	5.686,860	15:17:10	40,660	670.000,000	672.239,080	15:21:30	40,700	498.139.208,220	499.805.586,240
15:12:18	40,620	38.563.283,510	38.692.032,040	15:17:11	40,750	6.927.300,000	6.950.501,710	15:21:32	40,600	402.644.503,540	403.988.122,740
15:12:18	40,630	3.628.189,420	3.640.305,580	15:17:11	40,660	12.287.250,430	12.328.313,420	15:21:32	40,990	100.000.000,000	100.336.904,110
15:12:18	40,690	2.610.631,130	2.619.362,090	15:17:16	40,750	7.619.129,000	7.644.647,860	15:21:32	40,600	8.968.109,420	8.998.035,870
15:12:18	40,700	1.021.286,940	1.024.703,390	15:17:16	40,660	5.253.003,640	5.270.558,740	15:21:34	40,990	100.000.000,000	100.336.904,110
15:12:18	40,600	1.796.953,050	1.802.949,460	15:17:21	40,740	231.326,520	232.101,120	15:21:35	40,980	5.000.000,000	5.016.841,100
15:12:18	40,500	784.928.805,300	787.541.960,230	15:17:21	40,750	12.639.348,480	12.681.681,640	15:21:35	40,610	1.800,000	1.806,010
15:12:20	40,400	5.177.805,160	5.194.998,320	15:17:21	40,660	5.596.005,800	5.614.707,200	15:21:35	40,700	228.784,510	229.549,840
15:12:29	40,500	4.000.000,000	4.013.315,070	15:17:25	40,750	15.385.704,000	15.437.235,570	15:21:36	40,990	180.000.000,000	180.606.427,400
15:12:29	40,400	4.705.024,840	4.720.648,010	15:17:26	40,660	5.659.144,710	5.678.057,100	15:21:40	40,710	90.000,000	90.301,140
15:12:31	40,500	902.722.965,000	905.727.919,530	15:17:37	40,700	7.484.400,000	7.509.436,860	15:21:40	40,990	3.043.000,000	3.053.229,480
15:12:31	40,400	2.238.349,690	2.245.782,240	15:17:39	40,660	11.735.805,420	11.775.025,520	15:21:41	40,710	543.396,140	545.214,360
15:12:34	40,500	9.485.238,660	9.516.812,810	15:17:46	40,700	3.858.885,250	3.871.794,010	15:21:41	40,700	8.350.760,500	8.378.695,510
15:12:35	40,400	28.258.457,420	28.352.290,990	15:17:46	40,750	12.812.588,640	12.855.502,040	15:21:41	40,990	100.000.000,000	100.336.904,110
15:12:38	40,500	900.000.000,000	902.995.890,410	15:17:46	40,700	5.501.280,370	5.519.683,290	15:21:41	40,700	2.881.106,920	2.890.744,820
15:12:38	40,400	94.646.856,090	94.961.135,530	15:17:56	40,720	826.367,000	829.132,730	15:21:42	40,990	100.000.000,000	100.336.904,110
15:12:44	40,490	2.000.000,000	2.006.655,890	15:18:01	40,700	7.779.000,000	7.805.022,350	15:21:43	40,700	56.120,620	56.308,360
15:12:44	40,500	446.200.000,000	447.685.295,990	15:18:02	40,710	3.457.000,000	3.468.567,220	15:21:44	40,990	1.000.000.000,000	1.003.369.041,090
15:12:45	40,400	5.028.158,940	5.044.855,190	15:18:02	40,700	1.798.791.734,870	1.804.809.062,840	15:21:45	40,700	1.199,000	1.203,010
15:12:46	40,500	3.218.355,000	3.229.068,150	15:18:08	40,660	24.347,460	24.428,830	15:21:45	40,990	100.000.000,000	100.336.904,110
15:12:46	40,400	146.987.404,880	147.475.483,600	15:18:09	40,700	900.000.000,000	903.010.684,930	15:21:46	40,700	16.747.657,570	16.803.681,930
15:12:58	40,490	980.000,000	983.261,390	15:18:15	40,660	20.616.312,070	20.685.210,110	15:21:47	40,710	110.000.000,000	110.368.063,010
15:12:58	40,400	2.078.567,790	2.085.469,780	15:18:30	40,700	900.065.933,000	903.076.838,490	15:21:47	40,700	104.381.030,000	104.730.205,990
15:13:01	40,500	66.753.495,000	66.975.701,840	15:18:34	40,660	290.415.360,300	291.385.904,560	15:21:48	40,710	100.000.000,000	100.336.904,110
15:13:03	40,400	12.529.788,560	12.571.394,320	15:18:39	40,650	1.511.994,010	1.517.045,730	15:21:49	40,700	1.512.964,000	1.518.025,180
15:13:06	40,500	10.000.000,000	10.033.287,670	15:18:42	40,660	224.791.062,780	225.542.296,040	15:21:49	40,710	41.092.004,290	41.229.499,270
15:13:07	40,400	19.324.944,000	19.389.113,400	15:18:42	40,700	675.208.937,220	677.467.649,860	15:21:50	40,990	900.000.000,000	903.032.136,980
15:13:12	40,500	644.951.262,100	647.098.154,660	15:18:57	40,650	8.294.848,250	8.322.562,130	15:21:50	40,990	8.185.576,420	8.212.958,850
15:13:12	40,400	1.748.902,600	1.754.709,910	15:18:59	40,660	1.250.000,000	1.254.177,400	15:21:52	40,990	100.000.000,000	100.336.904,110
15:13:14	40,500	900.000.000,000	902.995.890,410	15:18:59	40,700	898.750.000,000	901.756.503,430	15:21:52	40,700	160.791,990	161.329,880
15:13:15	40,400	2.898.141.530	2.907.764,950	15:19:00	40,650	1.391.570.449,440	1.396.219.819,710	15:21:55	40,990	31.864.767,160	31.972.120,860
15:13:15	40,500	311.814.268,000	312.852.225,080	15:19:04	40,700	659.485,000	661.691,110	15:21:56	40,710	6.964.529,390	6.987.832,900
15:13:17	40,400	9.937.505,750	9.970.503,710	15:19:04	40,650	3.247.991,530	3.258.843,380	15:21:57	41,000	100.000.000,000	100.336.986,300
15:13:21	40,500	211.192.264,750	211.895.274,620	15:19:06	40,700	900.000.000,000	903.010.684,930	15:21:58	40,710	1.688.312,000	1.693.961,140
15:13:22	40,400	22.443.520,040	22.518.044,830	15:19:07	40,650	18.539.124,100	18.601.065,090	15:21:58	41,000	31.061.028,010	31.165.699,420
15:13:23	40,100	647.200,000	649.333,130	15:19:07	40,600	12.722.820,050	12.765.275,930	15:21:59	40,710	6.000,000	6.020,080
15:13:23	40,400	59.168.246,750	59.364.717,750	15:19:08	40,650	157.806.588,900	158.333.835,850	15:22:00	41,000	351.332.866,620	352.516.810,250
15:13:23	40,450	5.026.258,140	5.042.968,730	15:19:08	40,700	342.193.411,100	343.338.118,370	15:22:02	40,990	198.220,800	198.888,610
15:13:24	40,500	14.442.394,810	14.490.470,160	15:19:10	40,600	479.079.926,820	479.675.272,980	15:22:02	41,000	900.000.000,000	903.032.876,710
15:13:32	40,620	604.400.463,650									

Table with 5 columns: Time, Value 1, Value 2, Value 3, Value 4. Contains financial data for various times from 15:24:00 to 15:27:48.

15:38:55	41,500	241.957,000	242.782,310	15:45:02	42,600	100.000.000,000	100.350.136,990	15:47:14	41,500	344.083,000	345.256,650
15:38:55	41,000	4.814.394,000	4.830.617,850	15:45:03	41,500	7.847.000,000	7.873.765,800	15:47:14	41,200	210.864.660,480	211.578.711,760
15:38:59	41,500	5.104.066,290	5.121.476,050	15:45:04	41,150	893.181.000,000	896.201.909,430	15:47:17	41,150	23.718.611,260	23.798.832,150
15:38:59	41,000	22.930.659,590	23.007.932,770	15:45:04	42,600	100.000.000,000	100.350.136,990	15:47:17	41,000	427.740.017,870	429.181.443,140
15:39:01	41,500	176.183.888,330	176.784.844,330	15:45:05	41,150	900.043.229,270	903.087.348,080	15:47:23	41,010	5.139.297,900	5.156.620,860
15:39:02	41,000	113.347,000	113.728,960	15:45:07	42,600	100.000.000,000	100.350.136,990	15:47:28	41,050	220.000.000,000	220.742.273,970
15:39:03	41,500	12.532.728,690	12.575.477,310	15:45:09	41,150	900.000.000,000	903.043.972,600	15:47:28	41,010	65.785.574,370	66.007.316,820
15:39:13	41,510	4.093.746,610	4.107.713,580	15:45:09	41,200	500.000,000	501.693,150	15:47:38	41,050	2.430	2.440
15:39:13	41,990	36.506,960	36.632,950	15:45:11	41,150	47.207,000	47.366,660	15:47:38	41,080	307.222,320	308.259,640
15:39:13	42,000	12.630.254,730	12.673.855,060	15:45:11	41,200	1.969.312,020	1.975.980,700	15:47:41	41,100	299.566.893,880	300.578.855,480
15:39:14	41,500	33.310.731,440	33.424.352,990	15:45:11	41,990	9.483.979,000	9.516.710,420	15:48:08	41,110	63.509.493,470	63.724.085,960
15:39:18	41,990	7.050.389,550	7.074.722,090	15:45:12	41,150	900.761.373,800	903.807.921,520	15:48:18	41,100	61.046.069,690	61.252.288,350
15:39:19	42,000	120.602.294,590	121.018.620,310	15:45:12	41,990	5.000.000,000	5.017.256,160	15:48:21	41,500	64.600,510	64.279,020
15:39:19	42,990	300.000.000,000	301.057.651,640	15:45:14	41,160	1.616.804,550	1.622.274,220	15:48:23	41,100	94.810.747,520	95.131.026,010
15:39:19	42,900	493.095,330	494.834,000	15:45:17	41,150	95.629,830	95.953,270	15:48:34	41,110	24.069.600,890	24.150.929,760
15:39:19	42,910	15.431.418,240	15.485.842,520	15:45:17	41,200	196.000,000	196.663,720	15:48:38	41,100	70.600.994,130	70.839.490,100
15:39:19	42,940	453.647,120	455.248,180	15:45:19	41,980	1.226.763,510	1.230.996,350	15:48:50	41,110	1.897.258,660	1.903.668,710
15:39:19	42,970	902.099,170	905.285,190	15:45:19	41,150	702.200,480	704.575,460	15:48:53	41,100	133.668.070,030	134.119.611,760
15:39:19	42,990	3.376.398,000	3.388.328,240	15:45:20	41,990	5.000.000,000	5.017.256,160	15:48:54	41,000	132.545.097,840	132.991.756,660
15:39:19	43,000	458.741.047,550	460.362.351,520	15:45:20	41,150	1.939.719,990	1.946.280,500	15:48:58	41,100	16.463.630,410	16.519.245,910
15:39:20	41,990	14.853.172,160	14.904.433,920	15:45:22	41,990	10.000.000,000	10.034.512,320	15:49:02	41,010	50.520,000	50.690,290
15:39:25	42,000	13.376.902,990	13.423.080,800	15:45:24	41,500	1.558.501,300	1.563.817,280	15:49:02	41,000	575.686,490	577.626,480
15:39:31	42,940	495.598,690	497.347,810	15:45:26	41,980	7.080.436,700	7.104.867,120	15:49:02	41,010	196.447,040	197.109,200
15:39:31	43,000	899.504.401,310	902.683.471,660	15:45:26	41,500	898.441.498,700	901.506.045,730	15:49:04	41,100	328.944.250,010	330.055.450,720
15:39:31	42,000	44.878.680,190	45.033.603,840	15:45:27	41,200	3.426.162,570	3.437.764,590	15:49:20	41,110	13.024.334,160	13.068.342,130
15:39:42	43,000	5.179.320,300	51.761.614,340	15:45:27	41,990	13.270.111,000	13.275.771,190	15:49:20	41,100	1.210.741,400	1.214.831,380
15:39:44	42,000	854.338.004,390	857.287.226,000	15:45:28	41,200	573.594,000	575.536,360	15:49:21	41,110	327.513,080	328.619,720
15:39:45	41,990	462.988.702,290	464.586.584,130	15:45:29	41,990	5.000.000,000	5.017.256,160	15:49:21	41,100	198.873,850	199.545,660
15:39:48	41,500	1.396.464.202,300	1.401.227.484,310	15:45:29	41,500	4.186.763,680	4.201.044,560	15:49:22	41,110	2.426.263,400	2.434.461,150
15:39:52	42,000	990.000.000,000	993.417.534,270	15:45:32	41,990	5.000.000,000	5.017.256,160	15:49:23	41,500	299.205,170	300.225,570
15:39:55	41,500	4.443.529,010	4.458.685,700	15:45:32	41,500	895.813.236,320	898.868.818,450	15:49:24	41,110	320.528,220	321.611,250
15:40:02	42,000	74.647.187,710	74.904.873,890	15:45:34	41,200	4.322.202,810	4.336.839,090	15:49:27	41,500	308.599,920	309.652,540
15:40:03	41,500	799.092.268,690	801.817.939,580	15:45:34	41,150	603.529,870	605.571,120	15:49:29	41,110	988.173,370	991.512,310
15:40:03	41,000	102.308.220,000	102.652.984,690	15:45:34	41,990	5.000.000,000	5.017.256,160	15:49:30	41,490	158.000,000	150.511,520
15:40:06	41,160	2.471.477,560	2.479.838,600	15:45:34	41,500	147.917.484,000	148.422.024,460	15:49:30	41,500	732.034,400	734.531,340
15:40:06	42,000	180.475.062,680	181.098.722,490	15:45:35	41,990	5.000.000,000	5.017.256,160	15:49:30	41,000	117.965,600	118.368,950
15:40:08	41,000	58.817.640,190	59.015.847,580	15:45:36	41,500	752.082.516,000	754.647.838,550	15:49:32	41,110	3.327.281,130	3.338.523,700
15:40:16	41,990	247.077,260	247.929,980	15:45:36	41,150	147.917.484,000	148.417.769,300	15:49:34	41,500	3.089.318,760	3.099.856,300
15:40:17	41,000	2.012.436.099,640	2.019.217.733,600	15:45:36	41,990	5.000.000,000	5.017.256,160	15:49:37	41,600	91.798.423,850	92.112.299,010
15:40:31	41,100	80.562.656,500	80.834.803,770	15:45:37	41,150	2.061.319,720	2.068.291,500	15:49:37	41,980	15.000,000	15.051,760
15:40:31	41,500	311.601.375,770	312.664.235,260	15:45:38	41,990	11.672.008,380	11.672.008,380	15:49:37	41,990	808.186.576,150	810.975.816,230
15:40:31	41,980	1.967.000,000	1.973.786,960	15:45:42	41,150	6.900.000,000	6.923.371,120	15:49:39	41,500	6.158.819,510	6.179.826,990
15:40:31	41,990	3.801.173,740	3.814.292,480	15:45:42	41,160	2.068.513,490	2.075.511,300	15:49:42	41,990	242.310.449,040	243.146.718,830
15:40:31	42,000	592.067.793,990	594.111.644,470	15:45:42	41,150	80.570,150	80.842,650	15:49:45	41,500	4.179.674,320	4.193.931,020
15:40:32	41,000	900.000.000,000	903.032.876,710	15:45:43	41,990	5.175.138,000	5.192.998,600	15:49:48	41,990	3.050.380,000	3.060.907,570
15:40:32	42,000	48.034.814,740	48.200.633,550	15:45:44	41,150	4.300.000,000	4.314.543,420	15:49:48	41,500	886.572.187,410	889.596.248,710
15:40:33	41,000	980.393.979,110	983.697.772,510	15:45:44	41,990	10.000.000,000	10.034.512,320	15:49:48	41,110	17.338.062,610	17.396.646,260
15:40:37	40,650	800.000.000,000	802.672.876,710	15:45:46	41,500	162.000,000	162.552,580	15:49:49	41,990	900.000.000,000	903.106.109,590
15:40:37	40,600	151.208.995,170	151.713.577,530	15:45:46	41,990	5.000.000,000	5.017.256,160	15:49:49	41,110	16.704.347,500	16.760.789,890
15:40:51	41,000	53.753,430	53.934,570	15:45:46	41,500	92.773.570,760	93.090.017,600	15:49:51	41,500	5.000.000,000	5.017.054,790
15:40:55	40,650	3.500.000,000	3.511.693,840	15:45:51	41,990	5.000.000,000	5.017.256,160	15:49:51	41,110	1.935.982,000	1.942.523,500
15:40:55	40,600	504.225.763,910	505.908.358,380	15:45:51	41,500	17.149.098,000	17.207.592,860	15:49:51	41,500	53.698.48,030	53.881.912,250
15:41:10	40,610	12.096.576,670	12.136.952,720	15:45:52	41,990	5.000.000,000	5.017.256,160	15:49:52	41,990	408.111,610	409.520,100
15:41:11	40,600	1.056.055.083,380	1.059.579.124,720	15:45:53	41,500	910.434.754,390	913.540.209,910	15:49:53	41,500	846.301.251,970	849.187.950,760
15:41:20	40,610	1.416.760,850	1.421.589,730	15:45:53	41,990	72.510.772,000	72.761.023,550	15:49:53	41,110	61.545.141,790	61.753.096,920
15:41:20	41,000	164.120.674,810	164.673.739,000	15:45:56	42,000	3.293.750,860	3.305.121,070	15:49:54	41,990	245.587.542,840	246.435.122,650
15:41:25	41,990	756.090.422,900	758.699.867,030	15:45:56	42,200	2.400.000,000	2.408.324,380	15:49:54	42,000	1.644.412.457,160	1.650.089.059,080
15:41:45	42,000	3.979.854,920	3.993.593,600	15:45:56	42,590	1.382.603,000	1.387.442,870	15:49:56	41,110	509.284.114,700	511.004.936,880
15:41:45	41,990	20.296.671,140	20.366.719,660	15:45:56	42,600	389.956.457,140	391.321.838,920	15:49:56	41,100	249.985.130,470	250.829.600,790
15:41:56	42,000	54.259.017,000	54.446.322,160	15:45:56	41,500	622.824.820,990	624.949.250,860	15:49:58	41,160	1.400.000,000	1.404.736,220
15:41:57	41,990	9.105.551,880	9.136.977,260	15:45:57	42,150	100.000,000	100.346,440	15:49:59	41,120	35.000.000,000	35.118.290,410
15:42:01	42,000	599.078.520,000	601.146.571,870	15:45:58	41,500	103.750,000	104.103,890	15:49:59	41,110	467.146.370,380	468.724.813,170
15:42:13	41,990	214.507.354,080	215.247.668,910	15:45:58	42,690	4.982.055,730	4.999.536,600	15:49:59	41,100	1.248.213.444,560	1.252.430.012,170
15:42:14	41,000	4.000.000,000	4.013.479,450	15:45:58	41,500	902.288.393,220	905.366.061,860	15:50:01	41,000	88.038.638,960	88.335.317,120
15:42:19	41,010	4.635.911,000	4.651.537,200	15:45:59	42,750	100.000.000,000	100.351.369,860	15:50:03	41,160	8.109.628,100	8.137.063,080
15:42:19	41,000	49.039.269,910	49.204.525,550	15:45:5							

15:51:12	40,750	42.131.039,050	42.272.149,180	15:56:39	41,250	122.359,960	122.774,810	16:00:47	39,530	9.956.663,460	9.989.013,060
15:51:15	40,800	15.000.000,000	15.050.301,370	15:56:39	41,120	500.000.000,000	501.689.863,010	16:00:56	39,550	736.393.093,270	738.786.875,200
15:51:15	41,500	1.895.000,000	1.901.463,770	15:56:39	41,110	450.000.000,000	451.520.506,840	16:01:03	39,600	395.000,000	396.285,640
15:51:15	40,800	4.996.775,190	5.013.531,500	15:56:39	41,100	252.349.150,530	253.201.606,700	16:01:04	39,550	811.206.803,170	813.843.780,900
15:51:18	41,100	431.425.119,210	432.882.508,750	15:56:39	41,000	19.246.953,000	19.311.812,590	16:01:05	39,530	19.193.336,540	19.255.696,480
15:51:23	41,500	400.000,000	401.364,390	15:56:39	40,750	2.124.215.387,900	2.131.330.054,520	16:01:05	39,520	242.547.846,400	243.335.694,960
15:51:23	41,100	148.361.872,330	148.863.050,940	15:56:40	40,600	185.288.935,450	185.907.242,080	16:01:09	39,510	200.000.000,000	200.649.479,450
15:51:27	41,500	123.234.580	123.654,930	15:56:42	40,670	10.661.000,430	10.696.637,390	16:01:09	39,500	32.947.908,720	33.054.876,590
15:51:27	41,100	69.048.357,930	69.281.608,960	15:56:42	41,500	213.288.751,430	214.016.270,610	16:01:12	39,530	3.561.453,970	3.573.025,280
15:51:30	41,980	57.417.188,250	57.615.301,150	15:56:42	41,550	620.233,000	622.351,140	16:01:13	39,550	259.507.615,000	260.351.192,500
15:51:35	41,990	110.431.251,770	110.812.375,730	15:56:42	41,890	50.550,000	50.724,040	16:01:13	39,530	15.578.546,030	15.629.161,370
15:51:41	42,000	190.000.000,000	190.655.890,410	15:56:42	41,900	275.379.465,140	276.327.826,750	16:01:13	39,500	421.437.155,360	422.805.382,840
15:51:41	41,990	2.854.666,610	2.864.518,720	15:56:42	40,600	4.484.384,000	4.499.348,330	16:01:15	39,200	1.114.268,840	1.117.858,920
15:51:42	42,000	100.000.000,000	100.345.205,480	15:56:45	41,500	500.000.000,000	501.705.479,450	16:01:15	39,500	206.682.010,680	207.353.019,400
15:51:43	41,990	548.569,410	550.462,650	15:56:46	40,600	94.154.682,650	94.468.875,530	16:01:15	39,520	4.049.449,490	4.062.602,990
15:51:43	42,000	100.000.000,000	100.345.205,480	15:56:53	41,500	472.310.000,000	473.921.030,000	16:01:15	39,550	100.000.000,000	100.325.068,490
15:51:43	41,990	2.102.864,270	2.110.121,750	15:56:53	41,550	250.292,000	251.146,760	16:01:15	39,600	589.268.539,830	591.186.487,850
15:51:44	42,000	190.000.000,000	190.655.890,410	15:56:53	41,900	27.439.708,000	27.534.205,840	16:01:17	39,200	3.557.279,900	3.568.741,160
15:51:45	41,990	3.651.379,440	3.663.981,200	15:56:55	40,700	12.796.452,400	12.839.259,150	16:01:20	39,500	1.991.000,000	1.997.463,930
15:51:45	42,000	3.746.977,000	3.759.911,770	15:56:57	41,500	3.550.751,090	3.562.862,560	16:01:21	39,200	853.779,360	856.530,170
15:51:45	41,990	241.728.503,150	242.562.764,510	15:56:57	41,900	496.449.248,910	498.158.938,510	16:01:22	39,500	5.347.282,000	5.364.642,350
15:51:46	42,000	100.000.000,000	100.345.205,480	15:56:57	40,700	60.342.981,840	60.544.841,480	16:01:22	39,200	4.534.120,000	4.548.728,560
15:51:47	41,990	9.147.759,840	9.179.330,890	15:57:14	40,710	3.494.936,550	3.506.630,710	16:01:24	39,500	900.000.000,000	902.921.917,810
15:51:47	42,000	100.000.000,000	100.345.205,480	15:57:14	41,500	906.316.228,770	909.407.636,170	16:01:24	39,250	1.816,760	1.822,620
15:51:48	41,990	170.755.708,140	171.345.025,860	15:57:16	41,510	100.000.000,000	100.341.178,090	16:01:25	39,500	887.475,000	890.356,250
15:51:49	42,000	190.000.000,000	190.655.890,410	15:57:18	41,500	11.003.544,680	11.041.077,320	16:01:26	39,250	2.934.672,830	2.944.140,170
15:51:49	41,990	9.201.354,080	9.233.110,100	15:57:18	41,510	100.000.000,000	100.341.178,080	16:01:27	39,500	1.080.742.235,090	1.084.250.946,180
15:51:50	42,000	100.000.000,000	100.345.205,480	15:57:18	41,500	24.292.144,550	24.375.004,060	16:01:33	39,300	8.433.407,540	8.460.648,610
15:51:51	41,990	20.834.499,810	20.906.404,520	15:57:18	40,710	68.903.385,010	69.133.937,620	16:01:35	39,400	400.917,000	402.215,310
15:51:51	42,000	100.000.000,000	100.345.205,480	15:57:19	41,510	7.911,300	7.938,290	16:01:35	39,500	1.262.554.823,720	1.266.653.803,100
15:51:52	41,990	284.564,730	285.546,830	15:57:20	41,850	500.000.000,000	501.719.863,010	16:01:43	39,520	24.474.000,000	24.553.496,910
15:51:52	42,000	101.000.000,000	101.348.657,530	15:57:20	41,510	11.368.141,130	11.406.926,720	16:01:46	39,510	4.642.360,920	4.657.436,500
15:51:53	41,990	25.403.033,500	25.490.705,280	15:57:27	41,850	414.000.000,000	415.424.046,570	16:01:51	39,520	63.287.660,110	63.493.232,300
15:51:53	42,000	846.440.653,800	849.362.613,320	15:57:28	41,510	1.056.077,930	1.059.681,040	16:01:55	39,550	22.500.000,000	22.573.140,410
15:51:54	41,990	11.588.620,330	11.628.615,370	15:57:28	41,850	500.000.000,000	501.719.863,010	16:01:56	39,520	104.233.998,260	104.572.573,130
15:51:59	42,000	900.000.000,000	903.106.849,310	15:57:29	41,510	87.567.869,640	87.866.632,010	16:02:04	39,530	24.365.000,000	24.444.162,890
15:52:00	41,990	435.393,510	436.896,160	15:57:31	41,000	559.207,000	561.091,450	16:02:04	39,520	333.138.341,630	334.220.447,980
15:52:01	42,000	2.481.997.695,340	2.490.565.687,380	15:57:31	40,710	377.601.678,440	378.865.144,000	16:02:04	39,510	92.421.149,490	92.721.277,680
15:52:29	42,100	935.000,000	938.235,360	15:57:31	40,700	437.518.540,130	438.982.129,540	16:02:04	39,500	328.518.245,110	329.584.804,340
15:52:29	42,000	88.679.648,560	88.674.705,420	15:57:31	41,700	100.000.000,000	100.342.739,720	16:02:04	39,550	493.000,000	494.602,590
15:52:43	42,100	260.000.000,000	260.899.671,230	15:57:35	40,700	489.342.025,630	490.978.975,260	16:02:04	39,600	15.270.565,990	15.320.268,550
15:52:46	42,000	368.230.571,620	369.501.723,730	15:57:35	40,650	347.592.139,100	348.753.477,770	16:02:11	39,840	6.000.000,000	6.019.647,120
15:52:53	42,100	100.000,000	100.346,030	15:57:36	41,650	100.000.000,000	100.342.328,770	16:02:12	39,600	12.409.190,640	12.449.580,000
15:52:54	42,000	39.703.864,200	39.840.924,100	15:57:42	41,000	520.245,000	521.998,150	16:02:14	39,880	23.041,760	23.117,290
15:53:00	42,100	717.229,140	719.710,950	15:57:42	40,650	102.407.860,900	102.750.015,380	16:02:14	39,890	2.475.931,600	2.484.049,260
15:53:00	42,110	813.119,860	815.934,150	15:57:42	40,600	698.712.738,610	701.044.333,450	16:02:14	39,900	10.537.418,840	10.571.975,810
15:53:01	42,000	139.158.975,770	139.639.360,180	15:57:44	41,850	400.000.000,000	401.375.890,410	16:02:16	39,600	60.186.268,640	60.382.162,570
15:53:03	41,990	38.676.298,220	38.809.779,130	15:57:45	40,600	1.779.596,550	1.785.535,030	16:02:21	39,610	814.732,170	817.384,620
15:53:11	42,000	969.300.000,000	972.646.076,680	15:57:47	40,700	2.150.406,680	2.157.600,230	16:02:24	39,800	3.931.018,000	3.943.877,280
15:53:30	41,990	247.916,490	248.772,110	15:57:47	41,700	1.014.187,220	1.017.663,240	16:02:27	39,700	12.626.262,910	12.667.462,580
15:53:33	42,000	500.000.000,000	501.726.027,390	15:57:47	41,840	2.900.000.000,000	2.909.972,820	16:02:28	39,840	1.263.161,620	1.267.297,870
15:53:33	41,990	268.613,000	269.540,050	15:57:47	41,850	230.424.400,100	231.216.996,900	16:02:28	39,900	7.699.000,000	7.724.248,500
15:53:38	42,000	937.105.576,050	940.340.515,840	15:57:55	40,600	1.261.381.451,570	1.265.590.664,190	16:02:28	39,990	22.995.000,000	23.070.581,100
15:53:39	41,990	103.434.719,090	103.791.696,400	15:58:07	40,700	796.086,520	798.749,600	16:02:28	39,700	6.905.182,000	6.927.883,970
15:53:43	42,000	500.000.000,000	501.726.027,400	15:58:09	41,010	2.986.946,770	2.997.014,830	16:02:29	39,000	37.000.000,000	37.120.731,510
15:53:43	41,990	2.025.157,660	2.032.146,950	15:58:09	41,500	3.215.723,990	3.226.692,690	16:02:29	39,800	5.965.082,000	5.984.595,180
15:53:44	42,000	50.000.000,000	50.172.602,740	15:58:09	41,850	393.797.329,240	395.151.884,160	16:02:32	40,000	7.224.945,000	7.248.698,250
15:53:44	41,990	6.444.090,990	6.466.331,060	15:58:10	41,000	972.547.274,480	975.824.625,580	16:02:33	39,800	4.166.054,400	4.179.682,540
15:53:49	42,000	500.000.000,000	501.726.027,400	15:58:29	40,750	33.403.461,160	33.515.339,870	16:02:41	40,000	148.831.316,210	149.320.624,650
15:53:51	41,990	139.935.035,960	140.417.984,360	15:58:30	41,000	9.861.931,660	9.895.165,020	16:02:59	40,010	1.013.329,000	1.016.661,330
15:53:54	41,980	2.647.462,950	2.656.597,800	15:58:31	40,750	900.000,000	903.014,380	16:03:00	40,000	98.153.020,140	98.475.175,000
15:53:55	41,990	38.683.271,740	38.816.776,720	15:58:31	41,000	25.953.514,000	26.040.973,790	16:03:07	40,010	1.014.789,830	1.018.126,960
15:53:55	42,000	11.316.728,260	11.355.794,230	15:58:35	40,750	2.497.316,320	2.505.680,620	16:03:08	40,020	521.392.542,140	523.107.566,480
15:53:56	41,990	244.816.809,520	245.661.729,350	15:58:36	41,000	3.124.811,900	3.135.341,190	16:03:16	40,200	2.197.933,120	2.205.195,330
15:53:58	42,000	2.054.400,000	2.061.491,900	15:58:36	40,750	21.962.908,490	22.036.469,200	16:03:16			

Table with 10 columns representing time slots from 16:04:50 to 16:10:35. Each column contains numerical data values, likely representing exchange rates or market indices for various currencies or assets.

16:13:46	39,300	297.086.771,460	298.046.402,430	16:16:48	38,900	9.175.310,590	9.204.646,440	16:20:22	38,850	983.942.323,100	987.084.199,200
16:13:48	39,310	1.150.000,000	1.153.715,600	16:16:49	39,000	753.155.909,910	755.570.135,690	16:20:28	38,860	42.123.056,000	42.257.595,890
16:13:48	39,350	471.700,000	473.225,590	16:16:51	38,900	517.039.285,300	518.692.394,470	16:20:28	38,850	12.471.785,790	12.511.610,080
16:13:48	39,400	433.905.900,000	435.311.041,850	16:17:00	39,000	57.724.668,000	57.909.703,240	16:20:29	38,860	80.000,000,000	80.255.517,810
16:13:48	39,450	373.500,000	374.711,060	16:17:02	38,900	213.417.942,630	214.100.295,330	16:20:29	38,850	594.536,400	596.434,850
16:13:48	39,500	514.098.900,000	515.767.960,810	16:17:07	38,990	4.507,430	4.521,870	16:20:30	38,860	13.500,000,000	13.543.118,630
16:13:50	39,300	58.707.473,240	58.897.106,810	16:17:07	39,000	48.460.055,570	48.615.393,280	16:20:31	38,850	1.231.517.087,510	1.235.449.507,130
16:13:58	39,350	6.923.400,000	6.945.791,990	16:17:08	38,900	358.917,130	360.064,680	16:20:45	38,860	466.000,000	467.488,390
16:13:58	39,410	309.734,210	310.737,990	16:17:08	39,000	28.836.603,290	28.929.038,420	16:20:46	38,850	14.904.929,200	14.952.522,890
16:13:58	39,500	942.766.865,790	945.827.629,450	16:17:08	39,090	3.517.000,000	3.528.299,690	16:20:47	38,860	3.770.000,000	3.782.041,280
16:13:59	39,300	64.972.005,520	65.181.874,000	16:17:08	39,100	367.646.396,710	368.827.901,430	16:20:48	38,850	13.580.000,000	13.623.362,990
16:14:04	39,400	43.000.000,550	43.139.249,870	16:17:09	38,900	417.369.604,520	418.704.043,760	16:20:49	38,860	20.000.000,000	20.063.879,450
16:14:04	39,500	906.999.999,450	909.944.643,280	16:17:31	39,000	360.605.000,000	361.760.911,920	16:20:50	38,850	15.515.916,130	15.565.460,780
16:14:06	39,300	3.388,090	3.399,030	16:17:31	38,900	911.274.609,700	914.188.191,790	16:20:51	38,860	3.731.355,000	3.743.272,850
16:14:06	39,350	272.240,000	273.120,490	16:17:32	39,000	535.000.000,000	536.714.931,510	16:20:52	38,850	1.431.681.371,560	1.436.252.945,930
16:14:06	39,500	949.727.760,000	952.811.122,730	16:17:34	38,900	21.415.979,410	21.484.451,870	16:21:03	38,860	10.000.000,000	10.031.939,730
16:14:06	39,300	161.554.810,880	162.076.655,050	16:17:35	39,000	500.000.000,000	501.602.739,720	16:21:03	38,850	2.373.363.066,200	2.380.941.572,090
16:14:07	39,260	50.000.000,000	50.161.342,460	16:17:35	39,100	668.202.140,140	670.349.540,420	16:21:23	38,800	88.835.024,000	89.118.322,530
16:14:09	39,500	500.000.000,000	501.613.013,710	16:17:36	39,000	11.262.200,000	11.298.300,750	16:21:29	38,850	28.000,000	28.089,410
16:14:17	39,110	18.473.369,580	18.532.752,600	16:17:36	38,900	105.000,000	105.335,710	16:21:30	38,800	57.720.444,470	57.904.517,340
16:14:17	39,100	343.294.118,570	344.397.362,410	16:17:36	39,100	482.533.500,480	484.084.217,720	16:21:33	38,850	462.399.000,000	463.875.509,680
16:14:20	39,250	159.131,000	159.644,360	16:17:37	38,900	290.000,000	290.927,210	16:21:33	38,800	31.836.634,480	31.938.162,810
16:14:20	39,300	28.121.586,950	28.212.423,530	16:17:37	39,000	150.220.947,000	150.702.477,150	16:21:39	38,850	14.400.000,000	14.445.981,370
16:14:23	39,100	73.891.177,030	74.128.641,010	16:17:38	38,900	766.696.466,420	769.147.794,540	16:21:40	38,800	24.901.636,540	24.981.048,880
16:14:30	39,110	34.156.453,250	34.266.249,880	16:17:40	38,850	1.936.195,760	1.942.378,330	16:21:44	38,840	27.000,000	27.086,190
16:14:35	39,250	1.566.057,070	1.571.109,220	16:17:40	38,900	138.309.609,710	138.751.821,530	16:21:44	38,800	8.240.236,000	8.266.514,450
16:14:39	39,300	710.323.602,170	712.618.044,710	16:17:40	39,000	261.690.390,290	262.529.233,460	16:21:46	38,840	963.000,000	966.074,210
16:14:39	39,250	633.986,480	636.031,740	16:17:40	38,900	4.746.627,710	4.761.803,910	16:21:46	38,850	99.037.000,000	99.353.200,060
16:14:39	39,290	1.000.000,000	1.003.229,320	16:17:41	38,850	328.889,550	329.939,740	16:21:47	38,800	52.964.519,820	53.133.425,840
16:14:39	39,250	6.120,450	6.140,190	16:17:42	38,900	90.998.222,920	91.289.167,930	16:21:51	38,850	500.000.000,000	501.596.575,340
16:14:39	39,110	15.843.546,750	15.894.476,160	16:17:42	39,000	200.000.000,000	200.641.095,880	16:21:52	38,840	26.000,000	26.083,000
16:14:39	39,290	53.965.000,000	54.139.270,000	16:17:43	38,900	4.018.000,000	4.030.846,590	16:21:52	38,800	502.390.431,000	504.534.296,810
16:14:41	39,300	1.000.000,000	1.003.230,140	16:17:43	39,000	200.000.000,000	200.641.095,880	16:21:53	38,850	809.055,000	811.638,430
16:14:41	39,290	2.518.225,480	2.526.357,620	16:17:45	38,850	2.900.178,880	2.909.439,590	16:21:53	38,800	1.032.595.073,690	1.035.888.061,810
16:14:42	39,300	244.107.000,000	244.895.499,520	16:17:45	39,000	93.973.264,850	94.274.494,220	16:22:00	38,870	231.859.843,880	232.598.873,320
16:14:42	39,290	49.446.774,520	49.606.453,730	16:17:45	39,100	2.613.895,300	2.622.295,580	16:22:21	38,800	24.000,000	24.076,540
16:14:42	39,100	162.525,450	163.047,760	16:17:45	39,110	79.443.996,710	79.699.371,070	16:22:22	38,870	129.969.948,240	130.384.214,110
16:14:43	39,300	1.547.941,000	1.552.941,060	16:17:45	39,200	3.093.962,940	3.103.931,430	16:22:23	38,750	214.551,000	215.232,570
16:14:43	39,100	900.169.422,000	903.062.295,240	16:17:45	39,250	1.285.275,410	1.289.421,750	16:22:24	38,700	37.996.927,630	38.089.772,630
16:14:44	39,300	484.442.511,380	486.002.327,050	16:17:45	39,300	52.618.941,020	52.788.907,410	16:22:26	38,650	111.981.713,230	112.337.446,910
16:14:44	39,110	990.000.000,000	993.182.375,340	16:17:45	38,850	6.816.578,220	6.838.344,590	16:22:29	38,700	10.000.000,000	10.031.808,220
16:14:44	39,100	1.706.522.034,970	1.712.006.282,480	16:17:46	38,900	200.000,000	200.639,450	16:22:30	38,650	12.653,000	12.693,190
16:14:45	39,300	417.000.000,000	418.346.967,120	16:17:47	38,850	578.527,860	580.375,190	16:22:31	38,700	7.457.000,000	7.480.719,390
16:14:45	39,100	550.000,000	551.767,530	16:17:48	38,900	83.000,000	83.265,370	16:22:31	38,650	6.749.803.457,800	6.771.245.641,670
16:14:46	39,300	361.000.000,000	362.166.079,450	16:17:48	39,000	100.000.000,000	100.320.547,950	16:22:40	38,690	269.693,910	270.551,540
16:14:47	39,100	3.275.410.721,980	3.285.936.904,930	16:17:48	38,850	7.192.142,100	7.215.107,690	16:22:40	38,700	87.306,090	87.583,800
16:14:53	39,050	1.500.031,000	1.504.845,480	16:17:49	39,000	129.905.166,990	130.321.575,330	16:22:41	38,650	2.137.987.624,970	2.144.779.396,620
16:14:53	39,100	283.002.229,580	283.911.713,460	16:17:51	38,850	8.792.175,000	8.820.249,740	16:22:44	38,600	4.111.855.841,970	4.124.901.127,080
16:14:54	39,050	1.801.234.281,800	1.807.015.503,610	16:17:51	38,900	50.000.000,000	50.159.863,010	16:22:49	38,650	7.800.000,000	7.824.778,360
16:14:56	39,100	653.575.823,420	655.676.219,150	16:17:53	38,850	404.566,000	405.857,840	16:22:49	38,600	6.682.787.110,170	6.703.988.938,820
16:14:57	39,050	4.519.434.306,150	4.533.939.832,970	16:17:53	38,900	38.573.705,730	38.697.035,910	16:22:57	38,610	1.083.524,830	1.086.963,310
16:15:04	39,100	99.000.000,000	99.318.156,160	16:17:54	38,850	26.852.381,500	26.938.125,220	16:22:57	38,550	10.800.000.000,000	10.834.219.726,000
16:15:05	39,050	282.227.697,510	283.133.532,440	16:17:59	38,900	105.239.000,000	105.575.476,480	16:23:07	37,510	11.696,000	11.732,060
16:15:06	39,000	200.000.000,000	200.641.095,890	16:18:01	38,860	5.961.484,630	5.980.525,450	16:23:09	38,000	900.000.000,000	902.810.958,900
16:15:07	38,900	137.714.274,480	138.154.582,880	16:18:06	38,900	38.097.583,440	38.219.391,340	16:23:09	37,510	11.385,000	11.420,190
16:15:16	39,000	22.730.000,000	22.802.860,550	16:18:19	38,910	103.797.828,320	104.129.782,310	16:23:10	38,450	503.528.489,180	505.119.777,160
16:15:17	38,900	9.747.177,400	9.778.341,660	16:18:26	38,950	421.914.353,420	423.265.057,310	16:23:12	38,500	18.000.000,000	18.056.959,500
16:15:19	39,000	9.688.377,000	9.719.432,890	16:18:26	38,990	3.100.000,000	3.109.934,400	16:23:12	38,450	797.407.608,410	799.927.634,920
16:15:21	38,900	15.634.617,910	15.684.605,860	16:18:26	39,000	474.985.646,580	476.508.203,410	16:23:17	38,500	22.000.000,000	22.069.616,440
16:15:28	39,000	30.000.000,000	30.096.164,380	16:18:28	38,950	137.022.387,240	137.461.046,580	16:23:17	38,450	901.262.304,830	904.110.540,630
16:15:29	38,900	3.536.811,280	3.548.119,380	16:18:37	39,000	1.211.902.416,560	1.215.787.144,860	16:23:20	38,500	234.655.500,000	235.398.040,010
16:15:32	38,910	3.320.000,000	3.330.617,630	16:18:39	38,950	1.500.166,000	1.504.968,590	16:23:20	38,450	2.968.345,790	2.997.726,570
16:15:32	38,900	105.335.784,980	105.672.570,910	16:18:39	39,000	760.000.000,000	762.436.164,380	16:23:24	38,500	625.634.500,000	627.614.247,530
16:15:37	39,000	837.581.623,000	840.266.473,680	16:18:40	38,950	7.650.239,510	7.674.730,760	16:23:24	38,550	311.865.500,000	312.853.643,700
16:15:39	38,900	45.492.000,000	45.637.449,760	16:18:41	39,000	900.000.000,000	90				

16:24:13	38,700	10.000.000,000	10.031.808,220	16:27:24	38,800	533.213,970	534.914,410	12:19:00	38,600	5.928.738,370	5.953.817,750
16:24:13	38,650	660.000.000,000	662.096.630,130	16:27:24	38,650	293.939.508,440	294.873.269,680	12:19:36	38,610	675.943,000	678.803,070
16:24:13	38,700	103.247.025,000	103.575.435,400	16:27:31	38,700	98.300,000	98.612,670	12:20:37	39,290	2.783.648,530	2.795.634,230
16:24:13	38,750	2.500.000,000	2.507.962,330	16:27:32	38,650	46.215.047,870	46.361.859,800	12:20:37	39,300	1.612.412,470	1.619.356,890
16:24:13	38,800	25.635,270	25.717,020	16:27:47	38,800	80.000,000	80.255,120	12:20:48	38,700	3.052,630	3.065,580
16:24:13	38,990	27.049.833,030	27.136.518,480	16:27:48	38,650	66.364.848,590	66.575.670,620	12:21:28	38,800	500.000,000	502.126,030
16:24:19	39,000	937.500.000,000	940.505.136,980	16:27:50	38,700	2.000.000,000	2.006.361,640	12:21:51	39,300	49.590.763,270	49.804.343,190
16:24:19	38,990	10.404.173,820	10.437.515,940	16:27:51	38,650	10.915.882,180	10.950.558,790	12:32:28	39,400	756.807,330	760.075,080
16:24:21	39,000	1.875.000.000,000	1.881.010.273,970	16:28:00	38,700	50.000,000	50.159,040	12:32:35	39,300	38.879.611,580	39.047.060,210
16:24:23	38,990	15.993.151,410	16.044.403,980	16:28:01	38,650	10.090.390,680	10.122.444,950	12:39:54	38,900	1.000.000,000	1.004.263,010
16:24:25	39,000	937.500.000,000	940.505.136,980	16:28:07	38,700	200.000,000	200.636,160	12:40:26	38,860	26.628.943,520	26.742.346,340
16:24:26	38,990	1.183.080,650	1.186.872,010	16:28:08	38,650	1.447.107.007,320	1.451.704.049,990	12:43:24	39,000	9.871.238,950	9.913.428,360
16:24:28	39,000	1.849.500.000,000	1.855.428.534,210	16:28:13	38,700	3.361.533,000	3.372.225,430	12:44:30	38,870	2.280.158,030	2.289.870,880
16:24:45	38,990	8.071.447,640	8.097.313,860	16:28:13	38,750	4.479.000,000	4.493.265,310	12:46:22	38,880	2.380.320,000	2.390.462,120
16:24:49	39,000	41.000.000,000	41.131.424,660	16:28:13	38,800	3.635.350,120	3.646.943,390	12:46:32	38,890	3.448.100,000	3.462.795,520
16:24:50	38,990	381.708,400	382.931,640	16:28:13	38,900	9.197.861,000	9.227.268,950	12:46:54	38,900	32.510.550,850	32.649.143,770
16:24:51	39,000	549.931.267,000	551.694.060,380	16:28:13	38,950	43.000.000,000	43.137.658,900	12:48:35	38,800	6.875.500,000	6.904.735,000
16:24:53	38,990	516.639.833,460	518.295.487,190	16:28:13	38,990	581.996.858,000	583.861.958,620	12:48:35	38,100	40.813.971,090	40.984.383,400
16:24:57	39,000	223.523.752,260	224.240.253,050	16:28:13	39,000	254.329.397,880	255.144.645,540	12:48:35	38,010	4.655.983,990	4.675.378,390
16:24:58	39,200	6.495.897,000	6.516.829,160	16:28:14	38,700	850.000,000	852.703.698,620	12:49:39	38,050	760.000,000	763.169,100
16:24:58	39,400	7.641.951,800	7.666.699,260	16:28:15	38,650	1.896.519.805,000	1.902.544.502,840	12:49:39	38,010	622.771,930	625.366,070
16:24:58	39,450	8.862.151,200	8.890.886,420	16:28:18	39,000	900.000.000,000	902.884.931,500	12:50:16	38,050	2.720.000,000	2.731.342,030
16:24:58	39,000	34.476.247,740	34.586.760,640	16:28:19	38,650	477.002.525,270	478.517.825,060	12:50:55	38,500	911.316,570	915.161,580
16:24:58	38,990	252.004.111,320	252.811.698,190	16:28:20	38,700	200.000.000,000	200.636.164,390	12:52:46	38,550	12.393.451,420	12.445.809,490
16:25:00	38,650	7.760,490	7.785,140	16:28:20	38,650	784.020.176,970	786.510.783,530	12:58:23	38,890	497.000,000	499.118,170
16:25:01	38,990	17.087.000,000	17.141.757,980	16:28:33	38,660	999.000.000,000	1.002.174.356,710	12:58:28	38,900	2.027.715,150	2.036.359,330
16:25:01	38,650	35.743.640,970	35.857.188,280	16:28:36	38,650	219.708.341,940	220.406.292,140	12:59:32	38,600	22.384.448,340	22.479.137,630
16:25:06	38,990	7.762.327,170	7.787.202,770	16:28:45	38,700	9.789.103,560	9.820.240,960	13:04:05	38,610	717.615,160	720.651,550
16:25:07	38,650	2.750.217,970	2.758.954,620	16:28:52	38,790	100.000.000,000	100.318.821,940	13:04:55	38,620	893.807,000	897.589,890
16:25:08	38,990	257.783.132,310	258.609.238,970	16:28:55	38,700	66.901.473,600	67.114.275,270	13:04:55	38,610	19.282.384,840	19.363.973,110
16:25:08	39,000	642.216.867,690	644.275.480,660	16:28:55	38,650	561.276.596,410	563.059.610,690	13:04:55	38,600	293.435.570,220	294.676.842,880
16:25:08	38,650	15.180.332,640	15.228.556,180	16:29:01	38,700	5.968.023,000	5.987.006,220	13:05:39	39,000	353.413,000	354.923,480
16:25:09	38,990	6.756.864,940	6.778.518,380	16:29:01	38,790	1.116.500,520	1.120.060,170	13:05:54	38,630	7.361.511,150	7.392.675,550
16:25:09	39,000	1.773.592,420	1.779.277,630	16:29:01	38,800	82.915.476,480	83.179.897,340	13:06:47	38,650	372.526,000	374.103,880
16:25:09	38,990	12.229.717,660	12.268.909,720	16:29:02	38,700	47.645.688,930	47.797.241,390	13:08:02	39,000	7.353.019,470	7.384.446,800
16:25:12	39,000	1.195.918.018,200	1.199.751.508,860	16:29:06	38,800	192.475,610	193.089,420	13:08:55	39,200	12.664.886,000	12.719.292,960
16:25:24	39,200	139.325,000	139.773,890	16:29:07	38,700	52.354.311,070	52.520.840,790	13:09:29	39,000	31.589.338,700	31.724.308,660
16:25:24	39,480	20.153.655,210	20.219.052,440	16:29:17	38,650	1.577.611.481,360	1.582.623.099,190	13:14:34	39,200	31.404.000,000	31.538.908,140
16:25:28	39,490	317.375,000	318.405,120	16:29:29	38,700	142.484,500	142.937,720	13:15:16	39,000	37.903.402,480	38.065.400,580
16:25:28	39,480	450.000,000	451.460,220	16:29:29	38,650	12.207.060,460	12.245.838,780	13:24:15	39,100	1.525.200,000	1.531.735,380
16:25:28	39,490	59.610.489,220	59.803.970,170	16:29:30	38,690	7.600.000,000	7.624.168,000	13:25:51	39,000	2.960.315,890	2.972.968,190
16:25:28	39,500	13.949.536,360	13.538.347,380	16:29:32	38,700	273.319.678,060	274.189.059,290	13:26:49	39,200	57.739.000,000	57.987.400,420
16:25:28	39,690	110.000,000	110.358,840	16:29:32	38,650	668.410.202,200	670.533.549,140	13:35:37	39,000	74.713.212,560	74.929.970,380
16:25:28	39,700	4.113.464,410	4.126.886,700	16:29:34	38,790	2.158.177,000	2.165.057,740	13:39:35	39,290	10.513.985,400	10.559.256,030
16:25:28	39,730	58.638,000	58.989,480	16:29:34	38,800	13.858.360,470	13.902.555,340	14:00:36	39,300	10.000.000,000	10.043.068,490
16:25:28	39,750	1.118.000,000	1.121.652,640	16:29:37	38,650	1.387.216.779,070	1.391.623.567,700	14:00:42	39,290	308.630,000	309.958,880
16:25:28	39,900	10.218.306,070	10.251.816,520	16:29:48	39,000	2.000.000,000	2.006.410,960	14:00:52	39,300	349.770,550	351.276,960
16:25:28	39,950	811.276.565,940	813.940.442,550	16:29:49	38,650	19.399.281,280	19.460.907,210	14:01:01	39,290	6.290,000	6.317,080
16:25:29	39,480	2.498.660,070	2.506.768,050	16:29:54	38,850	18.215.357,700	18.215.357,700	14:01:03	39,300	5.829.529,030	5.854.635,940
16:25:29	39,950	1.800.000.000,000	1.805.910.041,960	16:29:55	38,650	10.781.509,570	10.815.759,320	14:02:12	39,290	14.171.094,600	14.232.111,850
16:25:30	39,480	318.384,010	319.417,140	16:30:00	39,000	01-Oct		14:03:33	38,750	2.234.110,140	2.243.597,450
16:25:31	39,950	1.800.000.000,000	1.805.910.041,960	11:00:06	36,270	10.226.209,090	10.266.856,160	14:04:04	39,300	21.746.868,000	21.840.528,490
16:25:31	39,480	3.386.975,710	3.397.966,200	11:01:05	39,000	331.772,090	333.190,070	14:04:12	38,750	816.400,120	819.867,020
16:25:34	39,100	103.757.604,700	104.091.050,380	11:01:45	40,000	200.000,000	200.876,710	14:04:24	39,200	30.000,000	30.128,880
16:25:36	39,000	11.094.411,750	11.129.974,660	11:02:20	38,000	8.788.800,000	8.825.399,930	14:04:30	38,750	6.230.471,130	6.256.929,300
16:25:36	39,950	30.000.000,000	30.098.506,850	11:02:20	37,650	5.000.000,000	5.020.630,140	14:07:38	38,800	400.000,000	401.700,820
16:25:38	39,000	9.726.847,000	9.758.026,200	11:02:20	37,510	26.126.327,300	26.233.724,440	14:09:11	39,200	515.304,000	517.517,690
16:25:39	39,480	7.289.555,330	7.313.209,440	11:02:34	37,550	10.582.894,000	10.626.443,330	14:09:45	39,300	10.000.000,000	10.043.068,490
16:25:39	39,950	457.710.444,670	459.213.365,130	11:04:10	38,000	4.630.389,600	4.649.672,320	14:09:49	39,200	260,000	261,120
16:25:40	39,000	5.188.728,000	5.205.360,360	11:05:29	39,000	1.891.617,850	1.899.702,590	14:09:53	39,300	6.709.752,860	6.738.650,750
16:25:41	39,950	101.260.823,390	101.593.319,570	11:05:29	38,000	6.863.017,730	6.891.597,960	14:10:07	39,360	9.000.000,000	9.038.820,820
16:25:41	39,990	836.239.176,610	838.987.768,770	11:05:58	38,010	5.406.612,000	5.429.133,130	14:10:24	39,400	52.008.838,050	52.233.402,240
16:25:44	39,000	3.346.692,030	3.357.419,780	11:06:11	38,020	2.332.892,000	2.342.612,180	14:10:33	39,200	32.436,000	32.575,340
16:25:47	39,100	71.263.035,120	71.492.053,030	11:07:19	38,050	5.000.000,000	5.020.849,320	14:10:50	38,800	493.222,290	495.319,500
16:25:47	40,000	1.529.000,000	1.534.026,850	11:07:19	38,030	8.182.197,520	8.216.298,230	14:11:17	38,850	64.587,410	64.862,390
16:25:48	39,100	127.431.732,330	127.841.259,500	11:07:19	38,020	46.348.802,480	46.541.918,260	14:11:46			

14:43:43	39,980	450.000,000	451,971,620	12:16:00	39,300	1.830.353,210	1.840.207,020	13:14:17	39,400	4.863.917,000	4.895.419,180
14:43:43	40,000	266.775,020	267.944,440	12:17:35	39,350	1.962.700,000	1.973.279,760	13:21:17	39,500	945.060,770	951.197,190
14:43:52	39,720	2.115.624,120	2.124.833,170	12:18:34	39,300	81.801,200	82.241,580	13:26:20	39,510	1.500.000,000	1.509.742,190
14:45:10	40,000	4.040.227,940	4.057.938,520	12:18:34	39,200	18.953.359,850	19.055.136,790	13:31:16	39,500	5.059.849,410	5.092.703,770
14:45:47	39,720	48.000,000	48.208,940	12:20:15	39,500	801.788,860	806.127,310	13:37:10	39,510	15.000.000,000	15.097.421,910
14:45:51	40,000	493.000,000	495.161,100	12:20:15	39,950	1.140.000,000	1.146.238,770	13:52:19	39,500	7.739.667,490	7.789.922,320
14:46:16	40,000	569.550,000	572.029,170	12:20:15	40,000	10.775.211,140	10.834.253,390	13:57:52	39,510	1.000.000,000	1.006.494,800
14:46:55	39,720	916.020,130	920.035,560	12:20:15	39,200	609.501,000	612.773,940	13:58:57	39,600	9.455.000,000	9.516.548,160
14:47:43	40,000	5.879.739,230	5.905.333,010	12:21:22	39,350	3.603.000,000	3.622.421,650	13:58:57	39,500	14.956.714,330	15.053.830,540
14:48:23	39,800	928.772,250	932.843,580	12:21:24	39,200	9.720.657,030	9.772.855,620	14:10:41	39,400	19.473.426,000	19.599.549,770
15:03:48	39,800	43.005.606,460	43.193.181,560	12:26:00	40,000	10.000.000,000	10.054.794,520	14:11:23	39,500	40.014.000,000	40.273.816,930
15:07:09	39,850	18.828.249,570	18.910.474,860	12:28:06	39,200	15.286.202,950	15.368.287,770	14:11:37	39,400	2.695.137,000	2.712.592,630
15:07:32	40,000	1.000,000	1.004,380	12:42:15	39,250	101.000,000	101.543,050	14:11:40	39,500	48.179.735,000	48.492.573,280
15:07:48	39,850	899.998,340	903.928,740	12:42:15	39,200	80.735.877,180	81.169.417,780	14:11:56	39,400	6.277.536,000	6.318.193,790
15:07:48	40,000	14.805.910,610	14.870.813,240	12:54:51	39,500	4.837.000,000	4.863.172,800	14:11:58	39,500	10.154.566,000	10.220.501,130
15:09:32	40,050	33.400.312,360	33.546.907,720	12:55:55	39,200	36.690.328,490	36.887.350,540	14:12:35	39,400	19.288.545,080	19.413.471,430
15:14:55	40,340	52.169,700	52.400,330	13:10:27	39,250	23.608.601,600	23.608.860,790	14:13:02	39,310	1.205.677,000	1.213.467,990
15:16:24	40,050	21.765.329,300	21.860.858,220	13:21:00	39,200	2.832.881,070	2.848.093,250	14:13:40	39,400	4.125.037,210	4.151.753,890
15:20:32	41,000	59.940.892,050	60.210.215,570	13:21:07	39,250	141,000	141,760	14:14:06	39,300	502.828,880	506.077,290
15:28:39	40,050	4.932.475,250	4.954.124,100	13:21:07	39,280	22.442.068,000	22.562.824,780	14:14:31	39,400	21.324.876,710	21.462.991,800
15:29:35	40,180	3.148.885,460	3.162.750,910	13:34:56	39,200	5.076.085,460	5.103.343,350	14:18:44	39,500	12.929.857,290	12.739.722,120
15:32:59	40,210	250.000,000	251.101,640	13:38:31	39,590	450.000,000	452.440,480	14:20:06	39,310	4.595.385,040	4.625.080,040
15:33:42	41,000	4.950.000,000	4.972.241,090	13:39:16	39,200	3.200.000,000	3.217.183,560	14:24:48	39,500	47.891.006,150	48.201.969,670
15:33:53	40,250	28.840,110	28.967,320	13:40:50	39,590	2.350.000,000	2.362.744,730	14:33:20	39,510	19.656.401,000	19.784.065,270
15:34:47	41,500	1.611.472,500	1.618.801,390	13:40:50	39,600	2.670.531,000	2.685.017,720	14:44:13	39,500	24.694.341,110	24.854.685,190
15:36:38	41,000	30.874.037,270	31.012.758,970	13:42:07	39,200	813.000,000	817.365,700	14:44:51	39,510	2.022.525,000	2.035.660,880
15:44:33	40,210	3.835.728,720	3.852.631,140	13:42:30	39,500	337.975,760	339.804,530	14:45:34	39,800	278.000,000	279.818,810
15:45:46	41,990	6.657.385,010	6.688.019,920	13:42:30	39,600	5.958.847,150	5.991.171,860	14:45:34	39,990	150.000,000	150.986,050
15:46:03	40,210	35.485.509,940	35.641.879,520	13:42:30	39,660	12.974,400	13.044,890	14:45:34	40,000	3.693.045,070	3.717.328,120
15:50:34	40,250	12.239.297,420	12.293.284,460	13:42:30	39,900	2.508.907,000	2.522.620,070	14:48:44	41,000	200.000,000	201.347,940
15:55:53	41,000	14.913.114,540	14.980.121,460	13:42:30	39,990	1.070.874,670	1.076.741,010	14:49:34	40,000	2.994.654,930	3.014.345,810
15:57:07	40,500	32.089.556,180	32.231.981,090	13:42:30	40,000	3.692.628,020	3.712.861,600	14:55:06	39,510	5.283.020,690	5.317.332,820
16:01:42	40,000	19.909.898,870	19.997.175,140	13:42:46	39,200	7.288.181,510	7.327.318,070	14:56:40	41,000	67.300,000	67.753,580
16:04:10	41,890	19.942,330	20.033,880	13:50:13	39,800	30.158,000	30.322,420	14:58:46	40,000	3.717.480,730	3.741.924,450
16:04:13	40,000	756.909,000	760.226,960	13:51:55	39,300	3.846.317,000	3.867.023,870	15:12:33	39,500	6.518.438,070	6.560.763,270
16:06:28	40,100	7.283.160,890	7.315.166,890	13:54:42	39,200	2.938.541,740	2.954.321,300	15:20:14	39,800	9.746.927,420	9.810.696,350
16:06:45	40,500	64.455.084,760	64.741.159,390	13:55:31	39,210	5.269.613,010	5.297.917,340	15:27:12	39,850	300.000,000	301.965,210
16:14:47	40,100	12.716.839,110	12.772.723,520	14:01:02	39,300	6.396,250	6.430,680	15:34:37	41,000	989.706,450	998.730,450
16:15:15	39,800	9.003.276,660	9.042.545,750	14:01:57	39,210	38.224,170	38.429,480	15:38:09	40,000	5.000.000,000	5.032.876,700
16:15:57	37,510	12.165.100,040	12.215.106,930	14:07:11	39,300	8.495.426,870	8.541.162,510	15:38:15	39,850	1.466.272,150	1.475.877,240
16:19:02	39,000	4.015.871,650	4.033.035,380	14:12:33	39,500	169.073,770	169.988,630	15:40:40	39,950	3.121.543,540	3.142.043,100
16:20:43	37,520	200.528,160	201.352,690	14:14:06	39,800	12.000,000	12.065,430	15:51:39	40,000	4.140.000,000	4.167.221,920
16:24:04	37,630	1.029.000,000	1.033.243,430	14:14:47	39,500	2.534.108,000	2.547.819,950	15:57:51	40,050	2.814.173,260	2.832.700,540
16:24:17	37,640	701,730	704,620	14:15:14	39,800	3.117.876,000	3.134.874,830	16:02:41	42,000	1.094.763,660	1.102.322,030
16:24:48	37,650	1.308.241,420	1.313.639,260	14:16:31	39,500	32.861.017,750	33.038.827,370	16:02:41	43,000	92.736,340	92.931,850
16:24:48	37,640	1.491.758,580	1.497.911,980	14:22:21	39,510	4.366.239,830	4.389.871,370	16:06:48	42,000	13.250.000,000	13.341.479,440
16:25:18	39,000	170.000,000	170.726,180	14:23:27	39,500	16.699.545,560	16.478.228,720	16:12:30	40,050	419.554,590	422.316,750
16:25:41	40,000	8.700,000	8.738,140	14:27:49	39,510	3.635.386,790	3.715.387,430	16:12:30	37,100	445.000,000	447.713,890
16:25:51	37,800	5.889.346,000	5.913.742,420	14:34:10	39,700	1.491.565,000	1.499.676,660	16:12:30	37,100	2.232.221,410	2.245.801,880
16:26:27	37,550	500.000,000	502.057,530	14:36:21	39,800	1.027.032,000	1.032.631,430	16:13:15	37,100	1.092.000,000	1.098.659,700
16:26:27	37,520	5.081.436,180	5.102.329,930	14:36:29	39,700	23.986.619,870	24.117.067,630	16:25:36	37,020	3.501.478,820	3.522.787,000
16:26:34	37,750	913.354,320	917.132,850	14:47:40	39,850	750.000,000	754.094,180	PESOS	04-Oct		
16:26:44	37,800	1.225.057,000	1.230.131,760	14:48:42	39,700	416.648.474,840	418.914.357,650	11:00:08	38,050	9.813.022,780	9.884.630,970
16:28:41	37,530	200.000,000	200.822,980	14:59:06	39,850	2.000.000,000	2.010.917,810	11:01:27	39,500	10.331.883,000	10.410.150,550
16:28:49	37,520	5.342,000	5.363,570	15:01:01	39,800	688.000,000	691.751,010	11:02:29	39,750	5.752.123,000	5.795.973,090
16:29:01	37,530	1.264.827,140	1.270.029,220	15:02:41	39,700	1.025.111,000	1.030.685,920	11:02:38	40,000	4.002.464,000	4.033.167,840
16:29:04	37,520	2.712.217,660	2.723.369,700	15:03:43	39,710	62.534,470	62.874,640	11:03:11	39,750	4.792.559,910	4.829.094,970
PESOS	02-Oct			15:05:24	39,850	72.315,580	72.710,340	11:03:42	40,000	87.148.580,700	87.817.117,750
11:00:03	35,300	612.596,680	615.558,960	15:06:14	40,000	327.379,650	329.173,510	11:06:13	40,500	4.976.000,000	5.014.649,200
11:00:11	37,250	6.204.228,730	6.235.887,290	15:06:59	39,900	2.700.000,000	2.714.757,530	11:06:15	40,000	111.038,000	111.889,800
11:03:11	38,000	200.000,000	201.041,090	15:07:31	40,000	33.899.736,080	34.085.488,070	11:06:17	40,400	29.312.602,000	29.539.714,430
11:03:11	37,800	100,130	100,650	15:28:40	41,000	5.047.790,730	5.045.972,830	11:06:17	40,500	4.156.534,900	4.188.819,220
11:03:14	39,000	900.000,000	904.808,220	15:32:30	41,500	500.000,000	502.842,470	11:06:19	40,000	8.744.602,000	8.811.683,880
11:04:19	38,500	231.739,700	232.961,890	15:32:30	42,000	2.858.437,720	2.874.883,530	11:06:24	40,500	7.767.965,100	7.828.299,840
11:05:29	38,010	13.331.879,520	13.401.296,600	15:32:30	42,950	1.256.442,280	1.263.834,630	11:06:24	40,950	895.420,980	902.455,100
11:06:09	39,800	412.812,200	415.062,820	15:33:02	43,000	14.700.199,020	14.786.789,240	11:06:24	41,000	122.800.123,920	123.765.702,970
11:06:11	38,010	6.941.614,680	6.977.758,620	15:34:53	42,950	7.388.178,320	7.431.647,110	11:06:24	40,000	2.819.090,000	2.840.715,900
11:06:55	38,050	170.000,000	170.886,100	15:37:37	40,800	1.479.551,610	1.487.820,880	11:06:34	41,000	3.380.965	

11:13:39	40,000	38.465.655,920	38.760.734,930	11:45:35	40,700	31.480.027,380	31.725.744,070	12:24:35	40,700	3.400.000,000	3.426.538,630
11:13:59	39,750	6.350.431,680	6.398.842,850	11:46:06	40,510	51.731.396,240	52.133.299,590	12:24:35	40,800	4.219.837,000	4.252.855,780
11:14:33	40,000	174.996.777,080	176.339.218,120	11:46:47	40,700	19.141.200,000	19.290.606,240	12:24:35	40,850	1.662.218,000	1.675.240,230
11:15:07	39,750	1.000,000	1.007,620	11:46:52	40,510	165.266.000,000	166.549.958,350	12:24:35	40,900	3.312.169,970	3.338.150,090
11:15:10	40,000	63.719.101,090	64.207.905,150	11:46:52	40,700	218.905,000	220.613,660	12:24:35	41,000	19.305.775,030	19.457.676,610
11:15:48	40,100	539.604,240	543.754,020	11:47:05	40,510	108.164.903,420	109.005.241,010	12:24:38	40,000	4.488.753,100	4.523.187,360
11:15:48	40,400	461.526,640	465.102,520	11:47:23	40,700	13.789.239,320	13.896.870,940	12:26:34	40,100	7.000.000,000	7.053.832,880
11:15:56	40,000	4.986.550,000	5.024.802,990	11:47:39	40,510	170.827,070	172.154,230	12:27:15	40,000	29.161.273,350	29.384.976,290
11:15:56	40,400	922.759,500	929.908,990	11:47:49	40,500	527.539.128,090	531.636.589,560	12:30:08	40,250	3.561.377,000	3.588.867,900
11:15:56	40,500	589.721,950	594.302,390	11:49:39	40,510	3.371.818,350	3.398.014,150	12:30:24	40,000	17.580.271,140	17.715.133,500
11:16:06	40,000	7.055.799,080	7.109.925,750	11:50:02	40,700	7.031.151,400	7.086.032,910	12:32:09	40,350	10.430,190	10.510,900
11:16:19	40,500	6.050.806,990	6.097.804,350	11:50:04	40,510	7.586.750,530	7.645.692,310	12:32:09	40,000	22.952.711,000	23.128.786,590
11:16:34	40,000	12.672.049,830	12.769.260,080	11:50:56	40,550	237.827,300	239.676,810	12:32:38	40,100	2.709.174,480	2.730.009,150
11:17:39	39,750	17.365.020,960	17.497.399,510	11:51:03	40,510	4.865.890,190	4.903.693,490	12:32:47	40,350	2.636.674,290	2.657.077,810
11:18:03	40,000	20.554.837,030	20.712.517,980	11:51:40	40,550	1.401.190,100	1.412.086,750	12:32:49	40,100	215.000,000	216.653,440
11:18:29	40,500	13.035.499,930	13.136.748,260	11:51:44	40,510	1.310.297,790	1.320.477,540	12:32:53	40,350	644.631,510	649.619,900
11:18:43	40,990	61.022.215,000	61.501.916,480	11:51:55	40,550	8.030.561,150	8.093.012,500	12:33:09	40,490	1.500.000,000	1.511.647,810
11:18:49	40,500	129.383.362,800	130.388.299,320	11:52:30	40,650	150.050,000	151.169,380	12:33:14	40,350	1.355.368,490	1.365.856,810
11:20:49	40,990	99.566.075,000	100.348.773,460	11:52:30	40,700	24.689.762,000	24.882.477,430	12:33:25	40,100	467.337,690	470.931,710
11:20:50	40,500	2.914.269,720	2.936.053,210	11:52:35	40,550	2.009.005,930	2.024.629,390	12:33:25	40,490	10.384.057,610	10.464.691,950
11:20:56	40,990	5.914.891,000	5.961.388,530	11:52:45	40,700	15.247.500,000	15.366.514,050	12:34:12	40,350	944.377,120	951.685,050
11:20:59	40,500	1.133.499,630	1.142.303,660	11:52:47	40,550	3.440.527,920	3.467.283,920	12:34:17	40,100	6.920.296,330	6.973.516,250
11:21:05	40,990	392.762,000	395.849,540	11:53:02	40,510	6.977.602,040	7.031.811,320	12:34:58	40,350	218.000,000	219.686,960
11:21:08	40,500	12.266.590,130	12.361.866,240	11:53:07	40,550	3.826.174,640	3.855.929,700	12:35:15	40,100	2.277.218,900	2.294.731,650
11:21:12	40,990	243.581,000	245.495,820	11:53:07	40,700	833.619,360	840.126,160	12:36:15	40,000	48.239.382,150	48.609.437,700
11:21:17	40,500	48.302.032,790	48.677.200,630	11:53:08	40,510	10.245.492,430	10.325.090,090	12:37:23	40,100	7.657.858,210	7.716.750,280
11:21:23	40,000	41.436.596,460	41.754.466,240	11:53:24	40,700	1.071.805,000	1.080.170,950	12:37:33	40,350	890.522,350	897.413,530
11:21:47	40,500	75.849,000	76.438,130	11:53:25	40,510	67.182.036,790	67.703.976,800	12:37:42	40,490	38.753.881,040	39.054.812,880
11:21:53	40,000	6.333.363,570	6.381.948,280	11:55:12	40,650	13.000.000,000	13.101.346,580	12:37:52	40,500	452.651.987,310	456.167.791,100
11:21:56	40,500	34.741,000	35.010,840	11:55:17	40,510	1.599.171,000	1.611.595,030	12:38:15	40,490	71.858,760	72.416,750
11:21:59	40,000	988.673,000	996.257,340	11:55:22	40,650	13.094.450,010	13.196.532,910	12:38:55	40,500	17.000.000,000	17.132.041,100
11:22:03	40,500	23.431,000	23.612,970	11:55:26	40,510	42.141.631,880	42.469.031,950	12:38:59	40,490	43.666.867,320	44.005.949,520
11:22:04	40,000	60.000,000	60.460,290	11:55:30	40,500	96.441.650,300	97.190.724,490	12:39:01	40,350	6.659.477,650	6.711.011,060
11:22:07	40,500	38.129,000	38.425,160	11:55:56	40,510	1.000.000,000	1.007.769,040	12:39:19	40,100	2.298.038,680	2.315.711,550
11:22:13	40,000	1.917.829,000	1.932.541,110	11:55:56	40,650	3.934.177,260	3.964.847,670	12:39:45	40,490	14.335.103,110	14.461.722,240
11:22:17	40,500	16.545,000	16.673,510	11:55:56	40,510	19.334.784,000	19.484.996,720	12:39:52	40,000	34.873.535,330	34.967.633,690
11:22:20	40,000	1.000.000,000	1.007.671,230	11:55:59	40,500	52.862.518,890	53.273.108,570	12:41:53	40,100	6.000.500,000	6.046.646,310
11:22:21	40,500	15.978,000	16.102,100	11:56:48	40,600	448.211,790	451.701,700	12:41:53	40,490	26.902.500,000	27.111.403,440
11:22:22	40,000	22.893,080	23.068,700	11:56:50	40,500	96.948.084,890	97.701.092,610	12:42:11	40,000	17.369.018,750	17.502.260,530
11:22:29	40,500	13.429,000	13.533,300	11:57:31	40,050	3.149.233,030	3.173.421,730	12:43:03	40,480	13.575.900,000	13.681.293,620
11:22:32	40,000	1.917.126,410	1.931.833,130	11:57:38	40,000	7.838.857,970	7.898.991,670	12:44:09	40,000	2.084.036,000	2.100.023,130
11:22:41	40,500	12.690,000	12.788,560	11:57:44	40,050	837.942,070	844.378,150	12:44:15	40,480	218.500,000	220.196,270
11:22:43	40,000	251.813,000	253.744,720	11:58:36	40,400	734.940,000	740.634,270	12:44:19	40,490	23.042.634,000	23.221.564,790
11:22:45	40,500	10.105,000	10.183,490	11:58:44	40,050	146.299,030	147.422,730	12:44:22	40,000	11.105,000	11.191,960
11:22:45	40,000	5.132.700,000	5.172.074,130	11:58:44	40,000	64.182.695,170	64.675.055,550	12:44:24	40,490	125.885.993,170	126.863.523,770
11:22:49	40,500	5.266.103,000	5.307.005,470	12:00:29	40,400	5.080.152,920	5.119.513,660	12:44:36	40,500	1.568.500,000	1.580.682,730
11:22:49	40,970	3.000.000,000	3.023.571,780	12:00:50	40,500	380.882,550	383.840,910	12:44:44	40,490	6.978.500,000	7.032.689,490
11:22:49	40,990	169.750.406,000	171.084.830,220	12:00:59	40,000	14.916.516,000	15.030.944,070	12:45:00	40,500	19.704.313,600	19.857.359,440
11:22:49	41,000	521.983.491,000	526.087.854,360	12:01:19	40,500	24.301.145,750	24.489.895,730	12:45:06	40,490	31.088.166,580	31.329.572,590
11:23:29	40,000	643.332,000	648.267,150	12:01:19	40,600	99.551.788,210	100.326.928,440	12:45:51	40,500	8.146.009,550	8.209.280,610
11:23:39	41,000	820.972,000	827.427,310	12:01:19	40,650	22.171.631,080	22.344.478,690	12:45:54	40,490	3.909.872,330	3.940.233,290
11:23:43	40,000	414.828.716,630	418.010.964,310	12:01:19	40,700	52.427.998,310	52.837.223,970	12:46:05	40,500	16.000.000,000	16.124.273,970
11:23:57	39,800	807.098.331,000	813.258.813,060	12:01:20	40,000	559.696,000	563.989,560	12:46:12	40,490	5.489.097,000	5.531.720,960
11:24:03	39,750	135.633.025,880	136.666.299,320	12:01:20	40,700	80.736.871,500	81.366.970,800	12:47:34	40,500	4.000.000,000	4.031.068,490
11:24:22	39,500	1.350.608.665,980	1.360.839.989,160	12:01:30	40,000	139.949.892,580	140.564.990,390	12:48:18	40,490	4.000.000,000	4.031.068,490
11:24:30	39,000	4.041.616,370	4.071.845,450	12:02:47	40,500	18.000.000,000	18.139.808,220	12:48:20	40,500	279.060.213,000	281.227.708,080
11:24:30	39,500	7.251.513,100	7.306.445,800	12:02:50	40,000	200.000,000	201.534,250	12:48:24	40,490	500.000,000	503.882,600
11:24:36	39,000	462.401,000	465.859,510	12:03:00	40,500	50.139.187,920	50.528.625,180	12:48:30	40,500	82.088.826,000	82.726.420,030
11:24:47	39,500	474.728,470	478.324,700	12:03:16	40,600	574.847,000	579.322,930	12:48:37	40,490	11.732.470,920	11.823.575,970
11:24:47	39,000	114.055.000,000	114.908.068,900	12:04:00	40,500	2.540.000,000	2.559.728,490	12:48:48	40,000	20.195.266,420	20.350.189,010
11:24:51	39,100	507.200,000	511.003,310	12:04:13	40,600	13.291.620,440	13.395.113,000	12:49:43	40,490	200.953.248,900	202.513.692,170
11:24:56	39,500	150.000,000	151.136,300	12:04:16	40,700	227.690.324,440	229.467.556,590	12:50:02	40,000	10.958.932,730	11.043.001,250
11:24:58	39,250	1.796.525,000	1.810.048,160	12:04:17	40,600	8.634.379,560	8.701.609,440	12:50:38	40,400	7.916.405,000	7.977.740,870
11:25:03	39,500	20.373.026,100	20.524.674,070	12:04:20	40,500	131.512.012,080	132.533.482,090	12:50:48	40,000	96.320.534,780	97.059.432,040
11:25:21	39,250	15.280.902,500	15.395.927,920	12:04:20	40,000	74.000,000	74.567,670	12:51:08	40,400	2.803.160,000	2.824.878,730
11:25:28	39,500	134.829,530	135.850,910	12:04:30	40,500	57.460.000,000	57.906.298,900	12:51:27	40,000	4.054.538,780	4.085.642,100
11:25:36	39,250	70.333.545,100	70.862.973,620	12:04:35	40,000						

13:06:37	40,400	835.221,170	841.692,420	13:47:38	41,000	70.249.356,330	70.801.727,980	14:30:46	40,900	1.325.576,820	1.335.974,430
13:06:58	40,000	76.989.284,090	77.579.886,810	13:47:39	40,500	1.217.221,770	1.226.676,080	14:30:54	40,200	3.993.346,980	4.024.134,040
13:08:41	40,400	3.233,690	3.258,740	13:47:47	41,000	35.531.070,000	35.810.451,290	14:31:29	40,900	21.938.473,670	22.110.555,450
13:08:41	40,500	814.029.633,810	820.352.302,320	13:47:51	40,500	320,000	322,490	14:31:29	41,000	132.988.284,970	134.033.673,680
13:08:50	40,000	14.784.878,990	14.898.297,240	13:47:54	41,000	102.371.270,000	103.176.216,690	14:32:29	40,200	36.048.604,110	36.326.524,040
13:09:22	40,490	664.560,000	669.720,440	13:48:15	40,500	259,000	261,010	14:35:21	40,790	1.384.162,880	1.394.990,830
13:09:37	40,000	708.751,680	714.188,680	13:48:16	41,000	4.961.160,000	5.000.169,670	14:35:21	40,800	465.837,120	469.882,140
13:09:51	40,490	1.857.448,840	1.871.872,310	13:48:19	40,500	175.642,340	177.006,570	14:35:30	40,200	83.106.834,490	83.747.554,020
13:09:51	40,500	822.270.318,660	828.656.999,600	13:48:32	41,000	188.479.098,940	189.961.112,670	14:36:33	40,210	3.000.000,000	3.023.134,520
13:10:00	40,000	439.487,990	442.953,400	13:48:33	39,000	4.926.330,790	4.963.177,030	14:36:39	40,200	6.246.132,150	6.294.287,270
13:10:13	40,500	8.726.538,000	8.794.318,100	13:48:38	41,000	9.582.100,000	9.657.444,180	14:37:15	40,210	6.527.000,000	6.577.333,000
13:10:32	40,000	50.110.000,000	50.494.405,480	13:48:47	39,000	210,000	211,570	14:37:30	40,800	754.462,880	760.366,290
13:10:44	40,500	20.296.209,500	20.453.852,670	13:48:52	41,000	10.075.919,210	10.155.146,300	14:37:35	40,990	2.764.000,000	2.785.728,060
13:11:16	40,000	100.000,000	100.767,120	13:49:05	39,000	451.418,000	454.794,360	14:37:47	40,800	461.537,120	465.148,490
13:11:20	40,500	2.402.905,000	2.421.568,660	13:49:34	40,950	130.000,000	131.020,950	14:37:49	40,990	1.485.000,000	1.496.673,730
13:11:26	40,000	45.288.002,730	45.635.417,540	13:49:54	40,500	2.260.000,000	2.277.553,700	14:37:49	40,210	74.774,930	75.351,560
13:12:56	40,010	16.890.583,950	17.020.187,950	13:50:08	39,010	3.110.095,940	3.133.363,720	14:37:53	40,990	2.979.147,470	3.002.566,830
13:13:09	40,000	21.646.284,130	21.812.337,810	13:50:20	39,510	3.506.801,000	3.533.382,010	14:38:08	41,000	1.688.000,000	1.701.272,770
13:13:26	40,400	2.168.402,000	2.185.202,670	13:51:02	40,500	12.249.555,000	12.344.698,800	14:38:10	40,990	5.933.217,000	5.979.858,590
13:14:01	40,000	102.186.908,720	102.970.808,290	13:51:08	40,950	16.702.604,000	16.833.776,630	14:38:13	41,000	3.474.000,000	3.501.316,110
13:14:49	40,390	22.542.647,290	22.717.263,250	13:51:13	41,000	216.329.690,000	218.030.693,330	14:38:23	40,990	4.964,300	5.003,320
13:14:58	40,000	28.099.004,690	28.314.558,700	13:51:37	39,010	48.467,000	48.829,600	14:38:25	41,000	7.593.145,690	7.652.850,700
13:15:18	40,390	6.800.000,000	6.852.672,990	13:51:41	41,000	32.927.160,000	33.186.066,710	14:38:25	40,990	15.344.373,820	15.464.997,410
13:16:10	40,000	56.918.151,270	57.354.783,660	13:51:55	39,010	59.623.032,510	60.069.094,460	14:38:27	41,000	357.247.258,450	360.056.298,530
13:16:56	40,390	3.663.618,000	3.691.996,490	13:54:53	41,000	523.997.163,630	528.117.360,510	14:38:41	42,000	2.415.000,000	2.434.452,330
13:17:25	40,000	7.033.197,000	7.087.150,300	13:55:59	41,100	921.392,950	928.655,550	14:38:45	41,000	250.000.000,000	251.965.753,420
13:17:48	40,390	94.668.402,710	95.401.706,750	13:56:00	41,000	292.765.090,870	295.067.106,810	14:38:56	42,000	1.581.000,000	1.593.734,630
13:17:48	40,400	4.637.326,800	4.673.256,550	14:01:19	41,100	241.477,000	243.380,370	14:39:06	41,000	1.045.000,000	1.053.216,850
13:17:48	40,450	500.000,000	503.878,770	14:01:20	41,000	2.234.037,000	2.251.603,260	14:39:10	40,990	2.136.473,660	2.153.268,680
13:17:48	40,490	194.270,490	195.779,040	14:01:23	41,100	4.127.118,000	4.159.648,740	14:39:24	40,210	7.261,520	7.317,510
13:17:51	40,000	2.678.461,000	2.699.008,090	14:01:36	41,000	921.455,000	928.700,420	14:39:42	40,990	100.258.893,400	101.047.038,170
13:18:47	40,490	646.953,510	651.977,240	14:02:52	41,100	1.829.520,000	1.843.940,630	14:39:42	41,000	325.252.665,210	327.810.131,370
13:18:47	40,500	227.040,200	228.803,650	14:02:57	41,000	51.583.624,210	51.989.226,950	14:39:45	40,210	6.226,140	6.274,150
13:19:08	40,000	8.986.329,000	9.055.265,210	14:05:07	41,090	810.479,750	816.866,550	14:39:57	41,000	31.855.357,530	32.105.836,640
13:20:29	40,450	101.511.339,550	102.298.817,240	14:05:16	41,000	13.360.889,080	13.465.945,930	14:40:01	40,210	518.863,890	522.865,110
13:20:56	40,500	244.706.316,000	246.606.980,270	14:06:13	41,090	4.000.000,000	4.031.521,100	14:40:10	40,990	83.420.857,230	84.076.636,590
13:21:02	40,450	2.501.883,290	2.521.291,740	14:06:19	41,000	6.761.866,070	6.815.034,730	14:40:10	41,000	34.590.872,340	34.862.860,840
13:21:02	40,500	379.565.381,000	382.513.512,350	14:06:38	41,090	2.058.396,250	2.074.616,980	14:40:19	40,210	158.811,000	160.035,670
13:21:32	40,450	150.000.000,000	151.163.630,140	14:06:38	41,100	160.770.288,030	162.037.510,280	14:40:19	41,000	305.082,600	307.481,470
13:21:32	40,500	13.019.001,000	13.120.121,200	14:06:38	41,250	6.071.500,000	6.119.531,390	14:40:28	40,210	63.711.062,520	64.202.370,820
13:21:39	40,450	163.986.777,160	165.256.910,200	14:06:38	41,300	1.423.740,000	1.435.016,800	14:40:33	40,210	45.601.501,060	45.953.069,890
13:22:52	40,000	24.351.918,190	24.538.727,430	14:06:38	41,500	51.522.867,990	51.932.933,550	14:40:33	40,000	159.059.762,410	160.279.946,890
13:23:36	40,450	5.820.952,000	5.866.108,230	14:06:38	41,600	615.437,930	620.347,940	14:41:15	40,010	66.625.838,210	67.295.938,210
13:23:39	40,500	19.605.551,300	19.757.830,030	14:06:38	41,700	1.301.848,000	1.312.259,220	14:42:56	40,000	63.413.881,250	63.900.343,900
13:23:48	40,000	9.814.429,900	9.889.718,670	14:06:38	41,990	900.000,000	907.247,590	14:43:38	40,200	4.434.875,500	4.469.066,570
13:24:47	40,450	80.000.000,000	80.620.602,740	14:06:38	42,000	199.941.160,800	201.551.645,770	14:43:38	40,500	59.830.124,500	60.294.832,450
13:24:54	40,000	55.015.437,460	55.437.473,670	14:06:39	41,000	300.890,000	303.255,900	14:43:40	40,000	201.783,500	203.331,430
13:26:20	40,400	87.010.523,000	87.684.675,760	14:06:46	42,000	591.809,900	596.576,810	14:43:48	40,500	90.372.947,410	91.074.885,230
13:26:24	40,000	2.225.496,810	2.242.569,120	14:06:46	41,000	6.537.383,140	6.588.786,670	14:44:33	40,980	300.000,000	302.357,750
13:27:25	40,100	16.303,730	16.429,110	14:07:22	39,300	408.877,380	411.959,080	14:44:33	41,000	349.992,000	352.743,990
13:27:25	40,000	19.090.514,210	19.236.961,970	14:07:38	40,200	1.000.205,420	1.007.916,590	14:44:58	41,500	22.897.000,000	23.079.235,030
13:29:03	40,400	20.532.834,000	20.691.921,270	14:07:48	39,300	6.204.964,380	6.251.731,110	14:45:07	41,000	108.475.881,880	109.328.829,230
13:29:04	40,000	12.445.760,370	12.541.234,690	14:08:29	40,100	14.828.304,850	14.942.340,610	14:45:26	41,500	943.499,220	951.008,440
13:29:59	40,300	5.000.000,000	5.038.643,840	14:09:32	40,200	300.051,000	302.364,270	14:45:41	42,000	47.661.926,910	48.045.833,940
13:29:59	40,400	10.900.284,000	10.984.738,800	14:09:53	40,100	4.500.732,490	4.535.344,970	14:46:00	41,000	5.401.101,250	5.443.570,190
13:30:05	40,000	8.522.715,400	8.588.095,130	14:11:09	40,200	153.796,520	154.982,230	14:47:06	41,500	27.668,000	27.888,210
13:30:47	40,010	91.454.701,000	92.156.446,700	14:11:21	42,000	44.472.757,140	44.830.976,070	14:47:17	41,000	400.000,000	403.145,210
13:31:34	40,000	97.568.785,370	98.317.258,230	14:12:33	41,990	15.000,000	15.120,790	14:47:22	41,500	32.000,000	32.254,680
13:34:09	39,010	1.876.501,000	1.890.539,810	14:12:33	42,000	574.671.434,330	579.300.294,640	14:47:37	41,000	47.207,820	47.579,020
13:34:20	39,000	22.206.644,520	22.372.738,040	14:12:52	42,100	246.062.227,000	248.048.926,670	14:48:42	41,500	10.763.415,000	10.849.079,990
13:34:44	39,010	32.719,380	32.964,170	14:13:19	42,000	7.298.385,250	7.357.172,240	14:49:46	41,000	23.388.818,590	23.572.725,190
13:34:51	40,000	4.351.851,000	4.385.235,060	14:13:41	42,200	9.672.357,200	9.750.637,050	14:50:29	41,300	19.850,000	20.007,220
13:35:10	39,010	1.466.556,400	1.477.528,240	14:13:54	42,000	673.325,580	678.749,080	14:50:29	41,500	214.914.665,910	216.625.151,110
13:35:24	39,020	5.186.977,220	5.225.792,860	14:14:12	42,300	5.023.830,490	5.064.585,460	14:51:53	41,000	1.500.000,000	1.512.067,810
13:35:24	39,010	42.874.254,330	43.195.012,480	14:14:45	42,340	886.787,480	893.988,190	14:51:53	42,000	1.550.627,000	1.563.116,980
13:36:01	39,100	2.379.372,000	2.397.214,030	14:14:45	42,350	2.824.000,000	2.846.936,300	14:51:56	41,500	111.405.983,130	112.292.652,650
13:36:01	39,020	4.000.000,000	4.029.933,150	14:14:50	42,490	2.076.831,000					

15:26:33	40,990	57.699.710,340	58.153.293,290	16:14:00	39,500	13.183.100,000	13.282.966,500	11:24:57	38,100	340.000,000	343.903,950
15:27:57	41,000	51.387.532,060	51.791.592,930	16:14:15	38,800	167.685.388,240	168.933.151,290	12:08:15	39,010	4.028.636,470	4.075.998,880
15:28:04	40,990	102.087,580	102.890,100	16:14:21	39,500	349.566,310	352.214,390	12:24:46	39,100	68.248,850	69.053,060
15:28:08	41,000	361.450.399,420	364.292.488,870	16:15:19	40,990	90.523,460	91.235,070	12:56:28	41,800	2.238.000,000	2.266.192,670
15:28:46	40,500	59.087,540	59.546,480	16:15:20	39,500	30.020.634,770	30.248.051,360	12:57:09	39,100	2.885.000,000	2.895.428,450
15:28:47	40,990	520,470	524,560	16:16:47	40,000	72.536.000,000	73.092.440,550	12:57:35	41,800	3.903.000,000	3.952.167,110
15:28:47	41,000	499.999.479,530	503.930.982,280	16:16:53	39,500	744.134,110	749.771,180	12:59:48	39,100	3.323.496,000	3.362.658,620
15:28:54	40,500	357.319,000	360.094,340	16:17:25	40,000	54.773.108,000	55.193.285,260	13:01:43	39,200	195.211,670	197.517,840
15:28:59	41,000	11.846.041,580	11.939.187,160	16:17:57	40,970	11.605.976,540	11.697.167,720	13:23:22	39,500	2.363.723,270	2.391.861,290
15:29:13	40,750	2.695.668,370	2.716.135,200	16:17:57	40,980	10.423.405,000	10.505.324,400	14:19:34	39,200	15.174.343,950	15.353.912,630
15:29:19	41,000	42.908.212,000	43.245.599,860	16:18:19	41,500	52.602.205,000	53.020.860,900	14:42:05	39,210	3.024.209,560	3.059.945,770
15:29:22	40,750	2.535,760	2.555,580	16:18:42	42,000	126.568.413,460	127.587.896,010	15:05:00	39,500	350.000,000	354.166,440
15:29:26	40,990	5.945.159,840	5.991.895,310	16:20:45	41,000	52.462.724,080	52.875.239,200	15:31:43	39,210	1.313.831,900	1.329.357,070
15:29:30	40,750	901.265,000	908.308,440	16:23:13	36,510	2.200.000,000	2.215.404,220	15:38:12	39,500	6.486,530	6.563,750
15:29:39	40,990	1.228.819,000	1.238.478,860	16:23:17	36,500	1.593.436,160	1.604.590,210	15:42:28	40,900	343.055,000	347.280,970
15:29:39	41,000	5.783.118,670	5.828.591,410	16:26:36	37,050	80.313.781,830	80.884.449,750	15:46:48	39,500	1.900.000,000	1.922.617,810
15:29:44	40,990	1.609.522,000	1.622.174,610	16:29:40	37,110	72.878,550	73.397,230	16:05:42	37,900	58,670	59,340
15:29:44	41,000	1.465.714,860	1.477.239,800	16:29:40	07-Oct			16:24:52	36,060	1.008.886,000	1.019.849,960
15:29:55	40,990	3.180.859,260	3.205.864,300	11:00:08	36,000	10.000,000	10.098,630	PESOS	09-Oct		
15:30:29	41,000	398.816,040	401.951,940	11:01:20	38,000	4.122,740	4.165,660	11:03:18	38,000	773,100	782,760
15:30:49	40,990	1.200.000,000	1.209.433,320	11:01:34	39,000	2.255.976,010	2.280.080,960	11:05:29	41,000	2.307.105,000	2.338.203,500
15:30:50	41,000	364.528.052,090	367.394.341,160	11:03:54	38,000	16.106.019,980	16.273.699,100	11:05:55	38,000	8.379.285,880	8.483.969,550
15:31:21	40,990	2.705.325,000	2.726.591,820	11:18:33	39,000	100.151,480	101.221,590	11:25:51	38,100	380.066,490	384.827,210
15:31:21	41,000	2.350.918,500	2.369.403,800	11:18:34	38,020	409,140	413,400	11:45:09	43,000	369.075,000	374.292,610
15:31:25	40,750	46.028.130,870	46.387.843,870	11:23:10	38,100	1.800.487,240	1.819.281,370	11:51:19	38,500	4.029.152,050	4.080.151,180
15:31:25	40,500	783.777.408,170	789.865.103,930	11:27:00	39,000	603.202,960	609.648,140	11:59:34	40,000	21.940.588,370	22.229.122,120
15:32:26	41,000	130.821,050	131.849,700	11:30:30	39,100	27.200.000,000	27.491.375,330	12:50:23	41,000	208,030	210,830
15:32:55	40,500	5.112.622,230	5.152.332,590	11:33:10	39,000	1.503.213,240	1.519.274,970	12:50:23	38,900	83.430,970	84.497,970
15:34:41	40,300	104.319.180,260	105.125.438,900	11:35:07	39,100	2.792.227,620	2.822.138,880	12:50:30	38,600	214.134,000	216.851,450
15:34:42	40,000	63.970.454,000	64.461.186,250	11:36:27	39,000	7.938.197,800	8.023.016,900	12:52:49	41,000	100,000	101,350
15:34:42	39,750	51.358.200,000	51.749.718,330	11:40:19	38,220	2.678.388,260	2.706.434,290	12:52:49	38,510	1.633.900,000	1.654.586,520
15:34:42	39,550	234.000,000	235.774,870	11:49:10	38,500	3.509.976,550	3.546.999,600	12:52:49	38,500	2.101.000,000	2.127.593,480
15:34:42	39,310	332.190,000	334.649,350	11:51:36	38,700	234.000,000	236.481,040	12:55:11	41,000	100,000	101,350
15:34:42	39,010	14.218.404,550	14.324.777,690	11:52:11	38,500	516.397,410	521.844,340	12:55:11	38,510	4.594,490	4.652,660
15:34:42	38,850	5.545.601,000	5.586.919,530	11:52:25	38,700	1.692.869,600	1.710.818,660	12:55:56	41,000	100,000	101,350
15:34:42	38,800	62.384.340,000	62.848.547,860	11:53:32	38,500	415.011,040	419.388,550	12:55:56	38,510	30.790,750	31.180,590
15:34:42	38,770	10.672.756,000	10.752.111,600	11:53:32	38,250	1.891.408,060	1.911.228,990	12:56:36	41,000	100,000	101,350
15:34:42	38,100	80.391.863,230	80.979.274,460	11:55:29	38,550	500.000,000	505.280,820	12:56:36	38,900	10.057,000	10.185,620
15:35:11	40,300	1.193.109,000	1.202.330,260	11:58:32	40,000	438.297,000	443.100,260	13:00:32	41,000	100,000	101,350
15:35:41	40,000	5.254.301,650	5.294.608,630	12:02:08	39,200	896.590,810	906.219,950	13:00:32	38,900	999.900,000	1.012.687,760
15:37:23	40,900	111.229,230	112.101,690	12:06:13	40,900	4.857.942,500	4.912.378,070	13:00:57	41,400	982.000,000	995.365,960
15:37:36	41,000	11.184.616,770	11.272.561,560	12:06:58	40,890	2.668.890,900	2.698.789,790	13:05:55	41,000	100,000	101,350
15:38:31	40,050	140.000,000	141.075,320	12:07:45	40,900	1.015.980,880	1.027.365,430	13:11:42	40,900	100,000	101,350
15:38:35	41,000	16.729.614,000	16.861.159,180	12:08:43	39,300	2.500.000,000	2.526.917,810	13:11:42	38,900	51.288,000	51.943,920
15:39:43	40,050	2.634.000,000	2.654.231,280	12:08:45	39,200	100.000,000	101.073,980	13:11:45	38,600	1.969.929,380	1.994.928,590
15:40:23	40,500	9.120.088,000	9.190.924,850	12:09:15	39,300	2.500.000,000	2.526.917,800	13:18:05	41,000	368.219,400	373.182,800
15:41:04	40,200	4.135.869,100	4.167.754,950	12:11:48	39,200	1.004.265,380	1.015.050,920	13:20:53	39,500	2.964.014,760	3.002.506,350
15:41:07	40,500	25.005.135,800	25.199.353,780	12:12:04	39,300	2.500.000,000	2.526.917,810	13:58:07	38,500	1.825.985,240	1.849.097,710
15:41:49	40,200	1.791.347,180	1.805.157,730	12:17:54	39,200	3.637.412,320	3.676.477,130	14:03:12	38,510	1.225,670	1.241,190
15:42:34	40,500	576.931.352,330	581.412.449,270	12:22:29	39,500	5.000,000	5.054,110	14:39:08	41,000	98.774,330	100.105,750
15:43:36	41,000	40.000.000,000	40.314.520,540	12:23:43	39,100	5.345.096,830	5.402.355,270	14:59:32	39,250	6.000,000	6.077,420
15:43:45	40,200	6.076.415,870	6.123.262,540	12:33:05	39,500	8.154.503,000	8.242.750,360	14:59:32	38,550	1.035.922,710	1.049.051,960
15:43:51	41,000	3.052.245,000	3.076.244,850	12:33:05	39,100	3.309.385,070	3.344.836,280	15:24:36	38,600	920.000,000	931.675,180
15:45:10	40,200	27.443.973,590	27.655.555,340	12:42:56	39,110	100.000,000	101.071,510	15:30:50	38,700	355.000,000	359.516,770
15:45:50	40,220	1.145.874,260	1.154.712,870	12:44:40	39,120	5.087.694,220	5.142.223,150	15:36:03	41,000	1.932.879,720	1.958.933,880
15:45:50	40,210	31.232.601,000	31.473.451,420	12:53:46	39,110	8.680.065,170	8.773.072,670	15:38:52	39,500	7.102.000,000	7.192.202,740
15:45:50	40,050	2.226.000,000	2.243.097,510	12:56:02	39,300	2.223,830	2.247,770	16:27:45	36,100	1.510.000,000	1.527.921,420
15:45:50	40,000	51.414.698,350	51.809.112,470	12:59:49	39,500	255.000,000	257.759,590	PESOS	10-Oct		
15:45:50	39,000	50.000.000,000	50.373.972,600	13:03:10	39,300	180.743,860	182.689,950	11:02:04	37,810	973.990,440	987.106,760
15:45:50	38,750	278.457.064,270	280.526.419,850	13:04:27	39,310	7.032.194,930	7.107.930,710	11:12:52	38,000	2.862.939,050	2.901.686,780
15:46:03	38,760	500.000,000	503.716,710	13:13:23	39,500	1.498.009,000	1.514.220,340	11:17:58	37,850	900,000	912,130
15:46:52	41,000	4.060.000,000	4.091.923,840	13:15:49	39,310	500.000,000	505.384,930	11:18:19	39,000	1.501.969,220	1.522.832,190
15:46:55	39,500	10.000,000	10.075,560	13:16:11	39,500	2.319.889,830	2.344.995,480	11:20:47	41,200	1.656.768,230	1.681.079,600
15:49:19	41,000	180.000.000,000	181.415.342,460	13:30:52	40,000	1.366.000,000	1.380.969,860	11:20:47	41,250	3.179.231,770	3.225.940,350
15:49:40	40,000	36.298.484,810	36.576.938,950	13:32:34	39,500	27.097.288,240	27.390.532,870	11:21:58	39,000	1.469.300,000	1.489.709,180
15:52:04	41,000	834.010,600	840.568,550	13:43:41	40,000	1.042.783,650	1.054.211,410	11:22:30	41,240	1.236.929,490	1.255.097,780
15:53:05	41,950	13.395.000,000	13.502.765,530	13:44:47	39,500	18.907.386,110	19.112.000,280	11:25:27	41,250	463.070,510	469.873,840
15:53:55	41,000	6.675.377,000	6.727.865,580	14:09:11	40,500	54.045,890	54.645,580	11:25:40	40,000	4.810.981,690	4.879.521,700
15:53:55	40,500	9.602.722,850	9.677.308,380	14:09:11	41,000	189.713,740	191.844,770	11:26:			

13:47:39	40,000	10.000,000	10.142,470	11:55:17	40,200	1.368,020	1.399,660	11:30:36	43,000	389.583,700	403.811,510
13:51:15	39,010	590.095,590	598.294,370	12:07:46	39,720	15.000.000,000	15.342.789,050	11:30:36	42,500	30.252.144,500	31.344.122,590
13:55:02	40,000	1.084.755,870	1.100.209,930	13:25:58	41,800	400.782,500	410.421,040	11:39:06	42,000	21.595.151,000	22.365.476,660
13:55:14	41,000	8.854.804,140	8.984.108,540	13:49:18	39,880	100,000	102,290	11:39:42	41,500	1.630.944,880	1.688.430,100
13:57:09	39,010	3.462.857,090	3.510.969,930	13:49:18	39,000	4.116.135,570	4.208.494,870	11:40:58	40,000	4.813.128,640	4.976.643,150
14:28:30	39,100	20.023.966,000	20.302.820,300	15:15:52	40,000	200.000,000	204.602,740	11:40:58	39,000	7.163.513,820	7.400.792,950
14:44:38	39,500	514.538,750	521.777,530	15:18:02	39,000	19.491.000,000	19.928.346,000	11:40:58	38,000	21.128.676,540	21.810.582,870
14:58:35	40,000	12.959.161,250	13.143.784,920	PESOS	21-Oct			11:41:28	41,000	153.947.462,820	159.308.208,720
15:04:16	39,100	2.070.729,740	2.099.566,780	11:43:18	38,000	72.034,960	73.834,850	11:48:33	42,000	98.898,400	102.426,230
15:15:30	40,000	3.220.000,000	3.265.873,970	15:13:50	40,000	280.000,000	287.364,380	11:48:56	43,000	1.986.315,600	2.058.856,930
15:20:08	39,100	2.966.512,710	3.007.824,440	16:02:33	38,200	1.181,470	1.211,150	11:50:25	41,200	3.400.000,000	3.518.972,050
15:33:49	40,000	741,750	752,320	PESOS	22-Oct			12:01:28	42,000	560.915,360	580.923,910
15:34:39	41,250	720,050	730,630	11:30:52	39,800	1.000,000	1.027,260	12:03:31	43,000	4.143.656,000	4.294.984,580
15:36:02	42,000	451.477,150	458.230,750	11:31:53	39,810	10.267,060	10.547,010	12:10:35	42,000	49.472.641,050	51.237.391,150
15:40:55	39,100	860.746,740	872.733,520	11:34:57	39,940	47,000	48,290	12:16:31	42,500	40.851.118,200	42.325.675,680
15:42:15	39,150	45,000	45,630	13:21:11	39,840	919,190	944,270	12:47:43	41,320	3.604.039,780	3.730.518,870
15:59:41	40,000	6.993.553,740	7.093.187,940	14:46:21	39,830	65.000,000	66.773,250	12:55:12	41,650	155.922,810	161.438,420
16:20:43	35,500	1.000.000,000	1.012.643,840	16:06:13	40,130	74.358,520	76.402,360	12:55:12	42,400	44.077,190	45.664,450
PESOS	14-Oct			16:10:05	39,700	33.899,000	34.820,770	13:09:38	42,000	8.275.000,000	8.570.179,460
11:16:29	40,000	42.260.540,530	43.047.860,180	16:14:34	39,800	35.322,590	36.285,490	13:09:44	41,320	23.245.020,080	24.060.773,820
12:36:55	38,900	819.088,290	833.928,370	PESOS	23-Oct			13:12:20	42,000	15.415.000,000	15.964.872,060
12:45:30	40,000	1.770.000,000	1.802.975,350	11:32:29	39,810	1.000,000	1.028,360	13:14:07	41,320	45.500,000	47.096,770
12:45:30	40,100	21.666,380	22.071,040	13:36:22	45,990	111.000,000	114.636,360	13:23:17	41,350	313.588,810	324.601,790
12:46:54	41,900	458.150,000	467.090,830	13:47:06	39,800	400.000,000	411.340,270	13:23:17	41,320	357.411,190	369.954,070
12:47:49	38,900	1.131.759,000	1.152.263,990	13:47:16	40,300	6.000,000	6.172,240	13:27:07	42,000	550.550,000	570.188,800
12:47:54	41,900	641.496,450	654.015,300	13:50:30	38,810	10.000,000	10.276,450	13:27:10	41,320	71.526.127,060	74.036.243,400
12:49:39	39,020	420,000	427,630	15:11:38	39,400	453.668,640	466.401,190	13:28:14	42,000	1.427.700,000	1.478.627,820
13:03:34	39,600	2.000.000,000	2.036.887,670	PESOS	24-Oct			13:32:33	41,320	1.500.000,000	1.552.640,550
13:03:34	38,800	80.000,000	81.445,700	11:26:51	39,700	313,510	322,720	13:35:18	42,000	2.225.664,000	2.305.056,180
13:05:49	39,990	50,000	50,930	11:33:09	39,720	1.000,000	1.029,380	13:36:21	41,320	33.116.498,710	34.278.679,130
13:05:49	39,000	2.123.821,550	2.162.399,460	11:47:21	42,500	10.999.600,000	11.345.409,340	13:43:45	41,250	50.000,000	51.751,710
13:13:18	39,990	100,000	101,860	13:29:23	42,000	64.109.968,500	66.101.768,610	13:50:11	41,500	300.000,000	310.57,400
13:13:18	39,000	3.999.900,000	4.072.555,720	14:29:34	41,900	12.634,000	13.025,580	13:50:11	42,300	16.504.100,000	17.097.026,750
13:21:41	39,100	146.014,600	148.673,670	14:30:20	40,100	3.289.882,910	3.387.470,740	13:50:31	41,250	92.856,000	96.109,140
13:22:12	41,700	800.329,680	815.873,620	14:32:21	40,600	80.342,000	82.754,900	13:58:08	42,700	204.888,600	212.319,040
13:32:46	39,100	1.543.328,260	1.571.433,740	14:32:45	40,100	7.503.449,000	7.726.023,920	14:09:20	42,000	17.775,000	17.891,220
13:52:14	40,900	79.000,000	80.504,900	14:35:18	41,900	2.500.000,000	2.577.486,300	14:09:20	42,690	5.000,000	5.181,290
13:52:21	40,950	806.626,000	822.010,460	14:35:18	42,000	7.500.266,000	7.733.287,960	14:09:20	42,700	27.893.946,130	28.905.541,100
13:52:21	41,000	13.448.720,000	13.705.535,270	14:35:30	40,100	361.416,000	372.136,680	14:09:20	42,800	100.000,000	103.635,070
13:53:24	41,800	3.792.304,690	3.866.135,150	14:40:46	40,110	1.000.000,000	1.029.670,410	14:09:20	43,000	787.315,450	816.068,640
13:53:46	42,000	2.600.000,000	2.650.860,280	14:41:14	41,900	2.500.000,000	2.577.486,300	14:10:16	41,250	2.229.936,580	2.308.060,730
13:54:49	41,800	96.314.695,310	98.189.797,300	14:41:14	42,000	2.501.213,000	2.578.921,920	14:17:01	42,000	52.257,650	54.121,740
14:03:06	41,000	2.943.854,000	3.000.069,510	15:00:20	40,620	1.900.000,000	1.957.090,580	14:19:16	41,250	69.742.246,760	72.185.613,820
14:03:06	40,900	67.500,000	68.785,830	15:19:51	42,000	56.503,150	58.258,620	15:04:01	41,500	1.000.000,000	1.035.246,580
14:03:15	39,100	91.858.275,330	93.531.102,610	PESOS	25-Oct			15:04:34	42,000	47.200,000	48.883,680
14:03:15	38,800	16.344.404,100	16.639.767,630	11:01:14	40,000	1.632.160,730	1.682.243,470	15:09:00	41,250	1.100.588,160	1.139.146,430
14:25:00	40,000	6.651.407,100	6.775.323,730	11:11:10	41,100	9.127.834,400	9.415.623,770	15:16:39	41,500	750.000,000	776.434,930
14:26:19	38,800	1.184.960,990	1.206.374,690	11:28:25	41,110	1.216.000,000	1.254.348,310	15:16:39	43,200	1.000.000,000	1.036.690,410
14:28:58	41,900	333.564,000	340.073,520	11:37:20	41,100	109.928,000	113.393,890	15:16:39	43,490	500.000,000	518.468,360
14:31:29	39,800	334.227,650	340.423,220	11:39:52	44,000	2.439.150,000	2.521.479,670	15:16:39	43,900	36.476.000,000	37.836.005,170
14:32:53	38,800	1.165.772,350	1.186.839,290	11:39:58	41,100	4.812.037,420	4.963.755,030	15:16:39	44,000	9.862.221,000	10.230.770,850
14:55:44	38,100	2.500.000,000	2.544.363,010	11:41:25	44,000	5.162.354,520	5.336.601,660	15:18:11	43,990	5.604.482,000	5.813.873,120
14:55:44	38,020	249.161,240	253.573,370	11:41:44	41,100	6.517.450,490	6.722.937,670	15:18:11	44,000	8.066.518,000	8.367.962,670
15:18:16	38,110	21.627,900	22.011,790	11:57:28	42,000	2.000.000,000	2.064.438,360	15:19:56	41,250	1.200.002,190	1.242.043,370
11:00:13	37,730	378.980,970	386.032,520	11:59:05	42,100	9.674.824,870	9.987.281,950	15:25:56	43,990	48.000.000,000	49.793.345,750
11:05:34	38,000	468.590,680	477.371,930	12:02:53	42,500	6.325.095,000	6.531.310,420	15:25:56	44,000	93.215.228,000	96.698.668,310
11:09:05	38,500	1.224.708,000	1.247.960,680	12:11:13	42,100	1.491.175,130	1.539.333,960	15:26:27	41,250	1.591.642,710	1.647.404,710
12:10:52	38,600	615.724,110	627.444,800	12:15:35	41,510	260,000	268,280	15:46:08	42,000	684.325,000	708.735,720
12:52:31	39,500	50.000,000	50.973,970	12:16:54	41,650	938.496,570	968.482,180	15:48:53	41,250	2.001.880,000	2.072.014,360
12:58:47	39,010	4.114,100	4.193,250	12:17:07	43,000	32.059.925,430	33.117.463,790	15:51:29	42,000	4.322.375,000	4.476.559,450
12:59:14	41,000	100,000	102,020	12:24:03	41,650	201.511,900	207.950,340	15:51:29	44,000	48.685.000,000	50.504.351,780
13:05:56	40,990	100,000	102,020	12:25:46	41,510	1.378.133,700	1.422.018,010	15:51:29	44,500	14.644.134,950	15.197.603,010
13:12:31	40,800	100,000	102,010	12:27:22	41,650	961.432,500	992.150,930	15:56:46	41,250	2.079.827,170	2.152.692,350
13:12:31	39,000	325.065,000	331.316,940	12:27:40	41,510	50.000,000	51.592,160	PESOS	29-Oct		
13:19:03	40,900	2.189.143,780	2.233.298,500	12:36:30	41,650	4.908.208,730	5.065.029,360	11:09:35	38,500	102.893,190	106.366,190
13:39:21	40,890	44,320	45,210	12:52:48	42,800	91.791,270	94.805,040	11:48:04	40,000	1.548.892,660	1.603.209,990
13:40:27	40,000	206.000,000	210.063,560	12:58:23	41,510	5.334.897,920	5.504.778,630	14:50:40	39,200	500.000,000	517.183,560
13:54:54	39,000	9.600.600,000	9.785.247,150	13:32:00	43,500	1.074.948,000	1.110.818,870	PESOS	30-Oct		
13:55:00	40,000	2.995.723,410	3.054.817,130	13:35:46	41,510	1.073.297,340	1.070.328,290	11:16:23	36,500	506.457,720	523.170,830
14:03:33	39,000	80.399.400,000	81.945.711,750	13:55:02	40,680	325.526,000	335.684,550	11:48:46	36,700	510.817,650	527.767,000
14:04:42	37,800	2.500.000,000	2.546.602,740	14:05:47	42,000	2.951.107,340	3.046.189,590	12:55:38	36,750		

### VENCIMIENTOS DE CAUCIÓN BURSÁTIL Y OPERACIONES DE PASE QUE OPERARÁN EL DIA 30/09/2024

BYMA S.A., ha informado en la fecha los siguientes Montos:

#### Vencimiento de Caucción y Pase Bursátil (Garantizado)\*

**En Pesos:** 2.555.612.236.094,65  
**En Dólares:** 143.526.990,01

### MONTOS TOTALES DE VENCIMIENTOS FUTUROS DE PASES Y CAUCION BURSÁTIL

BYMA S.A., ha informado en la fecha los siguientes Montos:

#### Vencimiento de Caucción y Pase Bursátil (Garantizado)\*

**En Pesos:** 2.803.346.693.410,29  
**En Dólares:** 258.661.332,20

\*Posiciones administradas, totales relevados a las 18:00 hs. del 27 de agosto de 2024.-

### INDICES SECTORIALES DE S&P BYMA DEL DIA DE LA FECHA

Indice	Denominación	Cierre/día	Cierre anterior	Var.%
SPBYCAP	S&P BYMA Construcción	30.910,150	31.673,600	-2,410
SPBYCDAP	S&P BYMA CEDEAR Index	20.466,690	20.365,700	0,500
SPBYIGAP	S&P BYMA Ingenius Index	18.240,170	18.395,160	-0,840
SPBYMAIG10	S&P BYMA Energía	56.916,300	57.405,360	-0,850
SPBYMAIG15	S&P BYMA Bs Intermedios	47.646,920	47.652,890	-0,010
SPBYMAIG20	S&P BYMA Ind y Bs de Cap	46.422,300	45.747,100	1,480
SPBYMAIG25	S&P BYMA Cons No Esencial	58.690,070	58.710,040	-0,030
SPBYMAIG30	S&P BYMA Consumo Masivo	56.636,100	56.347,740	0,510
SPBYMAIG40	S&P BYMA Serv Financieros	51.279,400	50.592,970	1,360
SPBYMAIG50	S&P BYMA Telecomunicación	26.902,360	26.926,800	-0,090
SPBYMAIG55	S&P BYMA Serv Públicos	48.836,460	48.390,870	0,920
SPBYMAIG60	S&P BYMA Bienes Raíces	58.983,780	56.776,910	3,890
SPBYUEAP	S&P BYMA Energía y Servicios Públicos	57.956,640	58.084,120	-0,220

### Préstamo de Títulos por vencimiento del día de la fecha

Especie	Plazo	Fecha	Tasa Promedio	Cantidad Operac.	Cantidad	Valor Títulos
AL41	3	30/09/24	4,000	1	1.978.719,000	1.090.632.615,300
CEPU	3	30/09/24	4,997	7	169.532,000	202.673.943,090
CO21D	3	30/09/24	3,000	1	300.000,000	184.275.426,580
COST	3	30/09/24	3,000	1	5,000	115.528,480
CRES	3	30/09/24	2,991	5	28.376,000	31.505.103,670
DISN	3	30/09/24	4,000	1	5,000	48.766,030
GD29	3	30/09/24	13,613	15	212.805,000	171.244.039,910
GD30	3	30/09/24	5,000	3	90.870,000	65.026.023,050
GGAL	3	30/09/24	3,000	16	238.092,000	1.262.198.750,380
HON	3	30/09/24	3,000	1	3,000	95.198,470
INTC	3	30/09/24	3,000	1	3,000	17.674,360
IRSA	3	30/09/24	4,000	1	9.913,000	14.031.506,580
MGC90	3	30/09/24	5,000	3	37.000,000	48.563.949,590
MRCAO	3	30/09/24	4,000	8	299.999,000	254.512.799,830
NU	3	30/09/24	3,000	1	3,000	25.566,300
PNDCO	3	30/09/24	6,000	2	21.000,000	28.363.980,830
PNXCO	3	30/09/24	4,000	2	17.000,000	22.870.816,700
QCOM	3	30/09/24	3,000	1	3,000	57.914,280
TGNO4	3	30/09/24	4,504	16	100.591,000	337.104.606,300
TGSU2	3	30/09/24	3,997	2	3.149,000	14.962.663,710
TLCMO	3	30/09/24	4,901	14	869.000,000	1.134.501.821,490
TSC30	3	30/09/24	5,000	5	618.000,000	807.439.688,210
YCAMO	3	30/09/24	5,000	3	303.000,000	365.507.546,880
YFPD	3	30/09/24	2,677	133	202.600,000	5.511.932.615,140

### Préstamo de Títulos por Especie del día de la fecha

Especie	Total Negociado	Valor Títulos	Cantidad Operac,
AL41	1.978.719,000	1.090.632.615,300	1
CEPU	169.532,000	202.673.943,090	7
CO21D	300.000,000	184.275.426,580	1
COST	5,000	115.528,480	1
CRES	28.376,000	31.505.103,670	5
DISN	5,000	48.766,030	1
GD29	212.805,000	171.244.039,910	15
GD30	90.870,000	65.026.023,050	3
GGAL	238.092,000	1.262.198.750,380	16
HON	3,000	95.198,470	1
INTC	3,000	17.674,360	1
IRSA	9.913,000	14.031.506,580	1
MGC90	37.000,000	48.563.949,590	3
MRCAO	299.999,000	254.512.799,830	8
NU	3,000	25.566,300	1
PNDCO	21.000,000	28.363.980,830	2
PNXCO	17.000,000	22.870.816,700	2
QCOM	3,000	57.914,280	1
TGNO4	100.591,000	337.104.606,300	16
TGSU2	3.149,000	14.962.663,710	2
TLCMO	869.000,000	1.134.501.821,490	14
TSC30	618.000,000	807.439.688,210	5
YCAMO	303.000,000	365.507.546,880	3
YFPD	202.600,000	5.511.932.615,140	133

### SOCIEDADES QUE EN LA FECHA COTIZARON SUS ACCIONES Y SE ENCUENTRAN EN NEGOCIACION CON ADVERTENCIAS ESPECIALES

Sociedad	Motivo
PATR	(A.E.)RL-Art.39-Inc.b), Nro. 3
ROSE	(A.E.)RL-Art.39-Inc.b), Nro. 3, Nro. 5
URBA	(A.E.)RL-Art.39-Inc.d), Nro. 3, Nro. 1-d)
POLL	(A.E.)RL-Art.39-Inc.d), Nro. 3, Nro. 1-d)

### TRIBUNAL DE ARBITRAJE GENERAL

#### HORARIO DE ATENCION AL PUBLICO

Lunes a Viernes de 13:00 hs. a 18:00 hs.



11:33:31	17.778	68.217,188	13:34:35	19.264	68.862,60	15:44:28	3.533.568	69.561,40	11:14:21	1.987.586	57,00	15:51:17	350.000	57,143
11:36:21	159.292	68.647,50	13:34:38	5.463	68.405.941	15:46:28	12.657	68.623.762	11:15:57	254.293	58.986	15:56:55	17.520	56,926
11:37:23	106.382	69.202,80	13:35:33	3.472	68.600,00	15:47:09	17.700	67.909.605	11:16:01	254.293	58,00	15:59:14	2.678.571	56,00
11:39:23	517.241	70.412,00	13:36:19	17.645	69.708,00	15:47:29	292.982	69.540,00	11:17:34	353.982	56,50	15:59:59	35.242	56,75
11:43:26	171.541	69.999.915	13:38:03	115.248	67.990,20	15:47:30	292.982	69.768,00	11:22:52	1.584.952	56,90	16:07:36	71.429	56,00
11:46:17	175.438	69.768,00	13:38:53	4.345.497	69.500,00	15:48:18	56.239	69.987,00	11:26:24	983.126	56,40	16:09:05	39.931	57,50
11:50:26	8.556	67.248,72	13:38:54	115.248	67.990,20	15:48:31	261.000	68.677.845	11:34:31	17.778	56,25	16:09:12	26.316	57,00
11:50:37	9.249	69.210,00	13:43:02	267.857	68.432,00	15:50:27	50.036	69.250,00	11:37:19	106.382	56,40	16:14:20	3.373.142	56,499
11:51:17	9.249	69.739,15	13:43:04	82.936	68.453.448	15:50:28	50.036	69.950,00	11:55:30	214.439	56,35	16:14:21	3.373.142	56,14
11:53:11	18.360	68.661,15	13:43:06	178.571	68.162.304	15:54:57	70.984	70.437,50	11:57:12	122.727	56,40	16:18:06	1.693.652	58,00
11:53:38	18.360	69.190,00	13:43:40	714.286	68.824,00	15:56:53	3.582	69.280,00	11:57:44	5.325	56,338	16:21:49	158.982	56,62
11:57:16	122.727	69.259.415	13:45:53	1.356.080	69.208,65	15:57:18	3.582	69.800.775	11:59:48	9.700	56,70	16:21:53	81.272	56,60
11:57:24	2.631	69.212.568	13:46:10	1.342.313	69.437,25	15:57:59	341.994	70.322,50	12:02:58	1.061.946	56,50	16:27:05	110.126	56,447
11:58:04	163.297	69.200,00	13:47:07	228.555	68.600.225	15:59:57	17.621	69.235,00	12:08:00	281.196	56,90	16:37:34	176.772	56,57
11:58:33	5.325	68.619,17	13:48:01	1.512	69.075.997	16:00:07	100.781	69.232,65	12:09:02	35.334	56,60	16:39:20	59.791	56,447
11:58:38	133.286	69.760,00	13:48:26	1.512	69.120,00	16:00:26	113.043	69.287,50	12:11:30	26.737	56,10	16:46:48	101.142	57,00
11:58:39	133.286	69.024,50	13:49:13	24.471	68.766,42	16:00:32	14.253	70.150,00	12:12:49	651.408	55,806		P.Cierre	56,677
11:58:42	53.474	69.130,00	13:49:15	10.484	68.962,15	16:00:35	17.621	68.667,50	12:16:10	70.175	56,604		94.393.264	56,609
11:58:43	53.474	69.024,50	13:49:17	17.473	68.554.455	16:00:40	14.368	69.599,109	12:16:30	551.209	56,24			
12:00:17	9.700	67.200,00	13:49:26	81.604	68.207,70	16:00:50	100.781	69.060,00	12:20:22	38.480	57,17			
12:06:17	344.828	70.412,00	13:52:47	108.297	70.023,96	16:01:08	113.043	68.942,50	12:21:03	52.520	57,12			
12:06:38	8.778	68.921,60	13:53:34	14.637	68.325,93	16:01:14	14.253	69.575,00	12:22:17	7.841	56,23	12:40:44	1.637.442	57,00
12:07:58	10.257	69.972,00	13:54:48	53.088	68.716,16	16:01:17	526.316	69.882,00	12:22:36	176.991	56,50	12:40:44	76.782	57,20
12:08:22	170.707	70.500,00	13:55:57	1.356.080	69.208,65	16:02:03	12.977	69.351,62	12:25:17	1.330.965	56,35	12:58:54	227.470	57,15
12:08:23	170.707	70.471,80	13:56:31	157.122	68.514.851	16:06:32	7.110	70.320,00	12:46:13	88.700	56,37	13:46:04	88.998	57,00
12:08:28	10.257	68.598,00	13:57:30	1.342.313	69.437,25	16:06:34	295.331	69.572,80	12:46:32	35.536	56,28	14:57:07	100.000	56,27
12:09:03	35.334	68.640,39	14:00:30	1.342.313	69.576,125	16:08:16	2.821	70.886,00	12:51:44	1.339.286	56,00	15:13:55	309.400	56,605
12:11:31	26.737	68.098,52	14:00:47	9.730	69.427,66	16:08:58	2.817	70.840,00	12:54:23	269.245	57,568	15:15:46	17.286	57,40
12:11:52	42.257	71.456,00	14:00:41	9.730	69.220,00	16:09:24	7.044	70.897,50	12:54:37	356.463	56,107	15:54:49	977.777	57,094
12:12:58	220.083	69.301,12	14:03:25	17.700	68.022.388	16:09:25	1.515	69.287,50	12:56:30	730.670	56,30	15:59:20	265.710	58,638
12:16:29	11.559	69.209,75	14:03:47	447.974	69.230,00	16:09:52	269.174	70.380,00	13:09:42	241.379	58,00	15:59:49	3.094.406	57,202
12:16:30	551.209	68.781,52	14:04:20	460.076	69.438,50	16:10:21	13.475	70.495,00	13:12:31	443.655	56,35	16:10:07	1.743.345	57,361
12:17:10	17.411	67.198,95	14:04:50	460.076	70.060.032	16:12:26	261.000	69.424.968	13:12:33	142.475	56,28	16:22:51	695.652	57,50
12:18:24	3.076.042	69.895,00	14:07:23	17.699	68.647,50	16:12:34	286.988	69.689,16	13:12:40	216.482	56,30	16:34:33	690.932	57,40
12:20:46	38.480	68.877,312	14:07:28	260.969	69.079,03	16:15:51	3.000	68.449,10	13:12:42	17.765	56,29	16:37:43	347.826	57,50
12:21:20	282.809	69.356.468	14:08:02	7.312.000	69.017.018	16:19:18	73.940	70.327,29	13:12:44	8.879	56,31		P.Cierre	57,45
12:21:40	180.511	68.814,36	14:08:16	5.633.000	69.022,692	16:21:24	569.714	69.773.228	13:12:46	116.204	56,28		10.273.026	57,237
12:22:13	77.970	68.655,21	14:09:17	174.064	69.227,25	16:21:54	81.272	68.856.028	13:13:58	442.478	56,50			
12:22:19	7.841	68.103.558	14:14:46	517.096	69.100,00	16:23:37	576.100	69.432,39	13:14:43	1.453.481	57,00		Inm.	c/a: 57,475
12:22:41	1.538.021	69.895,00	14:16:18	811.657	69.038,35	16:24:27	85.000	70.554.363	13:21:04	12.389	56,50	11:01:22	121.733	58,047
12:23:31	282.809	69.750,00	14:16:30	378.052	69.141,45	16:30:03	976.577	69.140,00	13:21:07	350.877	56,13	11:01:36	98.431	58,00
12:24:01	1.085.917	69.895,00	14:16:47	17.223	69.625,36	16:34:00	25.835	69.773.71	13:21:08	350.877	56,213	11:01:42	9.613	58,25
12:24:09	200.873	68.585.624	14:16:52	102.191	68.526,00	16:36:42	23.275	71.226.638	13:21:10	283.185	56,50	11:01:45	199.271	57,70
12:24:10	452.104	69.895,00	14:17:04	141.304	69.372,00	16:37:39	26.319	70.100,16	13:24:44	88.731	56,35	11:01:48	28.186	57,85
12:24:28	176.991	69.495,00	14:17:20	10.815	68.515,20	16:41:48	127.482	69.202,80	13:27:56	116.000	56,625	11:02:05	9.613	58,25
12:24:29	282.809	70.489.688	14:17:23	20.529	68.916,05	16:41:49	127.482	69.146,40	13:28:45	205.357	56,00	11:02:10	199.271	57,70
12:24:34	17.543	70.110,00	14:17:34	122.141	68.688,62	16:41:50	482.327	69.372,00	13:33:14	886.352	56,411	11:02:13	28.186	57,85
12:24:37	887.310	69.479,55	14:17:45	133.060	68.478,60	16:41:51	482.327	69.202,80	13:34:36	5.463	56,36	11:03:19	5.715	57,80
12:24:43	31.328	70.224,00	14:17:49	131.842	68.661,60	16:41:52	17.228	69.654,00	13:36:47	230.496	56,40	11:03:21	9.851	57,802
12:24:54	8.771	70.167,00	14:17:52	26.792	68.404,50	16:41:53	17.228	69.315,60	13:43:01	1.684.370	56,00	11:03:54	1.051.105	57,202
12:25:08	350.877	69.255,00	14:17:54	13.585.000	71.000,00	16:41:54	10.336	69.718,86	13:47:27	622.222	56,25	11:03:55	1.430.592	57,343
12:25:14	57.642	69.597,00	14:17:59	8.437	68.864,40	16:41:55	10.336	69.372,00	13:48:55	81.604	56,37	11:04:40	283.342	58,00
12:25:41	350.877	69.255,00	14:19:17	52.631	68.807,00	16:41:56	23.801	70.105,20	13:53:35	14.637	56,40	11:05:23	2.820.348	57,70
12:27:12	3.539.823	69.495,00	14:19:29	122.377	69.040,40	16:41:57	23.801	69.541,20	13:54:47	53.088	56,51	11:06:39	10.004	57,83
12:28:11	3.539.823	69.608,00	14:19:35	156.105	68.995,26	16:41:58	23.821	70.105,20	13:55:58	7.130.124	56,10	11:08:21	508.883	57,97
12:28:34	886.524	69.417,00	14:19:39	28.859	69.300.451	16:41:59	23.821	69.541,20	14:02:43	17.700	56,497	11:08:31	93.774	58,20
12:31:32	227.870	69.090,00	14:20:08	122.377	67.496,00	16:42:00	24.982	70.048,80	14:02:59	4.000.000	56,138	11:08:34	687.167	58,21
12:31:33	443.655	69.479,55	14:20:14	156.105	68.365,95	16:42:01	24.982	69.484,80	14:03:43	447.974	56,66	11:08:48	15.543	57,487
12:31:33	227.870	67.708,20	14:25:05	14.397	69.484,00	16:42:02	14.226	70.292,04	14:04:49	17.500	57,143	11:09:01	9.851	57,802
12:31:42	886.524	69.484,00	14:29:01	4.266	70.320,00	16:42:03</								

Table with multiple columns containing numerical data, likely representing market prices or exchange rates. Includes various codes (e.g., AL35, BAJ25, BPD7) and time-based entries.

13:39:39	59.600	104.026,846	13:48:36	6.000.000	35.300,00	11:14:18	Inm. c/a: 71.108,437	14:42:38	72.831	71.398,00	16:30:49	116.897	58,00
13:54:36	3.100.000	104.900,00	13:49:22	10.752.378	35.000,00	11:14:18	485.610	14:44:34	170.940	71.838,00	16:30:53	45.983	58,50
13:57:39	58.900	103.989,813	14:02:26	6.000.000	35.300,00	11:42:27	1.729.206	14:46:57	277.404	71.738,10		P. Cierre	58,141
14:15:53	118.300	103.100,00	14:06:30	93.500	36.002,832	11:59:03	172.445	14:46:58	277.404	72.096,79		70.182.437	58,134
14:54:42	51.520	104.900,00	14:10:55	2.893.000	35.500,00	11:59:05	172.445	14:47:23	1.518.930	72.000,00			
14:59:16	285.000	104.600,00	14:26:06	15.000.000	34.000,00	12:01:37	300.000	14:47:56	279.310	71.340,00		■ GD30D	
14:59:17	285.000	105.227,60	14:45:50	2.845.000	33.996,485	12:02:20	300.000	14:56:46	5.128	70.785,00		24hs.	c/a: 58,925
15:04:50	2.300.000	104.700,00	14:46:25	137.100	34.021,532	12:03:49	345.901	14:56:47	5.128	71.779,50	15:10:22	600.000	58,969
15:20:56	20.000	104.900,00	15:08:57	27.350	35.390,157	12:11:22	7.558	15:04:19	16.471	71.578,50	15:11:16	684.931	59,13
15:35:31	9.100	104.945,055	15:26:53	2.742.500	35.500,00	12:12:05	7.558	15:04:20	16.471	71.400,00	16:10:19	1.694.915	59,00
15:44:39	63.300	104.900,00	16:02:05	842.857	35.000,00	12:14:38	21.883	15:07:08	1.016.949	71.213,00	16:12:31	300.562	59,122
	P. Cierre	104.905,663	16:33:50	28.944	34.548,80	12:27:45	2.216.085	15:07:10	10.267	71.248,826	16:19:19	329.391	59,19
	17.024.620	104.802,478		P. Cierre	34.548,80	12:28:08	3.086.547	15:07:38	1.258.430	71.411,40	16:20:11	329.391	59,20
				57.069.278	34.834,643	12:26:44	1.500.033	15:09:33	1.016.949	70.918,00	16:27:38	600.000	61,30
						12:26:44	1.500.033	15:09:39	1.793.310	71.166,00	16:43:13	759.237	59,27
						12:27:32	31.356	15:11:27	179.310	72.500,00		P. Cierre	59,702
						12:27:39	17.000	15:14:18	336.134	71.400,00		5.298.427	59,344
						12:27:40	17.000	15:18:39	1.600.000	72.200,00			
						12:27:45	7.679	15:19:51	9.132	69.473,25		Inm.	c/a: 59,028
						12:27:56	7.679	15:22:43	180.000	71.075,00	11:00:22	123.836	59,20
						12:29:44	864.603	15:33:29	11.700	70.655,00	11:01:00	69.237	59,00
						12:30:43	864.603	15:35:26	1.694.915	71.390,00	11:01:01	92.048	58,00
						12:30:43	11.186	15:38:24	11.700	71.010,00	11:01:31	163.934	61,305
						12:31:13	25.255	15:39:10	19.030	71.039,517	11:01:30	6.780	59,00
						12:35:49	3.823	15:40:16	422.511	71.299,85	11:04:47	4.177	59,555
						12:41:25	44.028	15:45:00	250.634	71.500,00	11:06:03	16.739	59,00
						12:41:26	3.823	15:46:57	338.347	71.228,75	11:07:17	123.836	59,20
						12:41:32	34.812	15:47:20	18.600	70.483,00	11:07:21	1.389	62,00
						12:43:33	34.812	15:48:05	18.600	71.160,00	11:29:42	255.537	59,11
						12:43:35	5.172	15:52:04	489.675	71.130,88	11:29:44	127.768	59,228
						12:43:36	5.172	15:53:22	1.010.648	71.130,90	11:36:50	85.499	59,211
						12:43:40	65.517	15:54:29	489.675	71.159,815	12:10:13	15.572	59,40
						12:43:41	65.517	15:56:12	172.568	71.212,32	12:26:01	39.035	59,00
						12:43:46	94.827	15:57:33	338.347	71.110,533	12:27:40	7.679	59,059
						12:43:47	94.827	16:00:51	1.010.648	71.130,90	12:32:03	11.186	59,002
						12:43:50	23.389	16:04:28	20.807	72.092,469	12:43:52	351.863	59,00
						12:43:51	23.389	16:04:36	59.182	72.032,037	12:56:31	523.610	58,911
						12:43:56	49.152	16:05:29	33.007	72.092,586	12:56:49	598.802	58,45
						12:43:57	49.152	16:05:46	1.733	72.158,107	12:58:41	45.714	59,204
						12:43:59	67.796	16:20:37	25.866	71.444,40	12:59:29	27.552	58,911
						12:44:01	34.482	16:20:58	5.192	70.000,00	13:05:13	345.423	58,711
						12:44:02	34.482	16:23:34	700.000	70.950,00	13:06:22	2.542	59,00
						12:44:12	56.552	16:30:33	475.310	71.500,00	13:06:31	345.423	58,711
						12:48:16	4.068	16:30:46	1.098.435	72.648,795	13:10:26	342.712	59,175
						12:49:44	105.763	16:30:47	834.211	71.648,497	13:24:42	69.097	58,643
						12:51:36	258.621	16:30:52	64.979	71.268,862	13:26:27	3.404	58,76
						12:52:04	17.628	16:30:54	45.983	71.487,00	13:41:02	1.531.915	58,75
						12:52:06	17.628	16:30:56	50.143	70.797,86	13:44:03	417.798	58,348
						12:52:42	101.695	16:31:36	469.025	71.500,00	13:46:29	510.465	58,77
						12:53:46	258.621	16:34:31	32.290	71.250,00	13:48:04	507.701	59,09
						12:55:23	87.614	17:05,288	P. Cierre	71.932,149	13:48:05	3.485	59,03
						12:56:04	51.458	17:08,967	132.684.162	71.167,099	13:48:10	320.445	58,348
						12:57:39	598.802	17:07,520			13:52:59	16.949	59,00
						12:58:16	19.326	17:07,520			13:54:49	51.724	58,00
						13:03:22	110.869	17:15,000			14:02:06	19.903	58,501
						13:04:17	34.929	17:17,000	■ GD30C	24hs. c/a: 58,249	14:12:06	344.828	58,00
						13:05:47	1.028.849	17:19,000	684.931	58.400	14:25:44	487.288	59,00
						13:07:03	535.940	17:22,000	3.448.276	58.000	14:36:05	60.000	58,68
						13:07:29	2.542	17:23,000	300.562	58.191	14:36:05	60.000	58,68
						13:09:42	70.784	17:25,000	600.000	58.242	14:36:05	1.694.915	59,00
						13:12:30	1.729.206	17:27,000	P. Cierre	58.242	14:48:12	172.563	58,877
						13:19:48	851.644	17:21,300	5.033.769	58.095	14:55:32	172.563	58,819
						13:22:39	35.000.000	17:10,000			15:06:28	344.828	58,928
						13:23:28	7.228.790	17:00,000	Inm.	c/a: 58.301	15:06:59	1.016.949	59,00
						13:23:44	700.000	17:15,000	21.369	58.67	15:07:59	344.828	58,87
						13:23:45	2.267.695	17:10,000	1.097.770	58.300	15:09:00	1.016.949	59,00
						13:24:25	700.000	17:15,000	19.194	59.158	15:17:39	9.132	57,75
						13:25:23	8.163.812	17:10,000	26.525	58.047	15:22:31	336.134	59,50
						13:25:37	3.404	17:10,000	486.206	58.000	15:36:56	1.694.915	59,00
						13:27:06	8.163.812	17:07,000	18.867.924	58.300	15:40:28	422.511	59,17
						13:30:05	129.648	17:09,000	3.872.430	58.500	15:47:28	676.694	59,111
						13:30:22	1.395.576	17:15,000	85.499	58.488	16:00:21	343.938	59,08
						13:31:20	1.439.300	17:10,000	1.729.206	57.83	16:17:19	393.443	58,935
						13:32:18	1.439.300	17:09,000	172.445	57.99	16:30:48	8.547	58,50
						13:32:24	606.893	17:00,000	345.901	57.70	16:30:51	64.979	59,25
						13:35:17	7.033	17:08,000	4.432.170	57.82	16:30:55	50.143	59,50
						13:37:18	299.401	17:08,000	493.431	58.900		P. Cierre	59,30
						13:38:56	299.401	17:27,000	70.784	58.300		16.836.926	58,926
						13:41:06	6.095.372	17:16,000	70.784	58.300			
						13:41:08	1.531.915	17:07,000	690.846	57.900			
						13:42:21	6.095.372	17:28,000	3.896.434	58.300	11:47:19	31.998	59,961,49
						13:43:47	1.028.849	17:19,000	3.896.434	58.300	12:18:01	29.425	60.000,648

Table with multiple columns containing numerical data, likely representing financial or statistical information. It includes various sub-sections like GD38C, GD38D, GD41, GD46C, GD46D, GD35D, GD41C, NDT11, and NDT25, each with associated values and codes.

14:18:29	3.556.511.000 P.Cierre 3.556.511.000	109,359 109,359 109,359	11:50:01 12:23:25 12:50:55	400.000.000 219.199.310 328.000.000	116,381 116,15 116,152		P.Cierre 1.996.858.562	101,80 101,675		11:33:58 12:23:08 12:23:30	1.074.000.000 13.691.885 102.720.450	105,817 106,26 106,60
	Inm. c/a: 107,60		13:16:04 13:17:22 13:17:35	87.000.000 861.920.358 43.000.000	116,10 116,02 116,10		■ S14M5	24hs. c/a: 101,65	11:49:05 12:46:02	1.600.000.000 104.506.329	102,837 101,797	1.600.000.000 1.600.000.000
14:13:50	3.556.511.000 P.Cierre 3.556.511.000	109,00 109,00 109,00	13:23:38 13:24:17 13:34:42	37.951.983 1.487.460.179 126.543.000	114,365 116,15 116,08		11:36:04 11:44:01 12:15:56	1.070.726.915 17.567.966 1.400.000.000	101,80 101,89 102,93	316.455.696 23.764.823 120.331.000	101,306 101,665 102,45	1.600.000.000 1.600.000.000 250.000.000
	■ PMM29		13:43:42 13:43:56 13:47:59	106.000.000 57.584.599 950.000.000	116,08 115,412 116,074		14:19:45 14:54:51 14:55:03	17.116.150 100.000.000 100.000.000	102,60 102,063 102,05	9.785.167 17.116.150 423.702.252	102,60 102,10 101,735	5.600.000 1.163.000.000 35.688.000.000
13:21:01	389.000 25.000	78.356,767 80.400,00	13:59:17 14:01:46	650.000.000 380.000.000	115,90 115,82		15:11:31 15:11:32	48.410.757 48.410.757	103,273 102,25	500.000.000 100.000.000	101,766 101,753	94.428.706 5.000.000.000
16:51:00	P.Cierre 414.000	80.400,00 78.480,151	14:19:56 14:22:22 14:24:30	841.954.129 157.894.737 10.000.000.000	116,15 115,33 115,846		15:29:42 16:04:47 16:50:41	140.350.876 361.951.219 245.000.000	102,60 102,50 102,209	117.832.331 9.001.440 82.092.592	101,665 102,60 101,94	17.535.800.000 48.040.574.545 122.607.988
	Inm. c/a: 77,500,00		14:31:10 14:35:56 14:46:49	157.894.737 765.500.000 947.051.226	115,33 115,95 116,15		16:52:03	400.000.000	102,35 102,093 102,161	536.062.378 235.294.118 400.000.000	102,60 102,765 101,732	200.000.000 5.000.000.000 98.311.421
13:20:55	389.000 P.Cierre 389.000	78.100,00 78.100,00 78.100,00	14:48:22 15:01:51 15:08:56	11.430.000.000 7.000.000.000 360.000.000	115,804 115,804 116,10		12:15:45	1.400.000.000	102,00 101,75	4.755.944.276	102,304	5.000.000.000
	■ PUL26		15:09:57 15:11:08 15:15:36	3.773.509.859 249.469.650 6.000.000.000	115,948 116,15 115,933		12:15:45 13:26:01 13:48:08	1.400.000.000 22.826.981 200.000.000	102,00 101,75 102,20			5.000.000.000
16:12:59	150.000 P.Cierre 150.000	76.171,368 76.171,368 76.171,368	15:18:16 15:18:57 15:21:45	600.000.000 862.440.707 10.000.000.000	116,00 115,95 115,90		13:26:01 13:57:37 14:54:50	22.826.981 24.461.840 200.000.000	101,695 102,20 101,695	859.979.115 1.600.000.000 119.161.329	101,40 102,50 101,792	5.000.000.000 488.000.000 5.055.000.000
	Inm. c/a: 75,537,047		15:21:45 15:21:49 15:29:34	10.000.000.000 109.235.010 2.000.000.000	115,90 116,08 115,95		15:03:40	8.357.520	101,75 101,697 101,933	49.757.692 1.538.970.356 43.350.444	101,088 101,665 101,80	1.700.000.000 3.825.000 139.628.859.995
16:12:28	150.000 P.Cierre 150.000	75.900,00 75.900,00 75.900,00	15:29:34 15:29:34 15:30:00	109.235.010 94.705.122 109.235.010	116,08 115,95 115,85		■ S14Q4	24hs. c/a: 128,82	14:47:00 14:54:52	200.000.000 217.832.331	101,399 101,399	5.000.000.000 5.000.000.000
	■ S11N4		15:30:00 15:30:00 15:30:22	94.705.122 109.235.010 2.000.000.000	115,95 115,96 116,10		12:23:24 13:05:27 13:24:25	24.114.020 4.206.985 5.269.579.921	129,80 128,815 129,810	11.903.628 35.829.024 35.714.286	101,65 101,649 100,548	1.074.000.000 6.400.000.000 250.000.000
12:12:43	1.027.643.887	103,90	15:31:10 15:41:50 15:49:40	160.000.000 2.300.000.000 315.789.474	116,10 116,03 114,855		13:24:25 13:26:46 13:44:47	5.269.579.921 2.494.086.021 175.000.000	129,810 129,583 129,70	628.571.428 746.090.546 660.806.820	101,64 103,068 102,228	4.989.607.617 1.895.752.566 581.395.349
13:37:54	15.000.000	103,85	16:21:13 16:26:36 16:27:19	500.000.000 9.000.000.000 1.000.000.000	115,96 116,46 116,41		13:26:46 13:44:47 13:46:40	2.494.086.021 175.000.000 540.000.000	129,583 129,70 129,925	628.571.428 746.090.546 660.806.820	101,64 103,068 102,228	4.989.607.617 1.895.752.566 581.395.349
13:47:16	1.150.000.000	104,056	16:27:19 16:27:44 16:27:45	1.000.000.000 9.000.000.000 2.000.000.000	116,41 116,05 116,51		13:47:45 13:58:33 14:01:47	175.000.000 200.000.000 1.000.000.000	129,75 129,73 129,745	660.806.820 P.Cierre 7.247.966.999	102,228 101,968	581.395.349 5.000.000.000 581.395.349
14:19:53	671.328.579	104,00	16:28:22 16:28:40 16:29:50	1.000.000.000 2.000.000.000 9.000.000.000	116,41 116,51 116,05		14:16:46 14:17:03 14:19:44	200.000.000 3.000.000 2.242.351.402	129,77 129,74 129,80			13.691.885 102.720.450 1.600.000.000
15:03:35	128.939.388	103,89	16:32:43 16:33:59 16:39:08	137.576.540 9.000.000.000 1.000.000.000	116,322 116,46 115,95		14:33:00 14:35:06 14:46:55	1.000.000.000 200.000.000 136.757.318	129,75 129,77 129,80	1.903.898.970 1.903.898.970 1.000.000.000	101,832 101,829 102,55	1.074.000.000 6.400.000.000 250.000.000
15:09:00	400.000.000	103,70	16:40:34 16:48:13 16:55:01	1.000.000.000 52.052.548 760.000.000	116,46 116,05 115,83		14:46:55 15:18:28 15:19:44	1.000.000.000 1.074.809.285 84.791.490	129,77 129,75 129,73	1.453.990 1.453.990	102,40 103,011	1.895.752.566 581.395.349 35.688.000.000
15:10:02	479.800.403	104,21	16:55:01 16:58:41 11:02:23	760.000.000 857.041.997 21.607.606	115,83 115,25 115,70		15:19:45 15:19:45 15:29:28	5.000.000.000 200.000.000 1.089.368.258	129,71 129,74 129,80	1.453.990 1.453.990	102,40 103,011 102,561	5.000.000.000 581.395.349 5.000.000.000
15:27:46	15.000.000	103,881	11:16:43 11:43:59 11:56:31	6.803.896.323 10.000.000 400.000.000	115,50 115,28 116,00		15:29:44 15:30:19 15:34:39	1.089.368.258 200.000.000 85.000.000	129,74 129,75 129,715	1.453.990 1.453.990	102,40 103,011 102,561	5.000.000.000 581.395.349 1.162.790.699
15:29:49	121.153.845	104,00	11:56:31 12:50:54 13:23:36	400.000.000 328.000.000 37.951.983	116,00 115,80 115,80		15:34:39 15:50:46 15:53:23	85.000.000 500.000.000 40.427.000	129,715 129,72 129,864	1.453.990 1.453.990	102,40 103,011 102,561	1.162.790.699 7.040.000.000 239.534.884
15:32:45	381.000.000	103,80	13:24:20 13:26:02 13:48:29	118.748.374 60.601.344 380.000.000	115,37 115,50 115,84		15:50:46 15:53:23 15:59:17	500.000.000 40.427.000 500.000.000	129,72 129,864 129,725	1.453.990 1.453.990	102,40 103,011 102,561	1.162.790.699 7.040.000.000 239.534.884
15:35:56	1.140.506.073	104,00	14:24:07 15:01:42 15:09:56	10.000.000.000 15.450.000 3.773.509.859	115,466 115,85 115,601		15:59:17 16:19:46 16:38:43	500.000.000 1.482.034.081 78.699.082	129,75 129,719 130,00	1.453.990 1.453.990	102,40 103,011 102,561	1.162.790.699 7.040.000.000 239.534.884
16:08:43	1.480.671.991	104,006	15:01:42 15:09:56 15:35:19	10.000.000.000 15.450.000 3.773.509.859	115,466 115,85 115,601		16:19:46 16:38:43 16:55:03	1.482.034.081 78.699.082 110.280.374	129,719 130,00 131,503	1.453.990 1.453.990	102,40 103,011 102,561	1.162.790.699 7.040.000.000 239.534.884
16:19:45	2.849.571.167	103,77	16:15:36 16:15:36 16:15:36	2.000.000.000 2.000.000.000 2.000.000.000	115,57 115,57 115,52		16:38:43 16:55:03 11:36:16	78.699.082 110.280.374 49.988.785	131,503 131,503 130,031	1.453.990 1.453.990	102,40 103,011 102,561	1.162.790.699 7.040.000.000 239.534.884
16:40:35	60.000.000	103,35	12:25:02 12:25:43 12:26:52	22.000.000 22.000.000 3.618.446.601	102,55 102,45 103,351		11:42:14 12:12:41 12:12:42	184.736.238 8.600.164 192.564.867	130,00 129,20 129,956	3.807.797.940 171.000.000 47.646.691	101,495 102,40 102,10	4.604.700.000 190.000.000 900.000.000
16:50:40	25.985.297	103,981	12:29:05 12:32:59 12:33:08	4.618.446.601 2.618.446.601 1.000.000.000	103,411 103,411 103,351		12:12:42 12:12:50 12:13:02	192.564.867 220.434.396 8.492.716	129,956 128,96 129,85	190.437.126 182.926.829	102,816 101,844	1.000.000.000 140.734.949 140.734.949
	P.Cierre 9.946.600.630	103,916	12:32:59 12:33:08 12:34:40	2.618.446.601 1.000.000.000 24.292.600	103,411 103,351 102,912		12:13:02 12:13:04 12:43:44	8.492.716 38.574.339 30.769.230	129,85 129,744 130,00	182.926.829 P.Cierre 5.604.627.864	101,844 101,721	140.734.949 8.269.577 17.518.412.960
13:36:48	500.000.000	103,60	12:34:40 12:35:17 16:02:36	24.292.600 420.000.000 1.000.000.000	102,912 103,52 103,49		12:43:44 12:43:45 12:48:27	30.769.230 30.769.230 27.810.280	130,00 129,28 130,754			600.000.000 2.000.000.000 2.000.000.000
15:35:17	420.000.000	103,52	12:48:29 12:50:54 13:23:36	380.000.000 10.000.000.000 37.951.983	115,84 115,466 115,85		12:48:27 13:21:02 13:21:03	27.810.280 69.257.540 69.257.540	129,28 130,754 129,30			2.000.000.000 2.000.000.000 2.000.000.000
16:02:36	1.000.000.000	103,49	13:23:36 13:24:20 13:26:02	37.951.983 118.748.374 60.601.344	115,80 115,37 115,50		13:21:03 13:24:23 13:24:55	69.257.540 37.383.177 158.205.971	129,30 130,005 129,214			2.000.000.000 2.000.000.000 2.000.000.000
16:23:12	96.149.223	104,005	13:26:02 13:48:29 14:24:07	60.601.344 380.000.000 10.000.000.000	115,50 115,84 115,466		13:24:55 13:25:30 13:40:43	158.205.971 2.494.086.021 500.000.000	129,214 129,155 129,28			2.000.000.000 2.000.000.000 2.000.000.000
16:26:16	96.149.223	103,853	14:24:07 15:01:42 15:09:56	10.000.000.000 15.450.000 3.773.509.859	115,466 115,85 115,601		13:40:43 14:14:09 14:19:41	500.000.000 104.389.589 446.450.000	129,28 129,684 130,25			2.000.000.000 2.000.000.000 2.000.000.000
	P.Cierre 2.112.149.223	103,555	15:01:42 15:09:56 15:35:19	10.000.000.000 15.450.000 3								

Table with multiple columns containing numerical data, likely representing exchange rates or market values. Includes various codes (e.g., S2D4D, S2ESC, S31E5) and time-based entries.

	P. Cierre	0,107			
	3.442.894.042	0,107			
	■ S04D				
	Inm.	c/a: 0,107			
11:02:25	76.355.140	0,107			
11:06:05	463.206.762	0,106			
12:33:29	21.028.037	0,107			
	P. Cierre	0,107			
	560.589.939	0,106			
	■ SSSC				
	Inm.	c/a: 0,082			
11:43:19	84.247.231	0,082			
	P. Cierre	0,082			
	84.247.231	0,082			
	■ SYSD				
	Inm.	c/a: 0,085			
16:01:06	116.705.698	0,084			
	P. Cierre	0,084			
	116.705.698	0,084			
	■ T2V4				
	Inm.	c/a: 96.650,00			
13:02:51	1.198.652	96.703,796			
14:54:29	500.000	96.690,00			
14:54:30	500.000	96.680,00			
14:54:31	198.652	96.700,00			
15:49:37	3.000.000	96.656,80			
15:53:52	22.000	96.300,00			
16:35:52	7.200.000	96.650,00			
	P. Cierre	96.650,00			
	12.619.304	96.659,677			
	■ T2X5				
	24hs.	c/a: 567,308			
11:34:07	993.123.454	567,814			
13:05:50	9.404.800	567,000			
13:05:52	9.404.800	558,495			
13:11:35	310.000.000	569,709			
13:13:11	409.888.046	567,900			
13:13:12	10.000.000	567,200			
14:07:17	409.888.046	567,863			
14:14:15	100.000.000	567,490			
14:15:38	100.000.000	567,510			
14:19:42	17.574.692	568,800			
14:23:37	6.951.492	570,497			
14:24:47	20.456.942	569,000			
14:47:29	360.000.000	568,869			
16:55:18	70.283.043	571,320			
	P. Cierre	571,320			
	2.826.975.315	568,226			
	Inm.	c/a: 569,229			
11:34:06	1.403.011.500	566,000			
13:17:29	310.000.000	567,800			
14:06:36	409.888.046	566,000			
14:23:36	27.408.434	569,000			
14:47:28	360.000.000	567,000			
16:07:07	176.060	568,000			
	P. Cierre	568,000			
	2.510.484.040	566,399			
	■ T2X5C				
	Inm.	c/a: 0,465			
11:35:37	488.967	0,465			
16:07:42	69.566.569	0,480			
	P. Cierre	0,480			
	70.055.536	0,480			
	■ T2X5D				
	Inm.	c/a: 0,451			
11:17:09	97.729.764	0,467			
	P. Cierre	0,467			
	97.729.764	0,467			
	■ T4X4				
	24hs.	c/a: 572,85			
12:45:30	13.497.593	574,792			
13:16:10	150.000.000	577,200			
13:24:24	487.876.687	577,400			
14:26:59	2.500.000.000	577,447			
14:36:28	100.000.000	577,100			
14:46:48	25.978.524	577,400			
14:47:31	244.409.867	577,547			
14:50:24	500.000.000	577,000			
14:56:32	67.527.652	576,749			
15:01:05	100.000.000	577,100			
15:11:04	76.203.671	577,400			
15:20:54	2.500.000.000	576,600			
15:37:51	200.000.000	577,100			
15:44:06	500.000.000	577,200			
15:53:53	3.669.206	577,400			
16:02:14	250.000.000	577,000			
16:10:46	820.000.000	577,150			
16:21:26	500.000.000	577,250			
16:42:58	200.000.000	577,100			
	P. Cierre	577,100			
	9.239.163.200	577,095			
	Inm.	c/a: 574,50			
12:56:53	9.992.357	575,000			
13:37:46	25.000.000	575,130			
14:21:10	15.343.347	577,374			
14:21:50	3.760.683	577,512			
14:22:21	864.668	578,146			
14:22:55	952.531	577,332			

14:23:30	1.386.892	577,533			
14:26:17	2.500.000.000	575,555			
14:35:00	173.121.202	577,630			
14:46:18	70.000.000	575,000			
14:47:30	244.409.867	575,650			
14:56:30	67.527.652	575,000			
15:11:03	50.000.000	576,250			
15:12:34	38.000.000	575,150			
15:43:11	1.521.624	583,020			
16:04:30	47.000.000	575,000			
	P. Cierre	575,000			
	3.248.880.823	575,659			
	■ T4X4C				
	Inm.	c/a: 0,465			
11:36:32	26.578.021	0,466			
11:37:03	2.141.327	0,467			
16:43:19	1.313.070	0,460			
	P. Cierre	0,460			
	30.032.418	0,466			
	■ T5X4				
	24hs.	c/a: 466,183			
11:16:36	154.641.220	467,149			
12:04:30	14.327.855	474,600			
13:45:43	14.322.795	464,871			
14:31:45	300.000.000	468,750			
	P. Cierre	468,750			
	483.291.870	468,296			
	Inm.	c/a: 466,000			
11:16:33	154.641.220	466,000			
	P. Cierre	466,000			
	154.641.220	466,250			
	■ TC25P				
	24hs.	c/a: 5.185,47			
14:50:54	10.000.000	5.075,000			
14:51:02	13.855.000	5.072,500			
14:59:31	10.000.000	5.085,000			
14:59:32	13.855.000	5.082,000			
	P. Cierre	5.078,403			
	47.710.000	5.078,403			
	■ TDE25				
	24hs.	c/a: 117.600,00			
11:31:36	177.404	117.436,863			
15:16:13	84.085	118.927,000			
	P. Cierre	118.927,000			
	261.489	117.916,035			
	Inm.	c/a: 117.500,00			
11:31:34	177.404	117.100,000			
	P. Cierre	117.100,000			
	177.404	117.100,000			
	■ TO26				
	24hs.	c/a: 75,085			
12:27:25	800.000.000	75,253			
12:30:17	800.000.000	75,256			
12:31:14	800.000.000	75,253			
12:34:10	800.000.000	75,256			
	P. Cierre	75,255			
	3.200.000.000	75,255			
	Inm.	c/a: 75,000			
12:19:19	3.200.000.000	75,000			
	P. Cierre	75,000			
	3.200.000.000	75,000			
	■ TX26				
	24hs.	c/a: 1.893,396			
12:16:37	3.871.511	1.890,732			
12:28:53	9.806.164	1.887,000			
12:46:02	9.806.164	1.890,000			
13:11:44	269.000.000	1.896,354			
14:13:02	17.999.754	1.903,003			
14:19:14	20.000.000	1.900,000			
14:20:13	5.263.158	1.901,000			
14:47:24	29.000.000	1.895,000			
15:02:58	158.061.117	1.904,201			
15:15:13	52.000.000	1.898,360			
15:46:49	15.500.000	1.901,576			
16:07:05	50.000.000	1.893,000			
16:08:43	945.810	1.915,653			
16:13:18	1.500.000	1.899,000			
16:28:42	50.000.000	1.893,000			
16:37:46	28.871.391	1.905,000			
16:51:35	150.000.000	1.893,000			
	P. Cierre	1.893,000			
	871.625.069	1.897,342			
	Inm.	c/a: 1.888,783			
11:01:36	2.456.956	1.887,000			
11:26:22	2.113.048	1.893,000			
12:16:35	3.871.511	1.885,000			
12:28:59	6.873.314	1.891,373			
13:17:11	269.000.000	1.890,000			
13:50:08	52.000.000	1.892,000			
13:54:46	2.258.065	1.887,900			
14:13:01	17.999.754	1.897,000			
15:02:57	158.061.117	1.898,000			
15:15:48	5.305.322	1.884,900			
15:15:49	258.899	1.892,625			
	P. Cierre	1.885,259			
	520.197.986	1.892,792			
	Inm.	c/a: 1.537,155			
13:54:45	2.258.065	1,537			

	P. Cierre	1,55			
	2.258.065	1,55			
	■ TX26D				
	Inm.	c/a: 1,558			
13:40:42	36.606.716	1,545			
16:24:29	960.245	1,524			
	P. Cierre	1,524			
	37.566.961	1,544			
	■ TX28				
	24hs.	c/a: 1.574,533			
15:41:59	1.709.908	1.572,040			
16:51:56	737.631	1.570,000			
16:51:57	737.631	1.562,150			
	P. Cierre	1.566,075			
	3.185.170	1.569,277			
	■ TXD7C				
	24hs.	c/a: 0,12			
16:37:11	1.055.527.653	0,098			
	P. Cierre	0,098			
	1.055.527.653	0,098			
	■ TXD7D				
	24hs.	c/a: 0,095			
13:06:56	2.093.876.531	0,098			
	P. Cierre	0,098			
	2.093.876.531	0,098			
	■ TZV25				
	24hs.	c/a: 95.060,00			
11:31:32	214.957	97.579,904			
	P. Cierre	97.579,904			
	214.957	97.579,904			
	Inm.	c/a: 98.934,15			
11:23:42	35.000	95.060,000			
11:31:30	214.957	97.300,000			
	P. Cierre	96.986,346			
	249.957	96.986,346			
	■ TZV26				
	Inm.	c/a: 89.699,999			
16:02:55	66.154	90.999,524			
16:14:59	66.154	90.544,500			
	P. Cierre	90.544,500			
	132.308	90.772,012			
	■ TZV6D				
	Inm.	c/a: 72,144			
11:00:52	183.752	73,000			
16:02:48	132.308	75,581			

<p>■ AEC10 24hs. c/a: 124.300,00 12:26:57 2.299.081 125.034,935 12:27:47 299.322 125.040,057 12:27:50 1.999.759 125.050,299 12:31:38 299.322 125.040,057 12:31:41 1.999.759 125.050,299 13:00:13 2.299.081 125.034,935 14:07:32 2.299.081 125.045,178 P. Cierre 125.045,178 11.495.405 125.042,596</p> <p>Inm. c/a: 124.780,00 12:19:41 11.495.405 124.615,00 P. Cierre 124.615,00 11.495.405 124.615,00</p> <p>■ AEC2D Inm. c/a: 98,12 13:16:07 300.000 98,10 13:48:16 31.579 95,00 P. Cierre 95,00 331.579 97,805</p> <p>■ AEC20 24hs. c/a: 121.990,54 14:07:14 2.020.202 122.463,00 15:22:14 505.714 122.500,00 P. Cierre 122.500,00 2.525.916 122.470,408</p> <p>■ AER60 24hs. c/a: 97.106,301 13:30:42 27.105 98.360,855 13:34:44 205.935 96.600,00 14:46:38 500.000 97.426,752 14:58:55 205.935 96.883,00 15:01:52 205.935 96.694,00 P. Cierre 96.788,50 1.144.910 97.070,554</p> <p>Inm. c/a: 97.000,00 13:30:36 27.105 98.000,00 14:46:36 500.000 97.106,301 P. Cierre 97.106,301 527.105 97.152,257</p> <p>■ AFC40 24hs. c/a: 94.103,50 15:44:05 1.063.830 94.309,814 P. Cierre 94.309,814 1.063.830 94.309,814</p> <p>Inm. c/a: 94.000,00 15:44:04 1.063.830 94.000,00 P. Cierre 94.000,00 1.063.830 94.000,00</p> <p>■ ATSI0 24hs. c/a: 92.800,00 13:55:14 250.000 94.200,71 13:55:14 250.000 94.172,46 P. Cierre 94.186,585 500.000 94.186,585</p> <p>■ CAC8D 24hs. c/a: 102,50 15:44:04 200.000 101,00 15:44:05 200.000 101,25 P. Cierre 101,125 400.000 101,125</p> <p>■ CIC30 24hs. c/a: 99.665,614 15:43:37 1.658.404 100.002,841 15:43:39 1.658.404 99.995,468 P. Cierre 99.999,155 3.316.808 99.999,155</p> <p>Inm. c/a: 99.555,148 15:43:36 3.316.808 99.666,977 P. Cierre 99.666,977 3.316.808 99.666,977</p> <p>■ CLSIO 24hs. c/a: 35.392,453 14:25:43 311.475 36.936,00 14:46:36 497.600 35.197,50 16:20:02 86.207 35.119,00 P. Cierre 35.119,00 895.282 35.794,778</p> <p>■ CP170 24hs. c/a: 42.267,772 13:21:00 101.000 41.435,781 14:54:36 84.000 42.143,605 P. Cierre 42.143,605 185.000 41.757,171</p> <p>Inm. c/a: 42.220,00 13:20:54 101.000 41.300,00 14:54:35 84.000 42.000,00 P. Cierre 42.000,00 185.000 41.617,838</p> <p>■ CP34D 24hs. c/a: 101,66 13:19:24 100.000 101,75 16:22:12 500.000 101,30 P. Cierre 101,30 600.000 101,375</p> <p>■ CP340 24hs. c/a: 122.428,205 12:27:16 479.721 123.820,858 12:28:22 479.721 123.825,929 12:31:05 479.721 123.820,858 12:32:13 479.721 123.825,929 1.918.884 123.823,394</p> <p>Inm. c/a: 122.290,00 12:19:10 1.918.884 123.405,00 P. Cierre 123.405,00 1.918.884 123.405,00</p> <p>■ CP350 24hs. c/a: 104.582,663 12:31:31 2.000.000 104.945,114 13:30:38 1.295.468 98.360,855 13:30:44 53.046 98.368,91 14:46:48 2.000.000 104.945,18 P. Cierre 104.945,18 5.348.514 103.285,138</p> <p>Inm. c/a: 104.461,602 12:31:29 2.000.000 104.579,801 13:30:32 1.348.514 98.000,00 14:46:50 2.000.000 104.600,00 P. Cierre 104.600,00 5.348.514 102.928,397</p> <p>■ CRCEO 24hs. c/a: 31.000,00 14:31:53 161.547 28.600,00 P. Cierre 28.600,00 161.547 28.600,00</p> <p>■ CRCKO 24hs. c/a: 100,11 14:12:05 1.200.000,000 100,329 P. Cierre 100,329 1.200.000,000 100,329</p> <p>Inm. c/a: 100,00 14:09:45 1.200.000,000 100,00 P. Cierre 100,00 1.200.000,000 100,00</p> <p>■ CS360 24hs. c/a: 96.976,648 15:45:41 500.000 97.304,777 15:45:43 500.000 97.297,604 P. Cierre 97.301,191 1.000.000 97.301,191</p> <p>Inm. c/a: 96.869,163 15:45:40 1.000.000 96.977,975 P. Cierre 96.977,975 1.000.000 96.977,975</p> <p>■ CS380 24hs. c/a: 127.017,083 16:22:31 29.122 127.133,17 P. Cierre 127.133,17 29.122 127.133,17</p> <p>■ CS400 24hs. c/a: 89.501,00 15:43:52 500.000 91.904,915 15:43:54 500.000 91.903,033 P. Cierre 91.903,974 1.000.000 91.903,974</p> <p>Inm. c/a: 91.600,00 15:25:55 1.000.000 90.130,00 15:43:51 1.000.000 91.600,00 P. Cierre 91.110,00 2.000.000 90.865,00</p> <p>■ DHS90 Inm. 11:46:56 500.000,000 100,15 15:07:07 641.722,040 100,10 15:46:25 500.000,000 100,00 16:23:08 200.000,000 100,25 16:24:22 350.000,000 100,30 P. Cierre 100,282 2.191.722,040 100,134</p> <p>■ DNCSD 24hs. c/a: 103,168 16:02:13 18.000 102,97 P. Cierre 102,97 18.000 102,97</p> <p>■ DRDCO 24hs. c/a: 101,313 13:45:30 75.000,000 101,541 P. Cierre 101,541 75.000,000 101,541</p> <p>Inm. c/a: 101,20 13:45:08 75.000,000 101,20</p> <p>P. Cierre 101,20 75.000,000 101,20</p> <p>■ DSSCO 24hs. c/a: 29.733,199 13:45:23 134.270 29.800,085 P. Cierre 29.800,085 134.270 29.800,085</p> <p>Inm. c/a: 29.700,00 13:44:55 134.270 29.700,00 P. Cierre 29.700,00 134.270 29.700,00</p> <p>■ EAC10 24hs. c/a: 70.274,283 14:05:13 70.500 70.328,724 P. Cierre 70.328,724 70.500 70.328,724</p> <p>Inm. c/a: 70.191,592 14:05:12 70.500 70.081,04 P. Cierre 70.081,04 70.500 70.081,04</p> <p>■ EH21P 24hs. 15:19:28 50.000,000 109,061 15:19:31 50.000,000 108,28 P. Cierre 108,671 100.000,000 108,671</p> <p>■ GN370 24hs. c/a: 90.063,50 15:20:17 260.690 98.881,795 15:23:26 260.690 90.562,00 P. Cierre 89.947,00 521.380 89.947,00</p> <p>■ GN440 24hs. c/a: 104.096,88 15:17:59 27.326 98.881,795 16:02:21 27.326 99.624,645 P. Cierre 99.624,645 54.652 99.253,22</p> <p>■ GNXC0 24hs. c/a: 74.063,65 15:29:17 28.000 74.868,00 P. Cierre 74.868,00 28.000 74.868,00</p> <p>■ HC11P Inm. c/a: 92.004,028 14:05:55 41.643 91.732,00 P. Cierre 91.732,00 41.643 91.732,00</p> <p>■ HC1PD Inm. c/a: 76,005 12:42:18 106.191 76,003 12:42:36 8.721 76,00 P. Cierre 76,003 114.912 76,003</p> <p>■ HJCEO 24hs. c/a: 98.119,748 13:30:39 1.946.703 98.360,855 P. Cierre 98.360,855 1.946.703 98.360,855</p> <p>Inm. c/a: 98.000,00 13:30:33 1.946.703 98.000,00 P. Cierre 98.000,00 1.946.703 98.000,00</p> <p>■ IRCHO 24hs. c/a: 125.782,00 16:22:30 50.000 127.609,00 P. Cierre 127.609,00 50.000 127.609,00</p> <p>■ IRCIO 24hs. c/a: 120.800,00 16:57:54 14.456 121.271,82 P. Cierre 121.271,82 14.456 121.271,82</p> <p>■ IRCIO 24hs. c/a: 134.046,00 15:03:10 150.000 123.068,10 15:03:14 150.000 121.963,80 P. Cierre 122.515,95 300.000 122.515,95</p> <p>■ IRCLO 24hs. c/a: 121.668,987 16:08:45 50.000 122.366,00 16:15:44 50.000 122.305,00 16:15:45 100.000 121.268,00 P. Cierre 121.801,75 200.000 121.801,75</p> <p>■ LECHO 24hs. c/a: 69.072,308 11:25:24 311.133 68.715,353 P. Cierre 68.715,353 311.133 68.715,353</p> <p>Inm. c/a: 69.000,00 11:24:55 311.133 68.500,00 P. Cierre 68.500,00 311.133 68.500,00</p> <p>■ LIC50 24hs. c/a: 93.201,47 13:04:46 920.000 93.573,32 P. Cierre 93.573,32 920.000 93.573,32</p> <p>Inm. c/a: 93.095,62 13:04:41 920.000 93.255,23 P. Cierre 93.255,23 920.000 93.255,23</p> <p>■ LMS40 24hs. c/a: 95.855,00 14:46:06 1.972.973 94.665,00 15:17:35 1.972.973 94.684,00 16:19:44 1.972.973 95.100,00 P. Cierre 95.100,00 5.918.919 94.816,333</p> <p>■ LMS7C 24hs. c/a: 105,00 14:10:13 203.380 104,00 P. Cierre 104,00 203.380 104,00</p> <p>Inm. c/a: 98,661 16:19:43 158.000 98,661 P. Cierre 98,661 158.000 98,661</p> <p>■ LMS7D Inm. c/a: 104,00 11:14:13 203.380 104,00 P. Cierre 104,00 203.380 104,00</p> <p>■ LMS7O 24hs. c/a: 125.300,00 14:10:12 203.380 128.128,00 15:03:09 150.000 125.622,00 P. Cierre 125.622,00 353.380 127.064,273</p> <p>■ LMS80 24hs. c/a: 120.690,98 16:57:51 1.403 122.338,15 P. Cierre 122.338,15 1.403 122.338,15</p> <p>■ LMS90 24hs. c/a: 127.925,00 14:32:22 100.000 121.175,00 P. Cierre 121.175,00 100.000 121.175,00</p> <p>■ LOC30 24hs. c/a: 123.750,675 12:27:10 999.300 123.500,783 12:28:54 999.300 123.515,958 12:30:59 999.300 123.500,783 12:32:48 999.300 123.515,958 P. Cierre 123.508,371 3.997.200 123.508,371</p> <p>Inm. c/a: 122.205,50 12:19:04 3.997.200 123.086,00 P. Cierre 123.086,00 3.997.200 123.086,00</p> <p>■ LOC40 24hs. c/a: 127.130,089 14:39:23 1.186.284 127.263,475 14:39:45 1.186.284 127.576,806 P. Cierre 127.420,141 2.372.568 127.420,141</p> <p>Inm. c/a: 126.990,697 14:39:24 1.186.284 126.841,25 14:39:46 1.186.284 127.158,75 P. Cierre 127.000,00 2.372.568 127.000,00</p> <p>■ LRG60 24hs. c/a: 102,112 14:12:40 1.550.000,000 102,336 P. Cierre 102,336 1.550.000,000 102,336</p> <p>Inm. c/a: 102,00 14:10:20 1.550.000,000 102,00 P. Cierre 102,00 1.550.000,000 102,00</p> <p>■ LUC20 24hs. c/a: 94.650,00 15:00:30 200.000 95.600,00 15:08:11 2.200.000 95.060,00 P. Cierre 95.105,00 2.400.000 95.105,00</p> <p>■ MGC1C 24hs. c/a: 101,52 14:12:58 400.000 101,725</p> <p>P. Cierre 101,725 400.000 101,725</p> <p>■ MGC30 24hs. c/a: 131.530,00 16:16:55 222.000 134.188,60 P. Cierre 134.188,60 222.000 134.188,60</p> <p>■ MGC90 24hs. c/a: 131.643,939 11:47:21 14.575 131.644,488 P. Cierre 131.644,488 14.575 131.644,488</p> <p>■ MGCEO 24hs. c/a: 83.300,00 13:16:48 50.000 79.200,00 13:26:05 398.720 84.780,00 13:59:11 708.800 83.398,818 15:00:06 398.720 84.780,00 P. Cierre 84.780,00 1.556.240 83.971,653</p> <p>Inm. c/a: 80.110,00 13:59:10 708.800 83.100,00 P. Cierre 83.100,00 708.800 83.100,00</p> <p>■ MGCHD Inm. c/a: 101,25 13:40:41 877.193 102,60 P. Cierre 102,60 877.193 102,60</p> <p>■ MGCHO 24hs. c/a: 124.956,424 16:26:15 27.500 123.300,00 P. Cierre 123.300,00 27.500 123.300,00</p> <p>Inm. c/a: 120.000,00 13:40:48 877.193 124.043,40 P. Cierre 124.043,40 877.193 124.043,40</p> <p>■ MGCMC Inm. c/a: 99,50 16:51:09 330.000 106,20 P. Cierre 106,20 330.000 106,20</p> <p>■ MGCMO 24hs. c/a: 105,61 16:16:32 60.000 104,104 P. Cierre 104,104 60.000 104,104</p> <p>Inm. c/a: 104,127 16:16:03 60.000 104,00 P. Cierre 104,00 60.000 104,00</p> <p>■ MGCMO 24hs. c/a: 126.662,222 12:29:15 1.000.000 125.900,00 P. Cierre 125.900,00 1.000.000 125.900,00</p> <p>■ MIC20 24hs. c/a: 97.735,00 12:31:35 4.000.000 100.571,131 14:46:54 4.000.000 100.551,773 P. Cierre 100.551,773 8.000.000 100.561,452</p> <p>Inm. c/a: 100.107,771 12:31:33 8.000.000 100.221,044 P. Cierre 100.221,044 8.000.000 100.221,044</p> <p>■ MRCAO 24hs. c/a: 84.176,035 12:27:08 749.395 85.020,545 12:28:57 749.395 85.051,886 12:30:56 749.395 85.020,545 12:32:51 749.395 85.051,886 16:20:03 50.487 84.743,082 P. Cierre 84.743,082 3.048.067 85.031,36</p> <p>Inm. c/a: 84.100,00 12:19:01 2.997.580 84.735,00 16:16:31 50.487 84.500,00 P. Cierre 84.500,00 3.048.067 84.731,108</p> <p>■ MRCJD Inm. c/a: 64,90 14:29:04 647.112 69,10 P. Cierre 69,10 647.112 69,10</p> <p>■ MRCJO 24hs. c/a: 85.000,00 13:23:25 375.000 92.327,041 13:23:49 375.000 92.302,466 P. Cierre 92.314,754</p>
---

Main table containing multiple columns of financial data, including time slots, instrument types (Inm., P. Cierre), and values. It lists various market transactions throughout the day.

13:18:07	■ VSCJO 24hs. c/a: 85.491,00 37.606 82.665,00 P. Cierre 82.665,00 37.606 82.665,00
15:27:43	■ VSCKO 24hs. c/a: 82.091,997 58.801 82.276,329 P. Cierre 82.276,329 58.801 82.276,329
15:26:50	Inm. c/a: 82.000,00 58.801 82.000,00 P. Cierre 82.000,00 58.801 82.000,00
11:46:15	■ VSCOO Inm. c/a: 126.200,00 1.933 126.936,50 11:46:16 1.933 127.635,00 P. Cierre 127.285,75 3.866 127.285,75
16:48:31	■ VSCPD 24hs. c/a: 108,00 92.000 108,00 P. Cierre 108,70 92.000 108,70
14:34:03	■ VSCPO 24hs. c/a: 131.956,25 100.000 127.115,00 P. Cierre 127.115,00 100.000 127.115,00
16:08:45	■ WNCLO 24hs. c/a: 105,25 203.840.000 105,20 16:12:04 203.840.000 104,75 P. Cierre 104,975 407.680.000 104,975
16:07:52	■ WNCMO 24hs. c/a: 103,05 317.275.789 104,42 P. Cierre 104,42 317.275.789 104,42
15:00:19	■ YCA6O 24hs. c/a: 125.223,828 1.600.000 125.989,64 6.000 126.725,76 16:08:44 50.000 125.023,80 P. Cierre 125.023,80 1.656.000 125.963,145
14:59:56	Inm. c/a: 123.717,50 1.600.000 126.000,00 P. Cierre 126.000,00 1.600.000 126.000,00
12:56:01	■ YFC2D 24hs. c/a: 107,00 14.000 106,75 12:56:59 14.000 106,10 P. Cierre 106,425 28.000 106,425
15:48:34	■ YFC2O Inm. c/a: 127.100,00 10.000 128.961,00 15:48:37 10.000 129.219,00 15:48:53 6.000 129.774,00 15:48:54 6.000 129.000,00 15:48:56 48.000 129.774,00 15:48:57 48.000 129.000,00 16:23:29 4.000 125.000,00 P. Cierre 125.000,00 132.000 129.209,061
14:39:33	■ YFCDO 24hs. c/a: 97.106,557 12.894.538 96.834,00 14:39:36 12.894.538 97.805,499 P. Cierre 97.319,75 25.789.076 97.319,75
14:39:34	Inm. c/a: 97.000,00 12.894.538 96.515,00 14:39:37 12.894.538 97.485,00 P. Cierre 97.000,00 25.789.076 97.000,00
14:11:30	■ YFCEO 24hs. c/a: 95.798,384 200.000 96.315,617 P. Cierre 96.315,617 200.000 96.315,617
14:09:10	Inm. c/a: 96.000,00 200.000 96.000,00 P. Cierre 96.000,00 200.000 96.000,00
13:36:29	■ YFCHD Inm. c/a: 81,20

13:36:29	2.500.000 81,20 P. Cierre 81,20 2.500.000 81,20
16:17:16	■ YFCHO 24hs. c/a: 96.300,00 84.100 97.074,869 16:46:07 84.100 96.591,91 P. Cierre 96.591,91 168.200 96.833,39
14:35:24	■ YMCHC Inm. c/a: 47,00 212.084 47,151 14:35:35 529.560 47,209 P. Cierre 47,192 741.644 47,192
14:53:31	■ YMCHD Inm. c/a: 48,05 30.981 48,417 14:53:33 30.981 48,176 P. Cierre 48,297 61.962 48,297
13:23:27	■ YMCHO 24hs. c/a: 58.068,726 50.285 58.206,178 P. Cierre 58.206,178 50.285 58.206,178
13:23:26	Inm. c/a: 58.000,00 50.285 58.000,00 14:35:22 212.084 58.099,032 14:35:33 529.560 58.019,861 14:53:32 30.981 57.809,50 14:53:34 30.981 58.100,00 P. Cierre 57.954,75 853.891 58.031,395
15:11:48	■ YMCIO 24hs. c/a: 129.834,125 16.776 129.350,00 15:37:49 22.868 131.388,988 16:28:03 26.184 130.722,255 16:28:04 26.184 131.510,00 16:28:09 35.000 129.728,245 16:28:10 35.000 130.510,00 P. Cierre 130.545,796 162.012 130.540,99
16:58:25	Inm. c/a: 130.875,112 46.154 129.999,566 16:59:30 22.035 129.997,731 P. Cierre 129.998,973 68.189 129.998,973
15:05:59	■ YMCJO 24hs. c/a: 117.853,92 16.494 116.256,00 P. Cierre 116.256,00 16.494 116.256,00
14:25:40	■ YMCOO 24hs. c/a: 95.989,165 84.000 95.300,00 14:25:41 84.000 95.250,00 14:47:20 3.178.688 97.532,453 P. Cierre 97.532,453 3.346.688 97.419,131
14:47:18	Inm. c/a: 96.636,134 3.178.688 97.211,655 P. Cierre 97.211,655 3.178.688 97.211,655
12:27:13	■ YMCQO 24hs. c/a: 122.310,00 899.634 122.014,792 12:30:23 899.634 122.029,785 12:31:02 899.634 122.014,792 12:34:16 899.634 122.029,785 P. Cierre 122.022,289 3.598.536 122.022,289
11:26:31	Inm. c/a: 120.765,00 300.000 121.500,00 12:19:07 3.598.536 121.605,00 P. Cierre 121.605,00 3.898.536 121.596,92
13:34:33	■ YMCTO 24hs. c/a: 91.789,004 918.630 91.025,00 16:40:02 250.000 90.780,00 P. Cierre 90.780,00 1.168.630 90.972,588
13:30:41	■ YMCVO 24hs. c/a: 125.152,74 206.000 127.467,638 P. Cierre 127.467,638 206.000 127.467,638
13:30:35	Inm. c/a: 125.000,00 206.000 127.000,00 P. Cierre 127.000,00 206.000 127.000,00

13:41:04	■ YMCWO 24hs. c/a: 93.990,041 190.854 94.270,411 P. Cierre 94.270,411 190.854 94.270,411
13:40:39	Inm. c/a: 93.900,00 190.854 94.000,00 P. Cierre 94.000,00 190.854 94.000,00
12:12:15	■ YMCXC 24hs. c/a: 104,00 600.000 101,962 13:36:35 200.000 101,96 14:34:57 12.140 102,96 15:46:24 154.000 101,96 15:46:25 24.000 102,96 P. Cierre 102,095 990.140 101,998
13:41:47	■ YMCXD 24hs. c/a: 104,50 42.900 104,218 14:13:53 19.104 104,686 14:54:08 9.541 104,80 16:21:05 100.000 104,05 P. Cierre 104,05 171.545 104,205
15:05:58	Inm. c/a: 103,80 47.830 104,535 12:07:18 5.000 104,35 16:28:50 P. Cierre 104,35 52.830 104,517
15:26:33	■ YMCXO 24hs. c/a: 125.992,588 15.129 126.731,00 15:26:33 12.511 126.957,00 16:00:22 48.649 122.125,467 16:02:12 10.535 126.880,00 16:40:20 16.000 127.400,00 16:41:07 116.770 127.462,00 16:51:03 9.800 127.938,00 16:57:19 116.770 126.200,00 P. Cierre 126.334,569 346.164 126.229,01
16:11:29	Inm. c/a: 124.500,00 127.000 126.100,00 P. Cierre 126.100,00 127.000 126.100,00
15:14:20	■ GA01A 24hs. c/a: 73.369,50 1.659.750 74.167,75 P. Cierre 74.167,75 1.659.750 74.167,75
13:19:04	Inm. c/a: 75.520,00 86.100 74.107,50 14:01:40 269.222 74.288,25 14:59:57 531.122 74.348,50 P. Cierre 74.348,50 886.453 74.306,791
15:14:50	■ GA1AC 24hs. c/a: 60,531 1.892.115 60,25 P. Cierre 60,25 1.892.115 60,25
14:33:36	Inm. c/a: 61,80 963.577 60,00 P. Cierre 60,00 963.577 60,00
16:41:16	■ GA1AD 24hs. c/a: 61,50 232.365 61,154 P. Cierre 61,154 232.365 61,154
11:32:00	Inm. c/a: 60,75 2.675 61,00 12:35:27 185.000 60,90 13:18:35 1.049.686 61,50 P. Cierre 61,50 1.237.361 61,409
14:39:12	■ MY44C 24hs. c/a: 103,117 35.325.756 103,354 P. Cierre 103,354

14:39:13	35.325.756 103,354 Inm. c/a: 103,00 35.325.756 103,00 P. Cierre 103,00 35.325.756 103,00
14:52:34	■ DT20Q 24hs. c/a: 82,80 1.617.615.654 82,998 15:05:45 1.610.000.000 82,98 15:05:56 1.610.000.000 82,982 P. Cierre 82,981 4.837.615.654 82,987
14:52:21	Inm. c/a: 82,71 4.837.615.654 82,71 P. Cierre 82,71 4.837.615.654 82,71
14:52:39	■ DT21Q 24hs. c/a: 82,80 1.624.535.796 82,998 15:05:50 1.600.000.000 82,98 15:06:26 1.600.000.000 82,982 P. Cierre 82,981 4.824.535.796 82,987
14:52:26	Inm. c/a: 82,71 4.824.535.796 82,71 P. Cierre 82,71 4.824.535.796 82,71
14:52:40	■ DT22Q 24hs. c/a: 82,80 1.784.540.546 82,998 15:05:51 1.700.000.000 82,98 15:06:32 1.700.000.000 82,982 P. Cierre 82,981 5.184.540.546 82,987
14:52:27	Inm. c/a: 82,71 5.184.540.546 82,71 P. Cierre 82,71 5.184.540.546 82,71
14:52:42	■ DT23Q 24hs. c/a: 82,80 4.890.073.801 82,998 15:05:53 4.800.000.000 82,98 15:06:46 4.800.000.000 82,982 P. Cierre 82,981 14.490.073.801 82,987
14:52:29	Inm. c/a: 82,71 14.490.073.801 82,71 P. Cierre 82,71 14.490.073.801 82,71
14:52:32	■ DT24Q 24hs. c/a: 82,80 4.498.544.330 82,998 15:05:44 4.400.000.000 82,98 15:05:50 4.400.000.000 82,982 P. Cierre 82,981 13.298.544.330 82,987
14:52:19	Inm. c/a: 82,71 13.298.544.330 82,71 P. Cierre 82,71 13.298.544.330 82,71
14:52:33	■ DT25Q 24hs. c/a: 82,20 9.000.202.162 82,446 15:05:55 9.000.000.000 82,43 15:06:58 9.000.000.000 82,431 P. Cierre 82,431 27.000.202.162 82,436
14:52:20	Inm. c/a: 82,11 9.000.202.162 82,16 15:03:26 18.000.000.000 82,161 P. Cierre 82,161 27.000.202.162 82,161
14:52:43	■ DT26Q 24hs. c/a: 81,00 10.347.308.017 81,198 15:05:54 10.300.000.000 81,18 15:06:52 10.300.000.000 81,184 P. Cierre 81,182 30.947.308.017 81,187
14:52:30	Inm. c/a: 80,912 10.347.308.017 80,917 15:03:25 20.600.000.000 80,918

	P. Cierre 80,918 30.947.308.017 80,918
14:52:37	■ NM30Q 24hs. c/a: 82,80 2.924.996.593 82,998 15:05:48 2.900.000.000 82,98 15:06:14 2.900.000.000 82,982 P. Cierre 82,981 8.724.996.593 82,987
14:52:24	Inm. c/a: 82,71 8.724.996.593 82,71 P. Cierre 82,71 8.724.996.593 82,71
14:52:38	■ NM31Q 24hs. c/a: 82,80 2.879.998.645 82,998 15:05:49 2.800.000.000 82,98 15:06:20 2.800.000.000 82,982 P. Cierre 82,981 8.479.998.645 82,987
14:52:25	Inm. c/a: 82,71 8.479.998.645 82,71 P. Cierre 82,71 8.479.998.645 82,71
14:52:36	■ NM32Q 24hs. c/a: 82,80 4.949.974.040 82,998 15:05:47 4.900.000.000 82,98 15:06:08 4.900.000.000 82,982 P. Cierre 82,981 14.749.974.040 82,987
14:52:23	Inm. c/a: 82,71 14.749.974.040 82,71 P. Cierre 82,71 14.749.974.040 82,71
14:52:41	■ NM33Q 24hs. c/a: 82,80 6.749.998.313 82,998 15:05:52 6.700.000.000 82,98 15:06:38 6.700.000.000 82,982 P. Cierre 82,981 20.149.998.313 82,987
14:52:28	Inm. c/a: 82,70 13.449.998.313 82,71 15:04:17 6.700.000.000 82,67 P. Cierre 82,69 20.149.998.313 82,697
14:52:44	■ NM34Q 24hs. c/a: 82,80 5.849.998.621 82,998 15:05:56 5.800.000.000 82,98 15:07:04 5.800.000.000 82,982 P. Cierre 82,981 17.449.998.621 82,987
14:52:31	Inm. c/a: 82,71 17.449.998.621 82,71 P. Cierre 82,71 17.449.998.621 82,71
14:52:35	■ NM35Q 24hs. c/a: 82,80 6.749.997.214 82,998 15:05:46 6.700.000.000 82,98 15:06:02 6.700.000.000 82,982 P. Cierre 82,981 20.149.997.214 82,987
14:52:22	Inm. c/a: 82,71 20.149.997.214 82,71 P. Cierre 82,71 20.149.997.214 82,71
13:23:21	■ S230Q 24hs. c/a: 58,269 368.882.182 58,222 13:23:44 368.882.182 58,592 P. Cierre 58,407 737.764.364 58,407
13:23:20	Inm. c/a: 58,20 368.882.182 58,00 13:23:43 368.882.182 58,40 P. Cierre 58,20 737.764.364 58,20
13:23:23	■ S232Q 24hs. c/a: 99,843 289.496.787 100,382 13:23:46 289.496.787 99,777 P. Cierre 100,08 578.993.574 100,08
13:23:22	Inm. c/a: 99,725 289.496.787 100,00 13:23:45 289.496.787 99,45 P. Cierre 99,725 578.993.574 99,725

**CERTIFICADOS DE PARTICIPACION**

**TITULOS DE DEUDA**

**INFORMACIONES DE BYMA S.A.****SEGMENTO DE NEGOCIACION BILATERAL (SENEBI)****Arreglos****Arreglos de Operaciones  
-Alta y Bajas-**

Bolsas y Mercados Argentinos S.A. remitió el día 27.09.2024, los arreglos de Negociación Electrónica con Concertación Automática de Operaciones Prioridad Precio-Tiempo (PPT) que seguidamente se detallan:

**Alta de Operaciones**

Especie	Vto.	Cantidad	Precio	Fecha Oper.	Fecha Liq.
TSC30	C.Inmediato	70.000	130.000,000	26.09.24	26.09.24
TSC30	24 Hs	70.000	130.113,973	26.09.24	27.09.24
S31M5	24 Hs	242.846.900	123,535	26.09.24	27.09.24
AL30	C.Inmediato	135.158	69.252,000	26.09.24	26.09.24
AL30C	C.Inmediato	331.803	57,000	26.09.24	26.09.24
AL30	C.Inmediato	331.803	69.426,000	26.09.24	26.09.24

**Baja de Operaciones**

Especie	Vto.	Cantidad	Precio	Fecha Oper.	Fecha Liq.
S2S4D	C.Inmediato	54.256.989	0,094	24.09.24	24.09.24
AL30C	C.Inmediato	331.803	57,000	26.09.24	26.09.24
AL30C	C.Inmediato	802.892	57,000	26.09.24	26.09.24
AL30	C.Inmediato	802.892	69.426,000	26.09.24	26.09.24
S31M5	C.Inmediato	242.846.900	123,535	26.09.24	26.09.24
BPOD7	24 Hs	1.865.300	99.291,408	26.09.24	27.09.24
HC1PD	C.Inmediato	3.268	76,118	26.09.24	26.09.24
HC1PD	C.Inmediato	39.763	75,988	26.09.24	26.09.24
HC1PD	C.Inmediato	3.045	76,174	26.09.24	26.09.24
GD35	C.Inmediato	4.992	59.595,352	26.09.24	26.09.24
HC11P	C.Inmediato	87.697	91.964,377	26.09.24	26.09.24
GD35D	C.Inmediato	280.277	50,086	26.09.24	26.09.24
GD35	C.Inmediato	280.277	58.693,204	26.09.24	26.09.24
GD35D	C.Inmediato	4.992	50,086	26.09.24	26.09.24
HC11P	C.Inmediato	18.494	92.192,050	26.09.24	26.09.24
GD35D	C.Inmediato	145.349	50,086	26.09.24	26.09.24
AL30	C.Inmediato	138.158	69.252,000	26.09.24	26.09.24

**PUBLICACION DE PROSPECTOS Y DIFUSION DE INFORMACION****BOLSA DE COMERCIO DE BUENOS AIRES**

Se recuerda a los emisores que el horario de recepción de los prospectos para su publicación en el mismo día es hasta las **18.00 horas**.

Asimismo, la información enviada con posterioridad a las 18.00 horas recibirá ingreso a partir del día hábil siguiente.

**HORARIOS DE FUNCIONAMIENTO DE LOS DISTINTOS SERVICIOS****RECINTO DE SOCIOS**

Sarmiento 299 10 a 18 hs.

**BIBLIOTECA**

Sala de lectura 10 a 18 hs.

Consultas, entrega diario "La Bolsa" suscriptores 10 a 18 hs.

**HEMEROTECA**

10 a 18 hs.

**CONTADURÍA**

Caja 11 a 16 hs.  
Registro de Contratos

**ADMINISTRACIÓN**

25 de Mayo 347 2º entpiso  
Tramitación solicitudes de socios  
Suscripciones al Boletín Diario y/o Boletín Semanal "La Bolsa" 10 a 16 hs.  
Compras 10 a 18 hs.

**SECRETARÍA ADMINISTRATIVA Y EVENTOS**

Consultas en general 10 a 18 hs.

**BOLETÍN**

T.E. 4316-7084  
Recepción  
edictos, Publicidad, Títulos Perdidos, etc. 11 a 16 hs.  
Sarmiento 299 piso 2º

**VALORES MOBILIARIOS**

T.E. 4316-7159 Fax 4316-7121  
Atención sociedades que cotizan, recepción documentación, etc. 10 a 18hs.  
Sarmiento 299 piso 2º

**BALANCES**

T.E. 4316-7100 Fax 4316-7128  
Recepción Balances sociedades y demás documentación contable 10 a 18 hs.  
Sarmiento 299 piso 2º

**INFORMACIÓN SOCIETARIA**

T.E. 4316-7100 Fax 4316-7121/7128  
Recepción información relevante de Sociedades que cotizan 10 a 18hs.  
Sarmiento 299 piso 2º

**HORARIO DE OPERACIONES**

11 a 17hs.

**SESIÓN CONTINUA DE NEGOCIACIÓN**

11 a 17hs.

**CONMUTADOR BOLSA**

4316-7000

## CAMARA ARGENTINA DE FONDOS COMUNES DE INVERSION (Valor de las Cuotapartes)

VALORES SUJETOS A REVISIÓN

Esta información corresponde al día de la fecha hasta las 19.30hs. Puede consultar los datos actualizados haciendo click [aquí](#).

FONDO DE INVERSIÓN	Clasificación			Fecha	Valor (mil cuotas partes)				Variación cuota parte %			Cant. cuotas partes		Patrimonio
	Mon	Reg	Hor		Actual	Anterior	Variac. %	Reexp. Pesos	31/07/24	29/12/23	31/07/23	Actual	Actual	
Renta Variable Peso Argentina	ARS	Arg	Flex	26/09/24	362.130,361	368.519,347	-1,734	362.130,361	-1,571	70,591	191,041	1.910.326	691.786.876,78	
Gainvest Renta Variable - Clase A	ARS	Arg	Flex	26/09/24	19.751,035	20.099,222	-1,732	19.751,035	-1,535	71,227	192,504	597.534.901	11.801.932.584,64	
Gainvest Renta Variable - Clase B	ARS	Arg	Flex	26/09/24	1.000,000	1.000,000	0,000	1.000,000	0,000	0,000	0,000	0	0,00	
MAF Acciones Argentinas - Clase A	ARS	Arg	Flex	26/09/24	557.011,479	566.390,620	-1,656	557.011,479	-0,499	85,578	201,727	2.626.451	1.462.963.192,46	
MAF Acciones Argentinas - Clase B	ARS	Arg	Flex	26/09/24	557.011,488	566.390,629	-1,656	557.011,488	-0,499	85,578	201,727	5.908.530	3.291.119.283,99	
MAF Acciones Argentinas - Clase RAP Ley N° 27.743	ARS	Arg	Flex	26/09/24	1.000,000	1.000,000	0,000	1.000,000	0,000	0,000	0,000	0	0,00	
SBS Patrimonio VII - Clase A	ARS	Arg	Flex	09/09/24	1.000,000	1.000,000	0,000	1.000,000	0,000	0,000	0,000	0	0,00	
SBS Patrimonio VII - Clase B	ARS	Arg	Flex	09/09/24	3.336,769	3.336,769	0,000	3.336,769	0,000	0,000	0,000	0	0,00	
1810 Renta Variable Argentina	ARS	Arg	Lar	26/09/24	1.402.781,774	1.429.494,729	-1,869	1.402.781,774	-1,911	79,410	206,780	28.135.349	39.467.754.781,68	
1822 Raíces Valores Negociables	ARS	Arg	Lar	26/09/24	16.782.668,767	17.056.346,142	-1,605	16.782.668,767	-0,288	81,144	206,091	3.070.649	51.533.685.549,42	
Adcap Acciones - Clase A	ARS	Arg	Lar	26/09/24	102.099,981	103.913,661	-1,745	102.099,981	-0,183	79,856	219,542	83.525.595	8.527.961.662,38	
Adcap Acciones - Clase B	ARS	Arg	Lar	26/09/24	118.029,400	120.122,749	-1,743	118.029,400	-0,109	81,201	222,764	83.957.461	9.909.448.803,70	
Adcap Acciones - Clase Ley N° 27.743	ARS	Arg	Lar	26/09/24	979,160	996,454	-1,736	979,160	0,000	0,000	0,000	0	0,00	
Allaria Acciones - Clase A	ARS	Arg	Lar	26/09/24	497.812,732	506.100,812	-1,638	497.812,732	-0,566	76,975	195,690	14.956.679	7.445.625.328,46	
Allaria Acciones - Clase B	ARS	Arg	Lar	26/09/24	681.883,049	693.210,711	-1,634	681.883,049	-0,469	78,721	199,627	10.389.275	7.084.270.451,54	
Allaria Acciones - Clase Ley N° 27.743	ARS	Arg	Lar	26/09/24	983,958	1.000,340	-1,638	983,958	0,000	0,000	0,000	62.613.982	61.609.533,69	
Alpha Acciones - Clase A	ARS	Arg	Lar	26/09/24	35.483,361	36.038,208	-1,540	35.483,361	-0,395	85,905	208,698	207.257.903	7.354.207.037,55	
Alpha Acciones - Clase B	ARS	Arg	Lar	26/09/24	21.936,241	22.281,187	-1,548	21.936,241	-0,628	81,562	198,951	679.159.116	14.898.198.052,11	
Alpha Acciones - Clase C	ARS	Arg	Lar	26/09/24	21.200,863	21.534,245	-1,548	21.200,863	-0,628	81,562	198,951	353.564	7.495.866,26	
Alpha Acciones - Clase D	ARS	Arg	Lar	26/09/24	0,493	0,495	-0,404	598,456	5,794	-19,970	-40,242	0	0,00	
Alpha Acciones - Clase E	ARS	Arg	Lar	26/09/24	14,585	14,859	-1,844	17.699,620	5,094	-49,024	78,760	195,566	2.852,40	
Alpha Acciones - Clase I	ARS	Arg	Lar	26/09/24	0,488	0,489	-0,204	591,661	5,857	-17,845	-40,123	0	0,00	
Alpha Acciones - Clase J	ARS	Arg	Lar	26/09/24	1.110,031	1.110,031	0,000	1.110,031	0,000	0,000	0,000	0	0,00	
Alpha Acciones - Clase K	ARS	Arg	Lar	26/09/24	10.121,667	10.280,830	-1,548	10.121,667	-0,628	81,562	191,629	8.472,572	85.756,557,27	
Alpha Acciones - Clase Q Ley N° 27.743	ARS	Arg	Lar	26/09/24	1.000,000	1.000,000	0,000	1.000,000	0,000	0,000	0,000	20.250,000	20.250,000,00	
Alpha Mega - Clase A	ARS	Arg	Lar	26/09/24	495.960,133	503.478,347	-1,493	495.960,133	-0,379	83,871	216,014	30.748.366	15.249.363.760,29	
Alpha Mega - Clase B	ARS	Arg	Lar	26/09/24	304.588,236	309.232,288	-1,502	304.588,236	-0,612	79,556	205,729	41.414,697	12.614.429.479,37	
Alpha Mega - Clase C	ARS	Arg	Lar	26/09/24	291.209,768	295.649,838	-1,502	291.209,768	-0,612	79,556	205,729	21,256	6.190,057,18	
Alpha Mega - Clase D	ARS	Arg	Lar	26/09/24	211,877	212,516	-0,301	257.116,750	5,761	-4,936	19,029	0	0,00	
Alpha Mega - Clase E	ARS	Arg	Lar	26/09/24	206,119	209,983	-1,798	250.129,977	5,113	47,379	82,817	58,066	11.968,54	
Alpha Mega - Clase I	ARS	Arg	Lar	26/09/24	7,302	7,324	-0,300	8.861,123	5,765	-17,918	-40,201	0	0,00	
Alpha Mega - Clase J	ARS	Arg	Lar	26/09/24	1.352,322	1.352,322	0,000	1.352,322	0,000	0,000	0,000	0	0,00	
Alpha Mega - Clase K	ARS	Arg	Lar	26/09/24	1.110,441	1.110,441	0,000	1.110,441	0,000	0,000	0,000	0	0,00	
Alpha Mercosur - Clase A	ARS	Arg	Lar	26/09/24	21.442.082,395	21.619.989,396	-0,823	21.442.082,395	-1,696	93,219	223,695	258,878	5.550.883.476,97	
Alpha Mercosur - Clase B	ARS	Arg	Lar	26/09/24	18.103.718,593	18.255.161,439	-0,830	18.103.718,593	-1,876	88,622	213,986	698,716	12.649.358.928,13	
Alpha Mercosur - Clase C	ARS	Arg	Lar	26/09/24	91,063	91,337	-0,300	110.506,605	5,762	-17,919	-40,203	0	0,00	
Alpha Mercosur - Clase D	ARS	Arg	Lar	26/09/24	11.958,747	12.095,142	-1,128	14.512.184,371	3,777	55,704	88,825	6,847	81.885,09	
Alpha Mercosur - Clase I	ARS	Arg	Lar	26/09/24	90,929	91,203	-0,300	110.344,394	5,761	-17,920	-40,203	0	0,00	
Alpha Mercosur - Clase J	ARS	Arg	Lar	26/09/24	1.379,549	1.379,549	0,000	1.379,549	0,000	0,000	0,000	0	0,00	
Alpha Mercosur - Clase K	ARS	Arg	Lar	26/09/24	7.556,344	7.619,555	-0,830	7.556,344	-1,876	89,697	215,775	4.759,921	35.967.602,28	
Argenfundis Renta Variable - Clase A	ARS	Arg	Lar	26/09/24	1.454,793	1.454,793	0,000	1.454,793	0,000	0,000	0,000	0	0,00	
Argenfundis Renta Variable - Clase B	ARS	Arg	Lar	26/09/24	528,371	537,461	-1,691	528,371	-1,650	81,628	210,079	597,037.141	315.456.920,54	
Arpenta Acciones Argentina	ARS	Arg	Lar	26/09/24	463.371,369	469.001,850	-1,201	463.371,369	-0,012	49,569	179,102	408,962	189.501.291,16	
Balanz Acciones - Clase A	ARS	Arg	Lar	26/09/24	91.839,363	93.253,108	-1,516	91.839,363	0,381	81,807	212,551	247.705,090	22.749.077.717,08	
Balanz Acciones - Clase B	ARS	Arg	Lar	26/09/24	94.654,738	96.108,450	-1,513	94.654,738	0,473	83,537	216,591	22.358,450	2.116.333.236,63	
Balanz Acciones - Clase C	ARS	Arg	Lar	26/09/24	40.428,109	41.048,949	-1,512	40.428,109	0,476	83,605	216,750	314.513,983	12.715.025.533,28	
Balanz Acciones - Clase D	ARS	Arg	Lar	26/09/24	1.412,841	1.412,841	0,000	1.412,841	0,000	39,035	41,284	0	0,00	
Balanz Acciones - Clase E	ARS	Arg	Lar	26/09/24	45.920,610	46.625,796	-1,512	45.920,610	0,476	83,605	216,750	56.755,128	2.606.230.069,52	
Balanz Acciones - Clase F	ARS	Arg	Lar	26/09/24	1.000,000	1.000,000	0,000	1.000,000	0,000	0,000	0,000	0	0,00	
Balanz Acciones - Clase G	ARS	Arg	Lar	26/09/24	1.000,000	1.000,000	0,000	1.000,000	0,000	0,000	0,000	0	0,00	
Balanz Acciones - Clase L Ley N° 27.743	ARS	Arg	Lar	26/09/24	976,707	991,742	-1,516	976,707	0,000	0,000	0,000	335.090,812	327.285.555,29	
Balanz Equity Selection - Clase A	ARS	Arg	Lar	26/09/24	9.311,445	9.459,350	-1,564	9.311,445	0,158	81,140	196,694	1.295.422,870	12.062.259.132,90	
Balanz Equity Selection - Clase B	ARS	Arg	Lar	26/09/24	2.707,720	2.707,720	-1,563	2.707,720	0,186	81,677	199,162	105.154,277	284.728.363,04	
Balanz Equity Selection - Clase C	ARS	Arg	Lar	26/09/24	6.212,376	6.310,968	-1,562	6.212,376	0,193	81,811	127,766	73,296	455.343,28	
Balanz Equity Selection - Clase D	ARS	Arg	Lar	26/09/24	1.000,000	1.000,000	0,000	1.000,000	0,000	0,000	0,000	0	0,00	
Bull Market Acciones Argentinas - Clase A	ARS	Arg	Lar	26/09/24	56.751,935	57.736,941	-1,706	56.751,935	-1,581	69,307	212,300	185.155,786	10.507.949.236,57	
Bull Market Acciones Argentinas - Clase B	ARS	Arg	Lar	26/09/24	57.338,310	58.333,493	-1,706	57.338,310	-1,581	69,307	212,300	21.900,699	1.255.749.075,25	
Champaqui Renta Variable - Clase A	ARS	Arg	Lar	26/09/24	1.386,921	1.410,075	-1,642	1.386,921	-1,121	12,321	21,231	1.536.158,832	2.130.531.024,22	
Champaqui Renta Variable - Clase B	ARS	Arg	Lar	26/09/24	1.394,229	1.417,458	-1,639	1.394,229	-1,033	13,244	21,231	1.570.731,444	2.189.959.839,45	
CMA Acciones - Clase A	ARS	Arg	Lar	26/09/24	44.935,333	44.935,333	-1,624	44.935,333	-1,780	85,070	202,860	20.206,027	907.964.559,19	
CMA Acciones - Clase B	ARS	Arg	Lar	26/09/24	47.001,753	47.776,209	-1,621	47.001,753	-1,710	86,447	205,920	90.733,183	4.264.618.662,88	
CMA Acciones - Clase C	ARS	Arg	Lar	26/09/24	53.033,976	53.905,900	-1,617	53.033,976	-1,619	88,249	209,399	71.197,156	3.775.868.285,71	
CMA Acciones - Clase I	ARS	Arg	Lar	26/09/24	18.347,809	18.648,465	-1,612	18.347,809	-1,482	90,982	216,059	16.519,992	303.105.647,52	
CMA Acciones - Clase Ley N° 27.743	ARS	Arg	Lar	26/09/24	967,901	983,876	-1,624	967,901	0,000	0,000	0,000	24.450,000	23.665.185,51	
Compass Crecimiento - Clase A	ARS	Arg	Lar	26/09/24	6.030.524,217	6.130.572,177	-1,632	6.030.524,217	-0,433	78,774	203,085	805,447	4.857.265.608,88	
Compass Crecimiento - Clase B	ARS	Arg	Lar	26/09/24	7.840.236,371	7.969.918,769	-1,627	7.840.236,371	-0,341	80,146	206,582	1.465,005	11.485.986.051,61	
Compass Crecimiento - Clase C	ARS	Arg	Lar	26/09/24	8.972.695,271	9.120.775,337	-1,624	8.972.695,271	-0,272	81,244	208,846	4.316,112	38.727.161.699,15	
Compass Crecimiento - Clase I Ley 27.743	ARS	Arg	Lar	26/09/24	966,574	982,460	-1,617	966,574	0,000	0,000	0,000	480.653,002	464.586.690,21	
Compass Crecimiento II - Clase A	ARS	Arg	Lar	26/09/24	376.377,628	381.958,041	-1,461	376.377,628	-1,498	51,305	132,441	1.065,323	400.963.922,96	
Compass Crecimiento II - Clase B	ARS	Arg	Lar	26/09/24	470.512,509	477.469,185	-1,457	470.512,509	-1,422	52,423	134,758	126,579	55.557.099,14	
Compass Crecimiento II - Clase C	ARS	Arg	Lar	26/09/24	604.890,158	613.755,152	-1,444	604.890,158	-1,182	55,996	142,200	0	0,00	
Consultatio Acciones Argentina - Clase A	ARS	Arg	Lar	26/09/24	9.008.430,861	9.140.093,308	-1,440	9.008.430,861	0,059	86,818	217,579	300,588	2.707.827.818,26	
Consultatio Acciones Argentina - Clase B	ARS	Arg	Lar	26										

## CAMARA ARGENTINA DE FONDOS COMUNES DE INVERSION (Valor de las Cuotapartes)

VALORES SUJETOS A REVISIÓN

FONDO DE INVERSIÓN	Clasificación			Fecha	Valor (mil cuotas partes)				Variación cuota parte %			Cant. cuotas partes	Patrimonio
	Mon	Reg	Hor		Actual	Anterior	Variac. %	Reexp. Pesos	31/07/24	29/12/23	31/07/23	Actual	Actual
FBA Acciones Argentinas - Clase B	ARS	Arg	Lar	26/09/24	418.749,544	425.523,780	-1,592	418.749,544	-0,810	83,278	209,781	80.399.110	33.667.090.785,55
FBA Acciones Argentinas - Clase J Ley N° 27.743	ARS	Arg	Lar	26/09/24	365.941,584	371.877,110	-1,596	365.941,584				1.480,487	541.771.831,54
FBA Acciones Argentinas - Clase K Ley N° 27.743	ARS	Arg	Lar	09/09/24	426.094,454			426.094,454				0	0,00
FBA Calificado - Clase A	ARS	Arg	Lar	11/04/24	1.256.962,343			1.256.962,343				0	0,00
FBA Calificado - Clase B	ARS	Arg	Lar	11/04/24	1.829.936,263			1.829.936,263				0	0,00
Fima Acciones - Clase A	ARS	Arg	Lar	26/09/24	165.358,541	167.999,716	-1,572	165.358,541	-0,035	81,462	209,106	281.958.919	46.624.315.558,83
Fima Acciones - Clase B	ARS	Arg	Lar	26/09/24	183.379,615	186.302,431	-1,569	183.379,615	0,055	83,112	212,896	131.797.111	24.168.903.543,77
Fima PB Acciones - Clase A	ARS	Arg	Lar	26/09/24	1.779.777,791	1.807.597,146	-1,539	1.779.777,791	-0,271	86,016	207,789	14.241.611	25.346.903.212,98
Fima PB Acciones - Clase B	ARS	Arg	Lar	26/09/24	2.064.689,341	2.096.892,324	-1,536	2.064.689,341	-0,181	87,707	211,563	8.146.819	16.820.649.774,57
Fima PB Acciones - Clase L Ley N° 27.743	ARS	Arg	Lar	26/09/24	984,610	1.000,000	-1,539	984,610				22.550,705	22.203.644,22
Galileo Acciones - Clase A	ARS	Arg	Lar	26/09/24	215.812,306	221.340,324	-2,498	215.812,306	-5,437	59,156	174,207	67.180,407	14.498.358.603,15
Galileo Acciones - Clase B	ARS	Arg	Lar	26/09/24	232.228,638	238.167,363	-2,494	232.228,638	-5,336	60,931	178,362	240.079,268	55.753.281.580,76
Goal Acciones Argentinas - Clase A	ARS	Arg	Lar	26/09/24	209.136.565,581	212.699.797,702	-1,675	209.136.565,581	-1,701	80,500	203,851	17,532	3.666.577.604,02
Goal Acciones Argentinas - Clase B	ARS	Arg	Lar	26/09/24	272.946.818,394	277.584.669,246	-1,671	272.946.818,394	-1,581	82,732	208,922	4,328	1.181.266.446,44
Goal Acciones Plus - Clase A	ARS	Arg	Lar	26/09/24	181.430,995	185.665,353	-2,281	181.430,995	-4,847	74,555	170,866	5.907,373	1.071.780.626,66
Goal Acciones Plus - Clase B	ARS	Arg	Lar	26/09/24	225.137,203	230.381,189	-2,276	225.137,203	-4,731	76,705	175,372	143	32.194,62
HF Acciones Argentinas - Clase G	ARS	Arg	Lar	26/09/24	1.140.764,210	1.160.170,060	-1,673	1.140.764,210	-0,871	85,675	220,564	2.408,401	2.747.417.798,00
HF Acciones Argentinas - Clase I	ARS	Arg	Lar	26/09/24	1.351.549,989	1.374.490,589	-1,669	1.351.549,989	-0,772	87,558	224,946	8.572,937	11.586.753.296,50
HF Acciones Argentinas Cash Lecaps D.596 - Clase I	ARS	Arg	Lar	02/07/24	1.515,116			1.515,116				0	0,00
HF Acciones Argentinas - Clase G	ARS	Arg	Lar	26/09/24	222.452,993	226.098,820	-1,612	222.452,993	-0,646	82,637	211,335	18.572,472	4.131.502.047,06
HF Acciones Líderes - Clase I	ARS	Arg	Lar	26/09/24	317.558,467	322.751,025	-1,609	317.558,467	-0,546	84,489	215,591	61.148,768	19.418.308.919,74
HF Acciones Líderes Cash Lecaps D.596 - Clase I	ARS	Arg	Lar	15/08/24	1.515,296			1.515,296				0	0,00
IAM Renta Variable - Clase A	ARS	Arg	Lar	26/09/24	109.017,453	110.727,398	-1,544	109.017,453	-1,965	79,740	204,469	4.812,278	524.622.251,11
IAM Renta Variable - Clase B	ARS	Arg	Lar	26/09/24	702.922,139	713.943,588	-1,544	702.922,139	-1,951	80,008	205,081	5.307,481	3.730.745.750,76
IAM Renta Variable - Clase C	ARS	Arg	Lar	26/09/24	77.127,687	78.337,439	-1,544	77.127,687	-1,965	79,740	204,470	791,669	61.059.598,31
IAM Renta Variable - Clase D	ARS	Arg	Lar	26/09/24	1.000,000	1.000,000	0,000	1.000,000	0,000	0,000	0,000	0	0,00
IEB Value - Clase A	ARS	Arg	Lar	26/09/24	29.597,132	30.114,056	-1,717	29.597,132	-0,621	82,108	209,878	32.529,111	962.768.400,09
IEB Value - Clase B	ARS	Arg	Lar	26/09/24	13.046,172	13.273,481	-1,713	13.046,172	-0,510	84,154	214,580	27.813,547	362.860.311,17
IEB Value - Clase C	ARS	Arg	Lar	26/09/24	1.000,000	1.000,000	0,000	1.000,000	0,000	0,000	0,000	0	0,00
IEB Value - Clase Ley N° 27.743	ARS	Arg	Lar	26/09/24	1.000,000	1.000,000	0,000	1.000,000	0,000	0,000	0,000	0	0,00
Julio A. Roca Valores Negociables	ARS	Arg	Lar	26/09/24	72.857,454	74.167,582	-1,766	72.857,454	-4,605	62,893	220,474	40.423,261	2.945.135.892,30
Lombard Acciones Líderes	ARS	Arg	Lar	26/09/24	118.600,060	120.427,162	-1,517	118.600,060	-0,592	79,479	198,116	118.220,994	14.021.017.035,60
MEGAQM Acciones - Clase A	ARS	Arg	Lar	26/09/24	132.270,026	134.367,322	-1,561	132.270,026	-0,873	82,377	206,910	8.918,295	1.179.623.101,33
MEGAQM Acciones - Clase B	ARS	Arg	Lar	26/09/24	152.618,246	155.032,141	-1,557	152.618,246	-0,769	84,318	211,018	79.547,499	12.140.399.828,54
Optimum Renta Variable III	ARS	Arg	Lar	10/07/18	26.241,806			26.241,806				0	0,00
Optimum Renta Variable III - Clase B	ARS	Arg	Lar	26/09/24	52.516,985	52.516,985	0,000	52.516,985	0,000	0,000	0,000	17	913,68
Parakeet Capital Plus - Clase A	ARS	Arg	Lar	26/09/24	985,870	996,670	-1,084	985,870				13.288,756	13.100.985,87
Parakeet Capital Plus - Clase B	ARS	Arg	Lar	26/09/24	985,916	996,695	-1,081	985,916				508.459,959	501.298.787,93
Parakeet Capital Plus - Clase X Ley N° 27.743	ARS	Arg	Lar	26/09/24	1.000,000	1.000,000	0,000	1.000,000				0	0,00
Pellegrini Acciones - Clase A	ARS	Arg	Lar	26/09/24	83.879,546	85.284,037	-1,647	83.879,546	-0,725	85,869	206,416	233.188,804	19.559.771.123,45
Pellegrini Acciones - Clase B	ARS	Arg	Lar	26/09/24	86.999,904	88.455,406	-1,645	86.999,904	-0,688	86,564	207,957	33.445,903	2.909.790.371,81
Pionero Acciones	ARS	Arg	Lar	26/09/24	966.669,099	983.557,336	-1,717	966.669,099	-2,058	75,108	191,728	36.490,052	35.273.805.477,38
Premier Renta Variable - Clase A	ARS	Arg	Lar	26/09/24	879.122,331	893.592,476	-1,619	879.122,331	-0,472	86,047	210,273	7.177,340	6.309.759.614,45
Premier Renta Variable - Clase B	ARS	Arg	Lar	26/09/24	763.461,767	776.043,073	-1,621	763.461,767	-0,524	85,079	208,102	9.148,742	6.984.714.652,05
Premier Renta Variable - Clase C	ARS	Arg	Lar	26/09/24	1.000,000	1.000,000	0,000	1.000,000	0,000	0,000	0,000	0	0,00
Rofex 20 Renta Variable - Clase A	ARS	Arg	Lar	26/09/24	113.016,456	114.829,652	-1,579	113.016,456	-0,663	85,155	218,702	2.886,774	326.252.924,91
Rofex 20 Renta Variable - Clase B	ARS	Arg	Lar	26/09/24	176.622,988	179.455,435	-1,578	176.622,988	-0,645	85,500	219,502	29.734,663	5.251.824.975,72
Rofex 20 Renta Variable - Clase C	ARS	Arg	Lar	26/09/24	57.678,206	58.602,932	-1,578	57.678,206	-0,634	85,707	219,983	69.019,907	3.980.944.389,40
Rofex 20 Renta Variable - Clase D	ARS	Arg	Lar	26/09/24	1.253,991	1.253,991	0,000	1.253,991	0,000	0,000	0,000	0	0,00
SBS Acciones Argentina - Clase A	ARS	Arg	Lar	26/09/24	964.878,871	981.575,360	-1,701	964.878,871	-0,565	71,669	199,195	12.361,183	11.927.044.398,20
SBS Acciones Argentina - Clase B	ARS	Arg	Lar	26/09/24	1.085.782,780	1.104.541,100	-1,698	1.085.782,780	-0,492	72,953	202,212	15.408,302	16.730.068.849,89
Schroder Renta Variable - Clase A	ARS	Arg	Lar	26/09/24	56.211,151	57.075,812	-1,517	56.211,151	-0,568	68,487	189,526	970,284	544.534.425,46
Schroder Renta Variable - Clase B	ARS	Arg	Lar	26/09/24	602.641,147	612.869,315	-1,669	602.641,147	-0,495	69,746	192,879	37.435,857	22.560.387.818,44
Schroder Renta Variable - Clase C	ARS	Arg	Lar	26/09/24	597.152,330	607.299,831	-1,671	597.152,330	-0,550	68,801	190,684	5.624,685	3.358.794.047,29
Schroder Renta Variable - Clase D	ARS	Arg	Lar	26/09/24	619.166,889	629.668,979	-1,668	619.166,889	-0,467	70,227	193,996	26.636,997	16.492.746.561,07
Schroder Renta Variable - Clase E Ley 27.743	ARS	Arg	Lar	26/09/24	1.000,000	1.000,000	0,000	1.000,000				0	0,00
Superfondo Acciones - Clase A	ARS	Arg	Lar	26/09/24	281.391,000	286.752,711	-1,870	281.391,000	-2,570	89,384	221,387	570.453,682	160.520.531.679,70
Superfondo Acciones - Clase B	ARS	Arg	Lar	26/09/24	427.674,725	435.808,099	-1,866	427.674,725	-2,475	91,242	225,641	1.059,962	453.318.931,82
Superfondo Acciones - Clase F Ley N° 27.743	ARS	Arg	Lar	26/09/24	220.982,852	225.187,721	-1,867	220.982,852	-2,389	94,843	234,048	1.662,331	367.346.628,95
Superfondo Acciones - Clase H	ARS	Arg	Lar	26/09/24	34.184,879	34.836,249	-1,870	34.184,879	-2,570	89,384	221,387	5.509,222	188.322.094,17
Superfondo Acciones - Clase I	ARS	Arg	Lar	26/09/24	36.742,569	37.441,326	-1,866	36.742,569	-2,475	91,243	225,643	3.444,510	126.560.134,99
Superfondo Renta Variable - Clase A	ARS	Arg	Lar	26/09/24	2.969.386,279	3.021.084,541	-1,711	2.969.386,279	-1,070	85,377	221,398	39.298,196	116.691.523.805,95
Superfondo Renta Variable - Clase B	ARS	Arg	Lar	26/09/24	3.698.963,294	3.763.228,402	-1,708	3.698.963,294	-0,974	87,198	225,655	6.059,419	22.413.568.010,15
Superfondo Renta Variable - Clase D	ARS	Arg	Lar	26/09/24	55.223,814	56.179,187	-1,701	55.223,814	-0,780	90,927	233,521	0	0,00
Superfondo Renta Variable - Clase E	ARS	Arg	Lar	26/09/24	65.588,592	66.723,276	-1,701	65.588,592	-0,780	90,927	234,419	0	0,00
Superfondo Renta Variable - Clase F	ARS	Arg	Lar	26/09/24	166.638,858	169.521,714	-1,701	166.638,858	-0,780	90,927	234,419	0	0,00
Superfondo Renta Variable - Clase H	ARS	Arg	Lar	26/09/24	66.963,838	68.129,704	-1,711	66.963,838	-1,070	85,378	221,399	14.149,088	947.477.227,87
Superfondo Renta Variable - Clase I	ARS	Arg	Lar	26/09/24	71.644,658	72.889,399	-1,708	71.644,658	-0,974	87,197	225,654	46.910,609	3.360.894.515,40
Tavelli Plus	ARS	Arg	Lar	26/09/24	2.532.032,471	2.560.195,883	-1,100	2.532.032,471	-0,020	55,566	173,682	1.945,712	4.926.605.963,23
Toronto Trust Multimercado - Clase A	ARS	Arg	Lar	26/09/24	197.567,322	200.615,534	-1,519	197.567,322	-0,243	78,663	200,812	14.054,781	2.776.765.402,35
Toronto Trust Multimercado - Clase B	ARS	Arg	Lar	26/09/24	212.166,034	215.435,937	-1,518	212.166,034	-0,199	79,665	202,556	14.163,532	3.005.020.432,61
Toronto Trust Multimercado - Clase C	ARS	Arg	Lar	26/09/24	210.364,592	213.608,493	-1,519	210.364,592	-0,221	79,264	201,777	476,041	100.142.205,93
Toronto Trust Multimercado - Clase D	ARS	Arg	Lar	26/09/24									

## CAMARA ARGENTINA DE FONDOS COMUNES DE INVERSION (Valor de las Cuotapartes)

VALORES SUJETOS A REVISIÓN

FONDO DE INVERSIÓN	Clasificación			Fecha	Valor (mil cuotas partes)				Variación cuota parte %			Cant. cuotas partes		Patrimonio	
	Mon	Reg	Hor		Actual	Anterior	Variac. %	Reexp. Pesos	31/07/24	29/12/23	31/07/23	Actual	Actual		
Delta Internacional - Clase B	ARS	Glo	Lar	26/09/24	213.351,140	216.936,668	-1,653	213.351,140	-3,842	57,350	141,477	1.007,387	214.927.205,52		
Delta Internacional - Clase K Ley N° 27.743	ARS	Glo	Lar	26/09/24	1.000,000	1.000,000	0,000	1.000,000				0	0,00		
Delta Internacional - Clase L Ley N° 27.743	ARS	Glo	Lar	26/09/24	1.000,000	1.000,000	0,000	1.000,000				0	0,00		
Compass Small Cap II - Clase D	ARS	Latam	Lar	26/09/24	592.789,869	583.505,762	1,591	467.589,932	-0,159	12,174	76,972	224,552	133.112.278,90		
Compass Small Cap II - Clase E	ARS	Latam	Lar	26/09/24	684.743,666	673.992,273	1,595	540.122,666	-0,083	13,002	78,732	266,969	182.805.166,75		
Compass Small Cap II - Clase F	ARS	Latam	Lar	26/09/24	873.654,238	859.827,025	1,608	689.134,460	0,160	15,651	84,400	0	0,00		
Delta Latinoamerica - Clase A	ARS	Latam	Lar	26/09/24	1.148.765,155	1.171.470,240	-1,938	1.148.765,155	-4,395	64,521	153,739	354,446	407.175.197,22		
Delta Latinoamerica - Clase B	ARS	Latam	Lar	26/09/24	240.966,087	245.719,327	-1,934	240.966,087	-4,296	66,242	157,319	45,150	10.879.547,32		
FBA Acciones Latinoamericana - Clase A	ARS	Latam	Lar	26/09/24	1.514.048,602	1.534.421,281	-1,328	1.514.048,602	-0,604	71,989	187,552	3.067,694	4.644.637.503,02		
FBA Acciones Latinoamericana - Clase B	ARS	Latam	Lar	26/09/24	2.012.897,437	2.039.897,033	-1,324	2.012.897,437	-0,491	73,959	191,994	1.114,170	2.242.709.509,34		
Superfondo Latinoamerica - Clase C	ARS	Latam	Lar	26/09/24	4.577.767,351	4.525.697,289	1,151	4.577.767,351	-3,186			282,134	1.291.544.060,18		
Superfondo Latinoamerica - Clase D	ARS	Latam	Lar	26/09/24	6.695.060,829	6.618.589,775	1,155	6.695.060,829	-3,060			19,122	128.025.046,04		
Renta Variable Dolar Estadounidense Billeto															
Delta Acciones - Clase I	USB	Arg	Lar	26/09/24	1,008	1,011	-0,297	1.222,869	5,771	-17,915	-40,178	0	0,00		
Delta Internacional - Clase I	USB	Glo	Lar	26/09/24	0,706	0,709	-0,423	857,264	5,689			0	0,00		
Alpha Latam - Clase J	USB	Latam	Lar	26/09/24	940,140	940,140	0,000	909.115,348	0,000	-5,437	-5,437	0	0,00		
Alpha Latam - Clase K	USB	Latam	Lar	26/09/24	1.192,543	1.189,164	0,284	1.153.189,040	3,513	8,842	25,570	228,126	272.050,52		
Renta Variable Dolar Estadounidense															
MAF Acciones Argentinas - Clase D	USD	Arg	Flex	26/09/24	35,417	35,421	-0,011	42.854,729	6,068	-19,423	-39,794	0	0,00		
Allaria Acciones - Clase W Art. 11 Decreto 99/2019 y mod	USD	Arg	Lar	26/09/24	124,936	125,576	-0,510	151.723,352	5,785	-19,495	-40,232	0	0,00		
Alpha Mega - Clase R Art. 11 Decreto 99/2019 y mod	USD	Arg	Lar	26/09/24	0,824	0,827	-0,363	1.000,000	5,777	-17,928	-40,203	0	0,00		
Argenfundos Renta Variable - Clase E	USD	Arg	Lar	26/09/24	1.000,000	1.000,000	0,000	1.000,000	0,000	0,000	0,000	0	0,00		
Argenfundos Renta Variable - Clase F	USD	Arg	Lar	26/09/24	1.000,000	1.000,000	0,000	1.000,000	0,000	0,000	0,000	0	0,00		
Balanz Equity Selection - Clase E	USD	Arg	Lar	26/09/24	1.000,000	1.000,000	0,000	1.000,000	0,000	0,000	0,000	0	0,00		
Balanz Equity Selection - Clase F	USD	Arg	Lar	26/09/24	1.000,000	1.000,000	0,000	1.000,000	0,000	0,000	0,000	0	0,00		
Compass Crecimiento - Clase D	USD	Arg	Lar	26/09/24	4.910,663	4.996,183	-1,712	6.020.079,845	5,408	44,460	91,079	10,103	49.614,25		
Compass Crecimiento - Clase E	USD	Arg	Lar	26/09/24	7.102,668	7.225,260	-1,697	8.707.301,327	5,713	48,501	98,262	0	0,00		
Compass Crecimiento - Clase F	USD	Arg	Lar	26/09/24	7.319,154	7.445,981	-1,703	8.972.696,330	5,579	46,710	95,048	1.155,208	8.455.147,17		
Compass Crecimiento II - Clase D	USD	Arg	Lar	26/09/24	364,923	370,572	-1,524	447.366,750	4,615	26,273	52,959	0	0,00		
Compass Crecimiento II - Clase E	USD	Arg	Lar	26/09/24	430,053	436,710	-1,524	527.211,094	4,615	26,273	52,959	0	0,00		
Compass Crecimiento II - Clase F	USD	Arg	Lar	26/09/24	493,417	501,055	-1,524	604.890,158	4,615	26,273	52,959	0	0,00		
Delta Acciones - Clase F	USD	Arg	Lar	26/09/24	639,875	650,335	-1,608	784.436,000	4,169	46,277	83,973	10	6,40		
Delta Acciones - Clase G	USD	Arg	Lar	26/09/24	40,568	40,601	-0,081	49.733,400	5,866	-19,055	-36,846	0	0,00		
Delta Recursos Naturales - Clase F	USD	Arg	Lar	26/09/24	668,376	688,107	-2,867	819.375,000	-1,061	27,226	69,608	10	6,68		
Delta Recursos Naturales - Clase G	USD	Arg	Lar	26/09/24	41,262	41,295	-0,080	50.583,700	5,868	-19,055	-36,845	0	0,00		
Delta Select - Clase F	USD	Arg	Lar	26/09/24	506,486	514,640	-1,584	620.911,271	4,860	46,138	96,736	10	5,11		
Delta Select - Clase G	USD	Arg	Lar	26/09/24	31,304	31,329	-0,080	38.375,618	5,868	-19,053	-36,845	0	0,00		
Galileo Acciones - Clase C	USD	Arg	Lar	26/09/24	190,291	195,321	-2,575	233.281,044	0,146	29,308	74,044	38,844	7.391,63		
Galileo Acciones - Clase D	USD	Arg	Lar	26/09/24	3,470	3,472	-0,058	4.253,527	5,890	-19,039	-36,840	0	0,00		
IEB Value - Clase D	USD	Arg	Lar	26/09/24	23,660	24,093	-1,797	28.628,003	5,376	46,729	85,641	19,314	456,96		
IEB Value - Clase E	USD	Arg	Lar	26/09/24	3,716	3,719	-0,081	4.496,872	6,020	-19,428	-40,094	0	0,00		
IEB Value - Clase F	USD	Arg	Lar	26/09/24	1.000,000	1.000,000	0,000	1.000,000	0,000	0,000	0,000	0	0,00		
Superfondo Renta Variable - Clase G	USD	Arg	Lar	26/09/24	74.365,828	75.652,358	-1,701	74.365,828	-0,780	90,927	234,419	0	0,00		
Superfondo Renta Variable - Clase L	USD	Arg	Lar	26/09/24	74.365,828	75.652,358	-1,701	74.365,828	-0,780	90,927	234,419	0	0,00		
Superfondo Acciones Brasil - Clase A	USD	Bra	Lar	26/09/24	1.340,561	1.319,977	1,559	1.648.913,692	0,974	-13,274	2,642	3.312,199	4.440.206,29		
Superfondo Acciones Brasil - Clase B	USD	Bra	Lar	26/09/24	2.177,743	2.144,075	1,570	2.678.661,254	1,266	-10,713	6,743	0	0,00		
Delta Internacional - Clase F	USD	Glo	Lar	26/09/24	724,498	737,300	-1,736	888.177,000	1,694	26,050	50,382	10	7,24		
Delta Internacional - Clase G	USD	Glo	Lar	26/09/24	77,795	77,858	-0,081	95.370,350	5,867	-19,054	-36,846	0	0,00		
Alpha Latam - Clase A	USD	Latam	Lar	26/09/24	1.268,010	1.264,331	0,291	1.226.165,627	3,702	10,869	23,295	266,098	337.414,85		
Alpha Latam - Clase B	USD	Latam	Lar	26/09/24	1.092,609	1.089,513	0,284	1.056.552,866	3,512	8,841	25,566	3.730,495	4.075.971,18		
Alpha Latam - Clase C	USD	Latam	Lar	26/09/24	1.037,085	1.034,138	0,285	1.002.861,160	3,535	9,084	25,944	687,691	713.194,13		
Alpha Latam - Clase D	USD	Latam	Lar	26/09/24	1.000,000	1.000,000	0,000	966.999,966	0,000	0,000	0,000	0	0,00		
Alpha Latam - Clase H	USD	Latam	Lar	26/09/24	1.000,000	1.000,000	0,000	966.999,966	0,000	0,000	0,000	0	0,00		
Alpha Latam - Clase I	USD	Latam	Lar	26/09/24	1.000,000	1.000,000	0,000	966.999,966	0,000	0,000	0,000	0	0,00		
Alpha Latam - Clase Q Ley N° 27.743	USD	Latam	Lar	26/09/24	1.000,000	1.000,000	0,000	966.999,966	0,000	0,000	0,000	5,610	5.610,00		
Compass Small Cap II - Clase A	USD	Latam	Lar	26/09/24	526,682	518,854	1,509	509.301,476	5,697	-9,200	11,761	208,910	110.028,98		
Compass Small Cap II - Clase B	USD	Latam	Lar	26/09/24	583,062	574,299	1,526	563.820,934	6,036	-7,800	14,696	0	0,00		
Compass Small Cap II - Clase C	USD	Latam	Lar	26/09/24	712,652	701,942	1,526	689.134,460	6,036	-6,385	16,456	0	0,00		
Fima Acciones Latinoamerica - Clase A	USD	Latam	Lar	26/09/24	1.119,120	1.097,819	1,940	1.082.189,002	2,297	-8,091	6,164	301,441	337.348,56		
Fima Acciones Latinoamerica - Clase B	USD	Latam	Lar	26/09/24	1.135,902	1.114,274	1,941	1.098.417,195	2,316	-7,916	6,434	130,758	148.528,15		
Fima Acciones Latinoamerica - Clase C	USD	Latam	Lar	26/09/24	1.162,752	1.140,605	1,942	1.124.381,144	2,345	-7,493	7,084	19,337	22.484,47		
Superfondo Latinoamerica - Clase A	USD	Latam	Lar	26/09/24	3.721,699	3.687,990	0,914	4.577.754,043	2,018	-7,088	10,293	1.669,058	6.211.731,95		
Superfondo Latinoamerica - Clase B	USD	Latam	Lar	26/09/24	5.520,339	5.469,754	0,925	6.790.111,842	2,313	-4,531	13,843	0	0,00		
Renta Fija Peso Argentina															
1810 Mas Ahorro	ARS	Arg	Cor	26/09/24	36.392,820	36.379,322	0,037	36.392,820	2,615	50,124	162,483	4.173.796,261	151.896.216.103,84		
1822 Raices Cobertura - Clase A	ARS	Arg	Cor	26/09/24	1.056,206	1.055,742	0,044	1.056,206	2,464			9.952.612,397	10.512.008.455,88		
1822 Raices Valores Fiduciarios	ARS	Arg	Cor	26/09/24	121.831,061	121.821,661	0,089	121.831,061	2,531	58,020	119,873	556.688,793	67.821.986.151,92		
Adcap Balanceado I - Clase A	ARS	Arg	Cor	26/09/24	73.233,311	73.393,307	-0,218	73.233,311	-3,860	18,158	134,038	0	0,00		
Adcap Balanceado I - Clase B	ARS	Arg	Cor	26/09/24	67.400,717	67.549,199	-0,220	67.400,717	-3,908	17,568	132,463	26.303,920	1.772.903.035,22		
Adcap Balanceado VI - Clase A	ARS	Arg	Cor	26/09/24	58.429,864	58.509,818	-0,137	58.429,864	-0,692	51,539	191,650	9,192	537.062,86		
Adcap Balanceado VI - Clase B	ARS	Arg	Cor	26/09/24	9.065,788	9.077,709	-0,131	9.065,788	-0,549	53,754	197,405	3.187.826,321	28.900.158.927,64		
Adcap Balanceado VI - Clase C															

## CAMARA ARGENTINA DE FONDOS COMUNES DE INVERSION (Valor de las Cuotapartes)

VALORES SUJETOS A REVISIÓN

FONDO DE INVERSIÓN	Clasificación			Fecha	Valor (mil cuotas partes)				Variación cuota parte %			Cant. cuotas partes	Patrimonio
	Mon	Reg	Hor		Actual	Anterior	Variac. %	Reexp. Pesos	31/07/24	29/12/23	31/07/23		
Allaria Ahorro Plus - Clase B	ARS	Arg	Cor	26/09/24	133.359,519	133.374,918	-0,012	133.359,519	2,360	56,467	154,421	372.092,257	49.622.044.325,60
Allaria Ahorro Plus - Clase C	ARS	Arg	Cor	26/09/24	13.903,083	13.904,601	-0,011	13.903,083	-2,377	28,420	64,183	805.846,449	11.203.750.058,28
Allaria Ahorro Plus - Clase D	ARS	Arg	Cor	26/09/24	1.080,237	1.080,237	0,000	1.080,237	0,000	0,000	0,000	0	0,00
Allaria Ahorro Plus - Clase Ley Nº 27.743	ARS	Arg	Cor	26/09/24	1.016,656	1.016,780	-0,012	1.016,656				278.473,697	283.111.861,30
Allaria Dinámico III - Clase A	ARS	Arg	Cor	26/09/24	1.140,686	1.139,530	0,101	1.140,686	2,890	14,069	14,069	2.035.055,776	2.321.347.689,08
Allaria Dinámico III - Clase B	ARS	Arg	Cor	26/09/24	2.133,876	2.131,699	0,102	2.133,876	2,909	-95,074	102,418	20.194.169,460	43.091.845.187,01
Allaria Dinámico III - Clase C	ARS	Arg	Cor	26/09/24	1.174,513	1.173,308	0,103	1.174,513	2,926	17,451	17,451	3.909,157	4.591.356,90
Allaria Dinámico IV - Clase A	ARS	Arg	Cor	26/09/24	1.000,000	1.000,000	0,000	1.000,000	0,000	0,000	0,000	0	0,00
Allaria Dinámico IV - Clase B	ARS	Arg	Cor	26/09/24	1.638,437	1.646,467	-0,488	1.638,437	-1,687	45,523	145,219	9.435.407,623	15.459.318.836,38
Allaria Dinámico IV - Clase C	ARS	Arg	Cor	26/09/24	1.000,000	1.000,000	0,000	1.000,000	0,000	0,000	0,000	0	0,00
Allaria Renta Balanceada II - Clase A	ARS	Arg	Cor	26/09/24	93.573,064	93.367,257	0,220	93.573,064	3,335	63,427	157,907	26.373,821	2.467.879.246,29
Allaria Renta Balanceada II - Clase B	ARS	Arg	Cor	26/09/24	93.576,622	93.370,807	0,220	93.576,622	3,335	63,427	157,907	121.227,206	11.344.032.487,41
Allaria Renta Balanceada II - Clase C	ARS	Arg	Cor	26/09/24	1.781,395	1.781,395	0,000	1.781,395	0,000	0,000	0,000	0	0,00
Alpha Ahorro - Clase A	ARS	Arg	Cor	26/09/24	7.015,812	7.004,370	0,163	7.015,812	2,168	56,463	139,840	15.190.805,435	106.575.835.986,87
Alpha Ahorro - Clase B	ARS	Arg	Cor	26/09/24	6.302,162	6.292,012	0,161	6.302,162	2,112	55,607	138,160	6.780.260,079	42.730.298.020,83
Alpha Ahorro - Clase C	ARS	Arg	Cor	26/09/24	6.027,118	6.017,111	0,161	6.027,118	2,112	55,600	138,076	3.480,896	20.979.768,45
Alpha Ahorro - Clase J	ARS	Arg	Cor	26/09/24	1.201,978	1.200,018	0,163	1.201,978	2,168	13,132	13,132	14.088.563,114	16.934.147.167,81
Alpha Ahorro - Clase K	ARS	Arg	Cor	26/09/24	4.505,132	4.497,876	0,161	4.505,132	2,112	55,604	138,155	6.046,999	27.242.527,19
Alpha Ahorro - Clase Q Ley Nº 27.743	ARS	Arg	Cor	26/09/24	1.000,000	1.000,000	0,000	1.000,000				798.380,000	798.380,000,00
Argenfundis Ahorro Pesos - Clase A	ARS	Arg	Cor	26/09/24	58.836,671	58.790,523	0,078	58.836,671	2,360	50,409	129,316	142,301	8.372.539,09
Argenfundis Ahorro Pesos - Clase B	ARS	Arg	Cor	26/09/24	89.128,425	89.055,835	0,082	89.128,425	2,443	51,646	131,859	218.433,370	19.468.622.173,78
Argenfundis Renta Capital - Clase E	ARS	Arg	Cor	26/09/24	1.289.734,024	1.288.688,494	0,081	1.289.734,024	-5,541	23,539	58,343	0	0,00
Argenfundis Renta Capital - Clase F	ARS	Arg	Cor	26/09/24	1.245.753,291	1.244.605,242	0,092	1.245.753,291	-5,235	26,521	63,795	728,517	907.552.974,31
Argenfundis Renta Flexible - Clase A	ARS	Arg	Cor	26/09/24	6.004,706	6.004,706	0,000	6.004,706	0,000	0,000	0,000	0	0,00
Argenfundis Renta Flexible - Clase B	ARS	Arg	Cor	26/09/24	24.064,476	24.079,051	-0,061	24.064,476	2,506	46,039	102,316	46.400,329	1.107.936.387,97
Arpenta Ahorro Pesos	ARS	Arg	Cor	26/09/24	38.972,702	38.890,446	0,212	38.972,702	2,266	54,665	136,179	7.662,579	298.631.396,40
Balanz Capital Ahorro - Clase A	ARS	Arg	Cor	26/09/24	122.777,010	122.656,373	0,098	122.777,010	2,632	62,014	134,851	748.501,626	91.898.791.642,55
Balanz Capital Ahorro - Clase B	ARS	Arg	Cor	26/09/24	124.395,469	124.271,878	0,099	124.395,469	2,661	62,508	135,877	120.964,962	15.047.493.215,70
Balanz Capital Ahorro - Clase C	ARS	Arg	Cor	26/09/24	43.815,127	43.771,056	0,101	43.815,127	2,694	63,042	136,902	636.786,566	27.900.884.233,21
Balanz Capital Ahorro - Clase D	ARS	Arg	Cor	26/09/24	11.280,824	11.269,462	0,101	11.280,824	-2,569	34,499	95,443	856.817,111	9.665.603.398,63
Balanz Capital Ahorro - Clase E	ARS	Arg	Cor	26/09/24	1.791,981	1.791,981	0,000	1.791,981	0,000	0,000	0,000	0	0,00
Balanz Capital Ahorro - Clase F	ARS	Arg	Cor	26/09/24	1.000,000	1.000,000	0,000	1.000,000	0,000	0,000	0,000	0	0,00
Balanz Capital Ahorro - Clase G	ARS	Arg	Cor	26/09/24	1.000,000	1.000,000	0,000	1.000,000	0,000	0,000	0,000	0	0,00
Balanz Capital Ahorro - Clase L Ley Nº 27.743	ARS	Arg	Cor	26/09/24	1.015,880	1.014,882	0,098	1.015,880				98.704,188	100.271.629,95
Balanz Opportunity - Clase A	ARS	Arg	Cor	26/09/24	22.685,905	22.654,620	0,138	22.685,905	-0,263	38,048	126,918	203.923,517	4.626.189.553,21
Balanz Opportunity - Clase B	ARS	Arg	Cor	26/09/24	23.023,428	22.991,677	0,138	23.023,428	-0,263	38,047	126,917	23.871,623	549.605.583,76
Balanz Opportunity - Clase C	ARS	Arg	Cor	26/09/24	23.758,835	23.725,745	0,139	23.758,835	-0,227	38,558	128,055	618,501	14.694.865,69
Balanz Opportunity - Clase D	ARS	Arg	Cor	26/09/24	2.271,466	2.271,466	0,000	2.271,466	0,000	16,439	62,027	0	0,00
Balanz Opportunity - Clase E	ARS	Arg	Cor	26/09/24	1.000,000	1.000,000	0,000	1.000,000	0,000	0,000	0,000	0	0,00
Balanz Opportunity - Clase F	ARS	Arg	Cor	26/09/24	1.000,000	1.000,000	0,000	1.000,000	0,000	0,000	0,000	0	0,00
Balanz Opportunity - Clase G	ARS	Arg	Cor	26/09/24	1.000,000	1.000,000	0,000	1.000,000	0,000	0,000	0,000	0	0,00
BAVSA Peso Plus - Clase C	ARS	Arg	Cor	26/09/24	1.154,886	1.153,590	0,112	1.154,886	2,726	-99,882	-99,825	2.216.786,556	2.560.136.381,20
BAVSA Pesos Plus - Clase B	ARS	Arg	Cor	26/09/24	2.117,686	2.115,352	0,110	2.117,686	2,672	56,019	109,793	4.637.153,009	9.820.032.174,97
BAVSA Pesos Plus - Clase F Ley Nº 27.743	ARS	Arg	Cor	26/09/24	1.016,740	1.015,620	0,110	1.016,740				16.516,104	16.792.590,33
BM Smart Corto Plazo - Clase A	ARS	Arg	Cor	26/09/24	1.128,890	1.128,547	0,030	1.128,890	2,354			388.450,035	438.517.194,50
BM Smart Corto Plazo - Clase B	ARS	Arg	Cor	26/09/24	1.131,051	1.130,686	0,032	1.131,051	2,406			1.556.054,285	1.759.976.572,59
BM Smart Corto Plazo - Clase C Ley Nº 27.743	ARS	Arg	Cor	26/09/24	1.000,000	1.000,000	0,000	1.000,000				0	0,00
Chaco Abierto Ahorro - Clase A	ARS	Arg	Cor	26/09/24	46.286,858	46.242,466	0,096	46.286,858	2,898	58,352	117,048	57.191,630	2.647.220.831,45
Chaco Abierto Ahorro - Clase B	ARS	Arg	Cor	26/09/24	47.172,803	47.172,803	0,000	47.172,803	2,898	58,352	117,048	458.230,618	21.616.022.549,31
Champiqui Ahorro Pesos - Clase A	ARS	Arg	Cor	26/09/24	9.059,190	9.050,582	0,095	9.059,190	2,971	58,433	114,145	2.767.879,511	25.074.745.605,17
Champiqui Ahorro Pesos - Clase B	ARS	Arg	Cor	26/09/24	9.166,894	9.158,036	0,097	9.166,894	3,016	59,142	115,451	2.138.721,410	19.605.432.980,95
Champiqui Ahorro Pesos - Clase C	ARS	Arg	Cor	26/09/24	9.204,429	9.195,507	0,097	9.204,429	3,024	59,273	115,689	2.607.086,020	23.996.738.878,15
Champiqui Renta Pesos - Clase A	ARS	Arg	Cor	26/09/24	1.046,301	1.045,648	0,062	1.046,301	3,051			1.288.910,917	1.348.588.646,94
Champiqui Renta Pesos - Clase B	ARS	Arg	Cor	26/09/24	1.046,883	1.046,216	0,064	1.046,883	3,089			23.544.705,959	24.648.554.308,87
Cima Renta Dolares Corto Plazo - Clase D	ARS	Arg	Cor	04/09/19	55.754,505	55.754,505		55.754,505				0	0,00
CMA Proteccion - Clase A	ARS	Arg	Cor	26/09/24	241.019,846	240.698,861	0,133	241.019,846	2,593	57,835	113,027	12.478,086	3.007.466.370,04
CMA Proteccion - Clase B	ARS	Arg	Cor	26/09/24	272.039,243	271.668,375	0,137	272.039,243	2,680	59,193	115,498	54.228,088	14.752.168.074,91
CMA Proteccion - Clase Ley Nº 27.743	ARS	Arg	Cor	26/09/24	1.004,866	1.003,528	0,133	1.004,866				1.004.376,490	1.009.264.041,01
Cohen Renta Fija Argentina - Clase A	ARS	Arg	Cor	14/12/18	1.119,618	1.119,618		1.119,618				0	0,00
Cohen Renta Fija Argentina - Clase B	ARS	Arg	Cor	14/12/18	1.126,815	1.126,815		1.126,815				0	0,00
Cohen Renta Fija Argentina - Clase C	ARS	Arg	Cor	14/12/18	1.118,357	1.118,357		1.118,357				0	0,00
Cohen Renta Fija Plus - Clase A	ARS	Arg	Cor	26/09/24	133.982,062	133.761,637	0,165	133.982,062	2,038	55,704	188,635	2.476,203	331.766.794,54
Cohen Renta Fija Plus - Clase B	ARS	Arg	Cor	26/09/24	247.344,764	246.932,776	0,167	247.344,764	2,094	56,574	190,810	4.873,768	1.205.500.968,48
Cohen Renta Fija Plus Titulos RP - Clase B	ARS	Arg	Cor	28/05/20	13.595,872	13.595,872		13.595,872				0	0,00
Compass Ahorro - Clase A	ARS	Arg	Cor	26/09/24	54.860,291	54.827,830	0,059	54.860,291	3,073	47,764	101,989	22.841,565	1.253.094.894,53
Compass Ahorro - Clase B	ARS	Arg	Cor	26/09/24	61.598,203	61.559,630	0,063	61.598,203	3,141	48,691	103,750	338.096,609	20.826.143.573,49
Compass Ahorro - Clase C	ARS	Arg	Cor	26/09/24	73.911,675	73.864,490	0,064	73.911,675	3,165	50,933	107,987	119.256,533	8.814.450.080,22
Consultatio Ahorro Plus Argentina F.C.I. - Clase A	ARS	Arg	Cor	26/09/24	108.546,971	108.564,309	-0,016	108.546,971	2,480	64,021	142,573	27.441,661	2.978.709.153,19
Consultatio Ahorro Plus Argentina F.C.I. - Clase B	ARS	Arg	Cor	26/09/24	126.022,032	126.039,578	-0,014	126.022,032	-2,537	64,938	144,401	414.035,435	52.177.586.700,32
Consultatio Ahorro Plus Argentina F.C.I. - Clase C	ARS	Arg	Cor	26/09/24	147.559,101	147.571,094	-0,008	147.559,101	2,697	67,559	149,644	0	0,00
Consultatio Ahorro Plus Argentina F.C.I. RP D.596 - Clase A	ARS	Arg	Cor	26/09/24	7.474,012	7.474,012	0,000	7.474,012	0,000	0,000	0,000	586	4.378,05
Consultatio Renta Fija Argentina F.C.I. - Clase A	ARS	Arg	Cor	26/09/24	406.151,357	406.884,099	-0,180	406.151,357	0,198	37,306	168,804	2.197,028	892.325.882,66
Consultatio Renta Fija Argentina F.C.I. - Clase B	ARS	Arg	Cor	26/09/24	462.454,815	463.276,476	-0,177	462.454,815	0,272	38,330	171,508	17.518,227	8.101.388.573,37
Consultatio Renta Fija Argentina F.C.I. RP D.596 - Clase A	ARS	Arg	Cor	26/09/24									

## CAMARA ARGENTINA DE FONDOS COMUNES DE INVERSION (Valor de las Cuotapartes)

VALORES SUJETOS A REVISIÓN

FONDO DE INVERSIÓN	Clasificación			Fecha	Valor (mil cuotas partes)				Variación cuota parte %			Cant. cuotas partes	Patrimonio
	Mon	Reg	Hor		Actual	Anterior	Variac. %	Reexp. Pesos	31/07/24	29/12/23	31/07/23	Actual	Actual
FBA Ahorro Pesos - Clase A	ARS	Arg	Cor	26/09/24	7.687,441	7.682,112	0,069	7.687,441	2,612	50,847	77,824	2.561.462,929	19.691.094.831,73
FBA Ahorro Pesos - Clase B	ARS	Arg	Cor	26/09/24	136.867,783	136.770,666	0,071	136.867,783	2,657	51,522	78,896	393.063,828	53.797.773,875,36
FBA Ahorro Pesos - Clase J Ley N° 27.743	ARS	Arg	Cor	26/09/24	7.688,051	7.682,722	0,069	7.688,051				67.011.144	515.185.083,05
FBA Ahorro Pesos - Clase K Ley N° 27.743	ARS	Arg	Cor	10/09/24	134.718,999			134.718,999				0	0,00
FBA Bonos Argentina - Clase A	ARS	Arg	Cor	26/09/24	7.703,506	7.697,754	0,075	7.703,506	2,486	50,636	75,883	1.156.317,425	8.907.698.341,68
FBA Bonos Argentina - Clase B	ARS	Arg	Cor	26/09/24	87.943,878	87.876,767	0,076	87.943,878	2,531	51,310	76,943	131.830,832	11.539.714.786,85
FBA Gestion I - Clase B	ARS	Arg	Cor	26/09/24	7.610,879	7.608,091	0,037	7.610,879	0,998	17,543	33,712	9.990,150	76.033.817,98
Fima Ahorro Pesos - Clase A	ARS	Arg	Cor	26/09/24	353.485,142	353.233,602	0,071	353.485,142	2,472	56,789	125,252	278.258,810	98.360.555.208,28
Fima Ahorro Pesos - Clase B	ARS	Arg	Cor	26/09/24	392.041,060	391.756,109	0,073	392.041,060	2,514	57,440	126,514	181.548,174	71.174.338.653,93
Fima Ahorro Pesos - Clase C	ARS	Arg	Cor	26/09/24	413.236,768	412.931,832	0,074	413.236,768	2,545	57,916	127,436	330.897,111	136.738.852.911,54
Fima Ahorro Plus - Clase A	ARS	Arg	Cor	26/09/24	86.820,534	86.805,950	0,017	86.820,534	2,367	55,453	128,174	1.213.875,398	105.389.310.663,50
Fima Ahorro Plus - Clase B	ARS	Arg	Cor	26/09/24	90.197,092	90.180,565	0,018	90.197,092	2,409	56,099	129,452	651.856,189	58.795.532.503,54
Fima Ahorro Plus - Clase C	ARS	Arg	Cor	26/09/24	94.370,673	94.352,335	0,019	94.370,673	2,439	56,570	130,386	1.501.780,791	141.724.063.751,27
Fima Capital Plus - Clase A	ARS	Arg	Cor	26/09/24	62.113,920	62.101,463	0,020	62.113,920	0,789	34,116	133,713	267.632,054	16.623.675.948,23
Fima Capital Plus - Clase B	ARS	Arg	Cor	26/09/24	64.298,537	64.284,840	0,021	64.298,537	0,823	34,572	134,783	233.520,487	15.015.025.696,75
Fima Capital Plus - Clase C	ARS	Arg	Cor	26/09/24	66.475,666	66.460,952	0,022	66.475,666	0,846	34,877	135,500	1.397.391,891	92.892.555.938,04
Fima Renta Pesos - Clase A	ARS	Arg	Cor	26/09/24	95.880,478	96.106,757	-0,235	95.880,478	2,235	45,367	199,014	345.664,323	33.142.460.529,16
Fima Renta Pesos - Clase B	ARS	Arg	Cor	26/09/24	98.573,550	98.804,952	-0,234	98.573,550	2,269	45,861	200,383	186.302,415	18.364.490.434,48
Fima Renta Pesos - Clase C	ARS	Arg	Cor	26/09/24	101.078,778	101.315,218	-0,233	101.078,778	2,292	46,191	201,300	429.723,915	43.435.968.084,44
Fima Renta Pesos - Clase L Ley N° 27.743	ARS	Arg	Cor	26/09/24	999,268	1.001,626	-0,235	999,268				325.642,641	325.404.178,21
First Renta Pesos - Clase A	ARS	Arg	Cor	26/09/24	35.437,245	35.420,764	0,047	35.437,245	2,765	58,739	132,443	14.246,255	504.848.010,20
First Renta Pesos - Clase B	ARS	Arg	Cor	26/09/24	29.834,503	29.820,220	0,048	29.834,503	2,801	59,326	133,611	6.629,168	197.777.942,79
First Renta Pesos - Clase C	ARS	Arg	Cor	26/09/24	2.098,966	2.098,966	0,000	2.098,966	0,000	0,000	0,000	0	0,00
First Renta Pesos - Clase D	ARS	Arg	Cor	26/09/24	3.068,028	3.068,028	0,000	3.068,028	0,000	0,000	0,000	0	0,00
Fundcorp Performance - Clase A	ARS	Arg	Cor	26/09/24	25.327,248	25.323,333	0,015	25.327,248	0,478	34,508	106,143	10.021,722	253.822.652,28
Fundcorp Performance - Clase B	ARS	Arg	Cor	26/09/24	25.801,034	25.796,866	0,016	25.801,034	0,496	34,756	106,662	167.866,647	4.331.133.029,47
Fundcorp Performance - Clase C	ARS	Arg	Cor	26/09/24	27.956,320	27.950,847	0,020	27.956,320	0,585	36,006	109,274	186,120	5.203.241,11
Gainvest Ahorro - Clase A	ARS	Arg	Cor	26/09/24	164.260,470	164.447,757	-0,114	164.260,470	-3,541	-25,721	1.062,855	82.978	13.629.945,73
Gainvest Ahorro - Clase B	ARS	Arg	Cor	26/09/24	19.508,988	19.530,964	-0,113	19.508,988	-3,505	-25,414	1.069,572	466,298	9.097.011,23
Gainvest Ahorro - Clase C	ARS	Arg	Cor	26/09/24	2.404,719	2.404,719	0,000	2.404,719	0,000	0,000	8,688	0	0,00
Gainvest FF - Clase A	ARS	Arg	Cor	26/09/24	154.409,053	154.237,232	0,111	154.409,053	2,562	57,450	112,823	8.213,888	1.268.298.617,52
Gainvest FF - Clase B	ARS	Arg	Cor	26/09/24	155.581,613	155.408,481	0,111	155.581,613	2,562	57,450	112,823	124.123,516	19.311.736.789,31
Gainvest FF - Clase C	ARS	Arg	Cor	26/09/24	6.019,615	6.012,669	0,116	6.019,615	2,676	59,218	116,047	348.994,455	2.700.821.217,95
Gainvest Renta Fija - Clase A	ARS	Arg	Cor	26/09/24	55.018,874	54.963,673	0,100	55.018,874	2,926	13,721	39,577	23.817,882	1.310.433.028,32
Gainvest Renta Fija - Clase B	ARS	Arg	Cor	26/09/24	1.137,229	1.136,088	0,100	1.137,229	2,926			9.080.121,454	10.326.177.550,51
Gainvest Renta Fija - Clase C	ARS	Arg	Cor	26/09/24	1.000,000	1.000,000	0,000	1.000,000	0,000			0	0,00
Gainvest Renta Mixta RP D.596	ARS	Arg	Cor	26/09/24	5.746,774	5.753,126	-0,110	5.746,774	-2,494	-15,153	-15,912	12,957	74.459,93
Galileo Ahorro - Clase A	ARS	Arg	Cor	26/09/24	121.210,364	121.075,692	0,111	121.210,364	2,401	60,770	111,129	63.783,231	7.731.188.601,18
Galileo Ahorro - Clase B	ARS	Arg	Cor	26/09/24	84.448,893	84.353,908	0,113	84.448,893	2,438	61,366	112,189	137.114,801	11.579.912.122,05
Galileo Multimercado II - Clase A	ARS	Arg	Cor	26/09/24	11.469,792	11.469,596	0,089	11.469,792	1,839	61,987	239,170	235.492,597	2.701.051.183,73
Galileo Multimercado II - Clase B	ARS	Arg	Cor	26/09/24	11.608,778	11.598,296	0,090	11.608,778	1,876	62,588	240,875	1.218.907,222	14.150.022.770,87
Gestonaria Renta Fija - Clase A	ARS	Arg	Cor	30/12/22	1.000,000			1.000,000				0	0,00
Gestonaria Renta Fija - Clase B	ARS	Arg	Cor	30/12/22	4.161,886			4.161,886				3.095,272	12.882.166,81
Goal Capital Plus - Clase A	ARS	Arg	Cor	26/09/24	134.814,362	134.704,891	0,081	134.814,362	3,082	53,667	111,589	8.163,208	1.100.517.683,46
Goal Capital Plus - Clase B	ARS	Arg	Cor	26/09/24	26.746,056	26.723,971	0,083	26.746,056	3,120	54,240	112,652	31.161,219	833.439.714,30
HF Pesos Plus - Clase C	ARS	Arg	Cor	26/09/24	1.045,347	1.044,654	0,066	1.045,347	2,240			35.321.008,603	36.922.710.435,14
HF Pesos Plus - Clase G	ARS	Arg	Cor	26/09/24	164.653,146	164.549,633	0,063	164.653,146	2,145	63,272	129,090	71.688,496	11.803.736.417,96
HF Pesos Plus - Clase I	ARS	Arg	Cor	26/09/24	191.453,891	191.328,810	0,065	191.453,891	2,213	64,371	131,167	513.880,610	98.384.442.159,08
HF Pesos Plus - Clase P	ARS	Arg	Cor	26/09/24	6.462,772	6.458,594	0,065	6.462,772	2,194	64,063	130,586	7.248,671	46.846.507,89
HF Pesos Plus Cash Lecaps D.596 - Clase I	ARS	Arg	Cor	15/08/24	1.515,115			1.515,115				0	0,00
HF Pesos Renta Fija - Clase G	ARS	Arg	Cor	26/09/24	590.631,451	589.401,040	0,209	590.631,451	0,630	70,439	224,920	5.363,875	3.168.073.413,95
HF Pesos Renta Fija - Clase I	ARS	Arg	Cor	26/09/24	692.565,520	691.104,772	0,211	692.565,520	0,701	71,650	228,030	32.257,857	22.340.679.256,72
HF Pesos Renta Fija - Clase P	ARS	Arg	Cor	26/09/24	9.382,866	9.363,140	0,211	9.382,866	0,682	71,329	227,205	2.132,495	20.008.913,87
IAM Renta Capital - Clase A	ARS	Arg	Cor	26/09/24	44.616,648	44.494,112	0,275	44.616,648	4,113	73,381	136,790	30.130,632	1.344.327.811,51
IAM Renta Capital - Clase B	ARS	Arg	Cor	26/09/24	45.639,212	45.513,781	0,276	45.639,212	4,119	73,471	136,957	364.775,326	1.668.058.252,28
IAM Renta Capital - Clase C	ARS	Arg	Cor	26/09/24	43.270,423	43.150,518	0,278	43.270,423	4,183	74,547	138,936	2.981,276	129.001.060,56
IAM Renta Capital - Clase D	ARS	Arg	Cor	26/09/24	1.000,000	1.000,000	0,000	1.000,000	0,000	0,000	0,000	0	0,00
IAM Renta Plus - Clase A	ARS	Arg	Cor	26/09/24	119.620,638	119.194,005	0,358	119.620,638	1,292	80,529	234,639	47.870,838	5.726.340.177,99
IAM Renta Plus - Clase B	ARS	Arg	Cor	26/09/24	123.356,145	122.914,942	0,359	123.356,145	1,320	81,027	235,883	206.541,434	25.478.155.026,22
IAM Renta Plus - Clase C	ARS	Arg	Cor	26/09/24	108.231,610	107.843,232	0,360	108.231,610	1,352	81,608	237,334	3.424,884	370.680.671,63
IAM Renta Plus - Clase D	ARS	Arg	Cor	26/09/24	1.000,000	1.000,000	0,000	1.000,000	0,000	0,000	0,000	0	0,00
IAM Renta Plus - Clase E	ARS	Arg	Cor	26/09/24	1.000,000	1.000,000	0,000	1.000,000	0,000	0,000	0,000	0	0,00
IAM Renta Plus - Clase F	ARS	Arg	Cor	26/09/24	1.000,000	1.000,000	0,000	1.000,000	0,000	0,000	0,000	0	0,00
IEB Ahorro Plus - Clase A	ARS	Arg	Cor	26/09/24	23.473,836	23.432,543	0,176	23.473,836	2,465	58,653	155,046	68.270,005	1.602.558.899,42
IEB Ahorro Plus - Clase B	ARS	Arg	Cor	26/09/24	24.917,465	24.873,087	0,178	24.917,465	2,526	59,602	157,134	642.385,059	16.006.607.386,40
IEB Ahorro Plus - Clase C	ARS	Arg	Cor	26/09/24	1.022,907	1.022,907	0,000	1.022,907	0,000				

**CAMARA ARGENTINA DE FONDOS COMUNES DE INVERSION (Valor de las Cuotapartes)**

VALORES SUJETOS A REVISIÓN

FONDO DE INVERSIÓN	Clasificación			Fecha	Valor (mil cuotas partes)				Variación cuota parte %			Cant. cuotas partes		Patrimonio
	Mon	Reg	Hor		Actual	Anterior	Variac. %	Reexp. Pesos	31/07/24	29/12/23	31/07/23	Actual	Actual	
Max Dinamico I - Clase A	ARS	Arg	Cor	26/09/24	1.000,000	1.000,000	0,000	1.000,000	0,000	0,000		0	0,00	
Max Dinamico I - Clase B	ARS	Arg	Cor	26/09/24	1.000,000	1.000,000	0,000	1.000,000	0,000	0,000		0	0,00	
Max Dinamico I - Clase C	ARS	Arg	Cor	26/09/24	1.000,000	1.000,000	0,000	1.000,000	0,000	0,000		0	0,00	
Max Dinamico I - Clase D	ARS	Arg	Cor	26/09/24	1.171,265	1.170,667	0,051	1.171,265	0,048	17,127		10.228.668.563	11.980.477.911,83	
Max Dinamico II - Clase A	ARS	Arg	Cor	26/09/24	1.142,330	1.141,366	0,084	1.142,330	2,870			1.497.160.383	1.710.250.499,23	
Max Dinamico II - Clase B	ARS	Arg	Cor	26/09/24	1.157,726	1.156,737	0,085	1.157,726	2,900			25.702.413.828	29.756.357.197,19	
Max Dinamico II - Clase C	ARS	Arg	Cor	26/09/24	1.000,000	1.000,000	0,000	1.000,000	0,000			0	0,00	
Max Dinamico II - Clase D	ARS	Arg	Cor	26/09/24	1.165,270	1.164,210	0,091	1.165,270	3,046			1.000	1.165,27	
Max Dinamico III - Clase A	ARS	Arg	Cor	26/09/24	1.000,000	1.000,000	0,000	1.000,000	0,000			0	0,00	
Max Dinamico III - Clase B	ARS	Arg	Cor	26/09/24	1.000,000	1.000,000	0,000	1.000,000	0,000			0	0,00	
Max Dinamico III - Clase C	ARS	Arg	Cor	26/09/24	1.000,000	1.000,000	0,000	1.000,000	0,000			0	0,00	
Max Dinamico III - Clase D	ARS	Arg	Cor	26/09/24	1.000,000	1.000,000	0,000	1.000,000	0,000			0	0,00	
Max Dinamico IV - Clase A	ARS	Arg	Cor	26/09/24	1.077,487	1.076,813	0,063	1.077,487	1,566			365.745.224	394.085.664,22	
Max Dinamico IV - Clase B	ARS	Arg	Cor	26/09/24	1.000,000	1.000,000	0,000	1.000,000	0,000			0	0,00	
Max Dinamico IV - Clase C	ARS	Arg	Cor	26/09/24	1.000,000	1.000,000	0,000	1.000,000	0,000			0	0,00	
Max Dinamico IV - Clase D	ARS	Arg	Cor	26/09/24	1.065,456	1.065,359	0,009	1.065,456	1,130			29.193.640.587	31.104.550.186,65	
Max Dinamico V - Clase A	ARS	Arg	Cor	26/09/24	1.000,000	1.000,000	0,000	1.000,000	0,000			0	0,00	
Max Dinamico V - Clase B	ARS	Arg	Cor	26/09/24	1.000,000	1.000,000	0,000	1.000,000	0,000			0	0,00	
Max Dinamico V - Clase C	ARS	Arg	Cor	26/09/24	1.000,000	1.000,000	0,000	1.000,000	0,000			0	0,00	
Max Dinamico V - Clase D	ARS	Arg	Cor	26/09/24	1.136,615	1.134,619	0,176	1.136,615	1,260			6.331.281.303	7.196.230.872,79	
Max Estratégico V - Clase A	ARS	Arg	Cor	26/09/24	1.000,000	1.000,000	0,000	1.000,000	0,000	0,000		0	0,00	
Max Estratégico V - Clase B	ARS	Arg	Cor	26/09/24	1.000,000	1.000,000	0,000	1.000,000	0,000	0,000		0	0,00	
Max Estratégico V - Clase C	ARS	Arg	Cor	26/09/24	1.000,000	1.000,000	0,000	1.000,000	0,000	0,000		0	0,00	
Max Estratégico V - Clase D	ARS	Arg	Cor	26/09/24	1.000,000	1.000,000	0,000	1.000,000	0,000	0,000		0	0,00	
Max Multigestión I - Clase A	ARS	Arg	Cor	26/09/24	2.623,069	2.619,262	0,145	2.623,069	2,194	43,913		667.667.926	1.751.338.824,79	
Max Multigestión I - Clase B	ARS	Arg	Cor	26/09/24	1.000,000	1.000,000	0,000	1.000,000	0,000			0	0,00	
Max Multigestión I - Clase C	ARS	Arg	Cor	26/09/24	1.000,000	1.000,000	0,000	1.000,000	0,000			0	0,00	
Max Multigestión I - Clase D	ARS	Arg	Cor	26/09/24	1.000,000	1.000,000	0,000	1.000,000	0,000			1.000	1.000,00	
Max Multigestión II - Clase A	ARS	Arg	Cor	26/09/24	1.000,000	1.000,000	0,000	1.000,000	0,000			0	0,00	
Max Multigestión II - Clase B	ARS	Arg	Cor	26/09/24	1.000,000	1.000,000	0,000	1.000,000	0,000			0	0,00	
Max Multigestión II - Clase C	ARS	Arg	Cor	26/09/24	1.000,000	1.000,000	0,000	1.000,000	0,000			0	0,00	
Max Multigestión II - Clase D	ARS	Arg	Cor	26/09/24	1.000,000	1.000,000	0,000	1.000,000	0,000			1.000	1.000,00	
MegaInver Ahorro - Clase A	ARS	Arg	Cor	20/09/24	88.928,834			88.928,834				14.743,059	1.311.083.007,82	
MegaInver Ahorro - Clase B	ARS	Arg	Cor	20/09/24	114.597,837			114.597,837				71.259,986	8.166.240.309,02	
MegaInver Ahorro Plus - Clase B	ARS	Arg	Cor	26/09/24	14.038,827	14.021,365	0,125	14.038,827	1,393	55,985	195,962	882.187,732	12.384.880.733,27	
MegaInver Renta Fija - Clase A	ARS	Arg	Cor	26/09/24	173.426,644	173.298,084	0,074	173.426,644	1,559	49,720	172,660	1.260,365	2.185.800,69	
MegaInver Renta Fija - Clase B	ARS	Arg	Cor	26/09/24	180.762,842	180.627,753	0,075	180.762,842	1,575	49,965	173,262	3.222,370	582.484.778,45	
MegaInver Renta Fija - Clase C	ARS	Arg	Cor	26/09/24	184.510,971	184.369,141	0,077	184.510,971	1,634	50,838	175,407	13,258	2.446.242,12	
MegaInver Renta Fija - Clase D	ARS	Arg	Cor	26/09/24	3.276,552	3.276,552	0,000	3.276,552	0,000	0,000		0	0,00	
MEGAQM Ahorro - Clase A	ARS	Arg	Cor	26/09/24	280.214,506	279.968,656	0,088	280.214,506	1,664	51,588	154,098	5.378,423	1.507.112.099,98	
MEGAQM Ahorro - Clase B	ARS	Arg	Cor	26/09/24	280.214,506	279.968,656	0,088	280.214,506	1,664	51,588	154,098	186.575,532	52.281.170.516,38	
Novus Liquidez Plus - Clase A	ARS	Arg	Cor	26/09/24	8.546,499	8.562,419	-0,186	8.546,499	2,381	51,461	185,570	14.451,035	123.505.761,56	
Novus Liquidez Plus - Clase B	ARS	Arg	Cor	26/09/24	8.611,483	8.627,335	-0,184	8.611,483	2,441	51,820	186,432	406.311,654	3.498.945.766,61	
Novus Liquidez Plus - Clase C	ARS	Arg	Cor	26/09/24	8.543,845	8.559,760	-0,186	8.543,845	2,380	51,461	185,570	30.191,960	257.955.428,13	
Novus Liquidez Plus - Clase D	ARS	Arg	Cor	26/09/24	8.784,084	8.800,254	-0,184	8.784,084	2,441	52,960	189,438	512.110,938	4.498.425.443,09	
Novus Liquidez Plus - Clase E	ARS	Arg	Cor	26/09/24	1.633,979	1.637,023	-0,186	1.633,979	2,380	29,306	29,306	797,984	1.303.889,25	
Novus Liquidez Plus - Clase F	ARS	Arg	Cor	26/09/24	1.404,857	1.407,443	-0,184	1.404,857	2,441	31,774	31,774	28.282,115	39.732.324,21	
Novus Liquidez Plus - Clase G	ARS	Arg	Cor	26/09/24	1.519,584	1.522,415	-0,186	1.519,584	2,380	51,958	51,958	29.806,576	45.293.608,38	
Novus Liquidez Plus - Clase H	ARS	Arg	Cor	26/09/24	1.472,584	1.475,295	-0,184	1.472,584	2,441	47,258	47,258	237.986,697	350.455.451,82	
Novus Liquidez Plus - Clase I Ley N° 27.743	ARS	Arg	Cor	26/09/24	1.000,000	1.000,000	0,000	1.000,000	0,000			0	0,00	
Optimum Global Opportunity - Clase A	ARS	Arg	Cor	26/09/24	1.000,000	1.000,000	0,000	1.000,000	0,000	0,000	0,000	0	0,00	
Optimum Global Opportunity - Clase B	ARS	Arg	Cor	26/09/24	26.888,069	26.888,069	0,000	26.888,069	0,000	0,000	2,270	0	0,00	
Optimum Multi Asset Fund - Clase A	ARS	Arg	Cor	26/09/24	6.386,927	6.373,599	0,209	6.386,927	0,907	53,558	200,722	98.936,482	631.900.061,04	
Optimum Multi Asset Fund - Clase B	ARS	Arg	Cor	26/09/24	52.630,815	52.620,283	0,210	52.630,815	0,944	54,115	202,203	75.309,489	3.963.599.757,01	
Optimum Multi Asset Fund - Clase C	ARS	Arg	Cor	26/09/24	1.669,766	1.669,766	0,214	1.669,766	1,048	10,947	10,947	1.093.559,728	1.825.988.437,32	
Optimum Renta Fija Argentina	ARS	Arg	Cor	10/07/18	4.603,049			4.603,049				0	0,00	
Optimum Renta Fija Argentina - Clase B	ARS	Arg	Cor	26/09/24	135.053,575	134.950,470	0,076	135.053,575	2,513	52,258	132,041	5.319,924	718.474.756,31	
Optimum Total Return - Clase A	ARS	Arg	Cor	26/09/24	1.000,000	1.000,000	0,000	1.000,000	0,000	0,000	0,000	0	0,00	
Optimum Total Return - Clase B	ARS	Arg	Cor	26/09/24	937.825,286	936.897,659	0,099	937.825,286	0,014	35,820	113,990	29.994,516	28.129.615.105,21	
Parakeet Renta Pesos - Clase A	ARS	Arg	Cor	26/09/24	1.003,540	1.002,320	0,122	1.003,540				1.000	1.003,54	
Parakeet Renta Pesos - Clase B	ARS	Arg	Cor	26/09/24	1.003,588	1.002,352	0,123	1.003,588				7.237.659,525	7.263.630.238,21	
Parakeet Renta Pesos - Clase X Ley N° 27.743	ARS	Arg	Cor	26/09/24	1.000,000	1.000,000	0,000	1.000,000				0	0,00	
Pellegrini Crecimiento - Clase A	ARS	Arg	Cor	26/09/24	88.182,615	88.048,442	0,152	88.182,615	-1,293	51,235	213,469	39.599,786	3.492.012.634,13	
Pellegrini Crecimiento - Clase B	ARS	Arg	Cor	26/09/24	110.727,939	110.557,922	0,154	110.727,939	-1,256	51,801	215,045	3.381.747,311	374.453.911.580,64	
Pellegrini Crecimiento - Clase R Ley N° 27.743	ARS	Arg	Cor	26/09/24	1.000,000	1.000,000	0,000	1.000,000				0	0,00	
Pellegrini Protección - Clase A	ARS	Arg	Cor	26/09/24	12.905,085	12.930,092	-0,193	12.905,085	-0,657	45,119	197,168	422.362,562	5.450.624.654,29	
Pellegrini Protección - Clase B	ARS	Arg	Cor	26/09/24	13.634,422	13.660,652	-0,192	13.634,422	-0,620	45,662	198,662	10.013.314,889	136.525.762.554,70	
Pellegrini Protección - Clase C	ARS	Arg	Cor	26/09/24	13.421,598	13.447,343	-0,191	13.421,598	-0,605	45,695	198,730	2.422.546,047	32.514.438.263,40	
Pellegrini Protección - Clase R Ley N° 27.743	ARS	Arg	Cor	26/09/24	1.000,000	1.000,000	0,000	1.000,000				0	0,00	
Pellegrini Renta Fija - Clase A	ARS	Arg	Cor	26/09/24	21.926,788	21.881,834	0,205	21.926,788	2,409	57,973	147,558	741.006,150	16.247.884.692,95	
Pellegrini Renta Fija - Clase B	ARS	Arg	Cor	26/09/24	22.466,745	22.420,371	0,207	22.466,745	2,448	58,564	148,801	14.864.		

## CAMARA ARGENTINA DE FONDOS COMUNES DE INVERSION (Valor de las Cuotapartes)

VALORES SUJETOS A REVISIÓN

FONDO DE INVERSIÓN	Clasificación			Fecha	Valor (mil cuotas partes)				Variación cuota parte %			Cant. cuotas partes	Patrimonio
	Mon	Reg	Hor		Actual	Anterior	Variac. %	Reexp. Pesos	31/07/24	29/12/23	31/07/23	Actual	Actual
Quinquela Performance - Clase B	ARS	Arg	Cor	26/09/24	49.501.960	49.453.084	0,099	49.501.960	2,642	37,008	146,509	71.473.572	3.538.081.931,43
Quiron Savings - Clase A	ARS	Arg	Cor	26/09/24	244.315.998	243.756.195	0,230	244.315.998	2,565	49,566	161,059	10.459.707	2.555.473.671,31
Quiron Savings - Clase B	ARS	Arg	Cor	26/09/24	230.048.889	229.521.776	0,230	230.048.889	2,565	49,566	161,059	475.707	109.435.790,21
SBS Gestion Renta Fija - Clase A	ARS	Arg	Cor	26/09/24	21.597.408	21.576.143	0,099	21.597.408	2,745	54,271	113,848	466.431.057	10.073.701.834,63
SBS Gestion Renta Fija - Clase B	ARS	Arg	Cor	26/09/24	22.332.404	22.310.109	0,100	22.332.404	2,783	54,846	114,923	552.333.018	12.334.923.847,25
SC II Renta Fija - Clase A	ARS	Arg	Cor	26/09/24	20.842.604	20.826.626	0,077	20.842.604	2,975	12,342	12,342	7.217.006	150.421.196,44
SC II Renta Fija - Clase B	ARS	Arg	Cor	26/09/24	93.128.983	93.057.079	0,077	93.128.983	2,990	38,440	78,488	36.766.915	3.424.065.370,28
SC II Renta Fija - Clase C	ARS	Arg	Cor	26/09/24	19.875.872	19.875.872	0,000	19.875.872	0,161	0,161	0,161	0	0,00
SC II Renta Fija - Clase D	ARS	Arg	Cor	26/09/24	90.781.083	90.708.385	0,080	90.781.083	3,070	39,525	80,375	8.500.573	771.691.190,80
Schroder Argentina - Clase A	ARS	Arg	Cor	26/09/24	483.322.120	483.027.024	0,061	483.322.120	-1,083	36,966	105,442	2.555.453	1.235.106.895,53
Schroder Argentina - Clase B	ARS	Arg	Cor	26/09/24	515.041.046	515.041.046	0,062	515.362.794	-1,047	37,477	106,549	157.176.715	81.003.030.851,43
Schroder Argentina - Clase C	ARS	Arg	Cor	26/09/24	510.545.958	510.230.716	0,062	510.545.958	-1,065	37,221	105,959	11.441.049	5.841.181.294,18
Schroder Argentina - Clase D	ARS	Arg	Cor	26/09/24	541.649.297	541.294.829	0,065	541.649.297	-0,966	38,607	108,765	18.745.814	10.153.656.971,87
Schroder Argentina - Clase F Ley N° 27.743	ARS	Arg	Cor	26/09/24	1.000.000	1.000.000	0,000	1.000.000	0,000	0,000	0,000	0	0,00
Schroder Capital Renta Fija - Clase A	ARS	Arg	Cor	26/09/24	1.764.145	1.764.145	0,000	1.764.145	0,000	0,000	0,000	0	0,00
Schroder Capital Renta Fija - Clase B	ARS	Arg	Cor	26/09/24	113.665.168	113.665.827	0,026	113.665.168	0,848	61,035	196,640	959.418.565	109.052.471.914,59
Schroder Capital Renta Fija - Clase C	ARS	Arg	Cor	26/09/24	1.764.145	1.764.145	0,000	1.764.145	0,000	0,000	0,000	0	0,00
Schroder Corto Plazo - Clase A	ARS	Arg	Cor	26/09/24	24.214.343	24.214.343	0,000	24.214.343	0,000	0,000	0,000	0	0,00
Schroder Corto Plazo - Clase B	ARS	Arg	Cor	26/09/24	306.368.822	303.679.649	0,886	306.368.822	-0,055	46,503	126,503	68.220.350	20.900.588.149,91
Schroder Corto Plazo - Clase C	ARS	Arg	Cor	26/09/24	8.874.955	8.874.955	0,000	8.874.955	0,000	0,000	0,000	0	0,00
Schroder Renta Plus - Clase A	ARS	Arg	Cor	26/09/24	62.532.435	62.495.722	0,059	62.532.435	2,467	89,330	229,138	496.946.103	31.075.250.112,32
Schroder Renta Plus - Clase B	ARS	Arg	Cor	26/09/24	67.059.690	67.018.940	0,061	67.059.690	2,524	90,150	231,105	2.352.249.938	157.741.152.020,48
Schroder Renta Plus - Clase C	ARS	Arg	Cor	26/09/24	1.692.373	1.692.373	0,000	1.692.373	0,000	0,000	0,000	0	0,00
Schroder Renta Plus - Clase D	ARS	Arg	Cor	26/09/24	1.773.113	1.773.113	0,000	1.773.113	0,000	0,000	0,000	0	0,00
Schroder Renta Plus - Clase E Ley N° 27.743	ARS	Arg	Cor	26/09/24	1.000.000	1.000.000	0,000	1.000.000	0,000	0,000	0,000	71.958.586	71.958.586,00
SMSV Renta en Pesos - Clase A	ARS	Arg	Cor	26/09/24	1.372.467	1.372.467	0,000	1.372.467	0,000	0,000	0,000	0	0,00
SMSV Renta en Pesos - Clase B	ARS	Arg	Cor	26/09/24	6.566.629	6.566.629	0,000	6.566.629	0,000	0,000	0,000	0	0,00
SMSV Renta en Pesos - Clase C	ARS	Arg	Cor	26/09/24	49.034.370	49.016.700	0,036	49.034.370	-1,079	51,642	125,887	278.392.793	13.650.815.070,16
Supergestion Mix VI - Clase A	ARS	Arg	Cor	26/09/24	86.065.964	85.967.223	0,115	86.065.964	2,601	55,024	124,694	5.187.926.777	446.503.921.252,84
Supergestion Mix VI - Clase B	ARS	Arg	Cor	26/09/24	96.655.836	96.542.961	0,117	96.655.836	2,658	55,893	126,392	1.197.197.922	115.716.165.830,22
Supergestion Mix VI - Clase H	ARS	Arg	Cor	26/09/24	8.750.163	8.740.124	0,115	8.750.163	2,601	55,024	124,694	141.984.744	1.242.389.615,68
Supergestion Mix VI - Clase I	ARS	Arg	Cor	26/09/24	9.092.951	9.082.332	0,117	9.092.951	2,658	55,893	126,390	3.581.334.239	32.564.896.991,33
Supergestion Mix VI - Clase J Ley N° 27.743	ARS	Arg	Cor	26/09/24	9.451.050	9.439.432	0,123	9.451.050	2,829	58,525	131,554	187.825.816	1.775.151.235,40
Tandem Pesos Ahorro Plus - Clase A	ARS	Arg	Cor	26/09/24	1.004.251	1.005.078	-0,082	1.004.251	-0,512			447,025	448.925,66
Tandem Pesos Ahorro Plus - Clase B	ARS	Arg	Cor	26/09/24	1.036.931	1.036.931	-0,082	1.036.931	-0,498			9,903.000	10.260.332,89
Tandem Pesos Ahorro Plus - Clase C	ARS	Arg	Cor	26/09/24	1.000.000	1.000.000	0,000	1.000.000	0,000			0	0,00
Tandem Pesos Ahorro Plus - Clase D	ARS	Arg	Cor	26/09/24	1.000.000	1.000.000	0,000	1.000.000	0,000			0	0,00
Tavelli Mix	ARS	Arg	Cor	26/09/24	627.815.826	627.669.855	0,023	627.815.826	2,317	42,905	140,280	562.981	353.448.381,69
Toronto Trust Global Capital - Clase A	ARS	Arg	Cor	26/09/24	16.769.144	16.877.263	-0,641	16.769.144	-0,572	45,932	159,563	72.732.221	1.219.657.071,51
Toronto Trust Global Capital - Clase B	ARS	Arg	Cor	26/09/24	91.118.845	91.704.824	-0,639	91.118.845	-0,528	46,585	161,068	36.337.408	3.311.022.656,35
Toronto Trust Global Capital - Clase C	ARS	Arg	Cor	26/09/24	17.436.095	17.548.370	-0,640	17.436.095	-0,550	46,258	160,396	3.586.394	62.532.701,01
Toronto Trust Renta Fija - Clase A	ARS	Arg	Cor	26/09/24	41.534.309	41.495.211	0,094	41.534.309	2,694	55,858	127,121	146.614.311	6.089.524.087,99
Toronto Trust Renta Fija - Clase B	ARS	Arg	Cor	26/09/24	43.352.811	43.351.289	0,096	43.352.811	2,739	56,557	128,438	1.060.591.508	45.979.622.827,10
Toronto Trust Renta Fija - Clase C	ARS	Arg	Cor	26/09/24	42.900.831	42.860.095	0,095	42.900.831	2,716	56,207	127,823	13.850.362	594.192.039,37
Ualintec Pesos Plus - Clase A	ARS	Arg	Cor	26/09/24	1.000.000	1.000.000	0,000	1.000.000	0,000			30,000	30.000,00
Ualintec Pesos Plus - Clase C	ARS	Arg	Cor	26/09/24	1.000.000	1.000.000	0,000	1.000.000	0,000			150.000.000	150.000.000,00
Ualintec Renta Fija Pesos - Clase A	ARS	Arg	Cor	26/09/24	6.773.939	6.765.269	0,128	6.773.939	2,223	61,855	201,163	1.193.366	8.083.788,75
Ualintec Renta Fija Pesos - Clase B	ARS	Arg	Cor	26/09/24	1.000.000	1.000.000	0,000	1.000.000	0,000	0,000	0,000	0	0,00
Ualintec Renta Fija Pesos - Clase C	ARS	Arg	Cor	26/09/24	6.880.044	6.871.097	0,130	6.880.044	2,279	62,760	203,435	1.223.128.173	8.415.175.325,95
Zofingen Pesos 24 - Clase A	ARS	Arg	Cor	26/09/24	1.037.077	1.037.077	0,000	1.037.077	0,000	0,000	0,000	0	0,00
Zofingen Pesos 24 - Clase B	ARS	Arg	Cor	26/09/24	49.376.067	49.376.488	-0,001	49.376.067	2,640	59,563	203,597	163.907.883	8.093.126.541,73
Zofingen Pesos 24 - Clase C	ARS	Arg	Cor	26/09/24	1.837.234	1.837.234	0,000	1.837.234	0,000	0,000	0,000	0	0,00
Argenfundos Financiamiento Pesos - Clase B	ARS	Arg	Flex	26/09/24	998.853	998.908	-0,006	998.853	-0,115			100,000	99.885,32
Argenfundos Gestión Pesos - Clase A	ARS	Arg	Flex	26/09/24	1.000.000	1.000.000	0,000	1.000.000	0,000	0,000	0,000	0	0,00
Argenfundos Gestión Pesos - Clase B	ARS	Arg	Flex	26/09/24	1.413.138	1.412.663	0,034	1.413.138	0,852	41,314	131,414	1.623.855.743	2.294.732.758,70
Argenfundos Inversión Pesos - Clase A	ARS	Arg	Flex	26/09/24	1.000.000	1.000.000	0,000	1.000.000	0,000	0,000	0,000	0	0,00
Argenfundos Inversión Pesos - Clase B	ARS	Arg	Flex	26/09/24	713.612	713.668	-0,008	713.612	3,288	-70,761	-57,567	31,736	22.647,02
Argenfundos Renta Fija II - Clase A	ARS	Arg	Flex	26/09/24	1.000.000	1.000.000	0,000	1.000.000	0,000	0,000	0,000	0	0,00
Argenfundos Renta Fija II - Clase B	ARS	Arg	Flex	26/09/24	997.707	997.762	-0,006	997.707	-0,131			100,000	99.770,72
Balanz Capital Renta Fija - Clase A	ARS	Arg	Flex	26/09/24	150.964.545	150.643.176	0,213	150.964.545	1,685	22,187	87,165	226.111.825	34.134.868.664,33
Balanz Capital Renta Fija - Clase B	ARS	Arg	Flex	26/09/24	163.084.137	162.734.601	0,215	163.084.137	1,724	22,690	88,306	94.660.173	15.437.572.589,84
Balanz Capital Renta Fija - Clase C	ARS	Arg	Flex	26/09/24	12.389.639	12.363.000	0,215	12.389.639	1,742	22,899	88,667	1.695.930.822	21.011.971.011,10
Balanz Capital Renta Fija - Clase D	ARS	Arg	Flex	26/09/24	11.319.539	11.295.170	0,216	11.319.539	1,749	22,995	88,889	9.321.993.199	105.520.668.935,74
Balanz Capital Renta Fija - Clase E	ARS	Arg	Flex	26/09/24	1.000.000	1.000.000	0,000	1.000.000	0,000	0,000	0,000	0	0,00
Balanz Capital Renta Fija - Clase F	ARS	Arg	Flex	26/09/24	1.000.000	1.000.000	0,000	1.000.000	0,000	0,000	0,000	0	0,00
Balanz Capital Renta Fija - Clase G	ARS	Arg	Flex	26/09/24	1.000.000	1.000.000	0,000	1.000.000	0,000	0,000	0,000	0	0,00
Balanz Capital Renta Fija - Clase L Ley N° 27.743	ARS	Arg	Flex	26/09/24	1.013.000	1.010.843	0,213	1.013.000	0,000	0,000	0,000	20.792.010	21.062.297,21
Consultatio Renta y Capital - Clase A	ARS	Arg	Flex	26/09/24	46.545.314	46.563.681	-0,039	46.545.314	2,121	71,359	196,703	138	6.411,51
Consultatio Renta y Capital - Clase B	ARS	Arg	Flex	26/09/24	42.379.364	42.394.310	-0,035	42.379.364	2,239	73,869	202,612	72.380.896	3.067.456.313,71
Consultatio Renta y Capital - Clase C	ARS	Arg	Flex	26/09/24	54.643.647	54.660.499	-0,031	54.643.647	2,353	74,786	204,695	0	0,00
Delta Federal I - Clase A	ARS	Arg	Flex	26/09/24	174.644.696	174.090.513	0,318	174.644.696	1,481	43,727	119,990	157.465	27.500.458,49
Delta Federal I - Clase B	ARS	Arg	Flex	26/09/24	232.291.099	231.547.665	0,321	232.291.099	1,556	44,799	122,203	45.099.590	10.476.233.265,42
Delta Federal I - Clase C	ARS	Arg	Flex	26/09/24	1.000.000	1.000.000	0,000	1.000.000					

## CAMARA ARGENTINA DE FONDOS COMUNES DE INVERSION (Valor de las Cuotapartes)

VALORES SUJETOS A REVISIÓN

FONDO DE INVERSIÓN	Clasificación			Fecha	Valor (mil cuotas)				Variación cuota parte %			Cant. cuotas	Patrimonio
	Mon	Reg	Hor		Actual	Anterior	Variac. %	Reexp. Pesos	31/07/24	29/12/23	31/07/23	Actual	Actual
Delta Retorno Real - Clase E	ARS	Arg	Flex	26/09/24	9.556,701	9.557,204	-0,005	9.556,701	-1,809	40,226	156,681	250.000.000	2.389.175.254,37
FBA Renta Fija Local - Clase B	ARS	Arg	Flex	23/09/24	4.493,736			4.493,736				0	0,00
FBA Renta Fija Plus - Clase A	ARS	Arg	Flex	26/09/24	9.477,190	9.468,021	0,097	9.477,190	2,477	51,817	79,021	653.047.805	6.189.058.145,63
FBA Renta Fija Plus - Clase B	ARS	Arg	Flex	26/09/24	9.681,324	9.671,799	0,098	9.681,324	2,522	52,496	80,100	2.099.711.122	20.327.983.742,52
Fundcorp Performance Balanceado - Clase A	ARS	Arg	Flex	26/09/24	1.119,830	1.118,720	0,099	1.119,830				1.000	1.119,83
Fundcorp Performance Balanceado - Clase B	ARS	Arg	Flex	26/09/24	1.120,600	1.119,480	0,100	1.120,600				1.000	1.120,60
Fundcorp Performance Balanceado - Clase C	ARS	Arg	Flex	26/09/24	1.122,554	1.121,418	0,101	1.122,554				7.248.214.188	8.136.510.992,46
Fundcorp Performance Multiestrategia - Clase A	ARS	Arg	Flex	26/09/24	1.000,000	1.000,000	0,000	1.000,000				0	0,00
Fundcorp Performance Multiestrategia - Clase B	ARS	Arg	Flex	26/09/24	1.000,000	1.000,000	0,000	1.000,000				0	0,00
Fundcorp Performance Multiestrategia - Clase C	ARS	Arg	Flex	26/09/24	1.291,489	1.288,047	0,267	1.291,489				4.846.740.976	6.259.511.645,49
Gainvest Crecimiento II - Clase A	ARS	Arg	Flex	26/09/24	1.005,080	1.005,080	0,000	1.005,080		0,000	0,000	0	0,00
Gainvest Crecimiento II - Clase B	ARS	Arg	Flex	26/09/24	85.128,171	85.177,456	-0,058	85.128,171	2,334	46,530	143,491	108.421.112	9.229.690.939,43
Gainvest Crecimiento III - Clase A	ARS	Arg	Flex	26/09/24	1.858,980	1.858,980	0,000	1.858,980		0,000	0,000	0	0,00
Gainvest Crecimiento III - Clase B	ARS	Arg	Flex	26/09/24	10.440,031	10.435,671	0,042	10.440,031	0,372	36,977	117,751	797.542.992	8.326.373.255,43
HF Renta Fija Argentina - Clase G	ARS	Arg	Flex	26/09/24	483.654,302	482.303,118	0,280	483.654,302	0,044	35,215	149,593	1.482.730	717.128.890,37
HF Renta Fija Argentina - Clase I	ARS	Arg	Flex	26/09/24	510.335,712	508.896,745	0,283	510.335,712	0,114	36,176	151,982	58.835.506	30.025.899.777,43
HF Renta Fija Argentina - Clase P	ARS	Arg	Flex	26/09/24	7.328,488	7.307,875	0,282	7.328,488	0,095	35,921	151,348	108.603	795.896,04
IB Estratégico - Clase Ley N° 27.743	ARS	Arg	Flex	26/09/24	999,664	1.003,973	-0,429	968.674,457				737.715	737.467,05
Lombard Ahorro Plus - Clase A	ARS	Arg	Flex	26/09/24	53.755,777	53.717,249	0,072	53.755,777	3,133	56,220	233,331	156.687.654	8.422.866.608,36
Lombard Ahorro Plus - Clase B	ARS	Arg	Flex	26/09/24	1.000,000	1.000,000	0,000	1.000,000		0,000	0,000	0	0,00
Novus Income - Clase A	ARS	Arg	Flex	26/09/24	1.001,250	1.001,250	0,000	1.001,250		0,000	0,000	0	0,00
Novus Income - Clase B	ARS	Arg	Flex	26/09/24	1.001,250	1.001,250	0,000	1.001,250		0,000	0,000	0	0,00
Novus Income - Clase C	ARS	Arg	Flex	26/09/24	1.000,000	1.000,000	0,000	1.000,000		0,000	0,000	0	0,00
Novus Income - Clase D	ARS	Arg	Flex	26/09/24	3.073,723	3.069,279	0,145	3.073,723	1,377	34,626	160,639	784.411.649	2.411.064.013,23
Novus Income - Clase E	ARS	Arg	Flex	26/09/24	1.000,000	1.000,000	0,000	1.000,000		0,000	0,000	0	0,00
Novus Income - Clase F	ARS	Arg	Flex	26/09/24	3.015,510	3.011,310	0,139	3.015,510	1,229	32,658	156,687	1.000	3.015,51
Novus Income - Clase G	ARS	Arg	Flex	26/09/24	1.000,000	1.000,000	0,000	1.000,000		0,000	0,000	0	0,00
Novus Income - Clase H	ARS	Arg	Flex	26/09/24	1.000,000	1.000,000	0,000	1.000,000		0,000	0,000	0	0,00
Novus Renta Fija - Clase A	ARS	Arg	Flex	26/09/24	1.000,000	1.000,000	0,000	1.000,000		0,000	0,000	0	0,00
Novus Renta Fija - Clase B	ARS	Arg	Flex	26/09/24	1.000,000	1.000,000	0,000	1.000,000		0,000	0,000	0	0,00
Novus Renta Fija - Clase C	ARS	Arg	Flex	26/09/24	1.076,669	1.076,669	0,000	1.076,669		0,000	0,000	0	0,00
Novus Renta Fija - Clase D	ARS	Arg	Flex	26/09/24	1.042,923	1.042,062	0,083	1.042,923	2,502			1.200.000.000	1.251.507.806,98
Novus Renta Fija - Clase E	ARS	Arg	Flex	26/09/24	1.000,000	1.000,000	0,000	1.000,000		0,000	0,000	0	0,00
Novus Renta Fija - Clase F	ARS	Arg	Flex	26/09/24	1.000,000	1.000,000	0,000	1.000,000		0,000	0,000	0	0,00
Novus Renta Fija - Clase G	ARS	Arg	Flex	26/09/24	1.000,000	1.000,000	0,000	1.000,000		0,000	0,000	0	0,00
Novus Renta Fija - Clase H	ARS	Arg	Flex	26/09/24	1.000,000	1.000,000	0,000	1.000,000		0,000	0,000	0	0,00
Optimum Dynamic Balanced Fund - Clase A	ARS	Arg	Flex	26/09/24	1.457.798,655	1.457.945,254	-0,010	1.457.798,655	-2,262	29,659	104,070	22.920	33.412.338,89
Optimum Dynamic Balanced Fund - Clase B	ARS	Arg	Flex	26/09/24	1.609.799,483	1.609.864,166	-0,004	1.609.799,483	-2,092	31,952	108,993	0	497,75
Optimum FAE (Fondo de Aplicaciones Especiales)	ARS	Arg	Flex	26/09/24	346.028,302	345.129,661	0,260	346.028,302	1,986	72,934	192,697	56.122.639	19.420.021.531,39
Pellegrini Renta Fija Publica - Clase A	ARS	Arg	Flex	26/09/24	120.415,062	120.287,083	0,106	120.415,062	1,278	83,259	235,074	1.133.524.858	136.493.466.102,31
Pellegrini Renta Fija Publica - Clase R Ley N° 27.743	ARS	Arg	Flex	26/09/24	1.000,000	1.000,000	0,000	1.000,000				0	0,00
Quiron Fixed Income - Clase A	ARS	Arg	Flex	26/09/24	137.713,909	137.557,368	0,114	137.713,909	1,640	45,018	168,615	17.301.786	2.382.696.525,14
Quiron Fixed Income - Clase B	ARS	Arg	Flex	26/09/24	133.378,826	133.228,848	0,114	133.378,826	1,647	45,125	168,884	1.159.609	154.667.242,76
Quiron Fixed Income - Clase Ley N° 27.743	ARS	Arg	Flex	26/09/24	137.713,909	137.557,368	0,114	137.713,909				0	0,00
Schroder Patrimonio - Clase B	ARS	Arg	Flex	26/09/24	6.071,603	6.076,001	-0,072	6.071,603	-0,631	46,070	311,804	3.529.556.907	21.430.069.982,63
Schroder Renta Performance - Clase A	ARS	Arg	Flex	26/09/24	1.571.997,019	1.572.013,455	-0,001	1.571.997,019	1,039	105,331	205,114	1.310.910	2.060.746.211,06
Schroder Renta Performance - Clase B	ARS	Arg	Flex	26/09/24	1.597.358,933	1.597.347,168	0,001	1.597.358,933	1,087	106,327	207,109	25.869.661	41.323.133.819,54
Schroder Renta Performance - Clase C	ARS	Arg	Flex	06/04/22	1.000,000			1.000,000				0	0,00
Schroder Renta Performance - Clase D	ARS	Arg	Flex	06/04/22	1.000,000			1.000,000				0	0,00
Schroder Renta Performance - Clase E	ARS	Arg	Flex	06/04/22	1.000,000			1.000,000				0	0,00
Schroder Renta Performance - Clase F Ley N° 27.743	ARS	Arg	Flex	26/09/24	999,843	999,853	-0,001	999,843				76.038.295	76.026.329,53
Toronto Trust - Clase A	ARS	Arg	Flex	26/09/24	599.569,935	599.268,952	0,050	599.569,935	1,720	48,673	140,772	7.380.184	4.424.936.631,54
Toronto Trust - Clase B	ARS	Arg	Flex	26/09/24	135.723,931	135.653,565	0,052	135.723,931	1,765	49,339	142,188	128.440.212	17.432.410.468,66
Toronto Trust - Clase C	ARS	Arg	Flex	26/09/24	134.323,352	134.254,818	0,051	134.323,352	1,742	49,006	141,545	964.730	129.585.729,83
Toronto Trust Special Opportunities	ARS	Arg	Flex	26/09/24	2.040.989,085	2.044.612,190	-0,177	2.040.989,085	0,856	53,718	164,794	5.231.889	10.678.229.135,83
Allaria Renta Fija - Clase A	ARS	Arg	Lar	26/09/24	75.814,603	75.454,586	0,477	75.814,603	-1,500	25,986	140,961	17.300.051	1.311.596.476,99
Allaria Renta Fija - Clase B	ARS	Arg	Lar	26/09/24	83.024,634	82.629,815	0,478	83.024,634	-1,482	26,220	141,565	92.149.820	7.650.705.105,29
Allaria Renta Fija - Clase C	ARS	Arg	Lar	26/09/24	24.067,303	24.067,303	0,000	24.067,303	0,000	-0,007	91,484	0	0,00
Allaria Renta Mixta II - Clase A	ARS	Arg	Lar	26/09/24	21.317,518	21.294,310	0,109	21.317,518	2,046	4,975	129,126	14.593.061	311.087.841,30
Allaria Renta Mixta II - Clase B	ARS	Arg	Lar	26/09/24	31.825,925	31.791,060	0,110	31.825,925	2,064	5,170	129,700	190.810.569	6.072.722.913,57
Allaria Renta Mixta II - Clase C	ARS	Arg	Lar	26/09/24	2.099,464	2.099,464	0,000	2.099,464	0,000	0,000	2,751	0	0,00
Alpha Planeamiento Conservador - Clase A	ARS	Arg	Lar	26/09/24	6.944.535,741	6.950.662,188	-0,088	6.944.535,741	0,890	57,409	193,388	368.186	2.556.882.834,99
Alpha Planeamiento Conservador - Clase B	ARS	Arg	Lar	26/09/24	12.117.725,319	12.128.415,554	-0,088	12.117.725,319	0,890	57,408	193,387	564.112	6.835.759.217,52
Alpha Planeamiento Conservador - Clase C	ARS	Arg	Lar	26/09/24	254,157	254,923	-0,300	308.424,951	5,761	-17,920	-40,203	0	0,00
Alpha Planeamiento Conservador - Clase D	ARS	Arg	Lar	26/09/24	9.692,215	9.730,013	-0,388	11.761.701,178	6,702	29,202	75,438	478	4.635,72
Alpha Planeamiento Conservador - Clase E	ARS	Arg	Lar	26/09/24	253,753	254,518	-0,301	307.934,316	5,761	-17,920	-40,203	0	0,00
Alpha Planeamiento Conservador - Clase J	ARS	Arg	Lar	26/09/24	1.237,313	1.237,313	0,000	1.237,313	0,000	0,717	0,717	0	0,00
Alpha Planeamiento Conservador - Clase K	ARS	Arg	Lar	26/09/24	4.373,883	4.377,742	-0,088	4.373,883	0,890	57,409	193,388	4.421.730	19.340.131,96
Alpha Renta Cobertura - Clase A	ARS	Arg	Lar	26/09/24	6.239.086,719	6.266.058,017	-0,430	6.239.086,719	-1,160	33,012	154,801	13.588.428	84.779.378.993,51
Alpha Renta Cobertura - Clase B	ARS	Arg	Lar	26/09/24	5.902.265,663	5.927.861,886	-0,432	5.902.265,663	-1,196	32,519	153,529	1.284.141	7.579.339.980,42
Alpha Renta Cobertura - Clase C	ARS	Arg	Lar	26/09/24	92,279	92,557	-0,300	111.982,259	5,761	-17,920	-40,202	0	0,00
Alpha Renta Cobertura - Clase D	ARS	Arg	Lar	26/09/24	4.455,502	4.488,316	-0,731	5.406.843,596	4,496	8,772	51,604	1.825	8.131,71
Alpha Renta Cobertura - Clase I	ARS	Arg	Lar	26/09/24	92,283	92,562	-0,301	111.987,640	5,761	-17,920	-40,203	0	0,00
Alpha Renta Cobertura - Clase J	ARS	Arg	Lar	26/09/24	3.025,078	3.038,156	-0,430	3.025,078	-1,160	33,012	154,802	49.887.290	150.912.929,54
Alpha Renta Cobertura - Clase K	ARS	Arg	Lar	26/09/24	5.359,831	5.383,075	-0,432	5.359,831	-1,196	32,519	153,529	6.007.015	32.196.585,67
Alpha Renta Crecimiento - Clase A	ARS	Arg	Lar	26/09/24	7.896.934,749	7.879.009,567	0,228	7.896.934,749	9,036	111,464	309,774	236.652	1.868.822.447,99
Alpha Renta Crecimiento - Clase B	ARS	Arg	Lar	26/09/24	6.332.635,310	6.318.669,219							

CAMARA ARGENTINA DE FONDOS COMUNES DE INVERSION (Valor de las Cuotapartes)

VALORES SUJETOS A REVISIÓN

Table with columns: FONDO DE INVERSIÓN, Clasificación (Mon, Reg, Hor), Fecha, Valor (mil cuotas) (Actual, Anterior, Variac. %, Reexp. Pesos), Variación cuota parte % (31/07/24, 29/12/23, 31/07/23), Cant. cuotas partes (Actual), Patrimonio (Actual). Rows include various fund names like Balanz Excalibur Regisseur - Clase A, Balanz Performance IV - Clase A, etc.

## CAMARA ARGENTINA DE FONDOS COMUNES DE INVERSION (Valor de las Cuotapartes)

VALORES SUJETOS A REVISIÓN

FONDO DE INVERSIÓN	Clasificación			Fecha	Valor (mil cuotasapartes)				Variación cuotaaparte %			Cant. cuotaapartes	Patrimonio
	Mon	Reg	Hor		Actual	Anterior	Variac. %	Reexp. Pesos	31/07/24	29/12/23	31/07/23		
									Actual	Actual			
Superfondo Renta Fija - Clase K Ley N° 27.743	ARS	Arg	Lar	26/09/24	18.882,728	18.876,520	0,033	18.882,728	-99,922	-99,842	-99,559	0	0,00
Zofingen Dollar Linked - Clase A	ARS	Arg	Lar	26/09/24	2.450,043	2.450,043	0,000	2.450,043	0,000	0,000	0,000	0	0,00
Zofingen Dollar Linked - Clase B	ARS	Arg	Lar	26/09/24	19.571,029	19.552,817	0,093	19.571,029	2,515	26,537	141,459	1.907,539	37.332,491,91
Zofingen Dollar Linked - Clase C	ARS	Arg	Lar	26/09/24	1.000,000	1.000,000	0,000	1.000,000	0,000	0,000	0,000	0	0,00
1810 Ahorros Activos	ARS	Arg	Med	26/09/24	14.371,432	14.386,010	-0,101	14.371,432	0,559	56,050	220,189	3.034.705,203	43.613.059.893,92
1810 Renta Fija Argentina	ARS	Arg	Med	26/09/24	47.484,608	47.414,548	0,148	47.484,608	0,466	41,008	181,351	309.257,790	14.684.985.058,80
1822 Raíces Gestion	ARS	Arg	Med	26/09/24	9.401,822	9.515,525	-1,195	9.401,822	-2,101	63,173	151,980	642.216,335	6.038.003.586,86
1822 Raíces Inversión	ARS	Arg	Med	26/09/24	52.706,262	52.687,636	0,035	52.706,262	1,172	43,026	152,802	1.021.921,377	53.861.655.383,29
1822 Raíces Renta en Pesos	ARS	Arg	Med	26/09/24	7.813.827,842	7.812.330,658	0,019	7.813.827,842	2,437	47,514	119,984	5.771,543	45.097.841.197,22
Adcap Balance Multiactivo - Clase A	ARS	Arg	Med	26/09/24	1.056,295	1.055,706	0,056	1.056,295	0,119			473,687,352	500.353.525,28
Adcap Balance Multiactivo - Clase B	ARS	Arg	Med	26/09/24	1.057,591	1.056,987	0,057	1.057,591	0,156			3.556.709,809	3.761.544.550,00
Adcap Balance Multiactivo - Clase Ley N° 27.743	ARS	Arg	Med	26/09/24	1.001,627	1.001,068	0,056	1.001,627				20,512,041	20.545,404,03
Adcap Balanceado IX - Clase A	ARS	Arg	Med	26/09/24	1.058,493	1.057,068	0,135	1.058,493	3,977			1.052,509,976	1.114,074,388,12
Adcap Balanceado IX - Clase B	ARS	Arg	Med	26/09/24	1.058,184	1.056,760	0,135	1.058,184	3,977			401,379,764	424,733,835,37
Adcap Balanceado IX - Clase C	ARS	Arg	Med	26/09/24	1.061,349	1.059,843	0,142	1.061,349	4,182			0	0,00
Adcap Balanceado VII - Clase A	ARS	Arg	Med	06/06/24	1.000,000			1.000,000				0	0,00
Adcap Balanceado VII - Clase B	ARS	Arg	Med	26/09/24	1.131,881	1.130,363	0,134	1.131,881	3,561			7.202,121,993	8.151,946,877,62
Adcap Balanceado VII - Clase C	ARS	Arg	Med	06/06/24	1.000,000			1.000,000				0	0,00
Adcap Balanceado X - Clase A	ARS	Arg	Med	26/09/24	4.701,931	4.699,277	0,056	4.701,931	2,523	60,514	174,020	137,457,195	646,314,198,45
Adcap Balanceado X - Clase B	ARS	Arg	Med	26/09/24	4.710,140	4.707,482	0,056	4.710,140	2,523	60,516	174,026	5.101,795,369	24.030,171,600,38
Adcap Balanceado X - Clase C	ARS	Arg	Med	26/09/24	5.119,251	5.119,251	0,071	5.119,251	2,915	66,821	188,622	0	0,00
Adcap Balanceado XIII - Clase A	ARS	Arg	Med	26/09/24	993,149	993,405	-0,026	993,149				0	0,00
Adcap Balanceado XIII - Clase B	ARS	Arg	Med	26/09/24	993,005	993,333	-0,033	993,005				9.998,620,984	9.928,676,848,93
Adcap Balanceado XIII - Clase C	ARS	Arg	Med	26/09/24	993,149	993,405	-0,026	993,149				0	0,00
Adcap Balanceado XVI - Clase A	ARS	Arg	Med	26/09/24	3.336,088	3.332,118	0,119	3.336,088	2,715	225,788		531,949,438	1.774,630,295,89
Adcap Balanceado XVI - Clase B	ARS	Arg	Med	26/09/24	3.328,105	3.324,062	0,122	3.328,105	2,783	225,040		11.858,694,004	39.466,977,562,50
Adcap Balanceado XVI - Clase C	ARS	Arg	Med	26/09/24	3.367,720	3.363,430	0,128	3.367,720	2,948	228,951		0	0,00
Adcap Balanceado XVII - Clase A	ARS	Arg	Med	26/09/24	1.201,713	1.201,512	0,017	1.201,713	0,889	19,011		1.161,192,537	1.395,420,423,18
Adcap Balanceado XVII - Clase B	ARS	Arg	Med	26/09/24	1.201,712	1.201,511	0,017	1.201,712	0,889	19,011		470,879,699	565,861,887,27
Adcap Balanceado XVII - Clase C	ARS	Arg	Med	26/09/24	1.221,585	1.221,342	0,020	1.221,585	0,975	20,867		0	0,00
Adcap Balanceado XX - Clase B	ARS	Arg	Med	26/09/24	1.043,761	1.045,080	-0,126	1.043,761	1,044			276,125,355,900	288,208,812,926,19
Adcap Renta Fija - Clase A	ARS	Arg	Med	26/09/24	110,063,851	109,997,480	0,060	110,063,851	0,626	50,663	127,795	31,652,578	3.483,804,671,85
Adcap Renta Fija - Clase B	ARS	Arg	Med	26/09/24	119,414,297	119,340,487	0,062	119,414,297	0,667	51,281	129,054	36,849,553	4.400,363,428,14
Adcap Renta Fija - Clase C	ARS	Arg	Med	26/09/24	130,734,886	130,645,621	0,068	130,734,886	0,843	53,218	132,167	0	0,00
Adcap Renta Fija - Clase Ley N° 27.743	ARS	Arg	Med	26/09/24	1.006,951	1.006,263	0,068	1.006,951				0	0,00
Adcap Wise Capital Multistrategy - Clase A	ARS	Arg	Med	26/09/24	7.477,990	7.580,052	-1,346	7.477,990	0,762	46,471	199,383	619,223,431	4.630,546,406,75
Adcap Wise Capital Multistrategy - Clase B	ARS	Arg	Med	26/09/24	7.484,195	7.586,342	-1,346	7.484,195	0,762	46,471	199,383	2.599,938,793	19.458,449,730,75
Allaria Agro - Clase A	ARS	Arg	Med	26/09/24	1.160,286	1.150,871	0,818	1.160,286	1,975	16,029		30,361,405,22	26.167,178
Allaria Agro - Clase B	ARS	Arg	Med	26/09/24	1.149,014	1.139,683	0,819	1.149,014	1,994	14,901		181,963,816	209,078,994,99
Allaria Agro - Clase C	ARS	Arg	Med	26/09/24	1.070,565	1.061,864	0,819	1.070,565	2,011	7,057		1.871,805,000	2.003,888,351,79
Allaria Capital - Clase A	ARS	Arg	Med	26/09/24	5.092,240	5.081,640	0,209	5.092,240	1,652	62,293	146,073	1.000	5,092,240
Allaria Capital - Clase B	ARS	Arg	Med	26/09/24	1.001,520	1.001,520	0,000	1.001,520	0,000	0,000	0,000	0	0,00
Allaria Capital - Clase C	ARS	Arg	Med	26/09/24	11.365,934	11.342,906	0,203	11.365,934	1,501	59,862	141,129	260,046,649	2.955,673,157,68
Allaria Capital - Clase D	ARS	Arg	Med	26/09/24	1.000,000	1.000,000	0,000	1.000,000	0,000	0,000	0,000	0	0,00
Allaria Dinámico - Clase A	ARS	Arg	Med	26/09/24	11.781,883	11.776,710	0,044	11.781,883	1,037	20,458	123,358	33,815,012	398,404,534,02
Allaria Dinámico - Clase B	ARS	Arg	Med	26/09/24	11.658,843	11.653,724	0,044	11.658,843	1,037	20,458	123,358	326,230,957	3.803,475,632,52
Allaria Dinámico - Clase C	ARS	Arg	Med	26/09/24	1.000,000	1.000,000	0,000	1.000,000	0,000	0,000	0,000	0	0,00
Allaria Dinámico - Clase D	ARS	Arg	Med	26/09/24	1.000,000	1.000,000	0,000	1.000,000	0,000	0,000	0,000	0	0,00
Allaria Dinámico - Clase Ley N° 27.743	ARS	Arg	Med	26/09/24	1.000,000	1.000,000	0,000	1.000,000				0	0,00
Allaria Estructurado - Clase A	ARS	Arg	Med	26/09/24	51.268,698	51.217,864	0,099	51.268,698	3,028	56,777	122,468	43,046	2.206,934,11
Allaria Estructurado - Clase B	ARS	Arg	Med	26/09/24	9.030,515	9.021,561	0,099	9.030,515	3,028	56,777	122,470	1.950,007,595	17,609,572,907,97
Allaria Estructurado - Clase C	ARS	Arg	Med	26/09/24	19.495,979	19.476,648	0,099	19.495,979	3,028	56,777	73,918	170,011,185	3.314,534,460,95
Allaria Estructurado - Clase D	ARS	Arg	Med	26/09/24	1.000,000	1.000,000	0,000	1.000,000	0,000	0,000	0,000	0	0,00
Allaria Estructurado - Clase Ley N° 27.743	ARS	Arg	Med	26/09/24	1.000,000	1.000,000	0,000	1.000,000				0	0,00
Allaria Patrimonio - Clase A	ARS	Arg	Med	26/09/24	1.000,000	1.000,000	0,000	1.000,000	0,000	0,000	0,000	0	0,00
Allaria Patrimonio - Clase B	ARS	Arg	Med	26/09/24	5.363,607	5.353,331	0,192	5.363,607	4,335	-99,521	-93,129	324,917,691	1.742,730,911,05
Allaria Patrimonio - Clase C	ARS	Arg	Med	26/09/24	4.340,304	4.340,304	0,000	4.340,304	0,000	0,000	0,000	0	0,00
Allaria Patrimonio - Clase D	ARS	Arg	Med	26/09/24	262,091	262,091	0,000	262,091	0,000	-99,547	-73,791	0	0,00
Allaria Patrimonio - Clase Ley N° 27.743	ARS	Arg	Med	26/09/24	1.000,000	1.000,000	0,000	1.000,000				0	0,00
Allaria Patrimonio II - Clase A	ARS	Arg	Med	26/09/24	1.000,000	1.000,000	0,000	1.000,000	0,000	0,000	0,000	0	0,00
Allaria Patrimonio II - Clase B	ARS	Arg	Med	26/09/24	1.067,751	1.067,751	0,000	1.067,751	0,000	0,000	0,000	0	0,00
Allaria Patrimonio II - Clase C	ARS	Arg	Med	26/09/24	9.280,656	9.260,147	0,221	9.280,656	-2,278	30,307	97,348	1.684,769,071	15.635,762,020,41
Allaria Patrimonio II - Clase D	ARS	Arg	Med	26/09/24	1.000,000	1.000,000	0,000	1.000,000	0,000	0,000	0,000	0	0,00
Allaria Patrimonio III - Clase A	ARS	Arg	Med	26/09/24	4.514,102	4.509,462	0,103	4.514,102	1,604	44,136	130,752	26,857,475	121,237,387,00
Allaria Patrimonio III - Clase B	ARS	Arg	Med	26/09/24	406,635	406,217	0,103	406,635	1,604	44,138	130,761	31,517,551,184	12,816,139,020,09
Allaria Patrimonio III - Clase C	ARS	Arg	Med	26/09/24	1.000,000	1.000,000	0,000	1.000,000	0,000	0,000	0,000	0	0,00
Allaria Patrimonio III - Clase D	ARS	Arg	Med	26/09/24	1.000,000	1.000,000	0,000	1.000,000	0,000	0,000	0,000	0	0,00
Allaria Patrimonio III - Clase Ley N° 27.743	ARS	Arg	Med	26/09/24	1.000,000	1.000,000	0,000	1.000,000				0	0,00
Allaria Patrimonio V - Clase A	ARS	Arg	Med	26/09/24	8.433,707	8.413,676	0,238	8.433,707	2,089	63,191	148,594	59,101,775	498,447,046,95
Allaria Patrimonio V - Clase B	ARS	Arg	Med	26/09/24	9.136,874	9.115,173	0,238	9.136,874	2,089	63,191	148,593	4,272,661,009	39,038,765,174,31
Allaria Patrimonio V - Clase C	ARS	Arg	Med	26/09/24	7.931,437	7.912,599	0,238	7.931,437	2,089	63,191	148,594	836,455,805	6.634,296,472,99
Allaria Patrimonio V - Clase Ley N° 27.743	ARS	Arg	Med	26/09/24	1.000,000	1.000,000	0,000	1.000,000				0	0,00
Allaria Principal - Clase A	ARS	Arg	Med	26/09/24	1.000,000	1.000,000	0,000	1.000,000	0,000	0,000	0,000	0	0,00
Allaria Principal - Clase B	ARS	Arg	Med	26/09/24	9.067,463	9.058,554	0,098	9.067,463	3,256	71,778	127,029	2.128,761,218	19,302,463,709,69
Allaria Principal - Clase C	ARS	Arg	Med	26/09/24	1.000,000	1.000,000	0,000	1.000,000	0,000	0,000	0,000	0	0,00
Allaria Principal - Clase D	ARS	Arg	Med	26/09/24	1.000,000	1.000,000	0,000	1.000,000	0,000	0,000	0,000	0	0,00
Alpha Renta Capital - Clase A	ARS	Arg	Med	26/09/24	35.792,349,726	35.902,466,343	-0,307	35.792,349,726	1,134	56,198	195,157	121,836	4.360

**CAMARA ARGENTINA DE FONDOS COMUNES DE INVERSION (Valor de las Cuotapartes)**

VALORES SUJETOS A REVISIÓN

FONDO DE INVERSIÓN	Clasificación			Fecha	Valor (mil cuotas partes)				Variación cuota parte %			Cant. cuotas partes		Patrimonio
	Mon	Reg	Hor		Actual	Anterior	Variac. %	Reexp. Pesos	31/07/24	29/12/23	31/07/23	Actual	Actual	
Argenfundis Renta Argentina - Clase A	ARS	Arg	Med	26/09/24	4.293,198	4.293,198	0,000	4.293,198	0,000	0,000	0,000	0	0,00	
Argenfundis Renta Argentina - Clase B	ARS	Arg	Med	26/09/24	101.993,969	102.230,578	-0,231	101.993,969	0,802	65,863	165,529	329.127,529	33.569.022,909,84	
Argenfundis Renta Balanceada - Clase A	ARS	Arg	Med	26/09/24	31.028,278	31.050,351	-0,071	31.028,278	0,686	55,818	211,276	4.666,317	144.787,775,52	
Argenfundis Renta Balanceada - Clase B	ARS	Arg	Med	26/09/24	61.780,989	61.824,938	-0,071	61.780,989	0,686	55,818	211,276	277,861,962	17.166.586,718,88	
Argenfundis Renta Crecimiento - Clase E	ARS	Arg	Med	07/06/21	173.255,398			173.255,398				0	0,00	
Argenfundis Renta Crecimiento - Clase F	ARS	Arg	Med	07/06/21	172.460,501			172.460,501				0	0,00	
Argenfundis Renta Dinamica - Clase A	ARS	Arg	Med	26/09/24	2.482,490	2.482,490	0,000	2.482,490	0,000	0,000	0,000	0	0,00	
Argenfundis Renta Dinamica - Clase B	ARS	Arg	Med	26/09/24	301,032	302,045	-0,335	301,032	1,290	63,265	160,756	140.474.140,600	42.287.237,588,97	
Argenfundis Renta Fija - Clase A	ARS	Arg	Med	26/09/24	85.439,912	85.753,934	-0,366	85.439,912	0,614	44,657	155,456	161,990	13.840,378,89	
Argenfundis Renta Fija - Clase B	ARS	Arg	Med	26/09/24	145.906,706	146.438,958	-0,363	145.906,706	0,689	45,559	157,215	213.267,990	31.117.229,763,28	
Argenfundis Renta Global - Clase A	ARS	Arg	Med	26/09/24	7.178,513	7.234,272	-0,771	7.178,513	-1,893	52,874	102,576	2.559,846	18.375,887,26	
Argenfundis Renta Global - Clase B	ARS	Arg	Med	26/09/24	33.443,776	33.703,552	-0,771	33.443,776	-1,893	52,874	102,575	39,680,120	1.327.053,064,89	
Argenfundis Renta Mixta - Clase A	ARS	Arg	Med	26/09/24	1.572,476	1.571,346	0,072	1.572,476	2,951	14,942	14,942	1.538,535,205	2.419.309,441,31	
Argenfundis Renta Mixta - Clase B	ARS	Arg	Med	26/09/24	17.153,273	17.140,948	0,072	17.153,273	2,951	54,504	168,638	1.200,801,550	20.597.676,678,23	
Argenfundis Renta Pesos - Clase A	ARS	Arg	Med	26/09/24	3.042,840	3.042,840	0,000	3.042,840	0,000	0,000	0,000	0	0,00	
Argenfundis Renta Pesos - Clase B	ARS	Arg	Med	26/09/24	107.072,325	107.365,277	-0,273	107.072,325	0,724	47,296	151,824	40,116,354	4.295,351,263,24	
Argenfundis Renta Total - Clase A	ARS	Arg	Med	26/09/24	1.396,300	1.396,300	0,000	1.396,300	0,000	0,000	0,000	0	0,00	
Argenfundis Renta Total - Clase B	ARS	Arg	Med	26/09/24	5.886,294	5.879,763	0,111	5.886,294	1,224	34,623	58,381	568,371,480	3.345.601,790,47	
Bblanz Gestion - Clase A	ARS	Arg	Med	26/09/24	1.433,010	1.433,010	0,000	1.433,010	0,000	6,083	8,047	0	0,00	
Bblanz Gestion - Clase B	ARS	Arg	Med	26/09/24	1.000,000	1.000,000	0,000	1.000,000	0,000	0,000	0,000	0	0,00	
Bblanz Gestion - Clase C	ARS	Arg	Med	26/09/24	1.000,000	1.000,000	0,000	1.000,000	0,000	0,000	0,000	0	0,00	
Bblanz Gestion - Clase D	ARS	Arg	Med	26/09/24	5.357,437	5.376,415	-0,353	5.357,437	1,059	37,115	117,185	1.039.359,046	5.568.300,228,51	
Bblanz Gestion - Clase E	ARS	Arg	Med	26/09/24	1.000,000	1.000,000	0,000	1.000,000	0,000	0,000	0,000	0	0,00	
Bblanz Gestion - Clase F	ARS	Arg	Med	26/09/24	1.208,006	1.208,006	0,000	1.208,006	0,000	0,000	0,000	0	0,00	
Bblanz Institucional - Clase A	ARS	Arg	Med	26/09/24	57.098,672	57.165,786	-0,117	57.098,672	0,920	55,710	161,274	545,695,980	31.158.515,556,84	
Bblanz Institucional - Clase B	ARS	Arg	Med	26/09/24	21.230,104	21.254,825	-0,116	21.230,104	0,949	56,158	162,233	527,059,502	11.189.528,064,09	
Bblanz Institucional - Clase C	ARS	Arg	Med	26/09/24	59.732,097	59.800,995	-0,115	59.732,097	0,978	56,631	163,360	363,494,884	21.712.311,648,22	
Bblanz Institucional - Clase D	ARS	Arg	Med	26/09/24	16.905,034	16.924,510	-0,115	16.905,034	0,981	56,685	163,464	2.690,350,524	45.480.466,944,97	
Bblanz Institucional - Clase E	ARS	Arg	Med	26/09/24	1.000,000	1.000,000	0,000	1.000,000	0,000	0,000	0,000	0	0,00	
Bblanz Institucional - Clase F	ARS	Arg	Med	26/09/24	1.000,000	1.000,000	0,000	1.000,000	0,000	0,000	0,000	0	0,00	
Bblanz Institucional - Clase G	ARS	Arg	Med	26/09/24	1.000,000	1.000,000	0,000	1.000,000	0,000	0,000	0,000	0	0,00	
Bblanz Institucional - Clase L Ley N° 27.743	ARS	Arg	Med	26/09/24	1.005,946	1.005,946	0,000	1.005,946	0,000	0,000	0,000	0	0,00	
Bblanz Performance I - Clase A	ARS	Arg	Med	26/09/24	1.000,000	1.000,000	0,000	1.000,000	0,000	0,000	0,000	0	0,00	
Bblanz Performance I - Clase B	ARS	Arg	Med	26/09/24	1.000,000	1.000,000	0,000	1.000,000	0,000	0,000	0,000	0	0,00	
Bblanz Performance I - Clase C	ARS	Arg	Med	26/09/24	1.000,000	1.000,000	0,000	1.000,000	0,000	0,000	0,000	0	0,00	
Bblanz Performance I - Clase D	ARS	Arg	Med	26/09/24	6.841,536	6.869,478	-0,407	6.841,536	1,761	40,487	127,280	833,585,968	5.703.008,402,63	
Bblanz Performance I - Clase E	ARS	Arg	Med	26/09/24	1.000,000	1.000,000	0,000	1.000,000	0,000	0,000	0,000	0	0,00	
Bblanz Performance I - Clase F	ARS	Arg	Med	26/09/24	1.000,000	1.000,000	0,000	1.000,000	0,000	0,000	0,000	0	0,00	
Bblanz Performance II - Clase A	ARS	Arg	Med	26/09/24	1.151,032	1.149,610	0,124	1.151,032	2,691	15,103	15,103	82.085,019,214	94.482.502,772,22	
Bblanz Performance II - Clase B	ARS	Arg	Med	26/09/24	1.148,557	1.147,124	0,125	1.148,557	2,724	14,856	14,856	28.889,922,613	33.181.732,192,08	
Bblanz Performance II - Clase C	ARS	Arg	Med	26/09/24	1.146,736	1.145,294	0,126	1.146,736	2,749	14,674	14,674	18.953,569,613	21.734.741,083,69	
Bblanz Performance II - Clase D	ARS	Arg	Med	26/09/24	7.761,802	7.752,031	0,126	7.761,802	2,753	31,956	125,142	2.413,536,448	18.733.392,467,51	
Bblanz Performance II - Clase E	ARS	Arg	Med	26/09/24	1.000,000	1.000,000	0,000	1.000,000	0,000	0,000	0,000	0	0,00	
Bblanz Performance II - Clase F	ARS	Arg	Med	26/09/24	1.000,000	1.000,000	0,000	1.000,000	0,000	0,000	0,000	0	0,00	
Bblanz Performance II - Clase L Ley N° 27.743	ARS	Arg	Med	26/09/24	1.018,486	1.017,227	0,124	1.018,486				451,909,344	460,263,136,69	
Bblanz Performance III - Clase A	ARS	Arg	Med	26/09/24	5.930,055	5.907,885	0,375	5.930,055	0,951	46,341	108,334	2.316,336,673	13.736.004,844,82	
Bblanz Performance III - Clase B	ARS	Arg	Med	26/09/24	5.936,140	5.913,931	0,376	5.936,140	0,959	46,436	108,471	1.660,847,067	9.859.021,512,77	
Bblanz Performance III - Clase C	ARS	Arg	Med	26/09/24	5.747,234	5.725,716	0,376	5.747,234	0,966	46,557	108,752	647,689,118	3.722,421,149,47	
Bblanz Performance III - Clase D	ARS	Arg	Med	26/09/24	5.977,869	5.955,479	0,376	5.977,869	0,969	46,605	108,821	348,970,587	2.086,100,483,61	
Bblanz Performance III - Clase L Ley N° 27.743	ARS	Arg	Med	26/09/24	1.000,000	1.000,000	0,000	1.000,000				0	0,00	
BM Active Renta Fija Argentina - Clase A	ARS	Arg	Med	26/09/24	10.622,789	10.633,704	-0,103	10.622,789	1,668	53,606	146,537	115,891,247	1.231,088,314,75	
BM Active Renta Fija Argentina - Clase B	ARS	Arg	Med	26/09/24	10.708,062	10.718,918	-0,101	10.708,062	1,705	53,629	147,773	113,437,362	1.214,694,335,07	
BM Active Renta Fija Argentina - Clase C Ley N° 27.743	ARS	Arg	Med	26/09/24	1.000,000	1.000,000	0,000	1.000,000				0	0,00	
BPF Renta Fija Pesos - Clase A	ARS	Arg	Med	26/09/24	1.000,000	1.000,000	0,000	1.000,000	0,000	0,000	0,000	0	0,00	
BPF Renta Fija Pesos - Clase B	ARS	Arg	Med	26/09/24	5.840,870	5.831,360	0,163	5.840,870	1,764	59,572	110,934	3.223,749,527	18.829.501,354,84	
BPF Renta Fija Pesos - Clase C	ARS	Arg	Med	26/09/24	20.117,995	20.117,995	0,000	20.117,995	0,000	0,984	1,911,800	0	0,00	
Chaco Renta Fija I - Clase A	ARS	Arg	Med	26/09/24	119.394,503	118.873,023	0,439	119.394,503	0,656	33,375	135,214	3.263,790	389.678,559,15	
Chaco Renta Fija I - Clase B	ARS	Arg	Med	26/09/24	79.833,289	79.484,602	0,439	79.833,289	0,656	33,375	135,214	47,162,647	3.765,149,260,52	
Champaquí Estratégico - Clase A	ARS	Arg	Med	26/09/24	7.691,759	7.687,571	0,054	7.691,759	0,462	31,394	113,623	297,199,936	2.285,990,143,92	
Champaquí Estratégico - Clase B	ARS	Arg	Med	26/09/24	7.780,774	7.776,411	0,056	7.780,774	0,506	31,979	114,903	527,821,930	4.106.862,939,56	
Champaquí Renta Futura - Clase B	ARS	Arg	Med	26/09/24	2.383,582	2.380,560	0,127	2.383,582	2,276	49,985	114,063	10,007,507	23.853,713,92	
Champaquí Renta Futura - Clase D	ARS	Arg	Med	26/09/24	2.389,605	2.386,560	0,128	2.389,605	2,294	50,253	114,586	9,600,512,149	22.941,434,786,69	
Cima Ahorro - Clase A	ARS	Arg	Med	26/09/24	19.335,715	19.411,263	-0,389	19.335,715	-0,430	66,551	173,624	233,900,929	4.522,641,661,01	
Cima Renta Fija Argentina Plus - Clase A	ARS	Arg	Med	26/09/24	3.353,431	3.353,431	0,000	3.353,431	0,000	0,000	0,000	0	0,00	
Cima Renta Fija Argentina Plus - Clase B	ARS	Arg	Med	26/09/24	3.770,606	3.770,606	0,000	3.770,606	0,000	0,000	0,000	0	0,00	
Cima Renta Fija Argentina Plus - Clase C	ARS	Arg	Med	26/09/24	113.618,674	113.403,400	0,190	113.618,674	1,658	50,743	180,304	16,416,320	1.865.200,461,27	
Cima Renta Fija Nacional - Clase A	ARS	Arg	Med	26/09/24	65.698,769	65.648,767	0,076	65.698,769	0,778	43,704	131,120	128	8,395,90	
Cima Renta Fija Nacional - Clase B	ARS	Arg	Med	26/09/24	79.569,507</									

## CAMARA ARGENTINA DE FONDOS COMUNES DE INVERSION (Valor de las Cuotapartes)

VALORES SUJETOS A REVISIÓN

FONDO DE INVERSIÓN	Clasificación			Fecha	Valor (mil cuotasapartes)				Variación cuotaaparte %			Cant. cuotaapartes	Patrimonio
	Mon	Reg	Hor		Actual	Anterior	Variac. %	Reexp. Pesos	31/07/24	29/12/23	31/07/23	Actual	Actual
CYC Renta Fija en Dolares - Clase B	ARS	Arg	Med	26/09/24	53.549,060	0,000		53.549,060	2,579	60,239	191,024	5.174,901	277.111.072,87
Drama Renta Ahorro - Clase A	ARS	Arg	Med	26/09/24	5.351,198	5.347,411	0,071	5.351,198	1,578	70,121	194,637	380.671.353	2.037.047.666,90
Drama Renta Ahorro - Clase B	ARS	Arg	Med	26/09/24	5.351,206	5.347,411	0,071	5.351,206	1,578	70,121	194,637	1.052.302.962	5.631.089.639,85
Drama Renta Ahorro - Clase C	ARS	Arg	Med	26/09/24	1.000,000	1.000,000	0,000	1.000,000	0,000	0,000	0,000	0	0,00
Drama Renta Ahorro - Clase D	ARS	Arg	Med	26/09/24	1.000,000	1.000,000	0,000	1.000,000	0,000	0,000	0,000	0	0,00
FBA Horizonte	ARS	Arg	Med	26/09/24	214.107,156	214.098,985	0,004	214.107,156	0,804	31,825	49,967	49.723.948	10.646.253.018,29
FBA Horizonte - Clase J Ley N° 27.743	ARS	Arg	Med	26/09/24	214.116,059	214.107,888	0,004	214.116,059				57,521	12.316.231,66
FBA Horizonte - Clase K Ley N° 27.743	ARS	Arg	Med	10/09/24	213.660,218			213.660,218				0	0,00
Fima Renta Plus - Clase A	ARS	Arg	Med	26/09/24	466.650,938	467.414,638	-0,163	466.650,938	1,380	47,457	203,450	56.851.426	26.529.771.172,34
Fima Renta Plus - Clase B	ARS	Arg	Med	26/09/24	522.644,877	523.493,683	-0,162	522.644,877	1,414	47,958	204,840	25.639.024	13.400.104.362,65
Fima Renta Plus - Clase C	ARS	Arg	Med	26/09/24	548.931,984	549.818,909	-0,161	548.931,984	1,437	48,293	205,771	50.724.334	27.844.209.363,96
First Crecimiento - Clase A	ARS	Arg	Med	26/09/24	1.000,000	1.000,000	0,000	1.000,000	0,000	0,000	0,000	0	0,00
First Crecimiento - Clase B	ARS	Arg	Med	26/09/24	1.000,000	1.000,000	0,000	1.000,000	0,000	0,000	0,000	0	0,00
First Crecimiento - Clase C	ARS	Arg	Med	26/09/24	1.000,000	1.000,000	0,000	1.000,000	0,000	0,000	0,000	0	0,00
First Crecimiento - Clase D	ARS	Arg	Med	26/09/24	1.000,000	1.000,000	0,000	1.000,000	0,000	0,000	0,000	0	0,00
Fundcorp Long Performance - Clase A	ARS	Arg	Med	26/09/24	21.819,607	21.802,825	0,077	21.819,607	2,502	56,384	172,739	215.686.442	4.706.193.364,75
Fundcorp Long Performance - Clase B	ARS	Arg	Med	26/09/24	41.315,093	41.311,629	0,008	41.315,093	1,797	69,615	178,049	15.046.346	621.641.167,13
Fundcorp Long Performance - Clase C	ARS	Arg	Med	26/09/24	42.000,042	41.996,232	0,009	42.000,042	1,815	69,928	178,747	241.143.265	10.128.027.176,47
Fundcorp Long Performance - Clase D	ARS	Arg	Med	26/09/24	7.171,865	7.171,900	0,013	7.171,865	1,931	71,949	183,252	4.801,316	34.439.191,21
Gainvest Balanceado IV - Clase A	ARS	Arg	Med	26/09/24	1.000,000	1.000,000	0,000	1.000,000	0,000	0,000	0,000	0	0,00
Gainvest Balanceado IV - Clase B	ARS	Arg	Med	26/09/24	7.048,154	7.048,154	0,000	7.048,154	0,000	6,286	76,246	0	0,00
Gainvest Balanceado IV - Clase C	ARS	Arg	Med	26/09/24	1.000,000	1.000,000	0,000	1.000,000	0,000	0,000	0,000	0	0,00
Gainvest Balanceado VIII - Clase A	ARS	Arg	Med	26/09/24	1.000,000	1.000,000	0,000	1.000,000	0,000	0,000	0,000	0	0,00
Gainvest Balanceado VIII - Clase B	ARS	Arg	Med	26/09/24	999,356	999,360	0,000	999,356	-0,011	-0,064		10,000	9.993,56
Gainvest Balanceado VIII - Clase C	ARS	Arg	Med	26/09/24	1.000,000	1.000,000	0,000	1.000,000	0,000	0,000	0,000	0	0,00
Gainvest Capital - Clase A	ARS	Arg	Med	26/09/24	12.291,937	12.316,067	-0,196	12.291,937	-4,056	-12,837	123,870	55,825	686.191,58
Gainvest Capital - Clase B	ARS	Arg	Med	26/09/24	16.932,552	16.965,792	-0,196	16.932,552	-4,056	-12,837	123,870	1.083,542	18.347.135,71
Gainvest Capital II - Clase A	ARS	Arg	Med	26/09/24	1.000,000	1.000,000	0,000	1.000,000	0,000	0,000	0,000	0	0,00
Gainvest Capital II - Clase B	ARS	Arg	Med	26/09/24	21.928,091	21.907,382	0,095	21.928,091	2,090	65,094	250,847	2.448.204,702	53.684.455.564,51
Gainvest Capital III - Clase A	ARS	Arg	Med	26/09/24	1.007,849	1.007,849	0,000	1.007,849	0,000	0,000	0,000	0	0,00
Gainvest Capital III - Clase B	ARS	Arg	Med	26/09/24	16.000,450	16.094,265	-0,583	16.000,450	0,201	63,100	196,294	1.714.064,438	27.425.801.900,56
Gainvest Capital NR D.596 - Clase A	ARS	Arg	Med	26/09/24	3.186,669	3.186,669	0,000	3.186,669	0,000	0,000	0,000	25,005	79.683,80
Gainvest Capital RP D.596 - Clase A	ARS	Arg	Med	26/09/24	3.473,383	3.473,383	0,000	3.473,383	0,000	0,000	0,000	0	0,00
Gainvest Capital RP D.596 - Clase B	ARS	Arg	Med	26/09/24	3.093,549	3.097,154	-0,116	3.093,549	-2,898	-18,307	-21,846	782,152	2.419.625,23
Gainvest Estrategia II - Clase A	ARS	Arg	Med	26/09/24	1.000,000	1.000,000	0,000	1.000,000	0,000	0,000	0,000	0	0,00
Gainvest Estrategia II - Clase B	ARS	Arg	Med	26/09/24	6.403,176	6.408,305	-0,080	6.403,176	-0,669	34,519	86,346	4.408.989,759	28.231.536.560,46
Gainvest Estrategia III - Clase A	ARS	Arg	Med	26/09/24	23.144,132	23.144,132	0,000	23.144,132	0,000	0,000	0,000	0	0,00
Gainvest Estrategia III - Clase B	ARS	Arg	Med	26/09/24	9.626,039	9.616,545	0,099	9.626,039	2,562	55,076	155,137	1.445.217,881	13.911.724.365,91
Gainvest Regional - Clase A	ARS	Arg	Med	26/09/24	534.716.104,869	534.887.640,449	-0,032	534.716.104,869	0,327	586.152,5781	290.226,508	0	14.276,92
Gainvest Regional - Clase B	ARS	Arg	Med	26/09/24	1.000,000	1.000,000	0,000	1.000,000	0,000	0,000	0,000	0	0,00
Gainvest Regional - Clase C	ARS	Arg	Med	26/09/24	1.000,000	1.000,000	0,000	1.000,000	0,000	0,000	0,000	0	0,00
Gainvest Regional NR D.596	ARS	Arg	Med	26/09/24	2.915,906	2.915,906	0,000	2.915,906	0,000	0,007	0,007	15	44,90
Gainvest Renta Fija Dolares - Clase E	ARS	Arg	Med	26/09/24	1.000,000	1.000,000	0,000	966.999,966	0,000	0,000	0,000	0	0,00
Gainvest Renta Fija Dolares - Clase F	ARS	Arg	Med	26/09/24	1.000,000	1.000,000	0,000	966.999,966	0,000	0,000	0,000	0	0,00
Gainvest Renta Fija Dolares RP D.596 - Clase B	ARS	Arg	Med	26/09/24	3.405,448	3.405,980	-0,016	3.293.068,099	0,052	0,870	15,537	5,486	18.683,52
Gainvest Renta Fija Proteccion Plus - Clase A	ARS	Arg	Med	26/09/24	157.038,085	156.954,278	0,053	157.038,085	1,588	36,882	156,462	223.180,943	35.047.908.038,45
Gainvest Renta Fija Proteccion Plus - Clase B	ARS	Arg	Med	26/09/24	1.062,624	1.062,624	0,000	1.062,624	0,000	0,000	0,000	0	0,00
Gainvest Renta Fija Proteccion Plus - Clase C	ARS	Arg	Med	26/09/24	1.000,000	1.000,000	0,000	1.000,000	0,000	0,000	0,000	0	0,00
Gainvest Renta Fija Proteccion Plus - Clase D	ARS	Arg	Med	26/09/24	1.000,000	1.000,000	0,000	1.000,000	0,000	0,000	0,000	0	0,00
Gainvest Renta Fija Proteccion Plus - Clase E	ARS	Arg	Med	26/09/24	1.000,000	1.000,000	0,000	1.000,000	0,000	0,000	0,000	0	0,00
Gainvest Renta Fija Proteccion Plus - Clase F	ARS	Arg	Med	26/09/24	1.000,000	1.000,000	0,000	1.000,000	0,000	0,000	0,000	0	0,00
Gainvest Renta Fija Proteccion Plus NR D.596	ARS	Arg	Med	26/09/24	30.520,985	30.577,809	-0,186	30.520,985	2,026	20,908	148,712	47,143	1.438.862,88
Gainvest Renta Fija Proteccion Plus RP D.596	ARS	Arg	Med	26/09/24	63.116,175	63.215,604	-0,157	63.116,175	1,425	16,486	141,661	849,438	53.613.290,67
Galileo Estrategia - Clase A	ARS	Arg	Med	26/09/24	36.667,248	36.724,323	-0,155	36.667,248	1,144	49,880	169,575	6.473,323	237.358.948,98
Galileo Estrategia - Clase B	ARS	Arg	Med	26/09/24	32.913,656	32.964,435	-0,154	32.913,656	1,180	50,435	170,929	129.166,453	4.251.340.132,79
Galileo Multimercado III - Clase A	ARS	Arg	Med	26/09/24	7.884,921	7.884,921	-0,101	7.884,921	0,070	51,379	129,985	650.199,843	5.126.774.646,94
Galileo Multimercado III - Clase B	ARS	Arg	Med	14/01/22	1.079,451			1.079,451				2.010,000	2.169.697,12
Galileo Premium - Clase A	ARS	Arg	Med	26/09/24	170.139,686	171.411,977	-0,742	170.139,686	-3,360	36,332	83,393	25.959,500	4.416.741.158,98
Galileo Premium - Clase B	ARS	Arg	Med	26/09/24	177.867,479	179.196,331	-0,742	177.867,479	-3,343	36,565	83,816	98.825,668	17.577.872.398,66
Galileo Renta - Clase A	ARS	Arg	Med	26/09/24	29.092,590	29.861,458	-2,574	29.092,590	-1,386	63,699	127,783	20.697,891	602.162.693,80
Galileo Renta - Clase B	ARS	Arg	Med	26/09/24	26.049,860	26.737,984	-2,574	26.049,860	-1,386	63,699	127,783	383,049	9.978.384,78
Goal Performance - Clase B	ARS	Arg	Med	26/09/24	94.203,383	94.097,111	0,113	94.203,383	1,176	35,232	145,685	16.423,510	1.547.150.246,63
Goal Performance II - Clase A	ARS	Arg	Med	26/09/24	30.214,080	30.193,538	0,068	30.214,080	1,430	35,028	267,262	245,978	7.432.010,59
Goal Performance III - Clase B	ARS	Arg	Med	26/09/24	43.331,904	43.272,440	0,137	43.331,904	1,552	30,287	136,967	246.235,809	10.669.866.485,96
Goal Renta Global - Clase A	ARS	Arg	Med	26/09/24	131.698,174	131.500,018	0,151	131.698,174	0,880	35,738	158,308	13.093,962	172.450.897,17
Goal Renta Global - Clase B	ARS	Arg	Med	26/09/24	136.553,399	136.347,003	0,151	136.553,399	0,899	36,085	159,302	83.499,403	11.402.127.317,81
GSS Cobertura - Clase A	ARS	Arg	Med	26/09/24	2.620,119	2.620,119	0,000	2.620,119	0,000	0,000	0,000	0	0,00
GSS Cobertura - Clase B	ARS	Arg	Med	26/09/24	44.120,553	44.638,721	-1,161	44.120,553	-1,079	47,584	127,457	72.428,334	3.195.578.135,81
GSS Renta Fija Argentina - Clase A	ARS	Arg	Med	26/09/24	56.644,036	56.461,482	0,323	56.644,036	2,162	68,779	174,488	15.697,117	889.148.058,38
GSS Renta Fija Argentina - Clase B	ARS	Arg	Med	26/09/24	58.699,939	58.511,672	0,322	58.699,939	2,121	68,070	172,925	433.783,955	25.463.091.757,14
IAM Estrategia - Clase E	ARS	Arg	Med	26/09/24	1.390.474,001	1.393.205,933	-0,196	1.390.474,001	-5,000	27,607	82,022	626,725	871.444.873,99
IAM Renta Balanceada - Clase A	ARS	Arg	Med	26/09/24	7.729,382	7.746,875	-0,226	7.729,382	-0,561	38,748	57,497	15.175,894	117.300.274,54
IAM Renta Balanceada - Clase B	ARS	Arg	Med	26/09/24	7.870,001	7.887,717	-0,225	7.870,001	-0,529	39,205	58,195	2.476.457,723	19.489.723.885,53
IAM Renta Balanceada - Clase C	ARS	Arg	Med	26/09/24	7.988,142	8.005,958	-0,223	7.988,142	-0,473	39,994	59,404	1.163,092	9.290.944,21

## CAMARA ARGENTINA DE FONDOS COMUNES DE INVERSION (Valor de las Cuotapartes)

VALORES SUJETOS A REVISIÓN

FONDO DE INVERSIÓN	Clasificación			Fecha	Valor (mil cuotas partes)				Variación cuota parte %			Cant. cuotas partes	Patrimonio
	Mon	Reg	Hor		Actual	Anterior	Variac. %	Reexp. Pesos	31/07/24	29/12/23	31/07/23	Actual	Actual
MAF Renta Fija Cobertura - Clase B	ARS	Arg	Med	26/09/24	164.600,821	164.474,567	0,077	164.600,821	0,943	74,688	143,344	49.019.570	8.068.661.420,08
MAF Renta Fija Cobertura - Clase RAP Ley N° 27.743	ARS	Arg	Med	26/09/24	1.000,000	1.000,000	0,000	1.000,000				0	0,00
Max Cobertura - Clase A	ARS	Arg	Med	26/09/24	4.252,741	4.249,835	0,068	4.252,741	1,018	40,317	107,385	46.611.322	198.225.859,07
Max Cobertura - Clase B	ARS	Arg	Med	26/09/24	4.285,118	4.282,136	0,070	4.285,118	1,052	40,788	108,323	1.781.154.432	7.632.456.783,69
Max Cobertura - Clase C	ARS	Arg	Med	26/09/24	1.000,000	1.000,000	0,000	1.000,000	0,000	0,000	0,000	0	0,00
Max Cobertura - Clase D	ARS	Arg	Med	26/09/24	1.000,000	1.000,000	0,000	1.000,000	0,000	0,000	0,000	0	0,00
Max Renta Fija - Clase A	ARS	Arg	Med	26/09/24	7.076,617	7.062,525	0,201	7.076,617	-0,745	72,320	279,777	7.085.131	50.138.758,00
Max Renta Fija - Clase B	ARS	Arg	Med	26/09/24	7.146,244	7.131,925	0,200	7.146,244	-0,712	72,898	281,494	1.009.743.969	7.215.876.844,18
Max Renta Fija - Clase C	ARS	Arg	Med	26/09/24	1.000,000	1.000,000	0,000	1.000,000	0,000	0,000	0,000	0	0,00
Max Renta Fija - Clase D	ARS	Arg	Med	26/09/24	1.000,000	1.000,000	0,000	1.000,000	0,000	0,000	0,000	0	0,00
Max Renta Fija Latam - Clase A	ARS	Arg	Med	26/09/24	1.002,408	1.002,395	0,001	970.832,169	0,120			225.183	225.724,96
Max Renta Fija Latam - Clase B	ARS	Arg	Med	26/09/24	1.002,448	1.002,435	0,001	970.870,909	0,124			229.390	229.951,28
Max Renta Fija Latam - Clase C	ARS	Arg	Med	26/09/24	1.000,967	1.000,954	0,001	969.436,561	0,097			90.240	90.327,49
Max Renta Fija Latam - Clase D	ARS	Arg	Med	26/09/24	1.001,006	1.000,993	0,001	969.474,332	0,101			213.100	213.314,66
Megainver Corporativo Dolares - Clase BP	ARS	Arg	Med	26/09/24	1.323.140,218	1.321.539,663	0,121	1.323.140,218	-5,216	31,316	66,802	2.564.452	3.393.129.828,28
Megainver Diversificado - Clase B	ARS	Arg	Med	26/09/24	24.089,093	24.009,369	0,332	24.089,093	-0,380	52,106	106,534	85.048.013	2.048.729.537,04
Megainver Renta Fija Cobertura - Clase A	ARS	Arg	Med	26/09/24	248.497,356	248.188,410	0,124	248.497,356	0,568	49,919	176,591	6.237.324	1.549.958.453,47
Megainver Renta Fija Cobertura - Clase B	ARS	Arg	Med	26/09/24	261.203,668	260.873,484	0,127	261.203,668	0,625	50,770	178,708	272.310,531	71.128.509.414,70
Megainver Renta Flexible - Clase A	ARS	Arg	Med	26/09/24	36.925,116	36.889,568	0,096	36.925,116	0,096	7,332	19,548	2.099	77.501,38
Megainver Renta Flexible - Clase B	ARS	Arg	Med	26/09/24	466.930,492	466.471,096	0,098	466.930,492	0,150	7,896	20,394	319	148.994,28
Megainver Renta Flexible - Clase C	ARS	Arg	Med	26/09/24	1.000,000	1.000,000	0,000	1.000,000	0,000	0,000	0,000	0	0,00
Megainver Renta Flexible - Clase D	ARS	Arg	Med	26/09/24	1.000,000	1.000,000	0,000	1.000,000	0,000	0,000	0,000	0	0,00
Megainver Sovereign & Sub-Sovereign - Clase CP	ARS	Arg	Med	26/09/24	887.567,688	888.944,524	-0,155	887.567,688	1,682	19,612	176,286	0	0,00
Megainver Valores Negociables - Clase A	ARS	Arg	Med	26/09/24	48.489,726	48.114,821	0,779	48.489,726	0,606	65,515	151,941	74.235,732	3.599.670.352,16
Megainver Valores Negociables - Clase B	ARS	Arg	Med	26/09/24	19.877,905	19.877,905	0,000	19.877,905	0,000	0,000	3,324	0	0,00
Novus Estrategia - Clase A	ARS	Arg	Med	26/09/24	7.577,160	7.591,247	-0,186	7.577,160	1,892	63,472	252,064	3.069,686	23.259.503,32
Novus Estrategia - Clase B	ARS	Arg	Med	26/09/24	7.732,453	7.746,617	-0,183	7.732,453	1,968	64,692	255,606	137.398,718	1.062.429.073,16
Novus Estrategia - Clase C	ARS	Arg	Med	26/09/24	7.577,160	7.591,247	-0,186	7.577,160	1,892	63,472	252,064	5.180,175	39.251.012,48
Novus Estrategia - Clase D	ARS	Arg	Med	26/09/24	7.762,496	7.776,715	-0,183	7.762,496	1,968	64,906	256,251	24.422,172	189.577.000,17
Novus Estrategia - Clase E	ARS	Arg	Med	26/09/24	1.179,520	1.181,713	-0,186	1.179,520	1,892	17,952	17,952	20.920,964,39	
Novus Estrategia - Clase F	ARS	Arg	Med	26/09/24	3.523,125	3.529,579	-0,183	3.523,125	1,968	64,692	255,606	33.681,270	118.663.336,09
Novus Estrategia - Clase G	ARS	Arg	Med	26/09/24	1.242,001	1.244,310	-0,186	1.242,001	1,892	24,200	24,200	6.633,192	8.238.430,68
Novus Estrategia - Clase H	ARS	Arg	Med	26/09/24	1.244,476	1.246,756	-0,183	1.244,476	1,968	24,448	24,448	41.958,727	52.216.644,04
Novus Estrategia - Clase I Ley N° 27.743	ARS	Arg	Med	26/09/24	1.000,000	1.000,000	0,000	1.000,000				0	0,00
Novus Valor - Clase A	ARS	Arg	Med	26/09/24	5.662,149	5.669,227	-0,125	5.662,149	0,927	31,652	195,025	626,069	3.544.896,67
Novus Valor - Clase B	ARS	Arg	Med	26/09/24	5.777,244	5.784,339	-0,123	5.777,244	0,986	32,610	197,938	85.512,110	494.024.286,25
Novus Valor - Clase C	ARS	Arg	Med	26/09/24	5.662,195	5.669,273	-0,125	5.662,195	0,927	31,652	195,024	1.343,917	7.609.518,23
Novus Valor - Clase D	ARS	Arg	Med	26/09/24	5.799,637	5.806,760	-0,123	5.799,637	0,986	32,782	198,479	198.446,478	1.150.917.555,37
Novus Valor - Clase E	ARS	Arg	Med	26/09/24	1.000,000	1.000,000	0,000	1.000,000	0,000	0,000	0,000	0	0,00
Novus Valor - Clase F	ARS	Arg	Med	26/09/24	2.925,339	2.928,932	-0,123	2.925,339	0,986	32,610	197,938	26.017,557	76.110.180,72
Novus Valor - Clase G	ARS	Arg	Med	26/09/24	1.000,000	1.000,000	0,000	1.000,000	0,000	0,000	0,000	0	0,00
Novus Valor - Clase H	ARS	Arg	Med	26/09/24	2.930,815	2.934,415	-0,123	2.930,815	0,986	32,782	198,477	13.148,452	38.535.686,15
Optimum Balanced Strategy - Clase B	ARS	Arg	Med	26/09/24	2.802,433	2.801,228	0,043	2.802,433	-0,308	36,902	116,005	2.057.899,989	5.767.126.522,51
Optimum Renta Fija Estrategica - Clase A	ARS	Arg	Med	03/03/10	1.102,530			1.102,530				0	0,00
Optimum Renta Fija Estrategica - Clase B	ARS	Arg	Med	26/09/24	36.991,997	36.976,148	0,043	36.991,997	-0,319	50,051	152,513	91.510,357	3.385.150.855,96
Optimum Renta Mixta Flexible - Clase A	ARS	Arg	Med	26/09/24	1.000,000	1.000,000	0,000	1.000,000	0,000	0,000	0,000	0	0,00
Optimum Renta Mixta Flexible - Clase B	ARS	Arg	Med	26/09/24	40.053,453	39.984,639	0,172	40.053,453	0,372	44,800	149,420	3.217.161,300	128.858.418.000,09
Optimum Renta Mixta Flexible Argentina - Clase A	ARS	Arg	Med	26/09/24	1.000,000	1.000,000	0,000	1.000,000	0,000	0,000	0,000	0	0,00
Optimum Renta Mixta Flexible Argentina - Clase B	ARS	Arg	Med	26/09/24	9.909,565	9.912,272	-0,027	9.909,565	-1,077	35,848	112,338	1.517.263,730	15.035.424.243,18
Pellegrini Renta Fija Ahorro - Clase A	ARS	Arg	Med	26/09/24	160.826,532	160.589,375	0,148	160.826,532	-0,031	54,393	221,636	35.591,592	5.724.072.303,33
Pellegrini Renta Fija Ahorro - Clase B	ARS	Arg	Med	26/09/24	185.520,329	185.244,173	0,149	185.520,329	0,006	54,971	223,252	17.686,066	3.281.124.787,67
Pellegrini Renta Publica Federal - Clase A	ARS	Arg	Med	26/09/24	39.915,268	39.915,268	0,005	39.915,268	0,453	57,836	177,760	30.581,426	1.220.665.822,13
Pellegrini Renta Publica Federal - Clase B	ARS	Arg	Med	26/09/24	43.886,065	43.883,221	0,006	43.886,065	0,491	58,426	179,155	565.333,617	24.810.268.008,53
Pionero Desarrollo - Clase A	ARS	Arg	Med	26/09/24	1.000,000	1.000,000	0,000	1.000,000	0,000	0,000	0,000	0	0,00
Pionero Desarrollo - Clase B	ARS	Arg	Med	26/09/24	8.218,463	8.214,700	0,046	8.218,463	35,726	85,261	243,037	239.812,143	1.970.887.153,29
Pionero Desarrollo - Clase C	ARS	Arg	Med	26/09/24	1.000,000	1.000,000	0,000	1.000,000	0,000	0,000	0,000	0	0,00
Pionero Renta	ARS	Arg	Med	26/09/24	857.252,791	854.546,356	0,317	857.252,791	-0,143	46,675	224,411	33.353,302	28.592.211.112,40
Premier Capital - Clase A	ARS	Arg	Med	26/09/24	95.568,986	95.496,537	0,076	95.568,986	0,559	64,931	248,596	201.402,740	19.247.855.612,78
Premier Capital - Clase B	ARS	Arg	Med	26/09/24	88.865,170	88.799,530	0,074	88.865,170	0,506	64,073	246,164	98.875,620	8.786.598.761,03
Premier Capital - Clase C	ARS	Arg	Med	26/09/24	3.949,233	3.949,233	0,000	3.949,233	0,000	18,184	150,495	0	0,00
Premier Renta Fija Crecimiento - Clase A	ARS	Arg	Med	26/09/24	334.547,151	336.542,716	-0,593	334.547,151	-0,119	65,997	291,987	93,392	31.244.161,15
Premier Renta Fija Crecimiento - Clase B	ARS	Arg	Med	26/09/24	288.119,146	289.841,745	-0,594	288.119,146	-0,156	65,380	290,028	1.158,850	333.886.768,06
Premier Renta Fija Crecimiento - Clase C	ARS	Arg	Med	26/09/24	3.082,371	3.100,604	-0,588	3.082,371	0,014	68,059	208,237	8.492.075,998	26.175.723.778,32
Quinquela Deuda Argentina - Clase A	ARS	Arg	Med	26/09/24	41.645,720	41.553,758	0,221	41.645,720	1,423	49,838	105,731	845,903	35.228.244,61
Quinquela Deuda Argentina - Clase B	ARS	Arg	Med	26/09/24	40.946,674	40.854,999	0,224	40.946,674	1,507	51,094	107,808	8.742	357.964,71
Quinquela Deuda Argentina - Clase C	ARS	Arg	Med	26/09/24	3.579,625	3.579,625	0,000	3.579,625	0,000	0,000	0,000	0	0,00
SBS Capital Plus - Clase A	ARS	Arg	Med	26/09/24	60.329,946	60.329,946	0,036	60.329,946	1,335	36,230	142,221	21.187,276	1.278.690.839,94
SBS Capital Plus - Clase B	ARS	Arg	Med	26/09/24	63.659,665	63.634,837	0,039	63.659,665	1,410	37,249	144,664	309.229,934	19.685.473.945,86
SBS Estrategia - Clase A	ARS	Arg	Med	26/09/24	37.118,761	37.105,070	0,037	37.118,761	0,589	39,819	98,983	114.270,867	4.241.593.044,64
SBS Estrategia - Clase B	ARS	Arg	Med	26/09/24	38.763,322	38.747,961	0,040	38.763,322	0,664	40,864	100,989	332.477,741	12.887.941.797,00
SBS Patrimonio - Clase A	ARS	Arg	Med	26/09/24	1.000,000	1.000,000	0,000	1.000,000	0,000	0,000	0,000	0	0,00
SBS Patrimonio - Clase B	ARS	Arg	Med	26/09/24	20.891,733	20.891,339	0,002	20.891,733	-2,065	42,353	167,372	250.613,567	5.235.571.709,21
SBS Renta Capital - Clase A	ARS	Arg	Med	26/09/24	1.000,000	1.000,000	0,000	1.000,000	0,000	0,000	0,000	0	0,00
SBS Renta Capital - Clase B	ARS	Arg	Med	26/09/24	76.467,695								

## CAMARA ARGENTINA DE FONDOS COMUNES DE INVERSION (Valor de las Cuotapartes)

VALORES SUJETOS A REVISIÓN

FONDO DE INVERSIÓN	Clasificación			Fecha	Valor (mil cuotas partes)				Variación cuota parte %			Cant. cuotas partes	Patrimonio
	Mon	Reg	Hor		Actual	Anterior	Variac. %	Reexp. Pesos	31/07/24	29/12/23	31/07/23		
ST Global - Clase C	ARS	Arg	Med	26/09/24	2.381,653	2.381,653	0,000	2.381,653	0,000	0,000	0,000	0	0,00
ST Global - Clase D	ARS	Arg	Med	26/09/24	30.622,760	30.747,530	-0,406	30.622,760	-1,742	40,864	111,966	552.736.135	16.926.305.914,26
ST Renta Plus	ARS	Arg	Med	26/09/24	302.092,100	302.380,300	-0,095	302.092,100	-1,766	50,416	154,460	346.328.963	104.623.245.347,00
Super Bonos - Clase A	ARS	Arg	Med	26/09/24	738.903,515	740.062,654	-0,157	738.903,515	1,312	32,322	139,611	72.014.111	53.211.479.895,69
Super Bonos - Clase B	ARS	Arg	Med	26/09/24	790.025,209	791.250,471	-0,155	790.025,209	1,361	32,965	141,170	99.824.954	78.864.230.484,46
Super Bonos - Clase F	ARS	Arg	Med	26/09/24	39.333,201	39.393,668	-0,148	39.333,201	1,537	35,311	146,917	0	0,00
Super Bonos - Clase H	ARS	Arg	Med	26/09/24	8.131,612	8.144,375	-0,157	8.131,612	1,312	32,322	139,601	2.783.586	22.635.043,37
Super Bonos - Clase I	ARS	Arg	Med	26/09/24	8.302,031	8.314,906	-0,155	8.302,031	1,361	32,965	141,171	4.235.270.225	35.161.343.298,12
Superfondo Renta \$ - Clase A	ARS	Arg	Med	26/09/24	68.521,624	68.509,222	0,018	68.521,624	0,421	45,992	157,181	929.063.039	63.660.908.053,40
Superfondo Renta \$ - Clase B	ARS	Arg	Med	26/09/24	76.765,644	76.750,381	0,020	76.765,644	0,469	46,701	158,864	180.954.820	13.891.113.206,84
Superfondo Renta \$ - Clase E	ARS	Arg	Med	26/09/24	36.844,052	36.834,358	0,026	36.844,052	0,644	49,290	165,032	0	0,00
Superfondo Renta \$ - Clase F	ARS	Arg	Med	26/09/24	59.165,262	59.149,694	0,026	59.165,262	0,644	49,290	165,032	0	0,00
Superfondo Renta \$ - Clase H	ARS	Arg	Med	26/09/24	20.418,788	20.415,094	0,018	20.418,788	0,421	45,993	157,181	376.997	7.697.824,48
Superfondo Renta \$ - Clase I	ARS	Arg	Med	26/09/24	22.020,970	22.015,176	0,026	22.020,970	0,644	49,292	164,930	0	0,00
Superfondo Renta \$ - Clase J	ARS	Arg	Med	26/09/24	22.134,381	22.128,557	0,026	22.134,381	0,644	49,290	165,032	0	0,00
Tavelli Renta	ARS	Arg	Med	26/09/24	577.145,937	577.273,232	-0,022	577.145,937	0,718	39,524	161,583	1.610.724	929.622.812,75
Toronto Trust Renta Fija Plus - Clase A	ARS	Arg	Med	26/09/24	134.722,414	135.345,881	-0,461	134.722,414	0,634	55,033	181,285	5.137.238	692.101.100,15
Toronto Trust Renta Fija Plus - Clase B	ARS	Arg	Med	26/09/24	287.394,395	288.719,641	-0,459	287.394,395	0,679	55,727	182,894	10.971.481	3.153.142.204,98
Toronto Trust Renta Fija Plus - Clase C	ARS	Arg	Med	26/09/24	139.762,918	140.408,555	-0,460	139.762,918	0,657	55,379	182,165	109.375	15.286.606,74
Toronto Trust Renta Fija Plus - Clase D	ARS	Arg	Med	26/09/24	9.540,313	9.583,768	-0,453	9.540,313	0,832	58,121	188,562	4.213.585.700	40.198.927.660,09
Toronto Trust Retorno Total - Clase A	ARS	Arg	Med	26/09/24	28.255,659	28.262,234	-0,023	28.255,659	0,615	56,934	209,088	151.732.295	4.287.295.920,72
Toronto Trust Retorno Total - Clase B	ARS	Arg	Med	26/09/24	33.328,854	33.328,061	-0,022	33.328,854	0,659	57,637	210,904	137.296.831	4.575.945.964,69
Toronto Trust Retorno Total - Clase C	ARS	Arg	Med	26/09/24	28.782,711	28.789,172	-0,022	28.782,711	0,637	57,285	210,079	9.407.452	270.771.960,82
Ualintec Cobertura - Clase A	ARS	Arg	Med	26/09/24	1.000,000	1.000,000	0,000	1.000,000	0,000	0,000	0,000	52.000	52.000,00
Ualintec Cobertura - Clase C	ARS	Arg	Med	26/09/24	1.000,000	1.000,000	0,000	1.000,000	0,000	0,000	0,000	150.000,000	150.000,000,00
Valiant Renta Fija - Clase A	ARS	Arg	Med	26/09/24	20.217,260	20.239,830	-0,112	20.217,260	-0,028	41,907	101,532	253.233.309	5.119.683.696,87
Valiant Renta Fija - Clase B	ARS	Arg	Med	26/09/24	19.975,928	19.998,640	-0,114	19.975,928	-0,083	41,116	100,021	54.553.502	1.089.756.814,12
Valiant Renta Fija Balanceado I - Clase A	ARS	Arg	Med	26/09/24	2.006,772	2.003,680	0,154	2.006,772	2,423	46,238	199,854.922	4.009.238.438,95	40.099.238.438,95
Valiant Renta Fija Balanceado I - Clase B	ARS	Arg	Med	26/09/24	1.000,000	1.000,000	0,000	1.000,000	0,000	0,000	0,000	0	0,00
Valiant Renta Fija Balanceado II - Clase A	ARS	Arg	Med	26/09/24	1.447,770	1.446,218	0,107	1.447,770	2,242	44,311	104,416	1.044.154.306	1.511.694.999,98
Valiant Renta Fija Balanceado II - Clase B	ARS	Arg	Med	26/09/24	1.034,217	1.033,061	0,112	1.034,217	2,369	34,222	148,483.197	256.985.536,18	256.985.536,18
Zofingen Multi Strategy I - Clase A	ARS	Arg	Med	26/09/24	1.000,000	1.000,000	0,000	1.000,000	0,000	0,000	0,000	0	0,00
Zofingen Multi Strategy I - Clase B	ARS	Arg	Med	26/09/24	1.000,000	1.000,000	0,000	1.000,000	0,000	0,000	0,000	0	0,00
Zofingen Multi Strategy I - Clase C	ARS	Arg	Med	26/09/24	5.511,597	5.522,278	-0,193	5.511,597	1,177	46,392	172,086	2.778.071	15.311.611,52
Zofingen Soberano Plus - Clase E	ARS	Arg	Med	06/07/23	260.324,997	260.324,997	0,000	260.324,997	0,000	0,000	0,000	0	0,00
Zofingen Soberano Plus - Clase F	ARS	Arg	Med	06/07/23	184.399,129	184.399,129	0,000	184.399,129	0,000	0,000	0,000	0	0,00
Zofingen Soberano Plus - Clase G	ARS	Arg	Med	06/07/23	260.324,997	260.324,997	0,000	260.324,997	0,000	0,000	0,000	0	0,00
Zofingen Soberano Plus - Clase H	ARS	Arg	Med	06/07/23	260.324,997	260.324,997	0,000	260.324,997	0,000	0,000	0,000	0	0,00
BAVSA Cobertura - Clase A	ARS	Arg	Sasig	26/09/24	1.010,822	1.011,986	-0,115	1.010,822	1,082	49,000	199,854.922	49.000	49.530,30
BAVSA Cobertura - Clase B	ARS	Arg	Sasig	26/09/24	1.048,730	1.049,911	-0,112	1.048,730	1,486	300.001.000	314.619.930,86	314.619.930,86	314.619.930,86
BAVSA Cobertura - Clase C	ARS	Arg	Sasig	26/09/24	1.000,000	1.000,000	0,000	1.000,000	0,000	0,000	0,000	0	0,00
BAVSA Cobertura - Clase D	ARS	Arg	Sasig	26/09/24	1.049,240	1.050,420	-0,112	1.049,240	1,505	1.000	1.049,240	1.000	1.049,240
BAVSA Cobertura - Clase E	ARS	Arg	Sasig	26/09/24	1.049,980	1.051,150	-0,111	1.049,980	1,528	1.000	1.049,980	1.000	1.049,980
BAVSA Cobertura - Clase F	ARS	Arg	Sasig	26/09/24	1.000,000	1.000,000	0,000	1.000,000	0,000	0,000	0,000	0	0,00
BAVSA Cobertura - Clase G	ARS	Arg	Sasig	26/09/24	1.000,000	1.000,000	0,000	1.000,000	0,000	0,000	0,000	0	0,00
BAVSA Cobertura - Clase H	ARS	Arg	Sasig	26/09/24	1.000,000	1.000,000	0,000	1.000,000	0,000	0,000	0,000	0	0,00
BAVSA Cobertura - Clase I	ARS	Arg	Sasig	26/09/24	1.000,000	1.000,000	0,000	1.000,000	0,000	0,000	0,000	0	0,00
BAVSA Cobertura - Clase J	ARS	Arg	Sasig	26/09/24	1.000,000	1.000,000	0,000	1.000,000	0,000	0,000	0,000	0	0,00
Delta Multimercado II - Clase B	ARS	Eur	Cor	26/09/24	1.880,118	1.880,118	0,000	1.880,118	0,000	0,000	0,000	0	0,00
Delta Multimercado II - Clase E	ARS	Eur	Cor	26/09/24	9.582,322	9.574,991	0,077	9.582,322	1,765	59,889	143,489	480.675.137	4.605.984.020,27
Consultatio Crecimiento - Clase A	ARS	Glo	Flex	26/09/24	119.865,081	120.115,603	-0,209	119.865,081	-0,571	34,224	149,397	0	0,00
Consultatio Crecimiento - Clase B	ARS	Glo	Flex	26/09/24	113.207,023	113.446,794	-0,211	113.207,023	-0,646	33,210	146,862	11.800.469	1.335.895.918,27
Consultatio Crecimiento - Clase C	ARS	Glo	Flex	26/09/24	115.516,188	115.757,621	-0,209	115.516,188	-0,571	34,224	149,397	0	0,00
Consultatio Estrategia - Clase A	ARS	Glo	Flex	26/09/24	59.487,624	59.443,905	0,074	59.487,624	1,826	48,322	161,753	192,736	11.465.407,85
Consultatio Estrategia - Clase B	ARS	Glo	Flex	26/09/24	66.236,685	66.185,745	0,077	66.236,685	1,920	49,707	164,866	433,472	28.711.763,63
Consultatio Estrategia - Clase C	ARS	Glo	Flex	26/09/24	78.842,062	78.776,324	0,083	78.842,062	2,098	52,368	171,226	0	0,00
Consultatio Retorno Absoluto - Clase A	ARS	Glo	Flex	26/09/24	101.001,474	102.171,699	-1,145	101.001,474	-0,723	49,377	157,107	69,455	7.015.029,03
Consultatio Retorno Absoluto - Clase B	ARS	Glo	Flex	26/09/24	107.703,455	108.946,041	-1,141	107.703,455	-0,593	51,362	161,720	154.795.332	16.671.992.120,43
Consultatio Retorno Absoluto - Clase C	ARS	Glo	Flex	26/09/24	111.994,485	113.284,813	-1,139	111.994,485	-0,551	52,005	163,217	0	0,00
Max Estrategico II - Clase A	ARS	Glo	Flex	26/09/24	1.996,891	1.996,891	0,000	1.996,891	0,000	38,398	99,689	0	0,00
Max Estrategico II - Clase B	ARS	Glo	Flex	26/09/24	2.003,046	2.003,046	0,000	2.003,046	0,000	38,872	100,305	0	0,00
Max Estrategico II - Clase C	ARS	Glo	Flex	26/09/24	1.000,000	1.000,000	0,000	1.000,000	0,000	0,000	0,000	0	0,00
Max Estrategico II - Clase D	ARS	Glo	Flex	26/09/24	2.076,886	2.075,370	0,073	2.076,886	1,185	43,748	107,689	6.313.489,424	13.112.398.606,87
Valiant Renta Fija Dolares - Clase A	ARS	Glo	Flex	26/09/24	923,685	923,916	-0,025	894.819,813	0,610	-4,385	-6,427	99,359	91.776,14
Valiant Renta Fija Dolares - Clase B	ARS	Glo	Flex	26/09/24	899,279	899,516	-0,026	871.176,501	0,573	-4,742	-6,896	21,819	19.621,08
Compass Renta Fija II - Clase A	ARS	Glo	Lar	26/09/24	751.272,096	750.822,067	0,060	751.272,096	-0,829	47,794	143,837	0	0,00
Compass Renta Fija II - Clase B	ARS	Glo	Lar	26/09/24	787.921,470	787.474,409	0,057	787.921,470	-0,888	46,949	141,959	79.927.479	62.976.576.457,87
Compass Renta Fija II - Clase C	ARS	Glo	Lar	26/09/24	880.862,232	880.334,575	0,060	880.862,232	-0,829	47,794	143,837	0	0,00
FBA Bonos Globales - Clase A	ARS	Glo	Lar	26/09/24	105.884,475	105.847,270	0,035	105.884,475	1,026	17,729	34,855	112,875	11.951.702,22
FBA Bonos Globales - Clase B	ARS	Glo	Lar	26/09/24	108.837,237	108.797,815	0,036	108.837,237	1,056	18,079	35,396	792	86.154,14
Adcap Balanceado IV - Clase A	ARS	Glo	Med	26/09/24	46.600,300	46.590,600	0,021	46.600,300	2,572	50,386	422,331	109	5.093,08
Adcap Balanceado IV - Clase B	ARS	Glo	Med	26/09/24	45.828,900	45.818,700	0,022	45.828,900	2,602	50,430	421,073	0	0,00
Adcap Balanceado IV - Clase C	ARS	Glo	Med	26/09/24	44.897,600	44.888,300	0,021	44.897,600	2,560	49,862	420,070	180.211.651	8.091.072.921,42
Adcap Balanceado V - Clase A	ARS	Glo	Med	26/09/24	25.456,794	25.436,679	0						

## CAMARA ARGENTINA DE FONDOS COMUNES DE INVERSION (Valor de las Cuotapartes)

VALORES SUJETOS A REVISIÓN

FONDO DE INVERSIÓN	Clasificación			Fecha	Valor (mil cuotas partes)				Variación cuota parte %			Cant. cuotas partes	Patrimonio
	Mon	Reg	Hor		Actual	Anterior	Variac. %	Reexp. Pesos	31/07/24	29/12/23	31/07/23		
Alamerica Renta Fija Dolar Latam - Clase I	ARS	Latam	Med	26/09/24	1.000,000	1.000,000	0,000	968.500,021	0,000	0,000	0,000	0	0,00
Megaiver Renta Fija LATAM - Clase AP	ARS	Latam	Med	26/09/24	951.878,020	953.354,618	-0,155	951.878,020	1,682	19,612	176,286	0	0,00
Megaiver Renta Fija LATAM - Clase BP	ARS	Latam	Med	26/09/24	943.201,130	944.664,267	-0,155	943.201,130	1,682	19,612	176,286	0	0,00
Renta Fija Dolar Estadounidense													
Adicap Balanceado I - Clase F	USD	Arg	Cor	03/06/20	25,568			2.866,537				0	0,00
Alamerica Renta Fija Argentina - Clase D	USD	Arg	Cor	26/09/24	1.000.000,000	1.000.000,000	0,000	1.000.000,000	0,000	97.666,419	72.482,251	0	0,00
Alamerica Renta Fija Argentina - Clase E	USD	Arg	Cor	26/09/24	1.000.000,000	1.000.000,000	0,000	1.000.000,000	0,000	97.666,419	72.482,251	0	0,00
Alamerica Renta Fija Argentina - Clase F	USD	Arg	Cor	26/09/24	3.127,208	3.143,218	-0,509	3.797.702,304	5,785	-19,494	-40,232	0	0,00
Alamerica Renta Fija Argentina - Clase H	USD	Arg	Cor	26/09/24	1.000.000,000	1.000.000,000	0,000	1.000.000,000	0,000	97.666,419	72.482,251	0	0,00
Alamerica Renta Fija Argentina - Clase J	USD	Arg	Cor	26/09/24	1.000.000,000	1.000.000,000	0,000	1.000.000,000	0,000	97.666,419	72.482,251	0	0,00
Allaria Renta Dolar Ley 27260 - Clase A	USD	Arg	Cor	26/09/24	1.014,112	1.014,112	0,000	982.167,493	0,000	0,000	0,000	0	0,00
Allaria Renta Dolar Ley 27260 - Clase B	USD	Arg	Cor	26/09/24	964,125	961,675	0,255	933.755,083	0,272	0,220	0,220	187,667	180.934,43
Allaria Renta Dolar Ley 27260 - Clase C	USD	Arg	Cor	26/09/24	933,177	930,844	0,251	903.781,944	0,161	-1,059	-1,682	744,241	694.508,75
Argenfundos Ahorro Pesos - Clase C	USD	Arg	Cor	26/09/24	3,419	3,429	-0,292	4.148,515	5,786	-17,911	-40,196	0	0,00
Argenfundos Ahorro Pesos - Clase D	USD	Arg	Cor	26/09/24	3,033	3,043	-0,329	3.681,138	5,753	-17,938	-40,213	0	0,00
Argenfundos Ahorro Pesos - Clase E	USD	Arg	Cor	26/09/24	0,824	0,827	-0,363	1.000,000	5,777	-17,928	-40,203	0	0,00
Argenfundos Ahorro Pesos - Clase F	USD	Arg	Cor	26/09/24	0,824	0,827	-0,363	1.000,000	5,777	-17,928	-40,203	0	0,00
Argenfundos Renta Capital - Clase A	USD	Arg	Cor	26/09/24	1.022,867	1.022,867	0,000	1.253.953,469	0,000	0,000	0,000	0	0,00
Argenfundos Renta Capital - Clase B	USD	Arg	Cor	26/09/24	1.067,754	1.067,609	0,014	1.308.980,353	0,391	3,102	4,380	3.691,391	3.941.496,09
Argenfundos Renta Capital - Clase C	USD	Arg	Cor	26/09/24	1.034,314	1.034,182	0,013	1.267.986,451	0,360	2,738	3,880	1,212	1.253,28
Argenfundos Renta Capital - Clase D	USD	Arg	Cor	26/09/24	1.062,959	1.062,815	0,014	1.303.102,068	0,391	3,102	4,380	1.448,628	1.539.831,20
Argenfundos Renta Flexible - Clase C	USD	Arg	Cor	26/09/24	1,147	1,150	-0,261	1.391,759	5,812	-17,895	-40,198	0	0,00
Argenfundos Renta Flexible - Clase D	USD	Arg	Cor	26/09/24	1,189	1,192	-0,252	1.442,760	5,783	-17,887	-40,191	0	0,00
Cima Renta Dolares Corto Plazo - Clase B	USD	Arg	Cor	04/09/19	927,424			56.502,936					0,00
Cocos Ahorro Dolares - Clase A	USD	Arg	Cor	26/09/24	1.019,341	1.019,234	0,010	1.232.383,209	0,382			56.112,745	57.198.038,36
Cocos Ahorro Dolares - Clase B	USD	Arg	Cor	26/09/24	1.021,560	1.021,438	0,012	1.235.065,979	0,419			5.430,298	5.547.373,37
Cohen Disp. Transitorias Ley 27260 - Clase A	USD	Arg	Cor	26/09/24	790,033	790,033	0,000	77.288,929	0,000	0,000	0,000	0	0,00
Cohen Disp. Transitorias Ley 27260 - Clase B	USD	Arg	Cor	26/09/24	749,924	749,924	0,000	73.365,065	0,000	0,000	0,000	0	0,00
Cohen Disp. Transitorias Ley 27260 - Clase C	USD	Arg	Cor	26/09/24	761,007	761,007	0,000	74.449,315	0,000	0,000	0,000	0	0,00
Cohen Disp. Transitorias Ley 27260 - Clase D	USD	Arg	Cor	26/09/24	1.044,710	1.044,710	0,000	102.203,980	0,000	0,000	0,000	0	0,00
Compass Ahorro - Clase D	USD	Arg	Cor	26/09/24	52,725	52,730	-0,009	64.636,572	9,386	22,414	31,609	0	0,00
Compass Ahorro - Clase E	USD	Arg	Cor	26/09/24	55,817	55,817	-0,009	68.421,398	9,384	22,411	31,607	0	0,00
Compass Ahorro - Clase F	USD	Arg	Cor	26/09/24	60,460	60,466	-0,010	74.119,145	9,384	22,413	31,609	0	0,00
Consultatio Liquidez Ley 27260 - Clase A	USD	Arg	Cor	26/09/24	760,913	760,893	0,003	735.802,916	0,081	0,510	0,968	0	0,00
Consultatio Liquidez Ley 27260 - Clase B	USD	Arg	Cor	26/09/24	723,477	723,480	0,000	699.602,302	0,013	-0,400	0,228	150,319	108.752,30
Consultatio Liquidez Ley 27260 - Clase C	USD	Arg	Cor	26/09/24	732,788	732,791	0,000	708.606,039	0,021	0,101	0,422	4.094,157	3.000.147,84
Consultatio Liquidez Ley 27260 - Clase D	USD	Arg	Cor	26/09/24	747,773	747,773	0,002	723.111,040	0,065	0,347	0,746	3.607,454	2.697.610,54
Delta Ahorro Plus - Clase F	USD	Arg	Cor	26/09/24	0,977	0,977	0,000	1.197,279	5,850	-19,056	-36,805	0	0,00
Delta Ahorro Plus - Clase G	USD	Arg	Cor	26/09/24	5,087	5,091	-0,079	6.236,107	5,869	-19,048	-36,847	0	0,00
Delta Gestion IV - Clase G	USD	Arg	Cor	26/09/24	0,915	0,916	-0,109	1.122,180	5,780	-19,098	-36,853	0	0,00
Delta Patrimonio I - Clase F	USD	Arg	Cor	26/09/24	20,101	20,125	-0,119	24.642,745	5,390	-2,441	42,419	3,914	78,67
Delta Patrimonio I - Clase G	USD	Arg	Cor	26/09/24	2,985	2,987	-0,067	3.658,871	5,889	-19,040	-36,839	0	0,00
Delta Renta Dolares Plus - Clase A	USD	Arg	Cor	26/09/24	834,502	834,370	0,016	1.023.032,583	0,122	2,174	4,009	247,324	206.392,78
Delta Renta Dolares Plus - Clase B	USD	Arg	Cor	26/09/24	852,437	852,294	0,017	1.045.019,455	0,148	2,441	4,374	1.490,747	1.270.767,70
First Renta Dolares - Clase A	USD	Arg	Cor	26/09/24	1.283,324	1.282,371	0,074	1.240.974,264	4,346	26,975	35,644	1.527,140	1.959.815,67
First Renta Dolares - Clase B	USD	Arg	Cor	26/09/24	1.440,372	1.439,286	0,075	1.392.839,675	4,376	27,349	36,187	585,503	843.342,22
First Renta Dolares - Clase C	USD	Arg	Cor	26/09/24	1.000,000	1.000,000	0,000	966.999,966	0,000	0,000	0,000	0	0,00
First Renta Dolares - Clase D	USD	Arg	Cor	26/09/24	1.000,000	1.000,000	0,000	966.999,966	0,000	0,000	0,000	0	0,00
First Renta Dolares - Clase E	USD	Arg	Cor	26/09/24	1.000,000	1.000,000	0,000	966.999,966	0,000	0,000	0,000	0	0,00
Gainvest Renta Fija - Clase D	USD	Arg	Cor	26/09/24	1.000,000	1.000,000	0,000	1.000,000	0,000	0,000	0,000	0	0,00
Gainvest Renta Fija - Clase E	USD	Arg	Cor	26/09/24	1.000,000	1.000,000	0,000	1.000,000	0,000	0,000	0,000	0	0,00
Gainvest Renta Fija - Clase F	USD	Arg	Cor	26/09/24	1.000,000	1.000,000	0,000	1.000,000	0,000	0,000	0,000	0	0,00
Galileo Ahorro - Clase C	USD	Arg	Cor	09/06/21	52,114			8.412,878				0	0,00
Galileo Ahorro - Clase D	USD	Arg	Cor	09/06/21	27,581			4.452,462				0	0,00
HF Renta Dolares - Clase G	USD	Arg	Cor	26/09/24	1.748,383	1.753,247	-0,277	1.693.308,936	2,391	26,805	46,551	1.752,536	3.064.103,56
HF Renta Dolares - Clase I	USD	Arg	Cor	26/09/24	1.757,936	1.762,824	-0,277	1.702.561,016	2,395	26,852	46,623	556,111	977.607,72
HF Renta Dolares - Clase R Ley N° 27.743	USD	Arg	Cor	26/09/24	988,121	990,869	-0,277	956.995,189	0,000			99,600	98.416,83
IAM Renta Dolares - Clase A	USD	Arg	Cor	26/09/24	1.541,467	1.545,417	-0,256	1.493.296,105	1,211	10,619	11,749	4.917,276	7.579.816,90
IAM Renta Dolares - Clase B	USD	Arg	Cor	26/09/24	1.571,960	1.575,969	-0,254	1.522.836,198	1,245	10,990	12,253	13.811,712	21.711.459,04
IAM Renta Dolares - Clase C	USD	Arg	Cor	26/09/24	1.547,175	1.551,121	-0,254	1.498.825,730	1,245	10,990	12,253	767,783	1.187.895,32
IAM Renta Dolares - Clase D	USD	Arg	Cor	26/09/24	1.000,000	1.000,000	0,000	968.749,967	0,000	0,000	0,000	0	0,00
IAM Renta Dolares - Clase F Art. 11 Decreto 99/2019 y mod	USD	Arg	Cor	26/09/24	1.052,620	1.055,280	-0,252	1.019.725,590	1,309	5,262	5,262	259,908	273.584,76
IAM Renta Dolares - Clase Ley N° 27.743	USD	Arg	Cor	26/09/24	992,367	994,910	-0,256	961.355,498	0,000			1.126,401	1.117.803,03
IEB Ahorro Plus - Clase D	USD	Arg	Cor	26/09/24	1.000,000	1.000,000	0,000	1.000,000	0,000	0,000	0,000	0	0,00
IEB Ahorro Plus - Clase E	USD	Arg	Cor	26/09/24	1.000,000	1.000,000	0,000	1.000,000	0,000	0,000	0,000	0	0,00
IEB Ahorro Plus - Clase F	USD	Arg	Cor	26/09/24	1.000,000	1.000,000	0,000	1.000,000	0,000	0,000	0,000	0	0,00
MAF Ahorro Plus - Clase E	USD	Arg	Cor	25/06/20	1,350			142,589				0	0,00
MAF Ahorro Plus - Clase F	USD	Arg	Cor	25/06/20	10,807			1.141,449				0	0,00
Optimum Renta Fija Dolares - Clase B	USD	Arg	Cor	26/09/24	2.013,953	2.022,029	-0,399	1.950.513,523	4,629	35,911	55,653	208,550	420.010,19
Optimum Renta Fija Dolares RP D.596 - Clase B	USD	Arg	Cor	22/05/20	234,605			26.143,208				0	0,00
Pellegrini Renta Dolares - Clase A	USD	Arg	Cor	26/09/24	1.555,124	1.559,102	-0,255	1.503.804,855	6,861	50,360	79,429	154,500	240.267,02
Pellegrini Renta Dolares - Clase B	USD	Arg	Cor	26/09/24	1.567,177	1.571,179	-0,255	1.515.460,105	6,873	50,529	79,700	1.041,130	1.631.635,41
Pellegrini Renta Dolares - Clase C</													

## CAMARA ARGENTINA DE FONDOS COMUNES DE INVERSION (Valor de las Cuotapartes)

VALORES SUJETOS A REVISIÓN

FONDO DE INVERSIÓN	Clasificación			Fecha	Valor (mil cuotas partes)				Variación cuota parte %			Cant. cuotas partes	Patrimonio
	Mon	Reg	Hor		Actual	Anterior	Variac. %	Reexp. Pesos	31/07/24	29/12/23	31/07/23	Actual	Actual
Delta Gestion IX - Clase G	USD	Arg	Flex	26/09/24	2,877	2,880	-0,104	3,527,499	5,850	-19,072	-36,853	0	0,00
Delta Gestion IX - Clase J	USD	Arg	Flex	26/09/24	2,878	2,880	-0,069	3,527,756	5,887	-19,044	-36,844	0	0,00
Delta Moneda - Clase F	USD	Arg	Flex	26/09/24	379,774	379,634	0,037	465,572,000	6,129	-1,302	16,367	10	3,80
Delta Moneda - Clase G	USD	Arg	Flex	26/09/24	84,258	84,326	-0,081	103,293,000	5,868	-19,054	-36,846	0	0,00
Delta Renta - Clase F	USD	Arg	Flex	26/09/24	832,724	831,182	0,186	1,020,852,614	6,597	17,772	44,183	9	7,45
Delta Renta - Clase G	USD	Arg	Flex	26/09/24	122,739	122,838	-0,081	150,467,568	5,867	-19,054	-36,846	0	0,00
Delta Renta Dolares - Clase A	USD	Arg	Flex	26/09/24	1,070,424	1,073,816	-0,316	1,312,254,050	6,576	18,242	44,356	516,475	552,846,72
Delta Renta Dolares - Clase B	USD	Arg	Flex	26/09/24	1,091,767	1,095,219	-0,315	1,338,418,858	6,595	18,461	44,716	4,904,031	5,354,057,65
Delta Renta Dolares - Clase D	USD	Arg	Flex	26/09/24	1,654,258	1,663,154	-0,535	2,007,475,659	6,469			2,553,498	4,224,144,18
Delta Renta Dolares - Clase E	USD	Arg	Flex	26/09/24	1,007,758	1,013,170	-0,534	1,222,934,754	6,489			415,952	419,179,04
Delta Renta Dolares - Clase K Ley N° 27.743	USD	Arg	Flex	26/09/24	1,010,397	1,015,832	-0,535	1,226,138,083				147,162	148,691,73
Delta Renta Dolares - Clase L Ley N° 27.743	USD	Arg	Flex	26/09/24	1,007,071	1,012,442	-0,530	1,222,101,129				49,386	49,734,74
Gainvest Estrategia IV - Clase A	USD	Arg	Flex	26/09/24	1,000,000	1,000,000	0,000	966,999,966	0,000	0,000	0,000	0	0,00
Gainvest Estrategia IV - Clase B	USD	Arg	Flex	26/09/24	104,994	104,984	0,010	101,529,194	0,303	4,343	8,201	122,888,196	12,902,498,20
HF Renta Fija Argentina Cash Letes D.596 - Clase G	USD	Arg	Flex	06/09/24	1,649,131			2,066,229,377				0	0,00
HF Renta Fija Argentina Cash Letes D.596 - Clase I	USD	Arg	Flex	15/08/24	1,649,129			2,089,296,537				0	0,00
IEB Estratégico - Clase A	USD	Arg	Flex	26/09/24	1,031,429	1,035,875	-0,429	999,454,744	0,706			714,188	736,634,59
IEB Estratégico - Clase B	USD	Arg	Flex	26/09/24	1,027,547	1,031,971	-0,429	995,693,086	0,721			1,843,876	1,894,670,25
Novus Ahorro Dolares - Clase A	USD	Arg	Flex	26/09/24	1,000,000	1,000,000	0,000	967,500,029				1,000	1,000,00
Novus Ahorro Dolares - Clase B	USD	Arg	Flex	26/09/24	1,000,000	1,000,000	0,000	967,500,029				1,000	1,000,00
Novus Ahorro Dolares - Clase C	USD	Arg	Flex	26/09/24	1,000,000	1,000,000	0,000	967,500,029				0	0,00
Novus Capital - Clase A	USD	Arg	Flex	26/09/24	1,000,000	1,000,000	0,000	967,500,029	0,000			0	0,00
Novus Capital - Clase B	USD	Arg	Flex	26/09/24	1,000,000	1,000,000	0,000	967,500,029	0,000			1,000	1,000,00
Novus Capital - Clase C	USD	Arg	Flex	26/09/24	1,000,000	1,000,000	0,000	967,500,029	0,000			0	0,00
Novus Capital - Clase D Ley N° 27.743	USD	Arg	Flex	26/09/24	1,000,000	1,000,000	0,000	967,500,029				0	0,00
Novus Renta Dólar - Clase A	USD	Arg	Flex	26/09/24	1,040,718	1,040,234	0,047	1,006,894,696	1,669			132,653	138,054,47
Novus Renta Dólar - Clase B	USD	Arg	Flex	26/09/24	1,027,834	1,027,356	0,047	994,429,425	1,669			12,386,007	12,730,755,10
Novus Renta Dólar - Clase C	USD	Arg	Flex	26/09/24	1,034,906	1,034,422	0,047	1,001,271,585	1,671			4,345	4,496,82
Novus Renta Dólar - Clase D Ley N° 27.743	USD	Arg	Flex	26/09/24	1,000,000	1,000,000	0,000	967,500,029				0	0,00
Superfondo Estrategico - Clase K Ley N° 27.743	USD	Arg	Flex	26/09/24	1,317,726	1,318,232	-0,038	1,620,825,767	1,843	6,065	9,581	18,528,503	24,415,483,45
Allaria Dólar Dinámico II - Clase A	USD	Arg	Lar	26/09/24	1,011,887	1,011,474	0,041	980,012,581	1,344			652,968	660,730,41
Allaria Dólar Dinámico II - Clase B	USD	Arg	Lar	26/09/24	1,011,889	1,011,476	0,041	980,014,518	1,344			1,641,861	1,661,381,31
Allaria Dólar Dinámico II - Clase C	USD	Arg	Lar	26/09/24	1,000,000	1,000,000	0,000	968,500,021	0,000			0	0,00
Allaria Dólar Dinámico II - Clase Ley N° 27.743	USD	Arg	Lar	26/09/24	1,000,000	1,000,000	0,000	968,500,021	0,000			0	0,00
Allaria Dolares Plus - Clase A	USD	Arg	Lar	26/09/24	1,034,122	1,036,825	-0,261	1,001,547,179	8,582	51,917	80,405	8,772,991	9,072,342,25
Allaria Dolares Plus - Clase B	USD	Arg	Lar	26/09/24	1,037,649	1,040,354	-0,260	1,004,963,078	8,602	52,199	80,857	3,070,468	3,186,067,76
Allaria Dolares Plus - Clase C	USD	Arg	Lar	26/09/24	1,045,821	1,048,540	-0,259	1,012,877,661	8,621	52,482	81,311	6,694	7,000,25
Allaria Dolares Plus - Clase D Art. 11 Decreto 99/2019 y mod	USD	Arg	Lar	26/09/24	1,942,487	1,947,539	-0,259	1,881,298,700	8,620	52,459	81,273	171,900	333,913,59
Allaria Dolares Plus - Clase Ley N° 27.743	USD	Arg	Lar	26/09/24	1,068,509	1,071,302	-0,261	1,034,850,989				180,852	193,241,52
Alpha Renta Capital Dólar - Clase A	USD	Arg	Lar	26/09/24	1,612,770	1,615,474	-0,167	1,559,548,535	5,920	54,728	86,087	1,875,995	3,025,548,70
Alpha Renta Capital Dólar - Clase B	USD	Arg	Lar	26/09/24	1,473,357	1,475,888	-0,171	1,424,736,169	5,803	53,012	83,313	12,540,519	18,476,664,72
Alpha Renta Capital Dólar - Clase C	USD	Arg	Lar	26/09/24	1,465,436	1,467,941	-0,171	1,417,076,562	5,826	53,353	83,665	2,001,837	2,933,564,59
Alpha Renta Capital Dólar - Clase D	USD	Arg	Lar	26/09/24	1,000,000	1,000,000	0,000	966,999,966	0,000	0,000	0,000	0	0,00
Alpha Renta Capital Dólar - Clase H	USD	Arg	Lar	26/09/24	1,000,000	1,000,000	0,000	966,999,966	0,000	0,000	0,000	0	0,00
Alpha Renta Capital Dólar - Clase I	USD	Arg	Lar	26/09/24	1,000,000	1,000,000	0,000	966,999,966	0,000	0,000	0,000	0	0,00
Alpha Renta Capital Dólar - Clase Q Ley N° 27.743	USD	Arg	Lar	26/09/24	1,000,000	1,000,000	0,000	966,999,966				35,610	35,610,00
Alpha Renta Cobertura - Clase R Art. 11 Decreto 99/2019 y mod	USD	Arg	Lar	26/09/24	0,824	0,827	-0,363	1,000,000	5,777	-17,928	-40,203	0	0,00
Alpha Renta Fija Global - Clase A	USD	Arg	Lar	26/09/24	23,805,255	23,803,907	0,006	23,019,680,770	0,513	4,251	6,020	571,483	13,604,300,95
Alpha Renta Fija Global - Clase B	USD	Arg	Lar	26/09/24	24,359,755	24,358,509	0,005	23,555,882,251	0,499	4,094	5,787	2,300,687	56,044,179,94
Alpha Renta Fija Global - Clase I	USD	Arg	Lar	26/09/24	23,864,603	23,863,581	0,004	23,077,070,284	0,476	3,878	5,641	106,778	2,548,224,60
Alpha Renta Fija Global - Clase Q Ley N° 27.743	USD	Arg	Lar	26/09/24	999,697	999,646	0,005	966,706,965				829,662	829,410,26
Alpha Renta Fija Serie 6 - Clase R Art. 11 Decreto 99/2019 y mod	USD	Arg	Lar	26/09/24	0,824	0,827	-0,363	1,000,000	5,777	-17,928	-40,203	0	0,00
Balanx Capital Estrategia I USD - Clase A	USD	Arg	Lar	26/09/24	1,060,946	1,059,688	0,119	1,283,609,660	0,598	4,469	3,827	15,296,807	16,229,080,06
Balanx Capital Estrategia I USD - Clase B	USD	Arg	Lar	26/09/24	1,060,755	1,059,498	0,119	1,283,378,575	0,598	4,469	3,827	2,362,592	2,506,132,13
Balanx Capital Estrategia I USD - Clase C	USD	Arg	Lar	26/09/24	1,000,000	1,000,000	0,000	1,209,872,755	0,000	0,000	0,000	0	0,00
Balanx Capital Estrategia I USD - Clase D	USD	Arg	Lar	26/09/24	1,000,000	1,000,000	0,000	1,209,872,755	0,000	0,000	0,000	0	0,00
Balanx Capital Estrategia I USD - Clase Ley N° 27.743	USD	Arg	Lar	26/09/24	1,005,577	1,004,385	0,119	1,216,620,216	0,000	0,000	0,000	2,819,001	2,834,722,08
Balanx Capital Estrategia II USD - Clase A	USD	Arg	Lar	26/09/24	1,000,000	1,000,000	0,000	1,209,872,755	0,000			0	0,00
Balanx Capital Estrategia II USD - Clase B	USD	Arg	Lar	26/09/24	1,000,000	1,000,000	0,000	1,209,872,755	0,000			0	0,00
Balanx Capital Estrategia II USD - Clase C	USD	Arg	Lar	26/09/24	1,015,762	1,015,340	0,042	1,228,942,770	0,439			40,000,000	40,630,499,44
Balanx Capital Estrategia II USD - Clase D	USD	Arg	Lar	26/09/24	1,000,000	1,000,000	0,000	1,209,872,755	0,000			0	0,00
Balanx Capital Estrategia II USD - Clase E	USD	Arg	Lar	26/09/24	1,000,000	1,000,000	0,000	1,209,872,755	0,000			0	0,00
Balanx Capital Estrategia II USD - Clase F	USD	Arg	Lar	26/09/24	1,000,000	1,000,000	0,000	1,209,872,755	0,000			0	0,00
Balanx Capital Estrategia II USD - Clase Ley N° 27.743	USD	Arg	Lar	26/09/24	1,000,000	1,000,000	0,000	1,209,872,755				0	0,00
Balanx Crecimiento FCI Ab para Financ Infra y Econ Real - Clase D	USD	Arg	Lar	26/09/24	1,000,000	1,000,000	0,000	1,000,000	0,000			0	0,00
Balanx Crecimiento FCI Ab para Financ Infra y Econ Real - Clase E	USD	Arg	Lar	26/09/24	1,000,000	1,000,000	0,000	1,000,000	0,000			0	0,00
Balanx Performance IV - Clase E	USD	Arg	Lar	26/09/24	1,000,000	1,000,000	0,000	1,000,000	0,000	0,000	0,000	0	0,00
Balanx Performance V - Clase E	USD	Arg	Lar	26/09/24	1,000,000	1,000,000	0,000	1,000,000	0,000	0,000	0,000	0	0,00
Balanx Performance VI - Clase E	USD	Arg	Lar	26/09/24	1,000,000	1,000,000	0,000	1,000,000	0,000	0,000	0,000	0	0,00
Balanx Performance VI - Clase F	USD	Arg	Lar	26/09/24	1,000,000	1,000,000	0,000	1,000,000	0,000			0	0,00
Balanx Performance XI - Clase E	USD	Arg	Lar	26/09/24	1,000,000	1,000,000	0,000	1,000,000	0,000	0,000	0,000	0	0,00
Balanx Performance XI - Clase F	USD	Arg	Lar	26/09/24	1,000,000	1,000,000	0,000	1,000,000	0,000	0,000	0,000	0	0,00
Compass Renta Fija III - Clase D	USD	Arg	Lar	26/09/24	155,711	155,723	-0,008	190,889,156	5,237	2,872	24,508	86,839	13,521,74
Compass Renta Fija III - Clase E	USD	Arg	Lar	26/09/24	200,127	200,114	0,006	245,339,306	5,513	5,477	28,692	0	0,00
Compass Renta Fija III - Clase F	USD	Arg	Lar	26/09/24	202,368	202,355	0,006	248,086,493	5,513	5,477	28,692	0	0,00
Galileo Ahorro Plus - Clase C	USD	Arg	Lar	09/06/21	12,155			1,962,208				0	0,00
Galileo Ahorro Plus - Clase D	USD	Arg	Lar	09/06/21	12,155			1,962,208				0	0,00
Goal Renta Dólar Estrategia - Clase A	USD	Arg	Lar	26/09/24	1,186,620	1,190,149	-0,297	1,149,538,086	-0,188	6,957	5,131	7,465,265	8,858,434,83
Goal Renta Dólar Estrategia - Clase B	USD	Arg	Lar	26/09/24	1,196,229	1,199,773	-0,295	1,158,846,804	-0,159	7,276	5,554	302,459	361,809,82
Goal Renta Dólar Estrategia - Clase C Ley N° 27.743	USD												

## CAMARA ARGENTINA DE FONDOS COMUNES DE INVERSION (Valor de las Cuotapartes)

VALORES SUJETOS A REVISIÓN

FONDO DE INVERSIÓN	Clasificación			Fecha	Valor (mil cuotas partes)				Variación cuota parte %			Cant. cuotas partes		Patrimonio	
	Mon	Reg	Hor		Actual	Anterior	Variac. %	Reexp. Pesos	31/07/24	29/12/23	31/07/23	Actual	Actual		
SBS Dolar Plus Ley 27260 - Clase B	USD	Arg	Lar	26/09/24	865,837	865,805	0,004	837.264,349	0,054	1,249	1,541	1.151.969	997.417,78		
SBS Dolar Plus Ley 27260 - Clase C	USD	Arg	Lar	26/09/24	865,106	865,074	0,004	836.557,472	0,054	1,249	1,541	776.455	671.715,85		
1822 Raíces Dolares Plus - Clase A	USD	Arg	Med	26/09/24	1.015,142	1.015,011	0,013	981.642,279	4,236	18,693	24,288	21.293.560	21.615.986,92		
1822 Raíces Dolares Plus - Clase B Art. 11 Decreto 99/2019 y mod	USD	Arg	Med	26/09/24	833,272	833,272	0,000	805.773,996	0,000	0,000	0,000	0	0,00		
Allaria Dolar Crecimiento - Clase A	USD	Arg	Med	26/09/24	983,244	983,244	0,000	952.271,835	0,000	0,000	0,000	0	0,00		
Allaria Dolar Crecimiento - Clase B	USD	Arg	Med	26/09/24	428,553	428,541	0,003	415.053,590	-0,085	-1,855	4,991	757.342	324.560,71		
Allaria Dolar Crecimiento - Clase C	USD	Arg	Med	26/09/24	1.000,000	1.000,000	0,000	968.500,021	0,000	0,000	0,000	0	0,00		
Allaria Dolar Crecimiento - Clase D	USD	Arg	Med	26/09/24	1.000,000	1.000,000	0,000	968.500,021	0,000	0,000	0,000	0	0,00		
Allaria Dolar Crecimiento - Clase Ley N° 27.743	USD	Arg	Med	26/09/24	1.000,000	1.000,000	0,000	968.500,021	0,000	0,000	0,000	0	0,00		
Allaria Dolar Dinámico - Clase A	USD	Arg	Med	26/09/24	1.074,575	1.075,463	-0,083	1.040.725,910	1,469	9,275	7,754	14.622.519	15.712.991,37		
Allaria Dolar Dinámico - Clase B	USD	Arg	Med	26/09/24	1.077,335	1.078,218	-0,082	1.043.398,970	1,488	9,479	8,023	30.897.094	33.286.519,02		
Allaria Dolar Dinámico - Clase C	USD	Arg	Med	26/09/24	1.000,000	1.000,000	0,000	968.500,021	0,000	0,000	0,000	0	0,00		
Allaria Dolar Dinámico - Clase Ley N° 27.743	USD	Arg	Med	26/09/24	1.013,316	1.014,153	-0,083	981.396,567	0,000	0,000	0,000	3.118.701	3.160.228,72		
Allaria Dolar Estratégico - Clase A	USD	Arg	Med	26/09/24	1.000,000	1.000,000	0,000	968.500,021	0,000	0,000	0,000	0	0,00		
Allaria Dolar Estratégico - Clase B	USD	Arg	Med	26/09/24	1.000,000	1.000,000	0,000	968.500,021	0,000	0,000	0,000	0	0,00		
Allaria Dolar Estratégico - Clase C	USD	Arg	Med	26/09/24	1.000,000	1.000,000	0,000	968.500,021	0,000	0,000	0,000	0	0,00		
Alpha Renta Capital - Clase R Art. 11 Decreto 99/2019 y mod	USD	Arg	Med	26/09/24	0,824	0,827	-0,363	1.000,000	5,777	-17,928	-40,203	0	0,00		
Argenfundos Renta Argentina - Clase C	USD	Arg	Med	26/09/24	1,966	1,972	-0,304	2.386,287	5,756	-17,947	-40,207	0	0,00		
Argenfundos Renta Argentina - Clase D	USD	Arg	Med	26/09/24	3,958	3,970	-0,302	4.803,246	5,744	-17,918	-40,202	0	0,00		
Argenfundos Renta Argentina - Clase E	USD	Arg	Med	26/09/24	0,824	0,827	-0,363	1.000,000	5,777	-17,928	-40,203	0	0,00		
Argenfundos Renta Argentina - Clase F	USD	Arg	Med	26/09/24	0,824	0,827	-0,363	1.000,000	5,777	-17,928	-40,203	0	0,00		
Argenfundos Renta Balanceada - Clase C	USD	Arg	Med	26/09/24	1,100	1,103	-0,272	1.334,421	5,769	-17,910	-40,185	0	0,00		
Argenfundos Renta Balanceada - Clase D	USD	Arg	Med	26/09/24	1,100	1,103	-0,272	1.334,421	5,769	-17,910	-40,185	0	0,00		
Argenfundos Renta Crecimiento - Clase A	USD	Arg	Med	26/09/24	885,327	885,327	0,000	1.085.339,470	0,000	0,000	0,000	0	0,00		
Argenfundos Renta Crecimiento - Clase B	USD	Arg	Med	26/09/24	1.061,698	1.061,217	0,045	1.301.556,796	4,596	8,678	9,635	3.321.012	3.525.911,98		
Argenfundos Renta Crecimiento - Clase C	USD	Arg	Med	26/09/24	1.000,000	1.000,000	0,000	1.225.919,869	0,000	0,000	0,000	0	0,00		
Argenfundos Renta Crecimiento - Clase D	USD	Arg	Med	26/09/24	1.200,842	1.200,298	0,045	1.472.135,945	4,596	8,488	8,513	594.054	713.364,66		
Argenfundos Renta Dinamica - Clase C	USD	Arg	Med	26/09/24	1,094	1,098	-0,364	1.327,996	5,700	-17,929	-40,219	0	0,00		
Argenfundos Renta Dinamica - Clase D	USD	Arg	Med	26/09/24	1,094	1,098	-0,364	1.327,996	5,700	-17,929	-40,219	0	0,00		
Argenfundos Renta Fija - Clase C	USD	Arg	Med	26/09/24	3,294	3,304	-0,303	3.997,766	5,746	-17,937	-40,207	0	0,00		
Argenfundos Renta Fija - Clase D	USD	Arg	Med	26/09/24	4,683	4,697	-0,298	5.682,886	5,759	-17,914	-40,199	0	0,00		
Argenfundos Renta Fija - Clase E	USD	Arg	Med	26/09/24	0,824	0,827	-0,363	1.000,000	5,777	-17,928	-40,203	0	0,00		
Argenfundos Renta Fija - Clase F	USD	Arg	Med	26/09/24	0,824	0,827	-0,363	1.000,000	5,777	-17,928	-40,203	0	0,00		
Argenfundos Renta Global - Clase C	USD	Arg	Med	26/09/24	1,199	1,202	-0,250	1.454,728	5,825	-17,877	-40,200	0	0,00		
Argenfundos Renta Global - Clase D	USD	Arg	Med	26/09/24	1,129	1,132	-0,265	1.369,673	5,811	-17,891	-40,201	0	0,00		
Argenfundos Renta Mixta - Clase C	USD	Arg	Med	26/09/24	1,415	1,413	0,142	1.368,060	-1,462	3,059	-24,934	0	0,00		
Argenfundos Renta Mixta - Clase D	USD	Arg	Med	26/09/24	2,524	2,521	0,119	2.440,359	-1,445	3,020	-24,948	0	0,00		
Argenfundos Renta Pesos - Clase C	USD	Arg	Med	26/09/24	2.345,570	2.345,570	0,000	2.345,570	0,000	0,000	0,000	0	0,00		
Argenfundos Renta Pesos - Clase D	USD	Arg	Med	26/09/24	2.345,570	2.345,570	0,000	2.345,570	0,000	0,000	0,000	0	0,00		
Argenfundos Renta Total - Clase C	USD	Arg	Med	26/09/24	1,151	1,154	-0,260	1.396,300	5,790	-17,903	-40,177	0	0,00		
Argenfundos Renta Total - Clase D	USD	Arg	Med	26/09/24	1,151	1,154	-0,260	1.396,300	5,790	-17,903	-40,177	0	0,00		
Argenfundos Renta Total - Clase E	USD	Arg	Med	26/09/24	0,824	0,827	-0,363	1.000,000	5,777	-17,928	-40,203	0	0,00		
Argenfundos Renta Total - Clase F	USD	Arg	Med	26/09/24	1,679	1,684	-0,297	2.037,901	5,730	-17,937	-40,207	0	0,00		
Balanz Ahorro en Dolares - Clase A	USD	Arg	Med	26/09/24	1.250,465	1.249,604	0,069	1.512.903,535	1,185	8,840	6,915	44.125.344	55.177.179,77		
Balanz Ahorro en Dolares - Clase B	USD	Arg	Med	26/09/24	1.399,899	1.398,922	0,070	1.693.699,660	1,210	9,122	7,291	12.517.218	17.522.838,74		
Balanz Ahorro en Dolares - Clase C	USD	Arg	Med	26/09/24	1.273,947	1.273,055	0,070	1.541.313,767	1,217	9,203	7,399	27.014	34.414,20		
Balanz Ahorro en Dolares - Clase D	USD	Arg	Med	26/09/24	1.000,000	1.000,000	0,000	1.209.872,755	0,000	0,000	0,000	0	0,00		
Balanz Ahorro en Dolares - Clase E	USD	Arg	Med	26/09/24	1.384,726	1.383,773	0,069	1.675.342,261	1,185	8,839	6,915	7.926	10.974,74		
Balanz Ahorro en Dolares - Clase F	USD	Arg	Med	26/09/24	1.003,398	1.003,398	0,000	1.213.983,903	0,000	0,000	0,000	0	0,00		
Balanz Ahorro en Dolares - Clase G	USD	Arg	Med	26/09/24	1.000,000	1.000,000	0,000	1.209.872,755	0,000	0,000	0,000	0	0,00		
Balanz Ahorro en Dolares - Clase H Art. 11 Decreto 99/2019 y mod	USD	Arg	Med	26/09/24	1.025,021	1.025,021	0,000	1.240.144,982	0,000	0,000	0,000	0	0,00		
Balanz Ahorro en Dolares - Clase L Ley N° 27.743	USD	Arg	Med	26/09/24	1.010,583	1.009,887	0,069	1.222.676,839	0,000	0,000	0,000	2.830,262	2.860.213,47		
Balanz Capital Renta Fija en Dolares - Clase A	USD	Arg	Med	26/09/24	891,825	893,142	-0,147	1.078.994,770	7,584	22,799	24,305	13.523.324	12.060.441,90		
Balanz Capital Renta Fija en Dolares - Clase B	USD	Arg	Med	26/09/24	913,257	914,596	-0,146	1.104.924,763	7,612	23,135	24,768	3.660.769	3.343.222,20		
Balanz Capital Renta Fija en Dolares - Clase C	USD	Arg	Med	26/09/24	1.000,000	1.000,000	0,000	1.209.872,755	0,000	0,000	0,000	0	0,00		
Balanz Capital Renta Fija en Dolares - Clase D	USD	Arg	Med	26/09/24	1.000,000	1.000,000	0,000	1.209.872,755	0,000	0,000	0,000	0	0,00		
Balanz Capital Renta Fija en Dolares - Clase E	USD	Arg	Med	26/09/24	846,615	847,865	-0,147	1.024.296,423	7,584	22,800	24,306	91.775	77.698,13		
Balanz Capital Renta Fija en Dolares - Clase F	USD	Arg	Med	26/09/24	935,908	935,908	0,000	1.132.329,591	0,000	0,000	0,000	0	0,00		
Balanz Capital Renta Fija en Dolares - Clase G	USD	Arg	Med	26/09/24	1.000,000	1.000,000	0,000	1.209.872,755	0,000	0,000	0,000	0	0,00		
Balanz Capital Renta Fija en Dolares - Clase L Ley N° 27.743	USD	Arg	Med	26/09/24	1.071,137	1.072,718	-0,147	1.295.939,474	0,000	0,000	0,000	525.111	562.465,45		
Balanz Performance III - Clase E	USD	Arg	Med	26/09/24	1.000,000	1.000,000	0,000	1.000,000	0,000	0,000	0,000	0	0,00		
Balanz Performance III - Clase F	USD	Arg	Med	26/09/24	1.000,000	1.000,000	0,000	1.000,000	0,000	0,000	0,000	0	0,00		
BAVSA Renta Dolares - Clase B	USD	Arg	Med	26/09/24	1.046,302	1.046,084	0,021	1.269.708,938	1,855	15,575	16,614	1.575.750	1.648.711,32		
BAVSA Renta Dolares - Clase C	USD	Arg	Med	26/09/24	1.000,000	1.000,000	0,000	1.213.520,512	0,000	0,000	0,000	0	0,00		
BAVSA Renta Dolares - Clase D Ley N° 27.743	USD	Arg	Med	26/09/24	998,859	998,650	0,021	1.212.135,885	0,000	0,000	0,000	10.000	9.988,59		
BPF Renta Fija Dolar - Clase A	USD	Arg	Med	26/09/24	1.000,000	1.000,000	0,000	967.000,059	0,000	0,000	0,000	0	0,00		
BPF Renta Fija Dolar - Clase B	USD	Arg	Med	26/09/24	1.533,710	1.533,255	0,030	1.483.097,661	4,267	19,310	29,455	12.400.283	19.018.436,75		
BPF Renta Fija Dolar - Clase C	USD	Arg	Med	26/09/24	1.000,000	1.000,000	0,000	967.000,059	0,000	0,000	0,000	0	0,00		
Champaqui Renta Dolar - Clase A	USD	Arg	Med	26/09/24	1.042,088	1.041,658	0,041	1.007.698,964	1,748	18,044	18,044	1.816.398	1.892.845,82		
Champaqui Renta Dolar - Clase B	USD	Arg	Med	26/09/24	1.042,429	1.041,994	0,042	1.008.029,097	1,761	18,044	18,044	541.919	564.912,47		
Cima Ahorro - Clase C	USD	Arg	Med	26/09/24	1.158,895	1.158,895	0,000	1.158,895	0,000	0,000	0,000	0	0,00		
CMA Renta Dolar - Clase A	USD	Arg	Med	26/09/24	68,286	68,523	-0,346	82.866,432	1,633	7,885	6,432	124.289,219	8.487.180,86		
CMA Renta Dolar - Clase B	USD	Arg	Med	26/09/24	72,377	72,628	-0,346	87.830,942	1,652	8,074	6,691	83.173.063	6.019.818,30		
CMA Renta Dolar - Clase C	USD	Arg	Med	26/09/24	876,333	879,356	-0,344	1.063.447,683	1,697	4,084	4,084	1.187.727	1.040.845,07		
CMA Renta Dolar - Clase Ley N° 27.743	USD	Arg	Med	26/09/24	992,522	995,971	-0,346	1.204.445,367	5,959	20,021	25,644	435.424	432.167,93		
Compass Opportunity - Clase D	USD	Arg	Med	26/09/24	232,351	231,888	0,200	284.843,428	5,866	-19,053	-36,846	6.104	1.418,36		
Compass Opportunity - Clase E	USD	Arg	Med	26/09/24	20,393	20,409	-0,078	25.000,000	5,866	-19,053	-36,846	0	0,00		
Compass Opportunity - Clase F	USD	Arg	Med	26/09/24	298,628										

## CAMARA ARGENTINA DE FONDOS COMUNES DE INVERSION (Valor de las Cuotapartes)

VALORES SUJETOS A REVISIÓN

FONDO DE INVERSIÓN	Clasificación			Fecha	Valor (mil cuotas partes)				Variación cuota parte %			Cant. cuotas partes		Patrimonio
	Mon	Reg	Hor		Actual	Anterior	Variac. %	Reexp. Pesos	31/07/24	29/12/23	31/07/23	Actual	Actual	
Dracma Estrategia Dólar I - Clase D	USD	Arg	Med	26/09/24	1.000,000	1.000,000	0,000	968.749,967	0,000			0	0,00	
Dracma Estrategia Dólar I - Clase E Ley N° 27.743	USD	Arg	Med	26/09/24	1.000,800	1.000,500	0,030	969.524,967				33,839	33.864,91	
FBA Renta Fija Dólar I - Clase A	USD	Arg	Med	26/09/24	1.014,505	1.014,518	-0,001	981.533,809	0,441			24.262,938	24.614,877,01	
FBA Renta Fija Dólar I - Clase B	USD	Arg	Med	26/09/24	1.015,368	1.015,375	-0,001	982.368,541	0,471			3.286,646	3.337,155,57	
FBA Renta Fija Dólar I - Clase J Ley N° 27.743	USD	Arg	Med	26/09/24	1.014,630	1.014,643	-0,001	981.654,539				9.504,994	9.644,052,22	
FBA Renta Fija Dólar I - Clase K Ley N° 27.743	USD	Arg	Med	09/09/24	1.012,239			1.246.372,822				0	0,00	
Fima Renta Fija Dólares - Clase A	USD	Arg	Med	26/09/24	993,727	992,298	0,144	1.205.908,097	-0,633			1.440,813	1.431.775,11	
Fima Renta Fija Dólares - Clase B	USD	Arg	Med	26/09/24	993,737	992,304	0,144	1.205.920,233	-0,632			111,913	111.212,06	
Fima Renta Fija Dólares - Clase C	USD	Arg	Med	26/09/24	993,750	992,313	0,145	1.205.936,008	-0,631			80,995	80.489,00	
Fima Renta Fija Dólares - Clase L Ley N° 27.743	USD	Arg	Med	26/09/24	997,387	995,953	0,144	1.210.349,583				94,132	93.885,81	
Fundcorp Long Performance Plus - Clase A	USD	Arg	Med	26/09/24	624,144	624,132	0,002	603.547,227	0,065	27,596	42,496	1.207,138	753,427,30	
Fundcorp Long Performance Plus - Clase B	USD	Arg	Med	26/09/24	478,426	478,416	0,002	462.637,926	0,061	0,088	0,088	50,697	24.255,01	
Fundcorp Long Performance Plus - Clase C	USD	Arg	Med	26/09/24	644,915	644,901	0,002	623.632,783	0,084	28,057	43,209	514,869	332.046,67	
Fundcorp Long Performance Plus - Clase D Ley N° 27.743	USD	Arg	Med	26/09/24	1.000,248	1.000,227	0,002	967.239,782				3.307,324	3.308.145,70	
Fundcorp Performance Plus - Clase A	USD	Arg	Med	26/09/24	436,402	436,387	0,003	422.000,719	0,327	37,289	64,335	806,595	351.999,18	
Fundcorp Performance Plus - Clase B	USD	Arg	Med	26/09/24	436,707	436,692	0,003	422.295,654	0,327	37,290	64,337	434,789	189.875,05	
Fundcorp Performance Plus - Clase C	USD	Arg	Med	26/09/24	435,233	435,219	0,003	420.870,296	0,326	37,291	64,336	100,509	43.744,92	
Fundcorp Performance Plus - Clase D Ley N° 27.743	USD	Arg	Med	26/09/24	1.000,392	1.000,358	0,003	967.379,030				1.099,982	1.100.412,66	
Gainvest Regional - Clase D	USD	Arg	Med	26/09/24	1.000,000	1.000,000	0,000	1.000,000	0,000	0,000	0,000	0	0,00	
Gainvest Regional - Clase E	USD	Arg	Med	26/09/24	1.000,000	1.000,000	0,000	1.000,000	0,000	0,000	0,000	0	0,00	
Gainvest Regional - Clase F	USD	Arg	Med	26/09/24	1.000,000	1.000,000	0,000	1.000,000	0,000	0,000	0,000	0	0,00	
Gainvest Renta Fija Dolares - Clase A	USD	Arg	Med	26/09/24	1.753,878	1.753,668	0,012	1.695.999,966	0,662	5,723	8,411	13.477,377	23.637.669,99	
Gainvest Renta Fija Dolares - Clase B	USD	Arg	Med	26/09/24	1.753,866	1.753,656	0,012	1.695.988,362	0,662	5,727	8,414	3,425	6.007,60	
Gainvest Renta Fija Dolares - Clase C	USD	Arg	Med	26/09/24	1.000,000	1.000,000	0,000	966.999,966	0,000	0,000	0,000	0	0,00	
Gainvest Renta Fija Dolares - Clase G	USD	Arg	Med	26/09/24	1.000,000	1.000,000	0,000	966.999,966	0,000	0,000	0,000	0	0,00	
Gainvest Renta Fija Dolares RP D.596 - Clase A	USD	Arg	Med	26/09/24	3.405,856	3.406,389	-0,016	3.293.462,635	0,051	0,868	15,535	2,923	9.956,01	
Galileo Estrategia - Clase C	USD	Arg	Med	26/09/24	26,338	26,401	-0,239	32.288,711	7,074	21,334	70,252	129	3,40	
Galileo Estrategia - Clase D	USD	Arg	Med	26/09/24	0,826	0,826	0,000	1.012,106	5,897	-19,020	-36,802	0	0,00	
Galileo Premium - Clase C	USD	Arg	Med	09/06/21	26,604			4.294,742				0	0,00	
Galileo Premium - Clase D	USD	Arg	Med	09/06/21	27,421			4.426,632				0	0,00	
Galileo Renta - Clase C	USD	Arg	Med	09/06/21	1.000,000			161.432,200				0	0,00	
Galileo Renta - Clase D	USD	Arg	Med	09/06/21	1.000,000			161.432,200				0	0,00	
Goal Performance II - Clase D	USD	Arg	Med	26/09/24	592,057	591,353	0,119	573.407,517	-0,156	12,546	32,475	1,973	1.168,32	
Goal Renta Dólares - Clase A	USD	Arg	Med	26/09/24	1.173,842	1.174,581	-0,063	1.137.159,398	-0,071	2,824	4,455	5.509,730	6.467.554,49	
Goal Renta Dólares - Clase B	USD	Arg	Med	26/09/24	1.190,596	1.191,339	-0,062	1.153.389,835	-0,056	2,977	4,665	411,920	490.430,28	
Goal Renta Dólares - Clase C Ley N° 27.743	USD	Arg	Med	26/09/24	998,878	999,504	-0,063	967.663,029				3.502,318	3.498.388,60	
Goal Renta Dólares Plus - Clase A	USD	Arg	Med	26/09/24	1.319,196	1.320,555	-0,103	1.277.971,081	5,839	39,618	59,378	2.951,627	3.893.774,22	
Goal Renta Dólares Plus - Clase B	USD	Arg	Med	26/09/24	1.335,627	1.336,992	-0,102	1.293.888,612	5,862	39,926	59,860	36,198	48.346,73	
Goal Renta Dólares Plus - Clase C Art. 11 Decreto 99/2019 y mod	USD	Arg	Med	26/09/24	1.319,309	1.320,668	-0,103	1.278.080,550	5,839	39,620	59,379	41,503	54.755,34	
Goal Renta Dólares Plus - Clase D Ley N° 27.743	USD	Arg	Med	26/09/24	1.063,902	1.063,982	-0,102	1.029.686,277				18,500	19.663,68	
Goal Renta Global - Clase C	USD	Arg	Med	26/09/24	755,962	754,413	0,205	732.148,839	-0,606	14,096	-5,820	73,463	55.535,43	
Goal Renta Global - Clase D	USD	Arg	Med	26/09/24	719,519	718,040	0,206	696.853,875	-0,588	14,308	-5,583	11,888	8.553,68	
HF Multimercado - Clase I	USD	Arg	Med	26/09/24	1.000,000	1.000,000	0,000	968.500,000	0,000	0,000	0,000	1.000	1.000,00	
HF Renta Fija Estrategia - Clase C	USD	Arg	Med	27/12/22	863,217			289.835,121				0	0,00	
HF Renta Fija Estrategia - Clase G	USD	Arg	Med	26/09/24	1.309,446	1.313,592	-0,316	1.268.198,451	3,208	29,046	46,696	9.247,236	12.108.759,17	
HF Renta Fija Estrategia - Clase I	USD	Arg	Med	26/09/24	1.316,166	1.320,330	-0,315	1.274.706,771	3,213	29,110	46,793	238,532	313.947,08	
IAM Estrategia - Clase A	USD	Arg	Med	26/09/24	454,580	454,580	0,000	440.374,360	0,000	0,000	0,000	0	0,00	
IAM Estrategia - Clase B	USD	Arg	Med	26/09/24	523,946	523,898	0,009	507.572,670	0,477	2,896	4,946	16.222,785	8.499.864,54	
IAM Estrategia - Clase C	USD	Arg	Med	26/09/24	829,065	829,065	0,000	803.156,691	0,000	0,000	0,000	0	0,00	
IAM Estrategia - Clase D	USD	Arg	Med	26/09/24	1.000,000	1.000,000	0,000	968.749,967	0,000	0,000	0,000	0	0,00	
Intervalores Ahorro - Clase E	USD	Arg	Med	26/04/21	10,722			1.622,114				0	0,00	
Intervalores Ahorro - Clase F	USD	Arg	Med	26/04/21	10,722			1.622,114				0	0,00	
Intervalores Ahorro - Clase G	USD	Arg	Med	26/04/21	10,722			1.622,114				0	0,00	
Intervalores Ahorro - Clase H	USD	Arg	Med	26/04/21	10,722			1.622,114				0	0,00	
Intervalores Total Return - Clase E	USD	Arg	Med	26/04/21	10,722			1.622,114				0	0,00	
Intervalores Total Return - Clase F	USD	Arg	Med	26/04/21	10,722			1.622,114				0	0,00	
Intervalores Total Return - Clase G	USD	Arg	Med	26/04/21	10,722			1.622,114				0	0,00	
Intervalores Total Return - Clase H	USD	Arg	Med	26/04/21	10,722			1.622,114				0	0,00	
Lombard Renta Fija en Dolares Fisicos - Clase A	USD	Arg	Med	26/09/24	1.171,006	1.170,736	0,023	1.134.412,024	0,409	3,534	4,694	52.899,338	61.945.464,99	
Lombard Renta Fija en Dolares Fisicos - Clase B	USD	Arg	Med	26/09/24	1.071,266	1.071,266	0,000	1.037.788,902	0,000	0,000	0,000	18,399	19.710,23	
Lombard Renta Fija en Dolares Fisicos - Clase C	USD	Arg	Med	26/09/24	531,818	531,818	0,000	515.198,670	0,000	0,000	0,000	66	35,10	
MAF Renta Argentina - Clase D	USD	Arg	Med	26/09/24	56,175	56,181	-0,011	67.971,896	0,609	-19,422	-39,794	0	0,00	
MAF Renta Argentina 2 - Clase D	USD	Arg	Med	26/09/24	61,855	61,862	-0,011	74.845,112	0,609	-19,422	-39,794	0	0,00	
MAF Renta Argentina 2 - Clase E	USD	Arg	Med	26/09/24	61,349	61,295	0,088	75.209,485	5,865	-20,856	-36,847	0	0,00	
MAF Renta Fija Cobertura - Clase C	USD	Arg	Med	20/11/20	24,425			3.603,909				0	0,00	
MAF Renta Fija Cobertura - Clase D	USD	Arg	Med	20/11/20	6,669			984,011				0	0,00	
Max Renta Fija Latam - Clase E N° 27.743	USD	Arg	Med	26/09/24	1.000,979	1.000,966	0,001	969.448,183				112,639	112.748,96	
Megaíner Corporativo Dolares - Clase A1	USD	Arg	Med	26/09/24	998,972	998,583	0,039	1.224.659,623	0,319	3,633	5,352	88,279	88.187,79	
Megaíner Corporativo Dolares - Clase A2	USD	Arg	Med	26/09/24	999,135	998,745	0,039	1.224.859,448	0,319	3,633	5,353	300,696	300.435,46	
Megaíner Corporativo Dolares - Clase B	USD	Arg	Med	26/09/24	1.079,302	1.078,871	0,040	1.323.137,766	0,345	3,903	5,721	2.498,963	2.697.135,88	
Megaíner Corporativo Dolares - Clase Ley N° 27.743	USD	Arg	Med	26/09/24	1.002,939	1.002,548	0,039	1.229.522,848				319,693	320.633,02	
Megaíner Sovereign & Sub-Sovereign - Clase A2	USD	Arg	Med	26/09/24	1.790,316	1.791,323	-0,056	1.731.235,511	6,866	31,186	43,726	1.024,221	1.833.679,24	
Megaíner Sovereign & Sub-Sovereign - Clase B	USD	Arg	Med	26/09/24	47,996	48,023	-0,056	46.412,130	6,886	32,118	45,240	3.151,653	151.267,98	
Megaíner Sovereign & Sub-Sovereign - Clase C	USD	Arg	Med	26/09/24	895,544	895,544	0,000	865.991,017	0,000	0,000	0,000	0	0,00	
Megaíner Sovereign & Sub-Sovereign - Clase Ley N° 27.743	USD	Arg	Med	26/09/24	1.010,836	1.011,404	-0,056	977.478,377				84,433	85.347,73	
MEGAQM Corporativo Dólares - Clase A	USD	Arg	Med	26/09/24	1.078,198	1.078,325	-0,012	1.042.617,429	2,232	12,569	11,908	4.277,951	4.612.476,71	
MEGAQM Corporativo Dólares - Clase B	USD	Arg	Med	26/09/24	1.103,428	1.103,546	-0,011	1.067.014,838	2,263	12,903	12,357	5.120,499	5.650.100,29	
MEGAQM Corporativo Dólares - Clase C	USD	Arg	Med	26/09/24	863,051	863,051	0,000	834.570,288	0,000	0,000	0,000	0	0,00	
Premier Performance Dólares - Clase A	USD	Arg	Med	26/09/24	1.195,205	1.195,311	-0,176	1.153.829,194	5,461	38,389	58,822	3.292,238	3.928.313,97	
Premier Performance Dólares - Clase B	USD	Arg	Med	26/09/24	1.177,262	1.179,347	-0,177	1.138.412,314	5,445	38,183	58,504	29.075,636	34.229.651,15	
Premier Performance Dólares - Clase C	USD	Arg	Med	26/09/24	1.000,000	1.000,000								

## CAMARA ARGENTINA DE FONDOS COMUNES DE INVERSION (Valor de las Cuotapartes)

VALORES SUJETOS A REVISIÓN

FONDO DE INVERSIÓN	Clasificación			Fecha	Valor (mil cuotas partes)				Variación cuota parte %			Cant. cuotas partes	Patrimonio
	Mon	Reg	Hor		Actual	Anterior	Variac. %	Reexp. Pesos	31/07/24	29/12/23	31/07/23	Actual	Actual
Ualintec Renta Dólares - Clase C	USD	Arg	Med	26/09/24	1.000,000	0,000		966.999,966				200.000	200.000,00
Zofingen Soberano Plus - Clase A	USD	Arg	Med	07/07/23	798.642			394.336,595				0	0,00
Zofingen Soberano Plus - Clase B	USD	Arg	Med	07/07/23	459.805			227.032,811				0	0,00
Zofingen Soberano Plus - Clase C	USD	Arg	Med	07/07/23	244.409,841			120.679,534,241				0	0,00
Fundcorp Liquidez Plus - Clase A	USD	Glo	Cor	05/06/23	1.005,885			484.849,848				0	0,00
Fundcorp Liquidez Plus - Clase B	USD	Glo	Cor	05/06/23	1.002,205			483.076,039				0	0,00
Fundcorp Liquidez Plus - Clase C	USD	Glo	Cor	05/06/23	1.002,962			483.440,923				0	0,00
Fundcorp Liquidez Plus - Clase D Art. 11 Decreto 99/2019 y mod	USD	Glo	Cor	05/06/23	1.000,000			482.013,200				0	0,00
Valiant Renta Fija Dolares - Clase C	USD	Glo	Flex	26/09/24	1.031,696	1.031,890	-0,019	999.455,466	0,777	-2,771	-4,293	609.259	628.569,96
Valiant Renta Fija Dolares - Clase D	USD	Glo	Flex	26/09/24	1.021,146	1.021,344	-0,019	989.235,154	0,762	-2,915	-4,484	857.630	875.765,42
Compass Renta Fija II - Clase D	USD	Glo	Lar	26/09/24	612,823	612,953	-0,021	751.272,096	4,989	19,634	53,992	0	0,00
Compass Renta Fija II - Clase E	USD	Glo	Lar	26/09/24	642,719	642,875	-0,024	787.921,491	4,926	18,949	52,807	8.419,201	5.411.177,15
Compass Renta Fija II - Clase F	USD	Glo	Lar	26/09/24	718,976	719,128	-0,021	881.407,000	4,989	19,634	53,993	0	0,00
Adcap Renta Dolar - Clase C	USD	Glo	Med	26/09/24	1.271,596	1.271,901	-0,024	1.231.858,583	1,685	5,351	8,890	786	999,91
Adcap Renta Dolar - Clase D	USD	Glo	Med	26/09/24	1.195,368	1.195,700	-0,028	1.158.012,710	1,576	4,204	7,294	7.543,492	9.017.249,74
Adcap Renta Dolar - Clase E	USD	Glo	Med	26/09/24	1.211,451	1.211,777	-0,027	1.173.593,116	1,599	4,437	7,618	4.327,151	5.242.129,45
Adcap Renta Dolar - Clase F	USD	Glo	Med	26/09/24	1.248,330	1.248,677	-0,028	1.209.319,646	1,577	4,204	7,295	1.181,793	1.475.268,33
Allaria Latam - Clase A	USD	Glo	Med	26/09/24	1.169,117	1.169,490	-0,032	1.132.289,839	0,678	4,977	7,406	5.748,133	6.170.238,67
Allaria Latam - Clase B	USD	Glo	Med	26/09/24	1.188,569	1.188,945	-0,032	1.151.129,102	0,685	5,054	7,512	4.355,874	5.177.256,27
Allaria Latam - Clase C	USD	Glo	Med	26/09/24	1.164,285	1.164,647	-0,031	1.127.610,047	0,700	5,212	7,730	140,629	163.732,10
Allaria Latam - Clase Ley N° 27.743	USD	Glo	Med	26/09/24	1.007,799	1.008,122	-0,032	976.053,353				1.796,347	1.810.356,94
Gainvest Estrategia I - Clase A	USD	Glo	Med	26/09/24	1.172,516	1.172,604	-0,008	1.133.822,932	-0,186	-1,914	-2,213	1.917	2.247,98
Gainvest Estrategia I - Clase B	USD	Glo	Med	26/09/24	1.170,814	1.170,901	-0,007	1.132.177,098	-0,188	-1,913	-2,214	838,829	982.113,28
Galileo Income - Clase A	USD	Glo	Med	26/09/24	1.169,201	1.169,296	-0,008	1.132.663,430	0,383	3,598	5,489	23.648,624	27.649.997,68
Galileo Income - Clase B	USD	Glo	Med	26/09/24	1.179,860	1.179,948	-0,007	1.142.989,336	0,401	3,789	5,753	13.599,771	16.045.829,76
Galileo Income - Clase C Ley N° 27.743	USD	Glo	Med	26/09/24	1.002,162	1.002,243	-0,008	970.844,404				2.340,353	2.345.412,24
Galileo Income - Clase D Ley N° 27.743	USD	Glo	Med	26/09/24	1.000,719	1.000,793	-0,007	969.446,498				1.572,229	1.573.358,85
MAF Global	USD	Glo	Med	26/09/24	1.103,730	1.104,648	-0,083	1.335.513,269	0,715	5,212	0,060	2.307,779	2.547.165,13
MAF Global - Clase RAP Ley N° 27.743	USD	Glo	Med	26/09/24	1.000,000	1.000,000	0,000	1.209.999,972				0	0,00
Max Renta Fija Dolares - Clase A	USD	Glo	Med	26/09/24	1.000,000	1.000,000	0,000	968.500,021	0,000			0	0,00
Max Renta Fija Dolares - Clase B	USD	Glo	Med	26/09/24	1.000,027	1.000,027	0,000	968.526,171	0,003			141,735	141.738,83
Max Renta Fija Dolares - Clase C	USD	Glo	Med	26/09/24	1.000,000	1.000,000	0,000	968.500,021	0,000			0	0,00
Max Renta Fija Dolares - Clase D	USD	Glo	Med	26/09/24	1.000,000	1.000,000	0,000	968.500,021	0,000			0	0,00
Max Renta Fija Dolares - Clase E Ley N° 27.743	USD	Glo	Med	26/09/24	1.000,000	1.000,000	0,000	968.500,021				0	0,00
Gainvest Global I - Clase A	USD	Latam	Cor	26/09/24	1.100,014	1.099,921	0,008	1.063.713,500	0,236	2,350	2,813	1.813,167	1.994.508,49
Gainvest Global I - Clase B	USD	Latam	Cor	26/09/24	1.127,854	1.127,746	0,010	1.090.634,779	0,266	2,656	3,226	16.684,218	18.817.359,42
Toronto Trust Liquidez Dólar - Clase A	USD	Latam	Cor	26/09/24	1.164,138	1.163,818	0,027	1.125.721,406	0,682	3,579	5,226	850,655	990.280,24
Toronto Trust Liquidez Dólar - Clase B	USD	Latam	Cor	26/09/24	1.138,870	1.138,547	0,028	1.101.287,251	0,705	3,810	5,542	10.011,205	11.401.458,75
Toronto Trust Liquidez Dólar - Clase C	USD	Latam	Cor	26/09/24	1.048,863	1.048,570	0,028	1.014.250,485	0,694	0,736	0,753	7,678	8.052,75
Compass Renta Fija - Clase A	USD	Latam	Flex	26/09/24	2.570,696	2.573,697	-0,117	2.485.862,944	0,124	2,442	3,923	4.171,000	10.722.371,32
Compass Renta Fija - Clase B	USD	Latam	Flex	26/09/24	2.985,267	2.988,625	-0,112	2.886.753,087	0,205	3,236	5,036	24.196,992	72.234.480,51
Compass Renta Fija - Clase C	USD	Latam	Flex	26/09/24	3.075,985	3.079,414	-0,111	2.974.477,390	0,224	3,426	5,256	2.993,349	9.207.496,26
Compass Renta Fija - Clase H Ley 27.743	USD	Latam	Flex	26/09/24	1.003,304	1.004,371	-0,106	970.194,934				5.106,162	5.123.030,88
Compass Renta Fija - Clase I Ley 27.743	USD	Latam	Flex	26/09/24	1.002,049	1.003,115	-0,106	968.981,349				1.595,515	1.598.784,05
Schroder Income - Clase A	USD	Latam	Flex	26/09/24	1.098,655	1.098,411	0,022	1.062.399,450	0,584	3,580	5,548	3.380,852	3.714.389,13
Schroder Income - Clase B	USD	Latam	Flex	26/09/24	1.134,387	1.134,103	0,025	1.096.952,296	0,662	4,327	6,585	107.485,569	121.930.265,54
Schroder Income - Clase C	USD	Latam	Flex	26/09/24	1.000,000	1.000,000	0,000	967.000,059	0,000	0,000	0,000	0	0,00
Schroder Income - Clase D	USD	Latam	Flex	26/09/24	1.000,000	1.000,000	0,000	967.000,059	0,000	0,000	0,000	0	0,00
Schroder Income - Clase E	USD	Latam	Flex	26/09/24	1.113,367	1.113,067	0,027	1.076.625,955	0,715	4,772	7,177	8.892,082	9.900.153,46
Schroder Income - Clase F Ley N° 27.743	USD	Latam	Flex	26/09/24	1.000,759	1.000,537	0,022	967.734,012				1.836,430	1.837.824,29
IEB Renta Fija Dólar 2 - Clase A	USD	Latam	Lar	26/09/24	839,991	839,991	0,000	813.951,314	-0,088	-14,866		14,914	12.527,57
IEB Renta Fija Dólar 2 - Clase B	USD	Latam	Lar	26/09/24	852,886	852,886	0,000	826.446,569	-0,088	-14,873		22,183	18.919,54
IEB Renta Fija Dólar 2 - Clase Ley N° 27.743	USD	Latam	Lar	26/09/24	1.000,000	1.000,000	0,000	969.000,041				0	0,00
SBS Latam - Clase A	USD	Latam	Lar	26/09/24	1.221,183	1.220,945	0,019	1.180.883,919	1,296	6,907	10,217	4.397,215	5.369.801,85
SBS Latam - Clase B	USD	Latam	Lar	26/09/24	1.277,310	1.277,044	0,021	1.235.158,726	1,333	7,305	10,770	25.565,414	32.654.958,03
Superfondo Renta Fija Latam - Clase A	USD	Latam	Lar	26/09/24	760,074	759,719	0,047	934.904,164	0,385	3,267	5,189	806,732	613.175,85
Superfondo Renta Fija Latam - Clase B	USD	Latam	Lar	26/09/24	819,357	818,947	0,050	1.007.823,279	0,476	4,213	6,488	0	0,00
Superfondo Renta Fija Latam - Clase C	USD	Latam	Lar	26/09/24	827,984	827,569	0,050	1.018.434,638	0,477	4,214	6,490	0	0,00
Superfondo Renta Fija Latam - Clase D	USD	Latam	Lar	26/09/24	827,984	827,569	0,050	1.018.434,638	0,477	4,214	6,490	0	0,00
Superfondo Renta Fija Latam - Clase E	USD	Latam	Lar	26/09/24	756,117	755,751	0,048	930.036,985	0,430	3,730	5,994	1.388,712	1.050.028,28
Superfondo Renta Fija Latam - Clase F	USD	Latam	Lar	26/09/24	827,984	827,569	0,050	1.018.434,638	0,477	4,214	6,490	0	0,00
Alamerica Renta Fija Dolar Latam - Clase D	USD	Latam	Med	26/09/24	1.029,041	1.029,041	0,000	996.626,230	0,000	0,000	0,000	0	0,00
Alamerica Renta Fija Dolar Latam - Clase E	USD	Latam	Med	26/09/24	1.134,551	1.134,976	-0,037	1.098.812,667	0,680	4,848	6,871	596,679	676.962,08
Alamerica Renta Fija Dolar Latam - Clase F	USD	Latam	Med	26/09/24	1.148,769	1.149,192	-0,037	1.112.582,801	0,699	5,043	7,139	5.000,000	5.743.845,86
Alamerica Renta Fija Dolar Latam - Clase H	USD	Latam	Med	26/09/24	1.046,239	1.046,239	0,000	1.013.282,494	0,000	0,000	0,000	0	0,00
Alamerica Renta Fija Dolar Latam - Clase J	USD	Latam	Med	26/09/24	1.082,212	1.082,622	-0,038	1.048.122,345	0,669	4,731	6,711	475,253	514.324,73
Balanz Capital Sudamericano - Clase A	USD	Latam	Med	26/09/24	1.005,259	1.005,095	0,016	1.231.367,956	0,331	3,334	4,642	5.721,665	5.751.755,82
Balanz Capital Sudamericano - Clase B	USD	Latam	Med	26/09/24	1.124,844	1.124,653	0,017	1.377.850,740	0,349	3,526	4,905	4.493,587	5.054.585,80
Balanz Capital Sudamericano - Clase C	USD	Latam	Med	26/09/24	1.000,000	1.000,000	0,000	1.224.926,070	0,000	0,000	0,000	0	0,00
Balanz Capital Sudamericano - Clase D	USD	Latam	Med	26/09/24	1.000,000	1.000,000	0,000	1.224.926,070	0,000	0,000	0,000	0	0,00
Balanz Capital Sudamericano - Clase E	USD	Latam	Med	26/09/24	1.180,750	1.180,562	0,016	1.446.331,457	0,329	3,322	4,632	1,274	1.504,34
Balanz Capital Sudamericano - Clase F	USD	Latam	Med	26/09/24	1.000,000	1.000,000	0,000	1.224.926,070	0,000	0,000	0,000	0	0,00
Balanz Capital Sudamericano - Clase G	USD	Latam	Med	26/09/24	1.000,000	1.000,000	0,000	1.224.926,070	0,000	0,000	0,000	0	0,00
Balanz Capital Sudamericano - Clase Ley N° 27.743	USD	Latam	Med	26/09/24	1.000,000	1.000,000	0,000	1.224.926,070				0	0,00
Cohen Renta Fija Dolares - Clase A	USD	Latam	Med	26/09/24	1.144,491	1.147,195	-0,236	1.388.863,008	0,099	4,361	0,003	1.220,055	1.396.342,13
Cohen Renta Fija Dolares - Clase B	USD	Latam	Med	26/09/24	1.158,872	1.161,604	-0,235	1.406.315,204	0,113	4,515	0,203	333,192	386.126,45
Cohen Renta Fija Dolares - Clase C	USD	Latam	Med	26/09/24	992,480	992,480	0,000	1.216.700,952	0,000	0,000	0,000	0	0,00
Cohen Renta Fija Dolares - Clase I	USD												

## CAMARA ARGENTINA DE FONDOS COMUNES DE INVERSION (Valor de las Cuotapartes)

VALORES SUJETOS A REVISIÓN

FONDO DE INVERSIÓN	Clasificación			Fecha	Valor (mil cuotas partes)				Variación cuota parte %			Cant. cuotas partes	Patrimonio
	Mon	Reg	Hor		Actual	Anterior	Variac. %	Reexp. Pesos	31/07/24	29/12/23	31/07/23	Actual	Actual
Megainver Renta Fija LATAM - Clase C	USD	Latam	Med	26/09/24	993,281	993,281	0,000	960.502,693	0,000	0,000	0,000	0	0,00
Megainver Renta Fija LATAM - Clase D	USD	Latam	Med	26/09/24	1.061,771	1.061,894	-0,012	1.026.732,521	0,562	4,502	6,236	1.837,266	1.950.755,32
Megainver Renta Fija LATAM - Clase Ley N° 27.743	USD	Latam	Med	26/09/24	1.000,189	1.000,319	-0,013	967.182,729				440,840	440.923,57
Renta Fija Dolar Estadounidense Billete													
Delta Gestion IV - Clase I	USD	Arg	Cor	26/09/24	0,870	0,872	-0,229	1.055,177	5,839	-17,847	-40,165	0	0,00
Delta Patrimonio I - Clase I	USD	Arg	Cor	26/09/24	11,322	11,361	-0,343	13.739,935	5,321	-0,710	35,528	48,238	546,17
Delta Renta Dolares Plus - Clase D	USD	Arg	Cor	26/09/24	992,484	994,513	-0,204	1.204.400,072	0,022	3,606	-1,520	77,429	76.846,57
Delta Renta Dolares Plus - Clase E	USD	Arg	Cor	26/09/24	1.010,218	1.012,442	-0,220	1.225.919,869	-0,100	1,401	-5,315	0	0,00
Superfondo Renta Fija Dolares - Clase A	USD	Arg	Cor	26/09/24	387,757	387,738	0,005	476.947,815	0,566	4,534	6,870	60.134,772	23.317.653,05
Superfondo Renta Fija Dolares - Clase B	USD	Arg	Cor	26/09/24	395,775	395,746	0,007	486.810,094	0,632	5,235	7,810	0	0,00
Superfondo Renta Fija Dolares - Clase C	USD	Arg	Cor	26/09/24	415,868	415,838	0,007	511.524,832	0,632	5,235	7,836	0	0,00
Superfondo Renta Fija Dolares - Clase D	USD	Arg	Cor	26/09/24	415,868	415,838	0,007	511.524,832	0,632	5,235	7,836	0	0,00
Superfondo Renta Fija Dolares - Clase E	USD	Arg	Cor	26/09/24	407,580	407,550	0,007	501.330,448	0,632	5,235	7,839	0	0,00
Superfondo Renta Fija Dolares - Clase F	USD	Arg	Cor	26/09/24	415,868	415,838	0,007	511.524,832	0,632	5,235	7,836	0	0,00
Superfondo Renta Fija Dolares - Clase H	USD	Arg	Cor	26/09/24	1.282,970	1.282,877	0,007	1.578.075,286	0,632	5,236	7,838	0	0,00
Superfondo Renta Fija Dolares - Clase I	USD	Arg	Cor	26/09/24	1.282,970	1.282,877	0,007	1.578.075,286	0,632	5,236	7,838	0	0,00
Delta Gestion IX - Clase I	USD	Arg	Flex	26/09/24	2,366	2,373	-0,295	2.870,814	5,767	-17,904	-40,192	0	0,00
Superfondo Estrategico - Clase A	USD	Arg	Flex	26/09/24	400,695	400,860	-0,041	492.861,779	1,770	5,298	8,515	196.247,080	78.635.284,64
Superfondo Estrategico - Clase B	USD	Arg	Flex	26/09/24	420,341	420,510	-0,040	517.026,699	1,793	5,846	9,355	243,197	102.225,40
Superfondo Estrategico - Clase C	USD	Arg	Flex	26/09/24	432,845	433,011	-0,038	532.406,835	1,843	6,065	9,582	0	0,00
Superfondo Estrategico - Clase D	USD	Arg	Flex	26/09/24	432,845	433,011	-0,038	532.406,835	1,843	6,065	9,582	0	0,00
Superfondo Estrategico - Clase E	USD	Arg	Flex	26/09/24	432,845	433,011	-0,038	532.406,835	1,843	6,065	9,582	0	0,00
Superfondo Estrategico - Clase F	USD	Arg	Flex	26/09/24	432,845	433,011	-0,038	532.406,835	1,843	6,065	9,582	0	0,00
Superfondo Estrategico - Clase H	USD	Arg	Flex	26/09/24	1.313,572	1.314,112	-0,041	1.615.716,275	1,770	5,731	9,237	1.407,939	1.849.429,59
Superfondo Estrategico - Clase I	USD	Arg	Flex	26/09/24	1.314,849	1.315,379	-0,040	1.617.287,007	1,793	5,834	9,343	3.236,105	4.254.991,13
Superfondo Estrategico - Clase M Art. 11 Decreto 99/2019 y mod	USD	Arg	Flex	26/09/24	1.327,124	1.327,669	-0,041	1.632.385,470	1,770	5,299	8,516	10.035,056	13.317.759,50
Superfondo Estrategico - Clase N Ley N° 27.743	USD	Arg	Flex	26/09/24	1.391,601	1.392,136	-0,038	1.711.693,295	1,843	6,065	9,581	0	0,00
Superfondo Renta Fija Dólares II - Clase A	USD	Arg	Flex	26/09/24	1.227,131	1.227,243	-0,009	1.509.392,351	0,400	3,593	5,081	17.147,122	21.041.771,18
Superfondo Renta Fija Dólares II - Clase B	USD	Arg	Flex	26/09/24	1.237,198	1.237,307	-0,009	1.521.774,935	0,408	3,670	5,186	578,658	715.915,00
Superfondo Renta Fija Dólares II - Clase C Ley N° 27.743	USD	Arg	Flex	26/09/24	1.277,386	1.277,493	-0,008	1.571.206,870	0,430	3,988	5,625	15.980,865	20.413.272,85
Superfondo Renta Fija Dólares II - Clase D Ley N° 27.743	USD	Arg	Flex	26/09/24	1.277,421	1.277,519	-0,008	1.571.249,920	0,440	3,998	5,636	0	0,00
Superfondo Renta Fija Dólares II - Clase E	USD	Arg	Flex	26/09/24	1.212,368	1.212,475	-0,009	1.491.233,605	0,408	3,669	5,186	1.964,328	2.381.488,26
Superfondo Renta Fija Dólares II - Clase F	USD	Arg	Flex	26/09/24	1.240,504	1.240,599	-0,008	1.525.841,372	0,440	3,999	5,637	0	0,00
Alpha Renta Capital Dólar - Clase J	USD	Arg	Lar	26/09/24	1.008,123	1.008,123	0,000	974.854,907	0,000	-0,172	-0,172	0	0,00
Alpha Renta Capital Dólar - Clase K	USD	Arg	Lar	26/09/24	2.147,588	2.151,277	-0,171	2.076.717,523	5,803	53,013	83,221	474,257	1.018.509,26
Alpha Renta Fija Global - Clase J	USD	Arg	Lar	26/09/24	1.010,037	1.010,037	0,000	976.705,744	0,000	1,035	1,035	0	0,00
Alpha Renta Fija Global - Clase K	USD	Arg	Lar	26/09/24	999,630	999,630	0,000	966.642,176	0,000	0,000	0,000	0	0,00
Consultorio Multimercado III - Clase A	USD	Arg	Med	26/09/24	1.284,470	1.287,347	-0,223	1.242.082,566	1,691	11,133	10,568	4.142,689	5.321.158,57
Consultorio Multimercado III - Clase B	USD	Arg	Med	26/09/24	1.302,228	1.305,127	-0,222	1.259.254,553	1,728	11,546	11,122	13.140,239	17.111.586,13
Consultorio Multimercado III - Clase C	USD	Arg	Med	26/09/24	1.361,566	1.364,537	-0,218	1.316.634,403	1,850	12,899	12,940	0	0,00
Consultorio Multimercado IV - Clase A	USD	Arg	Med	26/09/24	1.192,378	1.194,050	-0,140	1.153.029,597	2,007	8,788	20,258	0	0,00
Consultorio Multimercado IV - Clase B	USD	Arg	Med	26/09/24	1.165,466	1.167,165	-0,146	1.127.005,691	1,855	7,166	17,850	59.218,007	69.016.597,28
Consultorio Multimercado IV - Clase C	USD	Arg	Med	26/09/24	1.192,378	1.194,050	-0,140	1.153.029,597	2,007	8,788	20,258	0	0,00
Consultorio Multimercado V - Clase A	USD	Arg	Med	26/09/24	1.000,000	1.000,000	0,000	967.000,059	0,000	0,000	0,000	0	0,00
Consultorio Multimercado V - Clase B	USD	Arg	Med	26/09/24	1.000,000	1.000,000	0,000	967.000,059	0,000	0,000	0,000	1.000	1.000,00
Consultorio Multimercado V - Clase C	USD	Arg	Med	26/09/24	1.000,000	1.000,000	0,000	967.000,059	0,000	0,000	0,000	0	0,00
Argenfundos Inversión Dólares - Clase A	USD	Glo	Flex	26/09/24	1.000,000	1.000,000	0,000	1.213.520,512	0,000	0,000	0,000	0	0,00
Argenfundos Inversión Dólares - Clase B	USD	Glo	Flex	26/09/24	999,690	999,700	-0,001	1.213.144,320	-0,031	-0,031	17,885	1.000	999,69
Superfondo Renta Global - Clase A	USD	Glo	Med	26/09/24	1.000,000	1.000,000	0,000	1.230.017,293	0,000	0,000	0,000	0	0,00
Superfondo Renta Global - Clase B	USD	Glo	Med	26/09/24	1.000,000	1.000,000	0,000	1.230.017,293	0,000	0,000	0,000	100	100,00
Superfondo Renta Global - Clase C	USD	Glo	Med	26/09/24	1.000,000	1.000,000	0,000	1.230.017,293	0,000	0,000	0,000	0	0,00
Superfondo Renta Global - Clase D	USD	Glo	Med	26/09/24	1.000,000	1.000,000	0,000	1.230.017,293	0,000	0,000	0,000	0	0,00
Superfondo Renta Global - Clase E	USD	Glo	Med	26/09/24	1.000,000	1.000,000	0,000	1.230.017,293	0,000	0,000	0,000	0	0,00
Superfondo Renta Global - Clase F	USD	Glo	Med	26/09/24	1.000,000	1.000,000	0,000	1.230.017,293	0,000	0,000	0,000	0	0,00
Renta Mixta Peso Argentina													
Adcap Balanceado III - Clase A	ARS	Arg	Cor	26/09/24	2.103,441	2.100,357	0,147	2.103,441	4,188	87,429		2.302.054,234	4.842.234,416,75
Adcap Balanceado III - Clase B	ARS	Arg	Cor	26/09/24	2.102,961	2.099,878	0,147	2.102,961	4,187	87,428		1.486.494,977	3.126.040,861,90
Adcap Balanceado XII - Clase A	ARS	Arg	Cor	26/09/24	5.882,822	5.924,830	-0,709	5.882,822	2,800	61,628	229,568	387.781,560	2.281.250,010,73
Adcap Balanceado XII - Clase B	ARS	Arg	Cor	26/09/24	5.976,603	6.019,115	-0,706	5.976,603	2,876	62,837	232,891	465.067,972	2.779.526,580,40
Adcap Balanceado XII - Clase C	ARS	Arg	Cor	26/09/24	6.221,904	6.265,704	-0,699	6.221,904	3,079	66,109	241,933	0	0,00
Adcap Wise Capital Hedge - Clase A	ARS	Arg	Cor	26/09/24	3.336,805	3.342,489	-0,170	3.336,805	0,991	18,806	129,861	233.681,350	779.748,995,11
Adcap Wise Capital Hedge - Clase B	ARS	Arg	Cor	26/09/24	3.337,382	3.343,068	-0,170	3.337,382	0,991	18,806	129,861	4.519.121,640	15.082.036.187,88
Adcap Wise Capital Hedge - Clase C	ARS	Arg	Cor	26/09/24	3.574,557	3.580,139	-0,156	3.574,557	1,378	23,474	142,106	0	0,00
Alpha Retorno Total - Clase A	ARS	Arg	Cor	26/09/24	19.096,741,769	19.198.484,300	-0,530	19.096.741,769	1,251	88,727	264,386	416,598	7.955.672,325,87
Alpha Retorno Total - Clase B	ARS	Arg	Cor	26/09/24	27.304,381,392	27.451.502,462	-0,536	27.304,381,392	1,087	85,666	256,449	417,554	11.401.058,926,75
Alpha Retorno Total - Clase C	ARS	Arg	Cor	26/09/24	223,158	223,831	-0,301	270.806,981	5,761	-17,920	-40,203	0	0,00
Alpha Retorno Total - Clase D	ARS	Arg	Cor	26/09/24	20.375,382	20.546,931	-0,835	24.725.943,929	6,911	52,396	113,148	104	2.109,25
Alpha Retorno Total - Clase E	ARS	Arg	Cor	26/09/24	221,823	222,491	-0,300	269.186,327	5,761	-17,920	-40,203	0	0,00
Alpha Retorno Total - Clase J	ARS	Arg	Cor	26/09/24	1.276,935	1.276,935	0,000	1.276,935	0,000	0,000	0,000	0	0,00
Alpha Retorno Total - Clase K	ARS	Arg	Cor	26/09/24	14.187,121	14.263,562	-0,536	14.187,121	1,087	85,672	256,464	8.413,872	119.368,613,27
Axis Estrategia 1 - Clase A	ARS	Arg	Cor	26/09/24	1.000,000	1.000,000	0,000	1.000,000	0,000	0,000	0,000	0	0,00
Axis Estrategia 1 - Clase B	ARS	Arg	Cor	26/09/24	6.139,165	6.210,143	-1,143	6.139,165	-1,539	36,764	124,698	1.078.499,213	6.621.085,023,15
Axis Estrategia 22 - Clase A	ARS	Arg	Cor	26/09/24	1.000,000	1.000,000	0,000	1.000,000	0,000	0,000	0,000	0	0,00
Axis Estrategia 22 - Clase B	ARS	Arg	Cor	26/09/24	1.000,128	999,970	0,016	1.000,128				3.104.405,782	3.104.804,005,40
Axis Estrategia 8 - Clase A	ARS	Arg	Cor	26/09/24	1.225,093	1.228,656	-0,290	1.225,093	-0,602	22,509		306.734,618	375.778.504,20
Axis Estrategia 8 - Clase B	ARS	Arg	Cor	26/09/24	2.051,875	2.057,814	-0,289	2.051,875	-0,566	57,562		425.381,383	872.829,278,45
Gainvest Global II - Clase A	ARS	Arg	Cor	26/09/24	14.430,861	14.426,323	0,031	14.					

## CAMARA ARGENTINA DE FONDOS COMUNES DE INVERSION (Valor de las Cuotapartes)

VALORES SUJETOS A REVISIÓN

FONDO DE INVERSIÓN	Clasificación			Fecha	Valor (mil cuotas partes)				Variación cuota parte %			Cant. cuotas partes	Patrimonio	
	Mon	Reg	Hor		Actual	Anterior	Variac. %	Reexp. Pesos	31/07/24	29/12/23	31/07/23	Actual	Actual	
Compass Renta Plus II - Clase B	ARS	Arg	Flex	26/09/24	6.234,346	6.233,804	0,009	6.234,346	1,511	24,769	82,299	3.663.708.080	22.840.823.150,54	
Compass Renta Plus II - Clase C	ARS	Arg	Flex	26/09/24	7.048,466	7.046,968	0,021	7.048,466	1,754	27,643	87,976	0	0,00	
Delta Gestion V - Clase B	ARS	Arg	Flex	26/09/24	50.846,401	50.991,666	-0,285	50.846,401	0,275	49,634	146,980	275.881.795	14.027.596.512,76	
Delta Gestion VII - Clase B	ARS	Arg	Flex	26/09/24	70.292,108	71.454,560	-1,627	70.292,108	-3,722	63,816	190,990	249.900.358	17.566.022.964,99	
Delta Multimercado I - Clase A	ARS	Arg	Flex	26/09/24	560.375,526	561.611,959	-0,220	560.375,526	0,705	60,410	152,406	10.342.106	5.795.463.186,33	
Delta Multimercado I - Clase B	ARS	Arg	Flex	26/09/24	621.047,415	622.409,213	-0,219	621.047,415	0,742	61,007	153,672	2.455.032	1.524.690.994,30	
Delta Multimercado I - Clase K Ley N° 27.743	ARS	Arg	Flex	26/09/24	1.000,000	1.000,000	0,000	1.000,000				3.000,000	3.000,000,00	
Delta Multimercado I - Clase L Ley N° 27.743	ARS	Arg	Flex	26/09/24	997,870	1.000,000	-0,213	997,870				33.261,400	33.190.549,25	
Dramca Balanceado - Clase A	ARS	Arg	Flex	26/09/24	68.512,820	68.784,696	-0,395	68.512,820	0,513	73,266	194,348	58.012,323	3.974.587.841,21	
Dramca Balanceado - Clase B	ARS	Arg	Flex	26/09/24	70.408,181	70.686,608	-0,394	70.408,181	0,550	73,913	195,829	127.855,835	9.002.096.822,61	
Gainvest Balanceado - Clase A	ARS	Arg	Flex	26/09/24	301.461,896	301.049,066	0,137	301.461,896	0,030	74,772	349,155	11.153,559	3.362.373.600,94	
Gainvest Balanceado - Clase B	ARS	Arg	Flex	26/09/24	301.462,963	301.050,132	0,137	301.462,963	0,030	74,772	349,155	63.883,655	19.258.555.784,52	
Gainvest Balanceado - Clase C	ARS	Arg	Flex	26/09/24	1.000,000	1.000,000	0,000	1.000,000	0,000		0,000	0,000	0,00	
Gainvest Crecimiento - Clase A	ARS	Arg	Flex	26/09/24	13.431,393	13.435,244	-0,029	13.431,393	0,331	47,242	157,548	105,541	1.417.559,31	
Gainvest Crecimiento - Clase B	ARS	Arg	Flex	26/09/24	23.701,752	23.708,548	-0,029	23.701,752	0,331	47,242	157,548	344.536,255	8.166.112.871,62	
Goal Multiestrategia - Clase B	ARS	Arg	Flex	26/09/24	1.642,976	1.642,507	0,029	1.642,976	0,776	24,420	42,704	100,000	164.297,60	164.297,60
Goal Multiestrategia Plus - Clase B	ARS	Arg	Flex	26/09/24	1.642,976	1.642,507	0,029	1.642,976	0,776	24,420	42,704	100,000	164.297,60	164.297,60
IEB Estructurado - Clase A	ARS	Arg	Flex	26/09/24	1.000,000	1.000,000	0,000	1.000,000	0,000			0	0,00	0,00
IEB Estructurado - Clase B	ARS	Arg	Flex	26/09/24	1.036,160	1.039,742	-0,345	1.036,160	0,369			1.502.677,790	1.557.108.397,76	0,00
IEB Estructurado - Clase Ley N° 27.743	ARS	Arg	Flex	26/09/24	1.000,000	1.000,000	0,000	1.000,000				0	0,00	0,00
IEB Estructurado II - Clase A	ARS	Arg	Flex	26/09/24	1.000,000	1.000,000	0,000	1.000,000	0,000			0	0,00	0,00
IEB Estructurado II - Clase B	ARS	Arg	Flex	26/09/24	1.009,900	1.007,300	0,258	1.009,900	-0,463			4.220.349,870	4.262.266.970,68	0,00
IEB Estructurado II - Clase Ley N° 27.743	ARS	Arg	Flex	26/09/24	1.000,000	1.000,000	0,000	1.000,000				0	0,00	0,00
MAF Gestion Activa II FCI - Clase B	ARS	Arg	Flex	26/09/24	5.664,142	5.661,133	0,053	5.664,142	1,515	51,700	125,522	13.691.358,645	77.549.797.181,57	
MAF Renta Balanceada - Clase U	ARS	Arg	Flex	26/09/24	109.127,357	109.127,538	0,044	109.127,357	1,076	61,788	138,903	48.147,305	5.256.499.193,96	
MAF Renta Mixta	ARS	Arg	Flex	26/09/24	126.865,722	127.003,383	-0,108	126.865,722	0,267	71,197	194,527	42.292,802	5.365.506.857,82	
Novus Balanceado - Clase A	ARS	Arg	Flex	26/09/24	1.005,701	1.005,043	0,065	1.005,701	0,132	0,132	0,132	269,839	271.377,65	
Novus Balanceado - Clase B	ARS	Arg	Flex	26/09/24	1.023,301	1.022,631	0,066	1.023,301	1,769	1,884	1,884	984.480,259	1.007.419.606,86	
Novus Balanceado - Clase C	ARS	Arg	Flex	26/09/24	2.926,193	2.924,277	0,066	2.926,193	1,768	41,103	150,005	2.467,732	7.221.059,24	
Novus Balanceado - Clase D	ARS	Arg	Flex	26/09/24	5.726,507	5.722,445	0,071	5.726,507	1,919	43,217	155,061	115,816	663.220,95	
Novus Gestion - Clase A	ARS	Arg	Flex	26/09/24	1.000,000	1.000,000	0,000	1.000,000	0,000			0	0,00	0,00
Novus Gestion - Clase B	ARS	Arg	Flex	26/09/24	1.008,893	1.007,842	0,104	1.008,893	0,889			200.000,000	201.778.636,55	
Novus Gestion - Clase C	ARS	Arg	Flex	26/09/24	990,534	990,534	0,000	990,534	0,000			0	0,00	0,00
Novus Gestion - Clase D	ARS	Arg	Flex	26/09/24	1.071,850	1.071,850	0,000	1.071,850	0,000			0	0,00	0,00
Novus Gestion - Clase E	ARS	Arg	Flex	26/09/24	1.165,023	1.163,809	0,104	1.165,023	3,152			11.135,375	12.972.966,30	
Novus Gestion - Clase F	ARS	Arg	Flex	26/09/24	1.163,190	1.161,978	0,104	1.163,190	3,152			11.465.861,855	13.336.975.262,45	
Novus Gestion - Clase G	ARS	Arg	Flex	26/09/24	1.000,000	1.000,000	0,000	1.000,000	0,000			0	0,00	0,00
Novus Gestion - Clase H	ARS	Arg	Flex	26/09/24	1.176,347	1.175,121	0,104	1.176,347	3,152			5.657.104,609	6.654.716.085,68	
Novus Gestion - Clase I Ley N° 27.743	ARS	Arg	Flex	26/09/24	1.000,000	1.000,000	0,000	1.000,000				0	0,00	0,00
Novus Gestion II - Clase A	ARS	Arg	Flex	26/09/24	1.000,000	1.000,000	0,000	1.000,000				1.000	1.000,000	
Novus Gestion II - Clase B	ARS	Arg	Flex	26/09/24	1.000,000	1.000,000	0,000	1.000,000				1.000	1.000,000	
Novus Gestion II - Clase C	ARS	Arg	Flex	26/09/24	1.000,000	1.000,000	0,000	1.000,000				0	0,00	0,00
Novus Multiestrategia - Clase A	ARS	Arg	Flex	26/09/24	1.000,000	1.000,000	0,000	1.000,000	0,000			0	0,00	0,00
Novus Multiestrategia - Clase B	ARS	Arg	Flex	26/09/24	1.000,000	1.000,000	0,000	1.000,000	0,000			0	0,00	0,00
Novus Multiestrategia - Clase C	ARS	Arg	Flex	26/09/24	1.083,151	1.083,151	0,000	1.083,151	0,000			0	0,00	0,00
Novus Multiestrategia - Clase D	ARS	Arg	Flex	26/09/24	1.040,079	1.039,862	0,021	1.040,079	1,406			3.996.697,940	4.156.879.835,73	
Novus Multiestrategia - Clase E	ARS	Arg	Flex	26/09/24	1.000,000	1.000,000	0,000	1.000,000	0,000			0	0,00	0,00
Novus Multiestrategia - Clase F	ARS	Arg	Flex	26/09/24	1.000,000	1.000,000	0,000	1.000,000	0,000			0	0,00	0,00
Novus Multiestrategia - Clase G	ARS	Arg	Flex	26/09/24	1.000,000	1.000,000	0,000	1.000,000	0,000			0	0,00	0,00
Novus Multiestrategia - Clase H	ARS	Arg	Flex	26/09/24	1.000,000	1.000,000	0,000	1.000,000	0,000			0	0,00	0,00
Novus Performance - Clase A	ARS	Arg	Flex	26/09/24	1.259,264	1.259,672	-0,032	1.259,264	2,018			135.180,874	170.228.403,88	
Novus Performance - Clase B	ARS	Arg	Flex	26/09/24	1.261,455	1.261,850	-0,031	1.261,455	2,046			17.605.225,622	22.208.200.706,38	
Novus Performance - Clase C	ARS	Arg	Flex	26/09/24	1.261,935	1.262,344	-0,032	1.261,935	2,019			1.521.811,513	1.920.427.364,12	
Novus Performance - Clase D	ARS	Arg	Flex	26/09/24	1.263,120	1.263,505	-0,030	1.263,120	2,067			9.166.122,129	11.577.911.102,90	
Novus Performance - Clase E	ARS	Arg	Flex	26/09/24	1.157,031	1.157,406	-0,032	1.157,031	2,019			185.224,573	214.310.589,36	
Novus Performance - Clase F	ARS	Arg	Flex	26/09/24	1.251,870	1.252,262	-0,031	1.251,870	2,046			3.386.441,340	4.239.384.480,12	
Novus Performance - Clase G	ARS	Arg	Flex	26/09/24	1.249,777	1.250,182	-0,032	1.249,777	2,019			1.392.944,323	1.740.869.831,02	
Novus Performance - Clase H	ARS	Arg	Flex	26/09/24	1.162,060	1.162,414	-0,030	1.162,060	-0,821			9.737,627	11.315.704,41	
Novus Performance - Clase I Ley N° 27.743	ARS	Arg	Flex	26/09/24	1.000,000	1.000,000	0,000	1.000,000				0	0,00	0,00
Novus Renta Balanceado - Clase A	ARS	Arg	Flex	26/09/24	1.002,140	1.002,140	0,000	1.002,140	0,000	0,000	0,000	0	0,00	0,00
Novus Renta Balanceado - Clase B	ARS	Arg	Flex	26/09/24	1.571,732	1.571,732	0,000	1.571,732	0,000	-0,458	56,838	0	0,00	0,00
Novus Renta Balanceado - Clase C	ARS	Arg	Flex	26/09/24	4.541,287	4.548,747	-0,383	4.541,287	1,999	63,225	196,634	1.863,250	8.461.554,78	
Novus Renta Balanceado - Clase D	ARS	Arg	Flex	26/09/24	8.021,701	8.052,103	-0,378	8.021,701	2,150	65,680	202,632	93.331,091	748.674.142,32	
Novus Renta Balanceado - Clase E	ARS	Arg	Flex	26/09/24	1.000,000	1.000,000	0,000	1.000,000	0,000			0	0,00	0,00
Novus Renta Balanceado - Clase F	ARS	Arg	Flex	26/09/24	1.000,000	1.000,000	0,000	1.000,000	0,000			0	0,00	0,00
Novus Renta Balanceado - Clase G	ARS	Arg	Flex	26/09/24	1.000,000	1.000,000	0,000	1.000,000	0,000			0	0,00	0,00
Novus Renta Balanceado - Clase H	ARS	Arg	Flex	26/09/24	3.398,559	3.411,313	-0,374	3.398,559	2,251	67,350	206,748	200.581,713	681.688.699,97	
Novus Renta Mixta - Clase A	ARS	Arg	Flex	26/09/24	1.101,046	1.101,657	-0,055	1.101,046	2,101			300,586	330.958,78	
Novus Renta Mixta - Clase B	ARS	Arg	Flex	26/09/24	1.127,094	1.127,720	-0,056	1.127,094	2,101			10.267,451	11.572.385,00	
Novus Renta Mixta - Clase C	ARS	Arg	Flex	26/09/24	1.134,202	1.134,832	-0,056	1.134,202	2,101			989.442,927	1.122.228.438,61	
Novus Renta Mixta - Clase D	ARS	Arg	Flex	26/09/24	1.000,000	1.000,000	0,000	1.000,000	0,000			0	0,00	0,00
Novus Renta Mixta - Clase E	ARS	Arg	Flex	26/09/24	1.000,000	1.000,000	0,000	1.000,000	0,000			0	0,00	0,00
Novus Renta Mixta - Clase F	ARS	Arg	Flex	26/09/24	1.000,000	1.000,000	0,000	1.000,000	0,000			0	0,00	0,00
Novus Renta Mixta - Clase G	ARS	Arg	Flex	26/09/24	1.000,000	1.000,000	0,000	1.000,000	0,000			0	0,00	0,00
Novus Renta Mixta - Clase H	ARS	Arg	Flex	26/09/24	1.000,000	1.000,000	0,000	1.000,000	0,000			0	0,00	0,00
Pellegrini Agro FCI - Clase A	ARS	Arg	Flex	26/09/24	71.526,502	71.133,883	0,552	71.526,502	-0,623	23,838	141,104	40.		

## CAMARA ARGENTINA DE FONDOS COMUNES DE INVERSION (Valor de las Cuotapartes)

VALORES SUJETOS A REVISIÓN

FONDO DE INVERSIÓN	Clasificación			Fecha	Valor (mil cuotas)				Variación cuota parte %			Cant. cuotas partes		Patrimonio
	Mon	Reg	Hor		Actual	Anterior	Variac. %	Reexp. Pesos	31/07/24	29/12/23	31/07/23	Actual	Actual	
1810 Renta Mixta	ARS	Arg	Lar	26/09/24	14.515,169	14.530,022	-0,102	14.515,169	1,444	58,965	202,525	1.124.007,306	16.315.155.887,80	
Allaria Geston - Clase A	ARS	Arg	Lar	26/09/24	1.000,000	1.000,000	0,000	1.000,000	0,000	0,000	0,000	0	0,00	
Allaria Geston - Clase B	ARS	Arg	Lar	26/09/24	18.129,426	18.326,717	-1,077	18.129,426	0,106	23,102	71,939	2.039.099,392	36.967.700.820,95	
Allaria Renta Balanceada I - Clase A	ARS	Arg	Lar	26/09/24	6.325,643	6.325,643	0,000	6.325,643	0,000	0,000	0,000	0	0,00	
Allaria Renta Balanceada I - Clase B	ARS	Arg	Lar	26/09/24	98.447,564	98.328,371	0,121	98.447,564	-1,170	44,495	192,905	64.035.743	6.304.162.914,68	
Alpha Planeamiento Dinamico - Clase A	ARS	Arg	Lar	26/09/24	21.793.907,454	21.965.000,223	-0,779	21.793.907,454	0,732	74,330	212,344	38.616	841.589.467,86	
Alpha Planeamiento Dinamico - Clase B	ARS	Arg	Lar	26/09/24	29.612.291,735	29.844.762,817	-0,779	29.612.291,735	0,732	74,329	212,343	106.841	3.163.817.850,39	
Alpha Planeamiento Dinamico - Clase C	ARS	Arg	Lar	26/09/24	402,801	404,016	-0,301	402,801	5,761	-17,920	-40,203	0	0,00	
Alpha Planeamiento Dinamico - Clase D	ARS	Arg	Lar	26/09/24	24.492,975	24.762,183	-1,087	24.492,975	6,494	44,048	89,170	0	0,05	
Alpha Planeamiento Dinamico - Clase E	ARS	Arg	Lar	26/09/24	401,035	402,244	-0,301	401,035	5,761	-17,920	-40,203	0	0,00	
Alpha Planeamiento Dinamico - Clase J	ARS	Arg	Lar	26/09/24	1.300,071	1.300,071	0,000	1.300,071	0,000	1,878	1,878	0	0,00	
Alpha Planeamiento Dinamico - Clase K	ARS	Arg	Lar	26/09/24	3.503,636	3.531,141	-0,779	3.503,636	0,732	74,330	168,528	5.370.898	18.817.669,47	
Alpha Planeamiento Equilibrado - Clase A	ARS	Arg	Lar	26/09/24	13.740.363,880	13.793.919,535	-0,388	13.740.363,880	1,232	66,374	206,458	141,439	1.943.421.058,31	
Alpha Planeamiento Equilibrado - Clase B	ARS	Arg	Lar	26/09/24	19.057.144,766	19.131.423,584	-0,388	19.057.144,766	1,232	66,374	206,458	171,449	3.267.323.932,56	
Alpha Planeamiento Equilibrado - Clase C	ARS	Arg	Lar	26/09/24	386,727	387,893	-0,301	386,727	5,761	-17,920	-40,203	0	0,00	
Alpha Planeamiento Equilibrado - Clase D	ARS	Arg	Lar	26/09/24	14.789,126	14.891,231	-0,686	14.789,126	7,087	36,848	83,887	0	0,29	
Alpha Planeamiento Equilibrado - Clase I	ARS	Arg	Lar	26/09/24	385,206	386,367	-0,300	385,206	5,761	-17,920	-40,203	0	0,00	
Alpha Planeamiento Equilibrado - Clase J	ARS	Arg	Lar	26/09/24	1.144,345	1.144,345	0,000	1.144,345	0,000	0,000	0,000	0	0,00	
Alpha Planeamiento Equilibrado - Clase K	ARS	Arg	Lar	26/09/24	2.304,312	2.313,293	-0,388	2.304,312	1,232	66,374	78,244	271,031	624.540,48	
Arpenta (ex Mercosur)	ARS	Arg	Lar	26/09/24	10.489.314,372	10.582.859,016	-0,884	10.489.314,372	-2,504	55,627	112,893	93.131	976.880.274,92	
Axis Estrategia 17 - Clase A	ARS	Arg	Lar	26/09/24	1.374,892	1.379,727	-0,350	1.374,892	0,078	0,000	0,000	916.596.626	1.260.221.216,05	
Axis Estrategia 17 - Clase B	ARS	Arg	Lar	26/09/24	1.374,890	1.379,725	-0,350	1.374,890	0,078	0,000	0,000	704.826.366	969.058.616,45	
Axis Estrategia 17 - Clase X Ley N° 27.743	ARS	Arg	Lar	26/09/24	1.000,000	1.000,000	0,000	1.000,000	0,000	0,000	0	0	0,00	
Axis Estrategia 17 - Clase Y Ley N° 27.743	ARS	Arg	Lar	26/09/24	1.000,000	1.000,000	0,000	1.000,000	0,000	0,000	0	0	0,00	
Balanz Renta Fija Estrategica - Clase A	ARS	Arg	Lar	26/09/24	56.491,635	56.441,486	0,089	56.491,635	1,023	57,906	138,805	29.939.609	1.691.337.459,04	
Balanz Renta Fija Estrategica - Clase B	ARS	Arg	Lar	26/09/24	27.277,215	27.252,627	0,090	27.277,215	1,059	58,490	140,005	16.893.974	460.820.561,13	
Balanz Renta Fija Estrategica - Clase C	ARS	Arg	Lar	26/09/24	4.118,822	4.115,109	0,090	4.118,822	1,059	37,958	37,958	332.804.642	1.370.763.028,53	
Balanz Renta Fija Estrategica - Clase D	ARS	Arg	Lar	26/09/24	28.201,808	28.176,386	0,090	28.201,808	1,059	58,491	140,006	486.189.648	13.711.426.987,98	
Balanz Renta Fija Estrategica - Clase E	ARS	Arg	Lar	26/09/24	1.000,000	1.000,000	0,000	1.000,000	0,000	0,000	0,000	0	0,00	
Balanz Renta Fija Estrategica - Clase F	ARS	Arg	Lar	26/09/24	1.000,000	1.000,000	0,000	1.000,000	0,000	0,000	0,000	0	0,00	
Balanz Renta Fija Estrategica - Clase G	ARS	Arg	Lar	26/09/24	1.000,000	1.000,000	0,000	1.000,000	0,000	0,000	0,000	0	0,00	
Balanz Retorno Total - Clase A	ARS	Arg	Lar	26/09/24	394.538,688	395.029,556	-0,124	394.538,688	0,682	59,855	154,077	30.592.054	12.069.748.831,31	
Balanz Retorno Total - Clase B	ARS	Arg	Lar	26/09/24	405.688,737	406.190,804	-0,124	405.688,737	0,682	60,139	154,689	1.991.405	807.890.489,59	
Balanz Retorno Total - Clase C	ARS	Arg	Lar	26/09/24	14.082,952	14.100,284	-0,123	14.082,952	0,717	60,436	155,329	142.224.343	2.002.938.606,55	
Balanz Retorno Total - Clase D	ARS	Arg	Lar	26/09/24	1.000,000	1.000,000	0,000	1.000,000	0,000	0,000	0,000	0	0,00	
Balanz Retorno Total - Clase E	ARS	Arg	Lar	26/09/24	617,807	617,807	0,000	617,807	0,000	0,000	0,000	0	0,00	
Balanz Retorno Total - Clase F	ARS	Arg	Lar	26/09/24	1.000,000	1.000,000	0,000	1.000,000	0,000	0,000	0,000	0	0,00	
Balanz Retorno Total - Clase G	ARS	Arg	Lar	26/09/24	1.000,000	1.000,000	0,000	1.000,000	0,000	0,000	0,000	0	0,00	
Balanz Retorno Total - Clase L Ley N° 27.743	ARS	Arg	Lar	26/09/24	998,176	999,418	-0,124	998,176	0,000	0,000	0,000	6.790.587	6.778.202,58	
BAVSA Global I - Clase B	ARS	Arg	Lar	26/09/24	1.161,443	1.164,514	-0,264	1.161,443	1,189	2.221.333.995	2.579.952.418,98	2.221.333.995	2.579.952.418,98	
BAVSA Global I - Clase D	ARS	Arg	Lar	26/09/24	1.137,886	1.140,895	-0,264	1.137,886	1,189	693.474.866	789.095.417,40	693.474.866	789.095.417,40	
BAVSA Global I - Clase E	ARS	Arg	Lar	26/09/24	1.000,000	1.000,000	0,000	1.000,000	0,000	0,000	0,000	0	0,00	
Cima Renta Total - Clase A	ARS	Arg	Lar	26/09/24	1.036,904	1.036,904	0,000	1.036,904	0,000	0,000	0,000	0	0,00	
Cima Renta Total - Clase B	ARS	Arg	Lar	26/09/24	3.585,720	3.585,720	0,000	3.585,720	0,000	0,000	0,000	0	0,00	
Cima Renta Total - Clase C	ARS	Arg	Lar	26/09/24	12.900,569	12.891,551	0,070	12.900,569	0,974	39,095	162,893	357.633.951	4.613.681.567,21	
Compass Renta Mixta - Clase A	ARS	Arg	Lar	26/09/24	64.953,367	65.074,607	-0,186	64.953,367	1,217	68,865	189,862	0	0,00	
Compass Renta Mixta - Clase B	ARS	Arg	Lar	26/09/24	63.978,547	64.099,036	-0,188	63.978,547	1,172	68,112	188,127	295.855.765	18.928.421.930,20	
Compass Renta Mixta - Clase C	ARS	Arg	Lar	26/09/24	66.072,727	66.196,056	-0,186	66.072,727	1,217	68,865	189,862	0	0,00	
Compass Renta Plus - Clase A	ARS	Arg	Lar	26/09/24	29.302,887	29.342,624	-0,135	29.302,887	-1,384	37,271	120,331	0	0,00	
Compass Renta Plus - Clase B	ARS	Arg	Lar	26/09/24	28.774,802	28.814,341	-0,137	28.774,802	-1,432	36,612	118,910	263.499.179	7.582.136.787,97	
Compass Renta Plus - Clase C	ARS	Arg	Lar	26/09/24	29.907,115	29.947,671	-0,135	29.907,115	-1,384	37,271	120,331	0	0,00	
Consultatio Arbitraje - Clase A	ARS	Arg	Lar	26/09/24	16.477,932	16.529,492	-0,312	16.477,932	0,724	47,783	156,733	1.319.282.777	21.739.051.356,47	
Consultatio Arbitraje - Clase B	ARS	Arg	Lar	26/09/24	17.602,065	17.656,733	-0,310	17.602,065	0,788	49,167	159,939	0	0,00	
Consultatio Arbitraje - Clase C	ARS	Arg	Lar	26/09/24	18.094,774	18.150,972	-0,310	18.094,774	0,788	48,075	158,649	0	0,00	
Consultatio Arbitraje RP D.596 - Clase A	ARS	Arg	Lar	26/09/24	32.907,288	32.958,335	-0,155	32.907,288	1,682	19,612	176,286	12.812	421.612,03	
Consultatio Arbitraje RP D.596 - Clase C	ARS	Arg	Lar	06/09/21	3.369,412	3.369,412	0,000	3.369,412	0,000	0,000	0,000	0	0,00	
Consultatio Tactico - Clase A	ARS	Arg	Lar	26/09/24	39.712,401	39.767,493	-0,139	39.712,401	0,382	51,596	198,993	0	0,00	
Consultatio Tactico - Clase B	ARS	Arg	Lar	26/09/24	38.162,433	38.217,590	-0,144	38.162,433	0,225	49,225	192,713	201.994.492	7.708.601.358,71	
Consultatio Tactico - Clase C	ARS	Arg	Lar	26/09/24	35.672,036	35.723,590	-0,144	35.672,036	0,225	49,226	192,713	2.397	85.488,39	
Dracma Multiestrategia - Clase A	ARS	Arg	Lar	26/09/24	1.000,000	1.000,000	0,000	1.000,000	0,000	0,000	0,000	0	0,00	
Dracma Multiestrategia - Clase B	ARS	Arg	Lar	26/09/24	1.306,300	1.305,200	0,084	1.306,300	1,397	3,137.558.107	4.098.676.847,94	1.397	0,00	
Dracma Multiestrategia - Clase C	ARS	Arg	Lar	26/09/24	1.000,000	1.000,000	0,000	1.000,000	0,000	0,000	0,000	0	0,00	
Dracma Multiestrategia - Clase D	ARS	Arg	Lar	26/09/24	1.000,000	1.000,000	0,000	1.000,000	0,000	0,000	0,000	0	0,00	
SSS III - Clase A	ARS	Arg	Lar	26/09/24	272.162,065	272.846,762	-0,251	272.162,065	1,103	51,468	180,707	545.386	148.433.379,81	
SSS III - Clase B	ARS	Arg	Lar	26/09/24	236.163,357	236.760,568	-0,252	236.163,357	1,069	50,937	179,375	126.289.201	29.824.881.711,36	
HF Balanceado - Clase C	ARS	Arg	Lar	26/09/24	4.412,090	4.401,411	0,243	4.412,090	-0,179	51,834	156,396	6.317.158.157	27.871.868.755,07	
HF Balanceado - Clase G	ARS	Arg	Lar	26/09/24	55.200,929	55.067,320	0,243	55.200,929	-0,179	51,834	156,396	1.323.129	73.037.937,76	
HF Balanceado - Clase I	ARS	Arg												

CAMARA ARGENTINA DE FONDOS COMUNES DE INVERSION (Valor de las Cuotapartes)

VALORES SUJETOS A REVISIÓN

Table with columns: FONDO DE INVERSIÓN, Clasificación (Mon, Reg, Hor), Fecha, Valor (mil cuotas), Variación cuota %, Cant. cuotas, Patrimonio. Rows include various funds like Pionero Patrimonio I, Premier Commodities, Allaria, Axis, and Cocos Daruma.

## CAMARA ARGENTINA DE FONDOS COMUNES DE INVERSION (Valor de las Cuotapartes)

VALORES SUJETOS A REVISIÓN

FONDO DE INVERSIÓN	Clasificación			Fecha	Valor (mil cuotas partes)				Variación cuota parte %			Cant. cuotas partes	Patrimonio
	Mon	Reg	Hor		Actual	Anterior	Variac. %	Reexp. Pesos	31/07/24	29/12/23	31/07/23		
CYC Renta Mixta - Clase B	ARS	Arg	Med	26/09/24	74.642,541	0,000		74.642,541	-1,679	55,367	146,594	173.617.038	12.959.216.768,30
CYC Renta Mixta - Clase C	ARS	Arg	Med	26/09/24	1.000,000	0,000		1.000,000	0,000	0,000	0,000	0	0,00
CYC Renta Mixta - Clase D	ARS	Arg	Med	26/09/24	1.000,000	0,000		1.000,000	0,000	0,000	0,000	0	0,00
FBA Renta Mixta - Clase A	ARS	Arg	Med	26/09/24	12.288,932	12.317,728	-0,234	12.288,932	2,001	53,109	98,802	461.383.160	5.669.906.193,30
FBA Renta Mixta - Clase B	ARS	Arg	Med	26/09/24	21.033,178	21.081,858	-0,231	21.033,178	2,080	54,310	100,904	168.302.067	3.539.927.275,63
FBA Renta Mixta - Clase J Ley N° 27.743	ARS	Arg	Med	26/09/24	12.289,940	12.318,739	-0,234	12.289,940				21.275.481	261.474.374,91
FBA Renta Mixta - Clase K Ley N° 27.743	ARS	Arg	Med	10/09/24	20.756,300			20.756,300				0	0,00
First Renta Mixta I - Clase A	ARS	Arg	Med	26/09/24	13.609,935	13.610,668	-0,005	13.609,935	0,944	35,168	162,307	41.822.823	569.205.915,83
First Renta Mixta I - Clase B	ARS	Arg	Med	26/09/24	14.015,455	14.015,455	0,000	14.015,455	-0,155	33,793	159,975	0	0,00
First Renta Mixta I - Clase C	ARS	Arg	Med	26/09/24	8.782,373	8.782,605	-0,003	8.782,373	1,019	36,178	164,949	126.776.078	1.113.394.811,86
First Renta Mixta I - Clase D	ARS	Arg	Med	26/09/24	1.000,000	1.000,000	0,000	1.000,000	0,000	0,000	0,000	0	0,00
Gainvest Balanceado II - Clase A	ARS	Arg	Med	26/09/24	1.000,000	1.000,000	0,000	1.000,000	0,000	0,000	0,000	0	0,00
Gainvest Balanceado II - Clase B	ARS	Arg	Med	26/09/24	1.355,338	1.355,343	0,000	1.355,338	-0,010	-64,181	-42,760	10,000	13.553,38
Gainvest Balanceado II - Clase C	ARS	Arg	Med	26/09/24	4.399,631	4.399,631	0,000	4.399,631	0,000	15,854	88,683	0	0,00
Gainvest Balanceado III - Clase A	ARS	Arg	Med	26/09/24	1.000,000	1.000,000	0,000	1.000,000	0,000	0,000	0,000	0	0,00
Gainvest Balanceado III - Clase B	ARS	Arg	Med	26/09/24	9.495,066	9.534,075	-0,409	9.495,066	0,452	46,439	131,497	864.052.885	8.204.238.861,38
Gainvest Balanceado III - Clase C	ARS	Arg	Med	26/09/24	1.000,000	1.000,000	0,000	1.000,000	0,000	0,000	0,000	0	0,00
Gainvest Balanceado V - Clase A	ARS	Arg	Med	26/09/24	1.000,000	1.000,000	0,000	1.000,000	0,000	0,000	0,000	0	0,00
Gainvest Balanceado V - Clase B	ARS	Arg	Med	26/09/24	2.381,638	2.381,640	0,000	2.381,638	0,001	7,036	58,135	344,585	820.677,63
Gainvest Balanceado V - Clase C	ARS	Arg	Med	26/09/24	1.000,000	1.000,000	0,000	1.000,000	0,000	0,000	0,000	0	0,00
Gainvest Balanceado VI - Clase A	ARS	Arg	Med	26/09/24	1.000,000	1.000,000	0,000	1.000,000	0,000	0,000	0,000	0	0,00
Gainvest Balanceado VI - Clase B	ARS	Arg	Med	26/09/24	329,505	329,505	0,000	329,505	0,000	-75,042	10,000	3.295,05	
Gainvest Balanceado VI - Clase C	ARS	Arg	Med	26/09/24	1.000,000	1.000,000	0,000	1.000,000	0,000	0,000	0,000	0	0,00
Gainvest Balanceado VII - Clase A	ARS	Arg	Med	26/09/24	1.000,000	1.000,000	0,000	1.000,000	0,000	0,000	0,000	0	0,00
Gainvest Balanceado VII - Clase B	ARS	Arg	Med	26/09/24	2.539,408	2.536,874	0,100	2.539,408	2,899	46,836		8.229.210.902	20.897.327.353,38
Gainvest Balanceado VII - Clase C	ARS	Arg	Med	26/09/24	1.000,000	1.000,000	0,000	1.000,000	0,000	0,000	0,000	0	0,00
Gainvest Global IX - Clase A	ARS	Arg	Med	26/09/24	1.000,000	1.000,000	0,000	1.000,000	0,000	0,000	0,000	0	0,00
Gainvest Global IX - Clase B	ARS	Arg	Med	26/09/24	35,938	35,989	-0,142	35,938	-90,275	-68,338	-69,229	20,000	718,76
Gainvest Global IX - Clase C	ARS	Arg	Med	26/09/24	1.000,000	1.000,000	0,000	1.000,000	0,000	0,000	0,000	0	0,00
Gainvest Global V - Clase A	ARS	Arg	Med	26/09/24	3.886,494	3.884,406	0,054	3.886,494	0,966	30,501	100,665	53.524,697	208.023.393,47
Gainvest Global V - Clase B	ARS	Arg	Med	26/09/24	4.610,850	4.610,850	0,054	4.610,850	0,966	30,501	100,665	16.278.034,606	75.055.570,484,75
Gainvest Global V - Clase C	ARS	Arg	Med	26/09/24	1.000,000	1.000,000	0,000	1.000,000	0,000	0,000	0,000	0	0,00
Gainvest Global VI - Clase A	ARS	Arg	Med	26/09/24	2.606,427	2.606,882	0,213	2.606,427	2,354	46,136	160,643	477.631,241	1.244.910.912,08
Gainvest Global VI - Clase B	ARS	Arg	Med	26/09/24	901,621	899,703	0,213	901,621	2,354	46,137	1.147,211	22.756.983,447	20.518.176.517,50
Gainvest Global VI - Clase C	ARS	Arg	Med	26/09/24	1.000,000	1.000,000	0,000	1.000,000	0,000	0,000	0,000	0	0,00
Gainvest Global VII - Clase A	ARS	Arg	Med	26/09/24	1.026,496	1.025,287	0,118	1.026,496	2,070	2,650	2,650	27.378,325	28.103.742,31
Gainvest Global VII - Clase B	ARS	Arg	Med	26/09/24	0,464	0,463	0,216	0,464	2,428	-99,732	-99,603	6.803.354.255,926	3.198.475.291,58
Gainvest Global VII - Clase C	ARS	Arg	Med	26/09/24	1.000,000	1.000,000	0,000	1.000,000	0,000	0,000	0,000	836.528,348	836.528,348,44
Gainvest Global VIII - Clase A	ARS	Arg	Med	26/09/24	1.000,000	1.000,000	0,000	1.000,000	0,000	0,000	0,000	0	0,00
Gainvest Global VIII - Clase B	ARS	Arg	Med	26/09/24	35,938	32,929	9,138	35,938	-90,275	-68,328	-69,229	20,000	718,76
Gainvest Global VIII - Clase C	ARS	Arg	Med	26/09/24	1.000,000	1.000,000	0,000	1.000,000	0,000	0,000	0,000	0	0,00
Galileo Multimercado IV - Clase A	ARS	Arg	Med	26/09/24	8.032,967	8.147,022	-1,400	8.032,967	0,577	58,803	162,801	768.215,028	6.171.046.283,07
Galileo Multimercado IX - Clase A	ARS	Arg	Med	26/09/24	1.000,000	1.000,000	0,000	1.000,000	0,000	0,000	0,000	10,000	10.000,00
Galileo Multimercado IX - Clase B	ARS	Arg	Med	26/09/24	1.000,000	1.000,000	0,000	1.000,000	-99,922			0	0,00
Galileo Multimercado V - Clase A	ARS	Arg	Med	26/09/24	3.756,583	3.793,827	-0,982	3.756,583	-1,308	25,737	116,319	10,000	37.565,83
Galileo Multimercado V - Clase B	ARS	Arg	Med	26/09/24	3.810,791	3.848,476	-0,979	3.810,791	-1,244	26,576	118,277	26.810.692,847	102.169.948.692,27
Galileo Multimercado VI - Clase A	ARS	Arg	Med	26/09/24	1.142,192	1.141,654	0,047	1.142,192	0,467	14,219	14,219	713.516,648	814.973.215,83
Galileo Multimercado VI - Clase B	ARS	Arg	Med	26/09/24	1.145,432	1.144,868	0,049	1.145,432	0,522	14,543	14,543	1.100.037,256	1.260.017.568,92
Galileo Multimercado VII - Clase A	ARS	Arg	Med	26/09/24	1.012,404	1.009,852	0,253	1.012,404	1,240			959,466,256	971.367.844,44
Galileo Multimercado VII - Clase B	ARS	Arg	Med	26/09/24	1.005,297	1.002,757	0,253	1.005,297	0,530			5.439.699,653	5.468.512.747,33
Galileo Multimercado VIII - Clase A	ARS	Arg	Med	26/09/24	1.000,000	1.000,000	0,000	1.000,000	0,000	0,000	0,000	10,000	10.000,00
Galileo Multimercado VIII - Clase B	ARS	Arg	Med	26/09/24	1.000,000	1.000,000	0,000	1.000,000	0,000	0,000	0,000	0	0,00
GSS I - Clase A	ARS	Arg	Med	26/09/24	248,463,041	247,273,714	0,481	248,463,041	2,457	57,863	120,737	859,236	213.488.389,81
GSS I - Clase B	ARS	Arg	Med	26/09/24	222,355,163	221,293,684	0,480	222,355,163	2,422	57,310	119,689	48.433,533	10.769,446.033,26
Integrae SC Retorno Total - Clase A	ARS	Arg	Med	23/12/20	2.705,861			2.705,861				0	0,00
Integrae SC Retorno Total - Clase B	ARS	Arg	Med	23/12/20	3.639,839			3.639,839				0	0,00
MAF Renta Balanceada 2 - Clase A	ARS	Arg	Med	26/09/24	4.504,954	4.504,954	0,000	4.504,954	0,000			0	0,00
MAF Renta Balanceada 2 - Clase B	ARS	Arg	Med	26/09/24	4.720,141	4.719,744	0,008	4.720,141	2,218	31,024	30,518	531,619	2.509,315,22
MAF Renta Balanceada 2 - Clase C	ARS	Arg	Med	20/11/20	2.462,545			2.462,545				0	0,00
MAF Renta Balanceada 2 - Clase D	ARS	Arg	Med	20/11/20	1.000,000			1.000,000				0	0,00
MAF Renta Balanceada 2 - Clase E	ARS	Arg	Med	20/11/20	1.462,342			1.462,342				0	0,00
MAF Renta Balanceada 2 - Clase F	ARS	Arg	Med	20/11/20	956,409			956,409				0	0,00
Megaiver Balanceado - Clase A	ARS	Arg	Med	26/09/24	1.000,000	1.000,000	0,000	1.000,000	0,000	0,000	0,000	0	0,00
Megaiver Balanceado - Clase B	ARS	Arg	Med	26/09/24	896,846,023	896,753,603	0,010	896,846,023	-0,298	47,263	168,732	15.724,486	14.102.442.559,69
Megaiver Balanceado - Clase C	ARS	Arg	Med	26/09/24	1.000,000	1.000,000	0,000	1.000,000	0,000	0,000	0,000	0	0,00
Megaiver Balanceado - Clase D	ARS	Arg	Med	26/09/24	12.112,995	12.112,995	0,000	12.112,995	0,000	0,000	0,000	0	0,00
Megaiver Balanceado II - Clase A	ARS	Arg	Med	26/09/24	1.000,000	1.000,000	0,000	1.000,000	0,000	0,000	0,000	0	0,00
Megaiver Balanceado II - Clase B	ARS	Arg	Med	26/09/24	1.000,000	1.000,000	0,000	1.000,000	0,000	0,000	0,000	1,000	1.000,00
Megaiver Performance - Clase A	ARS	Arg	Med	26/09/24	27.081,036	27.088,229	-0,027	27.081,036	0,211	37,887	118,000	2.163,472	58.589.076,39
Megaiver Performance - Clase B	ARS	Arg	Med	26/09/24	28.243,775	28.251,029	-0,026	28.243,775	0,234	38,216	118,700	10.951,683	309.316.867,32
Megaiver Renta Mixta - Clase A	ARS	Arg	Med	26/09/24	50.998,892	50.853,674	0,286	50.998,892	1,587	51,705	111,409	3.095,147	157.849.089,90
Megaiver Renta Mixta - Clase B	ARS	Arg	Med	26/09/24	52.077,410	51.928,665	0,286	52.077,410	1,611	52,067	112,089	123.277,439	6.419.969.704,35
Optimum Global Balanced - Clase B	ARS	Arg	Med	26/09/24	172.178,862	172.109,129	0,041	172.178,862	0,578	45,828	107,524	34.591,656	5.955.951.904,92
Pionero Renta Mixta I - Clase A	ARS	Arg	Med	26/09/24	102.597,178	102.909,747	-0,304	102.597,178	-0,493	73,193	253,127	92.206,056	9.460.081.122,62
Pionero Renta Mixta I - Clase B	ARS	Arg	Med	26/09/24	83.760,095	84.013,458	-0,302	83.760,095	-0,435	74,197	255,881	141.134,776	11.821.462.527,69
Pionero Renta Mixta I - Clase C Ley N° 27.743	ARS	Arg	Med	26/09/24	990,075	993,043	-0,299	990,075	-0,993	-0,993	-0,993	117.016,543	115.855.172,53
Pionero Renta Mixta I RP D.596 - Clase A	ARS	Arg	Med	28/02/20	1.885,797			1.885,797				0	0,00
Pionero Renta Mixta I RP D.596 - Clase B	ARS	Arg	Med	28/02/20	1.458,375			1.458,375				0	0,00
Premier Estrategico - Clase A													

## CAMARA ARGENTINA DE FONDOS COMUNES DE INVERSION (Valor de las Cuotapartes)

VALORES SUJETOS A REVISIÓN

FONDO DE INVERSIÓN	Clasificación			Fecha	Valor (mil cuotas partes)				Variación cuota parte %			Cant. cuotas partes	Patrimonio
	Mon	Reg	Hor		Actual	Anterior	Variac. %	Reexp. Pesos	31/07/24	29/12/23	31/07/23	Actual	Actual
ST Estratégico - Clase A	ARS	Arg	Med	26/09/24	1.000,000	1.000,000	0,000	1.000,000	0,000	0,000	0,000	0	0,00
ST Estratégico - Clase B	ARS	Arg	Med	26/09/24	210.767,600	210.832,500	-0,031	210.767,600	0,603	47,750	121,286	74.530.252	15.708.562.139,55
ST Estratégico - Clase C	ARS	Arg	Med	26/09/24	1.000,000	1.000,000	0,000	1.000,000	0,000	0,000	0,000	0	0,00
ST Gestion I - Clase A	ARS	Arg	Med	26/09/24	1.000,000	1.000,000	0,000	1.000,000	0,000	0,000	0,000	0	0,00
ST Gestion I - Clase B	ARS	Arg	Med	26/09/24	1.522,678	1.527,076	-0,288	1.522,678	-0,089	52,268	52,268	8.033.767.826	12.232.841.366,63
ST Gestion I - Clase C	ARS	Arg	Med	26/09/24	998,504	998,504	0,000	998,504	0,000	0,000	0,000	0	0,00
ST Gestion I - Clase D	ARS	Arg	Med	26/09/24	47.042,945	47.042,945	0,000	47.042,945	0,000	36,166	58,824	0	0,00
ST Gestion IV - Clase A	ARS	Arg	Med	26/09/24	825,616	825,616	0,000	825,616	0,000	0,000	0,000	0	0,00
ST Gestion IV - Clase B	ARS	Arg	Med	26/09/24	73.206,909	73.056,230	0,206	73.206,909	2,425	3.926,134	3.926,134	230.354.612	16.863.549.084,54
ST Gestion IV - Clase C	ARS	Arg	Med	26/09/24	4.178,299	4.178,299	0,000	4.178,299	0,000	57,512	203,511	0	0,00
ST Gestion IV - Clase D	ARS	Arg	Med	26/09/24	1.000,000	1.000,000	0,000	1.000,000	0,000	0,000	0,000	0	0,00
ST Gestion V - Clase B	ARS	Arg	Med	26/09/24	1.000,000	1.000,000	0,000	1.000,000	0,000	0,000	0,000	0	0,00
ST Gestion V - Clase C	ARS	Arg	Med	26/09/24	6.126,255	6.120,545	0,093	6.126,255	1,816	57,691	176,356	448.177	2.745.646,72
ST One Ahorro - Clase A	ARS	Arg	Med	26/09/24	1.000,000	1.000,000	0,000	1.000,000	0,000	0,000	0,000	0	0,00
ST One Ahorro - Clase B	ARS	Arg	Med	26/09/24	84.175,228	84.136,702	0,046	84.175,228	-0,277	54,974	169,912	217.551.431	18.312.441.350,47
ST One Ahorro - Clase C	ARS	Arg	Med	26/09/24	1.000,000	1.000,000	0,000	1.000,000	0,000	0,000	0,000	0	0,00
ST One Ahorro - Clase D	ARS	Arg	Med	26/09/24	1.000,000	1.000,000	0,000	1.000,000	0,000	0,000	0,000	0	0,00
ST Renta Mixta - Clase A	ARS	Arg	Med	26/09/24	126.785,996	126.910,912	-0,098	126.785,996	-0,197	77,451	215,561	1.902.948	241.267.208,94
ST Renta Mixta - Clase B	ARS	Arg	Med	26/09/24	211.295,257	211.502,565	-0,098	211.295,257	-0,186	77,653	216,083	48.055.012	10.153.796.051,50
ST Renta Mixta - Clase C	ARS	Arg	Med	26/09/24	9.398,293	9.407,063	-0,093	9.398,293	-0,057	8,521	8,521	1.155,608	10.860.743,60
ST Renta Mixta - Clase D	ARS	Arg	Med	26/09/24	54.691,123	54.744,107	-0,097	54.691,123	-0,153	78,245	217,465	35.574.803	1.945.625.965,89
Toronto Trust Argentina 2021 - Clase A	ARS	Arg	Med	26/09/24	12.171,161	12.272,458	-0,825	12.171,161	2,210	63,443	186,079	193.099.797	2.350.248.700,17
Toronto Trust Argentina 2021 - Clase B	ARS	Arg	Med	26/09/24	12.362,147	12.464,948	-0,825	12.362,147	2,229	63,748	186,797	81.875.546	1.012.157.533,79
Toronto Trust Argentina 2021 - Clase C	ARS	Arg	Med	26/09/24	12.441,699	12.544,990	-0,823	12.441,699	2,266	64,359	188,239	7.653.944	95.228.070,22
Toronto Trust Argentina 2021 - Clase D	ARS	Arg	Med	26/09/24	12.434,257	12.537,486	-0,823	12.434,257	2,266	64,359	188,238	253.709.024	3.154.683.237,41
Toronto Trust Gestión - Clase B	ARS	Arg	Med	26/09/24	4.072,013	4.090,958	-0,463	4.072,013	1,063	47,697	131,404	3.108.224.858	12.656.733.433,09
Alpha Renta Balanceada Global - Clase A	ARS	Glo	Flex	26/09/24	252.675,652	254.652,426	-0,776	252.675,652	-0,238	70,098	180,212	90.920.498	22.973.396.187,45
Alpha Renta Balanceada Global - Clase B	ARS	Glo	Flex	26/09/24	184.485,818	185.936,476	-0,780	184.485,818	-0,344	68,279	176,185	1.076,010	198.508.565,19
Alpha Renta Balanceada Global - Clase C	ARS	Glo	Flex	26/09/24	2,685	2,693	-0,297	3.258,746	5,750	-17,940	-40,214	0	0,00
Alpha Renta Balanceada Global - Clase D	ARS	Glo	Flex	26/09/24	3,296	3,306	-0,302	4.000,000	5,743	-17,928	-40,203	0	0,00
Alpha Renta Balanceada Global - Clase E	ARS	Glo	Flex	26/09/24	2,685	2,693	-0,297	3.258,667	5,750	-17,940	-40,214	0	0,00
Alpha Renta Balanceada Global - Clase I	ARS	Glo	Flex	26/09/24	295.348,100	295.257,896	0,031	295.348,100	1,011	47,780	153,391	223.367.591	65.971.193.476,38
Delta Gestion II - Clase B	ARS	Glo	Flex	26/09/24	275.868,590	276.022,912	-0,056	275.868,590	-0,467	3,613	154,204	4,749	1.310.039,74
EB Retorno Total - Clase A	ARS	Glo	Flex	26/09/24	51.979,751	51.903,515	0,147	51.979,751	4,207	16,761	304,250	171.923.770	8.936.554.808,10
EB Retorno Total - Clase B	ARS	Glo	Flex	26/09/24	26.700,144	26.660,987	0,147	26.700,144	4,003	25,329	98,049	469	12.532,93
EB Retorno Total - Clase C	ARS	Glo	Flex	26/09/24	1.257,252	1.257,252	0,000	1.257,252	0,000	0,000	0,000	0	0,00
EB Retorno Total - Clase Ley N° 27.743	ARS	Glo	Flex	26/09/24	1.000,000	1.000,000	0,000	1.000,000	0,000	0,000	0,000	0	0,00
Max Estratégico I - Clase A	ARS	Glo	Flex	26/09/24	1.000,000	1.000,000	0,000	1.000,000	0,000	0,000	0,000	0	0,00
Max Estratégico I - Clase B	ARS	Glo	Flex	26/09/24	1.000,000	1.000,000	0,000	1.000,000	0,000	0,000	0,000	0	0,00
Max Estratégico I - Clase C	ARS	Glo	Flex	26/09/24	1.000,000	1.000,000	0,000	1.000,000	0,000	0,000	0,000	0	0,00
Max Estratégico I - Clase D	ARS	Glo	Flex	26/09/24	4.192,043	4.207,133	-0,359	4.192,043	0,633	52,363	186,420	3.515.094.105	14.735.426.928,99
SBS Multiactivos - Clase A	ARS	Glo	Flex	26/09/24	1.000,000	1.000,000	0,000	1.000,000	0,000	0,000	0,000	0	0,00
SBS Multiactivos - Clase B	ARS	Glo	Flex	26/09/24	47.104,887	47.163,628	-0,125	47.104,887	1,527	50,328	146,800	162.007.650	7.631.352.003,24
SBS Patrimonio II - Clase FPN	ARS	Glo	Flex	26/09/24	1.000,000	1.000,000	0,000	1.000,000	0,000	0,000	0,000	0	0,00
SBS Patrimonio II - Clase JPN	ARS	Glo	Flex	26/09/24	7.794,323	7.798,491	-0,053	7.794,323	1,542	42,485	121,112	308.575.084	2.405.133.920,27
Superfondo Combinado - Clase A	ARS	Glo	Flex	26/09/24	27.257,621	27.312,928	-0,202	27.257,621	-0,331	46,465	169,307	817.476.269	22.282.458.667,90
Superfondo Combinado - Clase B	ARS	Glo	Flex	26/09/24	34.056,619	34.122,924	-0,194	34.056,619	-0,110	49,365	177,594	0	0,00
Superfondo Combinado - Clase C	ARS	Glo	Flex	26/09/24	32.721,267	32.786,115	-0,198	32.721,267	-0,204	48,753	173,991	14.337.833	469.152.055,01
Superfondo Combinado - Clase D	ARS	Glo	Flex	26/09/24	34.199,872	34.266,456	-0,194	34.199,872	-0,110	49,767	177,515	0	0,00
Superfondo Multirenta - Clase A	ARS	Glo	Flex	26/09/24	1.000,000	1.000,000	0,000	1.000,000	0,000	0,000	0,000	0	0,00
Superfondo Multirenta - Clase B	ARS	Glo	Flex	26/09/24	1.000,000	1.000,000	0,000	1.000,000	0,000	0,000	0,000	100	100,00
Superfondo Multirenta - Clase C	ARS	Glo	Flex	26/09/24	1.000,000	1.000,000	0,000	1.000,000	0,000	0,000	0,000	0	0,00
Superfondo Multirenta - Clase D	ARS	Glo	Flex	26/09/24	1.000,000	1.000,000	0,000	1.000,000	0,000	0,000	0,000	0	0,00
Superfondo Multirenta - Clase E	ARS	Glo	Flex	26/09/24	1.000,000	1.000,000	0,000	1.000,000	0,000	0,000	0,000	0	0,00
Superfondo Multirenta - Clase F	ARS	Glo	Flex	26/09/24	1.000,000	1.000,000	0,000	1.000,000	0,000	0,000	0,000	0	0,00
Superfondo Renta Balance - Clase A	ARS	Glo	Flex	26/09/24	2.005,745	2.005,745	0,000	2.005,745	0,000	-9,336	50,004	0	0,00
Superfondo Renta Balance - Clase B	ARS	Glo	Flex	26/09/24	1.995,800	1.995,800	0,000	1.995,800	0,000	-9,479	49,478	100	199,58
Superfondo Renta Balance - Clase C	ARS	Glo	Flex	26/09/24	2.005,745	2.005,745	0,000	2.005,745	0,000	-9,336	50,004	0	0,00
Superfondo Renta Balance - Clase D	ARS	Glo	Flex	26/09/24	2.005,745	2.005,745	0,000	2.005,745	0,000	-9,336	50,004	0	0,00
Superfondo Renta Balance - Clase E	ARS	Glo	Flex	26/09/24	2.005,745	2.005,745	0,000	2.005,745	0,000	-9,336	50,004	0	0,00
Superfondo Renta Balance - Clase F	ARS	Glo	Flex	26/09/24	2.005,745	2.005,745	0,000	2.005,745	0,000	-9,336	50,004	0	0,00
Superfondo Renta Mixta - Clase A	ARS	Glo	Flex	26/09/24	2.868,527	2.866,666	0,065	2.868,527	1,469	44,973	129,909	0	0,00
Superfondo Renta Mixta - Clase B	ARS	Glo	Flex	26/09/24	2.848,374	2.848,374	0,063	2.848,374	1,424	44,328	128,534	52.556.031.600	149.699.237.843,70
Superfondo Renta Mixta - Clase C	ARS	Glo	Flex	26/09/24	2.868,527	2.866,666	0,065	2.868,527	1,469	44,973	129,909	0	0,00
Superfondo Renta Mixta - Clase D	ARS	Glo	Flex	26/09/24	2.868,527	2.866,666	0,065	2.868,527	1,469	44,973	129,909	0	0,00
Supergestion Balanceado - Clase A	ARS	Glo	Flex	26/09/24	178.347,620	178.215,650	0,074	178.347,620	-1,128	40,444	124,292	0	0,00
Supergestion Balanceado - Clase B	ARS	Glo	Flex	26/09/24	206.085,189	205.932,695	0,074	206.085,189	-1,128	40,584	125,692	0	0,00
Supergestion Balanceado - Clase C	ARS	Glo	Flex	26/09/24	192.103,189	191.966,024	0,071	192.103,189	-1,197	39,595	123,557	219.339.030	42.135.727.136,42
Supergestion Balanceado - Clase D	ARS	Glo	Flex	26/09/24	175.221,466	175.091,810	0,074	175.221,466	-1,128	40,584	125,692	0	0,00
Tavelli Global	ARS	Glo	Flex	26/09/24	284.241,430	284.107,033	0,047	284.241,430	-1,389	46,182	136,493	251.324.176	71.436.743.092,42
Consultatio Renta Mixta - Clase A	ARS	Glo	Lar	26/09/24	167.464,501	167.398,626	0,039	167.464,501	0,812	47,119	207,114	0	0,00
Consultatio Renta Mixta - Clase B	ARS	Glo	Lar	26/09/24	167.119,142	167.053,403	0,039	167.119,142	0,812	47,119	207,114	0	0,00
Consultatio Renta Mixta - Clase C	ARS	Glo	Lar	26/09/24	159.251,724	159.191,058	0,038	159.251,724	0,778	46,623	205,719	781.551.852	124.463.479.952,49
FBA Retorno Total I - Clase A	ARS	Glo	Lar	26/09/24	13.347,266	13.342,779	0,034	13.347,266	0,987	17,425	34,280	706,259	9.426.621,24
FBA Retorno Total I - Clase B	ARS	Glo	Lar	26/09/24	13.577,847	13.573,190	0,034	13.577,847	1,006	17,643	34,616	73,224	994.228,16
GSS Energia - Clase A	ARS	Glo	Lar	26/09/24	63.782,516	64.506,							

## CAMARA ARGENTINA DE FONDOS COMUNES DE INVERSION (Valor de las Cuotapartes)

VALORES SUJETOS A REVISIÓN

FONDO DE INVERSIÓN	Clasificación			Fecha	Valor (mil cuotas partes)				Variación cuota parte %			Cant. cuotas partes		Patrimonio	
	Mon	Reg	Hor		Actual	Anterior	Variac. %	Reexp. Pesos	31/07/24	29/12/23	31/07/23	Actual	Actual		
Supergestion - Clase J	ARS	Glo	Lar	26/09/24	24.389,587	24.434,833	-0,185	24.389,587	-0,957	54,286	179,063	0	0,00		
Fima Mix I - Clase A	ARS	Glo	Med	26/09/24	37.854,538	37.843,222	0,030	37.854,538	1,073	37,951	138,565	352.950.680	13.360.785.071,52		
Fima Mix I - Clase B	ARS	Glo	Med	26/09/24	39.209,895	39.197,902	0,031	39.209,895	1,092	38,211	139,171	123.117.415	4.827.420.961,99		
Fima Mix I - Clase C	ARS	Glo	Med	26/09/24	42.259,101	42.245,179	0,033	42.259,101	1,156	39,100	141,245	162.548.589	6.869.157.180,05		
Fima Mix II - Clase A	ARS	Glo	Med	26/09/24	6.897,735	6.848,022	0,726	6.897,735	1,161	36,384	154,972	668.058.178	4.608.088.413,56		
Fima Mix II - Clase B	ARS	Glo	Med	26/09/24	6.938,527	6.888,472	0,727	6.938,527	1,180	36,641	155,620	189.868.665	1.317.408.849,99		
Fima Mix II - Clase C	ARS	Glo	Med	26/09/24	7.079,052	7.027,818	0,729	7.079,052	1,245	37,520	157,837	32.897.030	232.879.798,38		
First Renta Mixta II - Clase A	ARS	Glo	Med	26/09/24	20.232,343	20.566,390	-1,624	20.232,343	83,934	216,206	51,037.122	1.032.600.549,75			
First Renta Mixta II - Clase B	ARS	Glo	Med	26/09/24	1.000,000	1.000,000	0,000	1.000,000	0,000	0,000	0	0	0,00		
First Renta Mixta II - Clase C	ARS	Glo	Med	26/09/24	1.000,564	1.000,564	0,000	1.000,564	0,000	0,000	0	0	0,00		
First Renta Mixta II - Clase D	ARS	Glo	Med	26/09/24	1.000,000	1.000,000	0,000	1.000,000	0,000	0,000	0	0	0,00		
First Renta Mixta III - Clase A	ARS	Glo	Med	26/09/24	1.000,000	1.000,000	0,000	1.000,000	0,000	0,000	0	0	0,00		
First Renta Mixta III - Clase B	ARS	Glo	Med	26/09/24	1.000,000	1.000,000	0,000	1.000,000	0,000	0,000	0	0	0,00		
First Renta Mixta III - Clase C	ARS	Glo	Med	26/09/24	10.534,591	10.541,224	-0,063	10.534,591	1,211	34,984	135,549	4.133.157.346	43.541.121.307,26		
First Renta Mixta III - Clase D	ARS	Glo	Med	26/09/24	1.000,000	1.000,000	0,000	1.000,000	0,000	0,000	0	0	0,00		
First Renta Mixta IV - Clase A	ARS	Glo	Med	26/09/24	2.077,403	2.077,403	0,000	2.077,403	0,000	-17,720	46,314	0	0,00		
First Renta Mixta IV - Clase B	ARS	Glo	Med	26/09/24	1.000,000	1.000,000	0,000	1.000,000	0,000	0,000	0	0	0,00		
First Renta Mixta IV - Clase C	ARS	Glo	Med	26/09/24	2.804,743	2.804,913	-0,006	2.804,743	2,530	-14,085	52,695	468.000	1.312.619,54		
First Renta Mixta IV - Clase D	ARS	Glo	Med	26/09/24	1.054,776	1.054,821	-0,004	1.054,776	2,579	5,478	5,478	4.486.636.716	4.732.395.458,25		
First Renta Mixta V - Clase A	ARS	Glo	Med	26/09/24	1.000,000	1.000,000	0,000	1.000,000	0,000	0,000	0	0	0,00		
First Renta Mixta V - Clase B	ARS	Glo	Med	26/09/24	10.176,040	10.165,327	0,105	10.176,040	1,190	43,897	155,814	419.402.811	4.267.859.905,65		
First Renta Mixta V - Clase C	ARS	Glo	Med	26/09/24	10.062,050	10.051,520	0,105	10.062,050	1,173	43,635	155,187	1.000	10.062,05		
First Renta Mixta V - Clase D	ARS	Glo	Med	26/09/24	1.000,000	1.000,000	0,000	1.000,000	0,000	0,000	0	0	0,00		
First Renta Mixta VI - Clase A	ARS	Glo	Med	26/09/24	8.185,549	8.191,328	-0,071	8.185,549	1,133	23,459	142,537	25.008.793	204.710.707,75		
First Renta Mixta VI - Clase B	ARS	Glo	Med	26/09/24	1.000,000	1.000,000	0,000	1.000,000	0,000	0,000	0	0	0,00		
First Renta Mixta VI - Clase C	ARS	Glo	Med	26/09/24	4.987,718	4.991,239	-0,071	4.987,718	1,133	8,363	87,889	10.489.230	52.317.318,36		
First Renta Mixta VI - Clase D	ARS	Glo	Med	26/09/24	8.510,863	8.516,661	-0,068	8.510,863	1,198	24,283	144,734	119.100.614	1.013.648.969,75		
First Renta Mixta VII - Clase A	ARS	Glo	Med	26/09/24	8.350,424	8.367,296	-0,202	8.350,424	46,557	240,844	108,427	905.409,56	905.409,56		
First Renta Mixta VII - Clase B	ARS	Glo	Med	26/09/24	12.640,820	12.665,927	-0,198	12.640,820	47,917	245,141	30,508.846	385.656.838,41	0,00		
First Renta Mixta VII - Clase C	ARS	Glo	Med	26/09/24	1.000,000	1.000,000	0,000	1.000,000	0,000	0,000	0	0	0,00		
First Renta Mixta VII - Clase D	ARS	Glo	Med	26/09/24	12.632,966	12.658,057	-0,198	12.632,966	47,917	245,142	60,144	759.800,61	0,00		
First Renta Mixta VIII - Clase A	ARS	Glo	Med	26/09/24	1.000,000	1.000,000	0,000	1.000,000	0,000	0,000	0	0	0,00		
First Renta Mixta VIII - Clase B	ARS	Glo	Med	26/09/24	1.000,000	1.000,000	0,000	1.000,000	0,000	0,000	0	0	0,00		
First Renta Mixta VIII - Clase C	ARS	Glo	Med	26/09/24	2.478,647	2.475,598	0,123	2.478,647	2,731	-5,530	51,023	167,226	414,493,42		
First Renta Mixta VIII - Clase D	ARS	Glo	Med	26/09/24	3.284,034	3.279,743	0,131	3.284,034	1,916	24,094	99,046	3.738.527.450	12.277.450.508,33		
Pionero Argentina Bicentenario - Clase A	ARS	Glo	Med	26/09/24	1.000,000	1.000,000	0,000	1.000,000	0,000	0,000	0	0	0,00		
Pionero Argentina Bicentenario - Clase B	ARS	Glo	Med	26/09/24	36.089,689	36.038,691	0,142	36.089,689	0,516	48,370	165,949	411.654.410	14.856.479.756,98		
Pionero Argentina Bicentenario - Clase C	ARS	Glo	Med	26/09/24	1.000,000	1.000,000	0,000	1.000,000	0,000	0,000	0	0	0,00		
Argenfundos Renta Mixta Plus - Clase E	ARS	Latam	Med	26/09/24	1.213.520,512	1.209.872,755	0,301	1.213.520,512	-5,447	21,832	67,232	0	0,00		
Argenfundos Renta Mixta Plus - Clase F	ARS	Latam	Med	26/09/24	1.147.583,875	1.144.134,319	0,301	1.147.583,875	-5,447	21,832	67,232	0	0,00		
Renta Mixta Dolar Estadounidense	USD	Arg	Cor	26/09/24	1.000,000	1.000,000	0,000	966.999,966	0,000	0,000	0	0	0,00		
Axis Estrategia Dólar 2 - Clase A	USD	Arg	Cor	26/09/24	955,889	955,864	0,003	924.344,630	0,070	0,000	17,007	16.256,72	16.256,72		
Axis Estrategia Dólar 2 - Clase B	USD	Arg	Cor	26/09/24	1.000,000	1.000,000	0,000	966.999,966	0,000	0,000	0	0	0,00		
Axis Estrategia Dólar 2 - Clase C	USD	Arg	Cor	26/09/24	962,099	962,074	0,003	930.349,700	0,069	0,000	76,440	73.543,05	73.543,05		
Axis Estrategia Dólar 2 - Clase F	USD	Arg	Cor	16/08/23	1.000,000	1.000,000	0,000	677.513,300	0,000	0,000	0	0	0,00		
Probolsa Dolares	USD	Arg	Cor	15/06/23	1.074,246	524.455,813	0,000	524.455,813	0,000	0,000	78,451	84.275,69	84.275,69		
ST Retorno Total Dolares - Clase A	USD	Arg	Cor	26/09/24	1.089,089	1.087,963	0,103	1.053.149,128	0,495	3,697	6,262	768.730	837.215,03		
ST Retorno Total Dolares - Clase B	USD	Arg	Cor	26/09/24	1.106,814	1.105,664	0,104	1.070.289,204	0,509	3,851	6,475	7.717,096	8.541.389,24		
ST Retorno Total Dolares - Clase C	USD	Arg	Cor	26/09/24	1.169,241	1.168,004	0,106	1.130.656,116	0,562	4,393	7,224	624.300	729.956,81		
ST Retorno Total Dolares - Clase D	USD	Arg	Cor	26/09/24	1.104,485	1.103,338	0,104	1.068.037,061	0,510	3,851	6,475	4.933,725	5.449.228,06		
Delta Multimercado I - Clase G	USD	Arg	Flex	26/09/24	458,505	459,890	-0,301	562.090,522	6,612	29,849	59,409	14	6,56		
Delta Multimercado I - Clase G	USD	Arg	Flex	26/09/24	461,036	461,410	-0,081	565.192,952	5,867	18,556	45,733	0	0,00		
Gainvest Balanceado - Clase D	USD	Arg	Flex	26/09/24	1,034	1,033	0,097	1.000,000	-1,711	-16,411	-63,808	0	0,00		
Gainvest Balanceado - Clase E	USD	Arg	Flex	26/09/24	3,178	3,173	0,158	3.072,809	-1,640	-16,390	-63,800	0	0,00		
Gainvest Balanceado - Clase F	USD	Arg	Flex	26/09/24	3,188	3,183	0,157	3.082,581	-1,635	-16,391	-63,800	0	0,00		
MAF Mix I - Clase Art. 11 Decreto 99/2019 y mod	USD	Arg	Flex	27/08/24	1.634,386	1.634,386	0,000	2.111.329,744	0,000	0,000	0	0	0,00		
MAF Mix I - Clase D	USD	Arg	Flex	27/08/24	1.000,000	1.000,000	0,000	1.291.818,300	0,000	0,000	0	0	0,00		
MAF Mix II - Clase RAP Ley N° 27.743	USD	Arg	Flex	26/09/24	992,364	993,406	-0,105	1.200.760,412	0,000	0,000	1.809,133	1.795.319,14	1.795.319,14		
MAF Mix II - Clase D	USD	Arg	Flex	26/09/24	1.637,862	1.639,581	-0,105	1.981.812,974	1,397	12,326	8,854	13.563,622	22.215.339,44		
MAF Mix II - Clase E	USD	Arg	Flex	26/09/24	1.381,788	1.381,875	-0,006	1.693.961,241	1,204	10,328	14,183	662,341	915.214,97		
MEGAQM Gestión Balanceada Dólares - Clase A	USD	Arg	Flex	26/09/24	1.000,000	1.000,000	0,000	966.999,966	0,000	0,000	0	0	0,00		
MEGAQM Gestión Balanceada Dólares - Clase B	USD	Arg	Flex	26/09/24	1.160,888	1.162,249	-0,117	1.122.578,656	7,967	0,000	0,000	2.606,169	3.025.470,59		
SBS Renta Mixta III - Clase A	USD	Arg	Flex	26/09/24	1.000,000	1.000,000	0,000	966.999,966	0,000	0,000	0	0	0,00		
SBS Renta Mixta III - Clase B	USD	Arg	Flex	26/09/24	967,359	967,476	-0,012	935.436,120	0,181	3,783	4,629	11.762,546	11.378.598,97		
SBS Renta Patrimonio - Clase A	USD	Arg	Flex	26/09/24	1.000,000	1.000,000	0,000	966.999,966	0,000	0,000	0	0	0,00		
SBS Renta Patrimonio - Clase B	USD	Arg	Flex	26/09/24	1.243,953	1.244,220	-0,021	1.202.902,508	0,366	3,968	3,571	10.291,761	12.802.470,77		
Schroder Renta Global Dos - Clase B Dólares	USD	Arg	Flex	26/09/24	24,234	24,240	-0,025	29.324,553	6,725	19,338	17,398	4.462,501	108.143,21		
Schroder Retorno Absoluto Dólares - Clase B	USD	Arg	Flex	26/09/24	35,544	35,560	-0,045	43.632,000	5,688	-23,768	-36,932	0	0,00		
Schroder Retorno Total - Clase A	USD	Arg	Flex	26/09/24	1.494,025	1.496,045	-0,135	1.444.722,264	1,708	11,230	11,248	3.171,138	4.737.760,61		
Schroder Retorno Total - Clase B	USD	Arg	Flex	26/09/24	1.525,274	1.527,288	-0,132	1.474.940,048	1,795	12,186	12,538	10.276,190	15.674.007,34		
Schroder Retorno Total - Clase C	USD	Arg	Flex	26/09/24	1.000,000	1.000,000	0,000	967.000,059	0,000	0,000	0	0	0,00		
Schroder Retorno Total - Clase D Ley N° 27.743	USD	Arg	Flex	26/09/24	998,527	999,877	-0,135	965.575,668	0,000	0,000	379,404	378.844,91	378.844,91		
Compass Renta Mixta - Clase D	USD	Arg	Lar	26/09/24	52,983	53,125	-0,267	64.953,367	7,155	36,688	83,060	0	0,00		
Compass Renta Mixta - Clase E	USD	Arg	Lar	26/09/24	51,347	51,485	-0,268	62.946,893	7,107	36,080	81,965	14.596,763	749.495,06		
Compass Renta Mixta - Clase F	USD	Arg	Lar	26/09/24	53,896	54,041	-0,268	66.072,727	7,153	36,688	83,058	0	0,00		
Compass Renta Plus - Clase D	USD	Arg	Lar	26/09/24	23,903	23,955	-0,217	29.302,887	4,403	11,115					

## CAMARA ARGENTINA DE FONDOS COMUNES DE INVERSION (Valor de las Cuotapartes)

VALORES SUJETOS A REVISIÓN

FONDO DE INVERSIÓN	Clasificación			Fecha	Valor (mil cuotas partes)				Variación cuota parte %			Cant. cuotas partes	Patrimonio
	Mon	Reg	Hor		Actual	Anterior	Variac. %	Reexp. Pesos	31/07/24	29/12/23	31/07/23		
Axis Estrategia Dólar 1 - Clase Y Ley N° 27.743	USD	Arg	Med	26/09/24	1.000,000	1.000,000	0,000	966.999,966				0	0,00
Fima Mix Dólares - Clase A	USD	Arg	Med	26/09/24	1.088,086	1.090,482	-0,220	1.320.414,679	5,449			23.197,827	25.241.227,39
Fima Mix Dólares - Clase B	USD	Arg	Med	26/09/24	1.088,840	1.091,233	-0,219	1.321.329,674	5,461			3.180,446	3.462.995,96
Fima Mix Dólares - Clase C	USD	Arg	Med	26/09/24	1.089,592	1.091,982	-0,219	1.322.242,241	5,473			342,075	372.721,55
Fima Mix Dólares - Clase L Ley N° 27.743	USD	Arg	Med	26/09/24	988,500	990,677	-0,220	1.199.565,026				56,864	56.210,07
IAM Renta Global - Clase A	USD	Arg	Med	26/09/24	1.000,000	1.000,000	0,000	968.749,967	0,000	0,000	0,000	0	0,00
IAM Renta Global - Clase B	USD	Arg	Med	26/09/24	955,927	955,954	-0,003	926.054,249	-0,075	-0,751	-3,057	24,773	23.681,37
IAM Renta Global - Clase C	USD	Arg	Med	26/09/24	1.000,000	1.000,000	0,000	968.749,967	0,000	0,000	0,000	0	0,00
IAM Renta Global - Clase D	USD	Arg	Med	26/09/24	1.000,000	1.000,000	0,000	968.749,967	0,000	0,000	0,000	0	0,00
IAM Renta Global - Clase Ley N° 27.743	USD	Arg	Med	26/09/24	1.000,000	1.000,000	0,000	968.749,967	0,000	0,000	0,000	0	0,00
Integrae SC Retorno Total - Clase C	USD	Arg	Med	23/12/20	37.660,000			5.302.369,828				0	0,00
Integrae SC Retorno Total - Clase D	USD	Arg	Med	23/12/20	37.660,000			5.302.369,828				0	0,00
MAF Renta Balanceada 2 - Clase G	USD	Arg	Med	20/11/20	6,966			1.027,833				0	0,00
MAF Renta Balanceada 2 - Clase H	USD	Arg	Med	20/11/20	6,669			984,011				0	0,00
ST Gestion II - Clase A	USD	Arg	Med	26/09/24	1.000,000	1.000,000	0,000	967.000,059	0,000	0,000	0,000	0	0,00
ST Gestion II - Clase B	USD	Arg	Med	26/09/24	988,687	987,887	0,081	956.060,388	1,414	7,328	11,000	6.618,288	6.543.415,82
ST Gestion II - Clase C	USD	Arg	Med	26/09/24	1.000,000	1.000,000	0,000	967.000,059	0,000	0,000	0,000	0	0,00
ST Gestion II - Clase D	USD	Arg	Med	26/09/24	1.000,000	1.000,000	0,000	967.000,059	0,000	0,000	0,000	0	0,00
Toronto Trust Renta Dólar - Clase A	USD	Arg	Med	26/09/24	1.022,403	1.021,822	0,057	998.663,666	1,027			1.916,419	1.959.352,15
Toronto Trust Renta Dólar - Clase B	USD	Arg	Med	26/09/24	1.024,305	1.023,720	0,057	990.502,900	1,034			1.290,760	1.322.131,86
Toronto Trust Renta Dólar - Clase C	USD	Arg	Med	26/09/24	1.024,531	1.023,945	0,057	990.721,442	1,038			254,935	261.188,78
Gainvest Global IV - Clase A	USD	Glo	Flex	26/09/24	1.000,000	1.000,000	0,000	966.999,966	0,000	0,000	0,000	0	0,00
Gainvest Global IV - Clase B	USD	Glo	Flex	26/09/24	59,769	59,761	0,013	57.796,621	1,840	3,641	13,154	1.130.549,096	67.571.793,73
EB Retorno Total - Clase D	USD	Glo	Flex	26/09/24	12,104	12,114	-0,083	14.646,298	6,027	-19,425	-5,489	0	0,00
EB Retorno Total - Clase E	USD	Glo	Flex	26/09/24	9,373	9,381	-0,085	11.341,419	6,029	-19,421	-5,314	0	0,00
EB Retorno Total - Clase F	USD	Glo	Flex	26/09/24	1.000,000	1.000,000	0,000	1.000,000	0,000	0,000	0,000	0	0,00
Max Estrategico III - Clase A	USD	Glo	Flex	26/09/24	1.000,000	1.000,000	0,000	968.500,021	0,000	0,000	0,000	0	0,00
Max Estrategico III - Clase B	USD	Glo	Flex	26/09/24	1.000,000	1.000,000	0,000	968.500,021	0,000	0,000	0,000	0	0,00
Max Estrategico III - Clase C	USD	Glo	Flex	26/09/24	1.000,000	1.000,000	0,000	968.500,021	0,000	0,000	0,000	0	0,00
Max Estrategico III - Clase D	USD	Glo	Flex	26/09/24	1.000,000	1.000,000	0,000	968.500,021	0,000	0,000	0,000	1.000	1.000,00
Max Estrategico III - Clase E Ley N° 27.743	USD	Glo	Flex	26/09/24	1.000,000	1.000,000	0,000	968.500,021	0,000	0,000	0,000	0	0,00
Max Estrategico IV - Clase A	USD	Glo	Flex	26/09/24	1.000,000	1.000,000	0,000	968.500,021	0,000	0,000	0,000	0	0,00
Max Estrategico IV - Clase B	USD	Glo	Flex	26/09/24	1.000,000	1.000,000	0,000	968.500,021	0,000	0,000	0,000	0	0,00
Max Estrategico IV - Clase C	USD	Glo	Flex	26/09/24	1.000,000	1.000,000	0,000	968.500,021	0,000	0,000	0,000	0	0,00
Max Estrategico IV - Clase D	USD	Glo	Flex	26/09/24	1.000,000	1.000,000	0,000	968.500,021	0,000	0,000	0,000	1.000	1.000,00
Max Estrategico IV - Clase E Ley N° 27.743	USD	Glo	Flex	26/09/24	1.000,000	1.000,000	0,000	968.500,021	0,000	0,000	0,000	0	0,00
EB Multiestrategia - Clase D	USD	Glo	Lar	26/09/24	1.000,000	1.000,000	0,000	1.000,000	0,000	0,000	0,000	0	0,00
EB Multiestrategia - Clase E	USD	Glo	Lar	26/09/24	0,828	0,830	-0,241	1.016,547	5,612	-20,308	-37,415	0	0,00
EB Multiestrategia - Clase F	USD	Glo	Lar	26/09/24	1.000,000	1.000,000	0,000	1.000,000	0,000	0,000	0,000	0	0,00
Supergestion - Clase K	USD	Glo	Lar	26/09/24	18.982,673	19.017,888	-0,185	18.982,673	-0,957	54,286	179,063	0	0,00
Galileo Multi Strategy - Clase A	USD	Latam	Flex	26/09/24	1.228,367	1.226,340	0,165	1.189.980,490	2,928	12,518	11,403	12.391,752	15.221.618,43
Galileo Multi Strategy - Clase B	USD	Latam	Flex	26/09/24	1.118,565	1.116,696	0,167	1.083.609,807	2,979	13,069	12,160	500,695	560.060,12
Galileo Multi Strategy II - Clase A	USD	Latam	Flex	26/09/24	1.027,245	1.028,465	-0,119	995.143,560	0,856			177,640	182.480,15
Galileo Multi Strategy II - Clase B	USD	Latam	Flex	26/09/24	1.027,547	1.028,760	-0,118	995.436,122	0,873			530,060	544.661,71
Galileo Multi Strategy II - Clase C Ley N° 27.743	USD	Latam	Flex	26/09/24	1.006,507	1.007,702	-0,119	975.053,623				166,431,02	
Galileo Multi Strategy II - Clase D Ley N° 27.743	USD	Latam	Flex	26/09/24	1.011,324	1.012,517	-0,118	979.720,091				3,295	3.331,95
Schroder Retorno Total Cuatro - Clase B	USD	Latam	Flex	26/09/24	1.000,000	1.000,000	0,000	967.000,059	0,000	0,000	0,000	1.000	1.000,00
Schroder Retorno Total Cuatro - Clase D Ley N° 27.743	USD	Latam	Flex	26/09/24	1.000,000	1.000,000	0,000	967.000,059	0,000	0,000	0,000	0	0,00
Schroder Retorno Total Dos - Clase A	USD	Latam	Flex	26/09/24	390,907	390,907	0,000	378.007,092	0,000	0,000	0,000	0	0,00
Schroder Retorno Total Dos - Clase B	USD	Latam	Flex	26/09/24	343,883	343,793	0,026	332.534,881	1,122	3,091	11,917	299.809,665	103.099.381,00
Schroder Retorno Total Dos - Clase C	USD	Latam	Flex	26/09/24	1.000,000	1.000,000	0,000	967.000,059	0,000	0,000	0,000	0	0,00
Argenfundus Renta Mixta Plus - Clase A	USD	Latam	Med	26/09/24	1.093,524	1.093,210	-0,337	1.322.159,722	0,591	4,255	3,857	39,630	43.177,86
Argenfundus Renta Mixta Plus - Clase B	USD	Latam	Med	26/09/24	941,508	944,667	-0,334	1.142.539,270	0,665	5,033	4,902	1.308.129	1.231.613,56
Premier Global Dolares - Clase A	USD	Latam	Med	26/09/24	1.105,768	1.105,768	0,000	1.069.277,618	0,000	-1,317	-1,995	0	0,00
Premier Global Dolares - Clase B	USD	Latam	Med	26/09/24	1.094,144	1.094,294	-0,014	1.058.037,211	-0,266	-1,586	-2,261	286,796	313.795,85
Premier Global Dolares - Clase C	USD	Latam	Med	26/09/24	1.000,000	1.000,000	0,000	966.999,966	0,000	0,000	0,000	0	0,00
Quiron Latam en US\$ - Clase A	USD	Latam	Med	26/09/24	1.716,892	1.726,020	-0,529	1.660.234,505	-0,120	4,374	7,310	4.660,687	8.001.896,02
Quiron Latam en US\$ - Clase B	USD	Latam	Med	26/09/24	1.627,107	1.635,758	-0,529	1.573.412,413	-0,120	4,374	7,310	995,891	1.620.421,09
Quiron Latam en US\$ - Clase Ley N° 27.743	USD	Latam	Med	26/09/24	1.719,756	1.728,899	-0,529	1.663.003,993				115,627	198.850,57
SBS Renta Mixta - Clase A	USD	Latam	Med	26/09/24	1.315,103	1.314,781	0,024	1.271.704,556	0,670	9,215	15,311	862,441	1.134.198,16
SBS Renta Mixta - Clase B	USD	Latam	Med	26/09/24	1.365,098	1.364,764	0,024	1.320.049,719	0,670	9,216	15,313	13.332,136	18.199.673,49
Renta Mixta Dolar Estadounidense Billete	USD	Glo	Lar	26/09/24	1.000,000	1.000,000	0,000	1.230.017,293	0,000	0,000	0,000	0	0,00
Superfondo Multiactivos Dolar - Clase A	USB	Glo	Lar	26/09/24	1.000,000	1.000,000	0,000	1.230.017,293	0,000	0,000	0,000	100	100,00
Superfondo Multiactivos Dolar - Clase B	USB	Glo	Lar	26/09/24	1.000,000	1.000,000	0,000	1.230.017,293	0,000	0,000	0,000	0	0,00
Superfondo Multiactivos Dolar - Clase C	USB	Glo	Lar	26/09/24	1.000,000	1.000,000	0,000	1.230.017,293	0,000	0,000	0,000	0	0,00
Superfondo Multiactivos Dolar - Clase D	USB	Glo	Lar	26/09/24	1.000,000	1.000,000	0,000	1.230.017,293	0,000	0,000	0,000	0	0,00
Superfondo Multiactivos Dolar - Clase E	USB	Glo	Lar	26/09/24	1.000,000	1.000,000	0,000	1.230.017,293	0,000	0,000	0,000	0	0,00
Superfondo Multiactivos Dolar - Clase F	USB	Glo	Lar	26/09/24	1.000,000	1.000,000	0,000	1.230.017,293	0,000	0,000	0,000	0	0,00
PyMes Peso Argentina	ARS	Arg	Cor	26/09/24	1.427,579	1.417,354	0,721	1.427,579	2,998	11,418	11,418	30.438,193	43.452.933,12
Axis Rosental FCI Abierto Pymes - Clase A	ARS	Arg	Cor	26/09/24	4.621,920	4.588,752	0,723	4.621,920	3,036	58,609	121,523	942.468,998	4.356.016.497,47
BAVSA FCIA Pymes - Clase A	ARS	Arg	Cor	26/09/24	1.297,232	1.295,595	0,126	1.297,232	3,572			517.931,967	671.877.940,68
BAVSA FCIA Pymes - Clase B	ARS	Arg	Cor	26/09/24	1.298,676	1.297,007	0,129	1.298,676	3,632			418.371,579	543.329.057,79
BAVSA FCIA Pymes - Clase C	ARS	Arg	Cor	26/09/24	1.000,000	1.000,000	0,000	1.000,000	0,000	0,000	0,000	0	0,00
BAVSA FCIA Pymes - Clase D	ARS	Arg	Cor	26/09/24	1.000,000	1.000,000	0,000	1.000,000	0,000	0,000	0,000	0	0,00
Ecopymes FCI Abierto Pymes - Clase A	ARS	Arg	Cor	26/09/24	1.610,865	1.609,219	0,102	1.610,865	3,205	61,087		16.270,354	26.209.340,76
Ecopymes FCI Abierto Pymes - Clase B	ARS	Arg	Cor	26/09/24	1.851,286	1.849,394	0,102	1.851,286	3,205	64,738		177.908,258	329.358.986,00
Optimum Abierto Pymes - Clase B	ARS	Arg	Cor	26/09/24	9.772,139	9.765,090	0,072	9.772,139	2,311	40,950		1,792	17.507,28
Optimum Abierto Pymes - Clase C	ARS	Arg	Cor	26/09/24	10.610,603	10.602,538	0,076	10.610,603	2,417	45,340	130,967	255.335,126	2.709.259.734,43
Optimum Abierto Pymes - Clase D	ARS	Arg	Cor	26/09/24	1.02								

## CAMARA ARGENTINA DE FONDOS COMUNES DE INVERSION (Valor de las Cuotapartes)

VALORES SUJETOS A REVISIÓN

FONDO DE INVERSIÓN	Clasificación			Fecha	Valor (mil cuotas partes)				Variación cuota parte %			Cant. cuotas partes	Patrimonio
	Mon	Reg	Hor		Actual	Anterior	Variac. %	Reexp. Pesos	31/07/24	29/12/23	31/07/23		
												Actual	Actual
Novus Pyme Abierto - Clase F	ARS	Arg	Flex	26/09/24	1.074.633	1.073.719	0,085	1.074.633	2,953			100.978.827	108.515.140,26
Novus Pyme Abierto - Clase G	ARS	Arg	Flex	26/09/24	1.000,000	1.000,000	0,000	1.000,000	0,000			0	0,00
Novus Pyme Abierto - Clase H	ARS	Arg	Flex	26/09/24	1.000,000	1.000,000	0,000	1.000,000	0,000			0	0,00
Superfondo Empresas Args. Abierto Pymes - Clase A	ARS	Arg	Flex	26/09/24	1.000,000	1.000,000	0,000	1.000,000	0,000	0,000	0,000	0	0,00
Superfondo Empresas Args. Abierto Pymes - Clase B	ARS	Arg	Flex	26/09/24	1.000,000	1.000,000	0,000	1.000,000	0,000	0,000	0,000	100	100,00
Superfondo Empresas Args. Abierto Pymes - Clase C	ARS	Arg	Flex	26/09/24	1.000,000	1.000,000	0,000	1.000,000	0,000	0,000	0,000	0	0,00
Tiavelli Abierto Pymes	ARS	Arg	Flex	26/09/24	40.694,185	40.643,886	0,124	40.694,185	2,461	52,631	115,151	141.830,611	5.771.681.139,73
Alamerica Abierto Pymes - Clase A	ARS	Arg	Lar	26/09/24	1.014,940	1.014,940	0,000	1.014,940	0,000	0,000	0,000	0	0,00
Alamerica Abierto Pymes - Clase B	ARS	Arg	Lar	26/09/24	8.895,446	8.885,553	0,111	8.895,446	1,924	41,045	171,694	1.596.075,111	14.197.799.592,98
Alamerica Abierto Pymes - Clase C	ARS	Arg	Lar	26/09/24	1.000,000	1.000,000	0,000	1.000,000	0,000	0,000	0,000	0	0,00
Alamerica Abierto Pymes - Clase D	ARS	Arg	Lar	26/09/24	1.000,000	1.000,000	0,000	1.000,000	0,000	0,000	0,000	0	0,00
Allaria Abierto Pymes - Clase A	ARS	Arg	Lar	26/09/24	19.301,373	19.281,211	0,105	19.301,373	1,872	31,295	121,953	13,757	265.524,60
Allaria Abierto Pymes - Clase B	ARS	Arg	Lar	26/09/24	108.112,801	107.999,869	0,105	108.112,801	1,872	31,295	121,956	263.288,677	28.464.876.409,63
Allaria Abierto Pymes - Clase C	ARS	Arg	Lar	26/09/24	33.946,219	33.941,760	0,105	33.946,219	1,872	31,295	121,956	218.771,258	7.426.457.143,52
Balanz Capital Abierto Pymes FCI - Clase A	ARS	Arg	Lar	26/09/24	12.884,290	12.864,005	0,158	12.884,290	2,060	43,772	106,913	18.155,819	233.924.840,02
Balanz Capital Abierto Pymes FCI - Clase B	ARS	Arg	Lar	26/09/24	41.381,211	41.315,607	0,159	41.381,211	2,089	44,198	107,745	506.715,450	20.968.498.967,04
Balanz Capital Abierto Pymes FCI - Clase C	ARS	Arg	Lar	26/09/24	41.381,271	41.315,667	0,159	41.381,271	2,089	44,198	107,745	167.143,838	6.916.624.459,98
Balanz Capital Abierto Pymes FCI - Clase D	ARS	Arg	Lar	26/09/24	1.000,000	1.000,000	0,000	1.000,000	0,000	0,000	0,000	0	0,00
Balanz Capital Abierto Pymes FCI - Clase E	ARS	Arg	Lar	26/09/24	1.000,000	1.000,000	0,000	1.000,000	0,000	0,000	0,000	0	0,00
Delta Empresas Argentinas Pymes - Clase A	ARS	Arg	Lar	26/09/24	3.122,632	3.122,632	0,000	3.122,632	0,000	0,000	0,000	0	0,00
Delta Empresas Argentinas Pymes - Clase B	ARS	Arg	Lar	26/09/24	97.984,846	97.984,846	0,048	97.984,846	1,074	37,798	119,434	97.268,404	9.530.829.599,02
Delta Empresas Argentinas Pymes - Clase E	ARS	Arg	Lar	26/09/24	15.205,099	15.197,534	0,050	15.205,099	1,130	38,568	121,087	927.888,771	14.108.640.596,85
Fima FCI Abierto Pymes - Clase A	ARS	Arg	Lar	26/09/24	46.569,319	46.452,865	0,251	46.569,319	2,420	42,023	130,463	4.228,673	196.926.423,06
Fima FCI Abierto Pymes - Clase B	ARS	Arg	Lar	26/09/24	48.306,636	48.185,503	0,251	48.306,636	2,440	42,291	131,049	34.285,322	1.656.208.566,14
Fima FCI Abierto Pymes - Clase C	ARS	Arg	Lar	26/09/24	50.846,953	50.719,099	0,252	50.846,953	2,459	42,560	131,636	180.839,282	9.195.126.539,50
IEB Pyme - Clase A	ARS	Arg	Lar	26/09/24	5.603,032	5.597,232	0,104	5.603,032	2,769	51,641	126,165	12,523	70.165,75
IEB Pyme - Clase B	ARS	Arg	Lar	26/09/24	7.646,071	7.638,156	0,104	7.646,071	2,769	51,643	126,174	1.556.314,055	11.899.687.831,74
IEB Pyme - Clase C	ARS	Arg	Lar	26/09/24	1.000,000	1.000,000	0,000	1.000,000	0,000	0,000	0,000	0	0,00
IEB Pyme - Clase Ley N° 27.743	ARS	Arg	Lar	26/09/24	1.000,000	1.000,000	0,000	1.000,000	0,000	0,000	0,000	0	0,00
Megaiver Financiamiento Productivo Pyme - Clase A	ARS	Arg	Lar	26/09/24	1.069,722	1.067,672	0,192	1.069,722	2,350	6,972	6,972	5,000	5.348,61
Megaiver Financiamiento Productivo Pyme - Clase B	ARS	Arg	Lar	26/09/24	62.357,372	62.241,441	0,186	62.357,372	2,190	50,898	134,217	433.922,166	27.058.245.825,49
Megaiver Financiamiento Productivo Pyme - Clase C	ARS	Arg	Lar	26/09/24	1.000,000	1.000,000	0,000	1.000,000	0,000	0,000	0,000	0	0,00
Megaiver Financiamiento Productivo Pyme - Clase D	ARS	Arg	Lar	26/09/24	2.100,422	2.100,422	0,000	2.100,422	0,000	0,000	0,000	0	0,00
MEGAQM Cobertura FCIA Pymes - Clase A	ARS	Arg	Lar	26/09/24	1.000,000	1.000,000	0,000	1.000,000	0,000	0,000	0,000	0	0,00
MEGAQM Cobertura FCIA Pymes - Clase B	ARS	Arg	Lar	26/09/24	1.038,687	1.036,977	0,165	1.038,687	2,463			21.333.485,298	22.158.819.047,92
Pionero Empresas FCI Abierto Pymes - Clase A	ARS	Arg	Lar	26/09/24	42.913,630	42.872,111	0,097	42.913,630	2,368	38,944	114,201	298.421,972	12.806.370.007,71
Pionero Empresas FCI Abierto Pymes - Clase B	ARS	Arg	Lar	26/09/24	43.513,850	43.469,845	0,101	43.513,850	2,490	40,585		106.888,889	4.651.147.116,95
SBS Abierto Pymes - Clase A	ARS	Arg	Lar	26/09/24	24.367,367	24.352,024	0,063	24.367,367	0,870	37,041	143,166	212,655	5.181.854,09
SBS Abierto Pymes - Clase B	ARS	Arg	Lar	26/09/24	70.530,132	70.483,107	0,067	70.530,132	0,971	38,427	146,471	342.079,856	24.126.937.421,75
Toronto Trust Abierto Pymes - Clase A	ARS	Arg	Lar	26/09/24	1.000,000	1.000,000	0,000	1.000,000	0,000	0,000	0,000	0	0,00
Toronto Trust Abierto Pymes - Clase B	ARS	Arg	Lar	26/09/24	50.253,073	50.151,785	0,202	50.253,073	2,580	44,487	125,833	174.610,114	8.774.694.754,74
Toronto Trust Abierto Pymes - Clase C	ARS	Arg	Lar	26/09/24	50.359,969	50.257,640	0,204	50.359,969	2,626			164.434,386	8.280.910.555,49
Zofingen Factoring Abierto Pyme - Clase A	ARS	Arg	Lar	26/09/24	21.505,223	21.479,925	0,118	21.505,223	2,821	62,769	150,561	667.510,236	14.354.956.670,86
Zofingen Factoring Abierto Pyme - Clase B	ARS	Arg	Lar	26/09/24	42.168,322	42.119,836	0,115	42.168,322	2,750	61,606	148,135	2.028.475,296	85.537.398.870,29
Zofingen Factoring Abierto Pyme - Clase C	ARS	Arg	Lar	26/09/24	2.629,563	2.629,563	0,000	2.629,563	0,000	0,000	0,000	0	0,00
1822 Raíces Abierto Pymes	ARS	Arg	Med	26/09/24	5.390.269,724	5.387.821,470	0,045	5.390.269,724	1,875	71,947	121,840	4.656,560	25.100.114.242,47
Abierto Pyme Veta Federal - Clase A	ARS	Arg	Med	03/01/23	828,611			828,611				0	0,00
Abierto Pyme Veta Federal - Clase B	ARS	Arg	Med	03/01/23	1.000,000			1.000,000				0	0,00
Abierto Pyme Veta Federal - Clase C	ARS	Arg	Med	03/01/23	1.000,000			1.000,000				0	0,00
Abierto Pymes Veta - Clase A	ARS	Arg	Med	26/09/24	7.384,782	7.377,778	0,095	7.384,782	2,448	59,230	122,507	35,832	264.610,56
Abierto Pymes Veta - Clase B	ARS	Arg	Med	26/09/24	7.489,931	7.482,818	0,095	7.489,931	2,452	59,496	123,113	934.204,529	6.997.127.858,80
Abierto Pymes Veta - Clase C	ARS	Arg	Med	26/09/24	2.202,520	2.200,356	0,098	2.202,520	2,539	60,704	120,252	499.799,590	1.100.818.521,21
Adcap Abierto Pymes - Clase A	ARS	Arg	Med	26/09/24	35.044,832	34.879,418	0,474	35.044,832	0,799	42,545	132,099	114,231	4.003.211,90
Adcap Abierto Pymes - Clase B	ARS	Arg	Med	26/09/24	31.733,257	31.583,429	0,474	31.733,257	0,803	42,598	132,215	87.466,791	2.775.606.149,24
Adcap Abierto Pymes - Clase C	ARS	Arg	Med	26/09/24	33.163,603	33.060,787	0,475	33.163,603	0,822	42,874	132,821	140.575,191	4.661.979.874,52
Adcap Abierto Pymes - Clase Ley N° 27.743	ARS	Arg	Med	26/09/24	1.010,776	1.005,936	0,481	1.010,776				0	0,00
Adcap S&C Renta Corporativa Corto Plazo Abierto Pymes - Clase A	ARS	Arg	Med	26/09/24	6.540,999	6.535,138	0,090	6.540,999	3,121	66,612	136,523	278.940,621	1.824.550.339,86
Adcap S&C Renta Corporativa Corto Plazo Abierto Pymes - Clase B	ARS	Arg	Med	26/09/24	6.541,040	6.535,179	0,090	6.541,040	3,121	66,612	136,523	844.076,934	5.521.141.022,79
Adcap S&C Renta Corporativa Corto Plazo Abierto Pymes - Clase C	ARS	Arg	Med	26/09/24	6.683,309	6.677,320	0,090	6.683,309	3,121	66,611	136,522	999.616,146	6.680.743.092,84
Allaria Crecimiento Abierto Pymes - Clase A	ARS	Arg	Med	26/09/24	1.000,000	1.000,000	0,000	1.000,000	0,000	0,000	0,000	0	0,00
Allaria Crecimiento Abierto Pymes - Clase B	ARS	Arg	Med	26/09/24	12.291,842	12.273,226	0,152	12.291,842	3,068	59,728	111,735	44.574,541	547.903.202,51
Allaria Crecimiento Abierto Pymes - Clase C	ARS	Arg	Med	26/09/24	12.358,893	12.340,176	0,152	12.358,893	3,068	59,728	111,736	1.519.798,831	18.783.031.879,00
Allaria Crecimiento Abierto Pymes - Clase D	ARS	Arg	Med	26/09/24	1.000,000	1.000,000	0,000	1.000,000	0,000	0,000	0,000	0	0,00
Allaria Pyme Selection - Clase A	ARS	Arg	Med	26/09/24	1.000,000	1.000,000	0,000	1.000,000	0,000	0,000	0,000	0	0,00
Allaria Pyme Selection - Clase B	ARS	Arg	Med	26/09/24	3.573,598	3.569,620	0,114	3.573,598	2,337	47,325	95,671	319.354,117	1.141.243.167,21
Allaria Pyme Selection - Clase C	ARS	Arg	Med	26/09/24	3.573,694	3.569,620	0,114	3.573,694	2,337	47,325	95,671	10.430.250,527	37.274.522.678,53
Alpha Abierto Pymes - Clase A	ARS	Arg	Med	26/09/24	6.835,437	6.833,535	0,028	6.835,437	2,054	41,680	118,710		

## CAMARA ARGENTINA DE FONDOS COMUNES DE INVERSION (Valor de las Cuotapartes)

VALORES SUJETOS A REVISIÓN

FONDO DE INVERSIÓN	Clasificación			Fecha	Valor (mil cuotas partes)				Variación cuota parte %			Cant. cuotas partes	Patrimonio
	Mon	Reg	Hor		Actual	Anterior	Variac. %	Reexp. Pesos	31/07/24	29/12/23	31/07/23	Actual	Actual
Cohen Abierto Pymes - Clase C	ARS	Arg	Med	26/09/24	1.000,000	1.000,000	0,000	1.000,000	0,000	0,000	0,000	0	0,00
Compass Argentina Abierto PyMES - Clase A	ARS	Arg	Med	26/09/24	120.166,487	120.003,951	0,135	120.166,487	1,640	47,999	99,320	336	40.330,06
Compass Argentina Abierto PyMES - Clase B	ARS	Arg	Med	26/09/24	127.631,474	127.448,515	0,144	127.631,474	1,796	49,742	100,564	59.944,795	7.650.842,574,15
Compass Argentina Abierto PyMES - Clase C	ARS	Arg	Med	26/09/24	131.210,067	131.018,255	0,146	131.210,067	1,837	50,296	101,564	118.873,305	15.597.374,290,20
Consultatio Abierto Pymes - Clase A	ARS	Arg	Med	26/09/24	54.762,119	54.746,690	0,028	54.762,119	2,408	42,554	129,240	109	5.962,62
Consultatio Abierto Pymes - Clase B	ARS	Arg	Med	26/09/24	53.651,877	53.634,890	0,032	53.651,877	2,503	43,889	132,131	741.868,298	39.802.626.854,63
Consultatio Abierto Pymes - Clase C	ARS	Arg	Med	26/09/24	13.159,751	13.154,822	0,037	13.159,751	2,664	46,175	137,111	0	0,00
Dracma Abierto Pymes - Clase A	ARS	Arg	Med	26/09/24	1.520,013	1.517,263	0,181	1.520,013	2,381	52,001	52,001	1.714,750	2.606.442,22
Dracma Abierto Pymes - Clase B	ARS	Arg	Med	26/09/24	2.877,917	2.872,710	0,181	2.877,917	2,381	52,001	122,600	41.207,028	118.590.394,21
Dracma Abierto Pymes - Clase C	ARS	Arg	Med	26/09/24	1.000,000	1.000,000	0,000	1.000,000	0,000	0,000	0,000	0	0,00
Dracma Abierto Pymes - Clase D	ARS	Arg	Med	26/09/24	1.000,000	1.000,000	0,000	1.000,000	0,000	0,000	0,000	0	0,00
Dracma Abierto Pymes - Clase E Ley N° 27.743	ARS	Arg	Med	26/09/24	1.000,000	1.000,000	0,000	1.000,000	0,000	0,000	0,000	0	0,00
FCI Abierto Pymes Potencia Pyme - Clase A	ARS	Arg	Med	26/09/24	1.001,116	1.001,116	0,000	1.001,116	0,000	0,000	0,000	0	0,00
FCI Abierto Pymes Potencia Pyme - Clase B	ARS	Arg	Med	26/09/24	14,183	14,182	0,007	14,183	0,028	-93,873	-94,142	1.646.999,607	23.358.695,58
FCI Abierto Pymes Potencia Pyme - Clase C	ARS	Arg	Med	26/09/24	1.000,000	1.000,000	0,000	1.000,000	0,000	0,000	0,000	0	0,00
First Abierto Pymes - Clase A	ARS	Arg	Med	26/09/24	1.011,640	1.011,640	0,000	1.011,640	0,000	0,000	0,000	0	0,00
First Abierto Pymes - Clase B	ARS	Arg	Med	26/09/24	1.590,865	1.590,865	0,000	1.590,865	0,000	0,000	0,000	0	0,00
First Abierto Pymes - Clase C	ARS	Arg	Med	26/09/24	12.536,182	12.509,436	0,214	12.536,182	47,636	143,728	593,976,914	7.446.202.648,84	
First Abierto Pymes - Clase D	ARS	Arg	Med	26/09/24	1.000,000	1.000,000	0,000	1.000,000	0,000	0,000	0,000	0	0,00
Fundcorp Capital Abierto Pymes - Clase A	ARS	Arg	Med	26/09/24	3.940,572	3.937,113	0,088	3.940,572	2,801	43,372	126,247	99,363	391.545,75
Fundcorp Capital Abierto Pymes - Clase B	ARS	Arg	Med	26/09/24	9.512,757	9.512,757	0,089	9.512,757	2,830	44,052	127,560	23.198,226	220.679.083,38
Fundcorp Capital Abierto Pymes - Clase C	ARS	Arg	Med	26/09/24	9.626,197	9.617,549	0,090	9.626,197	2,856	44,425	128,359	82.404,195	793.238.993,30
Galileo FCI Abierto Pymes - Clase B	ARS	Arg	Med	26/09/24	82.609,516	82.484,310	0,152	82.609,516	2,613	57,390	156,957	591.805,156	48.888.737.559,61
Gestonar Abierto Pymes - Clase A	ARS	Arg	Med	30/12/22	1.000,000	1.000,000	0,000	1.000,000	0,000	0,000	0,000	0	0,00
Gestonar Abierto Pymes - Clase B	ARS	Arg	Med	30/12/22	4.837,395	4.837,395	0,000	4.837,395	0,000	0,000	0,000	233,664	1.130.322,79
HF Desarrollo Abierto Pymes - Clase C	ARS	Arg	Med	26/09/24	13.874,226	13.853,027	0,153	13.874,226	0,658	34,126	129,595	1.858.860,837	25.790.254.432,49
IAM FCI Abierto Pymes - Clase A	ARS	Arg	Med	26/09/24	1.123,648	1.123,648	0,000	1.123,648	0,000	0,000	0,000	0	0,00
IAM FCI Abierto Pymes - Clase B	ARS	Arg	Med	26/09/24	49.801,145	49.693,720	0,216	49.801,145	2,706	74,687	176,015	385.525,591	19.199.615.945,57
IAM FCI Abierto Pymes - Clase C	ARS	Arg	Med	26/09/24	5.048,186	5.037,310	0,216	5.048,186	2,706	74,749	174,439	96	482,71
IAM FCI Abierto Pymes - Clase D	ARS	Arg	Med	26/09/24	1.000,000	1.000,000	0,000	1.000,000	0,000	0,000	0,000	0	0,00
Julio A. Roca Abierto Pymes - Clase A	ARS	Arg	Med	26/09/24	2.607,647	2.603,682	0,152	2.607,647	1,044	44,116	83,424	37.030,749	96.563.124,01
Lombard Abierto Pymes	ARS	Arg	Med	26/09/24	4.877,888	4.871,857	0,124	4.877,888	2,513	55,208	113,773	993.898,561	4.848.125.930,79
MAF Abiertos Pymes - Clase A	ARS	Arg	Med	20/11/20	1.000,000	1.000,000	0,000	1.000,000	0,000	0,000	0,000	0	0,00
MAF Abiertos Pymes - Clase B	ARS	Arg	Med	20/11/20	1.000,000	1.000,000	0,000	1.000,000	0,000	0,000	0,000	0	0,00
MAF Abiertos Pymes - Clase C	ARS	Arg	Med	26/09/24	13.311,487	13.298,352	0,099	13.311,487	2,286	49,260	122,421	296.026,833	3.940.557.322,42
MAF Abiertos Pymes - Clase D	ARS	Arg	Med	20/11/20	1.000,000	1.000,000	0,000	1.000,000	0,000	0,000	0,000	0	0,00
MAF Abiertos Pymes - Clase E	ARS	Arg	Med	20/11/20	1.000,000	1.000,000	0,000	1.000,000	0,000	0,000	0,000	0	0,00
MAF Abiertos Pymes - Clase F	ARS	Arg	Med	20/11/20	1.000,000	1.000,000	0,000	1.000,000	0,000	0,000	0,000	0	0,00
MAF Empresas Pymes	ARS	Arg	Med	26/09/24	62.392,531	62.328,333	0,103	62.392,531	2,304	49,986	117,233	460.507,061	28.732.201.317,03
Pellegrini Empresas Argentinas PyMES	ARS	Arg	Med	26/09/24	57.350,098	57.246,541	0,181	57.350,098	1,967	47,059	119,445	684.523,264	39.257.476.602,31
Premier Abierto Pymes - Clase A	ARS	Arg	Med	26/09/24	69.197,674	68.934,759	0,381	69.197,674	1,720	49,883	131,682	137.387,841	9.506.919.039,98
Premier Abierto Pymes - Clase B	ARS	Arg	Med	26/09/24	47.468,357	47.289,039	0,379	47.468,357	1,660	48,993	129,831	1.658,648	78.733.297,61
Premier Abierto Pymes - Clase C	ARS	Arg	Med	26/09/24	1.000,000	1.000,000	0,000	1.000,000	0,000	0,000	0,000	0	0,00
Quinquela Empresas Argentinas Pymes	ARS	Arg	Med	26/09/24	59.458,151	59.348,145	0,185	59.458,151	2,401	50,238	132,570	1.170.421,935	69.591.124.583,30
Quiron Agro Pymes - Clase A	ARS	Arg	Med	26/09/24	5.645,273	5.638,365	0,123	5.645,273	2,147	43,667	112,052	0	0,00
Quiron Agro Pymes - Clase B	ARS	Arg	Med	26/09/24	5.645,273	5.638,365	0,123	5.645,273	2,147	43,667	112,052	47.373,532	267.436.506,85
Quiron Agro Pymes - Clase C	ARS	Arg	Med	26/09/24	5.887,212	5.879,733	0,127	5.887,212	2,272	45,504	115,745	18.230,028	107.324.041,67
Quiron Pymes - Clase A	ARS	Arg	Med	26/09/24	21.187,604	21.161,821	0,122	21.187,604	2,624	85,140	142,014	20.484,021	434.007.323,07
Quiron Pymes - Clase B	ARS	Arg	Med	26/09/24	20.285,579	20.262,421	0,114	20.285,579	2,423	81,374	133,339	136.778,529	2.774.631.704,13
Schroder Desarrollo y Crecimiento PyMES - Clase A	ARS	Arg	Med	26/09/24	405,765	405,765	0,000	405,765	0,000	0,000	0,000	0	0,00
Schroder Desarrollo y Crecimiento PyMES - Clase B	ARS	Arg	Med	26/09/24	8.651,115	8.643,344	0,090	8.651,115	2,226	53,646	155,214	9.989.742,971	86.422.418.492,53
Schroder Desarrollo y Crecimiento PyMES - Clase C	ARS	Arg	Med	26/09/24	8.656,165	8.648,053	0,094	8.656,165	2,333	55,277	158,870	2.107.966,553	18.246.906.435,86
Schroder Desarrollo y Crecimiento PyMES - Clase D	ARS	Arg	Med	26/09/24	8.995,828	8.987,599	0,092	8.995,828	2,271	54,333	156,753	1.002.626,873	9.019.458.600,36
ST Abierto Pymes - Clase A	ARS	Arg	Med	26/09/24	3.632,351	3.631,071	0,035	3.632,351	3,417	12,868	68,508	11,798	42.856,25
ST Abierto Pymes - Clase B	ARS	Arg	Med	26/09/24	20.714,510	20.706,869	0,037	20.714,510	3,462	44,432	115,965	248.675,446	5.151.190.035,62
ST Abierto Pymes - Clase C	ARS	Arg	Med	26/09/24	2.308,634	2.308,634	0,000	2.308,634	0,000	0,000	0,000	0	0,00
ST Abierto Pymes - Clase D	ARS	Arg	Med	26/09/24	12.964,345	12.959,421	0,038	12.964,345	3,493	44,862	116,833	365.792,229	4.742.256.748,86
Valiant Abierto Pymes - Clase A	ARS	Arg	Med	26/09/24	11.027,478	11.009,581	0,163	11.027,478	2,567	54,158	107,200	710.420,057	7.834.141.776,67
Valiant Abierto Pymes - Clase B	ARS	Arg	Med	26/09/24	1.856,094	1.856,094	0,000	1.856,094	0,000	27,756	67,309	0	0,00
Max Abierto PyMES - Clase A	ARS	Glo	Flex	26/09/24	1.063,542	1.061,483	0,194	1.063,542	2,187	6,354	6,354	26,236	27.902,71
Max Abierto PyMES - Clase B	ARS	Glo	Flex	26/09/24	2.781,942	2.776,537	0,195	2.781,942	2,206	41,967	172,194	367.078,545	1.021.191.245,59
Max Abierto PyMES - Clase C	ARS	Glo	Flex	26/09/24	1.000,000	1.000,000	0,000	1.000,000	0,000	0,000	0,000	0	0,00
Max Abierto PyMES - Clase D	ARS	Glo	Flex	26/09/24	1.000,000	1.000,000	0,000	1.000,000	0,000	0,000	0,000	0	0,00
Alycur FCI Abierto Pymes - Clase A	ARS	Glo	Med	26/09/24	7.539,492	7.530,390	0,121	7.539,492	3,221	67,734	122,491	646.082,378	4.871.133.208,24
Alycur FCI Abierto Pymes - Clase B	ARS	Glo	Med	26/09/24	7.539,490	7.530,388	0,121	7.539,490	3,221	67,734	122,491	743.096,038	5.602.565.511,72
Alycur FCI Abierto Pymes - Clase C	ARS	Glo	Med	26/09/24	7.786,704	7.777,303	0,121	7.786,704	3,221	67,734	122,491	655.449,864	5.103.794.062,62
First Abierto Pymes II - Clase A	ARS	Glo	Med	26/09/24	3.699,292	3.699,292	0,088	3.699,292	53,212	117,048	117,048	5.000,000	18.496.462,10
First Abierto Pymes II - Clase B													

## CAMARA ARGENTINA DE FONDOS COMUNES DE INVERSION (Valor de las Cuotapartes)

VALORES SUJETOS A REVISIÓN

FONDO DE INVERSIÓN	Clasificación			Fecha	Valor (mil cuotas partes)				Variación cuota parte %			Cant. cuotas partes	Patrimonio
	Mon	Reg	Hor		Actual	Anterior	Variac. %	Reexp. Pesos	31/07/24	29/12/23	31/07/23		
									Actual	Actual			
Allaria Desarrollo e Infraestructura - Clase C	ARS	Arg	Lar	26/09/24	13.828,784	13.778,045	0,368	13.828,784	-0,011	27,760	119,130	119.836.193	1.657.188.775,06
Balanz Desarrollo FCI Ab para Financ Infra y Econ Real - Clase A	ARS	Arg	Lar	26/09/24	1.716,948	1.716,467	0,028	1.716,948	-4,647	24,738	65,617	258.878.635	444.481.263,19
Balanz Desarrollo FCI Ab para Financ Infra y Econ Real - Clase B	ARS	Arg	Lar	26/09/24	1.725,772	1.725,264	0,029	1.725,772	-4,613	25,201	66,457	1.510.217.831	2.606.291.039,29
Balanz Desarrollo FCI Ab para Financ Infra y Econ Real - Clase C	ARS	Arg	Lar	26/09/24	1.000,000	1.000,000	0,000	1.000,000	0,000	0,000	0,000	0	0,00
Balanz Desarrollo FCI Ab para Financ Infra y Econ Real - Clase L Ley N° 27.743	ARS	Arg	Lar	26/09/24	1.000,000	1.000,000	0,000	1.000,000	-99,922			0	0,00
Delta Crecimiento Infraestructura - Clase A	ARS	Arg	Lar	26/09/24	1.056,159	1.056,159	0,000	1.056,159	0,000	0,000	0,000	0	0,00
Delta Crecimiento Infraestructura - Clase B	ARS	Arg	Lar	26/09/24	86.411,518	86.046,794	0,424	86.411,518	-1,489	20,679	103,342	78.292.623	6.765.384.319,77
Desarrollo Argentino II FCI Abierto para el Fin. de la Infra. y la Econ. Real - Clase A	ARS	Arg	Lar	26/09/24	718.130,667	721.849,082	-0,515	718.130,667	-3,366	38,238	95,534	102.087	73.312.149,13
Desarrollo Argentino II FCI Abierto para el Fin. de la Infra. y la Econ. Real - Clase B	ARS	Arg	Lar	26/09/24	824.341,520	828.576,192	-0,511	824.341,520	-3,292	39,259	97,457	31.298.468	25.800.626.641,40
Desarrollo Argentino II FCI Abierto para el Fin. de la Infra. y la Econ. Real - Clase C	ARS	Arg	Lar	26/09/24	949.859,047	954.649,405	-0,502	949.859,047	-3,120	41,635	101,956	0	0,00
HF Infraestructura II - Clase I	ARS	Arg	Lar	26/09/24	4.413,250	4.389,883	0,532	4.413,250	0,644	51,957	124,682	1.938.683.122	8.555.892.533,15
Pionero Infraestructura - Clase A	ARS	Arg	Lar	26/09/24	3.893,460	3.894,669	-0,031	3.893,460	-1,441	41,298	85,134	210.209.192	818.441.164,30
Pionero Infraestructura - Clase B	ARS	Arg	Lar	26/09/24	4.045,587	4.046,741	-0,029	4.045,587	-1,375	42,250	86,812	1.249.364.102	5.054.410.972,36
Pionero Infraestructura - Clase C	ARS	Arg	Lar	26/09/24	1.000,000	1.000,000	0,000	1.000,000	0,000	0,000	0,000	0	0,00
Quinquela Desarrollo Argentino Infraest. - Clase A	ARS	Arg	Lar	26/09/24	10.894,420	10.881,164	0,122	10.894,420	-1,957	48,018	123,903	11.026.733	120.129.866,23
Quinquela Desarrollo Argentino Infraest. - Clase B	ARS	Arg	Lar	26/09/24	69.598,527	69.513,131	0,123	69.598,527	-1,930	48,427	124,737	1.557.573.895	108.404.848.224,29
Quinquela Desarrollo Argentino Infraest. - Clase Ley N° 27.743	ARS	Arg	Lar	26/09/24	1.000,000	1.000,000	0,000	1.000,000				0	0,00
SBS Desarrollo Infraestructura - Clase A	ARS	Arg	Lar	26/09/24	52.862,212	52.857,732	0,008	52.862,212	0,432	42,344	112,532	5.185.034	274.092.376,77
SBS Desarrollo Infraestructura - Clase B	ARS	Arg	Lar	26/09/24	198.418,155	198.393,990	0,012	198.418,155	0,532	43,783	115,420	154.901.223	30.735.214.815,32
Schroder Infraestructura - Clase A	ARS	Arg	Lar	26/09/24	37.013,711	36.991,733	0,059	37.013,711	-1,999	37,097	89,248	49.107.921	1.817.666.404,52
Schroder Infraestructura - Clase B	ARS	Arg	Lar	26/09/24	41.967,223	41.941,266	0,062	41.967,223	-1,934	38,019	90,964	2.136.192.774	89.650.079.061,38
Schroder Infraestructura - Clase C	ARS	Arg	Lar	26/09/24	603,649	603,649	0,000	603,649	0,000	0,000	0,000	0	0,00
Schroder Infraestructura - Clase D	ARS	Arg	Lar	26/09/24	43.872,534	43.844,557	0,064	43.872,534	-1,883	38,740	92,308	1.831.708.289	80.361.683.646,85
Schroder Infraestructura - Clase E Ley N° 27.743	ARS	Arg	Lar	26/09/24	1.000,000	1.000,000	0,000	1.000,000				0	0,00
ST Infraestructura - Clase A	ARS	Arg	Lar	26/09/24	2.752,703	2.755,372	-0,097	2.752,703	-0,635	39,860	97,151	24.520.123	67.496.604,71
ST Infraestructura - Clase B	ARS	Arg	Lar	26/09/24	13.561,922	13.574,999	-0,096	13.561,922	-0,621	40,074	97,605	315.806.437	4.282.942.136,52
ST Infraestructura - Clase C	ARS	Arg	Lar	26/09/24	13.518,816	13.531,778	-0,096	13.518,816	-0,606	40,277	97,943	835.070.471	11.289.164.237,57
Zofingen Infraestructura - Clase A	ARS	Arg	Lar	26/09/24	2.350,512	2.344,924	0,238	2.350,512	-1,931	34,226	105,772	1.667.273.108	3.918.944.709,10
Zofingen Infraestructura - Clase B	ARS	Arg	Lar	26/09/24	2.368,045	2.362,518	0,234	2.368,045	-2,040	32,677	102,557	1.246.592.848	2.951.988.471,75
Zofingen Infraestructura - Clase C	ARS	Arg	Lar	26/09/24	1.000,000	1.000,000	0,000	1.000,000	0,000	0,000	0,000	0	0,00
1822 Raices Infraestructura	ARS	Arg	Med	26/09/24	5.026,284	5.034,923	-0,172	5.026,284	-1,055	47,953	102,844	3.210.870.234	16.138.746.370,61
Adcap Desarrollo e Infraestructura - Clase A	ARS	Arg	Med	26/09/24	3.729,455	3.725,705	0,101	3.729,455	-0,112	42,204	130,622	1.592.976	5.940.932,97
Adcap Desarrollo e Infraestructura - Clase B	ARS	Arg	Med	26/09/24	3.636,976	3.633,299	0,101	3.636,976	-0,098	41,094	127,365	897.459.021	3.264.036.827,18
Adcap Desarrollo e Infraestructura - Clase C	ARS	Arg	Med	26/09/24	3.653,149	3.649,430	0,102	3.653,149	-0,079	41,367	127,958	1.165.481.524	4.257.677.969,20
Adcap Desarrollo e Infraestructura - Clase G	ARS	Arg	Med	26/09/24	3.769,082	3.765,017	0,108	3.769,082	0,084	43,715	133,072	0	0,00
Adcap Desarrollo e Infraestructura - Clase Ley N° 27.743	ARS	Arg	Med	26/09/24	1.002,420	1.001,339	0,108	1.002,420				0	0,00
Alpha Infraestructura - Clase A	ARS	Arg	Med	26/09/24	11.546,685	11.588,789	-0,363	11.546,685	-0,398	33,955	121,956	48.913.948	564.793.928,57
Alpha Infraestructura - Clase B	ARS	Arg	Med	26/09/24	2.086,122	2.093,786	-0,366	2.086,122	-0,471	32,963	99,853	35.288.187	73.615.457,83
Alpha Infraestructura - Clase C	ARS	Arg	Med	26/09/24	2.187,473	2.195,498	-0,366	2.187,473	-0,457	33,161	120,186	54.096.737	118.335.178,36
Alpha Infraestructura - Clase D	ARS	Arg	Med	26/09/24	1.000,000	1.000,000	0,000	1.000,000	0,000	0,000	0,000	0	0,00
Alpha Infraestructura - Clase E	ARS	Arg	Med	26/09/24	7.137,409	7.163,142	-0,359	7.137,409	-0,288	35,457	125,313	366.015.290	2.612.400.954,18
Alpha Infraestructura - Clase J	ARS	Arg	Med	26/09/24	1.012,990	1.012,990	0,000	1.012,990	0,000	0,000	0,000	0	0,00
Alpha Infraestructura - Clase K	ARS	Arg	Med	26/09/24	3.089,957	3.101,309	-0,366	3.089,957	-0,471	32,963	119,746	473.638	1.463.522,30
Argenfund Infraestructura - Clase A	ARS	Arg	Med	26/09/24	1.000,000	1.000,000	0,000	1.000,000	0,000	0,000	0,000	0	0,00
Argenfund Infraestructura - Clase B	ARS	Arg	Med	26/09/24	985,732	985,732	0,000	985,732	896.020,000	-71,577	-86,699	0	0,00
Argenfund Infraestructura - Clase C	ARS	Arg	Med	26/09/24	998,301	998,116	0,019	998,301	-0,170	-0,170	-0,170	5.390.345.583	5.381.186.667,56
Balanz Infraestructura - Clase A	ARS	Arg	Med	26/09/24	6.575,724	6.574,589	0,017	6.575,724	0,449	49,835	119,444	14.821.397	97.461.417,63
Balanz Infraestructura - Clase B	ARS	Arg	Med	26/09/24	4.208,347	4.208,347	0,000	4.208,347	-0,159	49,576	82,278	0	0,00
Balanz Infraestructura - Clase C	ARS	Arg	Med	26/09/24	11.726,693	11.724,380	0,020	11.726,693	0,514	50,835	121,432	291.916.784	3.423.218.640,01
Balanz Infraestructura - Clase D	ARS	Arg	Med	26/09/24	2.318,671	2.318,188	0,021	2.318,671	0,542	51,281	122,322	581.960.664	1.349.375.209,63
Balanz Infraestructura - Clase E	ARS	Arg	Med	26/09/24	1.000,000	1.000,000	0,000	1.000,000	0,000	0,000	0,000	0	0,00
Balanz Infraestructura - Clase F	ARS	Arg	Med	26/09/24	1.000,000	1.000,000	0,000	1.000,000	0,000	0,000	0,000	0	0,00
Balanz Infraestructura - Clase Ley N° 27.743	ARS	Arg	Med	26/09/24	1.000,000	1.000,000	0,000	1.000,000				0	0,00
Chaco FCI Abierto Infraestructura - Clase A	ARS	Arg	Med	26/09/24	2.818,992	2.863,622	-1,559	2.818,992	-0,673	36,140	122,652	31.149.261	87.809.505,56
Chaco FCI Abierto Infraestructura - Clase B	ARS	Arg	Med	26/09/24	57.540,720	58.451,696	-1,559	57.540,720	-0,673	36,140	122,652	22.081.029	1.270.558.341,36
Toronto Trust Infraestructura - Clase A	ARS	Arg	Med	26/09/24	1.000,000	1.000,000	0,000	1.000,000	0,000	0,000	0,000	0	0,00
Toronto Trust Infraestructura - Clase B	ARS	Arg	Med	26/09/24	1.048,498	1.048,251	0,024	1.048,498	2,297			8.404.251.116	8.811.843.822,88
Toronto Trust Infraestructura - Clase C	ARS	Arg	Med	26/09/24	1.000,000	1.000,000	0,000	1.000,000	0,000			0	0,00
Desarrollo Argentino I FCI Abierto para el Fin. de la Infra. y la Econ. Real - Clase A	USD	Arg	Flex	26/09/24	1.139,449	1.144,573	-0,448	1.396.873,081	3,411	15,283	26,531	0	0,00
Desarrollo Argentino I FCI Abierto para el Fin. de la Infra. y la Econ. Real - Clase B	USD	Arg	Flex	26/09/24	1.212,641	1.218,094	-0,448	1.486.600,117	3,411	14,316	24,767	0	0,00
Desarrollo Argentino I FCI Abierto para el Fin. de la Infra. y la Econ. Real - Clase C	USD	Arg	Flex	26/09/24	1.376,936	1.383,128	-0,448	1.688.013,056	3,411	15,283	26,531	0	0,00
Gainvest Infraestructura FCI Abierto - Clase D	USD	Arg	Flex	26/09/24	1,074	1,072	0,187	1.038,135	-1,648	-16,355	-63,790	0	0,00
Gainvest Infraestructura FCI Abierto - Clase E	USD	Arg	Flex	26/09/24	1,034	1,033	0,097	1.000,000	-1,711	-16,411	-63,808	0	0,00
Gainvest Infraestructura FCI Abierto - Clase F	USD	Arg	Flex	26/09/24	1,034	1,033	0,097	1.000,000	-1,711	-16,411	-63,808	0	0,00
Gainvest Infraestructura FCI Abierto - Clase G	USD	Arg	Flex	26/09/24	1.000,000	1.000,000	0,000	1.000,000	0,000	0,000	0,000	0	0,00
Balanz Desarrollo FCI Ab para Financ Infra y Econ Real - Clase D	USD	Arg	Lar	26/09/24	1.000,000	1.000,000	0,000	1.000,000	0,000	0,000	0,000	0	0,00
Balanz Desarrollo FCI Ab para Financ Infra y Econ Real - Clase E	USD	Arg	Lar	26/09/24	1.000,000	1.000,000	0,000	1.000,000	0,000	0,000	0,000	0	0,00
Desarrollo Argentino II FCI Abierto para el Fin. de la Infra. y la Econ. Real - Clase D	USD	Arg	Lar	26/09/24	690,094	694,137	-0,582	846.000,356	2,563	14,648	27,543	0	0,00
Desarrollo Argentino II FCI Abierto para el Fin. de la Infra. y la Econ. Real - Clase E	USD	Arg	Lar	26/09/24	757,005	761,440	-0,582	928.027,703	2,563	14,648	27,543	0	0,00
Desarrollo Argentino II FCI Abierto para el Fin. de la Infra. y la Econ. Real - Clase F	USD	Arg	Lar	26/09/24	775,249	779,791	-0,582	950.393,463	2,563	14,648	27,543	0	0,00
HF Infraestructura - Clase C	USD	Arg	Lar	26/09/24	1.317,220	1.318,794	-0,119	1.275.727,570	0,756	4,711	9,230	42.980.687	56.615.031,54
HF Infraestructura - Clase I	USD	Arg	Lar	26/09/24	1.305,433	1.307,000	-0,120	1.264.311,861	0,741	4,555	9,011	23.406.077	30.555.071,36
Retorno Total Peso Argentina													
Jalintec Retorno Total - Clase A	ARS	Arg	Cor	26/09/24	1.000,000	0,000		1.000,000				175,000	175.000,00
Jalintec Retorno Total - Clase C	ARS												

## CAMARA ARGENTINA DE FONDOS COMUNES DE INVERSION (Valor de las Cuotapartes)

VALORES SUJETOS A REVISIÓN

FONDO DE INVERSIÓN	Clasificación			Fecha	Valor (mil cuotas)				Variación cuota parte %			Cant. cuotas		Patrimonio	
	Mon	Reg	Hor		Actual	Anterior	Variac. %	Reexp. Pesos	31/07/24	29/12/23	31/07/23	Actual	Actual		
ST Gestion VI - Clase B	ARS	Arg	Flex	26/09/24	1.000,000	1.000,000	0,000	1.000,000	0,000	0,000	0,000	0	0,00		
ST Gestion VI - Clase C	ARS	Arg	Flex	26/09/24	1.000,000	1.000,000	0,000	1.000,000	0,000	0,000	0,000	0	0,00		
ST Gestion VI - Clase D	ARS	Arg	Flex	26/09/24	6.039,762	6.038,624	0,019	6.039,762	2,930	54,041	188,636	740.666.061	4.473.447.084,17		
ST Gestion VII - Clase A	ARS	Arg	Flex	26/09/24	3.014,542	3.052,492	-1,243	3.014,542	-0,413	76,979	203,367	748.949.784	2.257.740.904,36		
ST Gestion VII - Clase B	ARS	Arg	Flex	26/09/24	3.020,676	3.058,703	-1,243	3.020,676	-0,413	76,979	203,367	467.818.838	1.413.129.240,31		
ST Gestion VII - Clase C	ARS	Arg	Flex	26/09/24	3.227,613	3.268,066	-1,238	3.227,613	-0,266	209,511	281.225.759	907.688.034,11	2.811.225.759		
ST Gestion VII - Clase D	ARS	Arg	Flex	26/09/24	3.408,436	3.451,249	-1,241	3.408,436	-0,339	78,303	206,426	298.352.169	1.016.914.133,56		
Galileo Argentina - Clase A	ARS	Arg	Lar	26/09/24	546.639,393	557.583,200	-1,963	546.639,393	-0,700	19,900	88,649	5.313.816	2.904.741.338,22		
Galileo Argentina - Clase B	ARS	Arg	Lar	26/09/24	269.823,139	275.221,268	-1,961	269.823,139	-0,664	20,344	89,597	26.068.988	7.034.016.121,26		
Galileo Renta Fija - Clase A	ARS	Arg	Lar	26/09/24	127.867,337	127.649,102	0,171	127.867,337	2,940	61,108	186,645	18.102.677	2.314.741.072,81		
Galileo Renta Fija - Clase B	ARS	Arg	Lar	26/09/24	129.762,761	129.540,537	0,172	129.762,761	2,057	61,391	187,327	43.730.589	5.674.601.941,17		
Goal Retorno Total - Clase A	ARS	Arg	Lar	26/09/24	59.823,034	59.689,830	0,223	59.823,034	-1,089	54,906	187,164	17.023.141	1.018.375.926,18		
Goal Retorno Total - Clase B	ARS	Arg	Lar	26/09/24	64.880,649	64.734,860	0,225	64.880,649	-1,034	55,577	188,630	3.066.976	198.987.394,47		
Magna Retorno Total II - Clase B	ARS	Arg	Lar	26/09/24	792,200	790,900	0,164	792,200	4,636	-11,129		100,000	79.219,43		
Magna Retorno Total III - Clase C	ARS	Arg	Lar	26/09/24	1.304,000	1.301,900	0,161	1.304,000	4,638			418.132,432	545.257.459,06		
Megaiver Retorno Total - Clase A	ARS	Arg	Lar	26/09/24	181.036,126	181.786,371	-0,413	181.036,126	0,166	63,187	189,048	1.711.300	309.807.176,87		
Megaiver Retorno Total - Clase B	ARS	Arg	Lar	26/09/24	189.815,130	190.597,731	-0,411	189.815,130	0,223	64,125	191,345	4.617,442	876.460.410,13		
Pionero Renta Estrategico - Clase A	ARS	Arg	Lar	26/09/24	2.752,065	2.752,065	0,000	2.752,065	0,000	0,000	-0,650	0	0,00		
Pionero Renta Estrategico - Clase B	ARS	Arg	Lar	26/09/24	40.151,615	40.053,009	0,246	40.151,615	-0,249	50,044	145,821	714.972,196	28.707.288.449,84		
Pionero Renta Estrategico - Clase C	ARS	Arg	Lar	26/09/24	1.000,000	1.000,000	0,000	1.000,000	0,000	0,000	0,000	0	0,00		
Quinquela Balanceado - Clase A	ARS	Arg	Lar	26/09/24	1.140,193	1.138,900	0,114	1.140,193	2,751	14,019	14,019	1.124.334,934	1.281.958.627,16		
Quinquela Balanceado - Clase B	ARS	Arg	Lar	26/09/24	61.785,362	61.713,142	0,117	61.785,362	2,848	25,864	109,432	1.215.145,201	75.078.186.732,37		
Quinquela Balanceado - Clase Ley N° 27.743	ARS	Arg	Lar	26/09/24	1.012,205	1.011,057	0,114	1.012,205				12.248,456	12.397.870,67		
Schroder Crecimiento - Clase A	ARS	Arg	Lar	26/09/24	1.000,000	1.000,000	0,000	1.000,000				0	0,00		
Schroder Crecimiento - Clase B	ARS	Arg	Lar	26/09/24	1.000,000	1.000,000	0,000	1.000,000				2.000	2.000,00		
Schroder Crecimiento - Clase C	ARS	Arg	Lar	26/09/24	1.000,000	1.000,000	0,000	1.000,000				0	0,00		
Quinquela Total Return - Clase A	ARS	Arg	Med	26/09/24	55.069,188	54.903,226	0,302	55.069,188	-0,579	68,191	254,153	22.290,127	1.227.499.186,70		
Quinquela Total Return - Clase B	ARS	Arg	Med	26/09/24	65.885,109	65.885,162	0,304	65.885,109	-0,522	69,158	256,975	320.480,301	21.114.879.601,78		
Quinquela Total Return - Clase C	ARS	Arg	Med	26/09/24	5.414,396	5.414,396	0,000	5.414,396	0,000	0,000	0,000	0	0,00		
SBS Retorno Total - Clase A	ARS	Arg	Med	26/09/24	322.147,405	322.345,432	-0,061	322.147,405	-1,146	53,885	171,245	10.508,934	3.385.425.728,50		
SBS Retorno Total - Clase B	ARS	Arg	Med	26/09/24	344.993,928	345.196,519	-0,059	344.993,928	-1,073	55,036	173,979	10.440,016	3.601.742.089,41		
Schroder Renta Global Tres - Clase A	ARS	Arg	Med	26/09/24	2.560,484	2.560,484	0,000	2.560,484	0,000	0,000	0,000	0	0,00		
Schroder Renta Global Tres - Clase B	ARS	Arg	Med	26/09/24	123.396,569	123.364,514	0,026	123.396,569	0,144	65,082	181,536	6.587,932	812.928.234,01		
Schroder Renta Global Tres - Clase C	ARS	Arg	Med	26/09/24	2.560,484	2.560,484	0,000	2.560,484	0,000	0,000	0,000	0	0,00		
Valiant Total Return - Clase A	ARS	Arg	Med	26/09/24	14.669,211	14.669,211	-0,157	14.669,211	1,046	27,271	98,388	98.010,786	1.437.740.920,13		
Valiant Total Return - Clase B	ARS	Arg	Med	26/09/24	14.298,379	14.321,043	-0,158	14.298,379	1,008	26,797	97,394	31.213,699	446.305.300,57		
Valiant Total Return - Clase C	ARS	Arg	Med	26/09/24	1.000,000	1.000,000	0,000	1.000,000	0,000	0,000	0,000	0	0,00		
Valiant Total Return - Clase D	ARS	Arg	Med	26/09/24	1.000,000	1.000,000	0,000	1.000,000	0,000	0,000	0,000	0	0,00		
Compass Ahorro en Dolares - Clase D	ARS	Glo	Flex	26/09/24	942.707,851	941.614,111	0,116	943.603,634	0,021	44,883	85,512	56,816	53.561.038,68		
Compass Ahorro en Dolares - Clase E	ARS	Glo	Flex	26/09/24	99.426,608	99.228,054	0,121	99.426,608	0,110	44,897	87,640	67.952	67.505.236,02		
Compass Ahorro en Dolares - Clase F	ARS	Glo	Flex	26/09/24	1.225.919,857	1.224.926,027	0,081	1.225.919,857	-5,541	23,539	58,343	0	12,26		
Compass Best Ideas - Clase D	ARS	Glo	Flex	26/09/24	566.241,349	565.799,456	0,078	566.241,349	-4,457	34,816	79,892	5,092	2.883.312,30		
Compass Best Ideas - Clase E	ARS	Glo	Flex	26/09/24	595.042,234	595.503,912	0,090	595.042,234	-4,231	36,783	82,839	0	0,00		
Compass Best Ideas - Clase F	ARS	Glo	Flex	26/09/24	662.697,949	662.099,466	0,090	662.697,949	-4,232	37,890	85,331	0	0,00		
Magna Retorno Total - Clase A	ARS	Glo	Lar	05/11/19	1.000,000	1.000,000	0,000	1.000,000				0	0,00		
Magna Retorno Total - Clase B	ARS	Glo	Lar	26/09/24	6.584,100	6.586,800	-0,041	6.584,100	0,989	56,451	116,525	446.879,540	2.942.317.764,77		
Magna Retorno Total - Clase C	ARS	Glo	Lar	26/09/24	1.425,500	1.425,500	0,000	1.425,500	0,000	0,000	0,000	0	0,00		
Magna Retorno Total - Clase D	ARS	Glo	Lar	05/11/19	1.000,000	1.000,000	0,000	1.000,000				0	0,00		
Allaria Estrategico - Clase A	ARS	Glo	Med	26/09/24	39.202,739	39.261,040	-0,148	39.202,739	2,375	58,641	159,563	26.033,652	1.020.590.470,90		
Allaria Estrategico - Clase B	ARS	Glo	Med	26/09/24	39.778,280	39.837,164	-0,148	39.778,280	2,394	58,936	160,213	328,939	13.084.638,71		
Allaria Estrategico - Clase C	ARS	Glo	Med	26/09/24	999,168	999,168	0,000	999,168	0,000	0,000	0,000	0	0,00		
Allaria Estrategico - Clase D	ARS	Glo	Med	26/09/24	1.000,000	1.000,000	0,000	1.000,000	0,000	0,000	0,000	0	0,00		
Valiant Total Return RP	ARS	Glo	Med	26/09/24	1.237,778	1.237,740	0,003	1.237,778	0,216	1,985	8,121	13,311	16.476,06		
Retorno Total Dolar Estadounidense															
Galileo Argentina - Clase C	USD	Arg	Lar	09/06/21	146,623			23.669,673				0	0,00		
Galileo Argentina - Clase D	USD	Arg	Lar	09/06/21	155,580			25.115,622				0	0,00		
Galileo Renta Fija - Clase C	USD	Arg	Lar	26/09/24	103,881	103,787	0,091	127.349,889	8,033	30,208	80,744	9	0,92		
Galileo Renta Fija - Clase D	USD	Arg	Lar	26/09/24	2,219	2,221	-0,090	2.720,875	5,868	-19,074	-36,853	0	0,00		
Goal Retorno Total - Clase C	USD	Arg	Lar	26/09/24	1.271,042	1.267,530	0,277	1.231.004,121	-2,565	29,716	4,059	10,654	13.541,83		
Goal Retorno Total - Clase D	USD	Arg	Lar	26/09/24	1.274,420	1.274,891	0,278	1.234.275,868	-2,547	29,958	4,320	616	785,09		
Tandem Dolares Retorno Total - Clase A	USD	Arg	Med	26/09/24	1.000,000	1.000,000	0,000	966.999,966	0,000	0,000	0,000	5	5,00		
Tandem Dolares Retorno Total - Clase B	USD	Arg	Med	26/09/24	1.000,000	1.000,000	0,000	966.999,966	0,000	0,000	0,000	0	0,00		
Tandem Dolares Retorno Total - Clase D	USD	Arg	Med	26/09/24	1.000,000	1.000,000	0,000	966.999,966	0,000	0,000	0,000	0	0,00		
Compass Ahorro en Dolares - Clase A	USD	Glo	Flex	26/09/24	768,986	768,717	0,035	743.609,436	5,889	15,657	17,157	1.403,702	1.079.426,62		
Compass Ahorro en Dolares - Clase B	USD	Glo	Flex	26/09/24	817,201	816,877	0,040	790.233,339	5,983	16,640	18,501	747,600	610.938,86		
Compass Ahorro en Dolares - Clase C	USD	Glo	Flex	26/09/24	871,193	870,804	0,045	842.443,601	6,085	17,718	19,978	0	0,00		
Compass Ahorro en Dolares - Clase H Ley 27.743	USD	Glo	Flex	26/09/24	1.072,475	1.071,996	0,045	1.037.083,288				487,694	523.039,35		
Compass Best Ideas - Clase A	USD	Glo	Flex	26/09/24	461,188	461,204	-0,003	445.968,780	1,145	9,101	13,562	18.169,231	8.379.439,16		
Compass Best Ideas - Clase B	USD	Glo	Flex	26/09/24	495,848	495,848	0,000	479.484,999	1,211	9,785	14,494	79.170,668	39.256.647,17		
Compass Best Ideas - Clase C	USD	Glo	Flex	26/09/24	540,572	540,522	0,009	522.733,10							

## CAMARA ARGENTINA DE FONDOS COMUNES DE INVERSION (Valor de las Cuotapartes)

VALORES SUJETOS A REVISIÓN

FONDO DE INVERSIÓN	Clasificación			Fecha	Valor (mil cuotas partes)				Variación cuota parte %			Cant. cuotas partes		Patrimonio
	Mon	Reg	Hor		Actual	Anterior	Variac. %	Reexp. Pesos	31/07/24	29/12/23	31/07/23	Actual	Actual	
Allaria Sustentable ASG - Clase A	ARS	Arg	Med	26/09/24	2.310,822	2.314,085	-0,141	2.310,822	2,386	65,396		9.557.414	22.085.478,72	
Allaria Sustentable ASG - Clase B	ARS	Arg	Med	26/09/24	2.760,946	2.764,845	-0,141	2.760,946	2,386	65,433		62.250.801	171.871.090,84	
Allaria Sustentable ASG - Clase C	ARS	Arg	Med	26/09/24	1.000,000	1.000,000	0,000	1.000,000	0,000	0,000		0	0,00	
ESG ST Fondo Comun De Inversión ASG - Clase A	ARS	Arg	Med	26/09/24	5.532,503	5.533,674	-0,021	5.532,503	0,807	35,569	113,569	1.622.614	8.977.113,97	
ESG ST Fondo Comun De Inversión ASG - Clase B	ARS	Arg	Med	26/09/24	8.544,043	8.545,758	-0,020	8.544,043	0,837	35,984	114,554	88.228.217	753.825.678,56	
ESG ST Fondo Comun De Inversión ASG - Clase C	ARS	Arg	Med	26/09/24	9.324,633	9.326,045	-0,015	9.324,633	0,971	37,806	118,327	613,816	5.723.609,65	
ESG ST Fondo Comun De Inversión ASG - Clase D	ARS	Arg	Med	26/09/24	6.171,431	6.172,653	-0,020	6.171,431	0,844	36,101	114,960	568.827.433	3.510.479.360,32	
Firma Cartera Sustentable FCI ASG - Clase A	ARS	Arg	Med	26/09/24	5.929,406	5.896,798	0,553	5.929,406	-1,791	30,620	106,271	446.508.086	2.647.527.861,67	
Firma Cartera Sustentable FCI ASG - Clase B	ARS	Arg	Med	26/09/24	5.978,707	5.945,770	0,554	5.978,707	-1,765	30,966	107,006	99.990.710	597.815.188,51	
Firma Cartera Sustentable FCI ASG - Clase C	ARS	Arg	Med	26/09/24	6.028,419	5.995,149	0,555	6.028,419	-1,739	31,312	107,745	104.514.592	630.057.711,23	
Gainvest Renta Mixta Sustentable FCI ASG - Clase A	ARS	Arg	Med	26/09/24	3.911,893	3.908,682	0,082	3.911,893	2,212	29,439	92,669	334,105	1.306.983,89	
Gainvest Renta Mixta Sustentable FCI ASG - Clase B	ARS	Arg	Med	26/09/24	4.875,028	4.871,028	0,082	4.875,028	2,211	29,573	93,865	4.718.754	23.004.062,27	
Gainvest Renta Mixta Sustentable FCI ASG - Clase C	ARS	Arg	Med	26/09/24	1.000,000	1.000,000	0,000	1.000,000	0,000	0,000	0,000	0	0,00	
Galileo Sustentable ASG - Clase A	ARS	Arg	Med	26/09/24	6.326,229	6.359,328	-0,520	6.326,229	1,251	44,838	113,539	13.631.608	86.236.669,52	
Galileo Sustentable ASG - Clase B	ARS	Arg	Med	26/09/24	3.578,591	3.597,265	-0,519	3.578,591	1,287	45,374	114,612	101.504.111	363.241.669,20	
Galileo Sustentable ASG - Clase C	ARS	Arg	Med	26/09/24	2.818,362	2.814,589	0,134	2.818,362	1,545	48,701	123,076	194.367.450	547.797.854,75	
Premier Sustentable ASG - Clase A	ARS	Arg	Med	26/09/24	2.792,121	2.788,429	0,132	2.792,121	1,500	48,400	121,740	56.045.665	156.486.291,62	
Premier Sustentable ASG - Clase B	ARS	Arg	Med	26/09/24	1.000,000	1.000,000	0,000	1.000,000	0,000	0,000	0,000	0	0,00	
R9000 Peso Argentina														
FBA Renta Publica I - Clase A	ARS	Arg	Cor	26/09/24	9.831,136	9.823,757	0,075	9.831,136	2,406	48,621	74,782	312.773.921	3.074.922.894,76	
FBA Renta Publica I - Clase B	ARS	Arg	Cor	26/09/24	9.962,697	9.955,056	0,077	9.962,697	2,452	49,286	75,836	197.817.507	1.970.795.842,43	
Goal Renta Pesos - Clase A	ARS	Arg	Cor	26/09/24	186.599,083	186.418,498	0,097	186.599,083	2,690	52,794	122,939	16.943,495	3.161.640.553,44	
Goal Renta Pesos - Clase B	ARS	Arg	Cor	26/09/24	60.821,258	60.761,564	0,098	60.821,258	2,728	53,364	124,606	36.003.280	2.189.764.766,03	
HF Retorno Total - Clase I	ARS	Arg	Cor	26/09/24	22.498,778	22.548,600	-0,221	22.498,778	0,157	41,840	139,210	1.901.220.879	42.775.145.753,18	
Pellegrini Renta Fija II - Clase A	ARS	Arg	Cor	26/09/24	8.306,350	8.326,763	-0,245	8.306,350	2,151	63,960	209,768	262.634.613	2.181.535.034,74	
Pellegrini Renta Fija II - Clase B	ARS	Arg	Cor	26/09/24	10.633,423	10.659,406	-0,244	10.633,423	2,189	64,573	211,325	8.780.204.568	93.363.627.337,55	
Quinquela Estrategico - Clase A	ARS	Arg	Cor	26/09/24	3.115,579	3.115,579	0,000	3.115,579	0,000	0,000	0,000	0	0,00	
Quinquela Estrategico - Clase B	ARS	Arg	Cor	26/09/24	19.519,925	19.519,925	0,098	19.519,925	2,773	34,975	142,210	2.793	54.526,63	
SBS Pesos Plus - Clase A	ARS	Arg	Cor	26/09/24	30.949,629	30.916,177	0,108	30.949,629	2,892	36,697	58,407	81.639,460	2.526.711.001,45	
SBS Pesos Plus - Clase B	ARS	Arg	Cor	26/09/24	33.445,410	33.408,347	0,111	33.445,410	2,968	37,718	60,002	1.258.010.518	42.074.677.316,85	
Delta Performance - Clase A	ARS	Arg	Flex	26/09/24	34.196,818	34.191,726	0,015	34.196,818	2,453	104,517	261,927	146.341,133	5.004.401.025,84	
Delta Performance - Clase B	ARS	Arg	Flex	26/09/24	46.585,849	46.577,958	0,017	46.585,849	2,509	105,871	265,263	368.803,362	17.181.017.665,28	
Delta Performance - Clase E	ARS	Arg	Flex	26/09/24	12.079,305	12.076,764	0,021	12.079,305	2,623	107,966	267,956	266,673	3.221.220,16	
Superfondo Equilibrado - Clase A	ARS	Arg	Flex	26/09/24	40.073,390	40.028,945	0,111	40.073,390	2,576	58,435	127,167	51.818,577	2.076.546.049,62	
Superfondo Equilibrado - Clase B	ARS	Arg	Flex	26/09/24	40.577,612	40.531,887	0,113	40.577,612	2,625	59,202	128,649	8.562,498	347.445.713,82	
Superfondo Equilibrado - Clase C	ARS	Arg	Flex	26/09/24	43.598,991	43.547,063	0,119	43.598,991	2,803	62,008	134,094	0	0,00	
Superfondo Equilibrado - Clase D	ARS	Arg	Flex	26/09/24	43.356,836	43.305,196	0,119	43.356,836	2,803	62,008	134,094	0	0,00	
Mercado de Dinero Peso Argentina														
1810 Ahorro	ARS	Arg	Cor	26/09/24	142.133,623	141.991,166	0,100	142.133,623	2,710	51,101	95,880	7.868.163,992	1.118.330.651.582,86	
1822 Raices Ahorro Pesos	ARS	Arg	Cor	26/09/24	22.001,769	21.978,353	0,107	22.001,769	2,851	51,045	96,531	49.047.835,408	1.079.139.130.861,94	
Adcap Ahorro Dinámico Fondo de Dinero - Clase A	ARS	Arg	Cor	26/09/24	2.158,830	2.156,568	0,105	2.158,830	2,827	49,730	71,457	456.321,580	985.120.834,17	
Adcap Ahorro Dinámico Fondo de Dinero - Clase B	ARS	Arg	Cor	26/09/24	2.149,010	2.146,671	0,109	2.149,010	2,939	50,996	72,340	1.127.963,086	2.424.003.657,48	
Adcap Ahorro Dinámico Fondo de Dinero - Clase C	ARS	Arg	Cor	26/09/24	2.187,532	2.185,064	0,113	2.187,532	3,049	51,864	73,736	0	0,00	
Adcap Ahorro Dinámico Fondo de Dinero - Clase Ley N° 27.743	ARS	Arg	Cor	26/09/24	1.016,998	1.015,851	0,113	1.016,998				0	0,00	
Adcap Ahorro Pesos Fondo de Dinero - Clase A	ARS	Arg	Cor	26/09/24	11.096,920	11.085,937	0,099	11.096,920	2,683	49,260	93,742	415.880,186	4.614.989.261,51	
Adcap Ahorro Pesos Fondo de Dinero - Clase B	ARS	Arg	Cor	26/09/24	11.627,470	11.615,672	0,102	11.627,470	2,752	50,264	95,499	10.918.285,750	126.952.035.304,97	
Adcap Ahorro Pesos Fondo de Dinero - Clase C	ARS	Arg	Cor	26/09/24	11.719,387	11.710,397	0,102	11.719,387	2,775	50,634	96,183	4.009.478,086	46.988.625.414,06	
Adcap Ahorro Pesos Fondo de Dinero - Clase H	ARS	Arg	Cor	21/11/23	14.285,714			14.285,714				0	0,00	
Adcap Ahorro Pesos Fondo de Dinero - Clase I	ARS	Arg	Cor	26/09/24	12.048,276	12.036,019	0,102	12.048,276	2,759	50,366	95,662	2.638.857,385	31.793.683,091,13	
Adcap Ahorro Pesos Fondo de Dinero - Clase Ley N° 27.743	ARS	Arg	Cor	26/09/24	1.017,360	1.016,353	0,099	1.017,360				221.843,658	225.694.902,84	
Allaria Ahorro - Clase A	ARS	Arg	Cor	26/09/24	62.667,178	62.602,414	0,103	62.667,178	2,768	49,598	93,774	839.848,117	52.630.911.213,35	
Allaria Ahorro - Clase B	ARS	Arg	Cor	26/09/24	64.111,223	64.044,529	0,104	64.111,223	2,787	49,877	94,260	2.550.323,585	163.504.363.065,99	
Allaria Ahorro - Clase C	ARS	Arg	Cor	26/09/24	19.272,672	19.252,229	0,106	19.272,672	2,844	50,715	95,724	8.013.252,430	154.436.789.814,17	
Allaria Ahorro - Clase Ley N° 27.743	ARS	Arg	Cor	26/09/24	1.023,617	1.023,559	0,103	1.023,617				852.875,979	873.018.323,53	
Alpha Pesos - Clase A	ARS	Arg	Cor	26/09/24	61.833,793	61.772,273	0,100	61.833,793	2,655	52,428	97,920	13.564.281,036	838.730.942.006,39	
Alpha Pesos - Clase B	ARS	Arg	Cor	26/09/24	52.883,018	52.832,200	0,096	52.883,018	2,560	51,019	95,463	1.633.701,980	86.395.911.142,53	
Alpha Pesos - Clase J	ARS	Arg	Cor	26/09/24	1.501,589	1.500,095	0,100	1.501,589	2,655	19,913	41,084	36.903,155,94	36.903.155,94	
Alpha Pesos - Clase K	ARS	Arg	Cor	26/09/24	3.625,253	3.621,700	0,096	3.625,253	2,560	51,019	95,463	12.950,552	46.949,028,00	
Argenfundis Liquidez - Clase A	ARS	Arg	Cor	26/09/24	10.846,752	10.836,119	0,098	10.846,752	2,651	50,110	94,004	33.281,057	360.991.384,06	
Argenfundis Liquidez - Clase B	ARS	Arg	Cor	26/09/24	11.602,117	11.590,340	0,102	11.602,117	2,747	51,535	96,711	9.881.604,017	114.647.525.180,01	
Balanz Capital Money Market - Clase A	ARS	Arg	Cor	26/09/24	7.466,780	7.459,410	0,099	7.466,780	2,638	50,896	94,440	22.006.229,776	164.315.666.542,45	
Balanz Capital Money Market - Clase B	ARS	Arg	Cor	26/09/24	7.595,911	7.588,310	0,100	7.595,911	2,676	51,452	95,383	7.406.740,032	56.260.937.834,09	
Balanz Capital Money Market - Clase C	ARS	Arg	Cor	26/09/24	7.779,981	7.772,132	0,101	7.779,981	2,699	51,810	96,268	9.833.190,178	76.502.033.428,07	
Balanz Capital Money Market - Clase D	ARS	Arg	Cor	26/09/24	7.668,780	7.661,022	0,101	7.668,780	2,707	51,914	96,023	14.045.477,270	107.711.673.158,31	
Balanz Capital Money Market - Clase E	ARS	Arg	Cor	26/09/24	1.000,000	1.000,000	0,000	1.000,000	0,000	0,000	0,000	0	0,00	
Balanz Capital Money Market - Clase F	ARS	Arg	Cor	26/09/24	1.000,000	1.000,000	0,000	1.000,000	0,000	0,000	0,000	0	0,00	
Balanz Capital Money Market - Clase L Ley N° 27.743	ARS	Arg	Cor	26/09/24	1.019,526	1.018,520	0,099	1.019,526	-99,921			805.176,992	820.899,087,31	
BAVSA Ahorro - Clase A	ARS	Arg	Cor	26/09/24	1.243,193	1.241,984	0,097	1.243,193	2,652			905.567,823	1.125.795.637,21	
BAVSA Ahorro - Clase B	ARS	Arg	Cor	26/09/24	1.248,859	1.247,627	0,099	1.248,859	2,690			14.927.632,103	18.642.504.213,16	
BAVSA Ahorro - Clase C Ley N° 27.743	ARS	Arg	Cor	26/09/24	1.006,904	1.005,926	0,097	1.006,904				3.556	3.580,29	
BAVSA Ahorro - Clase D Ley N° 27.743	ARS	Arg	Cor	26/09/24	1.015,105	1.014,104	0,099	1.015,105				1.489.359,030	1.511.855.798,40	
BM Smart Money Market - Clase A	ARS	Arg	Cor	26/09/24	6.218,114	6.212,303	0,094	6.218,114	2,469	45,743	87,690	107.039,251	665.582.269,95	
BM Smart Money Market - Clase B	ARS	Arg	Cor	26/09/24	6.465,597	6.459,431	0,095	6.465,597	2,522	46,504	89,010			

## CAMARA ARGENTINA DE FONDOS COMUNES DE INVERSION (Valor de las Cuotapartes)

VALORES SUJETOS A REVISIÓN

FONDO DE INVERSIÓN	Clasificación			Fecha	Valor (mil cuotas)				Variación cuota parte %			Cant. cuotas		Patrimonio
	Mon	Reg	Hor		Actual	Anterior	Variac. %	Reexp. Pesos	31/07/24	29/12/23	31/07/23	Actual	Actual	
Compass Liquidez - Clase I Ley 27.743	ARS	Arg	Cor	26/09/24	1.001,107	1.000,000	0,111	1.001,107				4.714,817	4.720,034,48	
Consultatio Fondo de Dinero - Clase A	ARS	Arg	Cor	26/09/24	5.338,429	5.332,936	0,103	5.338,429	2,679	48,758	92,592	216.812,225	1.157.436.591,46	
Consultatio Fondo de Dinero - Clase B	ARS	Arg	Cor	26/09/24	5.415,480	5.409,834	0,104	5.415,480	2,717	49,312	93,558	2.761.178,610	14.953.107.253,34	
Consultatio Fondo de Dinero - Clase C	ARS	Arg	Cor	26/09/24	5.676,349	5.670,180	0,109	5.676,349	2,840	51,122	96,723	0	0,00	
CYC Liquidez	ARS	Arg	Cor	26/09/24	3.713,431	0,000		3.713,431	2,626	49,213	92,404	1.052.679,554	3.909.052.508,93	
Delta Pesos - Clase A	ARS	Arg	Cor	26/09/24	29.985,529	29.956,654	0,096	29.985,529	2,601	50,818	95,019	1.467.893,363	44.015.558.381,30	
Delta Pesos - Clase B	ARS	Arg	Cor	26/09/24	60.616,230	60.555,378	0,100	60.616,230	2,715	52,509	97,968	10.944.141,838	663.392.623.815,82	
Delta Pesos - Clase D	ARS	Arg	Cor	26/09/24	5.015,822	5.010,663	0,103	5.015,822	2,783	53,533	99,760	2.504.270,599	12.560.974.530,02	
Delta Pesos - Clase K Ley N° 27.743	ARS	Arg	Cor	26/09/24	1.006,861	1.005,891	0,096	1.006,861				437.295,571	440.295.704,51	
Delta Pesos - Clase L Ley N° 27.743	ARS	Arg	Cor	26/09/24	1.006,043	1.005,033	0,100	1.006,043				349.000,000	351.108.994,20	
Delta Pesos - Clase X	ARS	Arg	Cor	26/09/24	3.489,289	3.485,792	0,100	3.489,289	2,710	52,436	97,840	81.158.217,104	283.184.449.229,94	
FBA Renta Pesos - Clase A	ARS	Arg	Cor	26/09/24	108.528,484	108.423,339	0,097	108.528,484	2,600	47,860	89,900	2.243.525,486	243.486.419.834,05	
FBA Renta Pesos - Clase B	ARS	Arg	Cor	26/09/24	115.569,002	115.451,666	0,102	115.569,002	2,728	49,742	93,161	16.792.374,116	1.940.677.917.975,84	
FBA Renta Pesos - Clase J Ley N° 27.743	ARS	Arg	Cor	26/09/24	108.559,641	108.454,466	0,097	108.559,641				10.799,176	1.172.534.705,38	
FBA Renta Pesos - Clase K Ley N° 27.743	ARS	Arg	Cor	26/09/24	115.586,074	115.468,721	0,102	115.586,074				2.968,274	343.091.165,52	
Fima Premium - Clase A	ARS	Arg	Cor	26/09/24	52.027,562	51.977,842	0,096	52.027,562	2,554	49,294	92,640	30.782.611,222	1.601.544.218.420,88	
Fima Premium - Clase B	ARS	Arg	Cor	26/09/24	61.026,082	60.965,311	0,100	61.026,082	2,665	50,936	95,498	45.172.722,146	2.756.714.229.066,96	
Fima Premium - Clase C	ARS	Arg	Cor	26/09/24	61.567,853	61.505,946	0,101	61.567,853	2,692	51,334	96,194	11.557.896,946	11.594.899.906,53	
Fima Premium - Clase P	ARS	Arg	Cor	26/09/24	48.219,637	48.173,556	0,096	48.219,637	2,554			175.283,987	8.452.130.228,68	
Fundcorp Liquidez - Clase A	ARS	Arg	Cor	26/09/24	10.639,737	10.628,664	0,104	10.639,737	2,796	52,218	97,820	553.438,299	5.888.437.808,67	
Fundcorp Liquidez - Clase B	ARS	Arg	Cor	26/09/24	10.777,021	10.765,731	0,105	10.777,021	2,815	52,501	98,317	4.521.025,130	48.723.181.512,61	
Fundcorp Liquidez - Clase C	ARS	Arg	Cor	26/09/24	11.388,692	11.376,527	0,107	11.388,692	2,872	53,355	99,813	3.247.498,786	36.984.762.142,86	
Galileo Pesos - Clase A	ARS	Arg	Cor	26/09/24	9.153,849	9.144,790	0,099	9.153,849	2,628	47,400	90,139	439.928,453	4.027.038.437,80	
Galileo Pesos - Clase B	ARS	Arg	Cor	26/09/24	9.907,676	9.897,361	0,104	9.907,676	2,770	49,449	93,698	2.298.169,180	22.769.515.671,12	
Goal Pesos - Clase A	ARS	Arg	Cor	26/09/24	126.991,733	126.869,912	0,096	126.991,733	2,609	51,750	96,346	171.101,132	21.728.429.320,30	
Goal Pesos - Clase B	ARS	Arg	Cor	26/09/24	150.169,968	150.020,562	0,100	150.169,968	2,707	53,014	98,392	2.198.135,157	330.093.886.115,65	
Goal Premium - Clase A	ARS	Arg	Cor	26/09/24	3.110,203	3.107,503	0,087	3.110,203	2,091	44,077	84,215	9.629,562	29.949.889,87	
Goal Premium - Clase B	ARS	Arg	Cor	26/09/24	3.164,777	3.161,943	0,090	3.164,777	2,167	45,157	86,076	10,000	31.647,77	
HF Pesos - Clase C	ARS	Arg	Cor	26/09/24	1.029,289	1.028,257	0,100	1.029,289	2,721			8.347.788,319	8.592.289.771,14	
HF Pesos - Clase G	ARS	Arg	Cor	26/09/24	62.212,597	62.152,848	0,096	62.212,597	2,603	50,114	94,314	709.043,179	44.111.417.459,34	
HF Pesos - Clase I	ARS	Arg	Cor	26/09/24	68.978,494	68.909,793	0,100	68.978,494	2,702	51,575	96,863	12.908.740,652	890.425.487.626,43	
HF Pesos - Clase P	ARS	Arg	Cor	26/09/24	5.017,346	5.012,425	0,098	5.017,346	2,660	50,953	95,777	16.200,967	11.285.855,47	
IAM Ahorro Pesos - Clase A	ARS	Arg	Cor	26/09/24	27.398,914	27.370,972	0,102	27.398,914	2,810	52,086	96,880	460.196,567	12.608.885.922,50	
IAM Ahorro Pesos - Clase B	ARS	Arg	Cor	26/09/24	30.635,200	30.603,035	0,105	30.635,200	2,894	53,337	99,064	9.951.623,628	304.869.977.893,18	
IAM Ahorro Pesos - Clase C	ARS	Arg	Cor	26/09/24	22.876,591	22.852,385	0,106	22.876,591	2,916	53,679	99,662	30.006,318	686.442.249,58	
IAM Ahorro Pesos - Clase D	ARS	Arg	Cor	26/09/24	1.011,972	1.011,972	0,000	1.011,972	0,000	0,000	0,000	0,000	0,00	
IEB Ahorro - Clase A	ARS	Arg	Cor	26/09/24	7.259,188	7.251,807	0,102	7.259,188	2,765	50,331	94,951	150.672,791	1.093.762.055,63	
IEB Ahorro - Clase B	ARS	Arg	Cor	26/09/24	7.305,104	7.297,676	0,102	7.305,104	2,765	50,331	94,978	2.059.392,606	15.044.077.211,21	
IEB Ahorro - Clase C	ARS	Arg	Cor	26/09/24	6.310,017	6.303,515	0,103	6.310,017	2,803	50,891	95,932	3.274.286,596	20.660.804.845,83	
IEB Ahorro - Clase D	ARS	Arg	Cor	26/09/24	1.020,385	1.020,385	0,000	1.020,385	0,000	0,000	2,039	0	0,00	
IEB Ahorro - Clase E	ARS	Arg	Cor	26/09/24	7.595,949	7.588,059	0,104	7.595,949	2,826	51,229	96,521	988.595,641	7.509.321.782,75	
IEB Ahorro - Clase Ley N° 27.743	ARS	Arg	Cor	26/09/24	1.008,285	1.007,260	0,102	1.008,285				50.794,789	51.215.635,79	
Lombard Renta en Pesos	ARS	Arg	Cor	26/09/24	143.321,700	143.172,534	0,104	143.321,700	2,794	53,170	98,931	6.740.514,177	966.061.947.876,14	
MAF Liquidez - Clase A	ARS	Arg	Cor	26/09/24	1.133,024	1.131,836	0,105	1.133,024	2,855			699.855,494	792.953.132,52	
MAF Liquidez - Clase B	ARS	Arg	Cor	26/09/24	1.133,022	1.131,834	0,105	1.133,022	2,855			17.862.357,218	20.238.448.329,25	
MAF Money Market - Clase A	ARS	Arg	Cor	26/09/24	33.764,414	33.730,653	0,100	33.764,414	2,664	48,781	92,641	56.808,078	1.918.091.458,71	
MAF Money Market - Clase B	ARS	Arg	Cor	26/09/24	43.682,836	43.637,309	0,104	43.682,836	2,781	50,505	95,472	1.677.928,162	73.296.660.282,11	
MAF Money Market - Clase RAP Ley N° 27.743	ARS	Arg	Cor	26/09/24	1.000,999	1.000,999	0,000	1.000,999				10.440,238	10.450.666,00	
Max Money Market - Clase A	ARS	Arg	Cor	26/09/24	3.229,456	3.226,152	0,102	3.229,456	2,702	49,758	94,268	1.098.197,576	3.546.580.990,65	
Max Money Market - Clase B	ARS	Arg	Cor	26/09/24	3.262,044	3.258,653	0,104	3.262,044	2,748	50,429	95,442	24.985.555,978	81.503.991.892,48	
Megaiver Liquidez Pesos - Clase A	ARS	Arg	Cor	26/09/24	18.918,680	18.901,121	0,093	18.918,680	2,536	51,721	96,655	119.201,459	2.255.134.232,94	
Megaiver Liquidez Pesos - Clase B	ARS	Arg	Cor	26/09/24	21.263,307	21.242,754	0,097	21.263,307	2,643	53,293	99,337	2.440.329,993	51.889.484.576,56	
Megaiver Liquidez Pesos - Clase C	ARS	Arg	Cor	26/09/24	1.027,520	1.027,520	0,000	1.027,520	0,000	0,000	0,000	0	0,00	
Mercado Fondo - Clase A	ARS	Arg	Cor	26/09/24	15.240,156	15.224,656	0,102	15.240,156	2,786	49,283	90,807	163.124.678,075	2.486.045.499.238,34	
Mercado Fondo - Clase B	ARS	Arg	Cor	26/09/24	1.128,223	1.128,223	0,000	1.128,223	0,000	0,000	0,000	0	0,00	
Mercado Fondo - Clase C	ARS	Arg	Cor	26/09/24	7.279,772	7.272,293	0,103	7.279,772	2,815	50,959	93,797	86.145,752	627.121.522,09	
Mercado Fondo - Clase D	ARS	Arg	Cor	13/07/18	1.000,000	1.000,000	0,000	1.000,000				0	0,00	
Novus Liquidez Fondo de Dinero - Clase A	ARS	Arg	Cor	26/09/24	5.076,535	5.071,682	0,096	5.076,535	2,555	49,269	92,038	579.827,756	2.943.515.878,23	
Novus Liquidez Fondo de Dinero - Clase B	ARS	Arg	Cor	26/09/24	5.152,822	5.147,706	0,099	5.152,822	2,657	49,943	93,154	4.712.183,605	24.281.042.278,70	
Novus Liquidez Fondo de Dinero - Clase C	ARS	Arg	Cor	26/09/24	5.069,189	5.064,343	0,096	5.069,189	2,555	49,269	92,038	169.594,073	859.704.400,86	
Novus Liquidez Fondo de Dinero - Clase D	ARS	Arg	Cor	26/09/24	5.286,333	5.281,085	0,099	5.286,333	2,657	51,118	95,270	3.068.487,061	16.221.045.407,24	
Novus Liquidez Fondo de Dinero - Clase E	ARS	Arg	Cor	26/09/24	2.562,323	2.559,874	0,096	2.562,323	2,555	49,269	92,037	2.417,406	6.194.176,86	
Novus Liquidez Fondo de Dinero - Clase F	ARS	Arg	Cor	26/09/24	3.463,308	3.459,870	0,099	3.463,308	2,657	49,943	93,154	33.632,119	116.478.430,54	
Novus Liquidez Fondo de Dinero - Clase G	ARS	Arg	Cor	26/09/24	2.181,253	2.179,168	0,096	2.181,253	2,555	49,267	96,979	4.817,583	10.508.368,41	
Novus Liquidez Fondo de Dinero - Clase H	ARS	Arg	Cor	26/09/24	1.675,888	1.674,224	0,099	1.675,888	2,657	49,690	58,200	414.537,985	694.719.221,27	
Novus Liquidez Fondo de Dinero - Clase X	ARS	Arg	Cor	26/09/24	1.953,594	1.953,594	0,000	1.953,594	0,000	29,702	66,865	0	0,00	
Optimum CDB Pesos Ultra - Clase A	ARS	Arg	Cor	26/09/24	45.444,377	45.408,635	0,079	45.444,377	2,227	44,357	86,002	0	0,00	
Optimum CDB Pesos Ultra - Clase B	ARS	Arg	Cor	26/09/24	52.802,798	52.758,842	0,083	52.802,798	2,354	46,274	89,649	11.501,549	607.313.957,52	
Optimum Liquidity - Clase A	ARS	Arg	Cor	26/09/24	1.000,000	1.000,000	0,000	1.000,000	0,000	0,000	0,000	0	0,00	
Optimum Liquidity - Clase B	ARS	Arg	Cor	26/09/24	4.652,666	4.652,666	0,000	4.652,666	0,000	29,676	65,606	0	0,00	
Optimum Liquidity - Clase C	ARS	Arg	Cor	26/09/24	1.000,000	1.000,000	0,000	1.000,000	0,000	0,000	0,000	0	0,00	
Optimum Liquidity - Clase D	ARS	Arg	Cor	26/09/24	4.153,857	4.153,857	0,000	4.153,857	0,000	27,279	62,545	0	0,00	
Optimum Liquidity - Clase E	ARS	Arg	Cor	26/										

## CAMARA ARGENTINA DE FONDOS COMUNES DE INVERSION (Valor de las Cuotapartes)

VALORES SUJETOS A REVISIÓN

FONDO DE INVERSIÓN	Clasificación			Fecha	Valor (mil cuotas partes)				Variación cuota parte %			Cant. cuotas partes		Patrimonio
	Mon	Reg	Hor		Actual	Anterior	Variac. %	Reexp. Pesos	31/07/24	29/12/23	31/07/23	Actual	Actual	
Quiron Money Market - Clase B	ARS	Arg	Cor	26/09/24	2.663,446	2.661,446	0,075	2.663,446	2,271	42,605	82,813	369.215.409	983.385.345,95	
Quiron Money Market - Clase C	ARS	Arg	Cor	26/09/24	1.000,000	1.000,000	0,000	1.000,000	0,000	0,000	0,000	0	0,00	
SBS Ahorro Pesos - Clase A	ARS	Arg	Cor	26/09/24	94.610,051	94.515,856	0,100	94.610,051	2,641	48,458	91,762	84.988.985	8.040.812.211,12	
SBS Ahorro Pesos - Clase B	ARS	Arg	Cor	26/09/24	105.047,205	104.939,742	0,102	105.047,205	2,717	49,567	93,694	753.784.799	79.182.986.614,64	
SBS Ahorro Pesos - Clase C	ARS	Arg	Cor	26/09/24	5.540,769	5.535,025	0,104	5.540,769	2,755	50,124	94,666	162.858.455	902.361.070,46	
SBS Ahorro Pesos - Clase D	ARS	Arg	Cor	26/09/24	5.580,864	5.575,040	0,104	5.580,864	2,774	50,404	95,154	16.169.597.240	90.240.318.320,97	
ST Zero - Clase A	ARS	Arg	Cor	26/09/24	7.080,911	7.073,832	0,100	7.080,911	2,675	48,113	91,022	146.760.599	1.039.198.677,92	
ST Zero - Clase B	ARS	Arg	Cor	26/09/24	7.347,695	7.340,289	0,101	7.347,695	2,697	48,445	91,598	2.735.825.422	20.102.009.813,29	
ST Zero - Clase C	ARS	Arg	Cor	26/09/24	7.447,863	7.440,193	0,103	7.447,863	2,758	49,332	93,141	4.429.179.035	32.987.918.169,05	
ST Zero - Clase D	ARS	Arg	Cor	26/09/24	2.969,299	2.966,371	0,099	2.969,299	2,638	45,837	86,875	628.409.113	1.865.934.849,15	
Super Ahorro \$ - Clase A	ARS	Arg	Cor	26/09/24	12.015,888	12.003,993	0,099	12.015,888	2,659	50,517	94,853	123.772.296.819	1.487.234.072.733,64	
Super Ahorro \$ - Clase B	ARS	Arg	Cor	26/09/24	14.221,503	14.207,015	0,102	14.221,503	2,738	51,700	96,917	82.593.580.377	1.174.604.817.233,35	
Super Ahorro \$ - Clase G	ARS	Arg	Cor	26/09/24	8.595,582	8.587,073	0,099	8.595,582	2,659	50,518	94,853	955.231.841	8.210.773.690,74	
Super Ahorro \$ - Clase H	ARS	Arg	Cor	26/09/24	8.887,900	8.878,846	0,102	8.887,900	2,738	51,700	96,917	36.337.696.385	322.965.821.112,41	
Super Ahorro \$ - Clase I Ley N° 27.743	ARS	Arg	Cor	26/09/24	9.455,321	9.445,185	0,107	9.455,321	2,886	53,917	100,801	491.986.698	4.651.892.225,93	
Super Ahorro Plus - Clase A	ARS	Arg	Cor	26/09/24	378.569,000	378.154,605	0,110	378.569,000	2,787	50,797	95,270	1.310.799.168	496.227.930.591,48	
Super Ahorro Plus - Clase B	ARS	Arg	Cor	26/09/24	416.560,545	416.093,725	0,112	416.560,545	2,859	51,868	97,140	106.991.597	44.568.477.839,52	
Super Ahorro Plus - Clase G	ARS	Arg	Cor	26/09/24	9.286,562	9.275,635	0,118	9.286,562	3,015	52,802	97,866	0	0,00	
Super Ahorro Plus - Clase H	ARS	Arg	Cor	26/09/24	9.974,632	9.962,896	0,118	9.974,632	3,015	54,200	101,228	0	0,00	
Super Ahorro Plus - Clase I	ARS	Arg	Cor	26/09/24	9.987,468	9.975,716	0,118	9.987,468	3,015	54,200	101,228	0	0,00	
Toronto Trust Ahorro - Clase A	ARS	Arg	Cor	26/09/24	32.406,786	32.374,643	0,099	32.406,786	2,660	50,164	94,810	372.370.897	12.067.343.838,05	
Toronto Trust Ahorro - Clase B	ARS	Arg	Cor	26/09/24	34.812,876	34.777,775	0,101	34.812,876	2,706	50,837	96,001	4.276.518.970	148.877.923.847,20	
Toronto Trust Ahorro - Clase C	ARS	Arg	Cor	26/09/24	22.488,899	22.466,409	0,100	22.488,899	2,683	50,500	95,396	75.554.088	1.699.128.233,98	
Transatlantica Liquidez Pesos - Clase A	ARS	Arg	Cor	26/09/24	5.285,685	5.280,470	0,099	5.285,685	2,712	50,342	93,808	133.709.543	706.746.506,84	
Transatlantica Liquidez Pesos - Clase B	ARS	Arg	Cor	26/09/24	5.285,688	5.280,473	0,099	5.285,688	2,712	50,342	93,808	1.086.812.827	5.744.553.060,57	
Ualintec Ahorro Pesos - Clase A	ARS	Arg	Cor	26/09/24	4.950,664	4.945,654	0,101	4.950,664	2,758	49,095	92,932	15.364.105.749	76.062.528.482,72	
Ualintec Ahorro Pesos - Clase B	ARS	Arg	Cor	26/09/24	2.672,277	2.669,518	0,103	2.672,277	2,815	37,927	69,400	4.922.466	13.154.193,09	
Ualintec Ahorro Pesos - Clase C	ARS	Arg	Cor	26/09/24	5.048,220	5.043,007	0,103	5.048,220	2,815	49,926	94,382	289.656.091	1.462.247.534,58	
Valiant Ahorro - Clase A	ARS	Arg	Cor	26/09/24	7.257,999	7.250,523	0,103	7.257,999	2,766	50,410	93,928	501.170.575	3.637.495.615,03	
Valiant Ahorro - Clase B	ARS	Arg	Cor	26/09/24	7.182,191	7.174,891	0,102	7.182,191	2,728	49,851	92,959	73.681.127	529.191.906,40	
Axis Pesos - Clase A	ARS	Arg	Lar	26/09/24	1.237,482	1.236,218	0,102	1.237,482	2,796			126.114.482	156.064.372,24	
Axis Pesos - Clase B	ARS	Arg	Lar	26/09/24	1.374,692	1.373,251	0,105	1.374,692	2,872			28.334.770.852	38.951.595.012,95	
Magna GCDC Money Market - Clase A	ARS	Arg	Lar	26/09/24	1.760,200	1.758,600	0,091	1.760,200	2,468	50,226	76,020	46.767.111	82.319.899,77	
Magna GCDC Money Market - Clase B	ARS	Arg	Lar	26/09/24	2.442,700	2.440,500	0,090	2.442,700	2,467	50,172	94,158	19.301.715	47.148.941,66	
Magna GCDC Money Market - Clase C	ARS	Arg	Lar	26/09/24	2.707,500	2.705,000	0,092	2.707,500	2,491	50,442	94,574	206.512.019	559.130.099,52	
Alpha Pesos Plus - Clase A	ARS	Arg	Med	26/09/24	4.888.399,637	4.883.694,097	0,096	4.888.399,637	2,609	50,926	95,613	13.840.911	67.659.905.624,14	
Alpha Pesos Plus - Clase B	ARS	Arg	Med	26/09/24	4.538.658,703	4.534.364,294	0,095	4.538.658,703	2,564	50,264	94,554	6.083.215	27.609.637.625,69	
Gainvest Pesos - Clase A	ARS	Arg	Med	26/09/24	25.355,805	25.331,002	0,098	25.355,805	2,625	49,577	93,446	52.367.738	1.327.826.139,33	
Gainvest Pesos - Clase B	ARS	Arg	Med	26/09/24	25.356,476	25.331,673	0,098	25.356,476	2,625	49,578	93,448	1.748.744.374	44.341.994.945,90	
Gainvest Pesos - Clase C	ARS	Arg	Med	26/09/24	3.408,538	3.405,129	0,100	3.408,538	2,686	50,471	95,005	8.274.658.913	28.204.487.423,28	
Schroder Liquidez - Clase A	ARS	Arg	Med	26/09/24	4.190,059	4.185,907	0,099	4.190,059	2,664	50,524	95,155	182.264.215	763.697.823,08	
Schroder Liquidez - Clase B	ARS	Arg	Med	26/09/24	4.325,825	4.321,354	0,103	4.325,825	2,782	52,271	98,241	22.114.082.531	95.661.638.505,71	
Schroder Liquidez - Clase D Ley N° 27.743	ARS	Arg	Med	26/09/24	1.000,000	1.000,000	0,000	1.000,000				84.735.301	84.735.301,49	
Mercado de Dinero Dolar Estadounidense														
Adcap Ahorro Dólares - Clase C	USD	Arg	Cor	26/09/24	1.000,159	1.000,144	0,001	957.902,290				0	0,00	
Adcap Ahorro Dólares - Clase D	USD	Arg	Cor	26/09/24	1.000,110	1.000,102	0,001	957.855,360				63.586	63.592,70	
Adcap Ahorro Dólares - Clase E	USD	Arg	Cor	26/09/24	1.000,072	1.000,063	0,001	957.818,966				1.063.278	1.063.354,85	
Adcap Ahorro Dólares - Clase Ley N° 27.743	USD	Arg	Cor	26/09/24	1.000,151	1.000,136	0,001	957.894,628				0	0,00	
Allaria Dólar Ahorro - Clase A	USD	Arg	Cor	26/09/24	1.000,712	1.000,705	0,001	969.689,969	0,050			6.370.266	6.374.804,03	
Allaria Dólar Ahorro - Clase B	USD	Arg	Cor	26/09/24	1.000,809	1.000,799	0,001	969.783,962	0,058			29.814.305	29.838.426,82	
Allaria Dólar Ahorro - Clase C	USD	Arg	Cor	26/09/24	1.000,041	1.000,041	0,000	969.039,770	0,004			0	0,00	
Allaria Dólar Ahorro - Clase Ley N° 27.743	USD	Arg	Cor	26/09/24	1.000,659	1.000,652	0,001	969.638,612	0,050			3.601.587	3.603.961,80	
BAVSA Ahorro Dólar - Clase A	USD	Arg	Cor	26/09/24	1.000,006	1.000,000	0,001	1.213.527,793				3.540	3.540,06	
BAVSA Ahorro Dólar - Clase B	USD	Arg	Cor	26/09/24	1.000,122	1.000,115	0,001	1.213.668,561				6.031.644	6.032.378,15	
BAVSA Ahorro Dólar - Clase F Ley N° 27.743	USD	Arg	Cor	26/09/24	1.000,121	1.000,114	0,001	1.213.667,348				169.988	170.008,50	
Delta Dólares - Clase A	USD	Arg	Cor	26/09/24	1.000,202	1.000,189	0,001	967.195,300				227.261	227.307,07	
Delta Dólares - Clase B	USD	Arg	Cor	26/09/24	1.000,231	1.000,217	0,001	967.223,343				4.345.827	4.346.830,93	
Delta Dólares - Clase K Ley N° 27.743	USD	Arg	Cor	26/09/24	1.000,028	1.000,015	0,001	967.027,042				50.000	50.001,38	
Delta Dólares - Clase L Ley N° 27.743	USD	Arg	Cor	26/09/24	1.000,000	1.000,000	0,000	966.999,966				0	0,00	
Galileo Pesos - Clase C	USD	Arg	Cor	09/06/21	1.000,000			161.432,200				0	0,00	
Galileo Pesos - Clase D	USD	Arg	Cor	09/06/21	1.000,000			161.432,200				0	0,00	
IAM Liquidez en Dólares - Clase A	USD	Arg	Cor	26/09/24	1.005,445	1.005,415	0,003	974.024,810	0,092			2.877.281	2.892.946,21	
IAM Liquidez en Dólares - Clase B	USD	Arg	Cor	26/09/24	991,196	991,167	0,003	960.221,092	0,092			6.352.458	6.296.532,17	
IAM Liquidez en Dólares - Clase C	USD	Arg	Cor	26/09/24	1.005,342	1.005,312	0,003	973.925,029	0,092			386.804	388.870,20	
IAM Liquidez en Dólares - Clase D	USD	Arg	Cor	26/09/24	1.000,000	1.000,000	0,000	968.749,967	0,000			0	0,00	
IAM Liquidez en Dólares - Clase E	USD	Arg	Cor	26/09/24	1.000,000	1.000,000	0,000	968.749,967	0,000			0	0,00	
IAM Liquidez en Dólares - Clase F	USD	Arg	Cor	26/09/24	1.000,000	1.000,000	0,000	968.749,967	0,000			0	0,00	
IAM Liquidez en Dólares - Clase G	USD	Arg	Cor	26/09/24	1.000,000	1.000,000	0,000	968.749,967	0,000			0	0,00	
IAM Liquidez en Dólares - Clase H	USD	Arg	Cor	26/09/24	1.000,000	1.000,000	0,000	968.749,967	0,000			0	0,00	
IAM Liquidez en Dólares - Clase I	USD	Arg	Cor	26/09/24	1.000,000	1.000,000	0,000	968.749,967	0,000			0	0,00	
IAM Liquidez en Dólares - Clase J	USD	Arg	Cor	26/09/24	1.000,000	1.000,000	0,000	968.749,967	0,000			0	0,00	
IAM Liquidez en Dólares - Clase Ley N° 27.743	USD	Arg	Cor	26/09/24	1.000,236	1.000,207	0,003	968.978,592				1.089.911	1.090.169,09	
MEGAQM Liquidez Dólar - Clase A	USD	Arg	Cor	26/09/24	987,620	987,606	0,001	955.028,500	0,046	0,364	0,284	5.683.255	5.612.896,01	
MEGAQM Liquidez Dólar - Clase B	USD	Arg	Cor	26/09/24	989,812	989,797	0,002	957.148,170	0,049	0,377	0,297	61.748.501	61.119.425,77	
MEGAQM Liquidez Dólar - Clase Ley N° 27.743	USD	Arg	Cor	26/09/24	1.000,242	1.000,228	0,001	967.233,980				2.220.654	2.221.192,07	
Parakeet Pesos - Clase C	USD	Arg	Cor	26/09/24	1.000,0									

## CAMARA ARGENTINA DE FONDOS COMUNES DE INVERSION (Valor de las Cuotapartes)

VALORES SUJETOS A REVISIÓN

FONDO DE INVERSIÓN	Clasificación			Fecha	Valor (mil cuotas partes)				Variación cuota parte %			Cant. cuotas partes	Patrimonio
	Mon	Reg	Hor		Actual	Anterior	Variac. %	Reexp. Pesos	31/07/24	29/12/23	31/07/23	Actual	Actual
Balanz Money Market USD - Clase D	USD	Arg	Lar	26/09/24	1.000,000	1.000,000	0,000	1.209.872,755				0	0,00
Balanz Money Market USD - Clase E	USD	Arg	Lar	26/09/24	1.000,000	1.000,000	0,000	1.209.872,755				0	0,00
Balanz Money Market USD - Clase L Ley N° 27.743	USD	Arg	Lar	26/09/24	1.000,054	1.000,036	0,002	1.209.938,088				2.383.304	2.383.432,22
Fondos Cerrados Peso Argentina													
Dracma FCIC Inmobiliario - Clase A	ARS	Arg	Lar	20/09/24	9.485,596			9.485,596				88.000,000	834.732.403,78
Dracma FCIC Inmobiliario - Clase B	ARS	Arg	Lar	20/09/24	9.485,596			9.485,596				908.289,112	8.615.663.111,21
FCIC Inmobiliario Puerto Nizuc - Clase A	ARS	Arg	Lar	20/08/24	2.188,695			2.188,695				10.000.000,000	21.886.949.626,60
GSS Inmobiliario I FCIC	ARS	Arg	Lar	28/06/24	3.939,785			3.939,785				3.000.000,000	11.819.354.453,00
Pellegrini I FCIC - Clase U	ARS	Arg	Lar	28/06/24	8.427,803			8.427,803				2.033.000,000	17.133.724.482,51
SBS Renta Fija I FCIC - Clase A	ARS	Arg	Lar	28/06/24	8.505,619			8.505,619				1.490.500,000	12.677.625.291,13
Terrazas Del Volcan Inmobiliario FCIC	ARS	Arg	Lar	29/12/23	3.643,077			3.643,077				840.000,000	3.030.184.645,00
ADBlick Ganadería FCIC	ARS	Arg	Med	31/05/24	6.195,624			6.195,624				125.495,678	777.524.060,07
Allaria Nomada Renta Corporativa FCIC - Clase A	ARS	Arg	Med	28/06/24	9.751,867			9.751,867				9.124,515	88.981.056,00
Allaria Nomada Renta Corporativa FCIC - Clase B	ARS	Arg	Med	28/06/24	10.044,556			10.044,556				426.620,944	4.285.218.112,00
Allaria Nomada Renta Corporativa FCIC - Clase C	ARS	Arg	Med	28/06/24	9.950,035			9.950,035				282.764,958,00	282.764.958,00
GNNW SBS FCIC Ganadero W86	ARS	Arg	Med	28/06/24	8.466,391			8.466,391				360.000,000	3.047.900.852,10
Allaria Residencial I FCIC	ARS	Arg	Sasig	28/06/24	13.769,132			13.769,132				4.000.000,000	55.076.527.566,00
Fondos Cerrados Dolar Estadounidense													
ADBlick Granos Plus FCIC	USD	Arg	Lar	30/04/24	889,824			949.670,786				13.833,633	12.309.504,77
Allaria Adblick Granos FCIC Agropecuario	USD	Arg	Lar	30/04/24	1.350,010			1.440.806,813				8.592,244	11.599.615,45
Allaria Argencons Pto. M. FCIC Ley 27260 - Clase A	USD	Arg	Lar	28/06/24	1.494,824			2.018.859,801				31.568,648	47.189.577,06
Allaria Argencons Pto. M. FCIC Ley 27260 - Clase B	USD	Arg	Lar	28/06/24	1.494,824			2.018.859,801				30.555,748	45.675.469,68
Allaria Rdical. Casasarg FCIC Ley 27260 - Clase A	USD	Arg	Lar	28/06/24	1.422,258			1.920.854,301				23.004,424	32.718.223,59
Allaria Rdical. Casasarg FCIC Ley 27260 - Clase B	USD	Arg	Lar	28/06/24	1.422,258			1.920.854,301				2.152,912	3.061.996,08
First Renta Agro FCIC Ley 27260 - Clase A	USD	Arg	Lar	26/09/24	478,279	477,160	0,235	462.495,777	-0,889	7,736	-12,379	5.927,274	2.834.887,78
First Renta Agro FCIC Ley 27260 - Clase B	USD	Arg	Lar	26/09/24	478,279	477,160	0,235	462.495,777	-0,889	7,736	-12,379	3.300,000	1.578.319,09
First Renta Agro FCIC Ley 27260 - Clase C	USD	Arg	Lar	26/09/24	478,279	477,160	0,235	462.495,777	-0,889	7,735	-12,379	3.000,000	1.434.835,54
Quinquela Predial FCIC Ley 27260 - Clase A	USD	Arg	Lar	28/06/24	747,726			1.009.853,911				3.976,854	2.973.595,66
Quinquela Predial FCIC Ley 27260 - Clase B	USD	Arg	Lar	28/06/24	764,886			1.033.029,637				2.050,000	1.568.015,70
Quinquela Predial FCIC Ley 27260 - Clase C	USD	Arg	Lar	28/06/24	785,970			1.061.504,988				4.000,000	3.143.879,74
SBS Infraestructura y Desarrollo Productivo FCIC Ley 27260 - Clase A	USD	Arg	Lar	28/06/24	1.449,558			1.957.724,909				114.761,523	166.353.506,65
Consultatio Inmobiliario FCIC Ley 27260 - Clase A	USD	Arg	Med	26/09/24	685,801	685,801	0,000	552.378,758	0,000	-22,010	-22,010	33.967,550	23.294.994,18
Consultatio Inmobiliario FCIC Ley 27260 - Clase B	USD	Arg	Med	26/09/24	685,801	685,801	0,000	552.378,758	0,000	-22,010	-22,010	2.875,342	1.971.913,64
FCIC Inmobiliario Al Rio Ley 27260 - Clase A	USD	Arg	Med	26/09/24	67,045	67,045	0,000	64.933,084	0,037	0,463	4,292	14.301,089	958.809,57
FCIC Inmobiliario Al Rio Ley 27260 - Clase B	USD	Arg	Med	26/09/24	67,056	67,056	0,000	64.943,737	0,037	0,464	4,293	800,000	53.644,41
SBS Crearurban Desarrollo FCIC - Clase A	USD	Arg	Med	28/06/24	1.053,026			1.422.181,955				6.900,000	7.265.879,08
SBS Crearurban Desarrollo FCIC - Clase C	USD	Arg	Med	28/06/24	1.224,086			1.653.209,912				16.100,000	19.707.778,51
Clases en Peso Argentina													
Balanz Performance VI - Clase B	ARS	Arg	Lar		(**)								0,00
MAF Renta - Clase RAP Ley N° 27.743	ARS	Arg	Lar		(**)								0,00
Fondos Liquidos, con rescate en efectivo													
Que no Suscriben Cuotapartes													
Mercado de Dinero Peso Argentina													
Lombard Ahorro	ARS	Arg	Cor	26/09/24	54.127,819	54.078,217	0,092	54.127,819	2,440	42,794	80,914	1.104,364	59.776.814,46
Pellegrini Renta	ARS	Arg	Cor	26/09/24	4.713,509	4.711,928	0,034	4.713,509	0,908	27,452	57,661	8.597,310	40.523.501,60
Roble Ahorro Dolares en \$ Liquido - Clase G	ARS	Arg	Lar	26/09/24	3.545,032	3.545,032	0,000	3.545,032	0,000	0,000	0,000	299,006	1.059.986,48
Mercado de Dinero Dolar Estadounidense													
Super Ahorro U\$S - Clase A ex Letes	USD	Arg	Cor	26/09/24	42,473	42,475	-0,004	52.242,475	-0,135	-1,334	-1,802	24.352,435	1.034.320,03
Super Ahorro U\$S - Clase B ex Letes	USD	Arg	Cor	26/09/24	43,763	43,764	-0,004	53.829,038	-0,117	-1,151	-1,556	684,905	29.973,40
Roble Ahorro Dolares en \$ Libre Disp. en Dolares	USD	Arg	Lar	26/09/24	1.007,267	1.007,267	0,000	975.538,090	0,000	0,000	0,000	409,094	412.066,35
Fondos Ilíquidos, con rescate en especies (P/E)													
Que no Suscriben Cuotapartes													
Clases en Dolar Estadounidense													
Super Ahorro U\$S - Clase A	USD	Arg	Cor		(**)								2.633.983,36
Super Ahorro U\$S - Clase B	USD	Arg	Cor		(**)								1.944,32
Fondos en Proceso de Liquidación													
En Proceso de Liquidación por Pago Parcial y Especies													
Supergestion Multimercado - Clase A	ARS	Glo	Flex										0,00
Supergestion Multimercado - Clase B	ARS	Glo	Flex										0,00
Supergestion Multimercado - Clase C	ARS	Glo	Flex										0,00
Superfondo Ahorro U\$S - Cash	USD	Arg	Cor										0,01
1810 Renta Fija Dolar	USD	Arg	Med										30.093,47
Solicitud en tramite													
Cohen Cobertura - Clase A	ARS	Arg	Med	26/09/24	15.007,951	15.007,951	0,000	15.007,951	0,000	0,000	0,000	7.532	113.033,33
Cohen Cobertura - Clase B	ARS	Arg	Med	26/09/24	15.805,664	15.805,664	0,000	15.805,664	0,000	0,000	0,000	0	0,00
Cohen Cobertura - Clase C	USD	Arg	Med	26/09/24	728,674	728,674	0,000	93.139,143	-0,000	0,000	0,000	0	0,00
Cohen Cobertura - Clase D	USD	Arg	Med	26/09/24	725,666	725,666	0,000	92.754,681	0,000	0,000	0,000	0	0,00
En Proceso de Liquidación por Pago Total													
Investire Ahorro (Valor de Liq. Final de CP)	ARS	Arg	Cor	26/09/24	3.316,185			3.316,185					1.543.095,03
Investire Renta en Pesos (Valor de Liq. Final CP)	ARS	Arg	Cor	26/09/24	2.890,574			2.890,574					232.755,06
Atlas Div \$ U\$S y Otras Mon (Valor Final de Liq.)	ARS	Arg	Flex	03/06/04	177,933			177,933					5.034,00
Atlas (Valor final de liquidación)	ARS	Arg	Lar	03/06/04	0,319			0,319					62.628,00
Delval	ARS	Arg	Lar	31/03/21	318,851			318,851					55.481.173,70
Litoral (En proceso de liquidación)	ARS	Arg	Lar	30/06/05	109,268			109,268					1.943.696,06
Litoral Renta Fija (En proceso de liquidación)	ARS	Arg	Med	03/02/05	1.350,279			1.350,279					19.414,31

(\*) Determinación del valor de la cuota parte, rescates y/o suscripciones suspendidos.

(\*\*) Liquidez sujeta a reprogramación BCRA.

(\*\*\*) Pago en especies previa autorización de la CNV.

P/E Pago en especies.

Advertencia: "Los rendimientos atribuidos en el informe a los distintos Fondos han sido calculados sin tener en consideración los pagos de distribución de utilidades que pudieran haber ocurrido"

VOLVER AL INICIO

## OPCIONES - SERIES HABILITADAS

## TITULOS PRIVADOS - CEDEAR - INDICE MERVAL - TITULOS PUBLICOS COMPRA (C) Y VENTA (V)

Vtos - Titulos Privados: 18/10/2024 - 15/11/2024 - 20/12/2024 - 21/02/2025 Vtos - Titulos Publicos: 29/08/2024 - 27/09/2024 - 30/10/2024

Llamadas: (\*) Vto Operado - (1) Call Y Put - (2) Compra Cubierta

ULTIMO DIA PARA EJERCER: EL DIA HABIL ANTERIOR A LA FECHA DE VENCIMIENTO

## TITULOS PRIVADOS

## AAPL (1) 8445

## Lote V\$N 10

APL C/V 8000 OC /DI /FE  
 APL C/V 9000 OC /DI /FE  
 APL C/V 10000 O /D /F  
 APL C/V 11000 O /D /F  
 APL C/V 12000 O /D /F

## AIG (1) 8069

## Lote V\$N 10

AIG C 14000 O /D /F  
 AIG C 15000 O /D /F  
 AIG C 16000 O /D /F  
 AIG C 17000 O /D /F  
 AIG C 18000 O /D /F  
 AIG C 19000 O /D /F

## ALUA (1) 7

## Lote V\$N 100

ALU C/V 500. OC\*  
 ALU C/V 550. OC /DI\* /FE  
 ALU C/V 600. OC /DI /FE  
 ALU C/V 650. OC /DI /FE  
 ALU C/V 700. OC\* /NO /DI\* /FE  
 ALU C/V 750. OC\* /NO /DI\* /FE\*  
 ALU C/V 800. OC\* /NO /DI\* /FE\*  
 ALU C/V 850. OC\* /NO /DI /FE\*  
 ALU C/V 900. OC\* /NO /DI\* /FE\*  
 ALU C/V 950. OC\* /NO /DI /FE  
 ALU C/V 1000 OC\* /NO /DI\* /FE  
 ALU C/V 1050 OC\* /NO /DI\* /FE  
 ALU C/V 1100 OC\* /NO /DI /FE  
 ALU C/V 1150 OC /NO /DI /FE  
 ALU C/V 1200 OC /NO /DI /FE  
 ALU C/V 1300 OC\* /NO  
 ALU C/V 1400 NO /DI\*  
 ALU C/V 1500 NO /DI\*

## AMZN (1) 8468

## Lote V\$N 10

AMZ C/V 1100 OC\* /DI /FE  
 AMZ C/V 1200 OC /DI /FE  
 AMZ C/V 1300 OC /DI /FE  
 AMZ C/V 1400 OC /DI /FE  
 AMZ C/V 1500 OC /DI /FE

## ARKK (1) 8557

## Lote V\$N 10

ARK C/V 5000 OC /DI /FE  
 ARK C/V 6000 OC /DI /FE  
 ARK C/V 7000 OC /DI /FE  
 ARK C/V 8000 OC /DI /FE  
 ARK C/V 9000 OC /DI /FE

## BA.C (1) 8281

## Lote V\$N 10

BAC C 9000 OC /DI /FE  
 BAC C 10000 O /D /F  
 BAC C 11000 O /D /F  
 BAC C 12000 O /D /F  
 BAC C 13000 O /D /F

## BBAR (1) 94

## Lote V\$N 100

BBA C/V 20977 O\*  
 BBA C/V 22977 O\*  
 BBA C/V 24977 O\*  
 BBA C/V 31157 O\*  
 BBA C/V 3200 NO /DI /FE\*  
 BBA C/V 33157 O\*  
 BBA C/V 3400 OC\* /NO /DI /FE\*

BBA C/V 3600 NO /DI /FE\*  
 BBA C/V 37157 O\*  
 BBA C/V 3800 NO /DI /FE  
 BBA C/V 4000 OC\* /NO /DI /FE  
 BBA C/V 4200 NO /DI\* /FE  
 BBA C/V 4400 OC\* /NO /DI /FE  
 BBA C/V 4600 OC\* /NO /DI /FE

## BHIP (2) 751

## Lote V\$N 100

BHI C 17957 O\*  
 BHI C 23957 O\*  
 BHI C 340. OC /DI /FE  
 BHI C 34957 O\*  
 BHI C 360. OC /DI /FE  
 BHI C 36941 D\*  
 BHI C 37929 O\*  
 BHI C 380. OC /DI /FE  
 BHI C 38941 D\*  
 BHI C 39929 O\*  
 BHI C 400. OC /DI /FE  
 BHI C 40941 D\*  
 BHI C 41929 O\*  
 BHI C 420. OC /DI /FE  
 BHI C 42941 D\*  
 BHI C 440. OC\* /DI /FE  
 BHI C 44941 D\*  
 BHI C 460. OC /FE\*  
 BHI C 46941 D\*  
 BHI C 480. OC\* /FE\*  
 BHI C 48941 D\*  
 BHI C 50941 D\*  
 BHI C 52941 O\* /D\*  
 BHI C 54941 D\*

## BMA (1) 111

## Lote V\$N 100

BMA C/V 40077 O\*  
 BMA C/V 58607 O\*  
 BMA C/V 62607 O\*  
 BMA C/V 6400 DI /FE\*  
 BMA C/V 6600 OC\* /NO /DI /FE\*  
 BMA C/V 6800 NO /DI /FE  
 BMA C/V 7000 OC\* /NO /DI /FE  
 BMA C/V 71243 O\*  
 BMA C/V 7200 OC\* /NO /DI /FE  
 BMA C/V 7400 NO /DI /FE  
 BMA C/V 7600 OC\* /NO /DI /FE  
 BMA C/V 7800 OC\* /NO /DI\* /FE  
 BMA C/V 8000 OC\* /NO /DI\* /FE

## BYMA (1) 30038

## Lote V\$N 100

BYM C/V 260. DI\* /FE  
 BYM C/V 280. DI /FE\*  
 BYM C/V 300. NO /DI /FE\*  
 BYM C/V 320. NO /DI /FE\*  
 BYM C/V 340. NO /DI /FE  
 BYM C/V 360. NO /DI\* /FE  
 BYM C/V 380. NO /DI /FE  
 BYM C/V 400. NO /DI /FE\*  
 BYM C/V 420. NO  
 BYM C/V 440. NO

## Lote V\$N 500

BYM C/V 260. OC  
 BYM C/V 280. OC\*  
 BYM C/V 300. OC\*  
 BYM C/V 320. OC\*  
 BYM C/V 340. OC\*  
 BYM C/V 360. OC  
 BYM C/V 380. OC  
 BYM C/V 400. OC\*

## CECO2 (2) 386

## Lote V\$N 100

CEC C 280. OC /DI /FE  
 CEC C 300. OC /DI /FE  
 CEC C 320. OC\* /DI /FE  
 CEC C 340. OC /DI /FE  
 CEC C 360. OC\* /DI\* /FE  
 CEC C 380. OC\* /DI /FE  
 CEC C 420. OC\*  
 CEC C 440. OC\*  
 CEC C 460. OC\*

## CEPU (1) 322

## Lote V\$N 100

CEP C/V 900. OC /NO /DI /FE  
 CEP C/V 1000 OC /NO /DI /FE  
 CEP C/V 1100 OC /NO /DI\* /FE\*  
 CEP C/V 1200 OC\* /NO /DI /FE\*  
 CEP C/V 1300 OC\* /NO /DI\* /FE  
 CEP C/V 1400 OC\* /NO /DI /FE  
 CEP C/V 1500 OC /NO /DI /FE

## COME (1) 251

## Lote V\$N 100

COM C/V 102. OC\*  
 COM C/V 113. OC\*  
 COM C/V 123. OC\*  
 COM C/V 128. OC\*  
 COM C/V 134. OC\*  
 COM C/V 140. OC\*  
 COM C/V 146. OC\*  
 COM C/V 152. OC\*  
 COM C/V 158. OC\*  
 COM C/V 164. OC\*  
 COM C/V 172. OC\* /DI\* /FE\*  
 COM C/V 180. OC\* /DI\*  
 COM C/V 188. OC\* /DI\*  
 COM C/V 196. OC\* /DI\*  
 COM C/V 205. OC\* /DI\*  
 COM C/V 210. OC\* /DI\* /FE\*  
 COM C/V 220. OC\* /DI\*  
 COM C/V 230. OC\* /DI\* /FE\*  
 COM C/V 240. OC\* /DI\* /FE  
 COM C/V 250. OC\* /DI\* /FE\*  
 COM C/V 260. OC\* /DI\* /FE\*  
 COM C/V 270. OC\* /DI\* /FE\*  
 COM C/V 280. OC\* /NO /DI\* /FE\*  
 COM C/V 290. OC\* /NO /DI\* /FE\*  
 COM C/V 300. OC\* /NO /DI\* /FE\*  
 COM C/V 310. OC\* /NO /DI\* /FE  
 COM C/V 320. OC\* /NO /DI /FE  
 COM C/V 330. OC /NO /DI /FE  
 COM C/V 340. OC\* /NO /DI /FE  
 COM C/V 350. OC\* /NO /DI\* /FE  
 COM C/V 360. OC\* /NO /DI /FE  
 COM C/V 370. OC\* /NO /DI /FE  
 COM C/V 380. OC\* /NO /DI /FE  
 COM C/V 390. OC\* /NO /DI /FE  
 COM C/V 400. OC\* /NO /DI\* /FE\*

## CRES (1) 274

## Lote V\$N 100

CRE C/V 84945 O\*  
 CRE C/V 850. OC /NO /DI /FE  
 CRE C/V 89945 O\*  
 CRE C/V 900. NO /DI /FE  
 CRE C/V 950. NO /DI /FE  
 CRE C/V 99945 O\*  
 CRE C/V 1000 OC\* /NO /DI\* /FE  
 CRE C/V 1050 NO /DI\* /FE\*  
 CRE C/V 1100 OC\* /NO /DI\* /FE  
 CRE C/V 1200 OC\* /NO /DI /FE\*  
 CRE C/V 1300 OC\* /NO /DI /FE  
 CRE C/V 1400 OC\* /NO /DI\* /FE\*

## DGPU2 (2) 307

## Lote V\$N 100

DGC C 1000 OC /DI  
 DGC C 1100 OC /DI  
 DGC C 1200 OC /DI  
 DGC C 1300 OC /DI\*  
 DGC C 1400 OC /DI  
 DGC C 1500 OC\* /DI

## DIA (1) 8555

## Lote V\$N 10

DIA C/V 22000 O /D /F  
 DIA C/V 23000 O /N /D /F  
 DIA C/V 24000 O /N /D /F  
 DIA C/V 25000 O /N /D /F  
 DIA C/V 26000 O /N /D /F  
 DIA C/V 27000 O /N /D /F

## EDN (1) 508

## Lote V\$N 100

EDN C/V 900. OC\*  
 EDN C/V 1000 OC /NO /DI /FE  
 EDN C/V 1100 OC\* /NO /DI /FE  
 EDN C/V 1200 OC\* /NO /DI /FE\*  
 EDN C/V 1300 OC\* /NO /DI\* /FE\*  
 EDN C/V 1400 OC\* /NO /DI /FE\*  
 EDN C/V 1500 OC\* /NO /DI /FE  
 EDN C/V 1600 OC\* /NO /DI /FE  
 EDN C/V 1700 OC\* /NO /DI /FE

## EEM (1) 8552

## Lote V\$N 10

EEM C/V 6000 OC /DI /FE  
 EEM C/V 7000 OC /DI /FE  
 EEM C/V 8000 OC /DI /FE  
 EEM C/V 9000 OC /DI /FE  
 EEM C/V 10000 O /D /F  
 EEM C/V 11000 O /D /F

## EWZ (1) 8556

## Lote V\$N 10

EWZ C/V 16000 O /D /F  
 EWZ C/V 17000 O /D /F  
 EWZ C/V 18000 O /D /F  
 EWZ C/V 19000 O /D /F  
 EWZ C/V 20000 O /D /F  
 EWZ C/V 21000 O /D /F  
 EWZ C/V 22000 O /D /F

## GAMI (2) 30011

## Lote V\$N 100

GAM C 220. OC /DI /FE  
 GAM C 230. OC /DI /FE  
 GAM C 240. OC /DI /FE  
 GAM C 250. OC /DI /FE  
 GAM C 260. OC /DI /FE  
 GAM C 270. OC /DI /FE

## GGAL (1) 534

## Lote V\$N 100

GFG C/V 29581 O\*  
 GFG C/V 31081 O\*  
 GFG C/V 3150 OC\* /NO /DI\*  
 GFG C/V 32581 O\*  
 GFG C/V 3300 NO  
 GFG C/V 3450 NO  
 GFG C/V 35581 O\*  
 GFG C/V 3600 NO  
 GFG C/V 36464 D\*  
 GFG C/V 3750 OC\* /NO  
 GFG C/V 37522 O\*  
 GFG C/V 37964 D\*  
 GFG C/V 38581 O\*  
 GFG C/V 3900 NO  
 GFG C/V 4050 NO /DI\* /FE

GFG C/V 41973 O\*  
 GFG C/V 4200 NO /DI /FE  
 GFG C/V 42581 O\*  
 GFG C/V 42964 D\*  
 GFG C/V 4400 NO /FE  
 GFG C/V 44581 O\*  
 GFG C/V 4600 NO /DI\* /FE  
 GFG C/V 46581 O\*  
 GFG C/V 4800 NO /DI\* /FE  
 GFG C/V 48581 O\*  
 GFG C/V 5000 NO /DI\* /FE\*  
 GFG C/V 50964 D\*  
 GFG C/V 51973 O\*  
 GFG C/V 5200 NO /FE  
 GFG C/V 53973 O\*  
 GFG C/V 5400 NO /DI\* /FE  
 GFG C/V 5600 NO /DI\* /FE  
 GFG C/V 56964 O\*  
 GFG C/V 5800 NO /DI\* /FE\*  
 GFG C/V 58964 D\*  
 GFG C/V 6000 OC\* /NO /FE  
 GFG C/V 60964 O\* /D\*  
 GFG C/V 6200 NO /FE\*  
 GFG C/V 6400 OC\* /NO /DI\* /FE\*  
 GFG C/V 6600 OC\* /NO /DI\* /FE  
 GFG C/V 6800 OC\* /NO /DI /FE  
 GFG C/V 7000 OC\* /NO /DI\* /FE\*  
 GFG C/V 7200 OC\* /NO /DI /FE  
 GFG C/V 7400 OC\* /NO /DI /FE  
 GFG C/V 7600 OC\* /NO /DI\* /FE\*

## GOLD (1) 8260

## Lote V\$N 10

GOD C 8000 OC /DI /FE  
 GOD C 9000 OC /DI /FE  
 GOD C 10000 O /D /F  
 GOD C 11000 O /D /F  
 GOD C 12000 O /D /F  
 GOD C 13000 O /D /F  
 GOD C 14000 O /D /F

## HARG (1) 733

## Lote V\$N 100

HAR C 1700 OC /NO /DI /FE  
 HAR C 1800 OC\* /NO /DI /FE  
 HAR C 1900 OC /NO /DI\* /FE  
 HAR C 2000 OC\* /NO /DI /FE  
 HAR C 2100 OC /NO /DI\* /FE

## IWM (1) 8551

## Lote V\$N 10

IWM C/V 19000 O /D /F  
 IWM C/V 20000 O /D /F  
 IWM C/V 21000 O /D /F  
 IWM C/V 22000 O /D /F  
 IWM C/V 23000 O /D /F

## JPM (1) 8028

## Lote V\$N 10

JPM C 10000 D  
 JPM C/V 10000 F  
 JPM C/V 10000 O  
 JPM C/V 11000 F  
 JPM C 11000 D  
 JPM C/V 11000 O  
 JPM C 12000 D  
 JPM C/V 12000 O  
 JPM C 12000 D  
 JPM C/V 12000 F  
 JPM C/V 13000 F  
 JPM C/V 13000 O  
 JPM C 13000 D  
 JPM C/V 14000 O  
 JPM C/V 14000 F  
 JPM C 14000 D

## TITULOS PRIVADOS - CEDEAR - INDICE Merval - TITULOS PUBLICOS COMPRA (C) Y VENTA (V)

Vtos - Titulos Privados: 18/10/2024 - 15/11/2024 - 20/12/2024 - 21/02/2025 Vtos - Titulos Publicos: 29/08/2024 - 27/09/2024 - 30/10/2024

Llamadas: ( \*) Vto Operado - ( 1 ) Call Y Put - ( 2 ) Compra Cubierta

ULTIMO DIA PARA EJERCER: EL DIA HABIL ANTERIOR A LA FECHA DE VENCIMIENTO

**KO ( 1 ) 8006****Lote V\$N 10**

KO. C/V 9000 OC /DI /FE  
 KO. C/V 10000 O /D /F  
 KO. C/V 11000 O /D /F  
 KO. C/V 12000 O /D /F  
 KO. C/V 13000 O /D /F  
 KO. C/V 14000 O /D /F  
 KO. C/V 15000 O /D /F

**LOMA ( 2 ) 30043****Lote V\$N 100**

LOM C 1400 OC /DI /FE  
 LOM C 1500 OC\* /DI /FE  
 LOM C 1600 OC\* /DI /FE  
 LOM C 1700 OC /DI /FE  
 LOM C 1800 OC\* /DI /FE  
 LOM C 1900 OC /DI /FE  
 LOM C 2000 OC\* /DI /FE

**MELI ( 1 ) 8444****Lote V\$N 10**

MEL C/V 19000 O /N /D /F  
 MEL C/V 20000 O /N /D /F  
 MEL C/V 21000 O /N /D /F  
 MEL C/V 22000 O /N /D /F  
 MEL C/V 23000 O /N /D /F  
 MEL C/V 24000 O /N /D /F

**META ( 1 ) 8467****Lote V\$N 10**

MTA C/V 19000 O /D /F  
 MTA C/V 20000 O /D /F  
 MTA C/V 21000 O /D /F  
 MTA C/V 22000 O /D /F  
 MTA C/V 23000 O /D /F  
 MTA C/V 24000 O /D /F

**MIRG ( 2 ) 798****Lote V\$N 100**

MIR C 16000 O\* /D /F  
 MIR C 17000 O /D /F  
 MIR C 18000 O /D /F  
 MIR C 19000 O /D /F  
 MIR C 20000 O /D /F  
 MIR C 21000 O /D /F

**MOLI ( 2 ) 742****Lote V\$N 100**

MOL C 3400 OC /DI /FE  
 MOL C 3500 OC /DI /FE  
 MOL C 3600 OC /DI /FE

**MSFT ( 1 ) 8032****Lote V\$N 10**

MSF C/V 12000 O /D /F  
 MSF C/V 13000 O /D /F  
 MSF C/V 14000 O /D /F  
 MSF C/V 15000 O /D /F  
 MSF C/V 16000 O /D /F

**PAMP ( 1 ) 457****Lote V\$N 100**

PAM C/V 1480 OC  
 PAM C/V 1540 OC  
 PAM C/V 1840 NO  
 PAM C/V 1900 NO /DI\*  
 PAM C/V 1960 OC\* /NO  
 PAM C/V 2020 NO  
 PAM C/V 2080 OC\* /NO  
 PAM C/V 2140 OC\* /NO  
 PAM C/V 2200 NO  
 PAM C/V 2260 OC /NO /DI /FE  
 PAM C/V 2320 OC\* /NO /DI /FE  
 PAM C/V 2380 OC\* /NO /DI /FE\*  
 PAM C/V 2490 OC\* /NO /DI /FE  
 PAM C/V 2600 OC\* /NO /DI\* /FE  
 PAM C/V 2710 OC\* /NO /DI\* /FE  
 PAM C/V 2820 OC\* /NO /DI\* /FE

PAM C/V 2930 OC\* /NO /DI /FE  
 PAM C/V 3040 OC\* /NO /DI\* /FE\*  
 PAM C/V 3200 OC\* /DI\* /FE  
 PAM C/V 3300 OC\* /DI /FE  
 PAM C/V 3400 OC\* /DI /FE  
 PAM C/V 3500 OC\* /DI /FE\*

**PBR ( 1 ) 8526****Lote V\$N 10**

PBR C 12000 O /D /F  
 PBR C 13000 O /D /F  
 PBR C 14000 O /D /F  
 PBR C 15000 O /D /F  
 PBR C 16000 O /D /F

**QQQ ( 1 ) 8550****Lote V\$N 10**

QQQ C/V 25000 O /D /F  
 QQQ C/V 26000 O /D /F  
 QQQ C/V 27000 O /D /F  
 QQQ C/V 28000 O /D /F  
 QQQ C/V 29000 O /D /F  
 QQQ C/V 30000 O /D /F

**SPY ( 1 ) 8549****Lote V\$N 10**

SPY C/V 29000 O /D /F  
 SPY C/V 30000 O /D /F  
 SPY C/V 31000 O /D /F  
 SPY C/V 32000 O /D /F  
 SPY C/V 33000 O /D /F  
 SPY C/V 34000 O /D /F  
 SPY C/V 35000 O /D /F

**SUPV ( 1 ) 30035****Lote V\$N 100**

SUP C/V 1300 OC\* /NO /DI /FE  
 SUP C/V 1400 OC /NO /DI /FE  
 SUP C/V 1500 OC /NO /DI /FE  
 SUP C/V 1600 OC /NO /DI /FE  
 SUP C/V 1700 OC /NO /DI /FE  
 SUP C/V 1800 OC\* /NO /DI /FE  
 SUP C/V 1900 OC\* /NO /DI /FE  
 SUP C/V 2000 OC\* /NO /DI\* /FE  
 SUP C/V 2100 OC /NO /DI /FE  
 SUP C/V 2200 OC\* /NO /DI /FE

**TECO2 ( 2 ) 807****Lote V\$N 100**

TEC C 1700 OC /DI /FE  
 TEC C 1800 OC\* /DI\* /FE  
 TEC C 1900 OC\* /DI /FE  
 TEC C 2000 OC\* /DI\* /FE  
 TEC C 2100 OC /DI /FE

**TEN ( 1 ) 8524****Lote V\$N 10**

TEN C 35000 O /D /F  
 TEN C 36000 O /D /F  
 TEN C 37000 O /D /F  
 TEN C 38000 O /D /F  
 TEN C 39000 O /D /F

**TGNO4 ( 1 ) 30005****Lote V\$N 100**

TGN C 2300 OC /NO /DI\* /FE  
 TGN C 2400 OC /NO /DI /FE  
 TGN C 2500 OC\* /NO /DI /FE  
 TGN C 2600 OC /NO /DI /FE  
 TGN C 2700 OC /NO /DI /FE  
 TGN C 2800 OC\* /NO /DI /FE  
 TGN C 2900 OC /NO /DI /FE  
 TGN C 3000 OC /NO /DI /FE  
 TGN C 3100 OC\*  
 TGN C 3200 OC\*  
 TGN C 3300 OC\* /DI\*

**TGSU2 ( 1 ) 617****Lote V\$N 100**

TGS C/V 3900 OC\*

TGS C/V 4000 OC\*  
 TGS C/V 4100 OC\*  
 TGS C/V 4200 OC /NO /DI /FE  
 TGS C/V 4300 OC /NO /DI /FE  
 TGS C/V 4400 OC\* /NO /DI /FE\*  
 TGS C/V 4500 OC\* /NO /DI /FE\*  
 TGS C/V 4600 OC /NO /DI /FE  
 TGS C/V 4700 OC /NO /DI /FE  
 TGS C/V 4800 OC /NO /DI /FE  
 TGS C/V 4900 OC /NO /DI /FE  
 TGS C/V 5000 OC\* /NO /DI\* /FE  
 TGS C/V 5100 OC /NO /DI /FE  
 TGS C/V 5200 OC\* /NO /DI /FE  
 TGS C/V 5300 OC\* /NO /DI /FE

**TRAN ( 1 ) 849****Lote V\$N 100**

TRA C/V 1300 OC\*  
 TRA C/V 1400 OC\* /NO /DI /FE\*  
 TRA C/V 1500 OC\* /NO /DI /FE  
 TRA C/V 1600 OC\* /NO /DI\* /FE  
 TRA C/V 1700 OC\* /NO /DI\* /FE  
 TRA C/V 1800 OC\* /NO /DI\* /FE  
 TRA C/V 1900 OC /NO /DI /FE  
 TRA C/V 2000 OC\* /NO /DI /FE

**TSLA ( 1 ) 8479****Lote V\$N 10**

TSL C/V 11000 O /D /F  
 TSL C/V 12000 O /D /F  
 TSL C/V 13000 O /D /F  
 TSL C/V 14000 O /D /F  
 TSL C/V 15000 O /D /F

**TXAR ( 1 ) 839****Lote V\$N 100**

TXA C/V 550. OC\*  
 TXA C/V 600. OC\*  
 TXA C/V 800. OC\* /NO /DI\* /FE\*  
 TXA C/V 850. OC\* /NO /DI\* /FE  
 TXA C/V 900. OC\* /NO /DI\* /FE  
 TXA C/V 950. OC\* /NO /DI /FE  
 TXA C/V 1000 OC\* /NO /DI\* /FE  
 TXA C/V 1100 OC\* /NO /DI /FE  
 TXA C/V 1200 OC\* /NO /DI /FE\*  
 TXA C/V 1300 OC\* /NO /DI\* /FE  
 TXA C/V 1400 OC /NO /DI /FE  
 TXA C/V 1500 OC /NO /DI /FE

**TXR ( 1 ) 8432****Lote V\$N 10**

TXR C 11000 O /D /F  
 TXR C 12000 O /D /F  
 TXR C 13000 O /D /F  
 TXR C 14000 O /D /F  
 TXR C 15000 O /D /F  
 TXR C 16000 O /D /F

**VALE ( 1 ) 8358****Lote V\$N 10**

VAL C 7000 OC /DI /FE  
 VAL C 7500 OC /DI /FE  
 VAL C 8000 OC /DI /FE  
 VAL C 8500 OC /DI /FE  
 VAL C 9000 OC /DI /FE  
 VAL C 9500 OC /DI /FE

**VALO ( 2 ) 30059****Lote V\$N 100**

BVA C 280. OC /DI /FE  
 BVA C 290. OC /DI /FE  
 BVA C 300. OC /DI /FE  
 BVA C 310. OC /DI /FE  
 BVA C 320. OC /DI /FE  
 BVA C 330. OC /DI /FE

**VIST ( 1 ) 8527****Lote V\$N 10**

VST C 17000 O\*

VST C 18000 O /D /F  
 VST C 19000 O /N /D /F  
 VST C 20000 O /N /D /F  
 VST C 21000 O /N /D /F  
 VST C 22000 O /N /D /F  
 VST C 23000 O /N /D /F  
 VST C 24000 O /N /D /F  
 VST C 25000 O /N /D /F

**XLE ( 1 ) 8554****Lote V\$N 10**

XLE C/V 18000 O /D /F  
 XLE C/V 19000 O /D /F  
 XLE C/V 20000 O /D /F  
 XLE C/V 21000 O /D /F  
 XLE C/V 22000 O /D /F

**XLF ( 1 ) 8553****Lote V\$N 10**

XLF C/V 18000 O /D /F  
 XLF C/V 19000 O /D /F  
 XLF C/V 20000 O /D /F  
 XLF C/V 21000 O /D /F  
 XLF C/V 22000 O /D /F

**XOM ( 1 ) 8019****Lote V\$N 10**

XOM C/V 10000 O /D /F  
 XOM C/V 11000 O /D /F  
 XOM C/V 12000 O /D /F  
 XOM C/V 13000 O /D /F  
 XOM C/V 14000 O /D /F  
 XOM C/V 15000 O /D /F

**YPDF ( 1 ) 710****Lote V\$N 100**

YPF C/V 18100 O /N /D /F  
 YPF C/V 18800 O\* /N /D /F  
 YPF C/V 19700 O\* /N /D /F  
 YPF C/V 20600 O\* /N /D /F  
 YPF C/V 21500 O\* /N /D /F  
 YPF C/V 22400 O\* /N /D /F  
 YPF C/V 23500 O\* /N /D /F  
 YPF C/V 24600 O\* /N /D /F  
 YPF C/V 25700 O\* /N /D /F  
 YPF C/V 26800 O\* /N /D\* /F  
 YPF C/V 27900 O\* /N /D\* /F  
 YPF C/V 29000 O\* /N /D /F  
 YPF C/V 30100 O\* /N /D /F  
 YPF C/V 31600 O\* /N /D\* /F  
 YPF C/V 33100 O\* /N /D /F  
 YPF C/V 34600 O\* /N /D /F  
 YPF C/V 36100 O\* /N /D /F  
 YPF C/V 37600 O\* /N /D\* /F

**AL30 ( 1 ) 5921****Lote V\$N 1000**

A30 C/V 58000 O /N  
 A30 C/V 60000 O /N  
 A30 C/V 62000 O /N  
 A30 C/V 64000 O /N  
 A30 C/V 66000 O /N  
 A30 C/V 70000 O /N  
 A30 C/V 72000 O /N  
 A30 C/V 74000 O /N  
 A30 C/V 76000 O /N  
 A30 C/V 78000 O /N

**AL30C ( 1 ) 5921****Lote V\$N 1000**

XAO C/V 52.0 OC /NO  
 XAO C/V 54.0 OC /NO  
 XAO C/V 56.0 OC /NO  
 XAO C/V 58.0 OC /NO

**AL30D ( 1 ) 5921****Lote V\$N 1000**

UAO C/V 40.0 OC /NO  
 UAO C/V 42.0 OC /NO  
 UAO C/V 44.0 OC /NO  
 UAO C/V 46.0 OC /NO  
 UAO C/V 48.0 OC /NO  
 UAO C/V 50.0 OC /NO  
 UAO C/V 52.0 OC /NO  
 UAO C/V 54.0 OC /NO  
 UAO C/V 56.0 OC /NO\*  
 UAO C/V 58.0 OC /NO  
 UAO C/V 60.0 OC /NO  
 UAO C/V 62.0 OC /NO  
 UAO C/V 64.0 OC

**AL35 ( 1 ) 5922****Lote V\$N 1000**

A35 C/V 54000 O /N  
 A35 C/V 56000 O /N  
 A35 C/V 58000 O /N  
 A35 C/V 60000 O /N

**AL35C ( 1 ) 5922****Lote V\$N 1000**

XA5 C/V 44.0 OC /NO  
 XA5 C/V 46.0 OC /NO  
 XA5 C/V 48.0 OC /NO

**AL35D ( 1 ) 5922****Lote V\$N 1000**

UA5 C/V 44.0 OC /NO  
 UA5 C/V 46.0 OC /NO  
 UA5 C/V 48.0 OC /NO  
 UA5 C/V 50.0 OC /NO

## TITULOS PUBLICOS

**AE38 ( 1 ) 5923****Lote V\$N 1000**

A38 C/V 56000 O  
 A38 C/V 58000 O /N  
 A38 C/V 60000 O /N  
 A38 C/V 62000 O /N  
 A38 C/V 64000 O /N

**AE38C ( 1 ) 5923****Lote V\$N 1000**

XA8 C/V 44.0 OC /NO  
 XA8 C/V 46.0 OC /NO  
 XA8 C/V 48.0 OC /NO

**AE38D ( 1 ) 5923****Lote V\$N 1000**

UA8 C/V 44.0 OC /NO  
 UA8 C/V 46.0 OC /NO  
 UA8 C/V 48.0 OC /NO

**GD30 ( 1 ) 81086****Lote V\$N 1000**

G30 C/V 72000 O /N  
 G30 C/V 74000 O /N  
 G30 C/V 76000 O /N  
 G30 C/V 78000 O /N  
 G30 C/V 80000 O /N

**GD30C ( 1 ) 81086****Lote V\$N 1000**

XG0 C/V 54.0 OC /NO  
 XG0 C/V 56.0 OC /NO  
 XG0 C/V 58.0 OC /NO  
 XG0 C/V 60.0 OC /NO

**GD30D ( 1 ) 81086****Lote V\$N 1000**

UG0 C/V 54.0 OC /NO  
 UG0 C/V 56.0 OC /NO  
 UG0 C/V 58.0 OC /NO  
 UG0 C/V 60.0 OC /NO



## INFORMACION CONTABLE INGRESADA Y SITUACION REGLAMENTARIA

### FIDECOMISOS FINANCIEROS INGRESADOS

FIDEICOMISO	FIDUCIARIO	INFORMACION
Fideicomiso de Infraestructura Hídrica - Decreto 1381/01	BANCO DE LA NACION ARGENTINA	Informes Mensuales de Fideicomisos al 31/07/2024
Decreto Nro. 976/01 - SIFER	BANCO DE LA NACION ARGENTINA	Informes Mensuales de Fideicomisos al 31/07/2024
Secubono 220	BANCO DE VALORES S.A.	Balance al 31/07/2024
Secubono 221	BANCO DE VALORES S.A.	Balance al 31/07/2024
GRANCOOP Créditos I	BANCO DE VALORES S.A.	Balance al 31/07/2024
Megabono 287	BANCO DE VALORES S.A.	Balance al 31/07/2024
Elebar 4	BANCO DE VALORES S.A.	Balance al 31/07/2024
Moni Mobile 8	BANCO DE VALORES S.A.	Balance al 31/07/2024
Megabono 289	BANCO DE VALORES S.A.	Balance al 31/07/2024

## SITUACION GENERAL DE EMISORES Y ESPECIES AL 27/09/2024

## ACCIONES

ALUAR ALUMINIO ARGENTINO S.A.....	Nro. 3
AUTOPISTAS DEL SOL S.A.....	Nro. 3, Nro. 1-d)
BANCO BBVA ARGENTINA S.A.....	Nro. 3, Nro. 1-d)
BANCO DE VALORES S.A.....	Nro. 3, Nro. 1-d), Nro. 4
BANCO HIPOTECARIO S.A.....	Nro. 3, Nro. 4, Nro. 1-d)
BANCO MACRO S.A.....	Nro. 3, Nro. 1-d)
BANCO PATAGONIA S.A.....	Nro. 3, Nro. 1-d)
B-GAMING S.A.....	Nro. 1-d)
BOLDT S.A.....	(A.E.)RL-Art.39-Inc.b), Nro. 1-d)
CAMUZZI GAS PAMPEANA S.A.....	Nro. 1-d)
CAPEX S.A.....	Nro. 3
CARBOCLOR S. A.....	Nro. 3
CELULOSA ARGENTINA S.A.....	Nro. 3, Nro. 1-d)
CENTRAL COSTANERA SOCIEDAD ANONIMA.....	Nro. 3
CENTRAL URBANA S.A.....	Nro. 3
CONSULTATIO S.A.....	Nro. 1-d)
CONTINENTAL URBANA SOCIEDAD ANONIMA INVERSORA.....	Nro. 1-d)
CRESUD S.A.....	Nro. 4
DOMEC S.A.....	Nro. 3
DYCASA SOCIEDAD ANONIMA.....	(A.E.)RL-Art.39-Inc.d), Nro. 6-a), Nro. 3, Nro. 1-d)
EDESA HOLDING S.A.....	Nro. 1-d)
ELECTROMAC S.A.....	Nro. 3
EMPRESA DISTRIB. Y COMERCIALIZADORA NORTE S.A. (EDENOR S.A.).....	Nro. 3
EMPRESA DISTRIBUIDORA SUR S.A. (EDESUR).....	Nro. 1-d)
FERRUM S.A.....	Nro. 3
GAROVAGLIO Y ZORRAQUIN S. A.....	Nro. 1-d)
GCDI S.A.....	(A.E.)RL-Art.39-Inc.b), Nro. 3, Nro. 1-d), Nro. 1-c)
GRUPO CLARIN S.A.....	Nro. 3
GRUPO CONCESIONARIO DEL OESTE S.A.....	Nro. 1-d)
GRUPO FINANCIERO GALICIA S.A.....	Nro. 1-d)
GRUPO SUPERVIELLE S.A.....	Nro. 1-d), Nro. 3
Holdsat S.A.....	Nro. 1-d)
INSTITUTO ROSENBUSCH S.A.....	Nro. 3, Nro. 5
INVERSORA ELECTRICA DE BUENOS AIRES S.A.....	Nro. 1-d)
IRSA INVERSIONES Y REPRESENTACIONES S.A.....	Nro. 3, Nro. 4
LABORATORIOS RICHMOND S.A.C.I.F.....	Nro. 3
LOMA NEGRA COMPAÑIA INDUSTRIAL ARGENTINA SOCIEDAD ANONIMA.....	Nro. 3, Nro. 4
METROGAS S.A.....	Nro. 3, Nro. 1-d)
MIRGOR S.A.....	Nro. 4
MOLINOS RIO DE LA PLATA S.A.....	Nro. 1-d)
MORIXE HERMANOS S.A.....	Nro. 1-d)
NATURGY BAN S.A.....	Nro. 3
PAMPA ENERGIA S.A.....	Nro. 3, Nro. 4
PAPEL PRENSA S.A.....	Nro. 1-d), Nro. 3

PATRICIOS S.A. ....	(A.E.)RL-Art.39-Inc.b), Nro. 3
POLLEDO S.A. ....	(A.E.)RL-Art.39-Inc.d), Nro. 3, Nro. 1-d)
S.A. SAN MIGUEL.....	Nro. 3
TELECOM ARGENTINA S. A.....	Nro. 3
TRANSENER CIA. DE TRANSP. DE ENERGIA ELECTR. EN ALTA TENSION S.A.....	Nro. 3
TRANSPORTADORA DE GAS DEL NORTE S.A. ....	Nro. 3
TRANSPORTADORA DE GAS DEL SUR S.A.....	Nro. 3
YPF S.A.....	Nro. 6-a), Nro. 3, Nro. 4

## ACCIONES PYMES

OVOPROT INTERNATIONAL S.A.....	(A.E.)RL-Art.39-Inc.e), RL-Art.39-Inc.a), (C.I.)RL-Art.44-Inc.a), (C.S.)RL-Art.44-Inc.a), Nro. 2
--------------------------------	--

## OBLIGACIONES NEGOCIABLES

Albanesi Energía S.A. ....	LEC90 - CLASE IX.....	(A.E.)RL-Art.39-Inc.f)(Art.39-Inc.d)), Nro. 8
Albanesi Energía S.A. ....	LEC70 - CLASE VII.....	(A.E.)RL-Art.39-Inc.f)(Art.39-Inc.d)), Nro. 8
Albanesi Energía S.A. ....	(A.E.)RL-Art.39-Inc.f)(Art.39-Inc.d))	
BANCO BBVA ARGENTINA S.A. ....	Nro. 1-d)	
BANCO COLUMBIA S.A. ....	BUC20 - Subordinadas Clase 2.....	Nro. 1-d), Nro. 8
BANCO COLUMBIA S.A. ....	Nro. 1-d)	
BANCO COMAFI S.A. ....	Nro. 1-d)	
BANCO DE GALICIA Y BUENOS AIRES S.A.U.....	Nro. 1-d)	
BANCO DE SERVICIOS FINANCIEROS S.A.....	Nro. 1-d)	
BANCO DE SERVICIOS Y TRANSACCIONES S.A.....	Nro. 1-d)	
BANCO HIPOTECARIO S.A. ....	Nro. 1-d)	
BANCO MACRO S.A. ....	Nro. 1-d)	
BANCO SAENZ S.A. ....	Nro. 1-d)	
BANCO SUPERVIELLE S.A.....	Nro. 1-d)	
BOLDT S.A. ....	(A.E.)RL-Art.39-Inc.b), Nro. 1-d)	
CELULOSA ARGENTINA S.A. ....	Nro. 1-d)	
CLISA COMPAÑIA LATINOAMERICANA DE INFRAESTRUCTURA & SERVICIOS S.A.....	(A.E.)RL-Art.39-Inc.f)(Art.39-Inc.d)), RL-Art.39-Inc.e), Nro. 1-d)	
COMPAÑIA FINANCIERA ARGENTINA S.A. ....	CNQ10 - CLASE XXV SERIE I.....	Nro. 1-d), (C.I.)RL-Art.44-Inc.a)
COMPAÑIA FINANCIERA ARGENTINA S.A. ....	Nro. 1-d)	
CREDICUOTAS CONSUMO S.A. ....	DHS90 - Serie IX.....	Nro. 1-d), Nro. 8
CREDICUOTAS CONSUMO S.A. ....	DH520 - SERIE V CLASE 2.....	Nro. 1-d), Nro. 8
CREDICUOTAS CONSUMO S.A. ....	DHS60 - SERIE VI.....	Nro. 1-d), Nro. 8
CREDICUOTAS CONSUMO S.A. ....	DHS70 - SERIE VII.....	Nro. 1-d), Nro. 8
CREDICUOTAS CONSUMO S.A. ....	DHS80 - SERIE VIII.....	Nro. 1-d), Nro. 8
CREDICUOTAS CONSUMO S.A. ....	Nro. 1-d)	
Crown Point Energía S.A.....	CWC30 - CLASE III.....	Nro. 1-d), Nro. 8
Crown Point Energía S.A.....	CWC40 - Clase IV.....	Nro. 1-d), Nro. 8
Crown Point Energía S.A.....	CWC50 - CLASE V.....	Nro. 1-d), Nro. 8
Crown Point Energía S.A.....	Nro. 1-d)	
EMPRESA DISTRIBUIDORA DE ELECTRICIDAD DE SALTA - EDESA S.A. ....	Nro. 1-d)	
GCDI S.A. ....	(A.E.)RL-Art.39-Inc.b), Nro. 1-d), Nro. 1-c)	
Generación Litoral S.A. ....	GOC10 - Clase I.....	(A.E.)RL-Art.39-Inc.f)(Art.39-Inc.b)), Nro. 8
Generación Litoral S.A. ....	GOC30 - Clase III.....	(A.E.)RL-Art.39-Inc.f)(Art.39-Inc.b)), Nro. 8

Generación Litoral S.A. ....	(A.E.)RL-Art.39-Inc.f(Art.39-Inc.b))	
Generación Mediterránea S.A. ....	GMCKO - CLASE XIX	Nro. 8
Generación Mediterránea S.A. ....	GMCGO - CLASE XV	Nro. 8
Generación Mediterránea S.A. ....	GMCHO - CLASE XVI	Nro. 8
Generación Mediterránea S.A. ....	GMCIO - CLASE XVII	Nro. 8
Generación Mediterránea S.A. ....	GMCJO - CLASE XVIII	Nro. 8
Grupo ST S.A. ....	Nro. 1-d)	
IMPESA S.A. ....	Nro. 1-d), Nro. 1-c)	
INVERSORA JURAMENTO S.A. ....	JNC40 - Clase IV	Nro. 8
John Deere Credit Cía. Financiera S.A. ....	Nro. 1-d)	
LABORATORIOS RICHMOND S.A.C.I.F. ....	LR550 - SERIE V	Nro. 8
LABORATORIOS RICHMOND S.A.C.I.F. ....	LR6AO - SERIE VI CLASE A	Nro. 8
LABORATORIOS RICHMOND S.A.C.I.F. ....	LR6BO - SERIE VI CLASE B	Nro. 8
LABORATORIOS RICHMOND S.A.C.I.F. ....	LR6CO - SERIE VI CLASE C	Nro. 8
MSU ENERGY S.A. ....	Nro. 1-d)	
MSU GREEN ENERGY S.A.U. ....	(A.E.)RL-Art.39-Inc.f(Art.39-Inc.d)), Nro. 1-d)	
Petrolera Aconcagua Energía S.A. ....	PEC40 - Clase IV	Nro. 8
Petrolera Aconcagua Energía S.A. ....	PEC50 - Clase V	Nro. 8
Petrolera Aconcagua Energía S.A. ....	PEC60 - Clase VI	Nro. 8
Petrolera Aconcagua Energía S.A. ....	PEC70 - Clase VII	Nro. 8
Petrolera Aconcagua Energía S.A. ....	PECDO - CLASE XII	Nro. 8
Petrolera Aconcagua Energía S.A. ....	PECFO - Clase XIV	Nro. 8
Plaza Logística S.R.L. ....	PZCBO - CLASE 11	Nro. 8
REBA Compañía Financiera S.A. ....	(A.E.)RL-Art.39-Inc.f(Art.39-Inc.b)), Nro. 1-d)	
RIBEIRO S.A.C.I.F.A. e I. ....	(A.E.)RL-Art.39-Inc.f(Art.39-Inc.b)), RL-Art.39-Inc.f(Art.39-Inc.c)), RL-Art.39-Inc.e), (C.I.)RL-Art.44-Inc.a), (C.S.)RL-Art.43-Inc.c), Nro. 1-d), Nro. 2	
Rizobacter Argentina S.A. ....	RZ7BO - SERIE VII CLASE B	Nro. 8
Rizobacter Argentina S.A. ....	RZ8AO - SERIE VIII CLASE A	Nro. 8
Rizobacter Argentina S.A. ....	RZ8BO - SERIE VIII CLASE B	Nro. 8
ROCH S.A. ....	RHC50 - CLASE 5	Nro. 1-d), (C.S.)RL-Art.43-Inc.c)
ROCH S.A. ....	ROC10 - GARANTIZADAS CLASE 1	Nro. 1-d), (A.E.)RL-Art.39-Inc.e)
ROCH S.A. ....	Nro. 1-d)	
SCC POWER SAN PEDRO S.A. ....	(A.E.)RL-Art.39-Inc.f(Art.39-Inc.d))	
SICOM SOCIEDAD ANONIMA ....	SCS10 - SERIE I	Nro. 8
SURCOS SOCIEDAD ANONIMA ....	DRSAO - SERIE X	Nro. 8
SURCOS SOCIEDAD ANONIMA ....	DRDAO - Serie XII Clase A	Nro. 8
SURCOS SOCIEDAD ANONIMA ....	DRDCO - Serie XII Clase C	Nro. 8
SURCOS SOCIEDAD ANONIMA ....	DRSEO - Serie XIII	Nro. 8
YPF S.A. ....	Nro. 6-a)	

## VALORES DE CORTO PLAZO

Cooperativa de Crédito y Vivienda UNICRED Ltda. ....	CVS1V - Serie I	Nro. 8
--	-----------------	--------

## OBLIGACIONES NEGOCIABLES PYMES

Agroempresa Colón S.A. ....	EC12P - SERIE I CLASE II	Nro. 8
Alfredo José S.A. ....	AA12P - SERIE I CLASE II	Nro. 8

Almacity S.A. ....	AYS1P - SERIE I .....	Nro. 8
Alto Real Viñedos S.A. ....	AVC1P - Clase I .....	Nro. 8
ALZ Semillas S.A. ....	ASS7P - SERIE VII .....	Nro. 8
Automotores Pampeanos S.A. ....	APC1P - CLASE I .....	Nro. 8
Cerámica Ruta 16 S.R.L. ....	RU1BP - SERIE I CLASE B .....	Nro. 1-d), Nro. 8
Cerámica Ruta 16 S.R.L. ....	Nro. 1-d)	
COM & LOG S.A. ....	OG11P - SERIE I CLASE I .....	Nro. 8
Crowe AR S.A. ....	(A.E.)RL-Art.39-Inc.e)	
Cueros y Cuerinas S.R.L. ....	CCS2P - SERIE II .....	Nro. 8
DEL FABRO HNOS. Y CIA. S.A. ....	Nro. 1-d)	
Frigorífico General Pico S.A. ....	FG11P - SERIE I CLASE I .....	Nro. 8
Frigorífico General Pico S.A. ....	FG12P - SERIE I CLASE II .....	Nro. 8
Héctor A. Bertone S.A. ....	EH12P - SERIE I CLASE II .....	Nro. 8
Héctor A. Bertone S.A. ....	EH21P - Serie II Clase I .....	Nro. 8
Héctor A. Bertone S.A. ....	EH23P - Serie II Clase III .....	Nro. 8
Insuga Chaco S.A. ....	IC1BP - Obligaciones Negociables Serie I Clase B. ....	Nro. 8
Metalfor S.A. ....	FMS1P - SERIE I .....	Nro. 8
OVOPROT INTERNATIONAL S.A. ....	VP00P - Serie IV .....	(A.E.)RL-Art.39-Inc.e), (C.I.)RL-Art.44-Inc.a), (C.S.)RL-Art.44-Inc.a), RL-Art.43-Inc.c), Nro. 2, Nro. 8
OVOPROT INTERNATIONAL S.A. ....	(A.E.)RL-Art.39-Inc.e), (C.I.)RL-Art.44-Inc.a), (C.S.)RL-Art.44-Inc.a), RL-Art.43-Inc.c), Nro. 2	
Petrolera Aconcagua Energía S.A. ....	PEC5P - CLASE V .....	Nro. 8
President Petroleum S.A. ....	RMS3P - SERIE III .....	Nro. 8
SION S.A. ....	SN9AP - Serie IX Clase A .....	Nro. 8
SION S.A. ....	SN7BP - SERIE VII CLASE B .....	Nro. 8
SION S.A. ....	SN8AP - SERIE VIII CLASE A .....	Nro. 8
SION S.A. ....	SN8BP - SERIE VIII CLASE B .....	Nro. 8
SION S.A. ....	SNAAP - SERIE X CLASE A .....	Nro. 8
SION S.A. ....	SNSDP - SERIE XII .....	Nro. 8
SION S.A. ....	SNSEP - SERIE XIII .....	Nro. 8
Syntex S.A. ....	SW12P - SERIE I CLASE II .....	Nro. 8
TECNOVAX S.A. ....	VX11P - SERIE I CLASE I .....	Nro. 8
TECNOVAX S.A. ....	VX12P - SERIE I CLASE 2 .....	Nro. 8
Tiser S.R.L. ....	(A.E.)RL-Art.39-Inc.e), Nro. 2	
TR Argentina S.A. ....	TGS1P - SERIE I .....	Nro. 8
Tradimex S.A.I. y C. ....	(A.E.)RL-Art.39-Inc.f(Art.39-Inc.d)), (C.S.)RL-Art.43-Inc.c), Nro. 1-d), Nro. 2	
Tux S.A. ....	(A.E.)RL-Art.39-Inc.e)	
Un Techo para Argentina Asociación Civil. ....	TAC1P - CLASE I .....	Nro. 8
Vitalcan S.A. ....	VA21P - CLASE II SERIE I .....	Nro. 8
Vitalcan S.A. ....	VA22P - CLASE II SERIE II .....	Nro. 8

## FONDOS COMUNES CERRADOS DE INVERSIÓN

ALLARIA RESIDENCIAL CASASARG I FONDO COMUN DE INVERSION CERRADO INMOBILIARIO LEY 27.260 .....	Nro. 1-d)
ALLARIA RESIDENCIAL I FONDO COMUN DE INVERSION CERRADO INMOBILIARIO .....	Nro. 8
FCIC INMOBILIARIO AL RIO LEY 27.260 .....	(A.E.)RL-Art.42-Inc.b), Nro. 1-b)
FIRST RENTA AGRO FONDO COMUN DE INVERSION CERRADO LEY 27.260 .....	A)
Fondo Común de Inversión Cerrado Inmobiliario Puerto Nizuc .....	Nro. 8
GNNW SBS FONDO COMUN DE INVERSION CERRADO GANADERO W86 .....	Nro. 8, Nro. 1-d)
GSS INMOBILIARIO I FONDO COMUN DE INVERSION CERRADO .....	Nro. 8
Pellegrini I Fondo Común de Inversión Cerrado Inmobiliario .....	Nro. 8
SBS CREAURBAN DESARROLLO FONDO COMUN DE INVERSION CERRADO INMOBILIRIO .....	Nro. 8

SBS RENTA FIJA I FONDO COMUN DE INVERSION CERRADO .....	Nro. 8
TERRAZAS DEL VOLCAN FONDO COMUN DE INVERSION CERRADO INMOBILIARIO .....	Nro. 8

## FIDEICOMISOS FINANCIEROS

AMES 22 .....	Nro. 8
AMES 23 .....	Nro. 8
AMES 24 .....	Nro. 8
AMFayS - Serie 39 .....	(A.E.)RL-Art.41(Art.39-Inc.d)), Nro. 8, Nro. 1-d)
AMFayS - Serie 40 .....	(A.E.)RL-Art.41(Art.39-Inc.d)), Nro. 8, Nro. 1-d)
AMFayS - Serie 41 .....	Nro. 8
AMFayS - Serie 42 .....	Nro. 8
AMFayS - Serie 43 .....	Nro. 8
AMFayS - Serie 44 .....	Nro. 8
AMFayS - Serie 45 .....	Nro. 8
Cédulas Hipotecarias Argentinas Serie IX 2009-1 .....	(A.E.)RL-Art.41(Art.39-Inc.d))
Cédulas Hipotecarias Argentinas Serie X 2009-2 .....	(A.E.)RL-Art.41(Art.39-Inc.d))
Cédulas Hipotecarias Argentinas Serie XI 2009-3 .....	(A.E.)RL-Art.41(Art.39-Inc.d))
Cédulas Hipotecarias Argentinas Serie XII 2010-1 .....	(A.E.)RL-Art.41(Art.39-Inc.d))
Cédulas Hipotecarias Argentinas Serie XIII 2010-2 .....	(A.E.)RL-Art.41(Art.39-Inc.d))
Cédulas Hipotecarias Argentinas Serie XIV 2011-1 .....	(A.E.)RL-Art.41(Art.39-Inc.d))
Centrocard Créditos 6 .....	Nro. 8
Consubond 184 .....	Nro. 8
Consubond 185 .....	Nro. 8
Consubond 186 .....	Nro. 8
Consubond 187 .....	Nro. 8
Consubond 188 .....	Nro. 8
Consubond 189 .....	Nro. 8
Decreto Nro. 976/01 - SIFER .....	Nro. 8
Dorrego y Libertador .....	(A.E.)RL-Art.41(Art.39-Inc.d)), Nro. 8, Nro. 1-d)
ENARSA-BRIGADIER LOPEZ .....	Nro. 8
Fideicomiso de Infraestructura Hídrica - Decreto 1381/01 .....	(A.E.)RL-Art.41(Art.39-Inc.d)), Nro. 8
Fideicomiso Financiero de Capital Emprendedor CITES I .....	Nro. 8, Nro. 1-c)
Fideicomiso Financiero Solidario de Infraestructura Pública NASA 4 .....	Nro. 1-d)
Fideicomiso Pyme Granjas Ovoprot 1 .....	(A.E.)RL-Art.41(Art.39-Inc.d)), (C.I.)RL-Art.44-Inc.a), Nro. 8, Nro. 1-b)
Fiducar 17 .....	Nro. 8
Fiducar 18 .....	Nro. 8
Fiducar 19 .....	Nro. 8
Fiducar 20 .....	Nro. 8
Fiducar 21 .....	Nro. 8
Fiducar 22 .....	Nro. 8
Fiducar 23 .....	Nro. 8
FINDESA 1 .....	Nro. 8
Forestal 1 - Fondo de Inversión Directa .....	Nro. 1-d), A)
Invernea Ganadero .....	Nro. 8
Invernea Proteína Pyme Serie 1 .....	Nro. 8
Invernea Proteína Pyme Serie 2 .....	Nro. 8
Invernea Proteína Pyme Serie 3 .....	Nro. 8
Invernea Proteína Pyme Serie 4 .....	Nro. 8
Links Country de Mar .....	Nro. 1-d), Nro. 2

Megabono Crédito 296.....	Nro. 8
Megabono Crédito 298.....	Nro. 8
Megabono Crédito 300.....	Nro. 8
Megabono Crédito 302.....	Nro. 8
Megabono Crédito 304.....	Nro. 8
Megabono 305 .....	Nro. 8
Megabono 307 .....	Nro. 8
Megabono 309 .....	Nro. 8
Megabono 311 .....	Nro. 8
Megabono 313 .....	Nro. 8
Mercado Crédito Consumo 19 .....	Nro. 8
Mercado Crédito Consumo 26 .....	Nro. 8
Mercado Crédito Consumo 27 .....	Nro. 8
Mercado Crédito Consumo 28 .....	Nro. 8
Mercado Crédito Consumo 29 .....	Nro. 8
Mercado Crédito Consumo 30 .....	Nro. 8
Mercado Crédito Consumo 31 .....	Nro. 8
Mercado Crédito Consumo 32 .....	Nro. 8
Mercado Crédito Consumo 33 .....	Nro. 8
Mercado Crédito Consumo 34 .....	Nro. 8
Mercado Crédito Consumo 35 .....	Nro. 8
Mercado Crédito 19 .....	Nro. 8
Mercado Crédito 20 .....	Nro. 8
Mercado Crédito 21 .....	Nro. 8
Mercado Crédito 22 .....	Nro. 8
Mercado Crédito 23 .....	Nro. 8
Mercado Crédito 24 .....	Nro. 8
Mercado Crédito 25 .....	Nro. 8
Mercado Crédito 26 .....	Nro. 8
MILA IV.....	(A.E.)RL-Art.41(Art.39-Inc.d)), Nro. 1-d
NASA Serie 3 .....	Nro. 1-d
NASA 2 Serie 2 .....	Nro. 1-d
Pareto Serie 3 .....	Nro. 8
Pareto Serie 4 .....	Nro. 8
Pareto Serie 5 .....	Nro. 8
Pareto Serie 6 .....	Nro. 8
Payway Cobro Acelerado Serie 1 .....	Nro. 8
Payway Cobro Acelerado Serie 2 .....	Nro. 8
Payway Cobro Acelerado Serie 3 .....	Nro. 8
ProCreAr.....	Nro. 8, Nro. 1-d
Programa Federal Plurianual de Construcción de Viviendas - Prov. de Mendoza.....	Nro. 8
Red Mutua 61 .....	(A.E.)RL-Art.41(Art.39-Inc.d)), Nro. 8, Nro. 1-d
Red Mutua 62 .....	(A.E.)RL-Art.41(Art.39-Inc.d)), Nro. 8, Nro. 1-d
Red Mutua 63 .....	Nro. 8
Red Mutua 64 .....	Nro. 8
Red Mutua 65 .....	Nro. 8
Red Mutua 66 .....	Nro. 8
Red Mutua 67 .....	Nro. 8
Red Mutua 68 .....	Nro. 8
Red Mutua 69 .....	Nro. 8
Red Mutua 70 .....	Nro. 8

Red Mutual 71 .....	Nro. 8
Red Mutual 72 .....	Nro. 8
Renta Agrícola I Fondo de Inversión Directa .....	Nro. 8
San Cristóbal Servicios Financieros 2 .....	Nro. 8
Secubono 220.....	Nro. 8
Secubono 221.....	Nro. 8
Secubono 222.....	Nro. 8
Secubono 223.....	Nro. 8
Secubono 224.....	Nro. 8
Secubono 225.....	Nro. 8
Secubono 232.....	Nro. 8
Secubono 233.....	Nro. 8
Secubono 234.....	Nro. 8
Secubono 235.....	Nro. 8
Sion Conecta Infraestructura Privada 1 .....	Nro. 8
Supercanal 1.....	Nro. 8
Supercanal 2.....	Nro. 8
Trayectoria Leasing 1.....	Nro. 8
Unicred Factoring 20 .....	Nro. 8
Unicred Factoring 21 .....	Nro. 8
VICENTIN EXPORTACIONES 8.....	(C.S.)RL-Art.44-Inc.a), Nro. 1-d)
VOII 2 .....	Nro. 8
Waynimóvil 4 .....	Nro. 8
Waynimóvil 5 .....	Nro. 8
Waynimóvil 6 .....	Nro. 8

## CEDEARS

BANCO COMAFI S.A. ....	AABA - ALTABA INC .....	(C.I.)
BANCO COMAFI S.A. ....	CBRD - COMPANHIA BRASILEIRA DE DIS NPV ADR.....	(C.I.)RL-Art.44-Inc.a)
BANCO COMAFI S.A. ....	HHPD - Hon Hai Precision Industry CO LTD .....	Nro. 8
BANCO COMAFI S.A. ....	DJNJ3 - Johnson & Johnson 6,95 01/09/29 .....	Nro. 9
BANCO COMAFI S.A. ....	MBT - MOBILE TELESYSTEMS .....	(C.I.)RL-Art.44-Inc.a)
BANCO COMAFI S.A. ....	NLM - NOVOLIPETSK STEEL PJSC .....	(C.I.)RL-Art.44-Inc.a), Nro. 8
BANCO COMAFI S.A. ....	OGZD - PJSC GAZPROM.....	(C.I.)RL-Art.44-Inc.a)
BANCO COMAFI S.A. ....	LKOD - PJSC LUKOIL.....	(C.I.)RL-Art.44-Inc.a)
BANCO COMAFI S.A. ....	ATAD - PJSC TATNEFT .....	(C.I.)RL-Art.44-Inc.a)
BANCO COMAFI S.A. ....	SMSN - Samsung Electronics CO LTD.....	Nro. 8
BANCO COMAFI S.A. ....	SHPW - SHAPEWAYS HOLDINGS INC.....	(C.I.)RL-Art.44-Inc.a)
BANCO COMAFI S.A. ....	YZCA - YANKUANG ENERGY GROUP CO.LYD .....	Nro. 8
BANCO COMAFI S.A. ....	.....	Nro. 1-d)
BANCO ITAU ARGENTINA S.A.....	.....	Nro. 1-d)
Caja de Valores S.A. ....	SI - Silvergate Capital Corporation.....	(C.I.)RL-Art.44-Inc.a)

## CHEQUES DE PAGO DIFERIDO AUTORIZADOS A COTIZAR

ELECTRIFICADORA DEL VALLE S.A.(Libradora de cheques de pago diferido).....	Nro. 2
OCSA S.A.(Libradora de cheques de pago diferido) .....	Nro. 2

OVOPROT INTERNATIONAL S.A.(Libradora de cheques de pago diferido).....	(C.S.)RL-Art.162, Nro. 2
TECNOLOGIA AVANZADA EN TRANSPORTE S.A.(Libradora de cheques de pago diferido).....	(S.I.)RL-Art.161-Inc.a), Nro. 2

## CERTIFICADOS DE CRÉDITO FISCAL

Certificados de Crédito Fiscal .....	Nro. IV
--------------------------------------	---------

## CERTIFICADOS DE CUSTODIA

Certificados de Custodia .....	D307 - CERTIFICADO DE CUSTODIA NRO. 35307 .....	Nro. I, Nro. II
Certificados de Custodia .....	C129 - CERTIFICADO DE CUSTODIA NRO. 22129 .....	Nro. II, Nro. I
Certificados de Custodia .....	C155 - CERTIFICADO DE CUSTODIA NRO. 22155 .....	Nro. I, Nro. II
Certificados de Custodia .....	C156 - CERTIFICADO DE CUSTODIA NRO. 22156 .....	Nro. I, Nro. II
Certificados de Custodia .....	C208 - CERTIFICADO DE CUSTODIA NRO. 22208 .....	Nro. II, Nro. I
Certificados de Custodia .....	C209 - CERTIFICADO DE CUSTODIA NRO. 22209 .....	Nro. II, Nro. I
Certificados de Custodia .....	C440 - CERTIFICADO DE CUSTODIA NRO. 22440 .....	Nro. II, Nro. I
Certificados de Custodia .....	C403 - CERTIFICADO DE CUSTODIA NRO. 26403 .....	Nro. II, Nro. I
Certificados de Custodia .....	Y403 - CERTIFICADO DE CUSTODIA NRO. 27403 .....	Nro. I, Nro. II
Certificados de Custodia .....	D226 - CERTIFICADO DE CUSTODIA NRO. 32226 .....	Nro. I, Nro. II
Certificados de Custodia .....	D302 - CERTIFICADO DE CUSTODIA NRO. 35302 .....	Nro. II, Nro. I
Certificados de Custodia .....	D308 - CERTIFICADO DE CUSTODIA NRO. 35308 .....	Nro. II, Nro. I
Certificados de Custodia .....	D505 - CERTIFICADO DE CUSTODIA NRO. 36505 .....	Nro. II, Nro. I
Certificados de Custodia .....	D646 - CERTIFICADO DE CUSTODIA NRO. 36646 .....	Nro. II, Nro. I
Certificados de Custodia .....	E505 - CERTIFICADO DE CUSTODIA NRO. 37505 .....	Nro. I, Nro. II

## TÍTULOS PÚBLICOS

Gobierno Nacional.....	VEJ6 - BONO DEL GOBIERNO NACIONAL A TASA VARIABLE CON VENCIMIENTO 19 DE JUNIO DE 2006 .....	Nro. I, Nro. II
Gobierno Nacional.....	FRB - BONOS A TASA FLOTANTE EN DOLARES ESTADOUNIDENSES.....	Nro. II, Nro. I
Gobierno Nacional.....	PRE4 - BONOS DE CONSOLIDACION DE DEUDAS PREVISIONALES EN DOLARES ESTADOUNIDENSES - 2DA. SERIE.....	Nro. II, Nro. I
Gobierno Nacional.....	PRE6 - BONOS DE CONSOLIDACION DE DEUDAS PREVISIONALES EN DOLARES ESTADOUNIDENSES - 3RA. SERIE.....	Nro. II, Nro. I
Gobierno Nacional.....	PRE3 - BONOS DE CONSOLIDACION DE DEUDAS PREVISIONALES EN MONEDA NACIONAL - 2DA. SERIE.....	Nro. II, Nro. I
Gobierno Nacional.....	BOH1 - BONOS DE CONSOLIDACIÓN DE REGALÍAS DE HIDROCARBUROS.....	Nro. II, Nro. I
Gobierno Nacional.....	PRO2 - BONOS DE CONSOLIDACION EN DOLARES ESTADOUNIDENSES - 1RA. SERIE.....	Nro. II, Nro. I
Gobierno Nacional.....	PRO4 - BONOS DE CONSOLIDACION EN DOLARES ESTADOUNIDENSES - 2DA. SERIE .....	Nro. I, Nro. II
Gobierno Nacional.....	PRO6 - BONOS DE CONSOLIDACION EN DOLARES ESTADOUNIDENSES - 3RA. SERIE .....	Nro. I, Nro. II
Gobierno Nacional.....	PRO8 - BONOS DE CONSOLIDACION EN DOLARES ESTADOUNIDENSES - 4TA. SERIE .....	Nro. II, Nro. I
Gobierno Nacional.....	PR10 - BONOS DE CONSOLIDACION EN DOLARES ESTADOUNIDENSES - 5TA. SERIE .....	Nro. I, Nro. II
Gobierno Nacional.....	PRO5 - BONOS DE CONSOLIDACION EN MONEDA NACIONAL - 3RA. SERIE.....	Nro. I, Nro. II
Gobierno Nacional.....	PRO1 - BONOS DE CONSOLIDACION EN MONEDA NACIONAL - 1RA. SERIE.....	Nro. I, Nro. II
Gobierno Nacional.....	PRO3 - BONOS DE CONSOLIDACION EN MONEDA NACIONAL - 2DA. SERIE.....	Nro. II, Nro. I
Gobierno Nacional.....	PRO9 - BONOS DE CONSOLIDACION EN MONEDA NACIONAL - 5TA. SERIE .....	Nro. II, Nro. I
Gobierno Nacional.....	RV05 - BONOS DE LA REPUBLICA ARGENTINA DE CUPON VARIABLE CON VENCIMIENTO 2005.....	Nro. II, Nro. I
Gobierno Nacional.....	MV02 - BONOS DE LA REPUBLICA ARGENTINA DE MARGEN AJUSTABLE CON VENCIMIENTO EL 30 DE NOVIEMBRE DE 2002 .....	Nro. II, Nro. I
Gobierno Nacional.....	ED04 - BONOS DE LA REPUBLICA ARGENTINA EN EUROS 10% 1999-2004.....	Nro. I, Nro. II
Gobierno Nacional.....	ES07 - BONOS DE LA REPUBLICA ARGENTINA EN EUROS 10% 2000-2007 .....	Nro. II, Nro. I
Gobierno Nacional.....	EE07 - BONOS DE LA REPUBLICA ARGENTINA EN EUROS 10,25% 2000-2007 .....	Nro. I, Nro. II

Gobierno Nacional.....	EL04 - BONOS DE LA REPUBLICA ARGENTINA EN EUROS 8,5 % 1999-2004.....	Nro. I, Nro. II
Gobierno Nacional.....	EA06 - BONOS DE LA REPUBLICA ARGENTINA EN EUROS 9% 1999-2006.....	Nro. I, Nro. II
Gobierno Nacional.....	EY09 - BONOS DE LA REPUBLICA ARGENTINA EN EUROS 9% 1999-2009.....	Nro. I, Nro. II
Gobierno Nacional.....	EJ03 - BONOS DE LA REPUBLICA ARGENTINA EN EUROS 9% 2000-2003.....	Nro. II, Nro. I
Gobierno Nacional.....	EO02 - BONOS DE LA REPUBLICA ARGENTINA EN EUROS 9,25% 1999-2002.....	Nro. II, Nro. I
Gobierno Nacional.....	EM04 - BONOS DE LA REPUBLICA ARGENTINA EN EUROS 9,5% 1999-2004.....	Nro. II, Nro. I
Gobierno Nacional.....	VBL6 - BONOS DEL GOBIERNO NACIONAL A TASA FLOTANTE EN DOLARES ESTADOUNIDENSES.....	Nro. II, Nro. I
Gobierno Nacional.....	VBA3 - BONOS DEL GOBIERNO A TASA FLOTANTE EN DOLARES ESTADOUNIDENSES SERIE I.....	Nro. I, Nro. II
Gobierno Nacional.....	VBY3 - BONOS DEL GOBIERNO A TASA FLOTANTE EN DOLARES ESTADOUNIDENSES SERIE II.....	Nro. I, Nro. II
Gobierno Nacional.....	VEA2 - BONOS DEL GOBIERNO A TASA VARIABLE - SOBRE TASA DE ENCUESTA - 3RA. SERIE.....	Nro. II, Nro. I
Gobierno Nacional.....	VE02 - BONOS DEL GOBIERNO A TASA VARIABLE - SOBRE TASA DE ENCUESTA - 4TA. SERIE.....	Nro. I, Nro. II
Gobierno Nacional.....	VE02 - BONOS DEL GOBIERNO A TASA VARIABLE - SOBRE TASA DE ENCUESTA - 5TA. SERIE.....	Nro. I, Nro. II
Gobierno Nacional.....	VEF4 - BONOS DEL GOBIERNO A TASA VARIABLE - SOBRE TASA DE ENCUESTA - 6TA. SERIE.....	Nro. I, Nro. II
Gobierno Nacional.....	VBS5 - BONOS DEL GOBIERNO NACIONAL A TASA FLOTANTE EN DOLARES ESTADOUNIDENSES.....	Nro. II, Nro. I
Gobierno Nacional.....	VBG6 - BONOS DEL GOBIERNO NACIONAL A TASA FLOTANTE EN DOLARES ESTADOUNIDENSES.....	Nro. II, Nro. I
Gobierno Nacional.....	VBG7 - BONOS DEL GOBIERNO NACIONAL A TASA FLOTANTE EN DOLARES ESTADOUNIDENSES - SERIE I.....	Nro. I, Nro. II
Gobierno Nacional.....	VBS7 - BONOS DEL GOBIERNO NACIONAL A TASA FLOTANTE EN DOLARES ESTADOUNIDENSES - SERIE II.....	Nro. II, Nro. I
Gobierno Nacional.....	VEG2 - BONOS DEL GOBIERNO NACIONAL A TASA VARIABLE - SERIE A.....	Nro. II, Nro. I
Gobierno Nacional.....	VBG2 - BONOS DEL GOBIERNO NACIONAL A TASA VARIABLE - SERIE B.....	Nro. I, Nro. II
Gobierno Nacional.....	VCG2 - BONOS DEL GOBIERNO NACIONAL A TASA VARIABLE - SERIE C.....	Nro. I, Nro. II
Gobierno Nacional.....	BGA2 - BONOS DEL GOBIERNO NACIONAL 9% 2001-2002.....	Nro. II, Nro. I, Nro. IV
Gobierno Nacional.....	BX92 - BONOS EXTERNOS 1992.....	Nro. I, Nro. II
Gobierno Nacional.....	ZO03 - BONOS EXTERNOS GLOBALES CUPON CERO CON VENCIMIENTO OCTUBRE 2003 SERIE E.....	Nro. II, Nro. I
Gobierno Nacional.....	ZO04 - BONOS EXTERNOS GLOBALES CUPON CERO CON VENCIMIENTO OCTUBRE 2004 SERIE F.....	Nro. I, Nro. II
Gobierno Nacional.....	GD03 - BONOS EXTERNOS GLOBALES DE LA REPUBLICA ARGENTINA 2003 - 8,375%.....	Nro. I, Nro. II
Gobierno Nacional.....	GL30 - BONOS EXTERNOS GLOBALES DE LA REPUBLICA ARGENTINA EN DOLARES ESTADOUNIDENSES 10,25% 2000-2030.....	Nro. II, Nro. I
Gobierno Nacional.....	GM10 - BONOS EXTERNOS GLOBALES DE LA REPUBLICA ARGENTINA EN DOLARES ESTADOUNIDENSES 11,375% 2000-2010.....	Nro. I, Nro. II
Gobierno Nacional.....	GA09 - BONOS EXTERNOS GLOBALES DE LA REPUBLICA ARGENTINA EN DOLARES ESTADOUNIDENSES 11,75% 1999-2009.....	Nro. II, Nro. I
Gobierno Nacional.....	GF20 - BONOS EXTERNOS GLOBALES DE LA REPUBLICA ARGENTINA EN DOLARES ESTADOUNIDENSES 12% 2000-2020.....	Nro. II, Nro. I
Gobierno Nacional.....	GE31 - BONOS EXTERNOS GLOBALES DE LA REPUBLICA ARGENTINA EN DOLARES ESTADOUNIDENSES 12% 2001-2031.....	Nro. II, Nro. I
Gobierno Nacional.....	GJ31 - BONOS EXTERNOS GLOBALES DE LA REPUBLICA ARGENTINA EN DOLARES ESTADOUNIDENSES 12% 2001-2031.....	Nro. I, Nro. II
Gobierno Nacional.....	GJ18 - BONOS EXTERNOS GLOBALES DE LA REPUBLICA ARGENTINA EN DOLARES ESTADOUNIDENSES 12,25% 2001-2018.....	Nro. II, Nro. I
Gobierno Nacional.....	GF12 - BONOS EXTERNOS GLOBALES DE LA REPUBLICA ARGENTINA EN DOLARES ESTADOUNIDENSES 12,375% 2001-2012.....	Nro. II, Nro. I
Gobierno Nacional.....	GD08 - BONOS EXTERNOS GLOBALES DE LA REPUBLICA ARGENTINA EN DOLARES ESTADOUNIDENSES 7% 2001-2004 Y 15,50% 2004-2008.....	Nro. II, Nro. I
Gobierno Nacional.....	GPS8 - BONOS EXTERNOS GLOBALES DE LA REPUBLICA ARGENTINA EN PESOS 10% 2001-2004 Y 12% 2004-2008.....	Nro. II, Nro. I
Gobierno Nacional.....	GD05 - BONOS EXTERNOS GLOBALES DE LA REPUBLICA ARGENTINA 11% - 1998 - 2005.....	Nro. I, Nro. II
Gobierno Nacional.....	GO06 - BONOS EXTERNOS GLOBALES DE LA REPUBLICA ARGENTINA 11% 2006.....	Nro. II, Nro. I
Gobierno Nacional.....	GE17 - BONOS EXTERNOS GLOBALES DE LA REPUBLICA ARGENTINA 11,375% 1997-2017.....	Nro. II, Nro. I
Gobierno Nacional.....	GJ15 - BONOS EXTERNOS GLOBALES DE LA REPUBLICA ARGENTINA 11,75% 2000-2015.....	Nro. II, Nro. I
Gobierno Nacional.....	GF19 - BONOS EXTERNOS GLOBALES DE LA REPUBLICA ARGENTINA 12,125% 1999-2019.....	Nro. II, Nro. I
Gobierno Nacional.....	GS27 - BONOS EXTERNOS GLOBALES DE LA REPUBLICA ARGENTINA 9,75% 1997-2027.....	Nro. II, Nro. I
Gobierno Nacional.....	PARM - BONOS GARANTIZADOS A TASA FIJA DE LA REPUBLICA ARGENTINA VENCIMIENTO 2023 EN MARCOS ALEMANES.....	Nro. I, Nro. II
Gobierno Nacional.....	PARD - BONOS GARANTIZADOS A TASA FIJA DE LA REPUBLICA ARGENTINA VENCIMIENTO 2023 EN DOLARES ESTADOUNIDENSES.....	Nro. I, Nro. II
Gobierno Nacional.....	DISD - BONOS GARANTIZADOS A TASA FLOTANTE DE LA REPUBLICA ARGENTINA VENCIMIENTO 2023 EN DOLARES ESTADOUNIDENSES.....	Nro. I, Nro. II
Gobierno Nacional.....	DISM - BONOS GARANTIZADOS A TASA FLOTANTE DE LA REPUBLICA ARGENTINA VENCIMIENTO 2023 EN MARCOS ALEMANES.....	Nro. I, Nro. II
Gobierno Nacional.....	BT03 - BONTES A TASA VARIABLE 2003.....	Nro. II, Nro. I
Gobierno Nacional.....	TY04 - BONTES 11,25%/2004.....	Nro. I, Nro. II
Gobierno Nacional.....	TY03 - BONTES 11,75% 2003.....	Nro. II, Nro. I
Gobierno Nacional.....	TY06 - BONTES 11,75% 2006.....	Nro. I, Nro. II
Gobierno Nacional.....	TY05 - BONTES 12,125% 2005.....	Nro. II, Nro. I
Gobierno Nacional.....	BT02 - BONTES 8,75% - VENCIMIENTO 9-5-2002.....	Nro. I, Nro. II

Gobierno Nacional.....	TS27 - BONTES 9,9375% /2027.....	Nro. II, Nro. I
Gobierno Nacional.....	FERB1 - FERROBONOS .....	Nro. II, Nro. I
Gobierno Nacional.....	SA04 - LETRAS EXTERNAS DE LA REPUBLICA ARGENTINA EN DOLARES ESTADOUNIDENSES L + 5,75% 1999-2004 - SERIE 64 .....	Nro. I, Nro. II
Gobierno Nacional.....	SJ07 - LETRAS EXTERNAS DE LA REPUBLICA ARGENTINA EN LIBRAS ESTERLINAS .10% 1997-2007- SERIE 53.....	Nro. II, Nro. I
Gobierno Nacional.....	SF07 - LETRAS EXTERNAS DE LA REPUBLICA ARGENTINA EN PESOS 11,75% 1997-2007 - SERIE 49 .....	Nro. II, Nro. I
Gobierno Nacional.....	SL02 - LETRAS EXTERNAS DE LA REPUBLICA ARGENTINA EN PESOS 8,75% 1997-2002 - SERIE 54 .....	Nro. I, Nro. II
Gobierno Nacional.....	EV04 - LETRAS EXTERNAS DE LA REPUBLICA ARGENTINA EUROS L+5,10% 1999-2004 - SERIE 68 .....	Nro. I, Nro. II
Gobierno Nacional.....	VBY4 - LETRAS EXTERNAS DE LA REPUBLICA ARGENTINA EN DOLARES ESTADOUNIDENSES A TASA BADLAR + 2,98% 2001-2004 - SERIE 75 .....	Nro. IV, Nro. II, Nro. I
Gobierno Nacional.....	7BY4 - LETRAS EXTERNAS DE LA REPUBLICA ARGENTINA EN DOLARES ESTADOUNIDENSES A TASA BADLAR + 2,98% 2001-2004 - SERIE 75 TRAMO 7 .....	Nro. II, Nro. I, Nro. IV
Gobierno Nacional.....	VEY4 - LETRAS EXTERNAS DE LA REPUBLICA ARGENTINA EN DOLARES ESTADOUNIDENSES A TASA ENCUESTA + 4,95% 2001-2004 - SERIE 74 .....	Nro. I, Nro. II, Nro. IV
Gobierno Nacional.....	7EY4 - LETRAS EXTERNAS DE LA REPUBLICA ARGENTINA EN DOLARES ESTADOUNIDENSES A TASA ENCUESTA + 4,95% 2001-2004 - SERIE 74 TRAMO 7 .....	Nro. IV, Nro. II, Nro. I
Gobierno Nacional.....	EY28 - LETRAS EXTERNAS DE LA REPUBLICA ARGENTINA EN EURO DE CUPON DE MONTO FIJO 1998-2028 .....	Nro. II, Nro. I
Gobierno Nacional.....	EF07 - LETRAS EXTERNAS DE LA REPUBLICA ARGENTINA EN EUROS 10% 2001-2007 - SERIE 73.....	Nro. II, Nro. I
Gobierno Nacional.....	EY05 - LETRAS EXTERNAS DE LA REPUBLICA ARGENTINA EN EUROS 9% 2000-2005 - SERIE 71 .....	Nro. I, Nro. II
Municipalidad de Resistencia.....	BCMR - BONOS DE CONSOLIDACION DE DEUDA DE MUNICIPALIDAD DE RESISTENCIA , PROVINCIA DEL CHACO.....	Nro. II, Nro. I
Provincia de Buenos Aires .....	PX10 - BONOS AL 10% CON VENCIMIENTO EL 5 DE JULIO DE 2004 - SERIE N° 10 .....	Nro. I, Nro. II
Provincia de Buenos Aires .....	BGBX1 - BONOS AL 10,75% CON VENCIMIENTO 2005.....	Nro. I, Nro. II
Provincia de Buenos Aires .....	GPBX2 - BONOS AL 12,50% CON VENCIMIENTO EL 15 DE MARZO DE 2002 - SERIE N° 2.....	Nro. I, Nro. II
Provincia de Buenos Aires .....	PX13 - BONOS AL 12,75% CON VENCIMIENTO EL 1 DE AGOSTO DE 2003 - SERIE N° 13.....	Nro. II, Nro. I
Provincia de Buenos Aires .....	GPBX7 - BONOS AL 13,25% CON VENCIMIENTO EL 29 DE MARZO DE 2010 - SERIE N° 7.....	Nro. I, Nro. II
Provincia de Buenos Aires .....	PX14 - BONOS AL 13,75% CON VENCIMIENTO EL 5 DE SETIEMBRE DE 2007 - SERIE N° 14 .....	Nro. I, Nro. II
Provincia de Buenos Aires .....	PX15 - BONOS AL 9% CON VENCIMIENTO EL 6 DE SETIEMBRE DE 2002 - SERIE N° 15 .....	Nro. I, Nro. II
Provincia de Buenos Aires .....	BPME - BONOS PAR A MEDIANO PLAZO EN EUROS VTO. 2020 .....	Nro. VI
Provincia de Buenos Aires .....	LBO24 - LETRAS DE LA PROVINCIA DE BUENOS AIRES EN PESOS A DESCUENTO CON VENCIMIENTO EL 24.10.24 .....	Nro. V
Provincia de Buenos Aires .....	PX21 - LETRAS DE TESORERIA DE LA PROVINCIA DE BUENOS AIRES - SERIE N° 21 .....	Nro. II, Nro. I
Provincia de Buenos Aires .....	BBD24 - LETRAS DEL TESORO DE LA PROVINCIA DE BUENOS AIRES EN PESOS A CUPON DE INTERÉS VENCIMIENTO 19.12.2024.....	Nro. V
Provincia de Buenos Aires .....	LBN24 - LETRAS DEL TESORO DE LA PROVINCIA DE BUENOS AIRES EN PESOS A DESCUENTO CON VENCIMIENTO EL 22.11.24.....	Nro. V
Provincia de Buenos Aires .....	LB504 - LETRAS DEL TESORO DE LA PROVINCIA DE BUENOS AIRES EN PESOS A DESCUENTO CON VENCIMIENTO EL 24.10.24.....	Nro. V
Provincia de Buenos Aires .....	XBD24 - LETRAS DEL TESORO DE LA PROVINCIA DE BUENOS AIRES EN PESOS AJUSTABLES POR CER A DESCUENTO CON VENCIMIENTO 19.12.24 .....	Nro. V
Provincia de Buenos Aires .....	XBN24 - LETRAS DEL TESORO DE LA PROVINCIA DE BUENOS AIRES EN PESOS AJUSTABLES POR CER A DESCUENTO CON VENCIMIENTO 22.11.24: .....	Nro. V
Provincia de Buenos Aires .....	XBO24 - LETRAS DEL TESORO DE LA PROVINCIA DE BUENOS AIRES EN PESOS AJUSTABLES POR CER A DESCUENTO CON VENCIMIENTO 24.10.2024.....	Nro. V
Provincia de Buenos Aires .....	BBFD4 - LETRAS DEL TESORO DE LA PROVINCIA DE BUENOS AIRES EN PESOS CAPITALIZABLES CON VENCIMIENTO EL 19.12.24.....	Nro. V
Provincia de Buenos Aires .....	BBF25 - LETRAS DEL TESORO DE LA PROVINCIA DE BUENOS AIRES EN PESOS CAPITALIZABLES CON VENCIMIENTO EL 20.02.25 .....	Nro. V
Provincia de Buenos Aires .....	BBY25 - LETRAS DEL TESORO DE LA PROVINCIA DE BUENOS AIRES EN PESOS CAPITALIZABLES CON VENCIMIENTO EL 22.05.25 .....	Nro. V
Provincia de Buenos Aires .....	BBED4 - LETRAS DEL TESORO DE LA PROVINCIA DE BUENOS AIRES EN PESOS CAPITALIZABLES CON VENCIMIENTO 19.12.2024 .....	Nro. V
Provincia de Buenos Aires .....	BBDD4 - LETRAS DEL TESORO DE LA PROVINCIA DE BUENOS AIRES EN PESOS CON CUPÓN DE INTERÉS FIJO CON VENCIMIENTO 19.12.24.....	Nro. V
Provincia de Buenos Aires .....	PBA25 - TITULOS DE DEUDA DE LA PROVINCIA DE BUENOS AIRES A TASA VARIABLES CON VENCIMIENTO EL 12/04/2025.....	Nro. V
Provincia de Buenos Aires .....	BP21 - "TITULOS DE DEUDA DE LA PROVINCIA DE BUENOS AIRES AL 10,875% CON VENCIMIENTO EN 2021" .....	Nro. VI
Provincia de Formosa.....	BCDF1 - BONOS DE CANCELACION DE DEUDA DE LA PROVINCIA DE FORMOSA LEY 1184 PRIMERA SERIE .....	Nro. II, Nro. I
Provincia de Formosa.....	BCFD2 - BONOS DE CONSOLIDACION DE DEUDAS - LEY 986 - EN DOLARES ESTADOUNIDENSES - 2DA. SERIE .....	Nro. I, Nro. II
Provincia de Formosa.....	BCFM1 - BONOS DE CONSOLIDACION EN MONEDA NACIONAL - 1RA. SERIE .....	Nro. II, Nro. I
Provincia de Formosa.....	BCFD1 - BONOS DE CONSOLIDACION EN DOLARES ESTADOUNIDENSES 1RA. SERIE .....	Nro. I, Nro. II
Provincia de Formosa.....	FORM1 - TITULOS DE DEUDA PUBLICA SERIE 01 CON VENCIMIENTO EN EL AÑO 2005 GARANTIZADOS CON DERECHOS DE COPARTICIPACION FEDERAL DE IMPUESTOS -LAPACHO I- .....	Nro. III, Nro. II
Provincia de Formosa.....	FORM2 - TITULOS DE DEUDA PUBLICA SERIE 02 GARANTIZADOS CON DERECHOS DE COPARTICIPACION FEDERAL DE IMPUESTOS CON VENCIMIENTO EN EL AÑO 2005.....	Nro. III, Nro. II
Provincia de La Rioja.....	RIF25 - TITULOS DE DEUDA A TASA INCREMENTAL CON VENCIMIENTO EN 2028 .....	Nro. I
Provincia de Mendoza.....	BACX1 - BONO ACONCAGUA 2007 .....	Nro. II, Nro. III, Nro. I
Provincia de Misiones.....	TPMS - TITULOS DE DEUDAS DE LA PROVINCIA DE MISIONES "SENIOR" .....	Nro. I, Nro. III, Nro. II
Provincia de Río Negro.....	BORD1 - BONOS DE CONSOLIDACION DE DEUDAS DE LA PROVINCIA DE RIO NEGRO EN DOLARES ESTADOUNIDENSES.....	Nro. II, Nro. I
Provincia de Río Negro.....	BORN1 - BONOS DE CONSOLIDACION DE DEUDAS DE LA PROVINCIA DE RIO NEGRO EN MONEDA NACIONAL.....	Nro. II, Nro. I
Provincia de Río Negro.....	RC21 - CERTIFICADOS DE DEUDA PUBLICA INTERNA RIONEGRINA CLASE II - SERIE 1 - "CEDEPIR II-1" .....	Nro. I, Nro. II
Provincia de Río Negro.....	RC22 - CERTIFICADOS DE DEUDA PUBLICA INTERNA RIONEGRINA CLASE 2 - "CEDEPIR 2-2" .....	Nro. I, Nro. II

Provincia de Santiago del Estero.....	TSEX5 - TITULOS A MEDIANO PLAZO GARANTIZADOS CON FONDOS DE LA COPARTICIPACION IMPUESTOS SERIE N° 5 .....	Nro. I
Provincia de Tucumán .....	TUCU2 - BONO DEL TESORO DE LA PROVINCIA DE TUCUMAN "INDEPENDENCIA" 2DA. SERIE .....	Nro. I, Nro. II
Provincia de Tucumán .....	TTUX2 - TITULOS DE DEUDA PUBLICA DE MEDIANO PLAZO SERIE 02 AL 9,45% GARANTIZADOS CON DERECHOS DE COPARTICIPACION CON VENCIMIENTO EN 2004 .....	Nro. II, Nro. I
Provincia del Chaco.....	BCHD1 - BONOS CHAQUEÑOS DE CONSOLIDACION II - LEY 4385 EN DOLARES ESTADOUNIDENSES 1RA. SERIE .....	Nro. I, Nro. II
Provincia del Chaco.....	BCHD2 - BONOS CHAQUEÑOS DE CONSOLIDACION II LEY 4385 EN DOLARES ESTADOUNIDENSES 2DA. SERIE .....	Nro. II, Nro. I
Provincia del Chaco.....	BCHD3 - BONOS CHAQUEÑOS DE CONSOLIDACION II LEY 4385 EN DOLARES ESTADOUNIDENSES 3RA. SERIE .....	Nro. I, Nro. II

## CODIGOS DE INDIVIDUALIZACIONES, CONCEPTOS QUE COMPRENDEN

(A.E.): Negociación con Advertencias Especiales

(C.I.): Interrupción en la Negociación

(C.S.): Suspensión de negociación

(S.I.): Suspensión Ingreso de Cheques a Custodia

Nro. 4: Las emisoras de acciones establezcan retribuciones (a) basadas en la evolución del precio de cotización de sus acciones, o (b) consistentes en la entrega de acciones de la propia sociedad, o (c) mediante el otorgamiento de opciones para la adquisición de sus acciones o de valores convertibles en acciones.

Nro. 1-d): El auditor, la comisión fiscalizadora, el consejo de vigilancia o, en su caso, el comité de auditoría, emitan sus informes relacionados con la documentación contable con un párrafo de énfasis que destaque hechos o circunstancias revelados en los estados financieros.

Nro. 1-b): El auditor, la comisión fiscalizadora, el consejo de vigilancia o, en su caso, el comité de auditoría, emitan sus informes relacionados con la documentación contable con abstención de opinión sobre la situación patrimonial, económica y/o financiera.

Nro. 1-c): El auditor, la comisión fiscalizadora, el consejo de vigilancia o, en su caso, el comité de auditoría, emitan sus informes relacionados con la documentación contable con opinión condicionada sobre la situación patrimonial, económica y/o financiera.

Nro. 2: Las emisoras no presenten en término sus estados financieros generales o trimestrales, sin contar con autorización expresa del MERCADO para ello.

Nro. 3: Las emisoras de acciones hayan contraído obligaciones o celebrado convenios o se apliquen disposiciones legales que limiten la distribución de dividendos o reservas.

Nro. 5: Las emisoras de acciones hayan obtenido la homologación judicial en firme del acuerdo de acreedores y hasta tanto se modifique la mencionada situación procesal.

Nro. 6-a): Una sociedad controlada por una emisora de acciones haya solicitado su concurso preventivo y hasta tanto se declare la finalización de éste.

Nro. 9: Los títulos de deuda que constituyen los activos subyacentes de estos certificados, no se hallan admitidos a cotizar en ninguna bolsa o mercado de valores del exterior.

Nro. I: El MERCADO ha tomado conocimiento de que el emisor no puso a disposición los fondos necesarios para atender el pago de los servicios comprometidos.

Nro. II: Bonos comprendidos oportunamente en procesos de reestructuración de deuda.

Nro. III: El MERCADO ha sido informado fehacientemente acerca de la aceleración de los plazos establecidos para el pago de los valores emitidos por entes públicos y consecuentemente, que las sumas adeudadas a los mismos han devenido exigibles.

Nro. IV: El Gobierno Nacional suspendió el régimen de cancelación de obligaciones tributarias nacionales con títulos de la deuda pública.

Nro. V: En caso de incumplimiento en el pago de los servicios financieros de los valores negociables de que se trata, se retendrán los importes necesarios de los recursos del Régimen de Coparticipación Federal de Impuestos para el pago respectivo.

Nro. 8: La negociación de los valores negociables se encuentra limitada a los Inversores Calificados que se definen en el Prospecto o en las Resoluciones y Normativas de la Comisión Nacional de Valores.

Nro. VI: El emisor ha informado con relación a los BONOS PAR A MEDIANO PLAZO EN EUROS VENCIMIENTO 2020 (BPME) y los TITULOS DE DEUDA DE LA PROVINCIA DE BUENOS AIRES AL 10,875% CON VENCIMIENTO EN 2021 (BP21), incluidos en un proceso de reestructuración de la deuda pública provincial, que existe a la fecha un saldo remanente de los mismos

al no alcanzarse las mayorías necesarias para canjear la totalidad.

A): Fideicomiso Financiero Forestal I Fondo de Inversión Directa y First Renta Agro Fondo Común de Inversión Cerrado Ley 27.260: Habiendo operado la fecha de vencimiento del Fideicomiso y del Fondo mencionados, los mismos se encuentran en proceso de liquidación.

**Calendario de las fechas de vencimiento para la presentación de Documentación Contable de valores negociables admitidos al listado \*****AÑO 2024**

De acciones, obligaciones negociables, fideicomisos financieros y fondos comunes de inversión

De obligaciones negociables PyMEs

De acciones PyMEs

De valores de corto plazo

De cheques

De Entidades Financieras

	<b>Balance cerrado al:</b>	<b>Fecha de vencimiento:</b>	<b>Fecha de vencimiento:</b>	<b>Fecha de vencimiento:</b>	<b>Fecha de vencimiento:</b>
		<b>Acciones / ON / FF / FC **</b>	<b>VCP</b>	<b>Cheques</b>	<b>Entidades Financieras</b>
MEM	31/10/2023	09/01/2024	09/01/2024	29/01/2024	09/01/2024
TRIM	30/11/2023	11/01/2024	19/01/2024	28/02/2024	31/1/2024
MEM	30/11/2023	08/02/2024	08/02/2024	28/02/2024	08/02/2024
TRIM	31/12/2023	11/02/2024	19/02/2024	30/03/2024	29/2/2024
MEM	31/12/2023	10/03/2024	10/03/2024	30/03/2024	10/03/2024
TRIM	31/01/2024	13/03/2024	21/03/2024	30/04/2024	31/03/2024
MEM	31/01/2024	10/04/2024	10/04/2024	30/04/2024	10/04/2024
TRIM	29/02/2024	11/04/2024	19/04/2024	29/05/2024	30/04/2024
MEM	29/02/2024	09/05/2024	09/05/2024	29/05/2024	08/05/2024
TRIM	31/03/2024	12/05/2024	20/05/2024	29/06/2024	31/05/2024
MEM	31/03/2024	09/06/2024	09/06/2024	29/06/2024	09/06/2024
TRIM	30/04/2024	11/06/2024	19/06/2024	29/07/2024	30/06/2024
MEM	30/04/2024	09/07/2024	09/07/2024	29/07/2024	09/07/2024
TRIM	31/05/2024	12/07/2024	20/07/2024	29/08/2024	31/07/2024
MEM	31/05/2024	09/08/2024	09/08/2024	29/08/2024	09/08/2024
TRIM	30/06/2024	11/08/2024	19/08/2024	28/09/2024	31/08/2024
MEM	30/06/2024	08/09/2024	08/09/2024	28/09/2024	08/09/2024
TRIM	31/07/2024	11/09/2024	19/09/2024	29/10/2024	30/09/2024
MEM	31/07/2024	09/10/2024	09/10/2024	29/10/2024	09/10/2024
TRIM	31/08/2024	12/10/2024	20/10/2024	29/11/2024	31/10/2024
MEM	31/08/2024	09/11/2024	09/11/2024	29/11/2024	09/11/2024
TRIM	30/09/2024	11/11/2024	19/11/2024	29/12/2024	30/11/2024
MEM	30/09/2024	09/12/2024	09/12/2024	29/12/2024	09/12/2024
TRIM	31/10/2024	12/12/2024	20/12/2024	29/01/2025	31/12/2024

\* En el supuesto de que cualquiera de los vencimientos coincidiera con un día inhábil bursátil, el mismo pasará al primer día hábil siguiente.

\*\* Atento a lo dispuesto en la Comunicación BCRA "A" 7.658 del 15/12/2022, se excluyen de esta lista las entidades financieras.

## SEPARATA XX PAGINAS

**PROSPECTO****FUSIÓN**

entre

**MATBA ROFEX S.A.**

y

**MERCADO ABIERTO ELECTRÓNICO S.A.**

El presente prospecto (el “Prospecto”) describe los términos de la fusión (la “Reorganización Societaria” o “Fusión”, en forma indistinta) a ser llevada adelante por MATBA ROFEX S.A. (“MTR”) y Mercado Abierto Electrónico S.A. (en adelante “MAE” y, junto con MTR, las “Sociedades” o las “Partes” y cada una indistintamente en manera individual, una “Parte”), y en virtud de la cual las Sociedades convienen llevar a cabo una integración operativa y societaria, de tal manera que continúen sus actividades en forma unificada a través de MTR, como sociedad continuadora, la cual cambiará su denominación a raíz de la Fusión a A3 MERCADOS S.A. (la “Sociedad Continuatora”), en los términos que más adelante se describen en el presente Prospecto, de conformidad y con sujeción a las disposiciones establecidas en los artículos 82 y concordantes de la Ley General de Sociedades N° 19.550 y sus modificatorias (la “LGS”), encuadrada fiscalmente como una reorganización societaria de conformidad con el artículo 80 y concordantes de la Ley N° 20.628 de Impuesto a las Ganancias y sus modificatorias (la “LIG”) y su Decreto (Decreto 862/19 y sus modificatorios) (el “DRLIG”), y sujeta, entre otras autorizaciones, a la conformidad administrativa de la Comisión Nacional de Valores (“CNV”) en virtud de la Sección I, Capítulo I, Título VI, y Sección I, Capítulo X, Título II de las Normas de la CNV (T.O. 2013) (las “Normas de la CNV”).

Los términos en mayúscula no definidos en el presente Prospecto tienen el significado asignado en el Compromiso Previo (conforme este término se define más adelante), el cual se adjunta como Anexo C del presente o en el estatuto social de la Sociedad Continuatora que se adjunta como Anexo F.

Conforme fuera expuesto en las respectivas reuniones de directorio de las Sociedades de fecha 12 de septiembre de 2024 (por lo que se refiere a la aprobación del compromiso previo de fusión (el “Compromiso Previo”) mediante el cual se acordaron los términos y condiciones de la Reorganización Societaria, se ha concluido que resulta beneficioso para las mismas, en un contexto mundial de integración de los mercados de valores y derivados, integrar sus actividades que realizan como mercados autorizados por la CNV mediante la Reorganización Societaria que califica bajo los términos de neutralidad tributaria, toda vez que la mayor parte de la actividad de las Sociedades resulta complementaria, no sólo en cuanto a las operatorias que despliegan sino también en cuanto a los sectores de principal alcance comercial de cada una (entre ellos sector bancario, de intermediarios bursátiles, de intermediarios en el comercio granario, etc.).

Asimismo, se ha concluido que el mercado resultante de la integración tendrá alcance geográfico y de distribución federal y nacional, con una vasta red de agentes habilitados y con posibilidad de generar fuertes sinergias de productos entre el sector agropecuario y el sector financiero y bancario y que los mercados de valores modernos son altamente intensivos en el uso de tecnología y, de la integración propuesta, surgen

**MATBA ROFEX S.A. - MERCADO ABIERTO ELECTRONICO S.A. - Fusión**

oportunidades de optimizar desarrollos y herramientas tecnológicas para el mercado en sus fases de *trading*, *clearing* y *risk management* con la de los intermediarios, *asset managers* y usuarios finales de los mismos, posibilitando el aumento de los volúmenes y la captura de mayor flujo de órdenes. Alineado con dicho objetivo, Primary Argentina S.A., Lúmina Américas S.A. de C.V., y Primary Ventures, entre otras subsidiarias de MTR que formarán parte del activo de la Sociedad Continuada, cuentan con experiencia en la materia; y la estructura de *management* del mercado integrado será fuertemente fortalecida por la experiencia y capacidad que aportan cada una de las Sociedades (véase “*Razones y Motivos de la Reorganización Societaria*”).

Asimismo, los respectivos Directorios de las Sociedades en sus reuniones de fecha 12 de septiembre de 2024 aprobaron (i) un balance especial de fusión para MTR (el “Balance Especial Individual MTR”) y un balance especial de fusión para MAE (el “Balance Especial Individual MAE”, y junto con el “Balance Especial Individual MTR”, los “Balances Especiales Individuales”), ambos con cierre al día 30 de junio de 2024, los cuales se adjuntan como Anexo A del presente, (ii) un estado especial de situación financiera consolidado de fusión de MTR y MAE al 30 de junio de 2024 (el “Balance Consolidado de Fusión”, y junto con los Balances Especiales Individuales, los “Balances”), el cual se adjunta como Anexo B del presente, y (iii) el Compromiso Previo mediante el cual se acordaron los términos y condiciones de la Reorganización Societaria, suscripto por las Sociedades el 12 de septiembre de 2024, el cual se adjunta como Anexo C del presente. Los Directorios de las Sociedades someterán el Compromiso Previo y los Balances a consideración de sus respectivas Asambleas Generales Extraordinarias de accionistas que tendrán lugar el día 30 de octubre de 2024, o en cualquier otra fecha posterior que determinen los respectivos Directorios de las Sociedades. Asimismo, una vez aprobada la Reorganización Societaria y sus documentos complementarios por los accionistas de las Sociedades, transcurrido el período de oposición de acreedores, y cumplidos los requisitos legales aplicables, las Sociedades procederán a suscribir un acuerdo definitivo de fusión (el “Acuerdo Definitivo”).

A la fecha del presente Prospecto, la Fusión se encuentra pendiente de aprobación por parte de las respectivas Asambleas Extraordinarias de Accionistas de cada Sociedad, las cuales fueron convocadas por el Directorio de cada Sociedad para celebrarse el 30 de octubre de 2024.

Las acciones del capital social de MAE y de MTR se encuentran admitidas en el régimen de oferta pública de valores negociables en la República Argentina establecido en la Ley de Mercado de Capitales N° 26.831 (la “LMC”) y se encuentran listadas actualmente en MAE y Bolsas y Mercados Argentinos S.A. (“ByMA”), respectivamente. De tal forma y dado que las Sociedades se encuentran registradas como mercados (en virtud de la Sección I, Capítulo I, Título VI de las Normas de la CNV), de acuerdo a lo establecido por las Normas de la CNV, se ha sometido a la consideración de la CNV el presente Prospecto y oportunamente se someterá el Acuerdo Definitivo, todo ello a los fines de obtener la conformidad administrativa por parte de la CNV respecto de la Reorganización Societaria. Por su parte, MTR oportunamente presentará el Acuerdo Definitivo ante la Inspección General de Personas Jurídicas de Santa Fe para obtener su conformidad administrativa a la Reorganización Societaria y MAE presentará el Acuerdo Definitivo ante la CNV para que la Inspección General de Justicia proceda a la inscripción de la fusión y disolución.

Con motivo de la Reorganización Societaria, y conforme el Compromiso Previo, las Sociedades acordaron que en la Fecha Efectiva de Fusión (tal como ese término se define más adelante):

- (a) Se transferirá totalmente a MTR el patrimonio de MAE, adquiriendo en consecuencia MTR, a partir de la Fecha Efectiva de Fusión, la titularidad de todos los activos, pasivos, derechos y obligaciones de MAE;
- (b) Los accionistas de MAE recibirán en conjunto 122.920.000 acciones escriturales de valor nominal \$1 cada una y un voto por acción (las “Nuevas Acciones”); las Nuevas Acciones serán representativas del 50% del

**MATBA ROFEX S.A. - MERCADO ABIERTO ELECTRONICO S.A. - Fusión**

capital social y de los votos de la Sociedad Continuada y los accionistas de MTR conservarán, en conjunto, acciones representativas del 50% del capital social y de los votos de la Sociedad Continuada (la “Relación de Canje”);

(c) Las Nuevas Acciones estarán autorizadas a la oferta pública y cotización y estarán autorizadas para listar en ByMA. Sin perjuicio de ello, la Sociedad Continuada podrá, pero no estará obligada a, solicitar que sus acciones listen en otros mercados locales y/o del exterior;

(d) Se perfeccionará y efectivizará la integración legal, contable, impositiva y operativa de ambas Sociedades; y

(e) Las actividades de las Sociedades serán continuadas en adelante en forma unificada bajo una única estructura societaria, de la Sociedad Continuada.

A los efectos legales, contables, impositivos y operativos, la Reorganización Societaria se hará efectiva en la fecha que se indica a continuación (la “Fecha Efectiva de Fusión”), siempre que a dicha fecha se encuentren cumplidas la totalidad de las Condiciones Precedentes (o hayan sido dispensadas por la Parte correspondiente cuando sea legalmente posible) y se haya procedido a la firma del Acta de Transferencia por los representantes de las Sociedades: (i) a las 0.00 horas del primer día calendario del mes siguiente a que se hubieran obtenido las Conformidades Administrativas para las Nuevas Acciones, salvo que la última Conformidad Administrativa para las Nuevas Acciones se hubiera obtenido dentro de los últimos 5 días corridos anteriores a la finalización de un mes; (ii) en caso de que la última Conformidad Administrativa para las Nuevas Acciones se hubiera obtenido dentro de los últimos 5 días corridos anteriores a la finalización de un mes, la Reorganización se hará efectiva a las 0.00 horas del primer día calendario del mes subsiguiente a que se hubieran obtenido las Conformidades Administrativas para las Nuevas Acciones, o (iii) en la fecha posterior que acuerden las Partes. En cualquier caso, la Fecha Efectiva de Fusión deberá ser siempre anterior a la inscripción registral de la disolución de MAE. Los Directorios de las Sociedades podrán de común acuerdo postergar la Fecha Efectiva de Fusión, conforme lo estipulado en el Compromiso Previo.

Por último, se informa que de conformidad con lo establecido por la Sección II, Capítulo I, Título XII de las Normas de la CNV, las Sociedades informaron a los organismos correspondientes acerca de la Reorganización Societaria, bajo el ID de Hecho Relevante N° 3222231 de MTR y N° de 3222230 de MAE.

La publicación de este Prospecto fue autorizada por la CNV con fecha 27 de septiembre de 2024 y ha sido puesto a disposición de los accionistas de las Sociedades con una anticipación de por lo menos diez días a la fecha de las respectivas asambleas mediante su publicación en la Autopista de Información Financiera (AIF) de la CNV [www.argentina.gob.ar/cnv](http://www.argentina.gob.ar/cnv). Este Prospecto será publicado asimismo en el boletín diario publicado por la Bolsa de Comercio de Buenos Aires (en adelante, la “BCBA” y el “Boletín Diario de la BCBA”, respectivamente) en virtud del ejercicio de las facultades delegadas por ByMA a la BCBA, conforme lo dispuesto por la Resolución N° 17.501 de la CNV, y en los sistemas de información de dicho mercado y del MAE, en cumplimiento de lo dispuesto por el artículo 5° del Capítulo X del Título II de las Normas de la CNV.

**La Reorganización Societaria que se describe en el presente Prospecto está sujeta, entre otras autorizaciones regulatorias y administrativas, a ciertas conformidades administrativas de la CNV, las cuales aún no han sido otorgadas. La CNV no ha emitido juicio sobre la Reorganización Societaria ni ninguno de sus términos, incluyendo la Relación de Canje y el estatuto social de la Sociedad Continuada.**



**MATBA ROFEX S.A. - MERCADO ABIERTO ELECTRONICO S.A. - Fusión**

**Asimismo, la CNV no ha emitido juicio sobre la fusión de MATBA ROFEX S.A. ni sobre sus estados financieros, los cuales son competencia de la Inspección General de Personas Jurídicas de Santa Fe.**

La veracidad, exactitud y suficiencia de toda la información suministrada en el presente Prospecto, es exclusiva responsabilidad del órgano de administración de las Sociedades y, en lo que les atañe, del órgano de fiscalización de las Sociedades y de los asesores legales, evaluadoras y auditores en cuanto a sus respectivos informes, que se acompañan al presente Prospecto, y demás responsables contemplados en los artículos 119 y 120 de la LMC. El órgano de administración de las Sociedades manifiesta, con carácter de declaración jurada, que el presente Prospecto contiene, a la fecha de su publicación, información veraz y suficiente sobre todo hecho relevante que pueda afectar la Reorganización Societaria objeto del presente Prospecto y de toda aquella que deba ser de conocimiento del público, conforme las normas vigentes.

Este Prospecto debe ser considerado de manera conjunta con los anexos que se detallan a continuación:

- Anexo A: Balance Especial Individual MTR y Balance Especial Individual MAE al 30 de junio de 2024;
- Anexo B: Balance Consolidado de Fusión al 30 de junio de 2024;
- Anexo C: Compromiso Previo de fusión (el cual incluye como Anexo IV el nuevo estatuto social de la Sociedad Continuada);
- Anexo D: Opiniones de Razonabilidad de Columbus MB S.A.; y
- Anexo E: Certificación contable de Monasterio & Asociados S.R.L. – Crowe (“Crowe”) sobre la Relación de Canje.
- Anexo F: Estatuto Social de la Nueva Sociedad.

Los accionistas de las Sociedades y los restantes interesados podrán obtener un ejemplar de este Prospecto en la sede social de MAE, sita en Maipú 1210 - Piso 5°, Ciudad Autónoma de Buenos Aires y en la sede social de MTR sita en Paraguay 777, Piso 15°, Rosario, Santa Fe. Asimismo, el presente Prospecto, con todos sus anexos, se encuentra a disposición de los interesados en la página web de la CNV, [www.argentina.gob.ar/cnv](http://www.argentina.gob.ar/cnv), en la página web de MAE, <https://www.mae.com.ar/home> y en la página web de MTR, <https://matbarofex.com.ar/>. Se advierte que por cuestiones prácticas los Anexos al Prospecto no se publicarán en el Boletín Diario de la BCBA, pero se recuerda que éstos estarán a disposición del público inversor tanto en las sedes sociales de las Sociedades como en la página web de la CNV.

La fecha de este Prospecto es 27 de septiembre de 2024

**TABLA DE CONTENIDO****RESUMEN****FIDEICOMISO****BREVE DESCRIPCIÓN DE LAS SOCIEDADES****INFORMACIÓN CONTABLE RESUMIDA DE LAS SOCIEDADES****RAZONES Y MOTIVOS DE LA REORGANIZACIÓN SOCIETARIA****DESCRIPCIÓN DE LOS TÉRMINOS DE LA REORGANIZACIÓN SOCIETARIA****FACTORES DE RIESGO****ASAMBLEAS DE ACCIONISTAS****OTRA INFORMACIÓN RELEVANTE****ANEXO A (1) BALANCE ESPECIAL INDIVIDUAL MTR****ANEXO A (2) BALANCE ESPECIAL INDIVIDUAL MAE AL 30 DE JUNIO DE 2024****ANEXO B BALANCE CONSOLIDADO DE FUSIÓN AL 30 DE JUNIO DE 2024****ANEXO C COMPROMISO PREVIO DE FUSIÓN****ANEXO D OPINIONES DE RAZONABILIDAD DE COLUMBUS MB S.A.****ANEXO E CERTIFICACIÓN CONTABLE DE MONASTERIO & ASOCIADOS S.R.L. – CROWE****ANEXO F ESTATUTO DE LA NUEVA SOCIEDAD**

**MATBA ROFEX S.A. - MERCADO ABIERTO ELECTRONICO S.A. - Fusión****RESUMEN**

El siguiente es un resumen de las principales características de la Reorganización Societaria propuesta por los Directorios de las Sociedades a sus respectivos accionistas y, asimismo, de cierta información contable resumida de las Sociedades. El presente resumen se encuentra condicionado en su totalidad a la información más detallada que se incluye en otras secciones de este Prospecto.

**La Fusión*****Tipo de Reorganización:***

Fusión por absorción, de conformidad y con sujeción a las disposiciones establecidas en los artículos 82 y concordantes de la LGS en virtud de la cual, MTR será la sociedad absorbente y MAE la sociedad absorbida. La Sociedad Continuada de la Fusión se denominará A3 MERCADOS S.A., y continuará sus actividades de mercado autorizado por la CNV con un patrimonio compuesto por los activos y pasivos que se indican en el Balance Consolidado de Fusión (ver la Sección “Breve descripción de las Sociedades”).

***Sociedades Fusionadas:***

Matba Rofex S.A. y Mercado Abierto Electrónico S.A.

***Nombre de la Sociedad Continuada:***

A3 MERCADOS S.A.

***Fecha del Compromiso Previo:***

12 de septiembre de 2024.

***Fecha de los Balances Especiales Individuales:***

30 de junio de 2024.

***Fecha del Balance Consolidado de Fusión de MTR y MAE:***

30 de junio de 2024.

***Capital Social de las Sociedades al 30 de junio de 2024:***

**MAE:** \$ 49.934.400, representado por 499.344.000 acciones ordinarias de valor nominal \$0,10 y un voto por acción.

**MATBA ROFEX S.A. - MERCADO ABIERTO ELECTRONICO S.A. - Fusión**

**MTR:** \$122.920.000, representado por 122.920.000 acciones escriturales de valor nominal \$1 cada una y un voto por acción.

*Autorizaciones Societarias:*

La Reorganización Societaria fue aprobada en las reuniones de los Directorios de las Sociedades de fecha 12 de septiembre de 2024 para ambas Sociedades (respecto a la aprobación de los balances especiales y consolidado de fusión, el Acuerdo Previo de Fusión y todos los otros términos, aspectos y documentación relativos a la Reorganización Societaria, incluyendo el presente Prospecto). Asimismo, requerirá aprobación de las Asambleas de accionistas de las Sociedades que serán celebradas, en primera convocatoria, el 30 de octubre de 2024.

*Relación de Canje:*

El capital social de la Sociedad Continuada estará expresado en una sola clase de acciones, con valor nominal \$245.840.000, y de un voto por acción. En la Fecha Efectiva de Fusión, los accionistas de MAE recibirán, en conjunto, acciones representativas del 50% del capital social y de los votos de la Sociedad Continuada y los accionistas de MTR conservarán, en conjunto, acciones representativas del 50% del capital social y de los votos de la Sociedad Continuada.

*Opiniones de Razonabilidad de Columbus MB S.A.*

Como sustento para la determinación de la Relación de Canje propuesta, los Directorios de las Sociedades contrataron a Columbus MB S.A. ("Columbus") para que, actuando como asesor financiero exclusivo en relación a la Reorganización Societaria, emitiera sus opiniones de razonabilidad (las "Opiniones de Razonabilidad") independiente, desde un punto de vista económico y financiero, sobre el rango de valor estimado de MTR y MAE y sobre la Relación de Canje emergente de dichos rangos de valor estimados, en el contexto de la Reorganización Societaria. En este sentido, Columbus emitió sus Opiniones de Razonabilidad para consideración de los Directorios de las Sociedades y las Opiniones de Razonabilidad han sido utilizadas por las Sociedades para la

**MATBA ROFEX S.A. - MERCADO ABIERTO ELECTRONICO S.A. - Fusión**

determinación de la Relación de Canje (véase “*Descripción de los Términos de la Reorganización Societaria—Relación de Canje—Mecanismo de Determinación de la Relación de Canje. Valuaciones*” y “*Descripción de los Términos de la Reorganización Societaria—Relación de Canje—Opiniones de Razonabilidad*”).

*Certificación contable de la Relación de Canje*

Los Directorios de la Sociedades encomendaron a Monasterio & Asociados S.R.L. – Crowe (“Crowe”) en su carácter de auditor externo en relación con el Balance Consolidado de Fusión de MTR y MAE, certifique los términos y condiciones de la Relación de Canje propuesta. La certificación contable de Crowe sobre la Relación de Canje (la “Certificación Contable”) se encuentra adjunta al presente Prospecto como Anexo E (que incluye a todos los efectos también su Anexo I) (véase “*Descripción de los Términos de la Reorganización Societaria—Relación de Canje—Certificación contable de la Relación de Canje*”).

*Dictamen del Comité de Auditoría de las Sociedades*

Los Comité de Auditoría de MAE y MTR, en sus reuniones celebradas el 12 de septiembre de 2024, tomando en cuenta, entre otras consideraciones, las Opiniones de Razonabilidad emitidas por Columbus y la certificación contable emitida por Crowe, han manifestado que no tienen objeción alguna en relación con los términos y condiciones de la Reorganización Societaria.

*Derecho de Receso:*

Debido a que se trata de un proceso de Fusión entre dos sociedades que realizan oferta pública de sus acciones, en los términos de la LGS y demás normas aplicables, no corresponde el ejercicio del derecho de receso, conforme surge del artículo 245 de la LGS.

*Emisión de Acciones:*

La información relativa a la emisión de Nuevas Acciones a los titulares de acciones de MAE se publicará en el Boletín Diario de la BCBA una vez obtenidas las aprobaciones correspondientes de los organismos competentes. Las Nuevas Acciones serán escriturales y Caja de Valores S.A. continuará

**MATBA ROFEX S.A. - MERCADO ABIERTO ELECTRONICO S.A. - Fusión**

llevando su registro, conforme lo previsto en el Compromiso Previo.

*Fecha estipulada para las Asambleas Generales Extraordinarias de las Sociedades para aprobar la Fusión:* Las Asambleas de Accionistas de las Sociedades han sido convocadas para el día 30 de octubre de 2024.

*Fecha Efectiva de Fusión:* A los efectos legales, contables, impositivos y operativos, la Reorganización Societaria se hará efectiva en la fecha que se indica a continuación, siempre que a dicha fecha se encuentren cumplidas la totalidad de las Condiciones Precedentes (o hayan sido dispensadas por la Parte correspondiente cuando sea legalmente posible) y se haya procedido a la firma del Acta de Transferencia por los representantes de las Sociedades: (i) a las 0.00 horas del primer día calendario del mes siguiente a que se hubieran obtenido las Conformidades Administrativas para las Nuevas Acciones, salvo que la última Conformidad Administrativa para las Nuevas Acciones se hubiera obtenido dentro de los últimos 5 días corridos anteriores a la finalización de un mes; (ii) en caso de que la última Conformidad Administrativa para las Nuevas Acciones se hubiera obtenido dentro de los últimos 5 días corridos anteriores a la finalización de un mes, la Reorganización se hará efectiva a las 0.00 horas del primer día calendario del mes subsiguiente a que se hubieran obtenido las Conformidades Administrativas para las Nuevas Acciones, o (iii) en la fecha posterior que acuerden las Partes. En cualquier caso, la Fecha Efectiva de Fusión deberá ser siempre anterior a la inscripción registral de la disolución de MAE. Los Directorios de las Sociedades podrán de común acuerdo postergar la Fecha Efectiva de Fusión, conforme lo estipulado en el Compromiso Previo.

*Régimen de Oferta Pública de Valores y listado y/o negociación de Acciones:* MTR se encuentra autorizada para realizar oferta pública y sus acciones se encuentran listadas actualmente en BYMA. MAE se encuentra autorizada para realizar oferta pública y sus acciones se encuentran listadas actualmente en MAE. Estando las Sociedades sometidas a la fiscalización de la CNV, les es aplicable lo dispuesto por el Capítulo X del Título II de las Normas de la CNV. Una vez

**MATBA ROFEX S.A. - MERCADO ABIERTO ELECTRONICO S.A. - Fusión**

inscrita la Fusión, la Sociedad Continuada seguirá dentro del régimen de oferta pública, manteniendo las autorizaciones para la oferta pública y el listado de sus acciones tal como las posee actualmente, solicitando la autorización de oferta pública y listado de las Nuevas Acciones en o antes de la Fecha Efectiva de Fusión.

*Estatuto Social de la Sociedad Continuada*

Como consecuencia de la Fusión, se elaboró un proyecto de estatuto social para la Sociedad Continuada, que regirá a partir de la Fecha Efectiva de Fusión. El proyecto de estatuto de la Sociedad Continuada está sujeto a la aprobación de las Asambleas Extraordinarias de accionistas de MAE y de MTR, pudiendo por tal motivo sufrir modificaciones (Ver Anexo F).

*Aspectos Impositivos*

La Reorganización Societaria se realizará dentro del marco establecido para reorganizaciones por los artículos 80 y siguientes de la LIG, artículo 172 del DRLIG y demás normas aplicables, por lo que, de cumplirse los requisitos allí previstos, la Fusión se encuentra excluida del pago del impuesto a las ganancias y otros impuestos nacionales. Asimismo, existen exenciones a nivel provincial y municipal que, cumplidos los requisitos nacionales más requisitos locales, serían aplicables.

*Derecho Oposición Acreedores:*

Los acreedores de MTR y de MAE podrán ejercer el derecho de oposición contemplado en el art. 83 de la LGS. Dicho derecho de oposición deberá ser ejercido dentro de los quince (15) días desde la última publicación del aviso legal de la Reorganización Societaria. Todos los acreedores de fecha anterior a tal publicación pueden oponerse a la Fusión. Las oposiciones no impiden la prosecución de la Fusión, pero el Acuerdo Definitivo no podrá otorgarse sino hasta veinte (20) días después del vencimiento del plazo antes indicado, a fin de que los oponentes que no fueren desinteresados o debidamente garantizados puedan obtener embargo judicial. Los plazos antes indicados son perentorios y, con posterioridad al vencimiento de los mismos, ningún acreedor de las Sociedades -incluyendo acreedores actuales por obligaciones vencidas o a vencer, pero de causa anterior a las publicaciones legales- podrá ejercer el

**MATBA ROFEX S.A. - MERCADO ABIERTO ELECTRONICO S.A. - Fusión**

derecho de oponerse a la Fusión y/o agredir un patrimonio distinto al que figura en los Balances Especiales Individuales (véase “*Descripción de los Términos de la Reorganización Societaria—Otras Consideraciones Importantes que podrían afectar la Reorganización Societaria*”).

*Conformidades Administrativas:*

La Reorganización Societaria se encuentra sujeta a la conformidad administrativa de la CNV, la Inspección General de Personas Jurídicas de la Provincia de Santa Fe, y la Autoridad de Defensa de la Competencia (la “CNDC”). Respecto de esta última, las Sociedades realizarán las presentaciones pertinentes luego de celebrado el Acuerdo Definitivo. La obtención de dicha conformidad administrativa no es condición precedente para consumir la Fusión.

Asimismo, están sujetas a la conformidad administrativa de la CNV, la autorización a la oferta pública de las Nuevas Acciones, la autorización para que MTR continúe con las operaciones de MTR y MAE en forma unificada bajo la Sociedad Continuada, según sea aplicable. (véase “*Descripción de los Términos de la Reorganización Societaria—Conformidades Administrativas*”).

### FIDEICOMISO

En el marco de la Reorganización Societaria, las Partes (i) excluyeron de la determinación de las valuaciones a las que refieren las Opiniones de Razonabilidad ciertos reclamos existentes a la fecha del Compromiso Previo, y (ii) consideraron prudente realizar una reserva para atender eventuales Reclamos Relevantes. A tal efecto, las Sociedades concluyeron que MAE y MTR creen, respectivamente, un fideicomiso privado (o en su caso un único fideicomiso) con fines de garantía. (el “Fideicomiso”). A tal efecto, cada Parte aportará al fideicomiso que haya constituido (o a un único fideicomiso) una reserva equivalente a USD 3.000.000 (la “Reserva”). En las respectivas asambleas de accionistas en las que se apruebe el pago del dividendo en efectivo al que refiere la sección “*Distribuciones previas a la Fecha Efectiva de Fusión*”, se aprobará el pago de un dividendo en especie a favor de los accionistas, a ser pagado por MTR y MAE con los respectivos Certificados de Participación del Fideicomiso. Cada accionista tendrá derecho a recibir como dividendo un Certificado de Participación que represente una participación en el respectivo Fideicomiso equivalente al porcentaje de participación accionaria que dicho accionista tiene en la respectiva Sociedad en el Día Hábil inmediato anterior al del pago del dividendo. De corresponder, se aplicarán las retenciones pertinentes.

El Fideicomiso tendrá un plazo de dos años a contar desde la Fecha Efectiva de Fusión. Si entre la Fecha Efectiva de Fusión y hasta el segundo aniversario de la Fecha Efectiva de Fusión (ese período, el “Período Relevante”), la Sociedad Continuada debiera realizar un pago a un tercero con relación a un Reclamo Relevante (ya sea por capital, intereses, penalidades, costas y gastos en la defensa del reclamo), el directorio de la Sociedad Continuada deberá notificar al Fiduciario el monto que resulta pagadero al tercero para que lo desafecte de la Reserva (el “Pago de Reclamos Relevantes”), y transfiera la suma equivalente al Pago de Reclamos Relevantes requerido a la Sociedad Continuada. El Pago de Reclamos Relevantes que tengan causa u origen en MAE, solo podrán ser efectuados con las Reservas aportadas por el MAE y el Pago de Reclamos Relevantes que tengan causa u origen en MTR, solo podrán ser efectuados con las Reservas aportadas por MTR.

Dentro de los treinta (30) días hábiles de vencido el plazo del Período Relevante, el directorio de la Sociedad Continuada notificará al Fiduciario correspondiente aquellos Reclamos Relevantes que, a la fecha de vencimiento del Período Relevante, continúen en curso en contra de la Sociedad Continuada y de acuerdo con el dictamen de abogados externos que lleven la defensa de dichos reclamos en curso, el monto de previsión que le asigna a cada caso y el total de las previsiones (las “Retenciones por Previsión”) y el Fiduciario deberá transferir la suma equivalente a las Retenciones por Previsión requerido a la Sociedad Continuada. Las Retenciones por Previsión que correspondan a Reclamos Relevante de MAE, serán afectadas de la Reserva del MAE y las Retenciones por Previsión que correspondan a Reclamos Relevante de MTR, serán afectadas de la Reserva de MTR.

Una vez transferidas a la Sociedad Continuada las Retenciones por Previsión que correspondan, pagadas la totalidad de las Deducciones Permitidas, y descontada cualquier reserva de gastos que establezca el Fiduciario para proceder a la liquidación, el Fiduciario pagará a los beneficiarios de los Certificados de Participación el total remanente de la Reserva en la proporción que le corresponda a cada Certificado de Participación. El pago será realizado a los beneficiarios de los Certificados de Participación registrados en el registro del Agente de Registro al día hábil inmediato anterior a la fecha de pago. MAE, MTR y el Fiduciario estarán autorizados en los respectivos contratos de Fideicomiso Financiero en Garantía para realizar los actos que resulten necesarios para que se pueda perfeccionar el pago del dividendo en especie mediante la entrega de los Certificados de Participación (incluyendo, el cambio de beneficiario en el registro del Agente de Registro) (véase, Anexo C Compromiso Previo de Fusión).

**MATBA ROFEX S.A. - MERCADO ABIERTO ELECTRONICO S.A. - Fusión**

Una vez realizado el pago arriba referido, los Certificados de Participación quedarán extinguidos y el Fiduciario procederá a la terminación y liquidación de cada Fideicomiso en Garantía. El Fiduciario registrará la cancelación de los Certificados de Participación emitidos en los registros escriturales que lleve el Agente de Registro.

## **BREVE DESCRIPCIÓN DE LAS SOCIEDADES**

### **MERCADO ABIERTO ELECTRÓNICO S.A.**

#### ***Datos Corporativos***

MAE (C.U.I.T. N° 33-62818915-9) es una sociedad anónima constituida según las leyes de la República Argentina, con domicilio en Maipú 1210, Piso 5, Ciudad Autónoma de Buenos Aires e inscrita ante el, por entonces, Registro Público de Comercio de la Ciudad Autónoma de Buenos Aires el 27/12/1998, bajo el número 9540, L° 106, T° A de Sociedades Anónimas.

#### ***Breve Historia***

El inicio de las actividades de MAE se remonta al año 1988; es decir que cuenta con más de 35 años de experiencia en el campo de las transacciones financieras electrónicas.

En la actualidad MAE es un mercado autorizado por la CNV mediante Resolución N° 17.499 del 11 de septiembre de 2014 y registrado bajo la Matrícula N° 14 del Registro de la citada autoridad de control.

MAE tiene como actividad principal desempeñarse como mercado de negociación de valores negociables en el cual los Agentes registrados en el MAE pueden operar dichos valores.

MAE es el mercado electrónico de valores negociables, negociación de moneda extranjera y de otros productos financieros más importante de la Argentina. El mismo está basado en una plataforma electrónica modular a partir de soportes informáticos específicos, donde se transan títulos de renta fija tanto públicos como privados, divisas, operaciones de pases, y se concretan operaciones de futuros con monedas y tasas de interés. Complementariamente, este soporte tecnológico es utilizado en las licitaciones de letras y bonos del Banco Central de la República Argentina (“BCRA”) y en la colocación primaria de valores negociables de Entes Estatales, y empresas del sector privado. Este ámbito electrónico se ha configurado en función de las demandas del mercado.

Gracias a los últimos avances tecnológicos aquel tradicional mecanismo de remate bursátil (*auction market*) que contextualizaba las prácticas de las operaciones de mercados de valores negociables, hoy se ha transformado en un campo virtual de negociación que permite a los agentes realizar sus transacciones electrónicas desde diferentes lugares geográficos, con absoluta seguridad y eficacia, mediante la utilización de un software diseñado para estos fines: Sistema de Operaciones Electrónicas SIOPEL.

Como antecedente histórico, el mercado abierto de títulos valores comenzó su desarrollo en 1970 a partir de la sanción de la Ley N° 17.811, tornándose operativo al promediar esa década. Pero es a partir de 1980 cuando sus operaciones se expanden notablemente llegando a contar con más de 450 agentes.

Luego, conforme a las tendencias mundiales de la época donde ya se empezaban a utilizar las primeras herramientas electrónicas como medio natural para la concreción de transacciones, la CNV comenzó a avizorar la obligatoriedad del uso de la informática como medio transaccional. A tal fin se impulsó la creación de una

**MATBA ROFEX S.A. - MERCADO ABIERTO ELECTRONICO S.A. - Fusión**

corporación que funcionara como un ámbito electrónico para la realización de operaciones *over-the-counter*, a través de lo que sería la sanción de la Resolución General N° 121 dictada en el año 1988.

En la misma se estableció que todos los agentes (*Broker-Dealers*) intervinientes en el mercado, deberían estar interconectados a través de un sistema electrónico para la realización de sus operaciones. Así nació el MAE.

MAE comenzó a operar como un mercado autorregulado en los términos de la Ley N° 17.811 y supervisado por la CNV, bajo el marco legal de la Resolución N°. 9934 del 26 de febrero de 1993, que puso en marcha los atributos de la autorregulación a partir de marzo de ese año.

Entre otros, son accionistas del MAE Bancos Privados de capital nacional, Bancos Extranjeros, Bancos Nacionales, Bancos Provinciales, Bancos Municipales, Bancos Cooperativos, Compañías Financieras, Casas de Cambio y sociedades de objeto específico para la intermediación con valores negociables.

En el año 2014, MAE se adecuó a los requisitos establecidos en la Ley N° 26.831 y Normas de la CNV. Conforme lo dispuesto por la Ley N° 26.831 y lo previsto por el Estatuto Social, no es requisito ser accionista del MAE a los efectos de registrarse como Agente Miembro para operar en sus ruedas.

Además del cumplimiento de las reglas vigentes sobre la utilización de la informática, el MAE trazó desde su inicio, los objetivos que guían su accionar:

- Disminuir los riesgos en cada transacción.
- Mejorar y transparentar la información sobre precios.
- Confirmar y registrar todas las transacciones efectuadas durante el día.
- Ofrecer al público y a los operadores la mejor información sobre los precios y volúmenes de mercado.

***Plataforma tecnológica***

La operatoria de MAE se realiza sobre sistemas informáticos desarrollados por MAE, siguiendo los más altos estándares internacionales. Los principales sistemas utilizados son el Sistema de Operaciones Electrónicas (SIOPEL) y el sistema de compensación y liquidación de Operaciones MAECLEAR.

SIOPEL es un software especializado en operaciones de inversión desarrollado íntegramente por MAE. El mismo se compone de diferentes módulos que le permitirán la administración de operadores con sus correspondientes permisos, establecer y controlar líneas de crédito, solicitar cotizaciones, administrar órdenes, realizar operaciones por pantalla, registrar operaciones, generar y participar de licitaciones, etc.

Este conjunto de aplicaciones, es provisto con un sobre identificando la clave de instalación que deberá ser ingresada al realizar la instalación.

Una vez instalado el módulo de administración, el responsable de seguridad en la entidad, deberá generar los operadores necesarios, asignar permisos, otorgar límites operativos, y generar a los diferentes operadores claves de acceso para poder ingresar a los distintos módulos que integran esta suite.

La solución SIOPEL está integrada por las siguientes aplicaciones:

- Servicio de Datos

**MATBA ROFEX S.A. - MERCADO ABIERTO ELECTRONICO S.A. - Fusión**

- Visor de servicio de datos
- Server de Comunicaciones (Monitor), aplicación
- Moniservice (Server de Comunicaciones como servicio)
- Moniwatcher, interface Windows acceso remoto al Server de Comunicaciones o al Moniservice
- Interface web acceso remoto al Server de Comunicaciones
- Administrador
- Negociación
- Calculadoras
- Administrador de Órdenes
- StockView, Pantalla al Público (resumen de operaciones)
- Gateway Módulo que posibilita la conexión de los Agentes a Caja de Valores
- MAE\_TLG

El Servicio de Datos provee acceso a datos a las aplicaciones. Este servicio deberá estar iniciado antes de comenzar una jornada normal de trabajo, una vez iniciado podrá ejecutar el Server de Comunicaciones y posteriormente los diferentes puestos de trabajo.

El Visor de servicio da datos gestiona la visualización del servicio da datos interactuando en la barra inferior de tareas, permitiendo acceder a las diferentes funciones del servicio como ver estado, depurar, guardar datos, reconstruir datos y detener el servicio.

El Server de Comunicaciones SIOPEL (Monitor) gestiona la conexión con el “Mercado”, todas las demás aplicaciones dialogan con él y él a su vez con el “Mercado”. Debe ejecutarse sólo uno y preferentemente en la máquina donde se dispone del vínculo con el “Mercado”.

Moniservice, desempeña las mismas funciones que el Server de Comunicaciones, pero a modo de servicio.

Interface web acceso remoto al Server de Comunicaciones, ofrece la posibilidad de conectarse en forma remota al Server de Comunicaciones de maneja tal de poder gestionar actividades en él o bien poder efectuar monitoreo del mismo.

Moniwatcher, interface Windows que permite el acceso remoto al Server de Comunicaciones como aplicación o bien al Moniservice como servicio.

El Administrador SIOPEL permite la configuración del sistema en los aspectos de: seguridad, cobertura, permisos de acceso, grupos de agentes y otras funciones que hacen al comportamiento y funcionamiento del sistema.

La aplicación SIOPEL Negociación contiene las tareas fundamentales del sistema: operaciones, cotizaciones y ofertas. Es la aplicación para el usuario final que permite la negociación por pantalla.

El Administrador de Órdenes permite el ingreso de órdenes internas y externas a la suite SIOPEL así como toda la administración correspondiente. A través de un registro de órdenes los operadores podrán volcar al sistema las órdenes cursadas en otros medios.

StockView es una pantalla de precios que permite visualizar precios y otros datos actualizados al instante de las especies negociadas en el día. Puede utilizarse también como pantalla al público para difusión de cierres. Pantalla al Público cubre las necesidades respecto de la información a brindar al público.

**MATBA ROFEX S.A. - MERCADO ABIERTO ELECTRONICO S.A. - Fusión**

La aplicación Calculadoras permite la utilización de la calculadora de Divisas y la calculadora de Valores, como así también efectuar consultas de índices y títulos, sin la necesidad de contar con el Monitor (Server de Comunicaciones) Activo.

Gateway la aplicación gateway.exe ofrece la posibilidad de re direccionar puertos de escucha TCP/IP a otros equipos. Es un servicio de NT que deberá ser instalado en la PC donde corre el Server de Comunicaciones SIOPEL de cada Entidad, para poder realizar la conexión con Caja de Valores.

El servicio MAE\_TLG es una solución desarrollada con el propósito de optimizar la capa de transporte del set de aplicaciones SIOPEL.

Actualmente MAE se encuentra desarrollando la nueva versión del *front end* de Siopel denominada Siopel Web. La misma es una plataforma moderna con tecnología de última generación que permite interactuar en el mercado vía un aplicativo web. La implementación de esta plataforma será gradual y se irán migrando los productos individualmente.

La plataforma de negociación SIOPEL se complementa con el Sistema de Compensación y Liquidación creados por MAE denominado MAECLEAR. Su objetivo es:

1. Prestar servicios integrales para cualquier mercado independientemente de la forma de liquidación y de los productos.
2. Ofrecer MAECLEAR para realizar los procesos de liquidación bajo todas las modalidades:
  - Bilateral Neta
  - Bilateral Bruta
  - Multilateral
  - Vincular a los sistemas de los distintos mercados por medio de un servicio (API) estándar para todos.
  - Ofrecer distintos métodos de liquidación y ciclos en todas las monedas. (horarios y métodos)

Entre los beneficios que ofrece MAECLEAR, se destaca principalmente su utilización para generar la liquidación de otros mercados consolidando los movimientos, o bien su utilización en forma individual generando una liquidación para un mercado sin necesidad de compartir los flujos.

Otra característica destacable es la gradualidad en la implementación, es decir, posibilidad de procesar la liquidación en forma segmentada hasta implementar un mercado completo.

El sistema MAECLEAR cuenta con certificación de procesos bajo recomendaciones IOSCO y BIS.

Aspectos tecnológicos de MAECLEAR:

- Acceso WEB, no requiere instalación.
- Tecnología HTML5, compatible con los últimos exploradores del mercado
- Operatoria masiva vía WebServices.
- Automatización de procesos mediante reglas.
- Reportes a medida en línea por usuario.
- Guardado de escritorios.
- Apertura de múltiples BO dentro de una misma entidad.
- App Mobile con información destacada y alertas configurables sobre eventos en la aplicación.

**MATBA ROFEX S.A. - MERCADO ABIERTO ELECTRONICO S.A. - Fusión**

Por último, MAE ha adoptado una estrategia de apificación del HOST donde los agentes podrán operar y/o consultar operaciones vía APIS disponibles.

***Principales Especies Negociadas***

Con el devenir de los años MAE fue incorporando una amplia diversidad de productos a su estructura transaccional, con especies y activos que deben contar con oferta pública otorgada por la CNV, o emitidas por las Entidades Públicas previstas en el artículo 83 de la LMC: Estado Nacional, las Provincias, la Ciudad Autónoma de Buenos Aires, los Municipios, los Entes Autárquicos y/o la autorización del organismo regulador jurisdiccional.

Los principales productos que se negocian son: títulos públicos nacionales, letras y notas del BCRA, bonos provinciales y municipales, títulos privados de renta fija (obligaciones negociables y otros), certificados de participación en fideicomisos financieros y cuotas partes de fondos cerrados de inversión, moneda extranjera, moneda nacional bajo las características de negociaciones "Call Money", pases (REPOS) con títulos públicos nacionales, futuros de moneda extranjera, tasa de interés, Swaps de Índice de tasas de interés y Cauciones. El "settlement" o compensación normal de las operaciones se realiza mediante la intervención de MAECLEAR, sistema de compensación y Clearing de las transacciones realizadas en nuestro Mercado.

En el caso de las operaciones de futuros de moneda, tasa e índices como así también las operaciones de swaps, el Mark To Market (MTM) diario y el fixing final lo realiza el MAE a través de cuentas abiertas en el BCRA y operando con el resto de los participantes a través del MEP (Medios Electrónico de Pago) del BCRA.

***Ámbitos de negociación y descripción de los productos del MAE***

La estructura de MAE permite realizar diferentes operaciones de acuerdo a la necesidad de los agentes involucrados, los valores transados y las necesidades del público que opera. Para esto MAE ofrece numerosas posibilidades ajustadas a las necesidades de los operadores e inversores.

Las operaciones en MAE pueden realizarse en dos principales ámbitos de negociación, tal como lo establece el artículo 33 del Reglamento Operativo.

- a. **Ámbito garantizado** de negociación en el que el Mercado actúa como contraparte central de todas las operaciones, con cierre de operaciones por prioridad precio tiempo y por interferencia de ofertas y con liquidación a través de los sistemas de liquidación y compensación del Mercado, aprobados por la CNV.
- b. **Ámbito con garantía bilateral** de las partes intervinientes, no garantizado por el Mercado como Contraparte Central, en el que el cierre de operaciones entre Agentes, se verifica por prioridad precio tiempo y por interferencia de ofertas y con liquidación a través de los sistemas de liquidación y compensación del Mercado, aprobados por la CNV.

Además de ello, las operaciones pueden concertarse bajo la modalidad de "Operaciones de Trading", también denominado "TRD", para operaciones de cartera propia entre Agentes, o entre Agentes e inversores calificados, concertadas en forma directa entre los interesados y con liquidación a través de los sistemas de liquidación y compensación del Mercado, aprobados por la CNV o bilateralmente por el Agente, según corresponda.

**MATBA ROFEX S.A. - MERCADO ABIERTO ELECTRONICO S.A. - Fusión**

**MAE- RENTA FIJA:** Bajo esta denominación se agrupa la negociación de títulos de deuda públicos y privados tanto en operaciones de compra y de venta al contado como a término. Quedan comprendidos los valores negociables de deuda emitidos por el Estado a través de todas sus divisiones políticas y sus Entes Autárquicos o Instituciones de derecho privado, que emitan cualquier especie autorizada por la CNV.

**REPOS – MAE:** Consiste en la concertación de operaciones de compra/venta y de venta/compra futura simultánea (pases) de títulos de deuda públicos. Específicamente, en la Rueda REPO, con modalidad de operación ciega, los participantes -Agentes del MAE que revistan la calidad de Entidad Financiera autorizada por el BCRA y el propio BCRA como operador- pueden ingresar ofertas de compra en "corto" y simultánea venta "en largo" de títulos cuando desean ofrecer fondos al mercado indicando la tasa de interés requerida o bien la operación inversa cuando son demandantes de fondos.

**FUTUROS – MAE:** El entorno FUTUROS - MAE está diseñado para la concertación, registro y liquidación de operaciones a término sobre distintos tipos de activos subyacentes, como ser moneda extranjera, tasas e índices, en las que la modalidad de negociación implica que no habrá entrega del subyacente al momento de la liquidación, sino que ésta se realiza mediante el pago en efectivo de la diferencia entre el precio a término pactado en la operación y el precio del subyacente en la fecha de liquidación. Durante la vigencia de la operación las partes se obligan a liquidar diariamente las posiciones abiertas mediante el mecanismo de "MARK TO MARKET" (MTM), este proceso permite controlar el riesgo de precio y de crédito asociado a este tipo de productos.

**MP-MAE:** Desde sus inicios, MAE puso a disposición de los interesados su plataforma electrónica de negociación, para la realización de colocaciones primarias de valores negociables a través de procedimientos de subastas y licitaciones públicas. Dicha plataforma tecnológica es utilizada para la colocación de valores negociables de deuda pública por el Ministerio de Economía, el BCRA, y otros Organismos Públicos y Autárquicos de Gobiernos Provinciales y Municipales.

Adicionalmente, es utilizado por Agentes Miembros del MAE para el ofrecimiento público y colocación de valores negociables de deuda privados (obligaciones negociables y fideicomisos financieros). Este módulo posibilita la realización integral del proceso de colocación primaria mediante subasta o licitación pública permitiendo configurar enteramente el pliego de licitación, y adjudicación, respetando las disposiciones emitidas por la CNV sobre el particular.

**FOREX – MAE:** Forex-MAE es el entorno de negociación electrónica de operaciones cambiarias del MAE y refiere al mercado electrónico de cambios mayorista de la República Argentina fundamentalmente al del dólar norteamericano.

Surge a partir de la crisis y posterior devaluación de los años 2001 y 2002 y con la puesta en vigencia de un sistema cambiario basado en la flotación libre del peso frente a las principales monedas, con el objetivo de reunir en un espectro electrónico, a todos los grandes intermediarios de éste ámbito y admitir la participación del Banco Central en la operación diaria, comprando y/o vendiendo divisas, según los objetivos de la política monetaria. Esta operatoria está disponible para los Agentes Miembros de MAE autorizados por el BCRA a operar en cambios (mayoritariamente entidades financieras) y para todas aquellas instituciones no Miembros del MAE que contando con esa autorización soliciten acceder al mercado como adherentes. En la actualidad es posible realizar operaciones en dólares estadounidenses y euros con plazos de negociación en el contado inmediato, 24 y 48 hs y en el horario de 10 a 15 hs. Cuenta con dos ámbitos de negociación:

- Rueda Mayorista: operan por monto igual o mayor a u\$s 500.000 y fracciones de u\$s 10.000.

**MATBA ROFEX S.A. - MERCADO ABIERTO ELECTRONICO S.A. - Fusión**

- Rueda Minorista: operan por monto inferior a u\$s 500.000 y fracciones de u\$s 10.000.

**CAUCION – MAE:** En esta rueda los Agentes pueden tomar o colocar fondos por cuenta propia o de terceros afectando activos financieros en garantía.

***Directores y Principales Ejecutivos***

A la fecha del presente Prospecto, el Directorio de MAE, designado por la Asamblea General Ordinaria de Accionistas celebrada el 09/04/2024 y cuyos cargos fueran distribuidas por reunión de Directorio de fecha 11/04/2024, y redistribuidos el 09/05/2024 ante la renuncia del Presidente, está constituido por 15 miembros titulares y 16 miembros suplentes conforme se detalla a continuación:

<b>Nombre</b>	<b>Cargo</b>	<b>DNI</b>	<b>CUIT</b>	<b>Designación</b>	<b>Finalización</b>
Roberto Olson	Presidente	20384271	20-20384271-7	28/03/2023	31/12/2025
Marcos Vicente Fidel Prieto	Vicepresidente Primero	23142688	20-3142688-5	09/04/2024	31/12/2026
Fernando Horacio Negri	Vicepresidente Segundo	21964718	20-21964718-3	09/04/2024	31/12/2026
Jorge Scarinci	Director Tesorero	21645592	20-21645592-5	28/03/2023	31/12/2025
Martin Diez	Director Secretario	28990736	20-28990736-0	28/03/2023	31/12/2025
Hernán Oliver	Director Titular	23277460	20-23277460-7	09/04/2024	31/12/2026
Alejandro Guillermo Henke	Director Titular	14621422	20-14621422-4	09/04/2024	31/12/2024
Miguel Iribarne	Director Titular	22269138	23-22269138-9	21/04/2022	31/12/2024
Juan Manuel Trejo	Director Titular	21831588	20-21831588-8	21/04/2022	31/12/2024

## MATBA ROFEX S.A. - MERCADO ABIERTO ELECTRONICO S.A. - Fusión

Federico Agustín Alcalde Bessia	Director Titular	30217878	20-30217878-0	09/04/2024	31/12/2026
Gustavo Néstor Nusenovich	Director Titular	12744290	20-12744290-9	21/04/2022	31/12/2024
Julio Cesar Merlini	Director Titular	22651752	23-22651752-9	21/04/2022	31/12/2024
Daniel Garcia	Director Titular	17665094	20-17665094-0	28/03/2023	31/12/2025
Alexia Rosenthal	Director Titular	22500143	27-22500143-5	09/04/2024	31/12/2026
Jorge Moreno	Director Titular	24616037	20-24616037-7	28/03/2023	31/12/2025
Héctor Oscar Randazzo	Director Suplente	13798011	20-13798011-9	21/04/2022	31/12/2024
Santiago Martin	Director Suplente	18505555	20-18505555-9	21/04/2022	31/12/2024
Gustavo Giraldez	Director Suplente	12380742	20-12380742-2	21/04/2022	31/12/2024
Miguel Monguzzi	Director Suplente	18309771	20-18309771-8	21/04/2022	31/12/2024
Carlos Alejandro González	Director Suplente	20410036	20-20410036-6	28/03/2023	31/12/2025
Santiago González Pini	Director Suplente	20011497	20-20011497-4	09/04/2024	31/12/2026

## MATBA ROFEX S.A. - MERCADO ABIERTO ELECTRONICO S.A. - Fusión

Rafael Medina Matteazzi	Director Suplente	21104856	20-21104856-6	09/04/2024	31/12/2026
Iván Soñez	Director Suplente	24704829	20-24704829-5	28/03/2023	31/12/2025
Maximiliano Bloomfield	Director Suplente	24270851	20-24270851-3	09/04/2024	31/12/2026
Gonzalo Fernandez Prece	Director Suplente	25641322	20-25641322-2	09/04/2024	31/12/2026
Diego Ferreyra	Director Suplente	24030290	20-24030290-0	09/04/2024	31/12/2025
María Verónica Incera	Director Suplente	21624663	27-21624663-8	28/03/2023	31/12/2024
Francisco Eduardo Gismondi	Director Suplente	23123016	20-23123016-6	28/03/2023	31/12/2025
Claudio Cesario	Director Suplente	13214227	20-13214227-1	21/04/2022	31/12/2024
Ezio Nicolás Borinelli	Director Suplente	30970870	23-30970870-9	28/03/2023	31/12/2025
Javier Alberto Bolzico	Director Suplente	20274058	20-20274058-9	09/04/2024	31/12/2026

El cuadro siguiente muestra los funcionarios ejecutivos de MAE y sus áreas de responsabilidad a la fecha del presente Prospecto.

Nombre	Cargo	DNI	CUIT
Tomás Godino	Director Ejecutivo	28.285.026	20-28285026-6

**MATBA ROFEX S.A. - MERCADO ABIERTO ELECTRONICO S.A. - Fusión**

Santiago Loza	Gerente de Planeamiento, Control Interno y Mejora Continua	16.560.393	20-16560393-2
Yanina Bustos	Gerente de Capital Humano	22.510.372	27-22510372-6
Martín Adrián Harris	Gerente de Sistemas	20.567.904	23-20567904-9
Gabriel Edgardo Romeo	Gerente de Legales	24.425.257	20-24425257-6

**Consejo de Vigilancia**

A la fecha del presente Prospecto el Consejo de Vigilancia de MAE, designado por la Asamblea General Ordinaria de Accionistas celebrada el 9 de abril de 2024, está constituido por 5 miembros titulares conforme se detalla a continuación:

Nombre	Cargo	DNI	CUIT
Gustavo Stirparo	Miembro Titular	17966524	20-17966524-8
Walter Martin	Miembro Titular	21710226	20-21710226-0
Carlos Vyhňak	Miembro Titular	21938914	20-21938914-1
Eduardo Nicolás Giambuni	Miembro Titular	22349402	20-22349402-2
Sergio Traversaro	Miembro Titular	23469330	20-23469330-2

**Comité de Auditoría**

A la fecha del presente Prospecto el Comité de Auditoría de MAE está constituido por 3 miembros titulares y 3 miembros suplentes conforme se detalla a continuación:

Nombre	Cargo	DNI	CUIT
--------	-------	-----	------

**MATBA ROFEX S.A. - MERCADO ABIERTO ELECTRONICO S.A. - Fusión**

Alejandro Guillermo HENKE	Miembro Titular	14621422	20-14621422-4
Jorge MORENO	Miembro Titular	24616037	20-24616037-7
Alexia ROSENTHAL	Miembro Titular	22500143	27-22500143-5
Julio César MERLINI	Miembro Suplente	2265175	23-22651752-9
Daniel GARCIA	Miembro Suplente	17665094	20-17665094-0
Gustavo Néstor NUSENOVICH	Miembro Suplente	12744290	20-12744290-9

A la fecha del presente Prospecto, el cargo de auditor externo titular es desempeñado por el Cdor. Gastón Leopoldo Inzaghi (mandato 09/04/2024 - 31/12/2024), de Price Waterhouse & Co SRL.

***Capital Social***

El capital social de MAE, emitido e inscripto, es de \$49.934.400. El capital social de MAE se encuentra inscripto con fecha 21/12/2023 bajo el número 22337, libro 115, de Sociedades por Acciones. El mismo se encuentra representado por 499.344.000 acciones ordinarias, escriturales de valor nominal \$0,10 cada una que otorga derecho a un voto por acción. Las acciones del capital social de MAE se encuentran admitidas al régimen de oferta pública en la Argentina y se encuentran listadas actualmente en MAE. El registro de accionistas es llevado por Caja de Valores S.A.

Se informa que, conforme resulta de conocimiento de MAE, a la fecha del presente Prospecto la cantidad de 24.102.000 acciones, representativas del 4,84% del capital social de MAE, forman parte de diferentes procesos falenciales.

***Cuadro de adquisiciones año 2024 por parte de accionistas significativos***

A la fecha del presente Prospecto, no existen adquisiciones en el año 2024 para ser informadas.

***Accionistas***

A la fecha del presente Prospecto, los accionistas de MAE que tienen una participación mayor al 2% son los que se detallan a continuación:

**MATBA ROFEX S.A. - MERCADO ABIERTO ELECTRONICO S.A. - Fusión**

<b>Cantidad de Acciones</b>	<b>% Sobre Capital Social</b>	<b>Denominación Social</b>	<b>CUIT</b>
24.720.000	4,95	BANCO MACRO S.A.	30500010084
20.806.000	4,17	BANCO DE GALICIA Y BUENOS AIRES S.A.U.	30500001735
20.600.000	4,13	GALICIA SECURITIES S.A.	33715146059
12.360.000	2,48	ARPENTA S.A.	30708828129
12.360.000	2,48	BANCO CMF S.A.	30576614299

***Sociedades Controladas***

A la fecha del presente Prospecto, MAE no posee directa o indirectamente participación societaria en ninguna otra empresa.

**MATBA ROFEX S.A. - MERCADO ABIERTO ELECTRONICO S.A. - Fusión****MATBA ROFEX S.A.*****Datos Corporativos***

MTR (C.U.I.T. N° 30-52569841-2) es una sociedad anónima constituida según las leyes de la República Argentina, con domicilio en calle Paraguay 777, piso 15°, ciudad de Rosario, Santa Fe e inscripta ante el, por entonces, Registro Público de Comercio de Rosario, en Estatutos, al Tomo 104, Folio 4873, Número 806, de fecha 7/08/2023.

***Breve Historia***

MTR surge en 2019 a partir de la fusión de dos mercados de tradición centenaria en la operación de futuros y opciones en la región: el Mercado a Término de Buenos Aires S.A. (“MATba”) y ROFEX S.A

MATba fue incorporado el 17 de octubre de 1907 con la denominación de Asociación de Cereales de Buenos Aires, constituida sobre el modelo de la entonces existente Liverpool Corn Trade Association. La Asociación de Cereales de Buenos Aires fue el primer mercado de Latinoamérica que ofreciera una cotización de las cosechas destinadas a la exportación. Inicialmente el mercado funcionaba con una rueda a viva voz en el cual se cotizaban lino, trigo, maíz y avena en contratos de 100 toneladas. El 2 de noviembre de 1909 la Asociación de Cereales de Buenos Aires cambió su denominación en Mercado de Cereales a Término de Buenos Aires S.A. En las décadas siguientes el mercado continuó creciendo, operando un volumen anual de futuros mayor de 15 millones de toneladas y llegando a superar el volumen anual cosechado. El mercado se convirtió en uno de los líderes mundiales del sector y sus precios servían como referencia en todo el mundo.

En 1965 el mercado cambió su sede social instalándose en el edificio de la Bolsa de Cereales de Buenos Aires. Las políticas económicas gubernamentales de los años '90 permitieron un rápido aumento de los volúmenes operados por el mercado. En particular, el Decreto PEN N° 1577/90 otorgó la autorización para cotizar y liquidar las operaciones en dólares estadounidenses, eliminando de esta manera el riesgo cambiario de las operaciones de futuros. En el año 1991 el mercado cambió su denominación por Mercado a Término de Buenos Aires S.A. En el 1992 se incorporó a MATba la operatoria de opciones y en el 2000 se puso en funcionamiento el mercado electrónico que se denominaba MATba Trading Electronic System ® (actualmente E TRADER) y que en el 2014 obtuvo la matrícula N° 13, otorgada por la CNV, para actuar como Mercado, en el marco de la LMC.

Por su parte, ROFEX S.A. tuvo a su antecesor, el Mercado a Término de Rosario, incorporado en el seno de la Bolsa de Comercio de Rosario el 19 de noviembre de 1909. El objeto fundamental de la sociedad fue liquidar y garantizar los contratos al contado y a plazos de compraventa de cereales y oleaginosos que se realizaran en sus ruedas oficiales. Durante las dos primeras décadas de vida de la sociedad, los volúmenes negociados fueron crecientes y significativos, particularmente en maíz y lino, lo que implicó que el mercado se convirtiera en un referente de precios internacional y generara significativas utilidades. La Bolsa de Comercio de Rosario se convirtió en accionista de ROFEX S.A. y aseguró la supervivencia del mercado. En la década del '90 y con la desregulación del comercio de los granos, el crecimiento de la operatoria de futuros y opciones volvió a ser una posibilidad

MATba firmó un convenio de interconexión con ROFEX S.A. el 4 de enero de 2017, y luego, mediante resolución de la Asamblea de MATba celebrada el 27 de diciembre de 2018, y de ROFEX S.A., celebrada el 11 de diciembre de 2018, se aprobó la escisión-fusión de estas sociedades, reorganización en la que MATba absorbió el patrimonio escindido de ROFEX S.A. La fecha efectiva de dicha reorganización fue el 1 de agosto

**MATBA ROFEX S.A. - MERCADO ABIERTO ELECTRONICO S.A. - Fusión**

de 2019, a partir de la cual MATba y el patrimonio escindido de Rofex S.A. operaron en forma integrada, y generaron una sinergia y eficiencia en la estructura de costos administrativos y comerciales de esos mercados.

En julio de 2022 MTR adquirió la compañía de software Lumina Americas S.A. de CV, lo que significó sumar un equipo de alto talento, diversificar regiones, clientes e ingresos. Con la transacción, se generó la posibilidad de sinergias de mediano plazo con Primary Ventures S.A. para expandir el negocio en Latinoamérica.

***Negocio y Actividad***

MTR es un ámbito de negociación de futuros y opciones, que provee infraestructura y herramientas para asegurar la libre concurrencia de oferta y demanda, así como la formación de precios con absoluta transparencia. Además, desarrolla tecnología para mercados y sus participantes, con la que impulsa el ciclo completo de interacción: acceso, negociación, gestión de riesgo, seguimiento y cierre de la operación. Complementariamente, en MTR se calculan y publican diferentes índices de referencia tanto financieros como agropecuarios.

Es un mercado sujeto al control de la CNV en el cual se negocian valores negociables, entre ellos: Futuros y Opciones sobre divisas, productos agropecuarios, índices, bonos y tasas de interés, energía y metales. Siendo MTR un mercado totalmente desmutualizado, los agentes que participan de la negociación son “clientes” del mercado. MTR cuenta con más de 180 agentes que provienen de una amplia gama de sectores: agentes del sector financiero y sector agropecuario, firmas que se dedican a la intermediación, firmas que operan en forma directa para cartera propia, los bancos más importantes de Argentina, las firmas exportadoras de granos más relevantes y un número significativo de intermediarios del sector granario, cambiario y bursátil.

MTR es el mayor mercado de futuros y derivados de Argentina, y ocupa el puesto 21 en el ranking mundial de futuros de la Futures Industry Association (FIA) y el 6 como operador de dólar futuro a nivel mundial según el volumen comercializado en 2023. Además, MTR se constituye como un grupo económico que provee infraestructura bursátil y tecnología para el desarrollo de mercados y su ecosistema a través de sus subsidiarias.

Brinda servicios y herramientas que contribuyen al desarrollo socioeconómico con foco en cuatro verticales:

- Cobertura
- Originación
- Inversión
- Financiamiento

MTR es un mercado en constante crecimiento, alineado con las mejores prácticas internacionales. Promueve un ecosistema de inversión responsable, basado en criterios ESG, moderno y descentralizado.

***Plataforma tecnológica***

Las ruedas de negociación se desenvuelven a través de sistemas electrónicos de negociación de última generación, que son propiedad de Primary Argentina S.A., una sociedad controlada por MTR.

La Plataforma de Negociación Electrónica de MTR fue diseñada con una arquitectura abierta, la cual permite interconectarse con una amplia variedad de pantallas de negociación.

**MATBA ROFEX S.A. - MERCADO ABIERTO ELECTRONICO S.A. - Fusión**

MTR utiliza como plataforma de negociación la solución PTP (Primary Trading System) provista por Primary. Dicha plataforma cuenta la terminal e-trader III y diversas APIs para conexión por software desarrollado por un cliente o contratado/comprado a un ISV.

MTR ofrece diferentes APIs para interactuar con el Mercado, incluyendo la posibilidad de automatizar procesos mediante el consumo de interfaces de: ruteo de ofertas, consumo de precios en tiempo real y reference data. La información de backoffice puede ser consumida desde Argentina Clearing y Registro, Cámara Compensadora del Mercado.

La Plataforma de Negociación de MTR habilita el uso de nuevas tecnologías informáticas para facilitar el Acceso Directo al Mercado. Esta herramienta, DMA (Direct Market Access), permite a los clientes finales de los brokers (comitentes), imputar una orden directamente en MTR.

A través de DMA los agentes pueden desarrollar sistemas de negociación o contratar los mismos con proveedores independientes de software.

***Contencioso***

En el marco del proceso de Escisión- Fusión entre MATba y Rofex se opusieron a la Escisión- Fusión en los términos del artículo 83 de la LGS, 68 pretensos acreedores que en conjunto representaban un monto de \$ 487.583.250.

Con posterioridad a la Escisión-Fusión, y fuera de los plazos legales, se recibieron 9 demandas judiciales incoadas también por la misma cantidad de pretensos acreedores, oponiéndose a dicho acto, pero sin cuantificar el monto de su acreencia. Dichas acciones judiciales se encuentran tramitando en la actualidad en un estadio inicial, donde solamente en cuatro de ellas, recién se ha dictado la apertura a prueba.

El resto de las acciones por los juicios de dólar futuro siguen tramitando contra Rofex Inversora S.A., A C Inversora S.A. (ambas sociedades residuales de la Escisión MATba Rofex), conjuntamente con el Banco Central de la República Argentina y Comisión Nacional de Valores –también ambos como co demandados-, y por lo tanto no representan un pasivo contingente de MATba Rofex”.

***Directores y Principales Ejecutivos***

A la fecha del presente Prospecto, el Directorio de MTR está constituido por doce (12) miembros titulares y once (11) miembros suplentes conforme se detalla a continuación:

<b>Nombre</b>	<b>Cargo</b>	<b>DNI</b>	<b>CUIT</b>	<b>Designación</b>	<b>Finalización</b>
Andrés Emilio Ponte	Presidente	18.242.569	23-18242569-9	27/10/2022	30/6/2025

## MATBA ROFEX S.A. - MERCADO ABIERTO ELECTRONICO S.A. - Fusión

Marcos Andrés Hermansson	Vicepresidente	14.886.560	20-14886560-5	27/10/2022	30/6/2025
Francisco Javier María Fernández Candía	Secretario	16.265.826	20-16265826-4	27/10/2022	30/6/2025
Sebastián Martín Bravo	Tesorero	24.148.573	20-24148573-1	10/10/2023	30/6/2026
Ignacio María Bosch	Director Titular	17.450.139	20-17450139-5	7/10/2021	30/6/2024
Marcelo José Rossi	Director Titular	12.520.245	20-12520245-5	7/10/2021	30/6/2024
Alfredo Rubén Conde	Director Titular	13.238.096	20-13238096-2	7/10/2021	30/6/2024
Juan Fabricio Silvestri	Director Titular	27.680.122	20-27680122-9	7/10/2021	30/6/2024
Carlos Leopoldo Wagener	Director Titular	13.215.208	20-13215208-0	27/10/2022	30/6/2025
Gabriela Susana Facciano	Director Titular	20.174.339	27-20174339-2	10/10/2023	30/6/2026
Sebastian Ariel Botallo	Director Titular	25.281.202	20-25281202-5	10/10/2023	30/6/2026
Ricardo Daniel Marra	Director Titular	13.103.036	20-13103036-4	10/10/2023	30/6/2026
Gustavo Cesar Cortona	Director Suplente	17.576.734	20-17576734-8	10/10/2023	30/6/2024
Ricardo Gustavo Forbes	Director Suplente	11.773.031	20-11773031-0	10/10/2023	30/6/2024
María Victoria Canepa	Director Suplente	31.115.973	27-31115973-4	7/10/2021	30/6/2024
Diego Hernán Cifarelli	Director Suplente	22.237.178	20-22237178-4	10/10/2023	30/6/2024

## MATBA ROFEX S.A. - MERCADO ABIERTO ELECTRONICO S.A. - Fusión

Pablo Horacio Cechi	Director Suplente	25.8940.75	20-25894075-0	10/10/2023	30/6/2024
Ernesto Luis Antuña	Director Suplente	17.826.092	20-17826092-9	10/10/2023	30/6/2024
Ignacio Plaza	Director Suplente	22.022.026	20-22022026-6	10/10/2023	30/6/2024
Paula Premrou	Director Suplente	18.846.351	27-18846351-2	7/10/2021	30/6/2024
José Luis Sablich	Director Suplente	Pasaporte 1568454-4	1568454-5	10/10/2023	30/6/2024
Lorena DAngelo	Director Suplente	23.936.767	20-28850227-8	7/20/2021	30/6/2024
José Carlos Martins	Director Suplente	12.270.609	20-12270609-6	10/10/2023	30/6/2024

El cuadro siguiente muestra los funcionarios ejecutivos de MTR y sus áreas de responsabilidad a la fecha del presente Prospecto.

CARGO	APELLIDOS	NOMBRES
Gerente General	Fernández	Diego Germán
Subgerente General de Futuros y Opciones	Isnardo	Adrián Carlos
Gerente Comercial	Dalonso	Iván
Gerente de Administración y Finanzas	Rodríguez	Gustavo
Gerente de Capital Humano	Magnano	Luciana
Gerente de Investigación y Desarrollo	Comisso	Marcelo Gastón
Gerente Legal Corporativo	Más	María Sol
Gerente de Legales Regulatorio	Campi	Germán
Gerente de Operaciones	Gutiérrez	María Inés
Gerente de Tesorería	Fernández	Juan Manuel
Gerente de Auditoria y Procesos	Zabcic	Cristian

**MATBA ROFEX S.A. - MERCADO ABIERTO ELECTRONICO S.A. - Fusión**

Gerente de Tecnología	Ferro	Sebastián
-----------------------	-------	-----------

**Comisión Fiscalizadora**

A la fecha del presente Prospecto, la Comisión Fiscalizadora de MTR, designada por la Asamblea General Ordinaria de Accionistas celebrada el 10 de octubre de 2023, está constituida por tres (3) miembros titulares y tres (3) miembros suplentes conforme se detalla a continuación:

Nombre	Cargo	DNI	CUIT
Ibarbia, José María	Síndico Titular	11.478.333	20-11478333-2
Scrofina, Mariana	Síndico Titular	33.545.571	27-33545571-7
Lingua, Enrique Mario	Síndico Titular	7.634.019	20-07634019-7
María Jimena Riggio	Síndico Suplente	28.556.813	27-28556813-2
Roldan, Sergio Miguel	Síndico Suplente	14.305.136	20-14305136-7
Aguirre del Castillo, María Victoria	Síndico Suplente	30.743.255	27-30743255-8

**Comité de Auditoría**

A la fecha del presente Prospecto, el Comité de Auditoría de MTR está constituido por 3 miembros titulares y 1 miembro suplente conforme se detalla a continuación:

Nombre	Cargo	DNI	CUIT
Marcelo J. Rossi	Presidente	12.520.245	20-12520245-5
Francisco Javier María Fernández Candía	Miembro Titular	16.265.826	20-16265826-4
Alfredo R. Conde	Miembro Titular	13.238.096	20-13238096-2
Diego Cifarelli	Miembro Suplente	22.237.178	20-22237178-4

**MATBA ROFEX S.A. - MERCADO ABIERTO ELECTRONICO S.A. - Fusión**

El capital social de MTR emitido e integrado, es de \$122.920.000. El capital social de MTR se encuentra inscripto en Estatutos al Tomo 100, Folio 7941, Número 1257, de fecha 30/09/2019.

El mismo se encuentra representado por 122.920.000 acciones ordinarias, escriturales de valor nominal \$1 cada una que otorga derecho a un voto por acción, totalmente integradas. Las acciones de MTR se encuentran admitidas al régimen de oferta pública en la Argentina y se encuentran listadas actualmente en BYMA. El registro de accionistas es llevado por Caja de Valores. Al 11 de septiembre de 2024, el precio de negociación de la acción fue de \$1.170 (por acción de V\$N 1). MTR no posee información fehaciente respecto de precios de la acción en negociaciones privadas.

***Accionistas***

A continuación, se detallan los principales accionistas de MTR que, a la fecha del presente Prospecto, poseen participación accionaria por encima del 2% del capital social:

Accionista	% de participación
Bolsa de Comercio de Rosario A.C	29,37794582%
Flag Holding Limited	6,04075659%
AC Inversora S.A.	3,706452164%
Caja de Valores S.A.	2,781755613%
Herrera Luis Alberto	2,55752522%

A continuación, se encuentra el detalle de los compradores de acciones de MTR durante el año 2024 por parte de accionistas significativos de MTR (tenencias de accionistas mayores al 2% y de vinculadas a dichos accionistas). MTR no tiene información fidedigna de los precios involucrados en dichas transferencias por no haber sido notificado en forma fehaciente.

*Cuadro de adquisiciones 2024 por parte de accionistas significativos.*

Accionista	Saldo al 16/08/2024	Saldo al 01/01/2024	Dif nominal	%Variación
Caja de Valores	3.419.334	3.381.797	37.537	1
A.C Inversora	4.559.051	4.422.677	136.374	3

***Sociedades Controladas***

**MATBA ROFEX S.A. - MERCADO ABIERTO ELECTRONICO S.A. - Fusión**

A la fecha del presente Prospecto, MTR es la sociedad matriz de un conglomerado de compañías vinculadas con el mercado de capitales y financiero de Argentina y la región (el “Grupo MATBA ROFEX”).

El Grupo MATBA ROFEX está compuesto, entre otras, por las siguientes compañías:

- Argentina Clearing y Registro S.A. (“ACYRSA”), es una empresa registrada como Cámara Compensadora y como Agente de Custodia, Registro y Pago ante CNV bajo el N° de matrícula 18. Su misión es crear valor a través de la oferta de servicios de registración, compensación, liquidación, garantía y custodia de valores negociables y contratos over the counter, de manera eficiente y segura, en los mercados y bolsas de Argentina y la región. ACYRSA es Contraparte Central de las operaciones negociadas en MTR y, de manera complementaria, ofrece mecanismos y soluciones a distintos participantes del sistema para ampliar el mercado de capitales y facilitar el acceso a nuevas personas. Esto lo hace a través de herramientas que potencian el impacto positivo de los productos y servicios que ofrece;
- Primary Argentina S.A. (“PMY”) es una empresa que desarrolla tecnología de alta performance para mercados y sus participantes que surge de la fusión de Primary S.A. y Sistemas Esco S.A. Primary habilita, potencia y respalda el ciclo completo de acceso, negociación, gestión de riesgo, procesos de back office y gestión post trade. Provee de tecnología a más de 180 clientes de Argentina, Paraguay, Uruguay y Centroamérica;
- ROFEX Uruguay Bolsa de Valores y Futuros S.A. (“UFEX”): es la primera bolsa de futuros y opciones de Uruguay. Su objetivo es brindar herramientas de cobertura de precios e inversión de manera de contribuir a la formación de precios y al crecimiento de la economía. En UFEX se negocian instrumentos del mercado de valores y del mercado de cambios;
- Nexo Uruguay Corredor de Bolsa S.A. (“Nexo Uy”): Corredor de bolsa aprobado por el Banco Central del Uruguay, el nexo operativo con UFEX para los intermediarios regulados de Latinoamérica, garantizando la seguridad jurídica y la alta calidad en las transacciones;
- Nexo Agente de Liquidación y Compensación integral (“Nexo ALyC”): Agente de Liquidación y Compensación Integral regulado por la Comisión Nacional de Valores. Brinda servicios de administración y liquidación de operaciones a los Agentes de Negociación;
- Lumina Americas S.A.U: empresa de software especializada en el diseño, desarrollo e implementación de soluciones para la industria financiera, con foco en América Latina y posición de liderazgo en México, a través de su subsidiaria Lumina Americas S.A. de C.V. Implementa soluciones complejas de software para contribuir al crecimiento y la evolución de sus clientes. Su experiencia en tecnologías avanzadas y arquitecturas de múltiples niveles le permite ofrecer resultados rápidos, fiables y escalables;
- Primary Ventures S.A. (“PV”) es un fondo de *corporate venture capital*. Como *company builder* se ocupa de la detección, selección y acompañamiento de proyectos tecnológicos innovadores para el ecosistema del Grupo MATBA ROFEX. Impulsa el desarrollo de emprendimientos que apunten a fortalecer al ecosistema de soluciones tecnológicas vinculados al mundo de los mercados y las finanzas. Acompaña a startups de Argentina y Latinoamérica que trabajan en el mercado de capitales, criptomonedas y tecnología digital aplicada a la agricultura y/o a las finanzas.
- MTR Technology S.A.: sociedad uruguaya que comercializa los productos y servicios tecnológicos que desarrolla Primary Argentina S.A.

**MATBA ROFEX S.A. - MERCADO ABIERTO ELECTRONICO S.A. - Fusión**

- Por último, también son subsidiarias del Grupo MATBA ROFEX Pagok S.A.U., una empresa que en su última Asamblea definió proceder con su disolución y posterior liquidación, por lo que la misma ya no se encuentra operativa, y por otra parte Primary International Inc., una sociedad constituida en USA en el mes de marzo 2024 con el objeto de consolidar las tenencias accionarias de las empresas subsidiarias del Grupo.

A la fecha del presente Prospecto, el Grupo MATBA ROFEX posee participación de control, directa e indirecta, en las siguientes compañías:

Sociedad	% del Capital Social de titularidad de MTR
ACYRSA	92,59%
PMY	100,00%
UFEX	100,00%
Nexo Uy	100,00%
Nexo ALyC	100,00%
Lúmina Américas	100,00%
PV	100,00%
MTR Technology S.A.	100,00%
Lúmina Americas S.A. de CV	100%
Primary International Inc.	100%

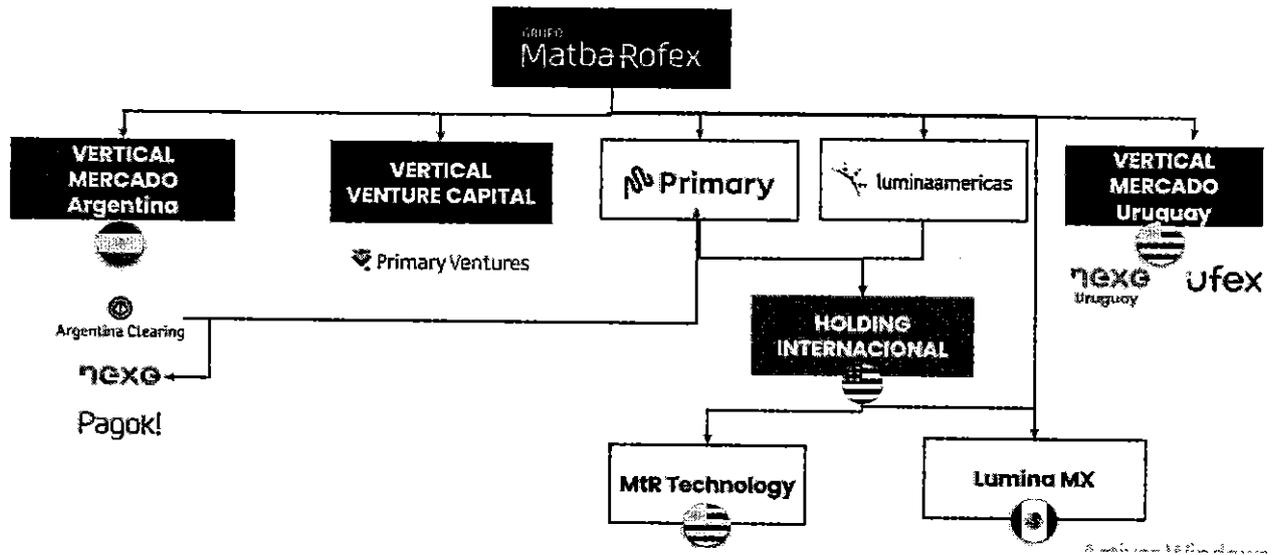
A la fecha del presente Prospecto, MTR tiene también una participación del 42,5% del capital social de Rosario Administradora Sociedad Fiduciaria S.A. ("ROSFID"), empresa registrada en la CNV como Fiduciario Financiero bajo la matrícula N° 41. El Mercado Argentino de Valores S.A. ("MAV") es el accionista controlante de ROSFID con una participación del 52,5% de su capital social. La Reorganización Societaria no afectará la participación accionaria de MTR en ROSFID.

Asimismo, MTR posee participaciones minoritarias en otras compañías.

***Estructura Corporativa Actual del Grupo MATBA ROFEX***

A la fecha del presente Prospecto, la estructura corporativa del Grupo MATBA ROFEX es la siguiente:

**MATBA ROFEX S.A. - MERCADO ABIERTO ELECTRONICO S.A. - Fusión**



**MATBA ROFEX S.A. - MERCADO ABIERTO ELECTRONICO S.A. - Fusión****INFORMACIÓN CONTABLE RESUMIDA DE LAS SOCIEDADES  
Y DE LA REORGANIZACIÓN SOCIETARIA**

A continuación, se exponen en forma resumida los Balances Especiales Individuales de las Sociedades al 30 de junio de 2024 y el Balance Consolidado de Fusión a la misma fecha, sobre la base de los cuales se realiza la Fusión. La presente sección debe leerse en forma conjunta con las versiones completas de dichos Balances Individuales Especiales y del Balance Consolidado de Fusión que se adjuntan como Anexos A y B al presente Prospecto.

**Balance Especial Individual de MTR:****Composición del Capital Social (Nota 15)  
(cifras expresadas en pesos argentinos)**

Clase de acciones	Suscripto, integrado e inscripto		Total del capital social
	Acciones en circulación	Acciones propias en cartera	
Escriturales de VN \$1 cada una	122.701.002	218.998	122.920.000

## MATBA ROFEX S.A. - MERCADO ABIERTO ELECTRONICO S.A. - Fusión

## MATBA ROFEX SOCIEDAD ANÓNIMA

MatbaRofex

ESTADO DE SITUACIÓN FINANCIERA ESPECIAL DE FUSIÓN  
AL 30 DE JUNIO DE 2024

(cifras expresadas en pesos - en moneda homogénea)

	Notas	30/06/2024
<b>ACTIVO</b>		
<b>ACTIVO NO CORRIENTE</b>		
Inversiones contabilizadas utilizando el método de la participación	3	75.275.052.081
Activos intangibles	5	15.321.754.639
Propiedades, planta y equipo	6	1.091.243.574
Llave de negocio	7	41.783.018.571
Otros activos		235.410
Propiedades de inversión	8	1.645.287.591
Activos por derecho de uso	9	162.710.053
Inversiones en otras entidades	10	4.228.125.050
Otros créditos	11	103.573.416
<b>TOTAL DEL ACTIVO NO CORRIENTE</b>		<b>139.611.000.385</b>
<b>ACTIVO CORRIENTE</b>		
Otros créditos	11	713.689.210
Créditos por servicios	12	1.590.213.609
Otros activos financieros a costo amortizado	13	305.911.112
Efectivo y equivalentes de efectivo	14	71.081.676.672
<b>TOTAL DEL ACTIVO CORRIENTE</b>		<b>73.691.490.603</b>
<b>TOTAL DEL ACTIVO</b>		<b>213.302.490.988</b>
<b>PATRIMONIO</b>		
Aportes de los propietarios		68.167.998.512
Resultados acumulados		75.416.160.094
Otros componentes		858.311.759
<b>TOTAL DEL PATRIMONIO</b>		<b>144.442.470.365</b>
<b>PASIVO</b>		
<b>PASIVO NO CORRIENTE</b>		
Otros pasivos	16	97.269.355
Pasivo por impuesto diferido	4	4.890.774.267
Deudas financieras	17	6.974.484.816
<b>TOTAL DEL PASIVO NO CORRIENTE</b>		<b>11.962.528.438</b>
<b>PASIVO CORRIENTE</b>		
Otros pasivos	16	1.671.898.055
Deudas financieras	17	2.523.336.552
Cargas fiscales	18	1.314.404.047
Remuneraciones y cargas sociales	19	930.860.747
Cuentas por pagar	20	50.456.592.784
<b>TOTAL DEL PASIVO CORRIENTE</b>		<b>56.897.492.185</b>
<b>TOTAL DEL PASIVO</b>		<b>68.860.020.623</b>
<b>TOTAL DEL PATRIMONIO Y PASIVO</b>		<b>213.302.490.988</b>

Las notas que se acompañan son parte integrante del presente estado de situación financiera especial de fusión.

## MATBA ROFEX S.A. - MERCADO ABIERTO ELECTRONICO S.A. - Fusión

**MATBA ROFEX SOCIEDAD ANÓNIMA**  
**NOTAS AL ESTADO DE SITUACIÓN FINANCIERA ESPECIAL DE FUSIÓN**  
**AL 30 DE JUNIO DE 2024**  
 (cifras expresadas en pesos argentinos – en moneda homogénea)

MatbaRofex

**NOTA 3: INVERSIONES CONTABILIZADAS UTILIZANDO EL MÉTODO DE LA PARTICIPACIÓN**

Denominación	30/06/2024				
	Participación en el capital y votos	Valor patrimonial proporcional	Mayor valor de activos	Valor llave	Valor de libros
Argentina Clearing y Registro S.A.	92,84%	41.800.781.379	-	-	41.800.781.379
Primary Argentina S.A.	90,00%	8.348.344.214	2.888.398.332	4.159.558.881	15.194.301.427
Primary Ventures S.A.	100,00%	981.454.358	-	-	981.454.358
Lumina Américas S.A. de C.V.	2,00%	122.779.716	-	-	122.779.716
Lumina Américas S.A.U.	100,00%	5.006.658.351	4.022.108.082	3.067.202.950	12.095.969.383
Rofex Uruguay Bolsa de Valores y Futuros S.A.	81,25%	128.801.801	-	-	128.801.801
Nexo Agente de Liquidación y Compensación S.A.	95,00%	3.928.315.470	-	-	3.928.315.470
Nexo Uruguay Corredor de Bolsa S.A.	100,00%	318.534.213	-	-	318.534.213
Rosario Administradora Sociedad Fiduciaria S.A.	42,50%	820.008.073	-	84.008.463	904.014.536
<b>Total Inversiones contabilizadas utilizando el método de la participación</b>					<b>75.275.052.081</b>

**NOTA 4: PASIVO POR IMPUESTO DIFERIDO**

Al 30 de junio de 2024, la Sociedad ha expuesto dentro del rubro "Pasivo por impuesto diferido" las diferencias temporarias imponibles netas a la tasa efectiva correspondiente de acuerdo con el siguiente detalle:

	30/06/2024
Por valuación de propiedades, planta y equipo, activos intangibles y activos por derecho de uso	4.310.608.910
Por valuación de fondos comunes de inversión y otros activos financieros corrientes	96.446.691
Por valuación de inversiones no corrientes	460.855.399
Por ajuste por inflación impositivo	24.633.861
Por quebrantos específicos	(1.770.594)
<b>Tota Pasivo por impuesto diferido</b>	<b>4.890.774.267</b>

## MATBA ROFEX S.A. - MERCADO ABIERTO ELECTRONICO S.A. - Fusión

**MATBA ROFEX SOCIEDAD ANÓNIMA**  
**NOTAS AL ESTADO DE SITUACIÓN FINANCIERA ESPECIAL DE FUSIÓN**  
**AL 30 DE JUNIO DE 2024**  
(cifras expresadas en pesos argentinos – en moneda homogénea)

MatbaRofex

**NOTA 5: ACTIVOS INTANGIBLES**

	Programas de computación	Cientela	Marca	Licencia	Total
Ejercicio finalizado el 30 de junio de 2024					
Valor residual al inicio del ejercicio	184.410.208	13.747.027.917	483.009.427	2.305.375.918	18.679.823.468
Altas	818.038	-	-	-	818.038
Amortización	(118.553.521)	(1.240.333.348)	-	-	(1.358.886.867)
Valor de libros al cierre del ejercicio	46.674.725	12.506.694.571	483.009.427	2.305.375.918	15.321.754.639
Al 30 de junio de 2024					
Costos	1.024.787.572	18.805.000.188	467.197.454	2.305.375.918	22.402.361.130
Amortización acumulada	(978.112.847)	(8.008.305.617)	(4.188.027)	-	(7.080.606.491)
Valor neto contable total	46.674.725	12.506.694.571	463.009.427	2.305.375.918	15.321.754.639

**NOTA 6: PROPIEDADES, PLANTA Y EQUIPO**

	Muebles y útiles	Equipos de computación	Rodados	Mejoras sobre inmuebles de terceros	Total
Ejercicio finalizado el 30 de junio de 2024					
Valor residual al inicio del ejercicio	8.067.191	907.418.158	224.048.790	24.300.573	1.163.832.712
Altas	-	304.583.873	-	8.184.325	313.748.198
Depreciación	(2.359.343)	(317.724.435)	(58.908.845)	(7.254.913)	(386.337.336)
Valor de libros al cierre del ejercicio	5.707.848	894.255.596	165.060.145	26.229.985	1.091.243.574
Al 30 de junio de 2024					
Costos	904.877.851	2.120.822.080	327.438.840	42.351.873	3.395.290.444
Depreciación acumulada	(866.170.003)	(1.226.366.484)	(162.388.695)	(16.121.888)	(2.304.046.870)
Valor neto contable total	5.707.848	894.255.596	165.060.145	26.229.985	1.091.243.574

**NOTA 7: LLAVE DE NEGOCIO**

	30/06/2024
Llave de negocio fusión MATba	41.783.018.571
Total Llave de negocio	41.783.018.571

Con fecha 1 de agosto de 2019 se hizo efectiva la fusión operada entre Mercado a Término de Buenos Aires S.A. (MATba) y Rofex S.A. (Rofex). MATba (continuadora legal) fue considerada la sociedad adquirente contable y Rofex (absorbida legal) como la adquirente contable, lo que calificó a la operación como una "adquisición inversa" de acuerdo con la NIIF 3. De esta manera, los activos y pasivos de Rofex se reconocieron y midieron en los estados financieros a su valor de libros previo a la fusión, mientras que los activos y pasivos identificables de MATba se reconocieron a su valor razonable a la fecha efectiva de fusión.

**NOTA 7: LLAVE DE NEGOCIO (continuación)**

El valor llave resultante de la aplicación del método de adquisición se midió como el exceso del valor razonable de la contraprestación pagada sobre el valor razonable de los activos y pasivos netos identificables de MATba.

En este sentido y dando cumplimiento a la NIC 36, el Directorio ha definido la existencia de las siguientes Unidades Generadoras de Efectivo (UGEs) en sus negocios:

UGE	Sociedades
MERCADO	Matba Rofex Sociedad Anónima, Argentina Clearing y Registro S.A., Nexo ALYCI, UFEX y Nexo UY.
TECNOLOGÍA	Primary Argentina S.A. y MTR Technology S.A.
LUMINA	Lumina Americas S.p.A. y Lumina Americas S.A. de C.V.

En aquellas UGEs donde existen llaves de negocio y/o activos intangibles de vida útil indefinida se realizaron las pruebas de deterioro correspondientes para analizar sus valores recuperables. A tal efecto, se han utilizado proyecciones de flujos de fondos netos futuros que se estiman serán generados por las UGEs asociadas a estos activos, sobre un horizonte temporal apropiado para cada caso, los que fueron descontados al cierre del ejercicio empleando una tasa de interés representativa del mercado para las respectivas actividades al cierre del ejercicio.

Como resultado de las pruebas de deterioro realizadas al 30 de junio de 2024 para las UGEs en que resulta aplicable, se ha concluido que los valores contables de los activos que integran dichas UGEs no superan sus respectivos valores recuperables.

**MATBA ROFEX S.A. - MERCADO ABIERTO ELECTRONICO S.A. - Fusión****NOTA 8: PROPIEDADES DE INVERSIÓN**

	30/06/2024
Saldos al inicio del ejercicio	1.688.025.217
Depreciaciones	(42.737.626)
Saldos al cierre del ejercicio	1.645.287.591

**NOTA 9: ACTIVOS POR DERECHO DE USO**

La Sociedad arrenda las oficinas donde funciona su sede administrativa y comercial. El contrato de arrendamiento de la Sociedad posee un plazo de 3 años.

Los arrendamientos reconocidos como activos por derecho de uso según NIIF 16 y su evolución se exponen a continuación:

	30/06/2024
Saldos al inicio del ejercicio	61.524.370
Altas	172.197.399
Depreciaciones	(71.011.716)
Saldos al cierre del ejercicio	162.710.053

## MATBA ROFEX S.A. - MERCADO ABIERTO ELECTRONICO S.A. - Fusión

**MATBA ROFEX SOCIEDAD ANÓNIMA**  
 NOTAS AL ESTADO DE SITUACIÓN FINANCIERA ESPECIAL DE FUSIÓN  
 AL 30 DE JUNIO DE 2024  
 (cifras expresadas en pesos argentinos – en moneda homogénea)

MatbaRofex

**NOTA 10: INVERSIONES EN OTRAS ENTIDADES**

Denominación	30/06/2024
InvoTrade S.A.	708.072.373
B. Trader S.A.	168.125.395
Mercado Abierto Electrónico S.A.	443.099.451
Aportes VCM MILLTECH LP	1.372.096.391
Terminal Quequén	1.536.731.440
<b>Total Inversiones en otras entidades</b>	<b>4.228.125.050</b>

**NOTA 11: OTROS CRÉDITOS**

	30/06/2024
<i>No corriente</i>	
Préstamos al personal	103.573.416
<b>Subtotal no corriente</b>	<b>103.573.416</b>
<i>Corriente</i>	
Partes relacionadas en moneda local	7.500
Partes relacionadas en moneda extranjera	7.284.868
Gastos pagados por adelantado	259.742.588
Mutuos a cobrar en moneda extranjera	103.511.350
Préstamos al personal	21.220.359
Préstamos al personal en moneda extranjera	200.585.000
Accionistas	52.592.160
Aportes Programas NOR	68.130.000
Diversos en moneda local	615.385
<b>Subtotal corriente</b>	<b>713.689.210</b>
<b>Total Otros créditos</b>	<b>817.262.626</b>

**NOTA 12: CRÉDITOS POR SERVICIOS**

	30/06/2024
Cuentas a cobrar por servicios en moneda extranjera	3.585.457
Partes relacionadas - Cobranzas a transferir	1.586.628.152
<b>Total Créditos por servicios</b>	<b>1.590.213.609</b>

**NOTA 13: OTROS ACTIVOS FINANCIEROS A COSTO AMORTIZADO**

	30/06/2024
Fideicomisos financieros en moneda extranjera	305.911.112
<b>Total Otros activos financieros a costo amortizado</b>	<b>305.911.112</b>

**MATBA ROFEX SOCIEDAD ANÓNIMA**  
 NOTAS AL ESTADO DE SITUACIÓN FINANCIERA ESPECIAL DE FUSIÓN  
 AL 30 DE JUNIO DE 2024  
 (cifras expresadas en pesos argentinos – en moneda homogénea)

MatbaRofex

**NOTA 14: EFECTIVO Y EQUIVALENTES DE EFECTIVO**

	30/06/2024
<b>Colocaciones financieras equivalentes a efectivo:</b>	
Fondos comunes de inversión en moneda local	6.212.112.015
Fondos comunes de inversión en moneda extranjera	4.951.527.619
Fondos de inversión en el exterior en moneda extranjera	672.327.872
Otros saldos disponibles en moneda local	226.608
Otros saldos disponibles en moneda extranjera	217.175.656
<b>Títulos valores equivalentes a efectivo:</b>	
Letras en moneda extranjera	49.806.169.621
Títulos públicos locales	3.057.222.343
Títulos públicos del exterior en moneda extranjera	1.449.335.475
Cuentas bancarias en moneda extranjera	4.708.692.706
Cuentas bancarias en moneda local	4.216.397
Caja en moneda extranjera	2.558.360
Fondo fijo	112.000
<b>Total Efectivo y equivalentes de efectivo</b>	<b>71.081.676.672</b>

**MATBA ROFEX S.A. - MERCADO ABIERTO ELECTRONICO S.A. - Fusión**

Al 30 de junio de 2024, el estado del capital es el siguiente:

Cantidad de acciones en circulación	Cantidad de acciones propias en cartera (*)	Valor Nominal	Capital Social al 30/06/2024
122.701.002	218.998	1	122.920.000
<b>Total</b>			<b>122.920.000</b>

(\*) A la fecha de cierre del presente estado de situación financiera especial de fusión, la Sociedad ha adquirido 218.998 acciones ordinarias de valor nominal 1 y con derecho a 1 voto por un monto total de 361.861.569, monto por el cual se encuentra restringida la distribución de resultados no asignados.

**NOTA 16: OTROS PASIVOS**

	30/06/2024
<b>No corriente</b>	
Pasivos por arrendamiento oficinas comerciales	97.269.355
<b>Subtotal no corriente</b>	<b>97.269.355</b>
<b>Corriente</b>	
Dividendos a pagar en efectivo en moneda extranjera	1.047.628.766
Provisión honorarios directores y Comisión Fiscalizadora	576.721.397
Pasivos por arrendamiento oficinas comerciales	47.547.892
<b>Subtotal corriente</b>	<b>1.671.898.055</b>
<b>Total Otros pasivos</b>	<b>1.769.167.410</b>

**NOTA 17: DEUDAS FINANCIERAS**

	30/06/2024
<b>No corriente</b>	
Préstamo con partes relacionadas (*)	4.049.942.442
Deuda por compra de acciones Lumina América S.A.U. (**)	2.924.542.374
<b>Subtotal no corriente</b>	<b>6.974.484.816</b>
<b>Corriente</b>	
Préstamo con partes relacionadas (*)	1.437.450.756
Deuda por compra de acciones Lumina América S.A.U. (**)	1.085.885.796
<b>Subtotal corriente</b>	<b>2.523.336.552</b>
<b>Total Deudas financieras</b>	<b>9.497.821.368</b>

(\*) Con fecha 12 de julio de 2022, la sociedad controlada Argentina Clearing y Registro S.A. otorgó un préstamo a la Sociedad por la suma de USD 7.000.000, con una tasa de interés del 6% anual, pagadero en cinco cuotas anuales mediante sistema francés, cuyo primer vencimiento operaría el 15 de julio de 2023. El 7 de julio de 2023 las partes acordaron prorrogar el vencimiento de la primera cuota de USD 1.661.775 hasta el 29 de septiembre de 2023. Mediante Asamblea General Ordinaria celebrada el 28 de septiembre de 2023, ACYRSA resolvió el pago de dividendos en efectivo y se realizó una compensación parcial por el monto correspondiente a la primera cuota del préstamo más intereses correspondientes a esa fecha. Al 30 de junio de 2024 quedan 4 cuotas pendientes siendo el próximo vencimiento el 30 de octubre de 2024, conforme la prórroga acordada entre las partes.

(\*\*) Con fecha 20 de julio de 2022 la Sociedad adquirió las acciones de Lumina América S.A.U. En virtud de ello, se generó una deuda con los vendedores por la suma de USD 6.000.000 pagadera en 5 (cinco) cuotas anuales e iguales de USD 1.200.000.

El préstamo se reconoció inicialmente por su valor razonable. Posteriormente, se valuó al costo amortizado; la diferencia entre el valor inicial y el valor de reembolso se reconoce en la cuenta de resultados durante la vida de la deuda de acuerdo con el método de la tasa de interés efectiva.

Con fecha 20 de julio de 2023, la Sociedad abonó la primera cuota de USD 1.200.000. El 22 junio 2024 se abonó la segunda cuota de USD 1.200.000.

**NOTA 18: CARGAS FISCALES**

	30/06/2024
Impuesto sobre los ingresos brutos	18.389.947
Impuesto a las ganancias a pagar (neto de retenciones, percepciones y anticipos)	1.062.102.297
Derecho de registro e inspección a pagar	18.013.627
Retenciones a depositar	212.450.101
Diversos	3.448.075
<b>Total Cargas fiscales</b>	<b>1.314.404.047</b>

**NOTA 19: REMUNERACIONES Y CARGAS SOCIALES**

	30/06/2024
Provisión para SAC, vacaciones y gratificaciones	774.072.049
Cargas sociales a pagar	156.788.698
<b>Total Remuneraciones y cargas sociales</b>	<b>930.860.747</b>

## MATBA ROFEX S.A. - MERCADO ABIERTO ELECTRONICO S.A. - Fusión

**NOTA 20: CUENTAS POR PAGAR**

	30/06/2024
Partes relacionadas	245.766.257
Proveedores	405.056.906
Fondos de terceros de libre disponibilidad en moneda extranjera	49.806.169.621
<b>Total Cuentas por pagar</b>	<b>50.456.992.784</b>

**NOTA 22: PATRIMONIO NETO MÍNIMO, FONDOS DE GARANTÍA Y CUENTAS DE ORDEN (continuación)****22.1. Patrimonio neto mínimo (continuación)**

Los mercados que desempeñen funciones de cámara compensadora deberán constituir, con recursos propios, fondos de garantía organizados bajo la figura fiduciaria o cualquier otra modalidad que resulte aprobada por la Comisión, que deberán estar conformados exclusivamente por los activos elegibles destinados a hacer frente a los compromisos no cumplidos por los agentes miembros originados en operaciones garantizadas. Estos fondos deberán permitir hacer frente al incumplimiento de, como mínimo, los dos participantes que se encuentren más expuestos en condiciones de mercado extremas pero verosímiles.

A tal fin la RG 817 de CNV establece que los mercados que actúen como cámaras compensadoras deben revisar periódicamente los modelos y parámetros adoptados para calcular sus requisitos en materia de márgenes, las contribuciones a los fondos de garantía y otros mecanismos de control del riesgo. Deben someter los modelos a pruebas de resistencia rigurosas y frecuentes para evaluar su resistencia en condiciones de mercado extremas pero verosímiles y efectuarán pruebas retrospectivas para evaluar la fiabilidad de la metodología adoptada.

Al 30 de junio de 2024, el monto acumulado en el Fondo de Garantía III es el siguiente:

	30/06/2024
Fondo de garantía III (1)	3.223.623.826
<b>Total</b>	<b>3.223.623.826</b>

(1) La diferencia con el saldo expuesto en el Estado de cambios en el patrimonio corresponde a la reexpresión del fondo en moneda de cierre, ver nota 2.2.

Los activos que respaldan el Fondo de Garantía III ascienden a 3.384.934.900. A continuación, se detallan los activos elegibles:

Activo	Valor nominal	Precio	Monto en pesos
BPF Renta Fija Dolar - Clase B - Pesos	1.670.958	1.284,24	2.145.906.705
Axis Capital 1 - Clase B	117.315.285	10,56	1.239.028.195
<b>Total</b>			<b>3.384.934.900</b>

**22.2. Fondos de garantía I y II**

Adicionalmente, los Mercados que cumplan funciones de Cámaras Compensadoras y las Cámaras Compensadoras, deberán constituir los siguientes fondos de garantía:

a) Fondo de garantía I: conformado por garantías para la cobertura de márgenes de la operatoria integrados por los Agentes de Liquidación y Compensación (en adelante ALYC). Al 30 de junio de 2024, el Fondo de Garantía I se encuentra integrado de la siguiente manera (valores aforados):

## MATBA ROFEX S.A. - MERCADO ABIERTO ELECTRONICO S.A. - Fusión

**NOTA 22: PATRIMONIO NETO MÍNIMO, FONDOS DE GARANTÍA Y CUENTAS DE ORDEN**  
(continuación)

## 22.2. Fondos de garantía I y II (continuación)

Activos	30/06/2024
Avales	8.059.201.569
CEDEAR	4.120.132.012
Dólares	237.816.115.006
FCI	120.243.221.741
Obligaciones Negociables	63.933.669.326
Pesos	35.018.602.936
Plazo Fijo	1.837.582.898
Títulos Extranjeros	40.156.151.628
Títulos Públicos	465.656.254.692
<b>Total Fondo de Garantía I</b>	<b>976.840.931.808</b>

b) Fondo de garantía II: conformado por los aportes en función del riesgo de su operatoria y es efectuado por los ALYC. Dicho fondo deberá permitir como mínimo, hacer frente, en condiciones de mercado extremas pero verosímiles, al incumplimiento de: i) el Agente con respecto al cual se esté más expuesto o ii) la suma del segundo y el tercer agente que se encuentre más expuesto; de ambos el mayor.

Las normas internas del Mercado disponen la constitución del Fondo de Garantía Inicial Miembro Compensador (FGIMC) con los aportes que realiza cada ALyC luego de calcular mensualmente el mayor de los siguientes valores: a) monto fijo que se publica por circular; b) la sumatoria de 3,5% sobre el promedio trimestral de márgenes propios y de terceros correspondientes a los escenarios monedas, agro y financiero; 2% sobre el promedio trimestral de márgenes correspondientes a los escenarios monedas, agro y financiero de las cuentas especiales de liquidación (CEL); y 0,15% sobre el promedio trimestral de márgenes por operatoria precio a fijar (PAF) para los emisores.

Los aportes que realizan los ALYC a los fondos de garantía se integran al Fideicomiso de Garantía para incumplimiento de miembros compensadores para las operaciones de futuros y opciones concertadas en Matba Rofex Sociedad Anónima y registradas en Argentina Clearing y Registro S.A. El fiduciario es Matba Rofex Sociedad Anónima y son beneficiarios los ALYC por las operaciones garantizadas por la Cámara Compensadora.

Al 30 de junio de 2024, el Fondo de Garantía II se encuentra integrado de la siguiente manera (valores aforados):

Activos	30/06/2024
Pesos	143.843.899
Acciones	4.067.082.533
Dólares	6.005.310.112
FCI	2.369.223.893
Obligaciones Negociables	663.323.379
CEDEARs	342.151
Títulos públicos	12.217.845.700
Títulos extranjeros	5.106.492.108
<b>Total Fondo de Garantía II</b>	<b>30.573.463.775</b>

## 22.2. Fondos de garantía I y II (continuación)

El total de los fondos I y II se expone en cuentas de orden en el presente estado de situación financiera especial de fusión, de acuerdo al valor de mercado al cierre (sin aforo), y el saldo al cierre del ejercicio es el siguiente:

	30/06/2024
<b>Depósitos fideicomitados:</b>	
Matba Rofex Sociedad Anónima (fiduciario)	1.153.619.943.257
<b>Total</b>	<b>1.153.619.943.257</b>
<b>Fiduciantes:</b>	
Garantías fideicomitidas por Agentes de Compensación y Liquidación	1.153.619.943.257
<b>Total</b>	<b>1.153.619.943.257</b>

**Balance Especial Individual de MAE**

## MATBA ROFEX S.A. - MERCADO ABIERTO ELECTRONICO S.A. - Fusión

Ejercicio económico N° 39  
Estado de Situación Financiera Especial De Fusión  
Al 30 de junio de 2024

Número de Registro en la Inspección General de Justicia: 19.363

Fecha de inscripción:

Del Estatuto: 27 de diciembre de 1988

De la última modificación: 2 de agosto de 2023

Fecha en que se cumple el plazo de vencimiento del Estatuto: 27 de diciembre de 2087

COMPOSICIÓN DEL CAPITAL SOCIAL						
Acciones en Circulación	Acciones Propias en Cartera	Acciones			V.N.	Suscripto e integrado
		Total del Capital Social	Tipo	N° de votos que otorga cada una		
457.114.000	42.230.000	499.344.000	Ordinarias	1	En pesos	
457.114.000	42.230.000	499.344.000			0,10	49.934.400
					0,10	49.934.400

**Mercado Abierto Electrónico S.A.**

Número de Registro en la Inspección General de Justicia: 19.363  
Estado de Situación Financiera Especial De Fusión  
Al 30 de junio de 2024 y 31 de diciembre de 2023  
presentado en moneda homogénea al 30 de junio de 2024

	Nota	30.06.24	31.12.23		Nota	30.06.24	31.12.23
<b>ACTIVO</b>				<b>PASIVO</b>			
<b>ACTIVO CORRIENTE</b>				<b>PASIVO CORRIENTE</b>			
Efectivo y equivalentes de efectivo	4	50.231.243.848	71.911.921.252	Cuentas por pagar	4	785.071.450	363.080.421
Otros activos financieros	4	32.514.288.273	50.108.186.756	Provisiones y otros cargos	4	3.975.893.420	8.508.962.746
Créditos por servicios prestados	4	2.288.242.656	2.924.521.970	<b>Total del Pasivo Corriente</b>		<b>4.760.964.870</b>	<b>8.862.073.167</b>
Otros créditos	4	1.500.089.350	804.256.636				
<b>Total del Activo Corriente</b>		<b>86.534.873.827</b>	<b>125.748.886.614</b>				
<b>ACTIVO NO CORRIENTE</b>				<b>PASIVO NO CORRIENTE</b>			
Otros créditos	4	1.086.477.853	1.160.739.269	Provisiones y otros cargos	4	770.027.629	1.274.285.387
Propiedad, planta y equipos	5	1.512.126.100	1.623.199.872	<b>Total del Pasivo No Corriente</b>		<b>770.027.629</b>	<b>1.274.285.387</b>
Activos Intangibles	5	1.127.754.976	778.626.598	<b>Total del Pasivo</b>		<b>5.530.992.699</b>	<b>10.236.358.554</b>
<b>Total del Activo No Corriente</b>		<b>3.726.356.929</b>	<b>3.562.564.837</b>	Patrimonio Neto	6	84.730.240.067	119.068.092.620
<b>Total del Activo</b>		<b>90.261.232.756</b>	<b>129.311.451.451</b>	<b>Total del Pasivo y Patrimonio</b>		<b>90.261.232.756</b>	<b>129.311.451.451</b>

Las notas que se acompañan forman parte del presente Estado de Situación Financiera Especial de Fusión.

## MATBA ROFEX S.A. - MERCADO ABIERTO ELECTRONICO S.A. - Fusión

La composición de los principales rubros del estado de situación financiera especial de fusión es la siguiente:

	30.06.24	31.12.23
	\$	
<b>ACTIVO</b>		
<b>ACTIVO CORRIENTE</b>		
a) Efectivo		
Bancos en moneda extranjera	50.210.252.361	71.819.515.931
Bancos en moneda nacional	16.170.776	92.338.559
Fondo Fijo en moneda extranjera	4.783.374	-
Caja en moneda nacional	37.137	66.762
	<u>50.231.243.648</u>	<u>71.911.921.252</u>
b) Otros Activos Financieros		
Inversiones equivalentes a efectivo		
Fondo Común de Inversión de liquidez inmediata	424.578.612	1.799.968.091
Inversiones		
Títulos Públicos	17.769.959.189	18.395.545.311
Títulos Públicos ME	10.597.611.752	9.963.561.905
Títulos Privados ME	3.721.851.256	5.704.510.900
Cuentas Comitentes	297.464	-
Bonos del tesoro ME	-	14.244.600.549
	<u>32.514.298.273</u>	<u>50.108.186.756</u>
c) Créditos por servicios prestados		
Deudores locales	2.262.227.555	2.862.340.692
Deudores del exterior	27.015.001	62.181.278
	<u>2.289.242.556</u>	<u>2.924.521.970</u>

## NOTA 2. POLÍTICAS CONTABLES Y BASES DE PRESENTACIÓN (Cont.)

## b) Unidad de Medida (Cont.)

Componente	Fecha de origen
Capital	Fecha de suscripción
Ganancias reservadas (legal, facultativa, estatutaria, otras)	Fecha del inicio del ejercicio comparativo
Otros Resultados Integrales	Fecha de imputación contable
Reserva Fondo de Garantía Art. 45 Ley 26.831	Fecha del inicio del ejercicio comparativo

## g) Otros créditos

## 1- Arrendamientos:

En los arrendamientos en los que la Sociedad es arrendatario, se reconoce un activo por derecho de uso y un pasivo por arrendamiento en la fecha en que el activo arrendado está disponible para su uso por parte de la Sociedad. La Sociedad ha reconocido un activo por derecho de uso y un pasivo por arrendamiento, midiendo el activo por derecho de uso al costo, el cual considera el importe de la medición inicial del pasivo por arrendamiento más los costos directos iniciales incurridos por la Sociedad, al que se le adiciona el valor residual del activo por derecho de uso.

Mientras que el pasivo por arrendamiento ha sido medido al valor presente de los pagos por arrendamiento que no se hayan pagado hasta la fecha de preparación del presente estado de situación financiera especial de fusión, utilizando una tasa que sea fácilmente observable como punto de partida para determinar su tasa de interés incremental de los préstamos tomados para un arrendamiento. La información más relevante con relación al presente arrendamiento se expone a continuación:

	Importe al 30.06.2024
Valor de origen Activo por arrendamiento financiero	1.717.448.450
Amortización Acumulada de los activos por derecho de uso	(197.794.780)
<b>Valor residual Activo por arrendamiento financiero</b>	<b>1.519.653.670</b>
<b>Pasivo por arrendamiento financiero</b>	<b>1.053.941.966</b>

## MATBA ROFEX S.A. - MERCADO ABIERTO ELECTRONICO S.A. - Fusión

**h) Propiedad, planta y equipos**

Las propiedades, planta y equipo, se valúan siguiendo el modelo del costo. Se registran a costo de adquisición menos la depreciación y cualquier pérdida por deterioro acumuladas.

Los costos posteriores se incluyen en el valor en libros del activo o se reconocen como un activo separado, según corresponda, sólo cuando es probable que los beneficios económicos futuros asociados fluyan al Grupo y el costo se puede medir con fiabilidad. El valor en libros de cualquier componente contabilizado como un activo separado se da de baja cuando se reemplaza. El resto de las reparaciones y mantenimiento se registran en resultados cuando se incurren.

Para la depreciación de las propiedades, planta y equipo (incluyendo cualquier componente significativo identificable) se utiliza el método de la línea recta, en función de la vida útil estimada del mismo, según el siguiente detalle:

Rodados	5 años
Muebles y útiles	10 años
Equipos de computación y software:	3 años

El valor residual y las vidas útiles remanentes de los activos son revisados, y ajustados en caso de corresponder a cada cierre de ejercicio. Cuando el importe en libros de un activo es superior a su importe recuperable estimado, el importe en libros se reduce de forma inmediata hasta su importe recuperable.

La composición de los principales rubros del estado de situación financiera especial de fusión es la siguiente:

	30.06.24	31.12.23
	\$	
<b>ACTIVO</b>		
<b>ACTIVO CORRIENTE</b>		
a) Efectivo		
Bancos en moneda extranjera	50.210.252.361	71.819.515.931
Bancos en moneda nacional	16.170.776	92.338.559
Fondo Fijo en moneda extranjera	4.783.374	-
Caja en moneda nacional	37.137	66.762
	<u>50.231.243.648</u>	<u>71.911.921.252</u>
b) Otros Activos Financieros		
Inversiones equivalentes a efectivo		
Fondo Común de Inversión de liquidez inmediata	424.578.612	1.799.968.091
Inversiones		
Títulos Públicos	17.769.959.189	18.395.545.311
Títulos Públicos ME	10.597.811.752	9.963.561.905
Títulos Privados ME	3.721.851.256	5.704.510.900
Cuentas Comitentes	297.464	-
Bonos del tesoro ME	-	14.244.600.549
	<u>32.514.298.273</u>	<u>50.108.186.756</u>
c) Créditos por servicios prestados		
Deudores locales	2.262.227.555	2.862.340.692
Deudores del exterior	27.015.001	62.181.278
	<u>2.289.242.556</u>	<u>2.924.521.970</u>

## MATBA ROFEX S.A. - MERCADO ABIERTO ELECTRONICO S.A. - Fusión

## NOTA 4. COMPOSICIÓN DE RUBROS DEL ESTADO DE SITUACIÓN FINANCIERA ESPECIAL DE FUSIÓN (Cont.)

	30.06.24	31.12.23
	\$	
<b>ACTIVO CORRIENTE</b>		
d) Otros créditos		
Impuesto a las ganancias a favor	594.239.432	-
Activo por Arrendamiento Financiero	506.551.223	516.004.554
Licencias y gastos prorrateables del período	203.917.130	255.993.419
Provisión Bienes Recibidos	85.875.581	-
Impuestos y tasas a devengar	54.775.000	-
IVA saldo a favor	-	19.116.839
Créditos impositivos D.G.R. Misiones	33.000.000	-
Seguros a devengar	21.144.488	3.687.977
Impuesto a los débitos y créditos	586.496	-
IVA Crédito fiscal del Exterior	-	9.453.850
	<b>1.500.089.350</b>	<b>804.256.639</b>
<b>ACTIVO NO CORRIENTE</b>		
e) Otros créditos		
Activo por Arrendamiento Financiero	1.013.102.447	1.032.009.108
Activos Afectados en Garantía (Anexo G)	64.357.200	102.518.920
IGMP Fidelcomiso OCT saldo a favor	9.018.206	16.212.241
	<b>1.086.477.853</b>	<b>1.150.738.269</b>
<b>PASIVO</b>		
<b>CORRIENTE</b>		
f) Cuentas por pagar		
Proveedores Locales	653.148.148	358.225.210
Proveedores en moneda extranjera	131.923.302	4.855.211
	<b>785.071.450</b>	<b>363.080.421</b>
g) Provisiones y otros cargos		
Otras Provisiones Sociales	2.358.701.547	1.592.939.724
Provisión Gratificación	833.456.210	2.179.615.849
Pasivo por Arrendamiento Financiero	351.313.989	591.887.595
Sueldos y Cs. Sociales	193.742.525	251.516.604
IIBB a pagar	83.172.974	23.543.984
IVA a pagar	75.029.151	-
Retenciones de ganancias emitidas	62.672.909	26.407.394
Retenciones Sociales a depositar	8.837.959	8.125.445
Provisión Beneficios post empleo	8.594.974	7.085.328
Plan de facilidades de pago IIBB	371.182	1.567.652
Impuesto a las ganancias a Pagar	-	3.916.303.171
	<b>3.975.893.420</b>	<b>8.598.992.746</b>

## NOTA 4. COMPOSICIÓN DE RUBROS DEL ESTADO DE SITUACIÓN FINANCIERA ESPECIAL DE FUSIÓN (Cont.)

	30.06.24	31.12.23
	\$	
<b>PASIVO</b>		
<b>NO CORRIENTE</b>		
h) Provisiones y otros cargos		
Pasivo por Arrendamiento Financiero (Anexo G)	702.627.977	* 1.183.775.190
Provisión Beneficios post empleo	53.706.414	65.893.095
Provisión IGMP neta de anticipos	9.018.206	16.212.294
Impuestos a pagar Fidelcomisos OCT	4.675.232	8.404.788
	<b>770.027.829</b>	<b>1.274.285.367</b>

## NOTA 5. LINEAS DE FINANCIACIÓN

Los préstamos se reconocen inicialmente a su valor razonable, neto de los costos de transacción incurridos. Posteriormente se valúan a su costo amortizado y cualquier diferencia entre los fondos obtenidos (netos de los costos de transacción) y el valor de reembolso se reconoce en resultados durante la vigencia del préstamo usando el método de tasa de interés efectiva.

Al 30 de junio de 2024 la sociedad posee contratos de línea de crédito para giro en descubierto con diferentes bancos para cubrir posibles contingencias de operaciones garantizadas en su rol de contraparte central, de acuerdo al siguiente detalle:

	\$
Banco CMF	10.000.000.000
BBVA	9.300.000.000
Banco Galicia	6.000.000.000
Banco HSBC	6.000.000.000
Banco Hipotecario	5.000.000.000

A la fecha del presente estado contable, la sociedad no ha tenido necesidad de ejecutar ninguna de dichas líneas.

Adicionalmente, la Sociedad no tiene ninguna otra exposición a préstamos u obligaciones de deuda colaterales. La Sociedad cuenta con suficiente capital de trabajo para continuar con sus actividades.

## MATBA ROFEX S.A. - MERCADO ABIERTO ELECTRONICO S.A. - Fusión

## NOTA 6. LEY DE MERCADO DE CAPITALES, PATRIMONIO NETO MÍNIMO Y FONDOS DE GARANTÍA (Cont.)

## a) Patrimonio neto mínimo (Cont.)

Patrimonio Neto al 30.06.2024	
Acciones en Circulación	45.706.799
Ajuste Acciones en Circulación	164.741.010
Acciones Propias en Cartera	4.227.601
Ajuste Acciones Propias en Cartera	15.214.401
Reserva Legal	45.977.963
Reserva Fondo de Garantía Art. 45 Ley 26.831	106.688.603.622
Reserva para Recompra de Acciones	1.487.243.456
Resultados Acumulados	(23.721.474.795)
<b>Total del Patrimonio Neto (según Estado de Cambios en el Patrimonio)</b>	<b>84.730.240.057</b>
Patrimonio neto mínimo según Ley 26.831 – 10.917.500 UVA	11.384.113.950
<b>Excedente de Patrimonio</b>	<b>73.346.126.107</b>

Al 30 de junio de 2024 la Sociedad ha integrado las contrapartidas requeridas por las regulaciones de la CNV con los siguientes activos elegibles:

Contrapartida Mínima Ley 26.831 al 30.06.24	
Bancos en moneda extranjera	29.791.230.310
<b>Total de contrapartida mínima exigida</b>	<b>29.791.230.310</b>

## b) Fondos de garantía constituidos con aportes de agentes de liquidación y compensación

**Fondo de Garantía I:** conformado por garantías iniciales y por garantías para la cobertura de márgenes de la operativa habitual integrados por los Agentes de Liquidación y Compensación. Al 30 de junio de 2024 la Sociedad posee garantías del Fondo de Garantía I por \$ 2.487.778.676.333, y que se encuentran registradas en partidas fuera de balance.

**Fondo de Garantía II:** conformado por los aportes efectuados por Agentes de Liquidación y Compensación en función del riesgo de su operativa. Dicho Fondo deberá permitir como mínimo hacer frente, en condiciones de mercado extremas pero verosímiles, al incumplimiento declarado por MAE, de: i) el Agente con respecto al cual se esté más expuesto o ii) la suma del segundo y el tercer Agente que se encuentren más expuestos; de ambos el mayor. La Sociedad posee garantías del fondo de garantía II por \$ 77.882.031.867, cumpliendo con los mínimos exigidos por la norma y las cuales se encuentran registradas en partidas fuera de balance.

## Fondo Garantía Art. N° 45 Ley 26.831 al 30.06.24

Bancos en moneda extranjera (*)	29.791.230.310
<b>Total del Fondo de Garantía Art. N° 45 Ley 26.831</b>	<b>29.791.230.310</b>

(\*) Siendo el saldo reexpresado al 30 de junio de 2024 \$ 106.688.603.622.

## NOTA 7. CAPITAL SOCIAL (Cont.)

COMPOSICIÓN DEL CAPITAL SOCIAL						
		Acciones			V.N.	Suscripto e integrado
Acciones en Circulación	Acciones Propias en Cartera	Total del Capital Social	Tipo	N° de votos que otorga cada una		
457.114.000	42.230.000	499.344.000	Ordinarias	1	En pesos	
					0,10	49.934.400
457.114.000	42.230.000	499.344.000			0,10	49.934.400

La Reserva Fondo de Garantía Art. 45 Ley 26.831 Comprende al fondo de garantía integrado reexpresado a moneda constante al 30.06.24. (Ver nota 5).

De acuerdo a lo establecido por el artículo 70 de la Ley N° 19.550 y el Art. 5 del Capítulo III, Sección II, Título IV del T.O. 2013 de CNV, la Sociedad deberá destinar un monto no inferior al cinco por ciento (5%) del resultado positivo

surgido de la sumatoria algebraica del resultado del ejercicio, los ajustes de ejercicios anteriores, las transferencias de otros resultados integrales a resultados no asignados, y las pérdidas acumuladas de ejercicios anteriores, a la reserva legal del ejercicio, hasta alcanzar el veinte por ciento (20%) del Capital Social más el saldo de la cuenta Ajuste del Capital. A la fecha de presentación del presente Estado de Situación Financiera Especial De Fusión, la reserva legal cumple con lo establecido por la normativa.

## MATBA ROFEX S.A. - MERCADO ABIERTO ELECTRONICO S.A. - Fusión

**PROPIEDAD, PLANTA Y EQUIPO**  
Al 30 de junio de 2024 y 31 de diciembre de 2023  
presentados en moneda homogénea al 30 de junio de 2024

ANEXO A

	VALORES DE ORIGEN				DEPRECIACIONES				NETO RESULTANTE AL		
	Al inicio reexpresado	Aumentos	Bajas	Al cierre	Acumuladas al inicio	Del período		Acumuladas al cierre	30.06.24	31.12.23	
						%	Aumentos				Bajas
Mejoras sobre inmuebles de terceros	1.610.429.989	-	-	1.610.429.989	348.480.910	-	53.680.999	-	402.161.909	1.208.268.083	1.261.949.079
Equipo informático	4.103.539.468	49.417.139	-	4.152.956.607	3.952.669.651	33	99.678.856	-	3.952.348.507	200.608.100	250.869.817
Muebles y útiles	289.875.550	-	-	289.875.550	230.009.434	10	5.582.103	-	235.591.537	54.284.013	59.866.116
Instalaciones	267.534.789	-	-	267.534.789	217.020.129	10	1.548.756	-	218.568.885	48.965.904	50.514.660
<b>Totales al 30.06.24</b>	<b>6.271.379.796</b>	<b>49.417.139</b>	<b>-</b>	<b>6.320.796.935</b>	<b>4.648.180.124</b>		<b>160.490.714</b>	<b>-</b>	<b>4.808.670.838</b>	<b>1.512.126.100</b>	<b>-</b>
<b>Totales al 31.12.23</b>	<b>6.085.419.857</b>	<b>185.942.352</b>	<b>-</b>	<b>6.271.362.209</b>	<b>4.105.011.089</b>		<b>543.151.448</b>	<b>-</b>	<b>4.648.162.537</b>	<b>-</b>	<b>1.623.199.672</b>

**ACTIVOS INTANGIBLES**  
Al 30 de junio de 2024 y 31 de diciembre de 2023  
presentados en moneda homogénea al 30 de junio de 2024

ANEXO B

	VALORES DE ORIGEN				AMORTIZACIONES				NETO RESULTANTE AL	
	Al inicio reexpresado	Aumentos	Bajas	Al cierre	Acumuladas al inicio	Del período		Acumuladas al cierre	30.06.24	31.12.23
						Aumentos	Bajas			
Desarrollo de proyectos	2.616.028.385	542.129.462	-	3.158.157.847	1.837.401.789	193.001.082	-	2.030.402.871	1.127.754.976	778.626.596
<b>Totales al 30.06.24</b>	<b>2.616.028.385</b>	<b>542.129.462</b>	<b>-</b>	<b>3.158.157.847</b>	<b>1.837.401.789</b>	<b>193.001.082</b>	<b>-</b>	<b>2.030.402.871</b>	<b>1.127.754.976</b>	<b>-</b>
<b>Totales al 31.12.23</b>	<b>2.606.605.826</b>	<b>9.422.559</b>	<b>-</b>	<b>2.616.028.385</b>	<b>1.386.463.963</b>	<b>450.937.826</b>	<b>-</b>	<b>1.837.401.789</b>	<b>-</b>	<b>778.626.596</b>

**INVERSIONES**  
Al 30 de junio de 2024 y 31 de diciembre de 2023  
presentados en moneda homogénea al 30 de junio de 2024

ANEXO D

Cuenta principal y características	Total al 30.06.24	Total al 31.12.23
Otros Activos Financieros		
Inversiones equivalentes de efectivo		
- Fondo Común de Inversión de liquidez inmediata (Nota 4 y Anexo D)	424.578.612	1.799.968.091
<b>Subtotal</b>	<b>424.578.612</b>	<b>1.799.968.091</b>
Inversiones		
- Títulos Públicos (Anexo D)	17.769.959.189	18.395.545.311
- Títulos Públicos ME (Anexo D y G)	10.597.611.752	9.963.561.905
- Bonos del Tesoro ME (Anexo D y G)	-	14.244.600.549
- Títulos Privados ME (Anexo D y G)	3.721.851.256	5.704.510.900
- Cuentas Comitentes (Anexo D)	297.464	-
<b>Subtotal</b>	<b>32.089.719.661</b>	<b>48.308.218.665</b>
<b>Total al 30.06.24</b>	<b>32.514.298.273</b>	<b>-</b>
<b>Total al 31.12.23</b>	<b>-</b>	<b>50.108.186.756</b>

## MATBA ROFEX S.A. - MERCADO ABIERTO ELECTRONICO S.A. - Fusión

**ACTIVOS Y PASIVOS EN MONEDA EXTRANJERA**  
Al 30 de junio de 2024 y 31 de diciembre de 2023  
presentados en moneda homogénea al 30 de junio de 2024

Anexo G

	Clase	Monto	Cotización	Monto en moneda local	
				30.06.24 \$	31.12.23 \$
<b>ACTIVO</b>					
<b>ACTIVO CORRIENTE</b>					
Efectivo y equivalentes a efectivo (2)					
Cuenta FF M&S USD	US\$ Efectivo	3.372	900,50	4.783.374	-
Cuenta corriente	US\$ Efectivo	50.371.658	900,50	50.148.999.348	71.806.090.781
Cuenta estructural	EUR Efectivo	11.258	979,31	11.294.015	12.555.170
Otros activos financieros (1)					
Títulos Públicos	US\$ Efectivo	11.800.743	900,50	10.627.611.282	9.863.561.905
Bonos tesoro EEAU	US\$ Efectivo	-	900,50	-	14.244.800.549
Títulos privados	US\$ Efectivo	4.179.537	900,50	3.721.851.256	5.704.510.800
Créditos por servicios prestados					
Deudores del exterior	US\$ Divisa	28.710	900	27.015.001	42.181.278
<b>Total Activo Corriente</b>				<b>64.361.543.744</b>	<b>101.734.370.363</b>
<b>ACTIVO NO CORRIENTE</b>					
Otros créditos					
Garantías otorgadas	US\$ Divisa	70.900	900	64.357.300	102.516.520
<b>Total Activo no Corriente</b>				<b>64.357.300</b>	<b>102.516.520</b>
<b>Total Activo</b>				<b>64.525.870.944</b>	<b>101.856.887.283</b>
<b>PASIVO</b>					
<b>PASIVO CORRIENTE</b>					
Cuentas por pagar (3)					
Proveedores en moneda extranjera	US\$ Efectivo	141.777	900,50	131.923.202	4.855.211
Arrendamiento financiero	US\$ Efectivo	377.294	930,50	361.113.999	501.557.505
<b>Total Pasivo Corriente</b>				<b>493.237.201</b>	<b>506.412.716</b>
<b>PASIVO NO CORRIENTE</b>					
Proveedores y otros cargos (3)					
Arrendamiento financiero	US\$ Efectivo	755.108	930,50	702.621.977	1.163.775.100
<b>Total Pasivo no Corriente</b>				<b>702.621.977</b>	<b>1.163.775.100</b>
<b>Total Pasivo</b>				<b>1.195.859.228</b>	<b>1.780.517.816</b>

(1) Corresponde a valores nominales expresados a cotización (2) Corresponde a cotización tipo de cambio comprador (3) Corresponde a cotización tipo de cambio vendedor

### Balance Consolidado de Fusión:

**MATBA ROFEX SOCIEDAD ANÓNIMA - MERCADO ABIERTO ELECTRÓNICO S.A.**

**ESTADO DE SITUACIÓN FINANCIERA CONSOLIDADO DE FUSIÓN AL 30 DE JUNIO DE 2024**

DATOS GENERALES DE LAS SOCIEDADES

	MATBA ROFEX SOCIEDAD ANÓNIMA (sociedad absorbente)	MERCADO ABIERTO ELECTRÓNICO S.A. (sociedad absorbida)
Domicilio Legal:	Paraguay 777 – Piso 15° - Rosario - Provincia de Santa Fe	Maijú 1210 – Piso 5 – Ciudad Autónoma de Buenos Aires
Actividad principal:	Organizar las operaciones con valores negociables que cuenta con oferta pública y/u otros instrumentos financieros o activos autorizados, así como registrar los contratos de disponible, entrega inmediata, a término, de futuros y opciones sobre productos y subproductos de origen animal, mineral o vegetal, activos digitales y/u otros activos, monedas, instrumentos o índices representativos u otros valores negociables con oferta pública autorizados por la Comisión Nacional de Valores.	Mercado abierto de valores mobiliarios
Fecha de inscripción en el Registro Público de Comercio / Inspección General de Justicia:	Del estatuto: 28 de noviembre de 1907 De la última modificación: 7 de agosto de 2023 Número de inscripción: T° 104 F° 4873 N° 806	Del estatuto: 27 de diciembre de 1988 De la última modificación: 2 de agosto de 2023 Número de Registro en la Inspección General de Justicia: 19.363
Fecha de vencimiento del estatuto:	30 de marzo de 2104	27 de diciembre de 2087
Metricula CNV:	N° 13 - Mercado	N° 14 - Mercado
CUIT:	30-6268941-2	33-62818915-9
Composición del Capital Social:		
- Suscripto e Integrado (en pesos):	122.920.000	49.934.400
- Características:	122.920.000 acciones escriturales de un voto y valor nominal 1 cada una	499.344.000 acciones ordinarias de un voto y valor nominal 0,1 cada una
- Acciones en circulación:	122.701.002 acciones escriturales de un voto y valor nominal 1 cada una	457.114.000 acciones ordinarias de un voto y valor nominal 0,1 cada una
- Acciones propias en cartera:	218.998 acciones escriturales de un voto y valor nominal 1 cada una	42.230.000 acciones ordinarias de un voto y valor nominal 0,1 cada una

Finado a los efectos de su inscripción con  
nuestro informe de fecha 12 de septiembre de 2024  
MONASTERIO & ASOCIADOS S.R.L.  
CROWE  
Metricula 21768

## MATBA ROFEX S.A. - MERCADO ABIERTO ELECTRONICO S.A. - Fusión

## ESTADO DE SITUACIÓN FINANCIERA CONSOLIDADO DE FUSION AL 30 DE JUNIO DE 2024

(cifras expresadas en pesos - en moneda homogénea)

	Notas	Matba Rolfin Sociedad Anónima	Mercado Abierto Electrónico S.A.	Reclasifica- ciones	Subtotal	Eliminaciones y ajustes	Estado de situación financiera consolidado de Fusión
<b>ACTIVO</b>							
<b>ACTIVO NO CORRIENTE</b>							
Inversiones contabilizadas utilizando el método de la participación	3	75.275.052,081	-	-	75.275.052,081	-	75.275.052,081
Activos intangibles	4	15.321.754,639	1.127.754,875	-	16.449.509,515	-	16.449.509,515
Propiedades, planta y equipo	5	1.091.243,574	1.512.126,100	65.875,591	2.669.245,265	-	2.669.245,265
Llave de negocio	6	41.793,018,571	-	-	41.793,018,571	-	41.793,018,571
Otros activos	7	235.410	-	-	235.410	-	235.410
Propiedades de inversión	8	1.845.287,591	-	-	1.845.287,591	-	1.845.287,591
Activos por derecho de uso	9	162.710,059	-	1.519,053,870	1.682.363,729	-	1.682.363,729
Inversiones en otras entidades	10	4.228.125,050	-	-	4.228.125,050	(443.059,451)	3.785.065,599
Otros créditos	11	103.572,418	1.096.477,893	(1.013.102,447)	176.948,864	-	176.948,864
<b>TOTAL DEL ACTIVO NO CORRIENTE</b>		<b>139.611.008,385</b>	<b>3.726.358,929</b>	<b>592.426,804</b>	<b>143.925.798,118</b>	<b>(443.059,451)</b>	<b>143.482.738,667</b>
<b>ACTIVO CORRIENTE</b>							
Otros créditos	11	713.989,210	1.500.089,350	(302.426,804)	1.911,351,756	-	1.911,351,756
Créditos por servicios	12	1.500.213,809	2.289,242,555	-	3.789,456,365	-	3.789,456,365
Otros activos financieros		-	32.514,298,273	(32.514,298,273)	-	-	-
Otros activos financieros a costo amortizado	13	305.911,112	-	3.721,891,299	4.027,762,368	-	4.027,762,368
Efectivo y equivalentes de efectivo	14	71.081,874,672	50.231,243,848	28.732,447,017	150,045,367,537	-	150,045,367,537
<b>TOTAL DEL ACTIVO CORRIENTE</b>		<b>73.691,430,603</b>	<b>86.534,873,827</b>	<b>(592,426,804)</b>	<b>159,633,937,626</b>	<b>(443,059,451)</b>	<b>159,190,878,175</b>
<b>TOTAL DEL ACTIVO</b>		<b>213,302,439,088</b>	<b>90,261,232,756</b>	<b>-</b>	<b>303,563,735,744</b>	<b>(443,059,451)</b>	<b>303,120,676,293</b>
<b>PATRIMONIO</b>							
		<b>144,429,470,365</b>	<b>64,710,249,057</b>	<b>-</b>	<b>209,139,719,422</b>	<b>(443,059,451)</b>	<b>208,696,660,971</b>
<b>PASIVO</b>							
<b>PASIVO NO CORRIENTE</b>							
Otros pasivos	15	97.266,395	-	702.027,977	799,394,372	-	799,394,372
Pasivo por impuesto diferido	16	4.890,774,267	-	-	4,890,774,267	-	4,890,774,267
Deudas financieras	17	3,974,484,816	-	-	3,974,484,816	-	3,974,484,816
Remuneraciones y cargas sociales	18	-	-	53,708,414	53,708,414	-	53,708,414
Provisiones y otros cargos		-	770,027,829	(770,027,829)	-	-	-
<b>TOTAL DEL PASIVO NO CORRIENTE</b>		<b>11,362,524,438</b>	<b>770,027,829</b>	<b>(13,883,438)</b>	<b>12,719,068,829</b>	<b>-</b>	<b>12,719,068,829</b>
<b>PASIVO CORRIENTE</b>							
Otros pasivos	15	1,071,899,059	-	361,313,969	3,023,212,044	-	3,023,212,044
Deudas financieras	17	2,523,339,552	-	-	2,523,339,552	-	2,523,339,552
Cargas fiscales	19	1,314,404,047	-	243,777,813	1,558,181,860	-	1,558,181,860
Remuneraciones y cargas sociales	18	930,980,747	-	3,394,495,256	4,325,399,003	-	4,325,399,003
Provisiones y otros cargos	20	50,459,992,784	3,978,989,430	(3,973,893,420)	51,242,069,234	-	51,242,069,234
<b>TOTAL DEL PASIVO CORRIENTE</b>		<b>56,297,432,185</b>	<b>4,760,364,870</b>	<b>(13,893,438)</b>	<b>61,672,150,433</b>	<b>-</b>	<b>61,672,150,433</b>
<b>TOTAL DEL PASIVO</b>		<b>67,659,956,623</b>	<b>5,530,392,709</b>	<b>(13,883,438)</b>	<b>128,811,189,262</b>	<b>(443,059,451)</b>	<b>128,368,129,811</b>
<b>TOTAL DEL PATRIMONIO Y PASIVO</b>		<b>280,962,395,711</b>	<b>95,791,635,465</b>	<b>(13,883,438)</b>	<b>432,374,924,982</b>	<b>(443,059,451)</b>	<b>431,931,865,531</b>

Las notas que se acompañan son parte integrante del presente estado de situación financiera consolidado de fusión.

**NOTA 3: INVERSIONES CONTABILIZADAS UTILIZANDO EL MÉTODO DE LA PARTICIPACIÓN**

	30/06/2024
Argentina Clearing y Registro S.A.	41.600.781.379
Primary Argentina S.A.	15.194.301.427
Primary Ventures S.A.	981.454.356
Lumina Américas S.A. de C.V.	122.779.716
Lumina Américas S.A.U.	12.095.969.383
Rofex Uruguay Bolsa de Valores y Futuros S.A.	128.901.601
Nexo Agente de Liquidación y Compensación Integral S.A.	3.928.315.470
Nexo Uruguay Corredor de Bolsa S.A.	318.534.213
Rosario Administradora Sociedad Fiduciaria S.A.	904.014.536
<b>Total</b>	<b>75.275.052.081</b>

**NOTA 4: ACTIVOS INTANGIBLES**

	30/06/2024
Programas de computación	46.674.725
Clientela	12.506.694.571
Marca	463.009.427
Licencia	2.305.375.916
Desarrollo de proyectos	1.127.754.976
<b>Total</b>	<b>16.449.509.615</b>

**NOTA 5: PROPIEDADES, PLANTA Y EQUIPO**

	30/06/2024
Muebles y útiles	59.991.861
Equipos de computación	1.180.739.277
Mejoras sobre inmuebles de terceros	1.234.498.068
Rodados	165.050.145
Instalaciones	48.965.904
<b>Total</b>	<b>2.689.245.255</b>

**MATBA ROFEX S.A. - MERCADO ABIERTO ELECTRONICO S.A. - Fusión****NOTA 6: LLAVE DE NEGOCIO**

	<u>30/06/2024</u>
Llave de negocio fusión MATba	41.783.018.571
Total	<u>41.783.018.571</u>

**NOTA 7: OTROS ACTIVOS**

	<u>30/06/2024</u>
Piaquetas y medallas	235.410
Total	<u>235.410</u>

**NOTA 8: PROPIEDADES DE INVERSIÓN**

	<u>30/06/2024</u>
Valores de origen	1.940.839.854
Depreciaciones acumuladas	(295.652.263)
Total	<u>1.645.287.591</u>

**NOTA 9: ACTIVOS POR DERECHO DE USO**

	<u>30/06/2024</u>
Inmuebles	1.682.363.723
Total	<u>1.682.363.723</u>

**NOTA 10: INVERSIONES EN OTRAS ENTIDADES**

	<u>30/06/2024</u>
Invoitrade S.A.	708.072.373
B. Trader S.A.	168.125.395
Aportes VCM MILLTECH LP	1.372.096.391
Terminal Quequén	1.536.731.440
Total	<u>3.785.025.599</u>

**NOTA 11: OTROS CRÉDITOS**

	<u>30/06/2024</u>
No corrientes	
Préstamos al personal	103.573.416
Activos afectados en garantía	64.357.200
IGMP Fideicomiso OCT saldo a favor	9.018.206
Subtotal no corrientes	<u>176.948.822</u>
Transporte	<u>176.948.822</u>

## MATBA ROFEX S.A. - MERCADO ABIERTO ELECTRONICO S.A. - Fusión

NOTA 11: OTROS CRÉDITOS (continuación)

	<u>30/06/2024</u>
Transporte	<u>176.948.822</u>
Corrientes	
Saldo a favor impuesto a las ganancias	594.239.432
Partes relacionadas en moneda local	7.500
Partes relacionadas en moneda extranjera	7.284.868
Gastos pagados por adelantado	539.579.206
Mutuos a cobrar en moneda extranjera	103.511.350
Préstamos al personal en moneda local	21.220.359
Préstamos al personal en moneda extranjera	200.585.000
Accionistas	52.592.160
Aportes Programas NOR	68.130.000
Impuesto a los débitos y créditos	586.496
Diversos	33.615.385
Subtotal corrientes	<u>1.621.351.756</u>
Total	<u>1.798.300.578</u>

NOTA 12: CRÉDITOS POR SERVICIOS

	<u>30/06/2024</u>
Cuentas a cobrar por servicios en moneda local	2.262.227.555
Cuentas a cobrar por servicios en moneda extranjera	30.600.458
Partes relacionadas - Cobranzas a transferir	<u>1.586.628.152</u>
Total	<u>3.879.456.165</u>

NOTA 13: OTROS ACTIVOS FINANCIEROS A COSTO AMORTIZADO

	<u>30/06/2024</u>
Fideicomisos financieros en moneda extranjera	305.911.112
Obligaciones negociables en moneda extranjera	3.721.851.256
Total	<u>4.027.762.368</u>

NOTA 14: EFECTIVO Y EQUIVALENTES DE EFECTIVO

	<u>30/06/2024</u>
Colocaciones financieras equivalentes a efectivo	
Fondos comunes de inversión en moneda local	6.636.690.627
Fondos comunes de inversión en moneda extranjera	4.951.527.619
Fondos de inversión en el exterior en moneda extranjera	672.327.872
Otros saldos disponibles en moneda local	524.072
Otros saldos disponibles en moneda extranjera	217.175.856
Transporte	<u>12.478.245.846</u>

NOTA 14: EFECTIVO Y EQUIVALENTES DE EFECTIVO (continuación)

	<u>30/06/2024</u>
Transporte	<u>12.478.245.846</u>
Títulos valores equivalentes a efectivo	
Letras en moneda extranjera	49.806.169.621
Títulos públicos locales	31.424.793.284
Títulos públicos del exterior en moneda extranjera	1.449.335.475
Cuentas bancarias en moneda extranjera	54.918.945.067
Cuentas bancarias en moneda local	20.387.173
Caja en moneda extranjera	2.558.360
Caja en moneda local	37.137
Fondo fijo en moneda extranjera	4.783.374
Fondo fijo en moneda local	112.000
Total	<u>150.105.367.337</u>

NOTA 15: OTROS PASIVOS

	<u>30/06/2024</u>
No corrientes	
Pasivos por arrendamiento oficinas comerciales	799.897.332
Subtotal no corrientes	<u>799.897.332</u>
Corrientes	
Dividendos a pagar en efectivo en moneda extranjera	1.047.628.766
Provisión honorarios directores y Comisión Fiscalizadora	576.721.397
Pasivos por arrendamiento oficinas comerciales	398.861.881
Subtotal corrientes	<u>2.023.212.044</u>
Total	<u>2.823.109.376</u>

**MATBA ROFEX S.A. - MERCADO ABIERTO ELECTRONICO S.A. - Fusión****NOTA 16: PASIVO POR IMPUESTO DIFERIDO**

	<u>30/06/2024</u>
Por valuación de propiedades, planta y equipo, activos intangibles y derechos de uso	4.310.808.910
Por valuación de fondos comunes de inversión y otros activos financieros corrientes	96.446.691
Por valuación de inversiones no corrientes	460.855.399
Por ajuste por inflación impositivo	24.633.861
Por quebrantos específicos	<u>(1.770.594)</u>
Total	<u>4.890.774.267</u>

**NOTA 17: DEUDAS FINANCIERAS**

	<u>30/06/2024</u>
<b>No corrientes</b>	
Préstamo con partes relacionadas	4.049.942.442
Deuda por compra de acciones Lumina América S.A.U.	<u>2.924.542.374</u>
Subtotal no corrientes	<u>6.974.484.816</u>
<b>Corrientes</b>	
Préstamo con partes relacionadas	1.437.450.756
Deuda por compra de acciones Lumina América S.A.U.	<u>1.085.885.796</u>
Subtotal corrientes	<u>2.523.336.552</u>
Total	<u>9.497.821.368</u>

**NOTA 18: REMUNERACIONES Y CARGAS SOCIALES**

	<u>30/06/2024</u>
<b>No corrientes</b>	
Provisión beneficios post empleo	53.706.414
Subtotal no corrientes	<u>53.706.414</u>
<b>Corrientes</b>	
Provisión beneficios post empleo	8.594.974
Provisión para SAC, vacaciones y gratificaciones	3.966.229.806
Cargas sociales a pagar	156.788.698
Sueldos a pagar	<u>193.742.525</u>
Subtotal corrientes	<u>4.325.356.003</u>
Total	<u>4.379.062.417</u>

**NOTA 19: CARGAS FISCALES**

	<u>30/06/2024</u>
Impuesto sobre los ingresos brutos	101.562.921
Impuesto a las ganancias a pagar	1.062.102.297
Impuesto al valor agregado a pagar	75.029.151
Derecho de registro e inspección a pagar	18.013.627
Retenciones a depositar	283.960.969
Convenios de pago	371.182
Diversos	17.141.513
Total	<u>1.558.181.660</u>

**NOTA 20: CUENTAS POR PAGAR**

	<u>30/06/2024</u>
Partes relacionadas	245.766.257
Proveedores en moneda local	1.058.205.054
Proveedores en moneda extranjera	131.923.302
Fondos de terceros de libre disponibilidad en moneda extranjera	<u>49.806.169.621</u>
Total	<u>51.242.064.234</u>

**MATBA ROFEX S.A. - MERCADO ABIERTO ELECTRONICO S.A. - Fusión****NOTA 21: CAPITAL SOCIAL**

A los efectos de materializar la presente fusión, la sociedad Matba Rofex Sociedad Anónima será la sociedad absorbente, quedando por lo tanto como Continuidora, incorporando el patrimonio de Mercado Abierto Electrónico S.A., sociedad que se disuelve sin liquidarse, tal como se indica en el Compromiso Previo de Fusión de fecha 12 de septiembre de 2024.

De acuerdo a lo establecido en el Compromiso Previo de Fusión, la valuación de ambas Sociedades, según las opiniones de razonabilidad y una vez cumplidas las distribuciones autorizadas previamente, arroja una proporción equivalente entre el valor de ambas Sociedades. En función de ello, las partes acuerdan que por cada acción ordinaria de MAE de valor nominal 0,10 pesos y 1 voto por acción, los accionistas de MAE recibirán 0,246163 acciones ordinarias de MTR de valor nominal un peso (\$1) y un voto por acción.

Esto arroja un total de 122.920.000 nuevas acciones ordinarias de la Sociedad Continuidora a ser entregadas a los accionistas de MAE las cuales, juntamente con las 122.920.000 acciones ordinarias actualmente en circulación de MTR, conformarán el nuevo capital social de \$ 245.840.000 de la Sociedad Continuidora, representado por 245.840.000 acciones ordinarias de valor nominal un peso (\$1) y un voto por acción.

La Sociedad Continuidora seguirá siendo una sociedad cuyo capital social estará sometido al régimen de oferta pública de títulos valores.

## RAZONES Y MOTIVOS DE LA REORGANIZACIÓN SOCIETARIA

MAE y MTR operan como Mercados autorizados por la CNV conforme a las disposiciones de la Ley N° 26.831 y su reglamentación, y, en un contexto mundial de integración de los mercados de valores y derivados, sus Directorios han considerado conveniente lograr una unificación en razón que la mayor parte de las actividades de las Sociedades resulta complementaria, no sólo en cuanto a las operatorias que despliegan sino también en cuanto a los sectores de principal alcance comercial de cada una (entre ellos sector bancario, de intermediarios bursátiles, de intermediarios en el comercio granario, etc.). Por ello, el mercado resultante de la integración propuesta tendrá alcance geográfico y de distribución federal y nacional, con una vasta red de agentes habilitados y con posibilidad de generar fuertes sinergias de productos entre el sector agropecuario y el sector financiero y bancario.

Los mercados de valores modernos son altamente intensivos en el uso de tecnología y, de la integración propuesta, surgen oportunidades de optimizar desarrollos y herramientas tecnológicas para el mercado en sus fases de *trading, clearing y risk management* con la de los intermediarios, *asset managers* y usuarios finales de los mismos, posibilitando el aumento de los volúmenes y la captura de mayor flujo de órdenes para la Sociedad Continuada.

En resumen, entre las principales ventajas de la Reorganización Societaria propuesta y beneficios de la consolidación de la integración de los Mercados, se han considerado los siguientes aspectos:

- (1) Aumentar los volúmenes y liquidez de los distintos segmentos que operan hoy en forma individual MTR y MAE, mediante la posibilidad de arbitraje entre mercados de contado y de futuros, operatorias cruzadas entre Agentes que hoy no acceden a ambos mercados y lanzamiento de nuevos segmentos en conjunto.
- (2) Incrementar los beneficios para los agentes que operan en cada uno de los Mercados. Como consecuencia de la Reorganización Societaria, y a partir de la Fecha Efectiva de Fusión, aquellos agentes que negocian productos solamente en MTR o MAE pasarán a acceder a una oferta más amplia de productos del mercado de capitales. Adicionalmente aquellos agentes que ya acceden a ambos Mercados, podrán hacerlo en forma más simple, ejecutando sus operaciones, garantizándolas y liquidándolas en forma centralizada, lo cual no solo redundará en un importante ahorro de costos transaccionales sino también en significativas ventajas en cuanto a eficiencias de las garantías necesarias para la operatoria.
- (3) Beneficiarse de poder efectuar mayores inversiones en tecnología, aspecto que es considerado esencial para el éxito futuro del negocio. Asimismo, todos sus agentes serán favorecidos por la disponibilidad de acceso a una oferta más amplia de tecnología (MTR actualmente es propietario de dos compañías líderes en provisión de tecnología al mercado de capitales) y por la estandarización de procesos e interfaces;
- (4) La integración de los Mercados de gran tradición dentro del concierto de entidades bursátiles argentinas, que gozan de solvencia patrimonial y prestigio institucional, va a suponer un mejor posicionamiento relativo tanto nacional e internacional al efecto de poder contribuir al tendido de lazos institucionales tanto en el país como en el exterior, que redunden en mejores y más concretos beneficios para los futuros accionistas de la Sociedad Continuada;
- (5) Promover una mayor sinergia y eficiencia en la estructura de costos administrativos y comerciales de los Mercados. Tanto MAE como MTR poseen proyectos de reciente lanzamiento o próximos a ser lanzados que requerirán una expansión de recursos humanos y de sistemas. Esta expansión podrá nutrirse inicialmente de los

**MATBA ROFEX S.A. - MERCADO ABIERTO ELECTRONICO S.A. - Fusión**

equipos de ambas entidades optimizando la gestión de costos. Adicionalmente la reutilización u optimización de tecnologías ya desarrolladas en una de las entidades podrá satisfacer los requisitos de la operatoria integrada, lo cual reducirá las necesidades de inversión en nuevos desarrollos tecnológicos;

(6) Diversificar las líneas de negocios y puntos claves generadores de flujos de fondos positivos. Este aspecto generará una menor volatilidad de los ingresos de la compañía resultante, lo cual implicará un más estable posicionamiento financiero y mejores perspectivas relacionadas con la cotización de las acciones de la compañía. Del mismo modo, la diversificación antes mencionada permitirá amortiguar con eficiencia los posibles cambios en las condiciones macroeconómicas que pudieren afectar a un segmento de negocios determinado. Asimismo, permitirá sortear con mayor eficiencia cualquier mutación intempestiva de las normas y reglas aplicables a los diversos segmentos de operaciones.

(7) Entre algunas de las sinergias posibles, se puede mencionar que para proyectos recientemente puestos en funcionamiento y otros de próxima entrada de producción, el contar con un canal ampliado de Agentes redundará en beneficio para los propios Agentes que contarán con mayor diversidad de oferta de instrumentos para sus clientes.

(8) Aumentar la liquidez en la negociación secundaria de las acciones de la Sociedad Continuada evitando el fraccionamiento y haciendo de ellas un activo de mayor valor agregado para sus accionistas.

La estructura propuesta para la Reorganización Societaria es la que las Sociedades han considerado como la más adecuada a fin de: (i) encuadrar la Reorganización Societaria como una reorganización libre de impuestos; y (ii) integrar sus negocios, consolidando todo el *know how* que tienen las Sociedades y que han acumulado a lo largo de su historia como mercados, sus recursos humanos que constituirán el mayor capital intangible, junto con los activos financieros y bienes necesarios para operar conforme la normativa legal vigente.

## DESCRIPCIÓN DE LOS TÉRMINOS DE LA REORGANIZACIÓN SOCIETARIA

### Descripción General

Con fecha 12 de septiembre de 2024 las Sociedades suscribieron el Compromiso Previo que se adjunta como Anexo C al presente. En dicho Compromiso Previo se establecen los términos en los cuales se llevará a cabo la Fusión todo esto *ad referendum* del cumplimiento de las Condiciones Precedentes que allí se establecen, la aprobación de sus respectivas Asambleas Generales Extraordinarias, sujeto a las aprobaciones regulatorias y demás condiciones que se describen en el presente Prospecto y con efecto a la Fecha Efectiva de Fusión.

Como consecuencia de la Fusión, el patrimonio de MAE se incorporará a MTR, que continuará con las operaciones de MTR y MAE en forma unificada, bajo la nueva denominación de A3 MERCADOS S.A., con sede social en Rosario, Santa Fe. Los correspondientes efectos operativos, contables e impositivos de la Fusión se producirán a partir de la Fecha Efectiva de Fusión.

### Compromisos de las Sociedades

En el Compromiso Previo las Sociedades asumieron una serie de compromisos para concretar la Reorganización Societaria, incluyendo:

- (1) Dentro de los plazos estipulados en el Cronograma de Fusión, efectuar ante la CNV la presentación del Prospecto de Fusión que cumpla con la información requerida para reorganización societaria de conformidad con las Normas de la CNV, y cuyo texto fuera aprobado por los respectivos directorios de las Sociedades en oportunidad de aprobar el Compromiso Previo como parte de los Documentos de la Reorganización Societaria (conforme fuera definido en el Compromiso Previo);
- (2) Convocar y celebrar la respectiva asamblea extraordinaria de accionistas para las fechas contempladas en el Cronograma de Fusión, condicionado a que la CNV haya aprobado el respectivo Prospecto de Fusión, que considere (a) la Reorganización Societaria en los términos del Compromiso Previo, (b) la Relación de Canje, (c) la aprobación del Compromiso Previo y de todos los demás Documentos de la Reorganización Societaria que deban ponerse a disposición de los accionistas de las Sociedades, (d) la reforma del estatuto y aumento de capital de la Sociedad Continuada, condicionados a la ocurrencia de la Fecha Efectiva de Fusión, como así también la disolución sin liquidación producto de la fusión por absorción en el caso de MAE; y (e) la designación de las nuevas autoridades de la Sociedad Continuada que asumirán a partir de la Fecha Efectiva de Fusión, de conformidad con el Compromiso Previo. A tales fines las Sociedades deberán cumplir con todas las formalidades legales necesarias para poder celebrar válidamente las asambleas, incluyendo efectuar las publicaciones y poner a disposición de los accionistas la información y documentación necesaria, con la debida antelación;
- (3) Dentro de los diez (10) días hábiles de la aprobación de la Reorganización Societaria por ambas asambleas extraordinarias de accionistas de las Sociedades, realizar las publicaciones de oposición de acreedores exigidas por el artículo 83 de la LGS, de conformidad con el texto que sea aprobado por el Comité de Integración (conforme fuera definido en el Compromiso Previo);
- (4) Desinteresar y/o garantizar los créditos invocados por aquellos acreedores que hiciesen ejercicio del derecho de oposición que les es otorgado en el artículo 83 de la LGS, y que hubiesen obtenido la traba de un

**MATBA ROFEX S.A. - MERCADO ABIERTO ELECTRONICO S.A. - Fusión**

embargo o cualquier otra medida cautelar conforme a lo allí previsto que no hubiera sido levantada. A tales fines, las Sociedades acuerdan que dicha obligación corresponderá a MAE en caso de que el crédito invocado para el ejercicio de ese derecho derivara o se encontrara vinculado al MAE (conforme fuera definido en el Compromiso Previo), mientras que tal obligación corresponderá a MTR en caso de que el crédito invocado para el ejercicio de ese derecho derivara o se encontrara vinculado a MTR o cualquiera de las Subsidiarias de MTR (conforme fuera definido en el Compromiso Previo).

(5) Celebrar el Acuerdo Definitivo de Fusión, en los términos que oportunamente convengan los directorios de ambas Sociedades, dentro del plazo estipulado en el Cronograma de Fusión.

(6) Dentro de los plazos estipulados en el Cronograma de Fusión, efectuar ante la CNV y la Inspección de Personas Jurídicas de Santa Fe las presentaciones exigidas por las disposiciones legales vigentes para lograr la conformidad administrativa de la Reorganización Societaria, así como las restantes presentaciones exigidas por la LGS para la inscripción ante los respectivos Registros Públicos de Comercio.

(7) Efectuar en legal tiempo y forma todas las presentaciones pertinentes ante CNV, los Registros Públicos, la Administración Federal de Ingresos Públicos, Autoridad de Aplicación de Defensa de la Competencia, de corresponder, y cualquier otro organismo o entidad, público o privado, a fin de obtener las autorizaciones e inscripciones pertinentes a la Reorganización Societaria.

(8) En general, comprometerse a causar los actos y demás acciones a su cargo necesarios para cumplir con el Cronograma de Fusión.

(9) Por su parte, las Partes se comprometen a dentro de los 180 días corridos contados a partir de la Fecha Efectiva de Fusión, realizar la presentación electrónica y luego la presentación presencial de la notificación de la reorganización a la Administración Federal de Ingresos Públicos (“AFIP”).

**Efectos Generales de la Fusión**

Como consecuencia de la Fusión y con efecto a la Fecha Efectiva de Fusión:

(i) el patrimonio de MAE será transferido íntegramente a MTR, adquiriendo esta última la titularidad de todos los bienes, derechos, obligaciones y responsabilidades de cualquier naturaleza;

(ii) se producirá en la Sociedad Continuada (a) el aumento de su patrimonio neto por un valor igual al monto del Patrimonio MAE, (b) el aumento de su capital social por la suma de \$ 122.920.000, elevándolo de la suma de \$122.920.000 a la suma de \$ 245.840.000, y (c) la emisión de 122.920.000 Nuevas Acciones ordinarias escriturales bajo el régimen de oferta pública, de valor nominal \$ 1 cada acción y con derecho a un voto por acción a ser entregadas a los accionistas de MAE conforme la Relación de Canje (véase “—*Aumento de Capital de MTR*”);

(iii) los accionistas de MAE se reputarán accionistas de la Sociedad Continuada y tendrán derecho a recibir las Nuevas Acciones conforme la Relación de Canje y en las condiciones previstas en el Compromiso Previo. Sin perjuicio de ello, las acciones de su titularidad en la Sociedad Continuada les serán entregadas una vez cumplidas las formalidades legales y reglamentarias propias del proceso de fusión;

**MATBA ROFEX S.A. - MERCADO ABIERTO ELECTRONICO S.A. - Fusión**

(iv) entrará en vigencia el nuevo estatuto social de la Sociedad Continuada, incluyendo su nueva denominación social. La Sociedad Continuada seguirá siendo una sociedad cuyo capital social y acciones que lo representan estará sometido al régimen de oferta pública y listado en ByMA;

(v) Se perfeccionará y efectivizará la integración legal, contable, impositiva y operativa del Patrimonio MAE con MTR y se dejará constancia de la integración de los Negocios en la respectiva Acta de Transferencia.

(vi) La Sociedad Continuada pasará a suceder en el rol, derechos y obligaciones de MAE, en su condición de fiduciario y beneficiario del "Contrato de Fideicomiso de Garantía" para el Segmento Garantizado OGCC-MAE.

**Relación de Canje****Canje**

MTR y MAE han acordado proponer a sus respectivas asambleas de accionistas la siguiente Relación de Canje: por cada acción ordinaria de MAE de valor nominal 0,10 pesos y 1 voto por acción, los accionistas de MAE recibirán 0,246163 acciones ordinarias de MTR de valor nominal un peso (\$1) y un voto por acción (la "Relación de Canje").

Esto arroja un total de 122.920.000 Nuevas Acciones ordinarias de la Sociedad Continuada a ser entregadas a los accionistas de MAE las cuales, juntamente con las 122.920.000 acciones ordinarias actualmente en circulación de MTR, conformarán el nuevo capital social de \$ 245.840.000 de la Sociedad Continuada, representado por 245.840.000 acciones ordinarias de valor nominal un peso (\$1) y un voto por acción

La Sociedad Continuada emitirá las Nuevas Acciones para ser entregadas a los accionistas de MAE en la Fecha Efectiva de Fusión según sus respectivas tenencias en MAE al día inmediato anterior a la Fecha Efectiva de Fusión, de acuerdo con la Relación de Canje. Las Nuevas Acciones se inscribirán en el registro escritural a cargo de Caja de Valores S.A., y los nuevos accionistas de la Sociedad Continuada podrán solicitar los certificados de tenencia de las Nuevas Acciones. Una vez emitidas, las Nuevas Acciones ordinarias estarán listadas en ByMA.

Las fracciones o decimales de acciones resultantes del canje a cada accionista serán abonados a los accionistas de MAE en efectivo dentro de los sesenta (60) días de ocurrida la Fecha Efectiva de Fusión, conforme la normativa aplicable.

Caja de Valores S.A., que lleva el registro de sus acciones, anotará los datos de las acciones que corresponderán acreditar a cada accionista en sus respectivas cuentas.

Dicha Relación de Canje se basa en las Opiniones de Razonabilidad emitidas por Columbus.

***Distribuciones previas a la Fecha Efectiva de Fusión:******Certificación de Disponibilidades. Pago de Dividendos.***

El 31 de octubre de 2024 (la "Fecha de Referencia"), las Partes deberán realizar una Certificación de Disponibilidades. Dicha Certificación de Disponibilidades deberá evidenciar: (i) en el caso de MAE, Disponibilidades a la Fecha de Referencia por un mínimo de USD\$59.500.000 ("Monto Mínimo de

**MATBA ROFEX S.A. - MERCADO ABIERTO ELECTRONICO S.A. - Fusión**

Disponibilidades e Inversiones líquidas de MAE"); y (ii) en el caso de MTR, Disponibilidades a la Fecha de Referencia por un mínimo de USD \$40.500.000 ("Monto Mínimo de Disponibilidad e Inversiones líquidas de MTR"), a cuyos efectos la disminución en la Deuda Financiera con respecto a la computada al 30 de junio de 2024 (USD\$ 1.200.000 pagada el 20/07/2024), será detraída del monto mencionado.

Con anterioridad a la Fecha Efectiva de Fusión, MTR aprobará y pagará a sus accionistas dividendos por un importe equivalente al exceso de Disponibilidades e Inversiones Líquidas por sobre el Monto Mínimo de Disponibilidades e Inversiones Líquidas de MTR calculado a la Fecha de Referencia, luego de deducir la Reserva MTR. Dichos dividendos serán pagados en dólares estadounidenses, debiendo además efectuarse el pago de un dividendo en especie mediante la entrega de los respectivos Certificados de Participación.

Con anterioridad a la Fecha Efectiva de Fusión, MAE aprobará y pagará a sus accionistas dividendos por un importe equivalente al exceso de Disponibilidades e inversiones líquidas por sobre el Monto Mínimo de Disponibilidades e Inversiones Líquidas de MAE calculado a la Fecha de Referencia, luego de deducir la Reserva MAE. Dichos dividendos serán pagados en pesos computados a Tipo de Cambio CCL a la Fecha de Referencia, debiendo además efectuarse el pago de un dividendo en especie mediante la entrega de los respectivos Certificados de Participación.

Las distribuciones de dividendos se realizarán respetando siempre los derechos de los accionistas y las disposiciones legales aplicables.

***Acciones en Cartera.***

A la fecha del Compromiso Previo de Fusión, MTR cuenta con acciones ordinarias propias de V/N \$1 y un voto por acción en cartera y con acciones ordinarias de MAE. Por su parte, MAE cuenta con acciones propias de V/N \$ 0,10 y un voto por acción en cartera. Respecto de dichas acciones, las Partes acuerdan que, con anterioridad a la Fecha Efectiva de Fusión:

- a. Distribución de acciones por MTR:
  - MTR distribuirá entre sus accionistas, 218.998 acciones ordinarias propias en cartera en los términos del artículo 67 de la LMC, en proporción a las tenencias de los accionistas.
  - MTR no distribuirá acciones ordinarias de MAE entre sus accionistas, las cuales serán oportunamente convertidas en acciones propias de la Sociedad Continuada conforme a la Relación de Canje.
- b. Distribución de acciones por MAE:
  - MAE distribuirá 39.230.000 acciones ordinarias propias en cartera en los términos del artículo 67 de la LMC, en proporción a las tenencias de los accionistas.

En todos los casos, las fracciones de acciones ordinarias menores a una acción serán liquidadas en efectivo conforme la normativa aplicable

***Mecanismo de Determinación de la Relación de Canje. Valuaciones***

Según el mandato firmado el 6 de enero de 2023 con MTR y con MAE, Columbus ha sido contratado para actuar como asesor financiero exclusivo de MTR y MAE en relación a la Reorganización Societaria. En tal carácter, Columbus elaboró un modelo económico-financiero con el objetivo de definir el rango de valor de las Sociedades para emitir las Opiniones de Razonabilidad desde un punto de vista económico y financiero sobre

**MATBA ROFEX S.A. - MERCADO ABIERTO ELECTRONICO S.A. - Fusión**

el rango de valor estimado de MTR y MAE en el contexto de la Reorganización Societaria y/o integración de las operaciones de los Mercados.

Estas Opiniones de Razonabilidad se derivan de las metodologías abajo indicadas y tomando como última información contable de soporte a los Estados Contables de ambas Sociedades al 30 de junio de 2024 y a la información de gestión al 30 de junio de 2024.

Las Sociedades utilizaron dichas Opiniones de Razonabilidad para la determinación de la Relación de Canje. Para emitir sus Opiniones de Razonabilidad y a fin de dar cumplimiento al encargo, Columbus llevó a cabo un ejercicio de valuación de las Sociedades utilizando y/o analizando algunas de las metodologías más utilizadas por los asesores financieros y el mercado, tanto local como internacionalmente, a saber:

- Valor de la compañía valuada según criterios de Flujo de Fondos Descontados (“FFD”);
- Múltiplos de compañías comparables con cotización pública;
- Valor de mercado de las acciones de una compañía (“Market Cap”).

Dichos análisis incorporan escenarios y/o consideraciones generales del mercado y del negocio y marco regulatorio en el que operan las Sociedades y su evolución esperada a futuro.

Para la realización de los ejercicios de valuación Columbus llevó a cabo las siguientes tareas:

- a. Mantuvo reuniones con las respectivas gerencias y ejecutivos responsables de las Sociedades (las “Gerencias”), a fin de interiorizarse acerca de los negocios, operaciones, estructuras de ingresos y costos, estructuras de capital y planes estratégicos;
- b. Analizó la información histórica de las Sociedades a fin de entender su performance pasada;
- c. Analizó y consensuó las proyecciones financieras elaboradas por las Gerencias;
- d. Elaboró un modelo económico-financiero a fin de proyectar la operatoria y evolución del negocio de las Sociedades;
- e. Mantuvo reuniones con las Gerencias con el fin de verificar y consensuar los supuestos de proyección; y
- f. Analizó información pública acerca de transacciones de compra y venta disponible.

Las metodologías de valuación utilizadas consisten en lo siguiente:

(i) Flujo de Fondos Descontados (“FFD”)

Es la metodología aceptada internacionalmente de forma general por los expertos en valuación, tanto desde el punto de vista teórico como práctico, porque considera la empresa objeto de valuación como negocio en marcha e incorpora todos los factores inherentes al negocio y que afectan su valor. De acuerdo a Columbus esta es la metodología más relevante para la estimación de un posible valor de las Sociedades.

Los principales factores a determinar en la metodología de Flujos de Fondos Descontados son: (a) la proyección del flujo de fondos operativo de la empresa objeto de valuación, (b) la tasa de descuento de dichos flujos y (c) el valor terminal de la compañía.

(a) El flujo de fondos operativo representa la mejor estimación de la capacidad de generación de caja que tendrá la compañía objeto de valuación durante el horizonte de proyección. Es el flujo de caja proveniente de la

**MATBA ROFEX S.A. - MERCADO ABIERTO ELECTRONICO S.A. - Fusión**

operatoria normal y habitual de la empresa remanente para los inversores y, por lo tanto, es considerado un indicativo relevante del valor del negocio.

(b) La tasa de descuento de los flujos representa el promedio ponderado de costo de capital para la compañía valuada, lo cual contempla el costo de oportunidad de los proveedores de capital (tanto accionistas como acreedores financieros, ponderando su participación relativa en el capital de la empresa). Esta tasa se conoce comúnmente como “WACC” por sus siglas en inglés (“*Weighted Average Cost of Capital*”).

(c) El valor terminal representa el valor que tendrá la compañía luego del período de proyección, que en este caso es de cuatro años. Generalmente se calcula utilizando una simplificación matemática.

Para el desarrollo de la valuación por Flujo de Fondos Descontados, Columbus se apoyó en la información disponible pública y privada provista por las Gerencias (la “Información Disponible”) de las Sociedades, a saber:

- Estados Financieros auditados de MAE de los ejercicios finalizados el 31 de diciembre de 2021, 2022 y 2023.
- Estados Financieros Intermedios de MAE del periodo de 6 meses finalizado el 30 de junio de 2024
- Estados Financieros auditados de MTR de los ejercicios finalizados el 30 de junio de 2022, 2023 y 2024
- Proyecciones económico-financieras de MAE por los próximos 4 años provistos por la Gerencia;
- Proyecciones económico-financieras de MTR por los próximos 4 años provistos por la Gerencia;
- Saldo de Caja y Tenencias Financieras de MAE al 30 de junio de 2024;
- Saldo de Caja y Tenencias Financieras de MTR 30 de junio de 2024.;
- Información regulatoria que afecte a las Sociedades y/o al negocio.

Columbus no ha realizado tareas de auditoría ni verificación independiente de la información de los Estados Financieros ni de las proyecciones y/o parámetros de las Sociedades, ni ha realizado otras actividades de debida diligencia sobre las Sociedades en particular. Con relación a los aspectos técnicos vinculados al negocio que realizan las Sociedades, Columbus ha utilizado la Información Disponible. En el supuesto que la Información Disponible omitiera información relevante para el análisis y/o bien incluyera información errónea, la Opinión de Razonabilidad se vería igualmente afectada y/o modificada.

Las proyecciones consideradas por Columbus han sido realizadas en base a la Información Disponible y en base a supuestos y premisas adoptadas por Columbus en base a su conocimiento de la industria, la aplicación de los estándares de mercado y de las particularidades y tendencias de las Sociedades. Columbus no puede asegurar que dichas proyecciones de Flujos Futuros de Fondos de las Sociedades serán alcanzadas en la realidad, ya que los resultados futuros dependerán de distintos factores y condiciones de naturaleza aleatoria que pueden alterar las conclusiones de la Opinión de Razonabilidad.

(ii) Múltiplos de Compañías Comparables con Cotización Pública

Esta metodología asume que el “valor compañía” de la empresa bajo análisis puede calcularse en base al valor de mercado de compañías comparables que cotizan en mercados de valores. Generalmente no se la emplea como metodología principal sino como una prueba de razonabilidad del valor obtenido a través del Flujo de Fondos Descontado.

Para su cálculo, en primer lugar, se determina el universo de compañías públicas “comparables” con la/s compañía/s en cuestión en Argentina y/u otros mercados relevantes. En términos de comparables, se procede a

**MATBA ROFEX S.A. - MERCADO ABIERTO ELECTRONICO S.A. - Fusión**

seleccionar compañías que cuentan en su línea de negocios con operaciones similares a la/s compañía/s a valorar en mercados similares, si las hubiere.

Se eligen luego los indicadores operativos de valor que servirán como referencia (las Ventas, el Margen Bruto, el EBITDA, etc.). Posteriormente se calcula el o los múltiplos de valuación, que resultan de dividir el valor de mercado de la compañía pública (i.e. capitalización de mercado más la deuda financiera neta) por los indicadores operativos de valor seleccionado.

En particular, Columbus consideró una muestra de compañías comparables que brindan servicios de Mercado de Capitales en Argentina y el mundo. Sobre el universo de compañías relevadas Columbus calculó el ratio Valor Compañía/EBITDA implícito en el valor de estas compañías al 30 de junio de 2024.

En el proceso de búsqueda de compañías con negocios comparables, Columbus encontró compañías que desarrollan su negocio en otros países, con diferentes marcos regulatorios, con diferentes posibilidades de acceso a financiamiento, diferentes estructuras de capital, y en consecuencia consideró que dicha metodología debiera utilizarse aplicando a los distintos múltiplos, un descuento que contemple dichas diferencias geográficas y para hacerlos comparables con el mercado argentino.

Columbus aplicó el múltiplo promedio resultante ajustado, teniendo en cuenta diferencias geográficas, al EBITDA consolidado anualizado de MTR y MAE al 30 de junio de 2024

Esta metodología presenta el atractivo de su simpleza, pero al mismo tiempo esconde posibles distorsiones dado que el universo de compañías con cotización seleccionado generalmente no posee idénticas características a la empresa bajo análisis (por ejemplo, diferente situación competitiva, líneas de negocio, tecnología, estructura de capital, etc.) y/o bien dado que el mercado puede no ser comparable con el de Argentina.

(iii) Valor de mercado de las acciones de una compañía (“Market Cap”):

La Capitalización de Mercado representa el valor total de una empresa en el mercado bursátil. Se calcula como el producto del precio actual de una acción por el número total de acciones en circulación.

Es una medida de la percepción del mercado sobre el valor total de una empresa. Sirve como un indicador clave para inversores y analistas, ya que refleja la valoración colectiva del mercado sobre la capacidad futura de la empresa para generar beneficios.

Esta metodología es particularmente útil en mercados líquidos y transparentes, donde los precios de las acciones se actualizan frecuentemente y reflejan la información disponible en el mercado sobre la empresa. Sin embargo, para una evaluación más exhaustiva, suele complementarse con otros métodos como el de Flujo de Fondos Descontado o Múltiplos de Compañías Comparables.

Rangos de Valor

Conforme las Opiniones de Razonabilidad, (i) el Rango de Valor Estimado del Capital Social incluyendo la Caja y Tenencias Financieras de Mercado Abierto Electrónico S.A. está comprendido entre USD 328,2 y USD 353,5 millones de dólares (dólares BCRA Com. “A” 3500) y (ii) el Rango de Valor Estimado del Capital Social incluyendo la Caja y Tenencias Financieras de MATBA ROFEX S.A. está comprendido entre USD 326,8 y USD 354,9 millones de dólares (dólares BCRA Com. “A” 3500), (los “Rangos de Valor”). Dadas las valuaciones de cada Sociedad, el ratio de intercambio resultante es: 50,0% MTR – 50,0% MAE (la “Relación

**MATBA ROFEX S.A. - MERCADO ABIERTO ELECTRONICO S.A. - Fusión**

de Canje”). La relación entre ambas valuaciones arroja una proporción de 1,0x veces para el valor del Patrimonio MTR en relación al valor de MAE. La Relación de Canje ha sido determinada tomando como referencia dichos Rangos de Valor

***Opiniones de Razonabilidad***

Las Opiniones de Razonabilidad han sido dirigidas por Columbus a los Directorios de MTR y MAE para su consideración en las reuniones de directorio del día 12 de septiembre de 2024 y no han sido destinadas a ninguna otra persona, inversor y/o beneficiario más allá de los propios miembros de ambos Directorios.

En relación a la emisión de las Opiniones de Razonabilidad, (i) Columbus asume que la Información Disponible es fidedigna, precisa y completa a fin de realizar el análisis y valuaciones, y que no existen hechos relevantes u otra información material que, con conocimiento de las Sociedades, no haya sido informada y/o revelada en sus Estados Financieros y/o en la Información Disponible provista por la Gerencia de las Sociedades al momento de entregar la Opinión de Razonabilidad a ambos Directorios; (ii) Columbus no ha realizado tareas de auditoría ni de debida diligencia contable, financiera y/o impositiva sobre la Información Disponible; (iii) en ningún caso Columbus, ni sus directores o empleados asumen responsabilidad alguna frente a terceros por pérdidas causadas a las Sociedades, sus directores, accionistas y/o terceros que resulten de las Opiniones de Razonabilidad; y (iv) las Opiniones de Razonabilidad serán gobernadas por, e interpretadas de acuerdo con, las leyes de la República Argentina y cualquier conflicto que se derive de las mismas será sometido a la jurisdicción de los Tribunales competentes de la Ciudad Autónoma de Buenos Aires, renunciando por tanto a otra jurisdicción o fuero que pudiera corresponder.

***Certificación Contable de la Relación de Canje***

La Relación de Canje ha sido certificada por Crowe que ha llevado a cabo dicho encargo de conformidad con las normas incluidas en la sección VI de la Resolución Técnica N° 37 de la Federación Argentina de Consejos Profesionales de Ciencias Económicas. El trabajo llevado a cabo por Crowe no ha constituido una revisión y por lo tanto sus manifestaciones no representan la emisión de un juicio técnico respecto de la información objeto de la certificación. La certificación contable de la Relación de Canje se encuentra adjunta al presente Prospecto como Anexo E (que incluye a todos los efectos también su Anexo I).

En particular, Crowe ha realizado los siguientes procedimientos, aplicados sobre los registros y documentos suministrados por las Sociedades:

- Cotejar que la información referida a la cantidad de acciones y al capital social de MAE, incluida en el Anexo I de la Certificación Contable que obra en el Anexo E e indicada en el presente Prospecto, surja del Balance Especial Individual MAE. Sobre dicho estado de situación financiera especial de fusión hemos emitido un informe de auditoría de fecha 12 de septiembre de 2024 que contiene una salvedad determinada, por no incluir toda la información básica y complementaria requerida por las Normas de Contabilidad NIIF.
- Cotejar que la información referida a la cantidad de acciones y al capital social de MTR, incluida en el Anexo I de la Certificación Contable que obra en el Anexo E e indicada en el presente Prospecto, surja del Balance Especial Individual MTR;
- Cotejar que la información referida al Coeficiente de Canje, incluida en el Anexo I de la Certificación Contable e indicada en el presente Prospecto, surja del Compromiso Previo; y
- Comprobar la corrección aritmética de los cálculos correspondientes.

**MATBA ROFEX S.A. - MERCADO ABIERTO ELECTRONICO S.A. - Fusión**

Sobre la base del trabajo realizado, Crowe ha certificado que:

- La cantidad de acciones y capital social de MAE, la cantidad de acciones y capital social de MTR y el Coeficiente de Canje concuerdan con el Balance Especial Individual MAE, el Balance Especial Individual MTR y el Compromiso Previo, respectivamente; y
- Los cálculos aritméticos han sido correctamente determinados.

**Aumento de Capital de MTR**

Por efecto de la Fusión y de conformidad con la Relación de Canje propuesta, MTR realizará un aumento de capital de \$122.920.000 y emitirá en la Fecha Efectiva de Fusión un total de 122.920.000 Nuevas Acciones ordinarias escriturales, de valor nominal \$1 cada acción y con derecho a un voto por acción con una prima de fusión total por un monto determinado de conformidad con las Normas Internacionales de Información Financiera, las que serán entregadas a los accionistas de MAE de conformidad con la Relación de Canje y demás términos del presente Prospecto. Consecuentemente, el capital social de MTR, luego de la Fecha Efectiva de Fusión, ascenderá a la suma de \$245.840.000.

**Accionistas de la Sociedad Continuidora**

Por efecto de la Fusión y del Aumento de Capital, y de conformidad con la Relación de Canje, se prevé que los accionistas de MAE y los accionistas de MTR que a la fecha del presente Prospecto tienen en la respectivas Sociedades una participación mayor al 2% (véase “Breve Descripción de las Sociedades—MAE—Accionistas” y “Breve Descripción de las Sociedades—MTR—Accionistas”) luego de la Fecha Efectiva de Fusión poseerán las siguientes participaciones accionarias de la Sociedad Continuidora (calculadas aplicando la Relación de Canje Propuesta a las respectivas participaciones accionarias en MAE y MTR, respectivamente, a la fecha del presente Prospecto):

<b>Accionista</b>	<b>% de participación</b>
Bolsa de Comercio de Rosario A.C	14,688972791%
Flag Holding Limited	3,0200378295%
Banco Macro S.A.	2,475%
Banco de Galicia y Buenos Aires S.A.U.	2,085%

**MATBA ROFEX S.A. - MERCADO ABIERTO ELECTRONICO S.A. - Fusión**

Galicia Securities S.A.	2,065%
-------------------------	--------

Conforme las tenencias antes indicadas, con posterioridad a la Fecha Efectiva de Fusión ningún accionista ejercerá el “control” de A3 MERCADOS S.A., y como consecuencia, no resultará un nuevo accionista ejerciendo el control de la Sociedad. Dado que la LMC establece una limitación en respecto al ejercicio del “control” en los mercados autorizados (art. 31) y las Normas de la CNV actualmente establecen un límite de participación que no podrá superar el veinte por ciento (20%) del total del capital social y derechos de votos.

Sin perjuicio de lo previsto en el art. 31 de la LMC en relación a la prohibición legal de ejercer el “control” en un mercado autorizado, las Sociedades no tienen conocimiento de la existencia de acuerdos de accionistas entre los futuros accionistas de A3 MERCADOS S.A., ni de la actuación “concertada” de dos o más accionistas que puedan derivar en el supuesto previsto en el art. 87 de la LMC relativo a una futura actuación como “controlante”, conforme el régimen de las Ofertas Públicas Obligatorias.

**Estatuto Social de la Sociedad Continuada**

El estatuto social de la Sociedad Continuada contempla, entre otros: (i) la modificación de la denominación social a A3 MERCADOS S.A., (ii) la duración a 99 años contados desde la inscripción de la última reforma de Estatuto de la Sociedad en el Registro Público, (iii) la administración de la Sociedad estará a cargo de un Directorio compuesto por entre un mínimo de diez (10) y un máximo de catorce (14) miembros titulares e igual cantidad de miembros suplentes., (iv) respecto de las Materias Especiales del Directorio se requerirán quórum y mayorías agravadas. El texto completo del proyecto de estatuto de la Sociedad Continuada se encuentra en el Anexo F.

**Integración de los órganos societarios de la Sociedad Continuada a partir de la Fecha Efectiva de Fusión*****Composición Inicial del Directorio de la Sociedad Continuada.***

El primer Directorio de la Sociedad Continuada que será designado para asumir en la Fecha Efectiva de Fusión estará compuesto por catorce (14) miembros titulares, de los cuales siete (7) miembros titulares serán propuestos por cada una de las Sociedades, debiendo al menos un (1) director propuesto por cada Parte revestir el carácter de independiente conforme las Normas de la CNV.

En el primer directorio a elegir, cuatro (4) directores se elegirán para completar un periodo de un (1) ejercicio, cuatro (4) directores se elegirán para completar un periodo de dos (2) ejercicios y seis (6) directores para un periodo de tres (3) ejercicios, siempre respetando la designación por mitades entre las Sociedades. A partir de la primera renovación, los directores de la Sociedad Continuada elegidos durarán tres (3) ejercicios en el cargo y no existirá un límite de ejercicios por los cuales los directores pueden ser reelectos. Esta disposición será aplicable tanto para la elección de directores titulares como de suplentes.

El presidente del primer Directorio de la Sociedad Continuada será designado a propuesta de MAE, mientras que el vicepresidente del primer directorio será designado a propuesta de MTR. El presidente y el vicepresidente

**MATBA ROFEX S.A. - MERCADO ABIERTO ELECTRONICO S.A. - Fusión**

del Directorio de la Sociedad Continuada serán parte del tercio de los directores elegidos inicialmente por tres (3) ejercicios.

***Designación de Director Ejecutivo y Controller***

El Director Ejecutivo inicial, que no integrará el Directorio de la Sociedad Continuada, será inicialmente designado a propuesta de MTR, y el Controller inicial será designado a propuesta de MAE. Dichas designaciones se realizarán en la primera reunión de directorio que se celebre en la Fecha Efectiva de Fusión.

***Designación del Comité Ejecutivo.***

La composición inicial del Comité Ejecutivo, a ser designado en la reunión de Directorio que se celebre en la Fecha Efectiva de Fusión, será: (i) El presidente del directorio, quien oficiará como presidente del Comité; (ii) El vicepresidente del Directorio; y (iii) cuatro (4) directores y serán propuestos por mitades entre MTR y MAE. Este Comité Ejecutivo inicial se desempeñará por tres (3) ejercicios. Respecto de aquellos directores que hayan sido designados por períodos menores a tres (3) años se procurará su renovación a instancia del Comité de Nominaciones y Remuneraciones, por el plazo previsto para la composición inicial del Comité Ejecutivo. En caso de que dicho miembro no fuera reelecto por la Asamblea de Accionistas de la Sociedad Continuada, el Comité de Nominaciones y Remuneraciones procurará designar su reemplazo, manteniendo la proporcionalidad de miembros designados por MTR y MAE.

El Comité Ejecutivo tendrá la facultad de supervisión de la gestión ordinaria y del management de la Sociedad Continuada y las demás facultades acordadas en el Compromiso Previo de Fusión. El directorio de la Sociedad Continuada fijará las materias delegadas en el Comité Ejecutivo y en el Reglamento de Directorio.

***Comités***

El Comité de Nominaciones y Remuneraciones de la Sociedad Continuada estará integrado por cuatro (4) directores y será presidido por el vicepresidente de la Sociedad Continuada. En el primer ejercicio social a partir de la Integración, este Comité estará integrado por el presidente, el vicepresidente y los dos directores independientes que hayan sido propuestos por cada una de las Sociedades.

Tiene como función nominar la lista de directores de la Sociedad Continuada a ser propuestos por el directorio a la Asamblea de Accionistas, cuando haya que designar nuevos directores y proponer presidente y vicepresidente del directorio, una vez finalizado el mandato del primer directorio de la Sociedad Continuada.

Asimismo, la Sociedad Continuada contará con los siguientes Comités, cuya composición se encuentra detallada en el Compromiso Previo: (i) Comité Financiero; (ii) Comité de Riesgos, (iii) Comité de Auditoría, (iv) Comité de Tecnología, (v) Comité de Producto e Innovación, y (vi) Comité de Seguridad Informática.

El Directorio de la Sociedad Continuada designado en oportunidad de la asamblea de accionistas de MTR que considere el Compromiso Previo procederá, en la primera reunión que tenga con posterioridad a haber asumido su cargo, a formalizar la constitución de los Comités necesarios para el funcionamiento de la Sociedad Continuada, así como también la designación de sus integrantes, conforme la propuesta realizada por el Comité de Integración.

**MATBA ROFEX S.A. - MERCADO ABIERTO ELECTRONICO S.A. - Fusión**

La Comisión Fiscalizadora de la Sociedad Continuada estará compuesta por tres miembros titulares y tres suplentes, de los cuales dos titulares y un suplente serán designados por MAE y un titular y dos suplentes serán designados por MTR.

**Administración de la Sociedad Continuada**

A partir de la Fecha Efectiva de Fusión, la administración de la Sociedad Continuada será asumida en forma exclusiva por el Directorio de la Sociedad Continuada, rigiendo a partir de esa fecha el Nuevo Estatuto.

El directorio de la Sociedad Continuada sesionará con el quórum estipulado por la normativa vigente y tomará las decisiones por mayoría absoluta de los presentes, a excepción de las Materias Especiales del Directorio, que requerirán quórum y mayorías agravadas, de conformidad con lo descripto a continuación.

Para la adopción de las decisiones sobre las materias especiales que se detallan a continuación (las “Materias Especiales del Directorio”), se requerirá la presencia de -al menos el 66% (sesenta y seis por ciento) de los miembros del directorio de la Sociedad Continuada y las decisiones serán adoptadas por el voto favorable de no menos- del 66% (sesenta y seis por ciento) de los miembros presentes, requiriéndose necesariamente el voto afirmativo de un (1) director independiente. Se considerarán Materias Especiales del Directorio:

- (i) Contraer endeudamientos superiores a la suma de US\$ 1.000.000 (dólares estadounidenses un millón o su equivalente en moneda de curso legal), excluyendo a estos efectos endeudamiento no financiero incurrido en el curso ordinario de la operatoria habitual de la Sociedad Continuada;
- (ii) El otorgamiento de garantías por obligaciones de terceros por US\$ 1.000.000 (dólares estadounidenses un millón o su equivalente en moneda de curso legal), excepto sociedades totalmente controladas, excluyendo a estos efectos garantías que se otorgan en el curso ordinario de la operatoria habitual de la Sociedad Continuada;
- (iii) El otorgamiento de créditos superiores a US\$ 1.000.000 (dólares estadounidenses un millón o su equivalente en moneda de curso legal), excluyendo a estos efectos a crédito que se otorga en el curso ordinario de la operatoria habitual de la Sociedad Continuada;
- (iv) El otorgamiento de hipotecas, prendas u otro gravamen sobre cualquier activo de la Sociedad Continuada, superiores a US\$1.000.000 (dólares estadounidenses un millón o su equivalente en moneda de curso legal), salvo aquellos que le sean requeridos por la normativa vigente para su funcionamiento;
- (v) Cualquier acto de disposición de la totalidad o una parte sustancial de los activos de la Sociedad Continuada;
- (vi) Aprobación de la venta total o parcial de la tenencia accionaria de la Sociedad Continuada en otras sociedades, excluyendo participaciones societarias que califiquen de inversiones líquidas y aquellas que no excedan US\$1.000.000 (dólares estadounidenses un millón o su equivalente en moneda de curso legal);
- (vii) Realización de una inversión por fuera de la operatoria habitual de la Sociedad Continuada que exceda US\$ 1.000.000 (dólares estadounidenses un millón o su equivalente en moneda de curso legal);

**MATBA ROFEX S.A. - MERCADO ABIERTO ELECTRONICO S.A. - Fusión**

- (viii) Celebración de contratos cuyo valor económico supere US\$ 1.000.000 (dólares estadounidenses un millón o su equivalente en moneda de curso legal), o que esté fuera de la operatoria habitual de la Sociedad Continuada;
- (ix) Aprobación de gastos recurrentes y no recurrentes que proyectados en el ejercicio excedan US\$ 1.000.000 (dólares estadounidenses un millón o su equivalente en moneda de curso legal);
- (x) Constitución de sociedades o adquisición de participaciones en otras existentes (excluyendo a este efecto la realización de inversiones líquidas); celebración de convenios de Unión Transitoria o Joint Ventures;
- (xi) Aprobación de operaciones por montos mayores a US\$ 1.000.000 (dólares estadounidenses un millón o su equivalente en moneda de curso legal) entre la Sociedad Continuada, por una parte, y alguno de sus directores, accionistas con Participación Significativa, o gerentes, o cualquier pariente o persona jurídica Controlada por el accionista con Participación Significativa, director o gerente en cuestión, por la otra parte, aun cuando se trate de contratos que sean de la actividad habitual de la Sociedad Continuada y se concreten en condiciones de mercado;
- (xii) Celebración de acuerdos de no competencia que restrinjan las actividades de la Sociedad Continuada;
- (xiii) Celebración de acuerdos o contratos que impliquen limitaciones al pago de dividendos;
- (xiv) Creación o supresión de comités no previstos estatutariamente que sean necesarios para gestionar los asuntos de la Sociedad, así como los requeridos por la normativa aplicable y el dictado de los reglamentos internos de los Comités que conforme;
- (xv) Propuesta de designación de auditores externos y fijación de su retribución
- (xvi) Discontinuar una determinada línea de negocios de la Sociedad Continuada o de sus subsidiarias y
- (xvii) Modificar el Reglamento de Directorio, o el documento que, en su reemplazo, el directorio dicte con el objeto de reglamentar su funcionamiento y el de los Comités de Directorio.

**Autorizaciones Societarias**

La Reorganización Societaria fue aprobada en las respectivas reuniones de los Directorios de las Sociedades de fecha 12 de septiembre para MTR y 12 de septiembre para MAE respecto a todos los otros términos, aspectos y documentación relativos a la Reorganización Societaria. Los Directorios de las Sociedades han concluido, entre otros, que resulta beneficioso para las mismas integrar sus actividades mediante la Reorganización Societaria.

**Conformidades Administrativas**

La Reorganización Societaria requerirá la conformidad administrativa de la CNV y la Inspección General de Personas Jurídicas de Santa Fe, en tanto autoridades de contralor societarias de MAE y MTR, respectivamente, la Autoridad de Defensa de la Competencia de corresponder, y a la posterior inscripción registral ante los respectivos registros públicos de comercio.

**MATBA ROFEX S.A. - MERCADO ABIERTO ELECTRONICO S.A. - Fusión**

Asimismo, también se requerirá conformidad administrativa de la CNV y la Inspección General de Personas Jurídicas de Santa Fe, en cuanto corresponda, en relación a los siguientes puntos: el estatuto social de la Sociedad Continuada, la inscripción del aumento de capital de MTR en relación a la emisión de las Nuevas Acciones como consecuencia de la Reorganización Societaria, la autorización a la oferta pública y listado de las Nuevas Acciones, esto último ante BYMA según sea aplicable.

**Conformidades Societarias.**

La Reorganización Societaria está sujeta a la obtención de las aprobaciones de las respectivas Asambleas Generales Extraordinarias de los accionistas de las Sociedades.

**Comité de Integración. Administración de los Negocios hasta la Fecha Efectiva de Fusión**

Las Sociedades han acordado que desde la fecha de firma del Compromiso Previo, hasta la Fecha Efectiva de Fusión, la administración y representación de las Sociedades (y en el caso de MTR de sus Subsidiarias) continuará a cargo de sus respectivos Directorios, sujeto a que dicha administración se llevará a cabo en el curso ordinario de los negocios, tal como lo han venido desarrollando hasta la fecha del Acuerdo, con la sola limitación que toda decisión que constituya una “Decisión Restringida”, según corresponda de conformidad con los términos del Compromiso Previo, deberá estar previamente aprobada por el Comité de Integración (conforme fuera definido en el Compromiso Previo).

En caso que alguna de las Partes (y, únicamente respecto de MTR, una Subsidiaria, según fuera definido en el Compromiso Previo) desee adoptar una Decisión Restringida, deberá comunicarlo al Comité de Integración con al menos cinco (5) días de anticipación a la reunión del órgano social que vaya a considerar la cuestión, y dentro de los cinco (5) días siguientes a dicha notificación, los tres miembros del Comité de Integración designados por la otra parte (los “Miembros del Comité no Vinculados”) deberán decidir si aprobar o rechazar la Decisión Restringida en forma unánime. La negativa de los Miembros del Comité no Vinculados deberá ser fundada. En caso de negativa de los Miembros del Comité no Vinculados, la parte que hubiera notificado deberá abstenerse de adoptar esa Decisión Restringida, pero podrá solicitar que tal decisión sea reconsiderada por el directorio de la otra Parte dentro del plazo de veinte (20) días, como instancia final.

Las Decisiones Restringidas son aquellas decisiones extraordinarias fuera del curso habitual de los negocios de las Sociedades, conforme las situaciones enumeradas en la cláusula del 9.2 del Compromiso Previo de Fusión.

Hasta la Fecha Efectiva de Fusión y/o hasta la registración de la Fusión en caso de que la misma se produzca con posterioridad a la Fecha Efectiva de Fusión, no ocurrirá ninguna distribución de dividendos ni en acciones ni en efectivo que puedan alterar la Relación de Canje, excepto por lo dispuesto en el apartado “*Distribuciones Previas a la Fecha Efectiva de Fusión*”.

**Efectos Impositivos de la Fusión**

La fusión de MTR con MAE en opinión de los asesores de las Sociedades califica como reorganización societaria en los términos del artículo 80 y concordantes de la LIG, DRLIG y demás normas complementarias de la AFIP. Por lo tanto, la misma será considerada libre de impuestos nacionales en la medida en que se cumplan con los requisitos previstos en las normas citadas anteriormente, para tal fin. En ese sentido, los

**MATBA ROFEX S.A. - MERCADO ABIERTO ELECTRONICO S.A. - Fusión**

resultados que pudieran surgir como consecuencia de la reorganización no estarán alcanzados por el Impuesto a las Ganancias ni por el Impuesto al Valor Agregado.

Asimismo, de cumplir con los requisitos de la LIG y del DRLIG, los ingresos correspondientes a las transferencias de bienes con motivo de la Reorganización Societaria estarán exentos del Impuesto sobre los Ingresos Brutos en la Ciudad Autónoma de Buenos Aires (conforme artículo 234, inc. 11 del Código Fiscal de la CABA). Por su parte, los ingresos brutos generados por las actividades, hechos, actos u operaciones provenientes de la Reorganización Societaria en la Provincia de Santa Fe, estarán exentos siempre que se cumplimenten los requisitos previstos en la normativa provincial (conforme artículo 213, inc. b) y 217 del Código Fiscal de la Provincia de Santa Fe).

***Mercado en que desarrolla sus actividades*****El Mercado de Capitales**

El Mercado de Capitales o de Valores Negociables es aquel ámbito donde se ofrecen públicamente valores negociables u otros instrumentos previamente autorizados para que, a través de la negociación por agentes habilitados, el público realice actos jurídicos, todo ello bajo la supervisión de la CNV.

Actualmente, el Mercado de Capitales se rige por el marco normativo conferido por la LMC (con sus modificatorias y complementarias, incluyendo sin limitación la Ley de Financiamiento Productivo N°27.440 y el Decreto N°471/2018), las Normas de la CNV y los reglamentos de los mercados.

La LMC dio pleno sustento legal a los mercados de valores, asignándoles específicas competencias a cada una de tales instituciones, reconociéndoles la facultad de autorregulación para sus actividades, así como busca promover el financiamiento de las pequeñas y medianas empresas (PyMEs) y fomentar el desarrollo del mercado de capitales. Todo ello bajo el control de la CNV, organismo autárquico dentro del Poder Ejecutivo Nacional, como ente de regulación general y de control sobre el mercado de capitales, sus agentes e instituciones.

El artículo 19° de la LMC establece las competencias y facultades de la CNV, entre las cuales se destaca:

- Supervisar, regular, inspeccionar, fiscalizar y sancionar a todas las personas humanas y jurídicas que desarrollen actividades relacionadas con la oferta pública de valores negociables y otros instrumentos financieros;
- Llevar el registro, otorgar, suspender y revocar la autorización de oferta pública de valores negociables y otros instrumentos y operaciones;
- Llevar el registro de todos los sujetos autorizados para ofertar y negociar públicamente valores negociables;
- Aprobar los estatutos, reglamentos y toda otra normativa de carácter general dictada por los mercados y cámaras compensadoras;
- Promover la defensa de los intereses de los inversores;
- Establecer normas mínimas de capacitación, acreditación y registro para el personal de los agentes registrados;
- Propender al desarrollo y fortalecimiento del mercado de capitales creando o propiciando la creación de productos necesarios para ese fin;
- Fomentar la inclusión financiera y la participación de pequeños y medianos inversores;
- Dictar normas tendientes a promover la transparencia e integridad de los mercados de capitales y evitar situaciones de conflictos de intereses;

**MATBA ROFEX S.A. - MERCADO ABIERTO ELECTRONICO S.A. - Fusión**

- Regular la prevención de lavado de dinero y la financiación del terrorismo, siguiendo la normativa de la Unidad de Información Financiera; e
- Imponer sanciones a los infractores de las normas del mercado de capitales.

Asimismo, el artículo 32° de la LMC establece que los Mercados autorizados por la CNV deberán contemplar, de acuerdo a las características propias de su actividad específica y aquellas otras que determine la reglamentación de la CNV, algunas de las siguientes funciones principales:

- Dictar las reglamentaciones a los efectos de habilitar la actuación en su ámbito de agentes autorizados por la CNV, no pudiendo exigir a estos fines la acreditación de la calidad de accionista del mercado, permitiendo un acceso abierto y equitativo a todos los participantes;
- Autorizar, suspender y cancelar el listado y/o negociación de valores negociables en la forma que dispongan sus reglamentos;
- Dictar normas reglamentarias que aseguren la veracidad en el registro de los precios, así como de las negociaciones;
- Dictar las normas y medidas necesarias para asegurar la realidad de las operaciones que efectúen sus agentes;
- Emitir reglamentaciones conteniendo medidas de buen orden para garantizar el normal funcionamiento de la negociación y cumplimiento de las obligaciones y cargas asumidas por los agentes registrados las que deberán ser sometidas a la previa consideración de la CNV a los efectos de su aprobación;
- Constituir tribunales arbitrales, conforme lo dispuesto en el artículo 46 de la LMC;
- Emitir boletines informativos;
- Administrar sistemas de negociación de los valores negociables que se operen en los mismos;
- Registrar contratos de derivados celebrados fuera de los mercados autorizados por la CNV;
- Administrar por sí o por terceros sistemas de liquidación y/o compensación de operaciones en función de los distintos segmentos de negociación habilitados por la CNV. En los casos de administración de la liquidación y compensación de los segmentos de negociación garantizados, los mercados deberán desempeñar las funciones
- asignadas a las cámaras compensadoras previstas en el artículo 35 de la LMC o suscribir convenios con entidades autorizadas a tal fin; y
- Ejercer funciones de supervisión, inspección y fiscalización de los agentes participantes y de las operaciones que se realicen en el ámbito de los mismos.

***Principales Competidores***

La LMC establece las funciones y obligaciones principales que deberán observar las sociedades que soliciten su inscripción como Mercados, delegando en la Comisión Nacional de Valores, su regulación y autorización. A la fecha, la CNV ha autorizado para funcionar a MAV, BYMA, MAE y a MTR.

Tomando en consideración los productos negociados, ubicación geográfica y modalidades de negociación, la Sociedad Continuada competirá con BYMA en la negociación de valores negociables públicos y privados.

Con fecha 1 de noviembre de 2018, MAE y BYMA firmaron un acuerdo para facilitar la liquidación de operaciones de agentes de ambos mercados, cuyo eje principal consiste en: (i) La compensación de operaciones cruzadas que un agente registre en ambos mercados con la misma especie y de signo contrario, serán compensadas directamente con intervención de los mercados, (ii) la liquidación de colocaciones primarias entre ambos mercados, podrá liquidarse sin necesidad de intervención de un tercero que actúe como liquidador, y (iii) se acordó que los mercados puedan concretar operaciones de préstamo de valores entre sí, con la finalidad de cubrir faltantes transitorios de títulos en el segmento garantizado donde se haya realizado la operación. El acuerdo busca otorgar mayor fluidez y seguridad, y fomentará una disminución de los costos transaccionales de liquidación y fondeo de las operaciones que se registran en ambos mercados.

## FACTORES DE RIESGO

### **Otras Consideraciones Importantes que podrían afectar la Reorganización Societaria y la Fusión**

#### **Riesgos relacionados con la Argentina**

#### *Las principales operaciones de la Sociedad Continuada se encuentran en Argentina*

Las principales operaciones de la Sociedad Continuada se encuentran en la Argentina o dependen de actividades llevadas a cabo en la Argentina. Por lo tanto, la calidad de los activos de la Sociedad Continuada, su situación financiera y patrimonial, y los resultados de las operaciones dependen en gran medida de las condiciones macroeconómicas, sociales y políticas de la Argentina. Estas condiciones incluyen las tasas de crecimiento, aumentos de precios, el tipo de cambio, las restricciones cambiarias, las variaciones en la tasa de interés, los cambios en las políticas de gobierno, la inestabilidad social y otros cambios políticos o económicos, así como eventos internacionales que puedan ocurrir o de otra forma afectar a la Argentina.

En las últimas décadas, la economía argentina ha experimentado significativa volatilidad, con períodos de crecimiento bajo o negativo, altos índices de inflación y devaluación de su moneda. Durante 2001 y 2002, la Argentina atravesó una grave crisis política, económica y social que generó la introducción de cambios radicales en las políticas adoptadas por el Gobierno Argentino (el “Gobierno”).

Luego de la crisis de los años 2001 y 2002, Argentina sufrió una importante devaluación del peso en términos reales, lo que a su vez originó que numerosos deudores del sector privado con exposición a moneda extranjera dejaran de pagar sus deudas vigentes. A partir de esta crisis, el producto bruto interno (“PBI”) de Argentina creció considerablemente en términos reales, creciendo 9,2% en 2005, 8,4% en 2006 y 8,0% en 2007. Durante 2008 y 2009, no obstante, la economía argentina sufrió una recesión atribuible a factores locales y externos, incluso debido a una gran sequía que afectó las actividades del sector agrícola, y a los efectos de la crisis económica global. El crecimiento real del PBI se recuperó en 2010 y 2011, aumentando al 9,5% y 8,4%, respectivamente. Sin embargo, el crecimiento del PBI se desaceleró al 0,8% en 2012, creciendo luego un 2,9% en 2013. En 2014, el Instituto Nacional de Estadística y Censos (“INDEC”), único organismo argentino con capacidad legal para publicar cifras oficiales nacionales publicó un crecimiento del PBI real del 0,5%.

De acuerdo con el cálculo revisado del PBI de 2004 publicado por el INDEC el 24 de junio de 2016, el PBI creció 8,9% en 2005, 8,0% en 2006, 9,0% en 2007, 4,1% en 2008, y disminuyó 5,9% en 2009. En 2010 y 2011, el PBI creció 10,1% y 6,0%, respectivamente, y disminuyó 1,0% en 2012, creció 2,4% en 2013, se contrajo 2,5% en 2014, volvió a crecer 2,6% en 2015, disminuyó 2,2% en 2016, creció 2,9% en 2017, disminuyó 2,6% en 2018, 2% en 2019, 9,9% en 2020, aumentó 10,4% en 2021, aumentó 5,0% en 2022 y el PBI para el 2023 registró una caída del 1,6%.

Desde 2007, el INDEC experimentó un proceso de reformas institucionales y metodológicas que originaron controversias respecto de la credibilidad de la información que publicaba, incluidos los datos de la inflación, PBI y desempleo, conforme se expondrá más adelante.

*Incremento de precios, una caída del PBI y/u otros futuros acontecimientos económicos, sociales y políticos de Argentina, sobre los que la Sociedad Continuada no tiene control, podrían afectar de manera adversa su situación patrimonial y financiera o los resultados de sus operaciones.*

**MATBA ROFEX S.A. - MERCADO ABIERTO ELECTRONICO S.A. - Fusión**

El crecimiento del país, y por ende los negocios y los resultados de las operaciones de la Sociedad Continuada, podrían resultar afectados por los siguientes factores:

- agravamiento de la crisis financiera en las principales economías desarrolladas y en varios países de la región, entre ellos Brasil;
- alteraciones abruptas de las políticas monetarias y fiscales de las principales economías del mundo y por los recientes sucesos acaecidos en el mercado internacional y en varios países de la región, entre ellos Brasil;
- retroceso de los flujos de capital debido a la incertidumbre local e internacional;
- incertidumbre con respecto a la capacidad de pago del sector público argentino y las posibilidades de obtener financiamiento internacional;
- bajo nivel de inversiones;
- incremento de la inflación que afecte la competitividad y el crecimiento de la economía;
- evolución del tipo de cambio;
- incremento del gasto público que afecte la economía y las cuentas fiscales;
- posibilidad de que se revierta el resultado de la balanza comercial;
- disminución significativa de los precios de los principales commodities exportados por Argentina;
- controles de precios;
- tensiones políticas y sociales, en particular las disputas entre la oposición y el Gobierno;
- restricciones a la adquisición y transferencia de divisas al exterior;
- la aplicación de restricciones a las importaciones y exportaciones de productos y la creación de nuevos impuestos a la exportación de determinados productos o el incremento de las alícuotas vigentes;
- incremento exponencial de importes reclamados judicialmente en materia medioambiental; y
- creciente afectación de las actividades de las empresas por la acción de los sindicatos.

Cualquiera de dichas situaciones podría dar lugar a tensiones sociales y políticas y mayores niveles de pobreza y desempleo. Las políticas estatales orientadas a prevenir o enfrentar el malestar social pueden incluir expropiaciones, nacionalizaciones, la renegociación o modificación forzada de contratos existentes, la suspensión de la ejecución de los derechos de acreedores y accionistas, nuevas políticas fiscales y cambios en las leyes, reglamentaciones y políticas que afecten el comercio exterior y las inversiones. Las políticas de esta naturaleza podrían empeorar aún más la situación económica y financiera del país, afectando así en forma significativa a la economía argentina y en consecuencia los negocios, la situación financiera y los resultados de las operaciones de la Sociedad.

***Los desafíos que enfrenta la nueva administración en Argentina pueden generar incertidumbre en la economía argentina y, en consecuencia, en los negocios de la Sociedad Continuada.***

El 19 de noviembre de 2023 se llevó a cabo la segunda vuelta de las elecciones generales presidenciales en la Argentina. A partir de las mismas, resultó vencedora la fórmula del La Libertad Avanza, compuesta por Javier Milei y Victoria Villarruel, con el 55,7% de los votos, quienes asumieron los cargos de presidente y vicepresidente respectivamente el 10 de diciembre de 2023.

Por su parte, el 22 de octubre de 2023 se llevaron a cabo las elecciones legislativas en las que los candidatos a diputados de Unión por la Patria resultaron ganadores, con el 37,8% de los votos, frente a 27,9% y 26,1% de La Libertad Avanza y Juntos por el Cambio, respectivamente. En lo que respecta a la Cámara de Senadores, Unión por la Patria obtuvo 43,6%, la Libertad Avanza 25,9% y Juntos por el Cambio 25,6%. Unión por la Patria continúa con la mayoría en la Cámara de Senadores e incluso en la Cámara de Diputados. El impacto de dicho resultado sobre las políticas económicas del Gobierno Nacional, el mercado de cambios y la economía nacional

**MATBA ROFEX S.A. - MERCADO ABIERTO ELECTRONICO S.A. - Fusión**

en general es incierto y no podemos asegurar que el desenvolvimiento económico, regulatorio, social y político de la Argentina luego de las elecciones no afectará la situación financiera de la Sociedad Continuada.

La escasa representación que La Libertad Avanza tiene en el congreso argentino limitó su capacidad para promover leyes, teniendo que negociar con la oposición distintos puntos de cada proyecto para obtener su apoyo. Al mismo tiempo, determinadas circunstancias llevaron a la oposición a unir fuerzas y promover leyes que la administración había rechazado públicamente con anterioridad. Ejemplos de ello son, por un lado, la sanción del proyecto de Ley de Bases y Puntos de Partida para la Libertad de los Argentinos en julio de 2024, que contó con votos de distintos partidos de todo el espectro político, y la aprobación por parte de la oposición de la modificación de la legislación sobre jubilaciones y pensiones, que fuera rechazada por la administración del Presidente Milei, por el otro.

Asimismo, la nueva administración enfrenta desafíos singulares en materia macroeconómica, tales como reducir la tasa de inflación, alcanzar superávit comercial y fiscal, acumular reservas en moneda extranjera, contener el tipo de cambio, refinanciar la deuda soberana con ciertos acreedores privados (principalmente, con el Club de París) y mejorar la competitividad de la industria local a partir de las distintas variables que la afectan (incluyendo la invasión de Ucrania por la Federación de Rusia y el conflicto desatado en Medio Oriente). Es difícil predecir el impacto que tendrán las medidas que el Gobierno Nacional tomó hasta la fecha y/o que podría tomar en el futuro.

El Gobierno Nacional podrá implementar nuevos y mayores cambios en la política y regulaciones actuales o mantener las existentes. Estos eventos pueden afectar adversamente la economía de la Sociedad Continuada.

***Las medidas implementadas por el nuevo gobierno podrían afectar el negocio de la Sociedad Continuada***

En fecha 12 de diciembre de 2023 el ministro de economía, Luis Caputo, anunció una serie de medidas económicas, entre las cuales cabe destacar:

- Devaluación del 54,37% del peso en relación al dólar;
- Suspensión de nuevas licitaciones de obra pública;
- Reducción a los subsidios de energía y transporte;
- Disminución del aparato estatal y reducción de número de ministerios y secretarías;
- Suspensión de la publicidad oficial; y
- Simplificación del sistema de importaciones;

Por otra parte, el día 21 de diciembre de 2023 se publicó en el Boletín Oficial de la República Argentina el Decreto 70/2023 que introdujo reformas de relevancia en diversos regímenes normativos vinculados a distintas materias. Las reformas introducidas por el Decreto 70/2023 se basan en tres ejes centrales, de acuerdo con lo que se indica en su redacción: (i) se declara la emergencia económica, previsional, tarifaria, sanitaria y social hasta el 31 de diciembre de 2025, (ii) se promueve la desregulación del comercio, los servicios y la industria en todo el territorio nacional, y (iii) se busca fomentar un mayor relacionamiento comercial de la República Argentina con la comunidad internacional. El Decreto 70/2023 entró en vigencia a los ocho (8) días corridos de su publicación en el Boletín Oficial, es decir, el 29 de diciembre de 2023.

Por último, tanto el proyecto de Ley de “Bases y Puntos de Partida para la Libertad de los Argentinos” como el proyecto de “Ley de Medidas Fiscales Paliativas y Relevantes” fueron aprobados por ambas Cámaras del Congreso y promulgadas por el Poder Ejecutivo de la Nación con fecha 8 de julio de 2024 mediante el Decreto 592/2024.

**MATBA ROFEX S.A. - MERCADO ABIERTO ELECTRONICO S.A. - Fusión**

El impacto que dicha aprobación pueda tener sobre la situación financiera de la Sociedad Continuada y el resultado de sus operaciones continúa siendo incierto. Tampoco es posible garantizar que distintos partidos de la oposición continúen impulsando una agenda contraria a los intereses del Poder Ejecutivo.

Tampoco resulta posible predecir si el Decreto 70/2023 se mantendrá vigente ni si el actual gobierno dictará nuevos decretos de necesidad y urgencia y/o medidas que puedan afectar la economía argentina y, consecuentemente, el negocio de la Sociedad Continuada.

*En el pasado, se ha cuestionado la credibilidad de ciertos índices económicos de Argentina, lo cual puede dar lugar a una falta de confianza en la economía argentina y, a su vez, en los negocios, resultados de las operaciones y situación patrimonial de la Sociedad Continuada.*

Desde 2007, el INDEC, la única institución de Argentina con facultad legal para producir estadísticas nacionales oficiales, ha experimentado un proceso de reformas institucionales y metodológicas que han dado lugar a controversias relacionadas con la confiabilidad de la información que produce, incluidos los datos sobre inflación, PBI y desempleo. A pesar de las reformas implementadas por el gobierno del expresidente Macri, la credibilidad del Índice de Precios al Consumidor (“IPC”) y asimismo de otros índices publicados por el INDEC se ha visto afectada, con argumentos de que el índice de inflación en Argentina y los otros índices calculados por el INDEC podrían ser sustancialmente distintos a los indicados en los informes oficiales.

Los informes publicados por el FMI indicaron que su personal utilizó indicadores de inflación alternativos, a los fines de la vigilancia macroeconómica, incluidos los datos producidos por fuentes privadas, las cuales informaron índices de inflación considerablemente más altos que los publicados por el INDEC desde 2007. Conforme lo requiere el convenio constitutivo del FMI, el organismo también ha censurado a la Argentina en el pasado por falta de progreso suficiente en la adopción de medidas reparadoras en relación con la mejora de la calidad de los datos oficiales, incluidos los datos sobre inflación y PBI.

En el mes de febrero de 2014, el INDEC lanzó un nuevo índice de inflación denominado Índice de Precios al Consumidor Nacional Urbano, el cual mide los precios de los bienes en todo el país y asimismo reemplaza al índice anterior que solamente midió la inflación en el ejido urbano de la ciudad de Buenos Aires. Si bien esta nueva metodología llevó a las estadísticas de inflación a un nivel más cercano que el estimado por fuentes privadas, las diferencias significativas entre los datos de inflación oficiales recientes y los cálculos privados se mantuvieron en 2015.

En 2016, el Gobierno declaró el estado de emergencia administrativa respecto del sistema estadístico nacional y el INDEC, suspendiendo algunas publicaciones estadísticas hasta completar una reorganización. Este proceso culminó con el levantamiento de la censura del FMI en noviembre de 2016. No obstante, la Sociedad Continuada no puede garantizar que el gobierno nacional no modificará o introducirá nuevas medidas que afecten el sistema nacional de estadísticas, y en consecuencia la economía argentina, en particular deteriorando la confianza de los consumidores e inversores, lo cual podría tener un efecto significativo adverso sobre el negocio, los resultados de las operaciones y la situación patrimonial de la Sociedad Continuada.

Por otra parte, el 5 de abril de 2023, el juez Simon Picken del Tribunal Superior de Londres emitió su sentencia en el asunto “*Palladian Partners LP y otros contra República Argentina*”. Picken encontró a Argentina responsable por violar la cláusula de ajuste contenida en los bonos argentinos denominados en euros ajustables en virtud del PBI, emitidos por la República Argentina como parte de su reestructuración de 2005. De conformidad con los términos de la cláusula de ajuste de dichos bonos, el pago del ajuste solo se activaría si se

**MATBA ROFEX S.A. - MERCADO ABIERTO ELECTRONICO S.A. - Fusión**

cumpliesen ciertas condiciones relacionadas con el nivel y el crecimiento del PBI de la Argentina en comparación con un caso base descrito en los documentos de oferta. En este sentido, el juez Picken dictaminó que la Argentina debería pagar una indemnización de 1.330 millones de euros, más intereses. Además, a principios de este año, como condición de su apelación, Argentina depositó 310 millones de euros que se mantendrán en depósito en garantía en espera del fallo del Tribunal Superior de Londres. En junio de 2024, la Corte de Apelaciones de Londres desestimó la apelación de Argentina a la decisión del juez Picken, confirmando así la decisión del Tribunal Superior de Londres.

Podría acelerarse el incremento de precios provocando efectos adversos en la economía argentina en general y en los mercados argentinos de crédito a largo plazo

La Argentina tiene antecedentes de altos índices inflacionarios que incidieron negativamente en la economía del país y dificultaron la capacidad del Gobierno para crear condiciones que permitieran el crecimiento. El retorno a un ambiente de incremento generalizado de precios podría generar inestabilidad macroeconómica, lo que incidiría negativamente sobre el nivel de actividad económica y de empleo.

De acuerdo con el INDEC, las tasas de inflación para 2021, 2022 y 2023 fueron de 50,9%, 94,8% y 211,4% respectivamente. En los primeros ocho meses del año 2024 la inflación acumulada fue del 94.8%.

El incremento generalizado de precios podría afectar las financiaciones a largo plazo y debilitar paulatinamente la competitividad de Argentina en el exterior impactando negativamente en el nivel de actividad económica y en el empleo. Aumentos generalizados de salarios, del gasto público y el ajuste de las tarifas de los servicios públicos, como consecuencia de las quitas de los subsidios, podrían tener un impacto directo sobre la inflación. Asimismo, los acuerdos sobre precios máximos firmados por el Gobierno Nacional y algunos sectores clave de la economía podrían también tener un impacto directo sobre la inflación en tanto los mismos no se prorroguen. Una retracción o recesión de la economía podría afectar el nivel adquisitivo de los clientes de la Sociedad Continuada, hecho que, a su vez, podría traer aparejada una reducción en la demanda de los servicios provistos por la Sociedad Continuada, afectando adversamente la situación patrimonial y financiera y los negocios de la Sociedad Continuada.

***La capacidad de Argentina para obtener financiamiento de los mercados internacionales es limitada, lo que podría afectar su capacidad para implementar reformas y sostener el crecimiento económico.***

En los últimos años, Argentina ha experimentado dificultades financieras que la llevaron a contraer un mayor nivel de deuda pública.

Desde 2020 y en varias oportunidades hasta la actualidad, el Gobierno Nacional entabló negociaciones con acreedores de Argentina para restablecer la sustentabilidad de la deuda pública externa. En los últimos años, el Gobierno Nacional entabló negociaciones con el FMI tendientes a negociar diversos desembolsos.

El 28 de enero de 2022, el Gobierno Nacional y el FMI anunciaron que habían llegado a un entendimiento en torno a políticas relevantes en el marco de las negociaciones en curso para acordar un programa respaldado por el FMI. Posteriormente, con fecha 3 de marzo de 2022, el FMI y el Gobierno Nacional anunciaron que el acuerdo se basa en lo que se conoce como programa de facilidades extendidas (“EFF”, por sus siglas en inglés) del FMI, el cual incluye 10 revisiones trimestrales durante dos años y medio y desembolsos por el equivalente a US\$ 44 mil millones.

**MATBA ROFEX S.A. - MERCADO ABIERTO ELECTRONICO S.A. - Fusión**

La última revisión trimestral fue aprobada por el directorio del FMI el 13 de junio de 2024 y se otorgó un desembolso de US\$ 790 millones para cubrir pagos hasta el mes de julio de 2024. El pago previsto para julio del corriente año es el último pago de amortización al FMI contemplado dentro del marco del programa actual, cuyo vencimiento acaecerá en noviembre de 2024. A partir de ese pago y durante los próximos 2 años (hasta septiembre de 2026), la Argentina no enfrenta más vencimientos de amortización de principal con el FMI.

El plazo de repago de cada desembolso es de diez años, con un plazo de gracia de cuatro años y medio, lo cual implica que Argentina repagará la deuda entre 2026 y 2034.

En el supuesto que el Gobierno Nacional incumpla sus compromisos y objetivos económicos y fiscales acordados con el FMI o que el acuerdo no fuera aprobado por el directorio del FMI, Argentina podría incurrir en un incumplimiento del pago de su deuda ante el FMI y, por ende, su situación financiera y económica podría verse afectada adversamente.

Asimismo, el 22 de marzo de 2022, el Gobierno Nacional cerró un acuerdo con el Club de París respecto de una nueva extensión del entendimiento alcanzado en junio de 2021 (el “Acuerdo con el Club de París”).

El 28 de octubre de 2022, el ex Ministro de Economía, Sergio Massa, anunció un nuevo acuerdo con el Club de París. Este acuerdo es una adenda de aquel suscripto en el año 2014 por el entonces Ministro de Economía Axel Kicillof, y reconoce un monto de capital de US\$ 1.971 millones, extendiendo un plazo de repago de trece cuotas semestrales, a partir del mes de diciembre de 2022 hasta su cancelación final en septiembre de 2028. La tasa de interés se mejoró del 9,00% al 3,90% en las primeras tres cuotas, con un incremento gradual al 4,50%. El perfil de pago implica un pago semestral promedio de US\$170 millones (incluyendo capital e intereses). Durante los dos años siguientes, Argentina cancelará el 40% del capital adeudado.

El 26 de junio de 2023, el ex Ministro de Economía, Sergio Massa, suscribió acuerdos bilaterales con tres países miembros del Club de París para refinanciar la deuda de Argentina con la institución. Así, luego de suscribir el nuevo acuerdo alcanzado en 2022, el ex Ministro de Economía logró sellar acuerdos bilaterales con 15 de los 16 acreedores de la institución.

No se puede garantizar que el Acuerdo de EFF y el Acuerdo con el Club de París no afectarán la capacidad de Argentina de implementar reformas y sostener el crecimiento económico. En consecuencia, no se puede garantizar que la implementación de las políticas de ingreso y gasto previstas en el Acuerdo de EFF en materia de reducción de subsidios energéticos no focalizados no tendrá un efecto adverso significativo en la situación financiera y en los resultados de las operaciones de la Sociedad Continuada. Tampoco es posible predecir el impacto del resultado de dichas reformas en la capacidad de Argentina (e, indirectamente, en la capacidad de la Sociedad Continuada) de acceder a los mercados de capitales internacionales. Asimismo, sigue siendo incierto el impacto a largo plazo que tendrán estas medidas y cualesquiera otras medidas futuras adoptadas por la actual administración en la economía argentina.

Asimismo, los futuros ingresos tributarios y resultados fiscales de Argentina pueden ser insuficientes para cumplir con sus obligaciones de servicio de la deuda y Argentina podría verse obligada a depender en parte de financiación adicional de los mercados de capitales locales e internacionales, el FMI y otros acreedores potenciales, para cumplir sus obligaciones de servicio de deuda futura. En el futuro, la República Argentina podría no ser capaz o no estar dispuesta a acceder a los mercados de capitales internacionales o locales, lo que podría tener un efecto adverso significativo sobre la capacidad de la República Argentina de cumplir con los pagos de su deuda pública pendiente, y a su vez podría afectar en forma significativa y adversa la situación financiera y los resultados de las operaciones de la Sociedad Continuada.

**MATBA ROFEX S.A. - MERCADO ABIERTO ELECTRONICO S.A. - Fusión**

A pesar de la restructuración de la deuda pública de Argentina consumada en 2020, los mercados internacionales siguieron dando señales de duda respecto a la sostenibilidad de dicha deuda y, por lo tanto, los indicadores de riesgo país siguen siendo altos. Sin un acceso renovado al mercado financiero, el Gobierno Nacional podría no contar con recursos suficientes para implementar reformas y sostener el crecimiento económico, lo cual podría tener un impacto adverso significativo sobre la economía nacional y, por ende, sobre las actividades de la Sociedad Continuada. Asimismo, la incapacidad de Argentina para obtener crédito en los mercados internacionales podría tener un impacto directo en nuestra capacidad para acceder a dichos mercados a fin de financiar nuestras operaciones y crecimiento, incluyendo el financiamiento de inversiones de capital, lo que afectaría negativamente nuestra condición financiera, los resultados de operación y los flujos de caja. Si el Gobierno Nacional incurriera nuevamente en un supuesto de incumplimiento, ello afectaría negativamente su valuación y términos de pago, lo que perjudicaría sensiblemente a la economía de Argentina y en consecuencia, a los negocios y los resultados de las operaciones de la Sociedad Continuada.

***Los controles de cambio y las restricciones sobre el ingreso y la salida de capitales y futuros controles de cambio podrían generar un impacto negativo en el tipo de cambio.***

Como consecuencia de la profundización de los controles cambiarios desde septiembre de 2019 hasta la fecha, se amplió considerablemente la diferencia entre el tipo de cambio oficial, que actualmente se utiliza para operaciones comerciales y financieras, y otros tipos de cambio informales que surgieron implícitamente a raíz de ciertas operaciones comúnmente realizadas en el mercado de capitales (dólar “MEP” o “contado con liquidación”), creando una brecha de aproximadamente un 176,6% al 31 de diciembre de 2022 y de 120,1% al 31 de diciembre de 2023.

El Gobierno Nacional podría mantener un único tipo de cambio oficial (como hasta ahora) o implementar la segregación en múltiples tipos de cambio y desdoblarse así el mercado cambiario para distintos tipos de transacciones, modificando sustancialmente el tipo de cambio al cual adquirimos moneda extranjera para cancelar endeudamientos denominados en moneda extranjera. Además, la imposición por el Gobierno Nacional de mayores controles y restricciones cambiarias y/o la adopción de otras medidas en respuesta a la salida de capitales o a la devaluación del peso, podría debilitar las finanzas públicas, lo cual a su vez podría tener un efecto adverso en el resultado de las operaciones y la condición financiera de la Sociedad Continuada.

***La economía argentina podría verse adversamente afectada por acontecimientos económicos en los mercados globales.***

La economía argentina es vulnerable a los golpes externos que podrían ser causados por eventos adversos que afecten a sus principales socios comerciales. Una caída significativa en el crecimiento económico de cualquier socio comercial principal de Argentina (incluyendo Brasil, la Unión Europea (en adelante la “UE”), China y los Estados Unidos) podría tener un impacto negativo importante en el equilibrio comercial de Argentina y afectar negativamente su crecimiento económico. La demanda decreciente de las exportaciones argentinas podría tener un efecto negativo sustancial en el crecimiento económico argentino.

La economía argentina sigue siendo vulnerable a los embates externos que se pueden generar por sucesos adversos en la región o a nivel mundial. Una baja significativa en el crecimiento económico de cualquiera de los principales socios comerciales de la Argentina (entre ellos Brasil, la UE, China y los Estados Unidos) podría tener un impacto adverso significativo en la balanza comercial de Argentina y afectar negativamente la economía del país. En particular, la economía de Brasil, el mercado exportador más importante de Argentina y su principal fuente de importaciones, está experimentando una devaluación de su moneda y una desaceleración

**MATBA ROFEX S.A. - MERCADO ABIERTO ELECTRONICO S.A. - Fusión**

en su economía que puede impactar negativamente en la economía argentina. La economía argentina puede resultar afectada por el efecto “contagio”. La reacción de los inversores internacionales ante hechos que tienen lugar en un país en desarrollo a menudo pareciera seguir un patrón “contagio”, en el cual una región entera o una clase de inversión se ve desfavorecida por los inversores internacionales. En el pasado, la economía argentina ha resultado afectada adversamente por esos efectos contagio en diversas oportunidades, como fue el caso en 2008, cuando la crisis económica mundial dio lugar a una abrupta caída en la actividad económica de Argentina en 2009.

La economía argentina también puede resultar afectada por condiciones de las economías desarrolladas, como la de Estados Unidos, que son socios comerciales significativos de Argentina o tienen influencia sobre los ciclos económicos internacionales. Si las tasas de interés se incrementan significativamente en las economías desarrolladas, incluida la de Estados Unidos, Argentina y sus socios comerciales de economías en desarrollo, como Brasil, podrían encontrarse con que es más difícil y gravoso tomar capital en préstamo y refinanciar deudas existentes, lo que podría afectar adversamente el crecimiento económico en aquellos países. La reducción del crecimiento de los socios comerciales de Argentina podría tener un efecto adverso sustancial sobre los mercados de exportaciones de Argentina y, a su vez, afectar adversamente el crecimiento económico. Cualquiera de estos potenciales riesgos de la economía argentina podría tener un efecto adverso sustancial sobre los negocios, la situación financiera y los resultados de las operaciones de la Sociedad Continuada.

En julio de 2019, el Mercado Común del Sur (“MERCOSUR”) logró firmar un acuerdo de asociación estratégica con la UE. El objetivo de este acuerdo es promover las inversiones, favorecer la integración regional, aumentar la competitividad de la economía y lograr un incremento del PBI. Sin embargo, el efecto que el acuerdo podría tener en la economía argentina y en las políticas implementadas por el gobierno argentino es incierto.

Asimismo, los desafíos que enfrenta la UE para estabilizar las economías de algunos de sus miembros han tenido y podrían continuar teniendo implicancias internacionales que afecten la estabilidad de los mercados financieros globales, lo cual ha restringido las economías a nivel mundial.

En junio de 2016, el Reino Unido realizó un referéndum, en el que la mayoría votó a favor de la salida del país de la UE. El Reino Unido abandonó formalmente la UE el 31 de enero de 2020 (el “Brexit”). Sin embargo, a partir del 1 de febrero de 2020 comenzó un periodo de transición hasta el 31 de diciembre de 2020 en el que el Reino Unido se mantuvo en el mercado europeo. Durante dicho período la UE y el Reino Unido llevaron adelante un proceso de negociaciones para determinar los términos y condiciones de sus vínculos a partir del fin de periodo transitorio que culminó en la firma del Acuerdo de Cooperación y Comercio entre la UE y el Reino Unido firmado el 24 de diciembre de 2020, se aplicó provisionalmente desde el 1 de enero de 2021 y entró en vigor el 1 de mayo de 2021 (el “ACC”). No se puede asegurar si la implementación del ACC tendrá los efectos esperados. Además, el Brexit podría producir mayores niveles de inestabilidad política y judicial en la UE, lo que podría afectar los intercambios comerciales entre Argentina y dicha región.

En febrero de 2022 Rusia anunció el inicio de una invasión sobre territorio ucraniano, iniciando de esta manera un conflicto bélico de grandes magnitudes entre ambas potencias que continúa a la fecha de este Prospecto. Como respuesta a la invasión, la comunidad internacional ha aplicado fuertes sanciones contra sectores de la economía, empresas, personas, asociaciones deportivas y culturales de Rusia. En tal sentido, el conflicto geopolítico entre Rusia y Ucrania ha tenido y probablemente seguirá teniendo un impacto significativo en los precios internacionales de las materias primas, los cuales han aumentado significativamente. Debido a las incertidumbres inherentes a la escala y duración de estos eventos y sus efectos directos e indirectos, no es posible estimar razonablemente el impacto que este conflicto armado tendrá en la economía mundial y sus mercados

**MATBA ROFEX S.A. - MERCADO ABIERTO ELECTRONICO S.A. - Fusión**

financieros, en la economía argentina y, en consecuencia, en el negocio, condición financiera y resultados de operaciones de la Sociedad Continuada.

De acuerdo con el informe de Morgan Stanley Capital International ("MSCI"), Argentina fue considerada un mercado emergente hasta junio de 2021, cuando se la declaró como un mercado independiente. Las condiciones económicas y de mercado en Argentina y en los mercados emergentes, especialmente aquellos en América Latina, influyen en el mercado de valores emitidos por compañías argentinas. La volatilidad en los mercados de valores en América Latina y en los países de mercados emergentes, así como los potenciales aumentos en las tasas de interés en Estados Unidos y otros países desarrollados, pueden tener un impacto negativo en el valor de negociación de nuestros valores de capital y en nuestra capacidad y los términos en los que podemos acceder a los mercados de capitales internacionales. Además, los mercados independientes incluyen riesgos adicionales, tales como restricciones gubernamentales que pueden limitar las inversiones y los riesgos asociados con acontecimientos políticos.

Durante el comienzo de 2023, se observó que importantes entidades bancarias tales como Silicon Valley Bank y Signature Bank sufrieron problemas de liquidez, dando lugar a una situación de incertidumbre que podría afectar a la economía global. Por ejemplo, y como consecuencia de la inestabilidad en el sistema bancario iniciado en Estados Unidos, las acciones de bancos internacionales como Credit Suisse y Deutsche Bank sufrieron grandes caídas. A la fecha del presente Prospecto, no resulta posible prever las consecuencias que podrían continuar generándose a causa de la inestabilidad del sistema bancario a nivel mundial.

Como resultado de las consideraciones precedentes, no podemos asegurar que la Argentina cuente con la capacidad para obtener financiamiento en los mercados para hacer frente a sus obligaciones. Asimismo, la incapacidad de Argentina para obtener crédito en los mercados internacionales podría tener un impacto directo en nuestra capacidad para acceder a dichos mercados a fin de financiar nuestras operaciones y crecimiento, incluyendo el financiamiento de inversiones de capital, lo que afectaría negativamente nuestra condición financiera, los resultados de operación y los flujos de caja.

***Argentina es parte demandada en juicios iniciados por accionistas extranjeros de sociedades argentinas, que podrían limitar sus recursos financieros y afectar su capacidad de implementar reformas e impulsar el crecimiento económico***

En respuesta a las medidas de emergencia implementadas por el Gobierno Argentino durante la crisis económica de 2001-2002, se presentaron varios reclamos ante el Centro Internacional de Arreglo de Diferencias relativas a Inversiones ("CIADI") contra la Argentina. Los reclamantes alegan que las medidas de emergencia eran inconsistentes con las normas de tratamiento equitativo establecidas en diversos tratados bilaterales de inversión de los que la Argentina era parte en ese momento.

Los reclamantes también han iniciado reclamos ante tribunales de arbitraje de la Comisión de las Naciones Unidas para el Derecho Mercantil Internacional ("CNUDMI") y conforme a las normas de la Cámara de Comercio Internacional ("CCI").

En relación con la expropiación de parte del gobierno argentino de Aerolíneas Argentinas que tuvo lugar en 2008, en julio de 2017, en una decisión dividida, un tribunal del CIADI resolvió que Argentina había violado los términos de un acuerdo bilateral de inversiones con España. Argentina solicitó la anulación del laudo. Con fecha 29 de mayo de 2019, el CIADI rechazó el pedido de Argentina y ratificó la decisión anterior. En consecuencia, se confirmó la ilegalidad de la expropiación y el Gobierno Argentino fue condenado a pagar US\$ 320,8 millones en concepto de daños y costos de representación. Si bien existe una instancia adicional para que

**MATBA ROFEX S.A. - MERCADO ABIERTO ELECTRONICO S.A. - Fusión**

Argentina presente el último recurso de revisión, el resultado de dicha instancia es incierto a la fecha del presente Prospecto.

Asimismo, en junio de 2019 se hizo público un reclamo ante el CIADI del grupo holandés ING, NNH y NNI Insurance International por la estatización decretada durante el gobierno de Cristina Fernández de Kirchner del sistema de jubilación privada, realizada en 2008. Según lo informado por el CIADI en su sitio web la demanda es por US\$500 millones.

Tanto los litigios como los reclamos instaurados ante el CIADI y la CNUDMI contra el Gobierno Nacional han derivado en sentencias sustanciales y podrían derivar en nuevas sentencias sustanciales contra el Gobierno Nacional que a su vez podrían ocasionar la traba de embargos, o la imposición de medidas cautelares, sobre activos de la Argentina que el Gobierno Nacional haya destinado a otros usos.

De igual manera, en el marco de la demanda iniciada por Burford Capital contra YPF S.A. en virtud de la expropiación del 51% de las acciones de la petrolera, el 31 de marzo de 2023, la jueza Loretta Preska del Tribunal del Distrito Sur de Nueva York rechazó la defensa de Argentina de que el derecho de expropiación prevalece sobre el estatuto corporativo. En consecuencia, ordenó a la República Argentina indemnizar a los fondos internacionales Burford Capital y Eton Park por un monto de US\$ 16,000 millones. El gobierno argentino apeló dicho fallo y a la fecha del presente Prospecto de Canje se encuentra pendiente de resolución.

Como consecuencia de esta situación, podría suceder que el Gobierno no cuente con los recursos financieros necesarios para implementar reformas y fomentar el crecimiento y ello a su vez puede tener un efecto adverso sustancial sobre la economía del país, y en consecuencia, sobre la situación patrimonial de la Sociedad Continuada.

***El aumento significativo del déficit primario podría afectar adversamente a la economía argentina en general y el acceso a los mercados financieros en particular***

A partir de 2005, el gasto público comenzó a crecer más abruptamente que el ingreso fiscal. Conforme los resultados fiscales, el déficit primario para el año 2023 descendió al 2,9% del PBI. No obstante, si el nivel de gasto público continúa aumentando, el déficit primario podría crecer en el futuro.

Adicionalmente, las limitaciones en el nivel de reservas internacionales han resultado en una baja en el nivel de las importaciones, afectando negativamente el crecimiento de la economía y los ingresos fiscales de Argentina.

En consecuencia, el continuo decrecimiento de la balanza primaria ante el aumento del gasto primario podría afectar adversamente la capacidad futura del Gobierno Nacional para acceder a los mercados financieros con su correlativo impacto en la economía, lo cual indirectamente podría deteriorar la situación financiera, económica, las operaciones y los resultados de la Sociedad Continuada.

Una significativa alteración del valor del peso contra el dólar estadounidense u otras monedas podría afectar adversamente a la economía argentina y al desempeño financiero de la Sociedad

A pesar de los efectos positivos de la devaluación real del peso en 2002 sobre la competitividad de la economía argentina, en especial los relacionados con la exportación y la sustitución de importaciones, la misma ha tenido un impacto negativo importante sobre otros sectores de la economía argentina y sobre la situación financiera de

**MATBA ROFEX S.A. - MERCADO ABIERTO ELECTRONICO S.A. - Fusión**

gran cantidad de personas y empresas, entre las cuales se incluyen aquellas empresas argentinas deudoras de empréstitos denominados en moneda extranjera.

En 2022 la depreciación fue del 60,71%. Al 31 de diciembre de 2023, la depreciación del peso fue de 78,57%. La Sociedad Continuada no puede predecir el valor futuro del peso respecto del dólar estadounidense.

Adicionalmente, la devaluación del peso generó, en el período inmediato a su ocurrencia, una inflación muy alta, redujo los salarios reales en forma significativa, tuvo un impacto negativo sobre empresas orientadas al mercado interno, como ser las empresas de servicios públicos y la industria financiera, y afectó adversamente la capacidad del Gobierno Nacional de dar cumplimiento a sus obligaciones de deuda soberana. Una nueva devaluación de magnitud podría resultar en la repetición de estas circunstancias acarreado consecuencias adversas para el negocio de la Sociedad Continuada.

Por otro lado, un aumento sustancial en el valor del peso frente al dólar estadounidense también presenta riesgos para la economía argentina. La apreciación del peso frente al dólar estadounidense impactaría negativamente en la situación financiera de entidades cuyos activos denominados en moneda extranjera superan sus pasivos denominados en moneda extranjera. Asimismo, en el corto plazo, una apreciación real significativa del peso afectaría adversamente las exportaciones y, por consiguiente, alteraría la balanza de pagos y la financiación del Gobierno Nacional a través de los impuestos a las exportaciones, afectando negativamente el crecimiento del PBI y el empleo.

El Gobierno Nacional podría mantener un único tipo de cambio oficial (como hasta ahora) o implementar la segregación en múltiples tipos de cambio y desdoblar así el mercado cambiario para distintos tipos de transacciones.

En consecuencia, la Sociedad no puede garantizar que las variaciones del tipo de cambio no tendrán un efecto adverso sobre la economía Argentina. En caso de que sí lo tuvieran, la situación patrimonial o financiera, los resultados, las operaciones y los negocios de la Sociedad Continuada podrían verse afectados adversamente.

La caída de los precios internacionales de los principales commodities argentinos podría afectar de modo adverso el crecimiento de la economía argentina

La economía argentina históricamente se ha basado en la exportación de commodities, cuyos precios han sido volátiles en el pasado. La recuperación argentina de la crisis del 2001 y 2002 dependió significativamente del aumento del precio de los commodities, particularmente por el aumento del precio de la soja, su principal commodity de exportación. La competitividad de los precios de los commodities ha contribuido significativamente al incremento en las ganancias del Gobierno Nacional, como consecuencia de una mayor recaudación de los impuestos y/o retenciones sobre las exportaciones. Una continua baja en los precios internacionales de las principales exportaciones de commodities de Argentina tendría un impacto negativo en los niveles de los ingresos públicos y la capacidad del Gobierno Nacional para pagar su deuda soberana y podría generar presiones recesionarias o inflacionarias, dependiendo de la reacción del Gobierno Nacional. Cualquiera de dichas situaciones tendría un efecto adverso en la economía argentina y, por lo tanto, en el negocio de la Sociedad Continuada, los resultados de sus operaciones y su situación patrimonial y financiera.

En diciembre de 2015, el gobierno argentino eliminó, mediante el decreto 133/2015, las retenciones a la exportación de trigo, maíz, carne y productos de las economías regionales. Además, redujo de 35% a 30% la alícuota de la retención a la exportación de soja y planteó un esquema de reducción gradual de la alícuota.

**MATBA ROFEX S.A. - MERCADO ABIERTO ELECTRONICO S.A. - Fusión**

No obstante ello, a principios de septiembre de 2018, como consecuencia de un contexto internacional más desafiante, la necesidad de acelerar la consolidación fiscal, y la significativa devaluación del peso y su efecto en los precios internos; el gobierno emitió el Decreto 793/18 por el cual se modificaron transitoriamente los derechos de exportación. Así, se fijó hasta el 31 de diciembre de 2020 un derecho de exportación del 12% del valor imponible o precio oficial FOB (si lo hubiera) a todas las exportaciones; el cual, sin embargo, no podrá exceder de Ps. 4 por cada dólar estadounidense para las exportaciones primarias y servicios; o los Ps. 3 por cada dólar estadounidense para el resto de las exportaciones. Paralelamente, se anunció la reducción al 18% de la alícuota para porotos, harinas y aceite de soja.

Luego, en diciembre de 2019, ante la grave situación de las finanzas públicas y el deterioro del valor del peso, el gobierno estableció, mediante el Decreto 37/19, la derogación de las retenciones fijas en pesos pero las sustituyó por retenciones porcentuales pasando a ser del 12 % del valor FOB en el caso del trigo y del maíz y del 30 % para el caso de la soja.

Al mismo tiempo, mediante la sanción de la Ley de Solidaridad en el Marco de la Emergencia Pública, se otorgó al gobierno hasta el 31 de diciembre de 2021, la facultad para aumentarlas un 3% adicional; y en línea con ello, por medio del Decreto 230/2020 del 5 de marzo de 2020, se incrementaron al 33% las retenciones a la soja pero, a su vez, se redujeron al 5% las alícuotas aplicables a arvejas, porotos, garbanzos, lentejas y maní; y al 7% las retenciones a la harina de trigo y girasol, aunque para el girasol confitero y aceite de girasol, la reducción es a 5%, entre otros.

Por otra parte, en octubre de 2020 el gobierno estableció, mediante el decreto 790/20, una reducción temporal para las retenciones de la soja y la reimplantación de un diferencial de derechos de exportación para sus subproductos. En dicho sentido, los derechos de exportación de los granos de soja se redujeron de 33 a 30% en octubre, pero luego se incrementaron al 31,5% en noviembre, al 32% en diciembre y volvieron al 33% en enero de 2021. En cuanto al aceite y harina de soja (subproductos), las retenciones se establecieron al 28%, 29,5%, 30%, 29,5% y 31% para los meses de octubre, noviembre, diciembre 2020 y enero de 2021, respectivamente.

No puede garantizarse que el Gobierno Nacional no tomará medidas similares en el futuro, ni que tales medidas no provoquen un efecto negativo sobre los niveles de ingresos del Gobierno Nacional, su capacidad para repagar sus deudas y en consecuencia se podrían ver afectados los negocios de la Sociedad Continuada y su capacidad de pagar sus obligaciones financieras.

Adicionalmente, en virtud de su dependencia a la producción de commodities agrícolas, la economía argentina también es vulnerable frente a fenómenos meteorológicos —como las sequías de 2018, 2022 y 2023— que pueden afectar negativamente la producción de dichos commodities, reduciendo los ingresos fiscales y la entrada de dólares. Una caída continua en los precios internacionales de los principales commodities exportados por Argentina o cualquier condición climática futura que pueda tener un efecto adverso en la agricultura podría tener un efecto negativo en el nivel de los ingresos de Argentina, las reservas del BCRA, la capacidad del Gobierno Nacional para repagar la deuda pública, lo que podría a su vez generar efectos recesivos o presiones inflacionarias. Esto podría afectar a su vez a los ingresos y la situación patrimonial de la Sociedad Continuada.

Por su parte, las consecuencias de las sequías se han visto reforzadas por el histórico descenso del Río Paraná (principal afluente del país) y un gran número de focos de incendios en múltiples provincias. Los efectos en la agricultura que se derivaron de tales complicaciones ambientales provocaron y podrían seguir provocando importantes problemas económicos en el país. Como consecuencia de las sequías y los incendios hubo caídas significativas en las cosechas y recortes en los resultados proyectados. Si bien los precios internacionales de las

**MATBA ROFEX S.A. - MERCADO ABIERTO ELECTRONICO S.A. - Fusión**

materias primas han experimentado una recuperación, en caso de que se retorne a la tendencia a la baja o en caso de que se presenten factores climáticos futuros (incluidas, entre otras, las sequías) que puedan tener un efecto adverso en las actividades productivas de Argentina y el nivel de reservas de divisas en el BCRA, la economía argentina podría verse afectada negativamente en su conjunto. Además, las condiciones climáticas adversas pueden afectar la producción de materias primas por parte del sector agrícola, que representa una parte importante de los ingresos de exportación de Argentina. En el último semestre de 2022 se agravó la falta de precipitaciones, provocando severos daños en los principales cultivos. Por ejemplo, la cosecha de trigo de la presente campaña culminó en 12,4 millones de toneladas, 10 millones menos que en el ciclo anterior, según la Bolsa de Cereales de Buenos Aires. La Bolsa de Comercio de Rosario estima que el valor de las exportaciones para el ciclo 2023/24, a los precios vigentes dejaría como saldo un ingreso de divisas de US\$ 34.300 millones. Ello es casi US\$ 10.000 millones más que el ciclo anterior y marcando el tercer mejor desempeño, detrás de los ciclos 2020/21 y 2021/22.

Si los precios internacionales de los productos básicos agrícolas disminuyen o si la producción de dichos productos básicos disminuye, la economía de Argentina podría verse afectada negativamente. Asimismo, tales circunstancias podrían tener un impacto negativo en los ingresos fiscales del Gobierno Nacional, en la disponibilidad de divisas y en las reservas del BCRA. Cualquier acontecimiento de este tipo podría afectar adversamente la economía de Argentina y, como resultado, el negocio, los resultados de las operaciones y la situación financiera de la Sociedad Continuada.

**Riesgos relacionados con la Reorganización Societaria*****Las autorizaciones societarias y administrativas necesarias para la implementación de la Fusión podrían no ser obtenidas o verse demoradas***

La Fusión está sujeta a la obtención de las aprobaciones de las respectivas Asambleas Generales Extraordinarias de los accionistas de las Sociedades y a las autorizaciones administrativas de los órganos estatales, incluyendo la CNV, el Registro Público de Comercio de Rosario, la Inspección General de Personas Jurídicas de Santa Fe y la CNDC -no siendo esta última una condición precedente para la consumación de la Fusión-, las cuales podrían no ser obtenidas o verse demoradas en caso de que las Asambleas correspondientes no lleguen a constituirse por falta de quórum o no se logran las mayorías requeridas legalmente. En caso de no ser obtenidas una o más de dichas autorizaciones asamblearias y/o administrativas en los tiempos previstos, la implementación de la Fusión podría no llevarse a cabo o sufrir modificaciones en sus términos y condiciones.

***El plazo temporal de la Fusión podría extenderse en caso de oposición a la Fusión por parte de los acreedores de las Sociedades y/o de accionistas de las Sociedades***

Conforme la legislación aplicable, los acreedores de las Sociedades tienen derecho, en un plazo de 15 días a partir de la publicación de los edictos previstos por el artículo 83 LGS, de oponerse a la Fusión. La legislación aplicable prevé que, en caso de realizarse dicha oposición, los acreedores tengan un plazo adicional de 20 días posteriores al plazo de oposición para solicitar la protección de sus créditos a través de un embargo judicial sobre los bienes de las Sociedades. Por lo tanto, en el caso los acreedores de las Sociedades presenten oposición a la Fusión, el plazo temporal de la Fusión podría extenderse en cuanto las Sociedades no podrían celebrar el Acuerdo Definitivo hasta la terminación del plazo de 20 días anteriormente mencionado. De la misma manera, accionistas de las Sociedades podrían presentar medidas judiciales objetando la Fusión y ello podría demorar o impedir que la misma finalice en los tiempos previstos o bien, que la misma no pueda llevarse a cabo.

**MATBA ROFEX S.A. - MERCADO ABIERTO ELECTRONICO S.A. - Fusión**

***Los negocios y las operaciones de MTR y MAE podrán verse afectados adversamente si la Fusión no se implementa o se demora***

La Fusión podría no implementarse dado que la misma está sujeta a autorizaciones societarias y administrativas que no están bajo el control de las Sociedades o podría demorarse más allá de lo razonable. En caso que la Fusión no ocurra o sufra demoras, los negocios y las operaciones de MTR y MAE podrían verse afectados adversamente al no poder conseguir los beneficios y ventajas operativas estimadas en la Fusión, todo lo cual podría afectar de manera adversa los resultados de sus operaciones y las expectativas sobre el valor de las acciones de MTR y MAE y por consiguiente el precio de listado en BYMA y MAE, respectivamente de dichas acciones.

***Los beneficios contemplados en la implementación de la Fusión podrían no ser obtenidos o podrían encontrarse obstáculos o dificultades no previstos en la integración de las actividades de las Sociedades.***

Aún en caso que la Fusión sea implementada, los beneficios y sinergias que motivaran la Fusión podrían no ser obtenidos totalmente o ser obtenidos solo parcialmente. Asimismo, en la integración de las operaciones de las Sociedades podrían encontrarse obstáculos o dificultades y costos incrementales no previstos que impedirían o reducirían los beneficios y sinergias que motivaran la Fusión.

***La integración de las operaciones de las Sociedades está sujeta a desafíos complejos que podrían afectar las operaciones y los resultados económicos de las Sociedades***

La integración de las operaciones, del personal y de la organización de las Sociedades es una tarea compleja que está sujeta a importantes desafíos que podrían no ser exitosos, insumir costos no previstos o sufrir demoras más allá de lo razonable, incluyendo la postergación de la Fecha Efectiva de Fusión. En particular, las Sociedades podrían experimentar inconsistencias en los procesos, normas internas, controles, procedimientos, prácticas, políticas, sistemas comerciales, sistemas informáticos, operación e integración de redes, gestión de los mercados, tecnología e infraestructura, cualquiera de las cuales podría afectar negativamente los beneficios buscados con la Fusión.

***Las autoridades fiscales podrían no reconocer el tratamiento fiscal libre de impuestos de la Fusión***

La Fusión califica como una reorganización societaria libre de impuestos de conformidad con el artículo 80 y subsiguientes de la Ley de Impuesto a las Ganancias. No obstante ello, las autoridades fiscales de la República Argentina o de la Provincia de Santa Fe o de la Ciudad Autónoma de Buenos Aires podrían no conferir dicho tratamiento a la Fusión o impugnar el tratamiento fiscal otorgado por las Sociedades a la Fusión, lo cual podría afectar negativamente los beneficios buscados con la Fusión.

***La Relación de Canje prevista no contempla ajustes por contingencias futuras que puedan enfrentar las Sociedades***

La Relación de Canje acordada en el Compromiso Previo en base a las Opiniones de Razonabilidad emitidas por Columbus no contempla ajustes por cualquier futura contingencia que pueda ocurrir en las Sociedades. No obstante ello conforme lo previsto en la sección "Fideicomiso", las Sociedades acordaron la creación de sendos fideicomisos privados (o en su caso un solo fideicomiso) con fines de garantía para, en caso de corresponder, hacer frente a ciertos reclamos existentes en las Sociedades a la fecha de la presente y, eventualmente, reclamos de terceros que evidencien la existencia de pasivos no registrados en los Balances Especiales de Fusión de causa u origen previo a la Fecha Efectiva de Fusión. Para más información véase la sección "Fideicomiso".

**MATBA ROFEX S.A. - MERCADO ABIERTO ELECTRONICO S.A. - Fusión**

*La Relación de Canje podría no reflejar una valuación justa y se encuentra sujeto a la volatilidad del mercado.*

Si bien las Sociedades consideran que los criterios de valuación utilizados para calcular la Relación de Canje reflejan adecuadamente el valor de las de las Nuevas Acciones, los accionistas de las Sociedades deberán basarse en sus propias evaluaciones antes de tomar una decisión con respecto a la Fusión. No se puede garantizar que la Relación de Canje representará una valuación justa o equitativa para los accionistas de las Sociedades.

*El eventual incumplimiento de ciertos compromisos previstos en el Compromiso Previo podría generar riesgos y mayores costos a las Sociedades*

La obligación de las Sociedades de llevar a cabo el perfeccionamiento de la Reorganización Societaria conforme el Compromiso Previo está sujeta a la satisfacción o renuncia total o parcial por parte de las Sociedades, en la Fecha Efectiva de Fusión, de las condiciones precedentes detalladas en el Compromiso Previo. La falta de cumplimiento de las Condiciones Precedentes podrán ser invocadas por cualquiera de las Sociedades y dar por terminado el Compromiso Previo y no llevarse a cabo la Fusión. En caso que una parte, invoque su derecho a dar por terminado el Compromiso Previo, las Sociedades nada tendrán que reclamarse, ni tendrán derecho alguno al reintegro de costos y gastos, los que deberán ser afrontados por cada una de las partes. Sin perjuicio de lo anterior, en caso de que el no perfeccionamiento de alguna de las Condiciones Precedentes se deba al incumplimiento culposo o doloso de la parte que debía perfeccionar dicha Condición Precedente, deberá indemnizar y mantener totalmente indemne a la otra parte.

**MATBA ROFEX S.A. - MERCADO ABIERTO ELECTRONICO S.A. - Fusión****ASAMBLEAS DE ACCIONISTAS**

El Directorio de MTR y el Directorio de MAE, en sus reuniones de fecha 12 de septiembre de 2024, resolvieron someter a consideración de las asambleas que se describen más abajo la aprobación de los términos del Compromiso Previo, incluyendo la Relación de Canje y la documentación anexa a dicho Compromiso Previo.

Luego de celebradas las referidas asambleas de accionistas, cada una de las Sociedades publicará un aviso de fusión, durante 3 (tres) días, de conformidad con lo establecido en el artículo 83 inciso 3 de la LGS.

**MTR*****Asamblea General Ordinaria y Extraordinaria de MTR******Horario y Lugar de Celebración***

La Asamblea General Ordinaria y Extraordinaria de MTR que considerará, entre otras cuestiones, la Fusión así como el presente Prospecto, se reunirá en la calle Córdoba 1402, Ciudad de Rosario, Provincia de Santa Fe el día 30 de octubre de 2024 a las 17 horas en primer convocatoria y en segunda convocatoria a Asamblea General Ordinaria en el mismo lugar y día, a las 18.00 horas, a los efectos de considerar los puntos 1 a 10 del Orden del Día.

***Quórum y mayorías***

La Reorganización Societaria debe ser aprobada conforme al mismo régimen aplicable para los aumentos de capital de MTR, esto es, con mayorías de una asamblea ordinaria y no será aplicable la mayoría especial prevista para tratar los supuestos especiales enumerados en el artículo 244, último párrafo de la LGS.

Respecto de las modificaciones propuestas a su estatuto por efecto de la Reorganización Societaria, la asamblea deberá sesionar como asamblea extraordinaria. El quórum para la constitución de la asamblea como asamblea extraordinaria a los fines de la modificación de su estatuto, es del 60% de las acciones con derecho a voto en primera convocatoria y del 20% en segunda convocatoria.

***Orden del día***

1. Designación de 2 (dos) accionistas en la Asamblea para que, en representación de éstos, intervengan en la redacción, aprobación y firma del acta (art. 38° Estatuto Social).
2. Consideración de la documentación prevista en el artículo 234 inciso 1°) de la Ley General de Sociedades N° 19.550. Consideración de la gestión del Directorio y Gerente General conforme lo requerido por el artículo 275 de dicha Ley y consideración de la gestión de la Comisión Fiscalizadora y del Comité de Auditoría, todo ello correspondiente al ejercicio económico cerrado el 30 de junio de 2024.
3. Adecuación del saldo contable de la reserva "Fondo de Garantía Ley N° 26.831" (previsto en el art. 45 de dicha Ley - Fondo de Garantía III). Tratamiento de partidas originadas en adquisición de tenencias en subsidiarias.
4. Consideración del destino a dar al resultado del ejercicio. Integración del Fondo de Garantía III (art. 15 Cap. I, Título VI de las Normas de CNV).

**MATBA ROFEX S.A. - MERCADO ABIERTO ELECTRONICO S.A. - Fusión**

5. Consideración de las remuneraciones al Directorio y Comisión Fiscalizadora correspondientes al ejercicio cerrado al 30 de junio de 2024.
6. Fijación del presupuesto de gastos para la gestión del Comité de Auditoría durante el ejercicio social que finalizará el 30 de junio de 2025.
7. Designación de Auditor Externo -Titular y Suplente.
8. Elección de 4 (cuatro) Directores Titulares por 3 (tres) ejercicios. Fijación del número de Directores Suplentes y elección de los mismos por 1 (uno) ejercicio.
9. Elección de tres (3) Síndicos Titulares y tres (3) Síndicos Suplentes por 1 (uno) ejercicio.
10. Otorgamiento de carta de indemnidad para directores y miembros de la Comisión Fiscalizadora electos en los puntos 8 y 9.
11. Consideración de la reorganización societaria de MATBA ROFEX S.A. mediante la fusión con Mercado Abierto Electrónico S.A., revistiendo la primera el carácter de sociedad absorbente. Consideración de la siguiente documentación relativa a la Reorganización: (i) el Balance Especial Individual de MATBA ROFEX S.A., y el balance Consolidado de Fusión de MATBA ROFEX S.A. y Mercado Abierto Electrónico S.A., todos al 30 de junio de 2024 y los informes que sobre los referidos instrumentos financieros elaboraron la Comisión Fiscalizadora y los auditores externos; y (ii) el Compromiso Previo de Fusión; Aumento de capital social de la Sociedad como consecuencia de la Reorganización; Relación de Canje; Solicitud de oferta pública ante la Comisión Nacional de Valores y del listado en el Bolsas y Mercados Argentinos S.A. de las acciones correspondientes al aumento de capital social; Delegación en el Directorio de la instrumentación del canje con facultades de subdelegar; Autorización para la suscripción, en nombre y representación de la Sociedad, del acuerdo definitivo;
12. Sujeto a lo que se resuelva a tratar el punto 11 del orden del día, consideración del cambio de denominación social. Reforma integral del estatuto social y otorgamiento de texto ordenado.
13. Sujeto a lo que se resuelva a tratar el punto 11 del orden del día, fijación del número y designación de los Directores titulares y suplentes de la Sociedad que integrarán el Directorio de la Sociedad a partir de la Fecha Efectiva de Fusión.
14. Sujeto a lo que se resuelva a tratar el punto 11 del orden del día, designación de tres Síndicos Titulares y tres Síndicos Suplentes que integrarán la Comisión Fiscalizadora de la Sociedad a partir de la Fecha Efectiva de Fusión.
15. Sujeto a lo que se resuelva a tratar el punto 11 del orden del día, designación del Auditor Externo -Titular y Suplente.
16. Otorgamiento de carta de indemnidad para directores y miembros de la Comisión Fiscalizadora electos en los puntos 12 y 13.
17. Sujeto a lo que se resuelva a tratar el punto 11 del orden del día, consideración de la desafectación de la Reserva Facultativa para distribución de futuros dividendos para el pago de dividendo.
18. Autorización para la realización de los trámites y presentaciones necesarios para la obtención de las aprobaciones e inscripciones correspondientes.

**MAE*****Asamblea General Extraordinaria de MAE******Horario y Lugar de Celebración***

La Asamblea General Extraordinaria de MAE que considerará, entre otras cuestiones, la Fusión y el presente Prospecto, se realizará en forma virtual, el día 30 de octubre de 2024 a las 15.00 horas en primera convocatoria.

**MATBA ROFEX S.A. - MERCADO ABIERTO ELECTRONICO S.A. - Fusión***Quórum y mayorías*

La asamblea deberá sesionar como asamblea extraordinaria. El quórum para la constitución de la asamblea como asamblea extraordinaria a los fines de la modificación de su estatuto, es del 60% de las acciones con derecho a voto en primera convocatoria y del 30% en segunda convocatoria.

*Orden del día*

- 1) Designación de dos Accionistas para firmar el acta.
- 2) Consideración de la fusión por absorción de la Sociedad por parte de Matba Rofex S.A. (la “Fusión”). Consideración de la siguiente documentación relativa a la Fusión en los términos del artículo 82 y siguientes de la Ley General de Sociedades N° 19.550 y sus modificatorias: (i) el Estado de Situación Financiera Individual de MAE al 30 de junio de 2024 y el Estado de Situación Patrimonial Financiera Consolidado de Fusión al 30 de junio de 2024, junto con los Informes del Consejo de Vigilancia y del Auditor; (ii) el compromiso previo de fusión, en los términos del artículo 83 apartado 1) inciso b) de la Ley General de Sociedades N°19.550; (iii) el prospecto de fusión por absorción y demás documentación relacionada. Consideración de la relación de canje de las acciones.
- 3) Autorización para la suscripción, en nombre y representación de la Sociedad, del acuerdo definitivo de fusión relativo a la fusión de la Sociedad con Matba Rofex S.A.
- 4) Consideración de la reclasificación parcial de los saldos de la cuenta Fondo de Garantía (art. 45 de la Ley N° 26.831). Desafectación parcial y/o total de la reserva facultativa para la distribución de dividendos en efectivo y/o en acciones y/o en especie. Consideración del pago de dividendos. Delegación de facultades al directorio.
- 5) Consideración de la disolución anticipada sin liquidación de la Sociedad como consecuencia de la fusión por absorción de la Sociedad.
- 6) Otorgamiento de autorizaciones.

**MATBA ROFEX S.A. - MERCADO ABIERTO ELECTRONICO S.A. - Fusión****OTRA INFORMACIÓN RELEVANTE****Informaciones sobre recientes decisiones corporativas de las Sociedades.****MAE**

Por asamblea ordinaria del 02-08-2023 se resolvió aumentar el capital de la suma de \$ 242.400 a la suma de 49.934.400 mediante la emisión de 496.920.000 de acciones ordinarias de valor nominal \$0,10 y un voto por acción.

Por asamblea ordinaria del 09-04-2024 se resolvió distribuir dividendos en efectivo por hasta la suma de \$ 9.742.000.000.

**MTR**

Por reunión de directorio del 24-11-23 se resolvió aprobar un plan de adquisición de acciones propias conforme a los siguientes lineamientos indicados en el hecho relevante publicado en la AIF bajo el ID 3119868. A la fecha se encuentran en cartera propia 218.998 acciones.

**MATBA ROFEX S.A. - MERCADO ABIERTO ELECTRONICO S.A. - Fusión*****MTR***

**MATBA ROFEX S.A.**  
Paraguay 777, Piso N° 15  
Rosario, Provincia de Santa Fe  
Argentina

***MAE***

**Mercado Abierto Electrónico S.A.**  
Maipú 1210, Piso N° 5, Ciudad Autónoma de Buenos Aires  
Argentina

***Auditor Externo***

**Price Waterhouse & Co SRL**  
Ciudad Autónoma de Buenos Aires  
Argentina

***Asesor Legal de MATBA ROFEX S.A.***


**Nicholson y Cano Abogados**  
San Martín 140, Piso N° 2  
Ciudad Autónoma de Buenos Aires  
Argentina

***Asesor Legal de Mercado Abierto Electrónico***

**Bruchou & Funes de Rioja**  
Ingeniero Enrique Butty 275, piso N° 12,  
Ciudad Autónoma de Buenos Aires  
Argentina

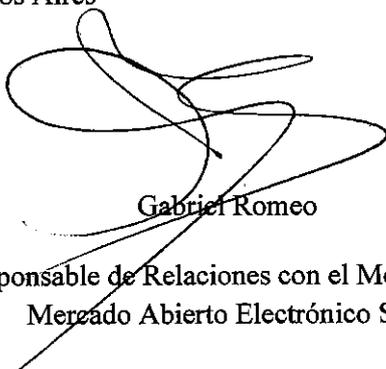
***Asesor Financiero***

**Columbus MB S.A.**  
Jerónimo Salguero 3350, Piso N° 1  
Ciudad Autónoma de Buenos Aires  
Argentina



German Campi

Responsable de Relaciones con el Mercado de  
Matba Rofex S.A.



Gabriel Romeo

Responsable de Relaciones con el Mercado del  
Mercado Abierto Electrónico S.A.

**ANEXO A (1)**

**Balance Especial Individual de MTR al 30 de junio de 2024**

**[se adjunta por separado]**

**ANEXO A (2)**

**Balance Especial Individual MAE al 30 de junio de 2024**

**[se adjunta por separado]**

**MATBA ROFEX S.A. - MERCADO ABIERTO ELECTRONICO S.A. - Fusión**

**ANEXO B**

**Balance Consolidado de Fusión al 30 de junio de 2024**

**[se adjunta por separado]**

**ANEXO C**

**Compromiso Previo de Fusión**

**[se adjunta por separado]**

**ANEXO D**

**Opiniones de Razonabilidad de Columbus MB S.A.**

**[se adjunta por separado]**

**ANEXO E**

**Certificación contable de Crowe sobre la Relación de Canje**

**[se adjunta por separado]**

## ANEXO F

## Estatuto de la Nueva Sociedad

**I-DENOMINACIÓN-DOMICILIO-PLAZO-OBJETO.**

**Artículo 1º.** Bajo la denominación de A3 MERCADOS S.A. (adelante la “**Sociedad**”), continuará funcionando la sociedad anteriormente denominada “MATBA ROFEX SOCIEDAD ANÓNIMA”, anteriormente denominada “Mercado a Término de Buenos Aires Sociedad Anónima”, originalmente constituida bajo la denominación “Mercado de Cereales a Término de Buenos Aires”. La Sociedad tendrá su domicilio legal en la ciudad de Rosario, provincia de Santa Fe, pudiendo instalar agencias, sucursales o representaciones dentro y fuera del país.

**Artículo 2º.** Su duración es de 99 años contados desde la inscripción de la última reforma de Estatuto de la Sociedad en el Registro Público.

**Artículo 3º.** La Sociedad tiene por objeto operar como un mercado de valores negociables en cualquier parte de la República Argentina o en el exterior cumpliendo con los requisitos establecidos en la Ley N° 26.831 y sus modificatorias (en adelante, el “**Mercado**”), para lo cual podrá:

- a) Establecer el régimen bajo el cual los agentes debidamente inscriptos en el registro llevado por la Comisión Nacional de Valores (en adelante, los “**Agentes**”), y otras instituciones o personas jurídicas podrán realizar en el Mercado operaciones con valores negociables que cuenten con oferta pública y/u otros instrumentos financieros o activos autorizados (incluyendo entre ellos, acciones, obligaciones negociables, letras de cambio, cheques de pago diferido, facturas electrónicas, fideicomisos, títulos de deuda, warrants, y cualquier otra especie, título valor, de crédito, mobiliario, activo escritural, sean públicos o privados), así como registrar los contratos de disponible, entrega inmediata, a término, de futuros y opciones sobre productos y subproductos de origen animal, mineral o vegetal, activos digitales y/u otros activos, monedas, instrumentos o índices representativos u otros valores negociables con oferta pública autorizados por la Comisión Nacional de Valores u ordenados judicialmente dentro de las normas que fijen los reglamentos que autorice la Comisión Nacional de Valores así como también las operaciones relacionadas con monedas sujeto a la reglamentación que resulte aplicable;
- b) Autorizar, suspender y/o cancelar el listado (y/o negociación), registro, liquidación y/o compensación, en su ámbito de valores negociables y/o instrumentos autorizados por la Comisión Nacional de Valores, bajo las condiciones previstas en su reglamento, aprobados por la Comisión Nacional de Valores;
- c) Establecer, de conformidad con las normas vigentes, las operaciones que pueden realizarse en el Mercado, y fijar sus modalidades y las condiciones necesarias para habilitar la actuación en el Mercado de los Agentes autorizados por la autoridad de contralor, como así también de otros operadores o participantes;
- d) Dictar normas reglamentarias que aseguren la veracidad en el registro de los precios así como de las negociaciones y para asegurar la realidad de las operaciones que se efectúen en su ámbito, así como dictar las normas de conducta a las que deberán ajustarse los Agentes del Mercado y velar por su cumplimiento y aplicar las medidas preventivas necesarias conforme las normas de la Comisión Nacional de Valores;
- e) Dictar las normas a las que deben someterse las emisoras de valores negociables admitidos a la oferta pública por la Comisión Nacional de Valores a fin de negociar sus valores negociables en el Mercado. Podrá establecer regímenes especiales para pequeñas y medianas empresas. Podrá intervenir en el trámite de precalificación de oferta pública conforme lo dispone la Ley N° 26.831;
- f) Garantizar el cumplimiento, compensación y liquidación de los contratos y operaciones que registre, a cuyos efectos fijará los márgenes de garantía correspondientes, salvo lo que se establece en el apartado g) siguiente;
- g) Autorizar el registro y liquidación de contratos u operaciones no garantizadas, contratos derivados celebrados fuera de los mercados autorizados por la Comisión Nacional de Valores y demás operaciones y actividades

**MATBA ROFEX S.A. - MERCADO ABIERTO ELECTRONICO S.A. - Fusión**

- complementarias y/o conexas con las anteriores como así también actividades compatibles con su desarrollo como Mercado, en los términos de la Ley N°26.831, y sus normas reglamentarias y concordantes;
- h) Adquirir, construir, explotar y en cualquier otra forma negociar con elevadores, depósitos y todo género de edificios destinados a la recepción, clasificación, manipulación, expedición de certificados de depósitos y demás operaciones relacionadas con el comercio de los productos y subproductos cuya negociación habilite;
- i) Adquirir, publicar y difundir información relacionada con los productos y subproductos que se negocien en su ámbito;
- j) Realizar actividades de capacitación, formación y difusión sobre las actividades de la Sociedad y respecto de actividades complementarias, accesorias y relacionadas a las mismas;
- k) Constituir un tribunal arbitral, conforme lo establecido en el artículo 46 de la Ley N°26.831 al que puedan someterse las cuestiones y diferendos que surjan entre agentes del Mercado, o entre éstos y sus clientes, así como las cuestiones y diferendos que surjan entre las sociedades cuyos valores negociables hayan sido admitidos a la negociación en el Mercado y los tenedores de dichos valores negociables;
- l) Emitir boletines informativos y publicar el listado de emisoras autorizadas para la negociación de valores negociables así como los precios corrientes;
- m) Realizar la precalificación de oferta pública de valores negociables, en caso que lo disponga la Comisión Nacional de Valores;
- n) Emitir reglamentaciones conteniendo medidas de buen orden para garantizar el funcionamiento de la negociación y cumplimiento de las obligaciones y cargas asumidas por los agentes registrados;
- o) Administrar uno o más sistemas de negociación de los valores negociables que se operen en su ámbito;
- p) Ejercer funciones de supervisión, inspección y fiscalización de los agentes participantes y de las operaciones que se realicen en el ámbito de los mismo; así como controlar el cumplimiento de las disposiciones legales y reglamentarias por parte de las sociedades cuyos valores negociables se negocien en el Mercado;
- q) Determinar el régimen de operaciones garantizadas por el Mercado, y constituir el fondo de garantía obligatorio en los términos de la Ley N°26.831 y normas complementarias, reglamentarias o modificatorias o las que las sustituyan, que podrá organizarse bajo la figura fiduciaria o cualquier otra modalidad que apruebe la Comisión Nacional de Valores, destinado a hacer frente a los compromisos no cumplidos por los agentes y demás participantes, originados en operaciones garantizadas. Asimismo, podrá constituir fondos de garantía con fondos aportados por los agentes y demás participantes y/u otros fondos de garantía que se establezcan en su Reglamento; celebrar los contratos que resulten necesarios, incluidos los de fideicomiso, pudiendo suscribir los mismos en cualquier carácter;
- r) Registrar las operaciones con valores negociables, productos de inversión colectiva y demás bienes y activos mencionados en el primer inciso, y establecer el régimen de liquidación y compensación de las mismas. Asimismo, compensar y liquidar, por sí o mediante la organización de una cámara compensadora, dichas operaciones;
- s) Realizar actividades de inversión en activos digitales, emprendimientos y en sociedades de cualquier naturaleza, incluyendo aquellas de desarrollo tecnológico, venta, licencia, implementación e integración de soluciones de software propias o de terceros, integración de sistemas y desarrollo e implementación de aplicaciones y/o plataformas para la industria financiera o fintech, de acuerdo con los límites fijados por la leyes y reglamentaciones vigentes y con sujeción a las mismas; podrá constituir o participar en la constitución de sociedades o adquirir y mantener participaciones accionarias en sociedades existentes o a crearse en la República Argentina o en el Exterior, participar en uniones transitorias, en agrupaciones de colaboración, joint ventures, consorcios. La Sociedad puede también con fines de inversión adquirir, desarrollar y enajenar muebles e inmuebles de cualquier clase así como también gravar los mismos y darlos y tomarlos en locación, concesión o leasing;
- t) Determinar las retribuciones por todo tipo de servicios que presta a los emisores, a los agentes, a las partes o a terceros de acuerdo a lo establecido por la normativa dictada por la Comisión Nacional de Valores;

**MATBA ROFEX S.A. - MERCADO ABIERTO ELECTRONICO S.A. - Fusión**

- u) Celebrar convenios con instituciones del país o del exterior a fin de efectuar interconexiones informativas u operativas;
- v) Promover el desarrollo del mercado de capitales en el país, sobre la base de la tecnología, la transparencia, la seguridad de las transacciones y la integración con los mercados mundiales;
- w) Desarrollar, mantener, promover y proveer sistemas operativos e informáticos para su utilización por los Agentes del Mercado u otros mercados del país o del exterior;
- x) Coordinar la participación de los agentes en la colocación primaria de valores negociables públicos y privados y en los procesos de oferta pública inicial que involucren al mercado de capitales, brindando apoyo técnico necesario; y
- y) Ejercer, por la vía que corresponda todas las acciones y facultades otorgadas a los mercados por las normas vigentes para la negociación de valores negociables u otras especies admitidas a la negociación.

La enumeración precedente es de carácter enunciativo y no taxativo, pudiendo la Sociedad realizar cualquier tipo de actividad vinculada o complementaria a su objeto social con excepción de aquellas que se encuentren expresamente prohibidas o sujetas a la previa autorización de la Comisión Nacional de Valores.

**Artículo 4º.** En cumplimiento de su objeto, la Sociedad podrá:

- a) Formular y ejecutar planes, estudios y proyectos que tiendan al mejor desenvolvimiento de la producción, industrialización y comercialización de aquellos productos y subproductos que se negocien por su intermedio;
- b) Propender a la uniformidad en los usos y costumbres del comercio de los productos y subproductos que se negocien por su intermedio, interviniendo en la más rápida y práctica solución de las divergencias que se susciten;
- c) Organizar y autorizar bajo su responsabilidad, la emisión de certificados que sirvan para determinar y comprobar la cantidad, calidad y condición de los productos y subproductos que se negocien con motivo de los contratos u operaciones que se realicen interviniendo la Sociedad, de acuerdo a las leyes que rigen esta materia;
- d) Comprar, vender, permutar y transferir toda clase de bienes muebles, incluso valores negociables; y adquirir el dominio o el uso de bienes inmuebles, transferir uno u otro mediante toda clase de contratos y constituir sobre sus inmuebles todo género de derechos reales autorizados por las leyes o que en el futuro se autoricen. Asimismo, podrá dar y tomar en alquiler bienes muebles o inmuebles, y celebrar contratos de leasing, de mandato y de depósito;
- e) Comprar, vender, permutar y celebrar todo género de contratos sobre maquinarias, materiales, utensilios y mercaderías relacionadas con su objeto o necesarios para el cumplimiento de sus actividades;
- f) Emitir obligaciones, contraer empréstitos, librar, aceptar y endosar letras de cambio y celebrar todo género de operaciones;
- g) Emitir warrants y certificados de depósito, y llevar a cabo todas las actividades autorizadas por la Ley N° 9.643, sus decretos reglamentarios y demás normativa concordante que en el futuro se emita ;
- h) Constituir nuevas sociedades por acciones con fines análogos en el país o en el exterior, suscribir capital en ellas o en otras ya establecidas, y fusionarse con unas u otras, conforme a las limitaciones y demás disposiciones establecidas en la legislación que resulte de aplicación;
- i) Hacer valer ante las autoridades administrativas y judiciales, todas las acciones y derechos que le competen, y, en general, celebrar todos los contratos reales o personales y actos jurídicos que se requieran, a juicio del Directorio;
- j) Constituir o participar en fundaciones que se relacionen con el objeto de la Sociedad;
- k) Establecer medios y/o sistemas de negociación, compensación y liquidación, y sus requisitos, pudiendo actuar como cámara compensadora A estos efectos podrá participar en la creación de una sociedad que actúe como cámara compensadora de las operaciones concertadas en el Mercado o utilizar los servicios de una cámara compensadora y liquidadora autorizada y registrada ante la Comisión Nacional de Valores;

**MATBA ROFEX S.A. - MERCADO ABIERTO ELECTRONICO S.A. - Fusión**

- l) Efectuar toda clase de operaciones con el Banco Central de la República Argentina, el Banco de la Nación Argentina, el Banco de la Ciudad de Buenos Aires, los bancos oficiales de provincia y cualquier otra institución financiera de carácter oficial, mixta o privada, nacional o extranjera, creada o a crearse;
- m) Establecer vínculos o celebrar convenios con entidades públicas o privadas del país o del exterior a fin de brindar para ellas o sus integrantes todos o parte de los servicios que prestará la Sociedad, así como para recibir de ellos o de sus integrantes información para ser brindada a través de la Sociedad a sus accionistas o a los usuarios. A tales fines podrá otorgar licencias de uso de los sistemas operativos e informáticos que desarrolle, ya sea en forma gratuita u onerosa;
- n) Llevar a cabo acuerdos y/o contratos con el Gobierno Nacional y/o Gobiernos provinciales, organismos municipales, y/o reparticiones autónomas, autárquicas, empresas del Estado y/o cualquier otra entidad pública o privada del país o del extranjero;
- o) Proveer servicios de información y registro de operaciones de acuerdo con las normas vigentes y la tecnología disponible;
- p) Emitir dentro o fuera del país, en moneda nacional o extranjera debentures u obligaciones negociables o cualquier otro valor negociable de deuda, nominativo o al portador, ajustable o no, y con o sin garantía;
- q) Acordar con otros mercados, del país o del exterior, en especial con los que pertenezcan a países del MERCOSUR, la admisión a la negociación en el Mercado de los valores negociables admitidos en esos mercados, mediante la acreditación de dicha admisión ante el Mercado así como, recíprocamente, la negociación de los valores negociables y especies autorizados a la negociación por el Mercado en esos mercados, cumpliendo con los requisitos establecidos en la Ley N° 26.831 y sus complementarias o modificatorias; y
- r) Delegar total o parcialmente las atribuciones previstas en los artículos 3° y 4° de este Estatuto, de conformidad con la normativa aplicable y en las condiciones que establezca en cada caso el Directorio.

A estos fines, la Sociedad tiene plena capacidad jurídica para adquirir derechos, contraer obligaciones y celebrar todos los actos, contratos y operaciones que hagan a su objeto, y no sean contrarios a las leyes o a este Estatuto.

**II-CAPITAL.**

**Artículo 5°.** El capital social está representado por acciones ordinarias escriturales de valor nominal un peso (\$1) cada una y con derecho a un voto por acción. El capital social, su composición y evolución figurará en los estados contables de la Sociedad, de conformidad con lo establecido por las normas de aplicación. La Sociedad podrá aumentar su capital social sin límite alguno ni necesidad de reforma del estatuto por decisión de la Asamblea Ordinaria, cumpliendo los requisitos legales y reglamentarios vigentes. El aumento podrá efectuarse por cualquiera de los sistemas o medios admitidos por las leyes, normas y reglamentos vigentes. Si la Asamblea decide la emisión de nuevas acciones, deberá fijar las características de las mismas, pudiendo delegar en el Directorio la facultad de determinar la época de la emisión, monto, plazo y demás términos y condiciones, pudiendo efectuar asimismo toda otra delegación o subdelegación admitida por las leyes o reglamentaciones vigentes en cada oportunidad. Las acciones también podrán ser ordinarias o preferidas, con o sin prima de emisión, según se disponga al emitirlas. Las acciones preferidas podrán tener o no derecho de voto, derecho a un dividendo de pago preferente, de carácter acumulativo o no, conforme a las condiciones de su emisión. Los tenedores de acciones gozarán del derecho de preferencia en la suscripción de las acciones de las mismas características que se emitan, en proporción a la que posean, salvo el caso de emisiones con destino especial e interés de la Sociedad en las condiciones que establece el art. 197 de la Ley General de Sociedades. En la suscripción de las nuevas acciones, y/u obligaciones negociables convertibles en acciones, se seguirá el procedimiento previsto en el Artículo 194 de la Ley General de Sociedades N° 19.550 y los accionistas tendrán derecho de preferencia en la misma proporción que sus tenencias; dejándose expresamente establecido que en el caso de que la suscripción de las nuevas acciones (o de obligaciones negociables convertibles en acciones) sea ofrecida mediante oferta pública, el derecho de preferencia podrá ser ejercido por los accionistas exclusivamente mediante el procedimiento de colocación que se determine en el prospecto de oferta pública correspondiente, en los términos del artículo 62 bis (I) de la Ley N° 26.831, sin aplicación del plazo previsto en

**MATBA ROFEX S.A. - MERCADO ABIERTO ELECTRONICO S.A. - Fusión**

el Artículo 194 de la Ley General de Sociedades N° 19.550. Asimismo, la Asamblea podrá aprobar la emisión de opciones sobre acciones, pudiendo delegar en el directorio la fijación de los términos y condiciones de dicha emisión, los derechos que otorgue, así como el precio de las opciones y el de las acciones a las que éstas den derecho; así como de valores convertibles en acciones.

**Artículo 6°.** La Sociedad podrá llevar el registro de acciones escriturales, o bien delegarlo en un Agente Depositario Central de Valores Negociables o entidad habilitada para llevar el registro de acciones, según lo determine el Directorio.

**Artículo 7°.** La Sociedad puede hacer oferta pública y negociar sus acciones en cualquier Bolsa o Mercado del país o del exterior, cumpliendo todos los requisitos y trámites que sean exigidos para tales fines.

**Artículo 8°.** La Asamblea puede delegar en el Directorio la facultad de establecer la forma, plazo y condiciones para integrar el valor de las acciones.

**Artículo 9°.** En caso de mora en la integración del capital, el Directorio podrá optar por aplicar cualquiera de los procedimientos determinados por el artículo 193 de la Ley N°19.550 y sus modificatorias (la "Ley N°19.550").

**Artículo 10°.** Las tenencias accionarias máximas de los accionistas se regirán por las normas legales y reglamentarias que sean de aplicación. En el supuesto en que un accionista resulte titular de acciones en exceso, sobre las acciones excedentes carecerá de todo derecho político no pudiendo ejercer el derecho de voto que le correspondería sobre éstas. De igual modo, las acciones excedentes tampoco serán computadas para determinar el quórum de las asambleas.

**Artículo 11°.** Las acciones son indivisibles y la Sociedad sólo reconocerá un tenedor por cada acción, en todo cuanto se refiera a las relaciones de derecho entre ella y los accionistas, sin admitir desmembración alguna de los derechos del propietario. En caso de copropiedad de acciones se aplicarán las reglas del condominio y se exigirá la unificación de la representación para ejercer los derechos y cumplir las obligaciones sociales. Hasta tanto ello ocurra, los propietarios no podrán ejercitar sus derechos, después de haber sido intimados fehacientemente para unificar la representación.

### **III-ADMINISTRACIÓN Y REPRESENTACIÓN.**

**Artículo 12°.** La administración de la Sociedad estará a cargo de un Directorio compuesto por entre un mínimo de diez (10) y un máximo de catorce (14) miembros titulares e igual cantidad de miembros suplentes. En caso de renuncia, ausencia o impedimento temporario o permanente de un director titular, los suplentes serán llamados a reemplazar a los titulares en la forma que disponga la Asamblea se incorporarán en forma automática al Directorio, sin necesidad de formalidad alguna. Los directores, tanto titulares como suplentes, serán elegidos para mandatos completos de tres (3) ejercicios, podrán ser reelectos indefinidamente, y se renovarán escalonadamente por tercios, o el número que disponga la Asamblea. En cada renovación anual, se garantizará que no menos de tres (3) directores sean reemplazados. Esta disposición será aplicable tanto para la elección de directores titulares como suplentes. Cuando la asamblea de accionistas de la Sociedad se realice en una fecha posterior al vencimiento del término establecido para las funciones de los directores, éstos continuarán válidamente en sus cargos hasta la elección de sus reemplazantes. Las funciones de los miembros titulares serán remuneradas, conforme apruebe la Asamblea a propuesta del Directorio.

**Artículo 13°.** Para nominar candidatos, un accionista o un grupo de accionistas, deberán reunir al menos un 5% (cinco) por ciento del total de acciones con derecho a voto emitidas por la Sociedad. El proceso de selección y nominación de candidatos a directores se llevará a cabo conforme lo establecido en el Reglamento de Directorio, o el que en el futuro lo reemplace. Las sociedades accionistas inscriptas como Agentes ante el Mercado, sólo podrán designar un representante en el Directorio por cada una de ellas.

**Artículo 14°.** Los Directores en su primera sesión, deben designar a un Presidente y un Vicepresidente; éste último reemplaza al Presidente en caso de ausencia o impedimento temporario o definitivo. La representación de la Sociedad estará a cargo del Presidente o del Vicepresidente, en su caso. Existiendo impedimento del Presidente y del Vicepresidente, también podrá ejercer la representación el Director que a tal efecto designe el

**MATBA ROFEX S.A. - MERCADO ABIERTO ELECTRONICO S.A. - Fusión**

Directorio. El Directorio funciona con el quórum estipulado por la normativa vigente y tomará las decisiones por mayoría absoluta de los votos presentes, con excepción de lo establecido en el artículo 15° del presente Estatuto respecto de las Materias Especiales del Directorio, que requerirán quórum y mayorías agravadas. En las votaciones, el Presidente tiene voto simple y, en caso de igualdad en las mismas, tendrá voto de desempate.

**Artículo 15°.** Para la adopción de las decisiones sobre las materias especiales que se detallan a continuación por parte del Directorio (en adelante, las “**Materias Especiales del Directorio**”), se requerirá la presencia de -al menos- el 66% (sesenta y seis por ciento) de los miembros del directorio de la Sociedad, y las decisiones serán adoptadas por el voto favorable de no menos- del 66% (sesenta y seis por ciento) de los miembros presentes, requiriéndose necesariamente el voto afirmativo de un (1) director independiente. Se considerarán Materias Especiales del Directorio:

- (i) Contraer endeudamientos superiores a la suma de US\$ 1.000.000 (dólares estadounidenses un millón o su equivalente en moneda de curso legal), excluyendo a estos efectos endeudamiento no financiero incurrido en el curso ordinario de la operatoria habitual de la Sociedad;
- (ii) El otorgamiento de garantías por obligaciones de terceros por US\$1.000.000 (dólares estadounidenses un millón o su equivalente en moneda de curso legal), excepto sociedades controladas, excluyendo a estos efectos garantías que se otorgan en el curso ordinario de la operatoria habitual de la Sociedad;
- (iii) El otorgamiento de créditos superiores a US\$1.000.000 (dólares estadounidenses un millón o su equivalente en moneda de curso legal), excluyendo a estos efectos a crédito que se otorga en el curso ordinario de la operatoria habitual de la Sociedad;
- (iv) El otorgamiento de hipotecas, prendas u otro gravamen sobre cualquier activo de la Sociedad, superiores a US\$1.000.000 (dólares estadounidenses un millón o su equivalente en moneda de curso legal), salvo aquellos que le sean requeridos por la normativa vigente para su funcionamiento;
- (v) Cualquier acto de disposición de la totalidad o una parte sustancial de los activos de la Sociedad;
- (vi) Aprobación de la venta total o parcial de la tenencia accionaria de la Sociedad en otras sociedades, excluyendo participaciones societarias que califiquen de inversiones líquidas y aquellas que no excedan US\$1.000.000 (dólares estadounidenses un millón o su equivalente en moneda de curso legal);
- (vii) Realización de una inversión por fuera de la operatoria habitual de la Sociedad que exceda US\$1.000.000 (dólares estadounidenses un millón o su equivalente en moneda de curso legal);
- (viii) Celebración de contratos cuyo valor económico supere US\$1.000.000 (dólares estadounidenses un millón o su equivalente en moneda de curso legal), o que esté fuera de la operatoria habitual de la Sociedad;
- (ix) Aprobación de gastos recurrentes y no recurrentes que proyectados en el ejercicio excedan US\$1.000.000 (dólares estadounidenses un millón o su equivalente en moneda de curso legal);
- (x) Constitución de sociedades o adquisición de participaciones en otras existentes (excluyendo a este efecto la realización de inversiones líquidas); celebración de convenios de Unión Transitoria o Joint Ventures;
- (xi) Aprobación de operaciones por montos mayores a US\$1.000.000 (dólares estadounidenses un millón o su equivalente en moneda de curso legal) entre la Sociedad, por una parte, y alguno de sus directores, accionistas con Participación Significativa, o gerentes, o cualquier pariente o persona jurídica Controlada por el accionista con Participación Significativa, director o gerente en cuestión, por la otra parte, aun cuando se trate de contratos que sean de la actividad habitual de la Sociedad y se concreten en condiciones de mercado;
- (xii) Celebración de acuerdos de no competencia que restrinjan las actividades de la Sociedad;
- (xiii) Celebración de acuerdos o contratos que impliquen limitaciones al pago de dividendos;
- (xiv) Creación o supresión de comités no previstos estatutariamente que sean necesarios para gestionar los asuntos de la Sociedad, así como los requeridos por la normativa aplicable y el dictado de los reglamentos internos de los Comités que conforme;
- (xv) Propuesta de designación de auditores externos y fijación de su retribución;
- (xvi) Discontinuar una determinada línea de negocios de la Sociedad o de sus subsidiarias; y

**MATBA ROFEX S.A. - MERCADO ABIERTO ELECTRONICO S.A. - Fusión**

(xvii) Modificar el Reglamento de Directorio, o el documento que, en su reemplazo, el directorio dicte con el objeto de reglamentar su funcionamiento y el de los Comités de Directorio.

**Artículo 16°.** Las reuniones del Directorio podrán celebrarse por modalidad de videoconferencia, siempre que: (a) se cuente con un hardware y software que garantice técnicamente la interacción entre los participantes presenciales, y los que asistan vinculados, utilizando medios de transmisión simultánea de sonidos, imágenes y palabras, y (b) el director que participe de la reunión “a distancia” informará tal circunstancia al confirmar su asistencia a la reunión. En este caso, el quórum se computará sobre los directores presentes y los que participen a distancia y la mayoría para la toma de decisiones se computará sobre la totalidad de directores, presentes y que participen a distancia. El director que participe a distancia podrá designar, previamente, un director como apoderado para suscribir el acta en su nombre. Las reuniones de Directorio se transcribirán en un libro de actas que se llevará al efecto. La periodicidad de las reuniones de Directorio será establecida en el Reglamento de Directorio, o el documento que en su caso lo reemplace.

**Artículo 17°.** Conforme con lo dispuesto por el artículo 256 de la Ley N°19.550, los directores deberán prestar la garantía mínima de \$3.000.000 o la que establezca la normativa vigente como garantía de su gestión. Los directores suplentes sólo estarán obligados a la constitución de dicha garantía cuando reemplacen a titulares. Dicha garantía consistirá en un depósito por ese concepto, que represente el monto mínimo exigido por la autoridad de contralor, en bonos, títulos públicos o sumas de moneda nacional o extranjera depositados en entidades financieras o cajas de valores, a la orden de la sociedad, o en fianzas o avales bancarios o seguros de caución o de responsabilidad civil a favor de la misma, cuyo costo deberá ser soportado por cada director. En ningún caso procederá constituir la garantía mediante el ingreso directo de fondos a la caja social. Cuando la garantía consista en bonos, títulos públicos o sumas de moneda nacional o extranjera, las condiciones de su constitución deberán asegurar su indisponibilidad mientras esté pendiente el plazo de prescripción de eventuales acciones de responsabilidad. El monto de la garantía será igual para todos los directores y tanto dicho monto, así como el plazo de exigibilidad de la garantía posterior al cese en funciones del director, se ajustarán a lo determinado por la autoridad de contralor. Adicionalmente, la Asamblea podrá resolver la contratación de un seguro de responsabilidad civil o el otorgamiento de una carta de indemnidad a favor de los directores para la cobertura de riesgos inherentes al ejercicio de sus funciones. En tal caso, dicha resolución no eximirá al director de la obligación de presentar la garantía establecida en el presente artículo como así tampoco afectará su derecho a percibir los honorarios establecidos en el artículo 39 de este Estatuto.

**Artículo 18°.** El Directorio tiene todas las facultades para administrar y disponer de los bienes, incluso aquellas para las cuales la ley requiere poderes especiales, conforme el artículo 375 del Código Civil y Comercial de la Nación y artículo 9° del Decreto Ley 5.965/63 y mod. Puede en consecuencia celebrar en nombre de la Sociedad, toda clase de actos jurídicos que tiendan al cumplimiento de los objetivos sociales; entre ellos, operar con entidades financieras públicas o privadas; establecer agencias, sucursales u otra especie de representación, dentro o fuera del país; otorgar a una o más personas, poderes judiciales—inclusive para querellar criminalmente—, o extrajudiciales, con el objeto y extensión que juzgue conveniente. Especialmente, el Directorio tiene las siguientes facultades y obligaciones: a) Resolver todo asunto que se relacione con los intereses de la Sociedad y con la salvaguarda de los mismos. b) Adquirir bienes inmuebles y enajenarlos; constituir toda clase de derechos reales sobre inmuebles y ceder tales derechos; celebrar contratos de arrendamientos hasta por el término de diez años; celebrar otros contratos sobre bienes muebles y semovientes; autorizar todos los documentos e instrumentos necesarios en los contratos detallados y suscribirlos por intermedio del Presidente o apoderado. c) Autorizar el uso del crédito y la constitución de derechos reales sobre bienes de la Sociedad y efectuar pagos. d) Nombrar al Director Ejecutivo. e) Designar a los Subgerentes Generales y Gerentes de Área, pudiendo delegar dicha función en el Director Ejecutivo y/o en un Comité del Directorio. f) Aprobar el presupuesto de la administración social. g) Sujetarse a las disposiciones del Estatuto y los reglamentos que regirán a la Sociedad en su marcha y administración. Dictar y modificar dichos reglamentos en forma de hacer efectivas las disposiciones del Estatuto. h) Establecer, aumentar o disminuir en cualquier momento el monto del depósito de garantía que toda parte deberá hacer al registrar su contrato como asimismo hacer reajustar los

**MATBA ROFEX S.A. - MERCADO ABIERTO ELECTRONICO S.A. - Fusión**

contratos ya registrados, determinando especialmente las garantías que deberán exigirse a los operadores para el registro de sus contratos y fiel cumplimiento de sus obligaciones. Asimismo, el Directorio aumentará o disminuirá los derechos de registro de negociación y de clearing que correspondan a la Sociedad por su intervención en cada contrato, sujeto a los máximos que establezca la Comisión Nacional de Valores, de acuerdo con el monto de las operaciones y la situación financiera de la Sociedad. i) Constituir sociedades con otras compañías o empresas similares o tomar participación en explotaciones análogas a las que forman los fines de la Sociedad, conforme a las limitaciones y a lo demás dispuesto por el artículo 31 de la Ley N°19.550. j) Llevar a cabo cualquier operación prevista en la Ley 9.643 y sus normas reglamentarias. k) Transigir, comprometer en árbitros y amigables componedores y resolver todos los casos o incidencias que se produzcan y no estuviesen previstos en el Estatuto, en el Reglamento Operativo e Interno y en la ley que rige en la materia. Otorgar mandatos generales y especiales para la representación en juicio de la Sociedad y/o para otros objetos. l) Administrar los bienes sociales y fondos existentes dándoles la intervención más conveniente a los fines de la Sociedad, inclusive acordar préstamos. El Directorio sólo podrá otorgar fianzas o avales, en cada caso, con el voto favorable de la mayoría de sus miembros presentes, sin perjuicio de las mayorías requeridas por este Estatuto para las Materias Especiales del Directorio. m) Representar a la Sociedad en sus relaciones con la Bolsa de Cereales de Buenos Aires, Bolsa de Comercio de Rosario Asociación Civil, y otras instituciones o entidades en las cuales la Sociedad sea parte. n) Interpretar este Estatuto y los reglamentos. o) Administrar los fondos de la caja de socorro de los empleados de la Sociedad. Asimismo, por mayoría absoluta y en resolución motivada, podrá en casos excepcionales y por el tiempo que duren las circunstancias que aconsejen la medida, autorizar al Presidente o a cualquier otro miembro del Directorio a inspeccionar y verificar las operaciones registradas en la Sociedad por los operadores involucrados en la situación específica, a fin de tomar la resolución que corresponda. p) Establecer, al momento de disponer la apertura de las negociaciones de los valores negociables que se trate, si los instrumentos en cuestión comprenderán el tramo garantizado o no garantizado según se regule en el Reglamento. q) Solicitar y mantener el listado de valores negociables emitidos por la Sociedad en mercados nacionales e internacionales, cuando fuere pertinente. r) Las demás facultades no enumeradas, que sean necesarias o convenientes para el desarrollo de la Sociedad y tendientes a salvaguardar los intereses de la Sociedad y/o cumplimiento de sus fines, pues la enumeración precedente no es taxativa, sino explicativa.

**Artículo 19°.** Las prohibiciones e incompatibilidades para ser director, así como el carácter de independencia, se regirán por las normas legales y reglamentarias que sean de aplicación.

**Artículo 20°.** Los directores cesarán en sus cargos: a) Por expiración del período por el cual han sido electos, sin perjuicio de la prolongación prevista en el artículo 257 de la Ley N°19.550. b) Por renuncia, siendo de aplicación lo establecido en el artículo 259 de la Ley N°19.550. c) Por remoción en virtud de resolución de la Asamblea. d) Por estar incurso en cualquiera de las causales establecidas en las normas legales y reglamentarias que sean de aplicación. e) Por inasistencia continua a cinco sesiones, sin causa justificada. f) Por la falta al cumplimiento de contratos celebrados con la intervención de la Sociedad. En los casos de los incisos d) al f), se aplicará el procedimiento establecido en el artículo 265 de la Ley N°19.550 para los casos de remoción por prohibiciones e incompatibilidades.

**IV-DEL PRESIDENTE.**

**Artículo 21°.** El Presidente será nombrado por el Directorio, debiendo recaer el nombramiento en uno de sus miembros. Durará tres ejercicios en el desempeño del cargo, o el tiempo que faltare para la terminación de su período como director, pudiendo ser reelecto mientras dure su mandato como director.

**Artículo 22°.** Son atribuciones del Presidente: a) Presidir el Directorio y las Asambleas en sus sesiones, cumplir y hacer cumplir sus resoluciones. b) Representar a la Sociedad ante autoridades judiciales, administrativas, de la Bolsa de Comercio de Rosario Asociación Civil, la Bolsa de Cereales de Buenos Aires, y de las instituciones públicas y privadas en general, como así también en todos los actos jurídicos que el mencionado cuerpo acuerde celebrar, conforme a lo dispuesto en el artículo 18 de este Estatuto. c) Autorizar con su firma todo documento

**MATBA ROFEX S.A. - MERCADO ABIERTO ELECTRONICO S.A. - Fusión**

social, sin perjuicio de la validez de los actos cumplidos por mandatarios, en los asuntos para cuya ejecución el Directorio hubiere delegado sus facultades en los mismos. d) Vigilar que se cumplan y hacer cumplir este Estatuto y Reglamento Operativo e Interno de la Sociedad. e) Dictar en casos urgentes las providencias que estime necesarias, sometiénolas a la aprobación del Directorio en la sesión ordinaria inmediata o en la sesión extraordinaria a que deberá convocarlo si la gravedad o urgencia del caso lo exigiere. f) Realizar todas aquellas funciones relativas a la planificación de las reuniones del Directorio y asegurar que los directores cuenten con la debida información para sesionar, así como las demás tareas que se fijan en el Reglamento del Directorio.

**V-DEL VICEPRESIDENTE.**

**Artículo 23°.** El Directorio nombrará de su seno cada año un Vicepresidente, y durará tres ejercicios en el desempeño del cargo, o el tiempo que faltare para la terminación de su período como Director, pudiendo ser reelecto mientras dure su mandato como Director, quien reemplazará al Presidente en caso de ausencia, fallecimiento o impedimento de este último, pudiendo ser reelecto mientras dure su mandato como Director.

**VI-DE LA DIRECCIÓN EJECUTIVA.**

**Artículo 24°.** Las funciones ejecutivas de la administración de la Sociedad estarán a cargo de un Director Ejecutivo y Gerentes que reportarán al Director Ejecutivo, que tendrá los deberes y facultades establecidos por este Estatuto, la normativa interna, y las instrucciones que imparta el Directorio, en su caso. El Director Ejecutivo asistirá a las reuniones de Directorio con voz, pero sin voto. No podrá ser integrante del Directorio.

**VII-DE LOS COMITÉS DEL DIRECTORIO**

**Artículo 25°.** Se establecerá un Comité Ejecutivo compuesto por cuatro (4) a seis (6) miembros, según lo determine el Directorio.

**Artículo 26°.** Son atribuciones y facultades del Comité Ejecutivo las que resultan del Artículo 269 de la Ley N°19.550. El Comité Ejecutivo tendrá la facultad de supervisión de la gestión de los negocios ordinarios, como así también las funciones específicas que el Directorio le asigne al momento de su creación y aquellos actos o gestiones que le encomiende el Directorio y resulten delegables conforme la legislación vigente. Competerá al Comité Ejecutivo en particular: a) Llevar a cabo, dentro de sus facultades, todos los actos necesarios para el funcionamiento ordinario de la Sociedad, y del cumplimiento del objeto social, b) Cumplir y hacer cumplir los términos y condiciones de este Estatuto, los reglamentos a tal efecto que se dicten, las normas legales aplicables, las decisiones del Directorio y de la asamblea de accionistas, c) Administrar los fondos sociales, dar préstamos con garantía prendaria, hipotecaria o fianza; o con o sin dichas garantías al personal en relación de dependencia, d) Designar a la persona o personas que firmen los diferentes medios de pago, endosen los documentos, giren y acepten letras y otros papeles de comercio, e) Interpretar este Estatuto, los reglamentos de la Sociedad, así como resolver cualquier cuestión no prevista, con posterior conocimiento del Directorio para su ratificación, f) Designar a los directores que ejercerán funciones de superintendencia sobre las operaciones de los Agentes y quienes las realicen, sin perjuicio de que tales funciones puedan ser delegadas en otras personas ajenas al Directorio, y g) Coordinar y controlar las actividades de las sucursales y/u oficinas de la Sociedad, que decida establecer en el país o en el extranjero.

**Artículo 27°.** El Comité de Auditoría, constituido de conformidad con lo establecido en la Ley N° 26.831, estará integrado por tres (3) directores titulares y por igual o menor número de suplentes, de los cuales, al menos dos de ellos deberán revestir la condición de "Director Independiente" conforme a los criterios que determinen las normas aplicables y este Estatuto, no pudiendo ser agentes o representar a una Sociedad inscripta como agente de la Sociedad. Los miembros de este comité serán elegidos por el Directorio, y tendrá las funciones previstas por las normas aplicables. El Comité de Auditoría fijará su Reglamento Interno, del que dará cuenta al Directorio.

El quórum se constituirá con la mayoría absoluta de los miembros que lo integren que se encuentren presentes y/o comunicados entre sí por medios de transmisión simultánea de sonido, imágenes y palabras; debiendo

**MATBA ROFEX S.A. - MERCADO ABIERTO ELECTRONICO S.A. - Fusión**

dejarse constancia en actas de los miembros que participan a distancia y por qué medios lo hacen. Asimismo, adoptará sus resoluciones por el voto de la simple mayoría de los participantes, presentes y a distancia, en la reunión.

**Artículo 28°.** El Comité de Ética y ESG estará integrado por tres (3) directores titulares y por igual número de suplentes, que serán elegidos por el directorio, y tendrá las siguientes funciones: a) Proponer al Directorio normas de ética y supervisión del mercado, b) Ejercer el monitoreo y la supervisión del mercado, c) Proponer al Directorio o evaluar las propuestas de nuevas operatorias en el mercado o la adopción de nuevos medios técnicos, d) Entender en todos los casos de incumplimiento e informar a la Comisión Nacional de Valores, e) Reflejar la gestión de riesgos y de gobierno corporativo en el planeamiento estratégico de la sociedad; f) Desarrollar capacidades y profundizar el compromiso de los colaboradores y Directores con el desarrollo sostenible; g) Definir la visión, la estrategia y las políticas de sostenibilidad de la sociedad; y h) Promover que la gestión dinámica e integrada del Reporte de Sustentabilidad.

**Artículo 29°.** El Directorio podrá conformar otros comités que considere pertinentes a los fines del desarrollo de la actividad llevada a cabo por la Sociedad. A tales efectos, establecerá en el Reglamento de Directorio la conformación, organización y atribuciones de los Comités, conforme los recaudos que a tal fin establezca la Comisión Nacional de Valores, según corresponda.

**VIII-DE LA FISCALIZACIÓN.**

**Artículo 30°.** La fiscalización de la Sociedad estará a cargo de una Comisión Fiscalizadora, integrada por 3 (tres) miembros titulares y 3 (tres) suplentes, con mandato por un 1 (un) ejercicio. Serán designados por la Asamblea y podrán ser reelegibles. Los suplentes reemplazarán a los titulares en caso de renuncia o impedimento temporario o definitivo y en el orden de su elección. Las reuniones de la Comisión Fiscalizadora podrán celebrarse por modalidad de videoconferencia, siempre que: a) se cuente con un hardware y software que garantice técnicamente la interacción entre los participantes presenciales, y los que asistan vinculados, utilizando medios de transmisión simultánea de sonidos, imágenes y palabras, b) el miembro de la Comisión Fiscalizadora que participe de la reunión “a distancia” notifique tal circunstancia con antelación a la reunión. En este caso el quórum se computará sobre los miembros presentes y los que participen a distancia y la mayoría para la toma de decisiones se computará sobre la totalidad de los miembros de la Comisión Fiscalizadora, presentes y que participen a distancia. El miembro de la Comisión Fiscalizadora que participe a distancia podrá designar por escrito o con documento usando firma electrónica, previamente a la reunión, un miembro de la Comisión Fiscalizadora como apoderado para suscribir el acta en su nombre. La Comisión Fiscalizadora podrá funcionar con la presencia de dos de sus miembros y resuelve por mayoría de votos presentes. Se designará un Presidente con voto simple y, en caso de empate, tendrá voto de desempate. Las reuniones se transcribirán en un libro de Actas. La Comisión Fiscalizadora designará al miembro que asistirá a las reuniones del Directorio. Los integrantes de la Comisión Fiscalizadora tienen las atribuciones y deberes que fija la Ley N°19.550; están sujetos a los requisitos, inhabilidades e incompatibilidades que establecen los artículos 285 y 286 de la misma ley. Las funciones de la Comisión Fiscalizadora serán remuneradas de acuerdo al artículo 292 de la Ley N°19.550.

**IX-DE LAS ASAMBLEAS DE ACCIONISTAS.**

**Artículo 31°.** La Asamblea General, legalmente constituida, representa la totalidad de los accionistas y sus resoluciones son obligatorias para todos ellos, presentes o ausentes, con arreglo al artículo 233 última parte de la Ley N°19.550 y a este Estatuto.

**Artículo 32°.** Deberá convocarse y celebrarse anualmente una Asamblea Ordinaria de Accionistas, dentro de los cuatro meses de cierre del ejercicio, para considerar y resolver los asuntos establecidos por las disposiciones legales aplicables.

**Artículo 33°.** Cada acción ordinaria suscripta confiere el derecho a un voto.

**MATBA ROFEX S.A. - MERCADO ABIERTO ELECTRONICO S.A. - Fusión**

**Artículo 34°.** Las Asambleas Ordinarias pueden ser citadas simultáneamente en primera y segunda convocatoria en la forma establecida para la primera por el artículo 237 de la Ley N°19.550 sin perjuicio de lo allí dispuesto para el caso de asamblea unánime. La asamblea en segunda convocatoria deberá celebrarse el mismo día, una hora después de la fijada para la primera. En caso de convocatoria sucesiva se estará al artículo 237 antes citado. Mientras la Sociedad permanezca en el Régimen de Oferta Pública de sus acciones regirán los plazos establecidos por la Ley N°26.831 o por la legislación que fuera de aplicación.

**Artículo 35°.** Los accionistas podrán hacerse representar en las Asambleas, sea por otro accionista o por terceros, debidamente autorizados por instrumento público o mediante mandato formalizado en instrumento privado y con su firma certificada en forma judicial, notarial o bancaria, o por firma digital salvo que su firma se encuentre registrada en la Sociedad.

**Artículo 36°.** El quórum y el régimen de mayorías de las Asambleas de la Sociedad, tanto Ordinarias como Extraordinarias, se rigen por los artículos 243 y 244 de la Ley N°19.550, según la clase de asambleas, convocatoria y materia que se trate, excepto en cuanto al quórum de la asamblea extraordinaria en segunda convocatoria la que se considerará constituida cualquiera sea el número de acciones presentes con derecho a voto

**Artículo 37°.** Las Asambleas serán presididas por el Presidente del Directorio o su reemplazante estatutario; y en caso de ausencia, impedimento, etc. de aquéllos, por el Director que nombre la Asamblea. Serán escrutadores dos accionistas que elija la Asamblea, quienes a su vez y por delegación de la Asamblea, suscribirán el acta de la misma, importando su firma la aprobación del acta.

**Artículo 38°.** Las Asambleas Ordinarias y/o Extraordinarias podrán ser celebradas a distancia siempre que se garantice: 1. La libre accesibilidad de todos los participantes a las asambleas. 2. La posibilidad de participar de la Asamblea a distancia mediante plataformas que permitan la transmisión en simultáneo de audio y video. 3. La participación con voz y voto de todos los accionistas y los miembros del órgano de administración y fiscalización, en su caso. 4. Que la Asamblea celebrada de este modo sea grabada en soporte digital. 5. Que el representante legal conserve una copia en soporte digital de la Asamblea por el término de 5 (cinco) años, la que debe estar a disposición de cualquier accionista y/o interesado que la solicite. 6. Que la Asamblea celebrada sea transcripta dentro de los 5 (cinco) días hábiles en el correspondiente libro social, dejándose expresa constancia de las personas que participaron y estar suscriptas por el presidente, un miembro de la Comisión Fiscalizadora y por los accionistas que designe la Asamblea. 7. Que en la convocatoria y en su comunicación por la vía legal y estatutaria correspondiente, se informe de manera clara y sencilla cuál es el medio de comunicación elegido y cuál es el modo de acceso a los efectos de permitir dicha participación. 8. Que el quórum se computará sobre los accionistas presentes y los que participen a distancia, y la mayoría para la toma de decisiones se computará sobre la totalidad de los accionistas, presentes y que participen a distancia. Las actas serán confeccionadas y firmadas dentro de los 5 (cinco) días hábiles de celebrada la reunión. En oportunidad de la Convocatoria a Asamblea se establecerá la modalidad de celebración.

**Artículo 39°.** El ejercicio cierra el 30 de junio de cada año. A esa fecha, se confeccionarán los estados contables conforme a las disposiciones en vigencia y normas técnicas en la materia. Los beneficios líquidos y realizados se distribuirán, con arreglo a las normas aplicables, de la siguiente manera: a) los montos que como mínimo determine la reglamentación de la Comisión Nacional de Valores, a la constitución del Fondo de Garantía establecido por el artículo 45 de la Ley N°26.831, hasta el límite que establezca la normativa reglamentaria aplicable. b) 5% como mínimo al Fondo de Reserva Legal, hasta alcanzar el 20% del capital suscrito. c) la suma que la Asamblea fije para la remuneración del Directorio y Comisión Fiscalizadora d) el saldo, en todo o en parte, a dividendo de las acciones ordinarias, o a fondos de reservas facultativas o de previsión o al destino que determine la Asamblea. Los dividendos deberán ser pagados en proporción a las respectivas integraciones dentro del plazo establecido por las normas aplicables y prescriben a favor de la Sociedad a los (5) cinco años contados desde la fecha que fueron puestos a disposición de los accionistas.

**X-DISOLUCION Y LIQUIDACION.**

**MATBA ROFEX S.A. - MERCADO ABIERTO ELECTRONICO S.A. - Fusión**

**Artículo 40°.** En caso de disolución de la Sociedad, se procederá a su liquidación por el Directorio o por el liquidador o liquidadores que designe la Asamblea, bajo la vigilancia de la Comisión Fiscalizadora. Cancelado el pasivo y reembolsado el capital, el remanente se distribuirá entre los accionistas.

**XI- JURISDICCIÓN**

**Artículo 41°.** La Sociedad se somete a la competencia del Tribunal de Arbitraje del mercado donde se encuentre listada o donde este haya delegado tales funciones.

**Disposiciones transitorias:**

**Disposición Transitoria N° 1.** Para la primera elección de Directorio que se designe al momento de aprobar el presente Estatuto, los directores se asignarán a tres grupos distintos con mandatos de diferente duración para establecer un ciclo de renovación escalonada anual: cuatro (4) directores para un período de un (1) ejercicio, cuatro (4) directores para un período de dos (2) ejercicios, y seis (6) directores para un período de tres (3) ejercicios.